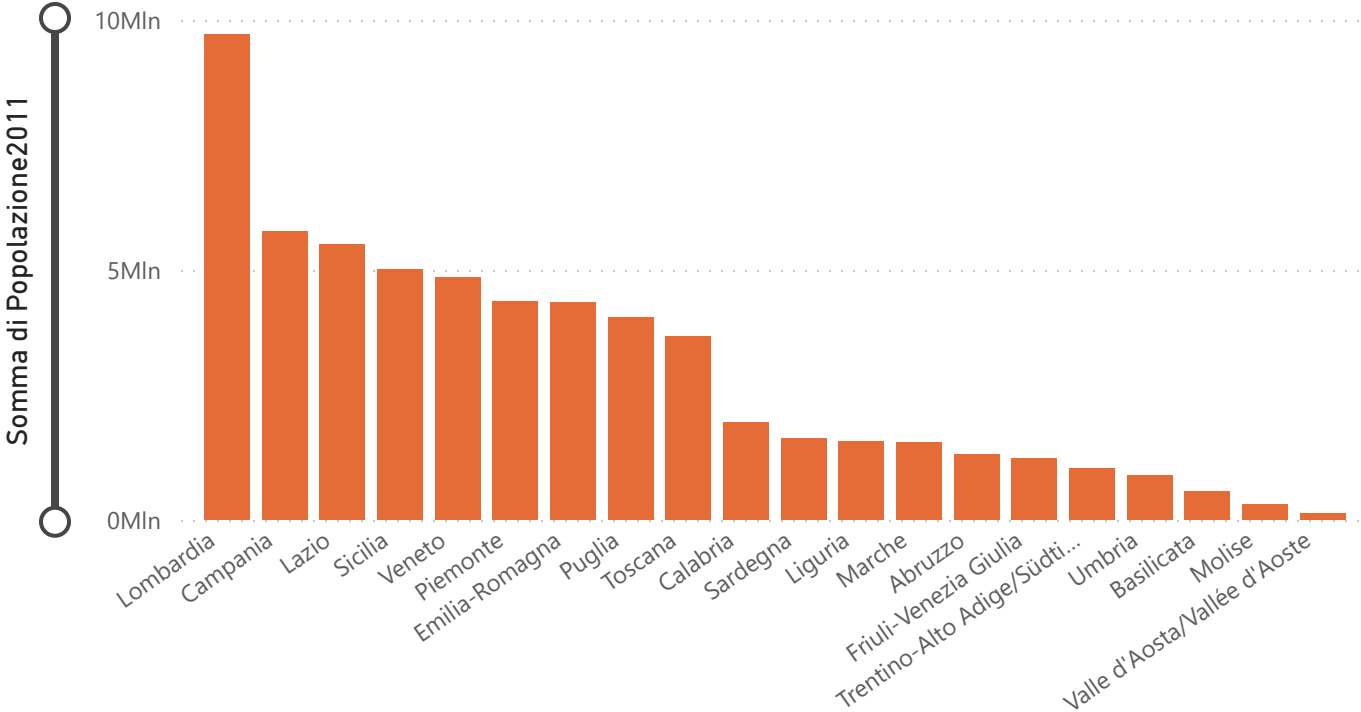


Somma di Popolazione2011 per Regione



Regione e Ripartizione geografica

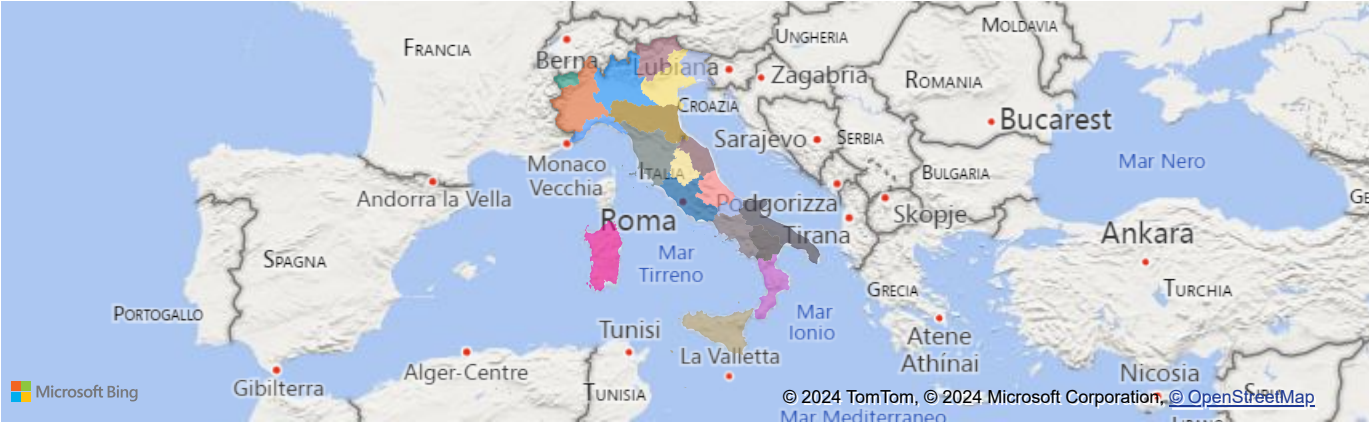
Ripartizione geografica ● Centro ● Isole ● Nord-est ● Nord-ovest



Anno	Trimestre	Me
2020	Trim 1	ger
2020	Trim 1	ger
2020	Trim 1	ger
2020	Trim 1	ger
2020	Trim 1	ger
2020	Trim 1	ger
2020	Trim 1	ger
2020	Trim 1	ger
2020	Trim 1	ger
2020	Trim 1	ger
2020	Trim 1	ger
2020	Trim 1	ger
2020	Trim 1	ger
2020	Trim 1	ger
2020	Trim 1	ger
2020	Trim 1	ger
2020	Trim 1	ger

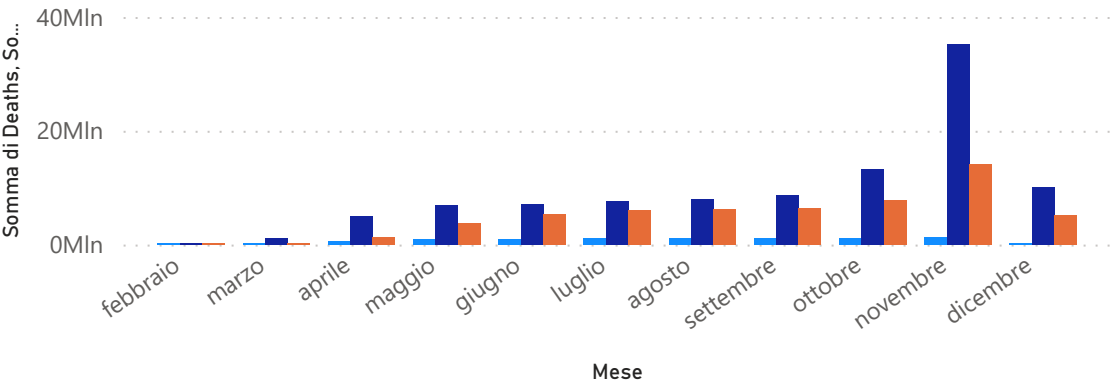
Regione e Popolazione2011

Popolazione2011 ● 30 ● 34 ● 42 ● 48 ● 49 ● 52 ● 58 ● 60 ● 65 ● 66 ● 67 ● 69 ● 74 ● 75 ● 76 ● 78 ● 79 ▶



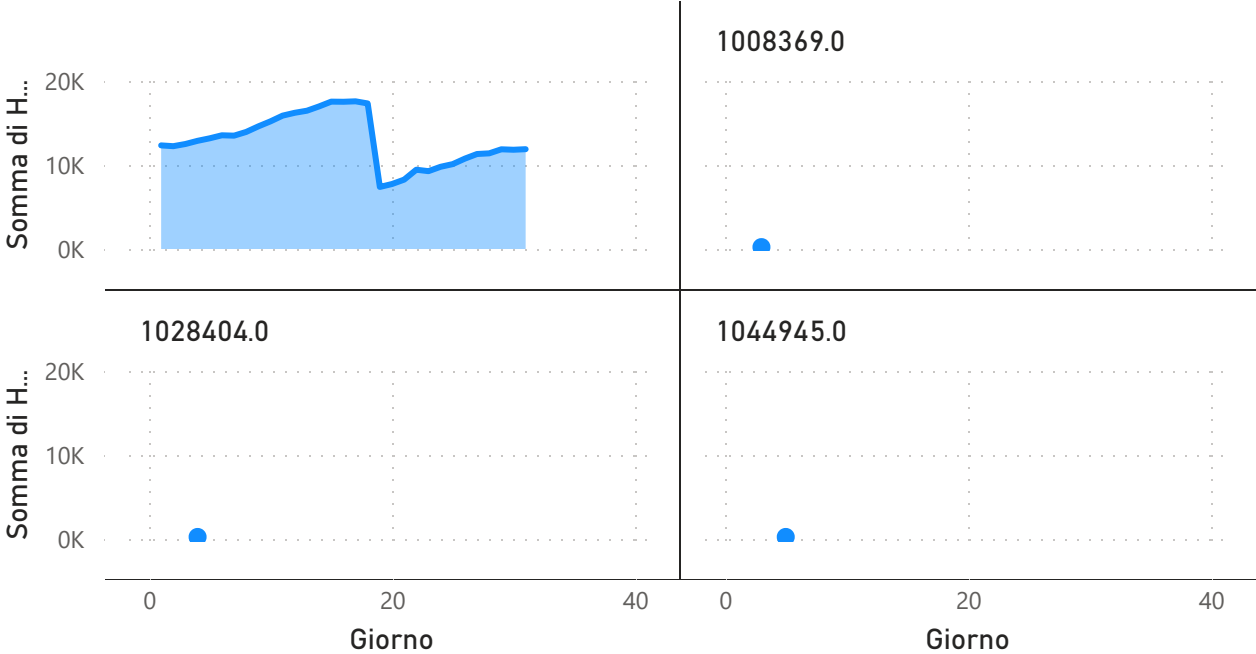
Somma di Deaths, Somma di TotalPositiveCases e Somma di Recovered per Mese

● Somma di Deaths ● Somma di TotalPositiveCases ● Somma di Recovered



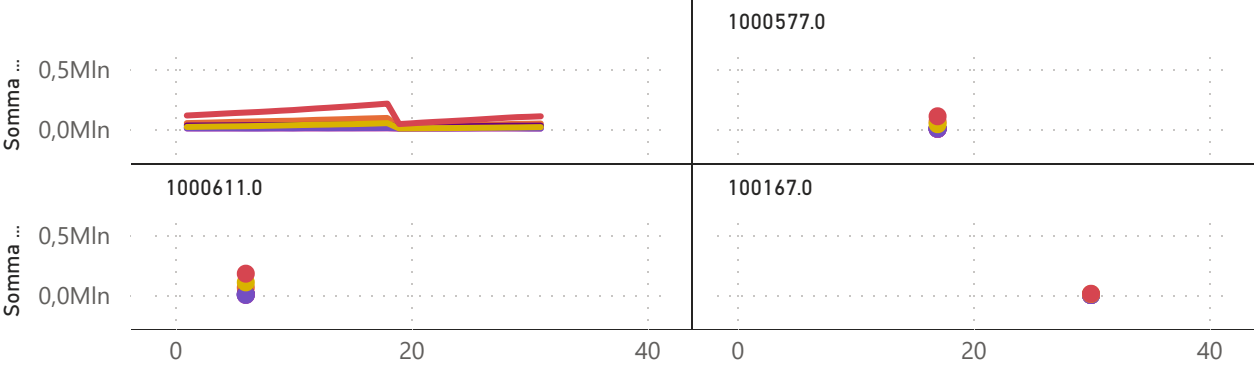
Somma di HospitalizedPatients, Somma di IntensiveCarePatients, Somma di TotalHospitalizedPatients, Somma di HomeConfinement, Somma di CurrentPositiveCases, Somma di NewPositiveCases, Somma di Recovered, Somma d...

RegionName ● Lombardia



Somma di TotalHospitalizedPatients, Somma di Deaths, Somma di HomeConfinement, Somma di HospitalizedPatients, Somma di IntensiveCarePatients, Somma di NewPositiveCases, Somma di Recovered e Somma di TotalPositiveCases per Giorno ...

● Somma di... ● Somma d... ● Somma d... ● Somma d... ● Somma d... ● Somma d... ● Somma d... ● Somma d...



Somma di TotalHospitalizedPatients, Somma di HomeConfinement, Somma di Deaths, Somma di NewPositiveCases, Somma di Recovered, Somma di CurrentPositiveCases, Somma di TotalHospitalizedPatients e Somma di Intensive...

RegionName ● Abruzzo ● Basilicata ● Calabria ● Campania ● Emilia-Ro... ● Friuli Ven... ● Lazio ▶

