

# Medication Database Felhasználói dokumentáció

## Minimum rendszerkövetelmény:

- Windows 7 / Linux / MacOS
- 512MB RAM
- 60MB Tárhely

## Telepítés menete:

### Windows:

Töltsük le a NodeJS-t [innen](#), majd miután feltelepítettük indítsuk újra a számítógépet. Ha ezzel megvagyunk, töltsük le a programot [innen](#), ha letöltődött csomagoljuk ki, majd a kicsomagolt mappában nyissunk egy parancsablakot és adjuk ki a következő parancsokat:

- npm install pm2 -g
- npm install

Innentől kezdve a program elindítható az “npm start” paranccsal.

### Linux (Ubuntu):

Töltsük le a programot [innen](#), ha letöltődött csomagoljuk ki, majd nyissunk egy terminált és lépünk be a kitömörített mappába.

Adjuk ki a következő parancsokat

```
sudo apt install node npm  
npm install pm2 -g  
npm install
```

Innentől kezdve a program elindítható az “npm start” paranccsal.





























































# A program használata

Indítsuk el a programot az “npm start” paranccsal, majd nyissunk egy böngészőt és navigáljunk el a következő címre: <http://localhost:8080>.

Ha mindent jól csináltuk, ez az oldal fogad minket:

Find medication

Medication database

Name	Substance	Amount	Info	Expiration date	Dosage	Do not use	Actions
EQUATE	TRICLOSAN	34	<a href="#">Expand</a>	2018-08-23	3x4	<a href="#">Expand</a>	 
Citalopram Hydrobrom...	Citalopram Hydrobrom...	40	<a href="#">Expand</a>	2018-09-27	1x1	<a href="#">Expand</a>	 
Magnesium Citrate	Magnesium Citrate	30	<a href="#">Expand</a>	2022-12-02	2x3	<a href="#">Expand</a>	 
COUGH BE GONE	Dextromethorphan Hy...	23	<a href="#">Expand</a>	2017-06-24	1x3	<a href="#">Expand</a>	 
CD HydraLife BB Cre...	OCTINOXATE, OXYB...	13	<a href="#">Expand</a>	2027-01-19	1x1	<a href="#">Expand</a>	 
Maxipime	CEFEPIME HYDROC...	26	<a href="#">Expand</a>	2022-03-27	2x1	<a href="#">Expand</a>	 
Throat Complex	Ammonium carbonicu...	19	<a href="#">Expand</a>	2018-04-12	3x2	<a href="#">Expand</a>	 
eZFoam Foaming Anti...	Foaming Antibacterial ...	39	<a href="#">Expand</a>	2023-08-24	1x3	<a href="#">Expand</a>	 
Diltiazem Hydrochloride	diltiazem hydrochloride	29	<a href="#">Expand</a>	2025-06-04	2x1	<a href="#">Expand</a>	 
ReCreate Foundation	Octinoxate, Octisalate,...	12	<a href="#">Expand</a>	2022-12-17	3x3	<a href="#">Expand</a>	 
Lovastatin	Lovastatin	38	<a href="#">Expand</a>	2016-04-17	2x3	<a href="#">Expand</a>	 
Passion Fruit Hand Sa...	ALCOHOL	21	<a href="#">Expand</a>	2025-08-31	2x3	<a href="#">Expand</a>	 
amoxicillin and clavula...	amoxicillin and clavula...	17	<a href="#">Expand</a>	2016-05-06	3x2	<a href="#">Expand</a>	 
Viokace	Pancrelipase	13	<a href="#">Expand</a>	2029-01-26	1x3	<a href="#">Expand</a>	 
Personal Care Hand S...	ALCOHOL	23	<a href="#">Expand</a>	2021-02-23	3x1	<a href="#">Expand</a>	 
Lidocaine Hydrochloride	Lidocaine Hydrochloride	35	<a href="#">Expand</a>	2025-03-03	2x1	<a href="#">Expand</a>	 
Etodolac	Etodolac	35	<a href="#">Expand</a>	2030-10-22	3x2	<a href="#">Expand</a>	 
Losartan Potassium a...	Losartan Potassium a...	18	<a href="#">Expand</a>	2019-11-27	1x2	<a href="#">Expand</a>	 
BETULA NIGRA POL...	River Birch Red	21	<a href="#">Expand</a>	2023-10-28	3x1	<a href="#">Expand</a>	 
TOLMETIN SODIUM	TOLMETIN SODIUM	20	<a href="#">Expand</a>	2019-07-28	2x3	<a href="#">Expand</a>	 
leader Ibuprofen	Ibuprofen	36	<a href="#">Expand</a>	2028-08-23	3x3	<a href="#">Expand</a>	 
TopCare Nite Time	acetaminophen, dextr...	33	<a href="#">Expand</a>	2018-11-17	3x1	<a href="#">Expand</a>	 
Rugby	Phenylephrine Hydroc...	13	<a href="#">Expand</a>	2024-05-21	3x2	<a href="#">Expand</a>	 
NITROUS OXIDE	NITROUS OXIDE	18	<a href="#">Expand</a>	2029-03-11	3x2	<a href="#">Expand</a>	 
Energy Enhancer	Alfalfa, Ambra Grisea, ...	20	<a href="#">Expand</a>	2024-12-21	2x3	<a href="#">Expand</a>	 
Ciprofloxacin	ciprofloxacin hydrochl...	13	<a href="#">Expand</a>	2025-06-18	2x3	<a href="#">Expand</a>	 
Mecizine Hydrochloride	Mecizine Hydrochloride	38	<a href="#">Expand</a>	2020-01-30	1x1	<a href="#">Expand</a>	 
CVS Pharmacy Anti-itch	Hydrocortisone	27	<a href="#">Expand</a>	2018-10-13	2x1	<a href="#">Expand</a>	 
Ginsamin Memory	ginkgo leaf extract	19	<a href="#">Expand</a>	2020-12-29	3x1	<a href="#">Expand</a>	 
ALPRAZOLAM	Alprazolam	18	<a href="#">Expand</a>	2021-09-28	3x1	<a href="#">Expand</a>	 

Medication database for personal use. Created by: Daniel Vigh

## A felület használata

### - Új gyógyszer felvitel:

Kattintsunk a jobb felső sarokban lévő + jelre. A plusz jelre való kattintással megjelenik egy felület, ahol az új gyógyszer adatait vihetjük fel. Minden mező kitöltése kötelező! Ellenkező esetben a program egy felugró ablakban lévő üzenettel figyelmeztet, a rosszul/nem kitöltött mezőre. Ha minden hibát kijavítottunk, illetve minden mezőt kitöltöttünk, akkor kattintsunk az “OK” gombra és a gyógyszer felvitelre kerül.

### - Gyógyszer módosítása:

Keressük meg a megfelelő gyógyszert a bal felső sarokban lévő gyógyszer kereső segítségével. Ha megtaláltunk a módosításra szánt gyógyszert, akkor kattintsunk a sor végén lévő villáskulcs jelre, majd a felugró ablakban módosíthatjuk a gyógyszert. Ha végeztünk a módosítással, kattintsunk a “Save” gombra, majd a gyógyszeren végzett módosítások elmentésre kerülnek.

## - Gyógyszer törlése:

Keressük meg a megfelelő gyógyszert a bal felső sarokban lévő gyógyszer kereső segítségével. Ha megtaláltunk a módosításra szánt gyógyszert, akkor kattintsunk a sor végén lévő kuka jelre. Felugrik egy üzenet, hogy biztosan törölni szeretnénk-e a gyógyszert, majd válasszuk az “ok”-t és a gyógyszer törlésre kerül.

## - Gyógyszer információk:

Minden gyógyszerről megtekinthető egy bővebb információ az “Expand” feliratra kattintva.

## - Egyéb megjegyzés:

A programban pirossal kiemelésre kerül az az érték ahol:

- Egy heti adagnál kevesebb a gyógyszerek száma
- Közeli a gyógyszer lejárat ideje