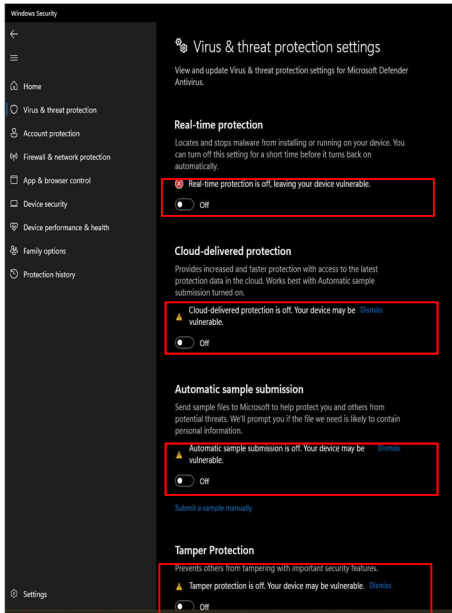


របៀបប្រើប្រាស់ V Editor ជំនាន់ទី 2.0

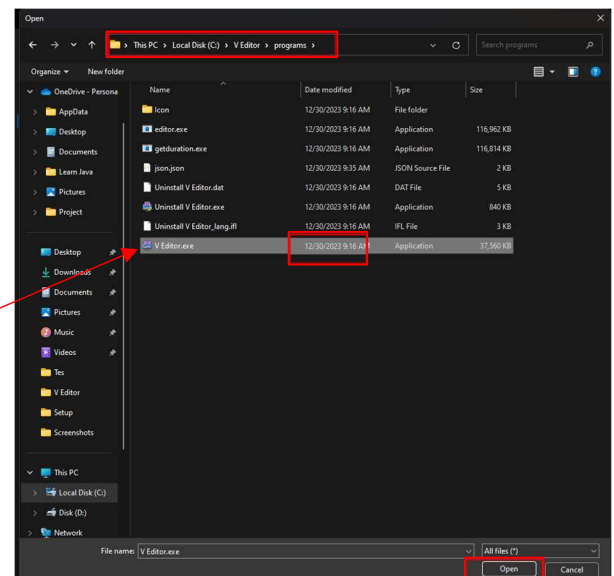
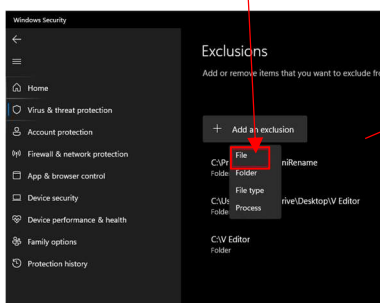
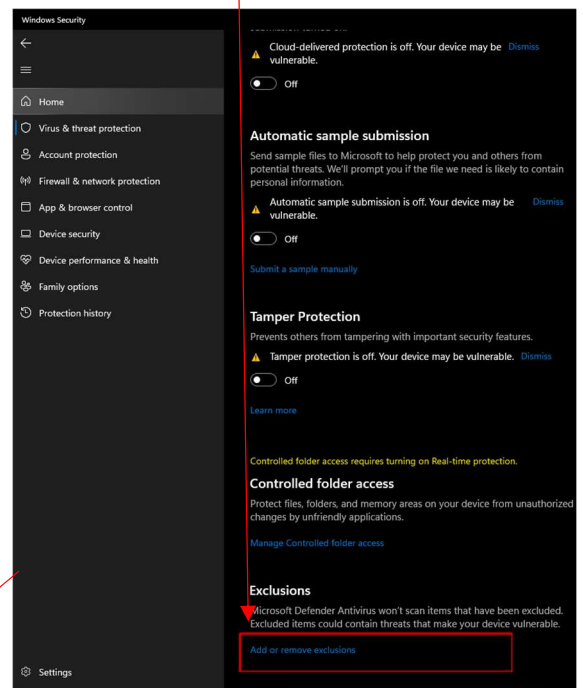
1. របៀបតម្កើង V Editor

1.1 តម្រូវការមុនពេលដំឡើង និង តម្រូវការរបស់ V Editor

- ត្រូវចូលទៅបិទកម្មវិធីកំចាត់មេរោគ Window Defender ជាមុនសិន



បិទរួចរាល់ហើយសូមចូលទៅ តម្កើង File Setup របស់ V Editor ដែល បានទាញយក ក្រោយពេលតម្កើងរួចរាល់សូមធ្វើតាមដំណានបន្ទាប់

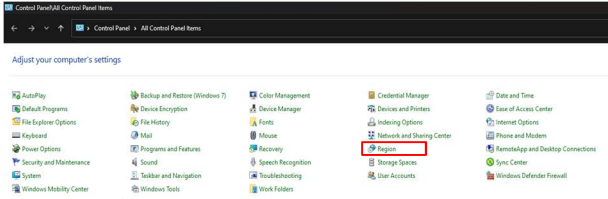


- សូមចូលទៅបើកកម្មវិធីកម្ចាត់មេរោគ **Window Defender** វិញ

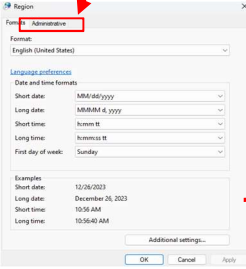
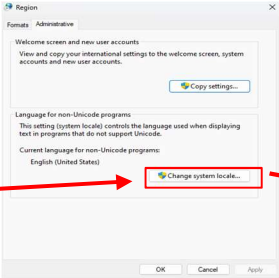
1.2 ការធ្វើអោយ V Editor Support ភាសាផ្សេងក្រៅពី **ENGLISH**

- មុខងារនេះយើងបើកអោយវាអាចកាត់វិដេអូដែលមានចំណងជើងរឺក៏ **Folder** ដែលមានឈ្មោះខុសពីភាសា **ENGLISH** បាន
- ដើម្បីបើកសូមធ្វើតាមការណែនាំខាងក្រោម :

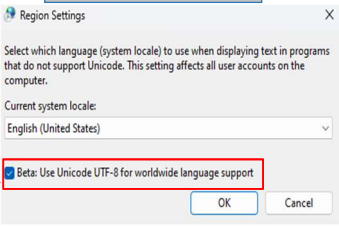
ប្រសិនបើបើក Region មិនឃើញសូមចុច



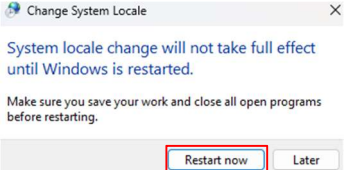
ដាក់វាដូចរូបនេះហើយចុច OK


ប្រសិនបើបើក Region មិនឃើញសូមចុច



បើកមាតិកាអោយ Restart ចុច Restart Now ជាភស្តុតាង



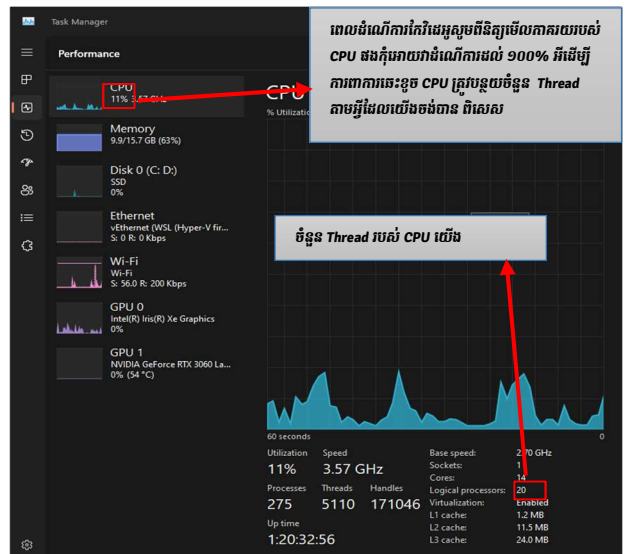
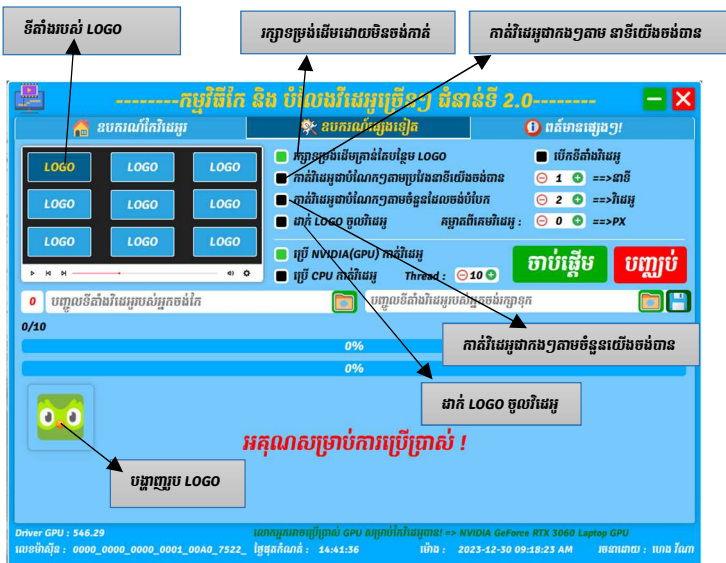
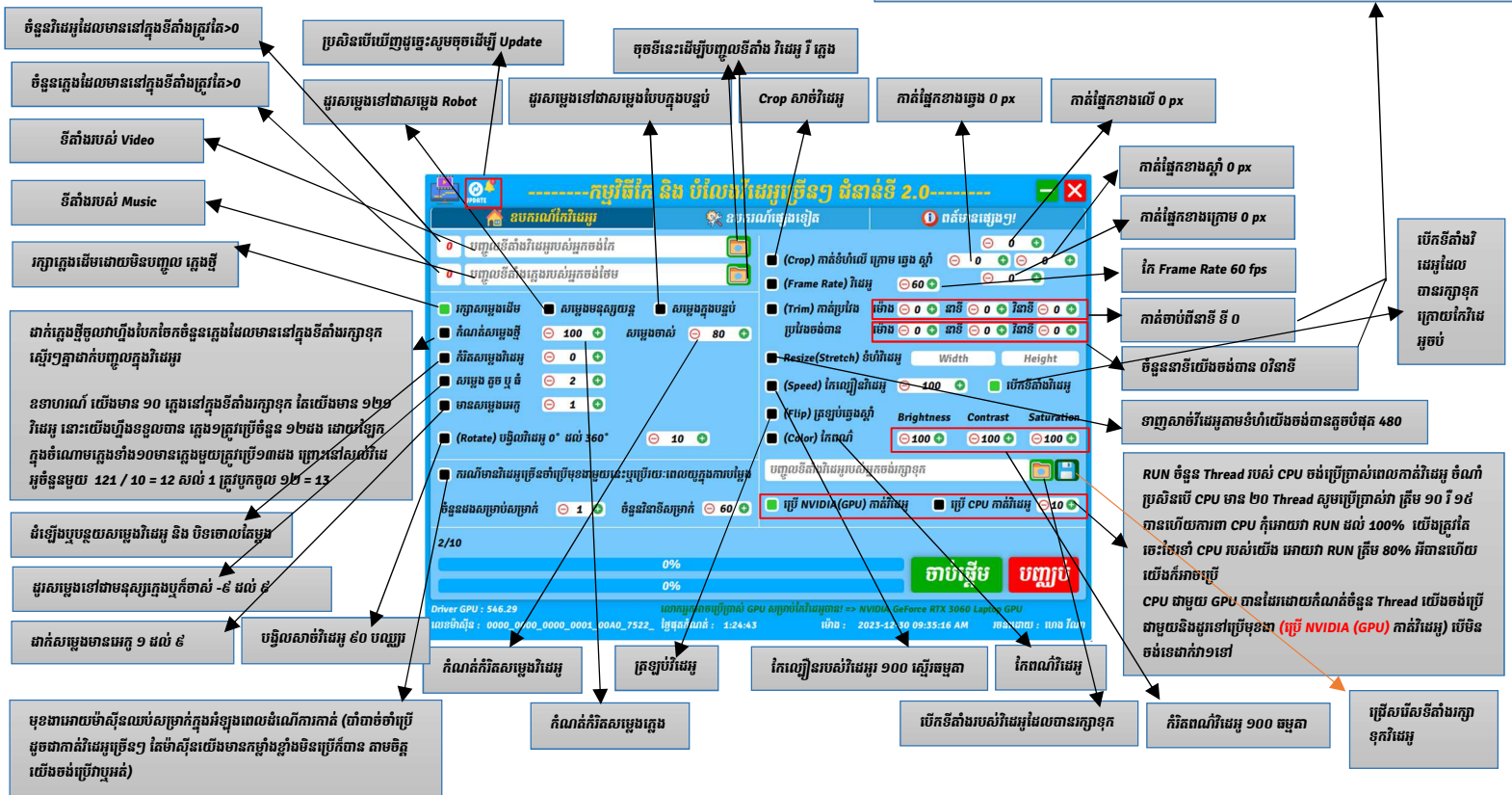
ប្រសិនបើ **Fonts** របស់កម្មវិធី **V Editor** មិនដូចរូបខាងលើសូមចូលទៅ **Install Fonts** ដែលមាននៅក្នុង **Folder Setup** របស់ **V Editor** **Romnea.ttf** ដើម្បីអោយកម្មវិធីរបស់យើងមានភាពស្រស់ស្អាត **Cute Girl** 😊



| Name | Date modified | Type | Size |
|-----------------------------|---------------------|---------------------|------------|
| Romnea.ttf | 12/03/2013 11:52 AM | TrueType font file | 402 KB |
| setup v editor.exe | 12/26/2023 8:46 AM | Application | 104,247 KB |
| របៀបប្រើប្រាស់ V Editor.pdf | 12/25/2023 4:06 PM | Microsoft Edge P... | 447 KB |

2.របៀបប្រើប្រាស់ Option ក្នុង V Editor

កញ្ចប់កាត់វិសេស ចាប់ពីវិនាទី០៥ ដល់ វិនាទី១០
 ឧទាហរណ៍ ប្រសិនបើយើងចង់កាត់ ពីវិនាទី៥ តែយើងចង់បាន ១០វិនាទី កញ្ចប់ កាត់ ពីវិនាទី៥ ៥ ដល់ វិនាទី១៥ ១៥
 ប្រសិនបើមានវិសេសមួយណាមួយដែល ខ្ពស់ជាងយើងចង់បានកញ្ចប់ កាត់យកតាមប្រហែលដែលវិសេសនោះមាន វិសេសដែល
 មានតូចជាងពីរដងប្រហែលនឹងមានដល់យើងបានកំណត់ ប្រសិនបើយើងកាត់ពីវិនាទី៥រហូតដល់វិសេសណាមួយមានប្រហែល
 សរុប តូចជាងវិនាទី១៥ប្រហែល ចាប់ពីវិនាទី ៥ ០ ដល់ ប្រហែលដែលវិសេសនោះមាន



ចំណាំ មុខងារដែលមាននៅក្នុង V Editor សុទ្ធតែ Automatic ទាំងអស់ធានាថាស្រួលប្រើប្រាស់ មុខងារមួយណាដែលមិនត្រូវប្រើប្រាស់សូមដោះវាចេញផ្សេងទៅស្ថានភាពលំដាប់ការកែប្រែប្លែងវិវេងអ្វីមួយអោយមានការយឺតយ៉ាវ ព្រោះវាគឺជាម៉ាស៊ីន ប្រសិនបើបានអានហើយអនុវត្តន៍ផងនោះប្រាកដជាចេះប្រើ ខ្ញុំជឿថាបងៗដែលប្រើ ប្រាស់ឆ្លាត់ណាស់សូមអរគុណ !