



2N Technologies



Module de Statistiques pour Prestashop



Guide d'installation et d'utilisation





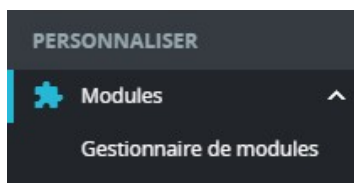
Table des matières

Installation.....	3
Utilisation.....	5
1. Information générale.....	7
2. Total chiffre d'affaires.....	8
3. Total chiffre d'affaires catégories.....	9
4. Total chiffre d'affaires produits.....	10
5. Total chiffre d'affaires déclinaisons.....	12
6. Total chiffre d'affaires pays.....	14
7. Total chiffre d'affaires marques.....	15
8. Total chiffre d'affaires méthodes de paiement.....	16
9. Comparaison total chiffre d'affaires.....	17
10. Comparaison total chiffre d'affaires catégories.....	18
11. Comparaison total chiffre d'affaires produits.....	19
12. Comparaison total chiffre d'affaires déclinaisons.....	20
13. Comparaison total chiffre d'affaires pays.....	21
14. Comparaison total chiffre d'affaires marques.....	22
15. Comparaison total chiffre d'affaires méthodes de paiement.....	23
16. Produits.....	24
17. Produits avec des déclinaisons hors stock.....	26
18. Produits avec déclinaisons sans stock suffisant.....	27
19. Déclinaisons.....	28
20. Déclinaisons invendues avec stock.....	30
21. Catégories.....	31
22. Commandes.....	32
23. Délai par statut.....	34
24. Transporteurs.....	35
25. Marques.....	36
26. Clients.....	37
27. Clients selon montant d'une commande.....	38
28. Clients selon montant des commandes.....	39
29. Clients et produits.....	40
30. Clients détails commandes.....	42
31. Bons de réduction.....	44
32. Configuration.....	45
33. Automatisation.....	50
34. FAQ.....	52
35. Documentation.....	53
36. Contact.....	53
Contactez-nous.....	54
Votre opinion.....	55
Nos autres modules.....	56



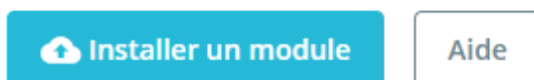
Installation

Dans l'administration de votre boutique, allez dans le menu **Personnaliser > Modules > Gestionnaire de modules**.

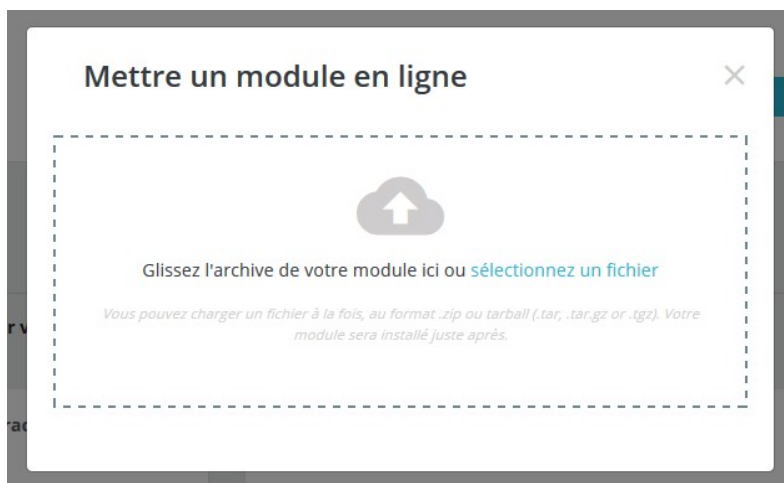


Cliquez sur le bouton « **Installer un module** ».

Voir ma boutique



Déposez le fichier du module dans la fenêtre qui s'affiche ou en cliquant sur « **Sélectionnez un fichier** ».





Si le module ne s'installe pas automatiquement, cliquez sur « **Installer** ».



2N Technologies Statistics

v4.13.0 - par **2N Technologies**

Displays statistics for your store

Installer



Le module est alors prêt à fonctionner. Vous pouvez le retrouver dans **Personnaliser > Modules > Gestionnaire de modules > Modules**. Le module s'appelle **NtStats (2N Technologies Statistiques)**.



2N Technologies Statistics

v4.13.0 - par **2N Technologies**

Displays statistics for your store

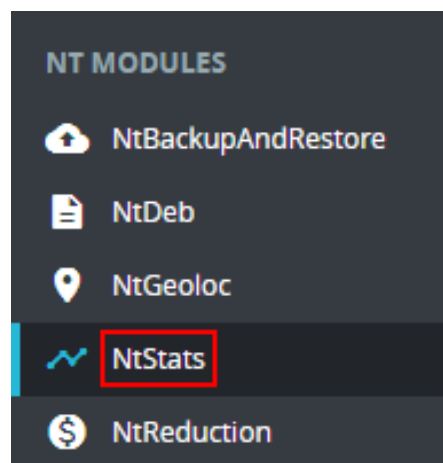
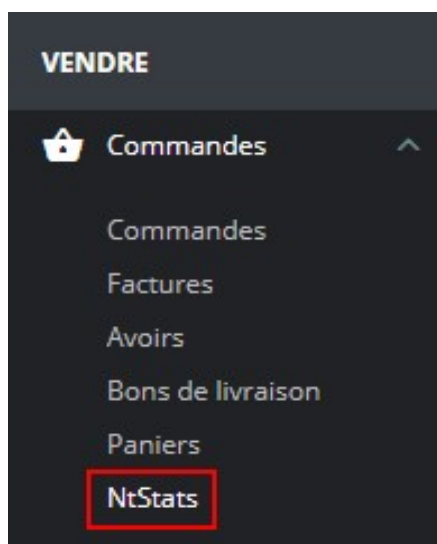
Configurer





Utilisation

Pour accéder au module NtStats, dans l'administration de votre boutique, allez dans le menu **Vendre > Commandes > NtStats** ou **NT Modules > NtStats**



Le menu du module vous permet :

- ✓ De voir différentes statistiques
- ✓ Configurer le module
- ✓ Configurer l'automatisation
- ✓ Consulter la FAQ
- ✓ Télécharger la documentation
- ✓ Prendre contact avec 2N Technologies
- ✓ Voir nos autres modules
- ✓ Nous aider à traduire le module dans votre langue



Total chiffre d'affaires
Total chiffre d'affaires catégories
Total chiffre d'affaires produits
Total chiffre d'affaires déclinaisons
Total chiffre d'affaires pays
Total chiffre d'affaires marques
Total chiffre d'affaires méthodes de paiement
Comparaison total chiffre d'affaires
Comparaison total chiffre d'affaires catégories
Comparaison total chiffre d'affaires produits
Comparaison total chiffre d'affaires déclinaisons
Comparaison total chiffre d'affaires pays
Comparaison total chiffre d'affaires marques
Comparaison total chiffre d'affaires méthodes de paiement
Produits
Produits avec des déclinaisons hors stock
Produits avec déclinaisons sans stock suffisant

Déclinaisons
Déclinaisons invendue avec du stock
Catégories
Commandes
Délais par status
Transporteurs
Marques
Clients
Clients selon montant d'une commande
Clients selon montant des commandes
Clients et produits
Clients détails commandes
Bons de réduction
Configuration
Automatisation
FAQ
Documentation
Contact
Nos modules
Help us translate into your language



1. Information générale

Pour chaque statistique, vous trouverez un bouton de filtre ou d'actualisation, qui vous permettront d'afficher/actualiser les statistiques listées, avec les filtres choisis s'il y en a. Vous verrez également des boutons d'export des données dans un fichier CSV ou dans un fichier excel (si votre version de PHP est au moins 7.1). Ce type de fichiers peut être ouvert avec n'importe quel tableur comme Microsoft Office Excel, LibreOffice Calc...

Les fichiers CSV sont en UTF-8 avec un point-virgule (;) comme séparateur.

Dans l'entête de la liste, un logo vous permettra d'afficher un graphique de la colonne choisie en cliquant dessus. Une fois dans le graphique, vous pouvez retourner sur la liste en cliquant sur le logo de liste en haut à gauche du graphique.

Les positions des colonnes peuvent être modifiées à volonté et seront sauvegardées automatiquement. Si vous triez par une colonne spécifique, le tri sera aussi mémorisé.

Type de graphiques :


Logo qui affiche un graphique ligne :

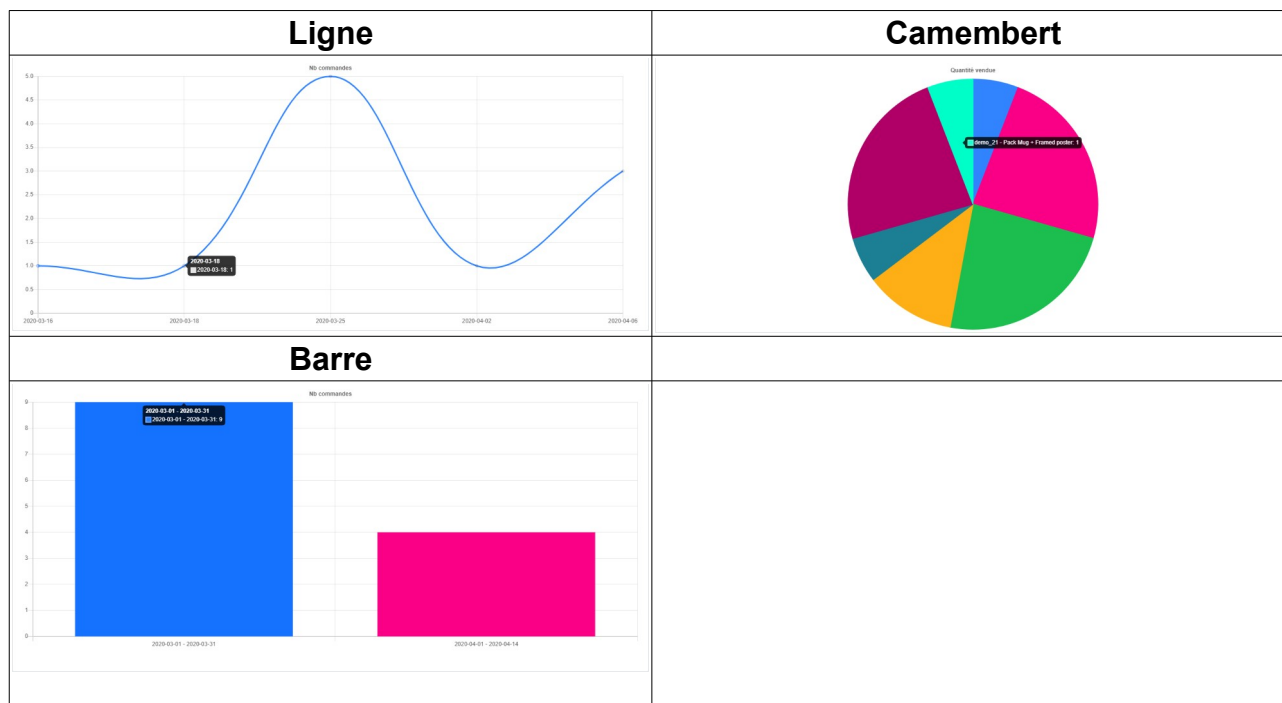
Nb commandes 

Logo qui affiche un graphique camembert :

Nb clients (%) 

Logo qui affiche un graphique barre :

Panier moyen 





2. Total chiffre d'affaires

Total chiffre d'affaires

Toutes les dates

Du2022-12-31

Au2023-01-31

Tous les groupes

Filtrer

Export CSV

Export Excel

Jours	Nb commandes	Produit (HT)	Produit TVA	Transport (HT)	Transport TVA	Remboursement livraison (HT)	Remboursement livraison TVA	Remboursement produit (HT)	Remboursement produit TVA	Réduction (HT)	Réduction TVA	Coût d'achat (HT)	Marge (HT)	Marge %	Chiffre d'affaires (HT)	Panier moyen (HT)
2023-01-31	1	30,90 €	6,18 €	0,00 €	0,00 €	0,00 €	0,00 €	0,00 €	0,00 €	0,00 €	0,00 €	16,47 €	14,43 €	46,7	30,90 €	30,90 €
2023-01-30	2	128,01 €	13,40 €	0,00 €	0,00 €	0,00 €	0,00 €	0,00 €	0,00 €	0,00 €	0,00 €	38,43 €	89,58 €	69,98	128,01 €	64,01 €
2023-01-23	3	414,56 €	82,91 €	0,00 €	0,00 €	0,00 €	0,00 €	0,00 €	0,00 €	0,00 €	0,00 €	76,86 €	337,70 €	81,46	414,56 €	138,19 €
2023-01-11	2	155,60 €	31,12 €	0,00 €	0,00 €	0,00 €	0,00 €	0,00 €	0,00 €	0,00 €	0,00 €	38,43 €	117,17 €	75,3	155,60 €	77,80 €
2023-01-06	1	18,90 €	0,00 €	7,00 €	1,40 €	0,00 €	0,00 €	0,00 €	0,00 €	0,00 €	0,00 €	5,49 €	13,41 €	70,95	18,90 €	18,90 €
Total	9	747,97 €	133,61 €	7,00 €	1,40 €	0,00 €	0,00 €	0,00 €	0,00 €	0,00 €	0,00 €	175,68 €	572,29 €	76,51	747,97 €	83,11 €
Moyenne	0.29	24,13 €	4,31 €	0.23 €	0.05 €	0,00 €	0,00 €	0,00 €	0,00 €	0,00 €	0,00 €	5,67 €	18,46 €	76,51	24,13 €	2,68 €

Filtres :

- **Toutes les dates** vous permet de voir les données sans limite de date
- **Du** est la date de début de la période que vous voulez voir
- **Au** est la date de fin de la période que vous voulez voir
- **Tous les groupes** vous permet d'afficher les statistiques de groupes client spécifiques

Colonnes :

- **Jours** est le jour de vente
- **Nb commandes** est le nombre de commandes valides facturées ce jour
- **Produit (HT)** est le montant total (HT) de produits pour ces commandes
- **Produit TVA** est la TVA de produits pour ces commandes
- **Transport (HT)** est le montant total (HT) de livraison pour ces commandes
- **Transport TVA** est la TVA de livraison pour ces commandes
- **Remboursement livraison (HT)** est le montant total (HT) de livraison remboursé ce jour
- **Remboursement livraison TVA** est la TVA de livraison remboursé ce jour
- **Remboursement produit (HT)** est le montant total (HT) de produits remboursé ce jour
- **Remboursement produit TVA** est la TVA de produits remboursé ce jour
- **Réduction (HT)** est le montant total (HT) de réductions utilisées dans ces commandes
- **Réduction TVA** est la TVA de réductions utilisées dans ces commandes
- **Coût d'achat (HT)** est le coût total (HT) d'achat des produits vendus dans ces commandes
- **Marge (HT)** est la marge total (HT) du jour
- **Marge %** est la marge total en pourcentage du jour
- **Chiffre d'affaires (HT)** est le montant (HT) de chiffre d'affaire pour ce jour. C'est à dire « Produit (HT) » - « Remboursement produit (HT) » - « Réduction (HT) »
- **Panier moyen (HT)** est le montant moyen (HT) des paniers pour ces commandes



3. Total chiffre d'affaires catégories

Total chiffre d'affaires catégories

Toutes les dates

Du0000-00-00Au2023-01-31Tous les groupesToutes les categories

✓ Filtrer

Export CSV

Export Excel

Mois	Qté vendue	Produit (HT)	Coût d'achat (HT)	Réduction (HT)	Qté retournée	Remboursement (HT)	Marge (HT)	Qté retournée (%)	Montant remboursement (%)
2023-01	32	747,98 €	175,68 €	0,00 €	0	0,00 €	572,30 €	0	0
2022-12	50	794,30 €	274,50 €	28,45 €	0	0,00 €	491,35 €	0	0
2022-11	443	8 926,58 €	2 432,07 €	85,19 €	1	31,80 €	6 377,52 €	0.23	0.36
Total	525	10468,86 €	2882.25 €	113,64 €	1	31,80 €	7441,17 €	0.19	0.3

Filtres :

- **Toutes les dates** vous permet de voir les données sans limite de date
- **Du** est la date de début de la période que vous voulez voir
- **Au** est la date de fin de la période que vous voulez voir
- **Tous les groupes** vous permet d'afficher les statistiques de groupes client spécifiques
- **Toutes les catégories** vous permet de choisir les catégories que vous voulez voir

Colonnes :

- **Mois** est le mois de vente
- **Qté vendue** est le nombre de produits vendus ce mois
- **Produit (HT)** est le montant total (HT) de ces produits
- **Coût d'achat (HT)** est le coût total (HT) de ces produits
- **Réduction (HT)** est le total (HT) de réduction au prorata pour ces produits
- **Qté retournée** est le nombre de produits retournés ce mois
- **Remboursement (HT)** est le montant (HT) remboursé ce mois
- **Marge (HT)** est le total (HT) de marge pour ces produits
- **Qté retournée (%)** est le pourcentage de produits vendus ce mois
- **Montant remboursement (%)** est le pourcentage du montant remboursé ce mois



4. Total chiffre d'affaires produits

Total chiffre d'affaires produits

Toutes les dates

Du2022-12-31

Au2023-01-31

Tous les groupes

Toutes les marques

Tous les pays

Toutes caractéristiques

Toutes valeurs de caractéristiques

Toutes catégories

Tous les produits

Produits avec et sans déclinaisons

Filtrer

Export CSV

Export Excel

Référence	Nom	Qté vendue	Qté actuelle	Besoin	Durée de stock	Vendu (%)	Qté vendue (%)	Produit (HT)	Qté retournée	Nb clients	Nb clients (%)	Remboursement (HT)	Qté retournée (%)	Montant remboursement	Coût d'achat (HT)	Réduction de la commande (HT)	Marge unitaire (HT)	Marge (HT)	Marge %
demo_1	T-shirt imprimé colibri	2	2339	-2337	37424	0.09	6.25	43,02 €	0	1	14.29	0,00 €	0	0	10,98 €	0,00 €	-	32,04 €	74.48
demo_3	Pull imprimé colibri	3	2078	-2075	22165	0.14	9.38	86,16 €	0	1	14.29	0,00 €	0	0	16,47 €	0,00 €	-	69,69 €	80.88
demo_5	Affiche encadrée The adventure begins	3	1484	-1481	15829	0.2	9.38	237,00 €	0	1	14.29	0,00 €	0	0	16,47 €	0,00 €	-	220,53 €	93.05
demo_7	Affiche encadrée Today is a good day	2	882	-880	14112	0.23	6.25	58,00 €	0	1	14.29	0,00 €	0	0	10,98 €	0,00 €	-	47,02 €	81.07
demo_9	Carnet de notes	3	1171	-1168	12491	0.26	9.38	38,70 €	0	1	14.29	0,00 €	0	0	16,47 €	0,00 €	-	22,23 €	57.44
Total		32	10817	-10785	10817	-	100	747,98 €	0	7	100	0,00 €	0	0	175,68 €	0,00 €	-	572,30 €	76.51

Filtres :

- **Toutes les dates** vous permet de voir les données sans limite de date
- **Du** est la date de début de la période que vous voulez voir
- **Au** est la date de fin de la période que vous voulez voir
- **Tous les groupes** vous permet d'afficher les statistiques de groupes client spécifiques
- **Toutes les marques** vous permet d'afficher les statistiques de marques spécifiques
- **Tous les pays** vous permet d'afficher les statistiques de pays spécifiques
- **Toutes les caractéristiques** vous permet d'afficher les statistiques de produit avec des caractéristiques spécifiques
- **Toutes les valeurs de caractéristiques** vous permet d'afficher les statistiques de produit avec des valeurs de caractéristiques spécifiques
- **Toutes les catégories** vous permet d'afficher les statistiques de
- **Tous les produits** vous permet de choisir les produits que vous voulez voir
- **Produits avec et sans déclinaisons** vous permet d'afficher uniquement les produits sans déclinaisons ou bien tous les produits

Colonnes :

- **Référence** est la référence produit. Un clic dessus ouvrira la page admin du produit
- **Nom** est le nom du produit
- **Qté vendue** est le nombre de produits vendus cette période
- **Qté actuelle** est la quantité de ce produit vendu durant cette période
- **Besoin** est un indice sur la quantité nécessaire à acheter ou à se débarrasser pour la même période
- **Durée de stock** est le nombre de jour de stock restant de ce produit en fonction de la période choisie
- **Vendue (%)** est le pourcentage de ce produit vendu pour la quantité totale de ce produit durant la période choisie
- **Qté vendue (%)** est le pourcentage de ce produit vendu pour la quantité totale vendue de tous les produits durant la période choisie



- **Produit (HT)** est le montant (HT) de chaque instance de ce produit vendus cette période
- **Qté retournée** est la quantité de ce produit retourné cette période
- **Nb clients** est le nombre de client ayant acheté ce produit
- **Nb clients (%)** est le pourcentage de clients ayant acheté ce produit
- **Remboursement (HT)** est le montant (HT) de chaque instance de ce produit remboursés
- **Qté retournée (%)** est le pourcentage de ce produit retourné pour cette période
- **Montant remboursement (%)** est le pourcentage du montant de ce produit remboursé cette période
- **Coût d'achat (HT)** est le coût d'achat (HT) de ce produit pour cette période
- **Réduction de la commandes (HT)** est la réduction prorata (HT) de cette commande pour ce produit pour cette période
- **Marge unitaire (HT)** est la marge unitaire (HT) de ce produit pour cette période
- **Marge (HT)** est la marge (HT) de ce produit pour cette période
- **Marge %** est le pourcentage de marge pour ce produit pour cette période



5. Total chiffre d'affaires déclinaisons

Total chiffre d'affaire déclinaisons

Toutes les dates

Du2022-12-31

Au2023-01-31

Tous les groupes

Toutes les marques

Tous les pays

Toutes caracteristiques

Toutes valeurs de caracteristiques

Toutes categories

Tous les produits

Toutes les déclinaisons

Tous produits avec et sans déclinaisons

Filtrer

Export CSV

Export Excel

Référence	Référence produit	Nom	Qté vendue	Qté actuelle	Besoin	Déclinaison (HT)	Qté retournée	Remboursement (HT)	Qté retournée (%)	Montant remboursement	Coût d'achat (HT)	Réduction de la commande (HT)	Marge unitaire (HT)	Marge (HT)	Marge %
demo_2	demo_1	T-shirt imprimé colibri (Taille : S - Couleur : Blanc)	2	293	-291	43,02 €	0	0,00 €	0	0	10,98 €	0,00 €	16,02 €	32,04 €	74.48
demo_3	demo_3	Pull imprimé colibri (Taille : L)	3	294	-291	86,16 €	0	0,00 €	0	0	16,47 €	0,00 €	23,23 €	69,69 €	80.88
demo_5	demo_5	Affiche encadrée The adventure begins (Dimension : 80x120cm)	3	294	-291	237,00 €	0	0,00 €	0	0	16,47 €	0,00 €	73,51 €	220,53 €	93.05
demo_7	demo_7	Affiche encadrée Today is a good day	2	294	-292	58,00 €	0	0,00 €	0	0	10,98 €	0,00 €	23,51 €	47,02 €	81.07
Total			32	3448	-3416	747,98 €	0	0,00 €	0	0	175,68 €	0,00 €	-	572,30 €	76.51

Filtres :

- **Toutes les dates** vous permet de voir les données sans limite de date
- **Du** est la date de début de la période que vous voulez voir
- **Au** est la date de fin de la période que vous voulez voir
- **Tous les groupes** vous permet d'afficher les statistiques de groupes client spécifiques
- **Toutes les marques** vous permet d'afficher les statistiques de marques spécifiques
- **Toutes caractéristiques** vous permet d'afficher les statistiques de déclinaisons avec des caractéristiques spécifiques
- **Toutes valeurs de caractéristiques** vous permet d'afficher les statistiques de déclinaisons avec des valeurs de caractéristiques spécifiques
- **Toutes catégories** vous permet d'afficher les statistiques de catégories spécifiques
- **Tous les produits** vous permet de choisir les produits dont vous voulez voir les déclinaisons
- **Toutes les déclinaisons** vous permet de choisir les déclinaisons que vous voulez voir
- **Produits avec et sans déclinaisons** vous permet d'afficher uniquement les produits avec déclinaisons ou bien tous les produits

Colonnes :

- **Référence** est la référence de la déclinaison. Un clique dessus ouvrira la page d'administration du produit
- **Référence produit** est la référence du produit
- **Nom** est le nom de la déclinaison
- **Qté vendue** est le nombre de cette déclinaison vendue cette période
- **Qté actuelle** est la quantité actuelle de cette déclinaison
- **Besoin** est un indice sur la quantité nécessaire à acheter ou à se débarrasser pour la même période



- **Déclinaison (HT)** est le montant (HT) de toutes les instances de cette déclinaison vendue cette période
- **Qté retournée** est le nombre de cette déclinaison retournée cette période
- **Remboursement (HT)** est le montant (HT) d'instance de cette déclinaison remboursé cette période
- **Qté retournée (%)** est le pourcentage de cette déclinaison retournée cette période
- **Montant remboursement (%)** est le pourcentage du montant de cette déclinaison remboursé cette période
- **Coût d'achat (HT)** est le coût d'achat (HT) de cette déclinaison pour cette période
- **Réduction de la commande (HT)** est la réduction prorata (HT) de cette commande pour cette déclinaison pour cette période
- **Marge unitaire (HT)** est la marge unitaire (HT) de cette déclinaison pour cette période
- **Marge (HT)** est la marge (HT) de cette déclinaison pour cette période
- **Marge %** est le pourcentage de marge de la déclinaison pour cette période



6. Total chiffre d'affaires pays

Total chiffre d'affaires pays

Toutes les dates

Du2022-12-31

Au2023-01-31

Tous les groupes

Tous les pays

Filter

Export CSV

Export Excel

Pays	Nb commandes	Nb produits vendus	Produits vendus (%)	Nb de produits retournés	Produits retournés (%)	Nb clients	Nb clients (%)	Produit (HT)	Livraison (HT)	Remboursement livraison (HT)	Remboursement produit (HT)	Réduction (HT)	Coût d'achat (HT)	Marge (HT)	Chiffre d'affaires (HT)	Taxes	Panier moyen (HT)
Allemagne	1	3	9.38	0	0	1	14.29	67,00 €	0,00 €	0,00 €	0,00 €	0,00 €	16,47 €	50,53 €	67,00 €	13,40 €	67,00 €
Belgique	3	13	40.63	0	0	2	28.57	422,50 €	0,00 €	0,00 €	0,00 €	0,00 €	71,37 €	351,13 €	422,50 €	84,50 €	140,83 €
États-Unis	2	5	15.63	0	0	2	28.57	79,91 €	7,00 €	0,00 €	0,00 €	0,00 €	27,45 €	52,46 €	79,91 €	0,00 €	39,96 €
France	3	11	34.38	0	0	2	28.57	178,56 €	0,00 €	0,00 €	0,00 €	0,00 €	60,39 €	118,17 €	178,56 €	35,71 €	59,52 €
Total	9	32	100	0	0	7	100	747,97 €	7,00 €	0,00 €	0,00 €	0,00 €	175,68 €	572,29 €	747,97 €	133,61 €	83,11 €

Filtres :

- **Toutes les dates** vous permet de voir les données sans limite de date
- **Du** est la date de début de la période que vous voulez voir
- **Au** est la date de fin de la période que vous voulez voir
- **Tous les groupes** vous permet d'afficher les statistiques de groupes client spécifiques
- **Tous les pays** vous permet de choisir les pays que vous voulez voir

Colonnes :

- **Pays** est le nom du pays
- **Nb commandes** est le nombre de commandes pour ce pays pour cette période
- **Nb produits vendus** est le nombre de produits vendus pour ce pays pour cette période
- **Produits vendus (%)** est le pourcentage de produits vendus pour ce pays pour cette période
- **Nb de produits retournés** est le nombre de produits retournés pour ce pays pour cette période
- **Produits retournés (%)** est le pourcentage de produits retournés pour ce pays pour cette période
- **Nb clients** est le nombre de clients ayant été livrés dans ce pays pour cette période
- **Nb clients (%)** est le pourcentage de clients ayant été livrés dans ce pays pour cette période
- **Produit (HT)** est le montant total (HT) des produits pour ces commandes
- **Livraison (HT)** est le montant total (HT) de transport pour ces commandes
- **Remboursement livraison (HT)** est le remboursement (HT) de livraison pour ce pays pour cette période
- **Remboursement produit (HT)** est le remboursement (HT) des produits pour ce pays pour cette période
- **Réduction (HT)** est le montant total (HT) de réduction utilisé pour ces commandes
- **Coût d'achat (HT)** est le coût total (HT) des produits vendus pour ces commandes
- **Marge (HT)** est la marge (HT) pour ces commandes
- **Chiffre d'affaires (HT)** est le chiffre d'affaire (HT) de ce pays pour cette période. C'est à dire « Produit (HT) » - « Remboursement produit (HT) » - « Réduction (HT) »
- **Taxes** est le montant des taxes de ce pays pour cette période
- **Panier moyen (HT)** est le montant moyen (HT) des paniers de ces commandes



7. Total chiffre d'affaires marques

Total chiffre d'affaires marques

Toutes les dates

Du2022-12-31Au2023-01-31Tous les groupes

Toutes les marques

✓ Filtrer

Export CSV

Export Excel

Nom	Qté vendue	Qté vendue (%)	Nb clients	Nb clients (%)	Montant (HT)	Qté retourné	Remboursement (HT)	Réduction (HT)	Coût d'achat (HT)	Marge (HT)	Qté retourné (%)	Montant remboursement (%)
-	3	9.38	1	14.29	105,00 €	0	0,00 €	0,00 €	16,47 €	88,53 €	0	0
Graphic Corner	18	56.25	6	85.71	435,40 €	0	0,00 €	0,00 €	98,82 €	336,58 €	0	0
Studio Design	11	34.38	5	71.43	207,58 €	0	0,00 €	0,00 €	60,39 €	147,19 €	0	0
Total	32	100	7	100	747,98 €	0	0,00 €	0,00 €	175,68 €	572,30 €	0	0

Filtres :

- **Toutes les dates** vous permet de voir les données sans limite de date
- **Du** est la date de début de la période que vous voulez voir
- **Au** est la date de fin de la période que vous voulez voir
- **Tous les groupes** vous permet d'afficher les statistiques de groupes client spécifiques
- **Toutes les marques** vous permet de choisir les marques que vous voulez voir

Colonnes :

- **Nom** est le nom de la marque
- **Qté vendue** est le nombre de produits vendus pour cette marque pour cette période
- **Qté vendue (%)** est le pourcentage de produits vendus pour cette marque pour cette période
- **Nb clients** est le nombre de clients ayant acheté un produit de cette marque pour cette période
- **Nb clients (%)** est le pourcentage de clients ayant acheté un produit de cette marque pour cette période
- **Montant (HT)** est le montant total (HT) pour cette marque
- **Qté retournée** est le nombre de produits de cette marque retourné pour cette période
- **Remboursement (HT)** est le montant (HT) remboursé pour cette marque pour cette période
- **Réduction (HT)** est le montant (HT) de réduction des produits de cette marque pour cette période
- **Coût d'achat (HT)** est le coût d'achat (HT) des produits de cette marque pour cette période
- **Marge (HT)** est la marge (HT) pour cette marque pour cette période
- **Qté retourné (%)** est le pourcentage de produit retourné pour cette marque pour cette période
- **Montant remboursement (%)** est le pourcentage de montant remboursé pour cette marque pour cette période



8. Total chiffre d'affaires méthodes de paiement

Total chiffre d'affaires méthodes de paiement			
Toutes les dates	Du 0000-00-00	Au 2022-01-12	Tous les groupes
Toutes les méthodes de paiement	✓ Filtrer	Export CSV	Export Excel
Nom	Nb clients	Nb clients (%)	Montant TTC
Bank transfer	2	100	58,38 €
Chèque	2	100	80,08 €
Payments by check	2	100	157,99 €
Transfert bancaire	2	100	172,20 €
Total	2	100	468,65 €

Filtres :

- **Toutes les dates** vous permet de voir les données sans limite de date
- **Du** est la date de début de la période que vous voulez voir
- **Au** est la date de fin de la période que vous voulez voir
- **Tous les groupes** vous permet d'afficher les statistiques de groupes client spécifiques
- **Toutes les méthodes de paiement** vous permet de choisir les méthodes de paiement que vous voulez voir

Colonnes :

- **Nom** est le nom du moyen de paiement
- **Nb clients** est le nombre de clients ayant payé avec cette méthode de paiement pour cette période
- **Nb clients (%)** est le pourcentage de clients ayant payé avec cette méthode de paiement pour cette période
- **Montant TTC** est le montant total pour payé avec cette méthode de paiement



9. Comparaison total chiffre d'affaires

Comparaison total chiffre d'affaires												
Du	2022-01-01		Au	2022-12-31		Du	2023-01-01		Au	2023-12-31		
Tous les groupes			Filtrer		Export CSV		Export Excel					
Du	Au	Nb commandes	Produit (HT)	Livraison (HT)	Remboursement livraison (HT)	Remboursement produit (HT)	Réduction (HT)	Coût d'achat (HT)	Marge (HT)	Chiffre d'affaires (HT)	Panier moyen (HT)	
2022-01-01	2022-12-31	122	9 720,89 €	83,99 €	0,00 €	31,80 €	113,64 €	2 706,57 €	6 868,88 €	9 575,45 €	78,75 €	
2023-01-01	2023-12-31	9	747,97 €	7,00 €	0,00 €	0,00 €	0,00 €	175,68 €	572,29 €	747,97 €	83,11 €	

Filtres :

- **Du** est la date de début de la première période que vous voulez voir
- **Au** est la date de fin de la première période que vous voulez voir
- **Du** est la date de début de la deuxième période que vous voulez voir
- **Au** est la date de fin de la deuxième période que vous voulez voir
- **Tous les groupes** vous permet d'afficher les statistiques de groupes client spécifiques

Colonnes :

- **Du** début de la période
- **Au** fin de la période
- **Nb commandes** est le nombre de commandes valide facturées pour la période
- **Produit (HT)** est le montant total (HT) de produit pour ces commandes
- **Livraison (HT)** est le montant total (HT) de transport pour ces commandes
- **Remboursement livraison (HT)** est le montant (HT) de transport remboursé pour cette période
- **Remboursement produit (HT)** est le montant total (HT) de produit remboursé pour cette période
- **Réduction (HT)** est le montant total (HT) de réduction utilisée pour ces commandes
- **Coût d'achat (HT)** est le coût d'achat total (HT) des produits vendus pour cette période
- **Marge (HT)** est le total (HT) de marge pour la période (« Chiffre d'affaires (HT) » - « Coût d'achat (HT) »)
- **Chiffre d'affaires (HT)** est le montant (HT) de chiffre d'affaires pour cette période. C'est à dire « Produit (HT) » - « Remboursement produit (HT) » - « Réduction (HT) »
- **Panier moyen (HT)** est le montant (HT) moyen des panier pour ces commandes



10. Comparaison total chiffre d'affaires catégories

Comparaison total chiffre d'affaires catégories											
Du	2022-01-01		Au	2022-12-31		Du	2023-01-01		Au	2023-12-31	
Tous les groupes			Toutes les catégories			Filtrer			Export CSV		
Du	Au	Qté vendue	Produit (HT)	Coût d'achat (HT)	Réduction (HT)	Qté retournée	Remboursement (HT)	Marge (HT)	Qté retournée (%)	Montant remboursement (%)	
2022-01-01	2022-12-31	493	9 720,88 €	2 706,57 €	113,64 €	1	31,80 €	6 868,87 €	0.2	0.33	
2023-01-01	2023-12-31	32	747,98 €	175,68 €	0,00 €	0	0,00 €	572,30 €	0	0	

Filtres :

- **Du** est la date de début de la première période que vous voulez voir
- **Au** est la date de fin de la première période que vous voulez voir
- **Du** est la date de début de la deuxième période que vous voulez voir
- **Au** est la date de fin de la deuxième période que vous voulez voir
- **Tous les groupes** vous permet d'afficher les statistiques de groupes client spécifiques
- **Toutes les catégories** vous permet de choisir les catégories que vous voulez voir

Colonnes :

- **Du** début de la période
- **Au** fin de la période
- **Qté vendue** est le nombre de produits vendus cette période
- **Produit (HT)** est le montant total (HT) de ces produits
- **Coût d'achat (HT)** est le coût total (HT) de ces produits
- **Réduction (HT)** est le total de réduction au prorata (HT) pour ces produits
- **Qté retournée** est le nombre de produits retournés cette période
- **Remboursement (HT)** est le montant (HT) remboursé cette période
- **Marge (HT)** est le total de marge (HT) pour ces produits
- **Qté retournée (%)** est le pourcentage de produits vendus cette période
- **Montant remboursement (%)** est le pourcentage du montant remboursé cette période



12. Comparaison total chiffre d'affaires déclinaisons

Comparaison total chiffre d'affaires déclinaisons

Du

2022-01-01

Au

2022-12-31

Du

2023-01-01

Au

2023-12-31

Tous les groupes

Toutes les marques

Toutes caracteristiques

Toutes valeurs de caracteristiques

Toutes les categories

Tous les produits

Toutes les déclinaisons

Tous produits avec et sans déclinaisons

✓ Filtrer

Export CSV

Export Excel

Du	Au	Qté vendue	Déclinaison (HT)	Qté retournée	Remboursement (HT)	Qté retournée (%)	Montant remboursement	Coût d'achat (HT)	Réduction (HT)	Marge (HT)
2022-01-01	2022-12-31	493	9 720,88 €	1	31,80 €	0.2	0.33	2 706,57 €	113,64 €	6 868,87 €
2023-01-01	2023-12-31	32	747,98 €	0	0,00 €	0	0	175,68 €	0,00 €	572,30 €

Filtres :

- **Du** est la date de début de la première période que vous voulez voir
- **Au** est la date de fin de la première période que vous voulez voir
- **Du** est la date de début de la deuxième période que vous voulez voir
- **Au** est la date de fin de la deuxième période que vous voulez voir
- **Tous les groupes** vous permet d'afficher les statistiques de groupes client spécifiques
- **Toutes les marques** vous permet d'afficher les statistiques de marques spécifiques
- **Toutes caractéristiques** vous permet d'afficher les statistiques de déclinaisons avec des caractéristiques spécifiques
- **Toutes valeurs de caractéristiques** vous permet d'afficher les statistiques de déclinaisons avec des valeurs de caractéristiques spécifiques
- **Toutes les catégories** vous permet d'afficher les statistiques de catégories spécifiques
- **Tous les produits** vous permet de choisir les produits que vous voulez voir
- **Toutes les déclinaisons** vous permet de choisir les déclinaisons que vous voulez voir
- **Produits avec et sans déclinaisons** vous permet de n'afficher que les produits avec déclinaisons ou bien tous les produits

Colonnes :

- **Du** début de la période
- **Au** fin de la période
- **Qté vendue** est le nombre de déclinaisons vendues cette période
- **Déclinaison (HT)** est le montant (HT) de chaque instances de cette déclinaison vendues cette période
- **Qté retournée** est la quantité de cette déclinaison retournée cette période
- **Remboursement (HT)** est le montant (HT) de chaque instances de cette déclinaison remboursées
- **Qté retournée (%)** est le pourcentage de cette déclinaison retournée pour cette période
- **Montant remboursement (%)** est le pourcentage du montant de cette déclinaison remboursée cette période
- **Coût d'achat (HT)** est le coût d'achat (HT) des déclinaisons vendue pour cette période
- **Réduction (HT)** est la réduction au pro-rata (HT) des déclinaisons pour cette période
- **Marge (HT)** est la marge (HT) des déclinaisons pour cette période



13. Comparaison total chiffre d'affaires pays

Comparaison total chiffre d'affaires pays													
Du 2022-01-01		Au 2022-12-31		Du 2023-01-01		Au 2023-12-31							
Tous les groupes		Tous les pays		✓ Filtrer		Export CSV		Export Excel					
Du	Au	Nb commandes	Produit (HT)	Livraison (HT)	Remboursement livraison (HT)	Remboursement produit (HT)	Réduction (HT)	Coût d'achat (HT)	Marge (HT)	Chiffre d'affaires (HT)	Taxes	Panier moyen (HT)	
2022-01-01	2022-12-31	122	9 720,89 €	83,99 €	0,00 €	31,80 €	113,64 €	2 706,57 €	6 868,88 €	9 575,45 €	1 645,90 €	78,75 €	
2023-01-01	2023-12-31	9	747,97 €	7,00 €	0,00 €	0,00 €	0,00 €	175,68 €	572,29 €	747,97 €	133,61 €	83,11 €	

Filtres :

- **Du** est la date de début de la première période que vous voulez voir
- **Au** est la date de fin de la première période que vous voulez voir
- **Du** est la date de début de la deuxième période que vous voulez voir
- **Au** est la date de fin de la deuxième période que vous voulez voir
- **Tous les groupes** vous permet d'afficher les statistiques de groupes client spécifiques
- **Tous les pays** vous permet de choisir les pays que vous voulez voir

Colonnes :

- **Du** début de la période
- **Au** fin de la période
- **Nb commandes** est le nombre de commandes pour ce pays pour cette période
- **Produit (HT)** est le montant total (HT) des produits pour ces commandes
- **Livraison (HT)** est le montant total (HT) de transport pour ces commandes
- **Remboursement livraison (HT)** est le remboursement de livraison (HT) pour cette période
- **Remboursement produit (HT)** est le remboursement des produits (HT) pour cette période
- **Réduction (HT)** est le montant total (HT) de réduction utilisé pour ces commandes
- **Coût d'achat (HT)** est le coût total (HT) des produits vendus pour cette période
- **Marge (HT)** est la marge (HT) pour cette période
- **Chiffre d'affaires (HT)** est le chiffre d'affaire (HT) de ce pays pour cette période. C'est à dire « Produit (HT) » - « Remboursement produit (HT) » - « Réduction (HT) »
- **Taxes** est le montant des taxes de ce pays pour cette période
- **Panier moyen (HT)** est le montant (HT) moyen des paniers de ces commandes



14. Comparaison total chiffre d'affaires marques

Comparaison total chiffre d'affaires marques											
Du	2022-01-01		Au	2022-12-31		Du	2023-01-01		Au	2023-12-31	
Tous les groupes		Toutes les marques		✓ Filtrer		Export CSV		Export Excel			
Du	Au	Qté vendue	Marque (HT)	Qté retournée	Remboursement (HT)	Réduction (HT)	Coût d'achat (HT)	Marge (HT)	Qté retournée (%)	Montant remboursement (%)	
2022-01-01	2022-12-31	468	8 845,88 €	1	31,80 €	113,64 €	2 569,32 €	6 131,12 €	0.21	0.36	
2023-01-01	2023-12-31	29	642,98 €	0	0,00 €	0,00 €	159,21 €	483,77 €	0	0	

Filtres :

- **Du** est la date de début de la première période que vous voulez voir
- **Au** est la date de fin de la première période que vous voulez voir
- **Du** est la date de début de la deuxième période que vous voulez voir
- **Au** est la date de fin de la deuxième période que vous voulez voir
- **Tous les groupes** vous permet d'afficher les statistiques de groupes client spécifiques
- **Toutes les marques** vous permet de choisir les marques que vous voulez voir

Colonnes :

- **Du** début de la période
- **Au** fin de la période
- **Qté vendue** est le nombre de produits de marques vendus cette période
- **Marque (HT)** est le montant total (HT) des produits de marque vendus cette période
- **Qté retournée** est le nombre de produits de marque retournés pour cette période
- **Remboursement (HT)** est le montant total (HT) remboursé pour les produits de marque pour cette période
- **Réduction (HT)** est le montant (HT) de réduction des produits pour la période
- **Coût d'achat (HT)** est le coût d'achat (HT) des produits pour cette période
- **Marge (HT)** est la marge (HT) des marques pour cette période
- **Qté retournée (%)** est le pourcentage de produits de marque retournés cette période
- **Montant remboursement (%)** est le pourcentage du montant remboursé pour le produits de marque pour cette période



15. Comparaison total chiffre d'affaires méthodes de paiement

Comparison total chiffre d'affaires méthodes de paiement

Du 2021-11-01 Au 2021-11-30 Du 2021-12-01 Au 2021-12-31

Tous les groupes Toutes les méthodes de paiement Filtres Export CSV

Export Excel

Du	Au	Montant TTC
2021-11-01	2021-11-30	42,98 €
2021-12-01	2021-12-31	181,93 €

Filtres :

- **Du** est la date de début de la première période que vous voulez voir
- **Au** est la date de fin de la première période que vous voulez voir
- **Du** est la date de début de la deuxième période que vous voulez voir
- **Au** est la date de fin de la deuxième période que vous voulez voir
- **Tous les groupes** vous permet d'afficher les statistiques de groupes client spécifiques
- **Toutes les méthodes de paiement** vous permet de choisir les méthodes de paiement que vous voulez voir

Colonnes :

- **Du** début de la période
- **Au** fin de la période
- **Montant TTC** est le montant total payé cette période



16. Produits

Produits

Déjà vendu : ...

Avec stock : ...

Avec mouvement de stock : ...

Avec déclinaisons : ...

Avec déclinaisons hors stock : ...

Avec image : ...

Avec image de couverture : ...

Actif: Oui

Avec ean13 : ...

Tous les groupes

Toutes catégories

Toutes marques

Toutes caractéristiques

Toutes valeurs de caractéristiques

✓ Filtrer

Export CSV

Export Excel

ID	Référence	Nom	Déclinaisons hors stock	Total déclinaisons	Prix unitaire d'achat HT	Prix unitaire HT	Marge unitaire HT	Qté	Valeur d'achat du stock HT	Valeur du stock HT	Marge du stock HT	Qté vendue	Qté retournée	Remboursement total (HT)	Ean13	Actif	Panier abandonné	Date de création	
1	demo_1	T-shirt imprimé colibri	0	8	5,49 €	23,90 €	18,41 €	2339	12 841,11 €	55 902,10 €	43 060,99 €	57	0	0,00 €		✓	1	2022-11-14 09:23:39	
2	demo_3	Pull imprimé colibri	0	4	5,49 €	35,90 €	30,41 €	2078	11 408,22 €	74 600,20 €	63 191,98 €	22	0	0,00 €		✓	1	2022-11-14 09:23:39	
4	demo_5	Affiche encadrée The adventure begins	0	3	5,49 €	29,00 €	23,51 €	1484	8 147,16 €	43 036,00 €	34 888,84 €	15	0	0,00 €		✓	1	2022-11-14 09:23:39	
3	demo_6	Affiche encadrée The best is yet to come	0	3	5,49 €	29,00 €	23,51 €	1474	8 092,26 €	42 746,00 €	34 653,74 €	28	0	0,00 €		✓	2	2022-11-14 09:23:39	
Affiche																			
Total	-		0	39	-	-	-	15453	84 836,97 €	343 271,00 €	258 434,03 €	525	1	31,80 €	-	-	26	-	

Filtres :

- **Déjà vendu** liste les produits déjà ou jamais vendus
- **Avec stock** liste les produits avec ou sans stock
- **Avec mouvement de stock** liste les produits avec ou sans mouvement de stock
- **Avec déclinaisons** liste les produits avec ou sans déclinaison
- **Avec déclinaisons hors stock** liste les produits avec des déclinaisons avec ou sans stock
- **Avec image** liste les produits avec ou sans image
- **Avec image de couverture** les produits avec ou sans image de couverture
- **Actif** liste les produits actifs ou inactifs
- **Avec ean13** liste les produits avec ou sans ean13
- **Tous les groupes** liste les produits vendus au groupe client choisis
- **Toutes les catégories** liste les produits des catégories choisies
- **Toutes les marques** liste les produits des marques choisies
- **Toutes les caractéristiques** liste les produits avec les caractéristiques choisies
- **Toutes les valeurs de caractéristiques** liste les produits avec les valeurs de caractéristiques choisies

Colonnes :

- **ID** est l'ID du produit
- **Référence** référence du produit. Un clic dessus ouvrira la page admin du produit
- **Nom** nom du produit
- **Déclinaisons hors stock** nombre de déclinaisons sans stock du produit
- **Total déclinaisons** nombre total de déclinaison du produit
- **Prix unitaire d'achat HT** est le prix d'achat unitaire actuel du produit
- **Prix unitaire HT** est le prix unitaire actuel du produit
- **Marge unitaire HT** est la marge unitaire actuelle du produit
- **Qté** quantité du produit
- **Valeur d'achat du stock HT** est la valeur d'achat du stock (Quantité * Prix unitaire)



d'achat HT)

- **Valeur du stock HT** est la valeur du stock (Quantité * Prix unitaire HT)
- **Marge du stock HT** est la marge du stock (Quantité * Marge unitaire HT)
- **Qté vendue** est la quantité du produit vendue
- **Qté retournée** nombre de retour pour le produit
- **Remboursement total (HT)** le montant (HT) des produits remboursés
- **Ean13** ean13 du produit
- **Actif** si le produit est actif ou pas
- **Panier abandonné** le nombre de paniers abandonnés avec ce produit
- **Date de création** est la date de création de ce produit



17. Produits avec des déclinaisons hors stock

Produits avec des déclinaisons hors stock		
Actif		
<input type="text" value="Oui"/>	<input type="text" value="✓ Filtrer"/>	<input type="text" value="Export CSV"/>
<input type="text" value="Export Excel"/>		
Référence	Nom	Actif
demo_10	Carnet de notes Colibri	✓
demo_15	Coussin renard	✓

Filtres :

- **Actif** liste les produits actifs ou inactifs

Colonnes :

- **Référence** référence du produit. Un clic dessus ouvrira la page admin du produit
- **Nom** nom du produit
- **Actif** est le statut actif ou inactif du produit



18. Produits avec déclinaisons sans stock suffisant

Produits avec déclinaisons sans stock suffisant

Produit n'ayant pas plus de

1

déclinaisons avec du stock

Actif

Oui

▼

✓ Filtrer

📄 Export CSV

📄 Export Excel

Référence	Nom	Qté	Nb déclinaisons avec stock	Nb déclinaisons total
demo_15	Coussin renard	2	1	2

Filtres :

- **Produit n'ayant pas plus de x déclinaisons avec du stock** nombre max de déclinaisons avec du stock pour le produit
- **Actif** liste les produits actif ou inactif

Colonnes :

- **Référence** référence du produit. Un clic dessus ouvrira la page admin du produit
- **Nom** nom du produit
- **Qté** quantité du produit
- **Nb déclinaisons avec stock** nombre de déclinaisons ayant du stock pour le produit
- **Nb déclinaisons total** nombre de déclinaisons totale pour le produit



19. Déclinaisons

Déjà vendu

...

Vendu à

...

Avec stock

...

Quantité min

Quantité max

Actif

Oui

Catégories

Toutes categories

Produits

Tous les produits

Marques

Toutes les marques

Caractéristiques

Toutes caracteristiques

Valeurs de caractéristiques

Toutes valeurs de caracteristiques

✓ Filtrer

Export CSV

Export Excel

Référence	Nom	Déclinaison	Prix d'achat unitaire HT	Prix unitaire HT	Marge unitaire HT	Qté	Valeur d'achat du stock HT	Valeur du stock HT	Marge du stock HT	Qté vendue	Qté retournée	Ean13	Actif
demo_1	T-shirt imprimé colibri	Couleur - Blanc, Taille - L	0,00 €	23,90 €	23,90 €	300	0,00 €	7 170,00 €	7 170,00 €	0	0		✓
demo_1	T-shirt imprimé colibri	Couleur - Blanc, Taille - M	0,00 €	23,90 €	23,90 €	300	0,00 €	7 170,00 €	7 170,00 €	0	0		✓
demo_1	T-shirt imprimé colibri	Couleur - Blanc, Taille - S	0,00 €	23,90 €	23,90 €	296	0,00 €	7 074,40 €	7 074,40 €	5	2		✓
demo_1	T-shirt imprimé colibri	Couleur - Blanc, Taille - XL	0,00 €	23,90 €	23,90 €	300	0,00 €	7 170,00 €	7 170,00 €	0	0		✓
demo_1	T-shirt imprimé colibri	Couleur - Noir, Taille - L	0,00 €	23,90 €	23,90 €	300	0,00 €	7 170,00 €	7 170,00 €	0	0		✓
demo_1	T-shirt imprimé colibri	Couleur - Noir, Taille - M	0,00 €	23,90 €	23,90 €	299	0,00 €	7 146,10 €	7 146,10 €	1	0		✓
demo_1	T-shirt imprimé colibri	Couleur - Noir, Taille - S	0,00 €	23,90 €	23,90 €	298	0,00 €	7 122,20 €	7 122,20 €	2	0		✓
	T-shirt	Couleur - Noir											

Filtres :

- **Déjà vendu** liste les déclinaisons déjà ou jamais vendues
- **Avec stock** liste les déclinaisons avec ou sans stock
- **Quantité min** liste les déclinaisons avec au moins cette quantité
- **Quantité max** liste les déclinaisons avec au plus cette quantité
- **Actif** liste les déclinaisons actives ou inactives
- **Tous les groupes** liste les déclinaisons vendues au groupe client choisis
- **Toutes les catégories** liste les déclinaisons des catégories choisies
- **Tous les produits** vous permet de choisir les produits que vous voulez voir
- **Toutes les marques** liste les déclinaisons des marques choisies
- **Toutes les caractéristiques** liste les déclinaisons avec les caractéristiques choisies
- **Toutes les valeurs de caractéristiques** liste les déclinaisons avec les valeurs de caractéristiques choisies

Colonnes :

- **Référence** référence de la déclinaison. Un clic dessus ouvrira la page admin du produit
- **Nom** nom du produit avec la déclinaison
- **Déclinaison** détail de la déclinaison
- **Prix d'achat unitaire HT** est le prix d'achat unitaire actuel de la déclinaison



- **Prix unitaire HT** est le prix unitaire actuel de la déclinaison
- **Marge unitaire HT** est la marge unitaire actuelle de la déclinaison
- **Qté** quantité de la déclinaison
- **Valeur d'achat du stock HT** est la valeur d'achat du stock (Quantité * Prix d'achat unitaire HT)
- **Valeur du stock HT** est la valeur du stock (Quantité * Prix unitaire HT)
- **Marge du stock HT** est la marge du stock (Quantité * Marge unitaire HT)
- **Qté vendue** est la quantité vendue pour cette déclinaison
- **Qté retournée** nombre de retour pour la déclinaison
- **Ean13** ean13 de la déclinaison
- **Actif** si le produit avec la déclinaison est actif ou pas



20. Déclinaisons invendues avec stock

Déclinaisons invendues avec stock					
Actualiser		Export CSV		Export Excel	
Référence	Nom	Déclinaison	Qté	Ean13	
demo_1	T-shirt imprimé colibri	Couleur - Blanc, Taille - L	300		
demo_1	T-shirt imprimé colibri	Couleur - Blanc, Taille - M	300		
demo_1	T-shirt imprimé colibri	Couleur - Blanc, Taille - XL	300		
demo_1	T-shirt imprimé colibri	Couleur - Noir, Taille - L	300		
demo_1	T-shirt imprimé colibri	Couleur - Noir, Taille - XL	300		
demo_3	Pull imprimé colibri	Taille - L	300		
demo_3	Pull imprimé colibri	Taille - M	300		
demo_3	Pull imprimé colibri	Taille - XL	300		
demo_5	Affiche encadrée The adventure begins	Dimension - 40x60cm	900		
demo_5	Affiche encadrée The adventure begins	Dimension - 60x90cm	300		
demo_6	Affiche encadrée The best is yet to come	Dimension - 40x60cm	900		
demo_6	Affiche encadrée The best is yet to come	Dimension - 60x90cm	300		
demo_6	Affiche encadrée The best is yet to come	Dimension - 80x120cm	300		
demo_7	Affiche encadrée Today is a good day	Dimension - 40x60cm	300		
demo_7	Affiche encadrée Today is a good day	Dimension - 60x90cm	300		

Colonnes :

- **Référence** référence de la déclinaison. Un clic dessus ouvrira la page admin du produit
- **Nom** nom du produit avec la déclinaison
- **Déclinaison** détail de la déclinaison
- **Qté** quantité de la déclinaison
- **Ean13** ean13 de la déclinaison



22. Commandes

Commandes			Du 2022-12-01		Au 2022-01-31		Tous les groupes		Toutes les méthodes paiement																									
Toutes les dates			Tous les produits		Toutes les règles panier		Filtres		Export CSV																									
Export Excel																																		
ID	Référence	Total HT	Total TTC	Total TVA	Produits HT	Produits TTC	Réduction HT	Réduction TTC	Réduction TVA	Transport HT	Transport TTC	Transport TVA	Emballage HT	Emballage TTC	Emballage TVA	Ecotaxe HT	Ecotaxe TTC	Ecotaxe TVA	Coût (HT)	Bénéfice brut avant réductions (HT)	Profit net HT	Marge avant HT	Marge net HT	Statut	Transfert	Remarque	Date de facturation	Date de paiement	Méthode de paiement	Client	Cod postal	Ville	Pays	Stat
5	SHWELL	25.00 €	27.00 €	1.00 €	10.00 €	10.00 €	0.00 €	0.00 €	0.00 €	0.00 €	0.00 €	0.00 €	0.00 €	0.00 €	0.00 €	0.00 €	0.00 €	0.00 €	0.00 €	10.00 €	15.00 €	75.00 %	75.00 %	✓		454500100	2022-12-01	2022-01-31	Carte bancaire	John Doe	10100	Meaux	France	Link
146	SHWELL	110.00 €	140.00 €	30.00 €	110.00 €	140.00 €	0.00 €	0.00 €	0.00 €	0.00 €	0.00 €	0.00 €	0.00 €	0.00 €	0.00 €	0.00 €	0.00 €	0.00 €	0.00 €	110.00 €	140.00 €	81.37 %	81.37 %	✓		454500100	2022-12-01	2022-01-31	Carte bancaire	John Doe	10100	Meaux	France	Link
147	SHWELL	37.70 €	45.24 €	7.54 €	37.70 €	45.24 €	0.00 €	0.00 €	0.00 €	0.00 €	0.00 €	0.00 €	0.00 €	0.00 €	0.00 €	0.00 €	0.00 €	0.00 €	0.00 €	37.70 €	45.24 €	76.31 %	76.31 %	✓		454500100	2022-12-01	2022-01-31	Carte bancaire	John Doe	10100	Meaux	France	Link
148	SHWELL	200.00 €	212.00 €	12.00 €	200.00 €	212.00 €	0.00 €	0.00 €	0.00 €	0.00 €	0.00 €	0.00 €	0.00 €	0.00 €	0.00 €	0.00 €	0.00 €	0.00 €	0.00 €	200.00 €	212.00 €	89.47 %	89.47 %	✓		454500100	2022-12-01	2022-01-31	Carte bancaire	John Doe	10100	Meaux	France	Link
149	SHWELL	40.00 €	52.00 €	12.00 €	40.00 €	52.00 €	0.00 €	0.00 €	0.00 €	0.00 €	0.00 €	0.00 €	0.00 €	0.00 €	0.00 €	0.00 €	0.00 €	0.00 €	0.00 €	40.00 €	52.00 €	76.92 %	76.92 %	✓		454500100	2022-12-01	2022-01-31	Carte bancaire	John Doe	10100	Meaux	France	Link
150	SHWELL	100.00 €	120.00 €	20.00 €	100.00 €	120.00 €	0.00 €	0.00 €	0.00 €	0.00 €	0.00 €	0.00 €	0.00 €	0.00 €	0.00 €	0.00 €	0.00 €	0.00 €	0.00 €	100.00 €	120.00 €	83.33 %	83.33 %	✓		454500100	2022-12-01	2022-01-31	Carte bancaire	John Doe	10100	Meaux	France	Link
Total		743.00 €	888.00 €	145.00 €	743.00 €	888.00 €	0.00 €	0.00 €	0.00 €	0.00 €	0.00 €	0.00 €	0.00 €	0.00 €	0.00 €	0.00 €	0.00 €	0.00 €	0.00 €	743.00 €	888.00 €	79.28 %	79.28 %											

Filtres :

- **Toutes les dates** vous permet de voir les données sans limite de date
- **Du** est la date de début de la période que vous voulez voir
- **Au** est la date de fin de la période que vous voulez voir
- **Tous les groupes** vous permet d'afficher les statistiques de groupes client spécifiques
- **Toutes les méthodes de paiement** vous permet d'afficher les statistiques des méthodes de paiement spécifiques
- **Toutes catégories** vous permet d'afficher les statistique de catégories spécifiques
- **Tous les produits** vous permet d'afficher les statistique de produits spécifiques
- **Toutes les règles panier** vous permet d'afficher les statistiques de règles panier spécifiques

Colonnes :

- **ID** est l'ID de la commande
- **Référence** est la référence de la commande
- **Total HT** est le montant total HT de cette commande
- **Total TTC** est le montant total TTC de cette commande
- **Total TVA** est la TVA de cette commande
- **Produits HT** est le montant produits HT de cette commande
- **Produits TTC** est le montant produits TTC de cette commande
- **Produits TVA** est la TVA produits de cette commande
- **Réduction HT** est le montant de réduction HT de cette commande
- **Réduction TTC** est le montant de réduction TTC de cette commande
- **Réduction TVA** est la TVA de réduction de cette commande
- **Transport HT** est le montant de transport HT de cette commande
- **Transport TTC** est le montant de transport TTC de cette commande
- **Transport TVA** est la TVA de transport de cette commande
- **Emballage HT** est le montant d'emballage HT de cette commande
- **Emballage TTC** est le montant d'emballage TTC de cette commande
- **Emballage TVA** est la TVA d'emballage de cette commande
- **Ecotaxe HT** est le montant d'ecotaxe HT de cette commande
- **Ecotaxe TTC** est le montant d'ecotaxe TTC de cette commande
- **Ecotaxe TVA** est la TVA d'ecotaxe de cette commande
- **Coût (HT)** est le coût (HT) de cette commande
- **Bénéfice brut avant réductions (HT)** est le bénéfice brut avant réductions (HT)



(« Produits HT » - « Coût (HT) ») de cette commande

- **Profit net HT** est le profit net HT (« Produits HT » - « Réduction HT » - « Coût (HT) ») de cette commande

- **Marge brut avant réductions %** est le pourcentage de marge brut avant réductions (« Bénéfice brut avant réductions (HT) » / « Produits HT » x 100) de cette commande

- **Marge net HT %** est le pourcentage de marge net ((« Profit net HT » + « Emballage HT ») / (« Produits HT » - « Réduction HT » + « Emballage HT ») x 100) de cette commande

- **Noms règles panier** est la liste des règles panier de cette commande

- **Transport gratuit** si le transport est gratuit avec ces réductions ou non

- **Numéro de facture** est le numéro de facture de cette commande

- **Date de facturation** est la date de facturation de cette commande

- **Date de paiement** est la date de paiement de cette commande (peux contenir plusieurs dates, séparées par des « , », si plusieurs paiement ont été fait)

- **Méthode de paiement** est la méthode de paiement de cette commande (peux contenir plusieurs méthodes, séparées par des « , », si plusieurs paiement ont été fait, avec des méthodes différentes)

- **Client** est le client ayant passé la commande

- **Code postal** est le code postal de l'adresse de facturation ou livraison (selon la configuration du module) de cette commande

- **Ville** est la ville de l'adresse de facturation ou livraison (selon la configuration du module) de cette commande

- **Pays** est le pays de l'adresse de facturation ou livraison (selon la configuration du module) de cette commande

- **État** est le statut actuel de la commande



23. Délai par statut

Délai par statut

Toutes les dates

Du0000-00-00

Au2022-01-12

✓ Filtrer

Export CSV

Export Excel

Nom	Nb commandes	Délais moyen
En attente de virement bancaire	1	7
En attente du paiement par chèque	1	7

Filtres :

- **Toutes les dates** vous permet de voir les données sans limite de date
- **Du** est la date de début de la période que vous voulez voir
- **Au** est la date de fin de la période que vous voulez voir

Colonnes :

- **Nom** est le nom du statut
- **Nb commandes** est le nombre de commande avec ce statut
- **Délais moyen** est le nombre de jour moyen durant lesquels une commande garde ce statut



24. Transporteurs

Transporteurs						
Toutes les dates		Du	0000-00-00	Au	2023-01-31	Tous les groupes
✓ Filtrer		Export CSV		Export Excel		
Mois	Transporteur	Commandes	Montant (HT)	Commandes (%)	Montant (%)	
2023-01	Click and collect	4	0,00 €	80	0	
2023-01	My carrier	1	7,00 €	20	100	
2022-12	Click and collect	5	0,00 €	71.43	0	
2022-12	My carrier	2	14,00 €	28.57	100	
2022-11	Click and collect	78	0,00 €	88.64	0	
2022-11	My carrier	10	69,99 €	11.36	100	

Filtres :

- **Toutes les dates** vous permet de voir les données sans limite de date
- **Du** est la date de début de la période que vous voulez voir
- **Au** est la date de fin de la période que vous voulez voir
- **Tous les groupes** vous permet d'afficher les statistiques de groupes client spécifiques
- **Tous les transporteurs** vous permet de choisir les transporteurs que vous voulez voir

Colonnes :

- **Mois** est le mois de vente
- **Transporteur** est le nom du transporteur
- **Commandes** est le nombre de commandes valides pour ce transporteur, facturées ce mois
- **Montant (HT)** est le montant total (HT) du transport pour ce transporteur ce mois
- **Commandes (%)** est le pourcentage de commande avec ce transporteur pour ce mois
- **Montant (%)** est le pourcentage de montant pour ce transporteur pour ce mois



25. Marques

Marques						
Toutes les dates	Du	0000-00-00	Au	2023-01-31	Tous les groupes	Toutes les marques
Filtrer	Export CSV		Export Excel			
Mois	Marque	Commandes	Montant (HT)	Commandes (%)	Montant (%)	
2023-01	Graphic Corner	7	435,40 €	58.33	67.72	
2023-01	Studio Design	5	207,58 €	41.67	32.28	
2022-12	Graphic Corner	8	407,20 €	47.06	51.27	
2022-12	Studio Design	9	387,10 €	52.94	48.73	
2022-11	Graphic Corner	70	4555,80 €	47.3	56.58	
2022-11	Studio Design	78	3495,78 €	52.7	43.42	

Filtres :

- **Toutes les dates** vous permet de voir les données sans limite de date
- **Du** est la date de début de la période que vous voulez voir
- **Au** est la date de fin de la période que vous voulez voir
- **Tous les groupes** vous permet d'afficher les statistiques de groupes client spécifiques
- **Tous les marques** vous permet de choisir les marques que vous voulez voir

Colonnes :

- **Mois** est le mois de vente
- **Marque** est le nom du marque
- **Commandes** est le nombre de commandes valides pour cette marque, facturées ce mois
- **Montant (HT)** est le montant total pour cette marque pour ce mois
- **Commandes (%)** est le pourcentage de commande avec cette marque pour ce mois
- **Montant (%)** est le pourcentage de montant pour cette marque pour ce mois



26. Clients

Clients

Toutes les dates

Du2022-12-31

Au2023-01-31

Tous les groupes

✓ Filtrer

Export CSV

Export Excel

Client	Nb commandes valides	Nb commandes invalides	Nb produits	Commandes HT	Commande moyenne HT	Qté produit moyenne	Nb de jours moyen entre deux commandes	Profit HT
DOE John (pub@prestashop.com)	1	0	1	25,90 €	25.9	1	43	13,41 €
Dupont Jean (j.dupont@yopmail.com)	1	0	3	37,70 €	37.7	3	20	21,23 €
Durand Louise (l.durand@yopmail.com)	2	0	8	140,86 €	70.43	4	20	96,94 €
Jane Smith (j.smith@yopmail.com)	1	0	4	61,02 €	61.02	4	49	39,05 €
Jansen Jan (j.jansen@yopmail.com)	1	0	5	260,80 €	260.8	5	32	233,35 €
Mustermann Max (m.mustermann@yopmail.com)	1	0	3	67,00 €	67	3	49	50,53 €
Valcke Eva (e.valcke@yopmail.com)	2	0	8	161,70 €	80.85	4	22.5	117,78 €

Filtres :

- **Toutes les dates** vous permet de voir les données sans limite de date
- **Du** est la date de début de la période que vous voulez voir
- **Au** est la date de fin de la période que vous voulez voir
- **Tous les groupes** vous permet d'afficher les statistiques de groupes client spécifiques

Colonnes :

- **Client** est le nom du client
- **Nb commandes valides** est le nombre de commandes valides de ce client
- **Nb commandes invalides** est le nombre de commandes invalides de ce client
- **Nb produits** est le nombre de produits commandé par ce client
- **Commandes HT** est le total HT des commandes de ce client
- **Commande moyenne HT** est le montant moyen HT des commandes de ce client
- **Qté produit moyenne** est la quantité moyenne de produits pour les commandes de ce client
- **Nb de jours moyen entre deux commandes** est le nombre moyen de jours entre deux commandes de ce client
- **Profit HT** est le profit (montant produits - montant réduction - coût produits) correspondant à ce client



27. Clients selon montant d'une commande

Clients selon montant d'une commande			
Client ayant commandé pour un montant supérieur à <input type="text" value="100"/> en une seule commande			
<input type="button" value="✓ Filtrer"/>	<input type="button" value="Export CSV"/>	<input type="button" value="Export Excel"/>	
Email	Prénom	Nom	Montant max (TTC)
j.dupont@yopmail.com	Jean	Dupont	316,80 €
j.jansen@yopmail.com	Jan	Jansen	312,96 €
j.smith@yopmail.com	Smith	Jane	279,70 €
m.mustermann@yopmail.com	Max	Mustermann	209,76 €
l.durand@yopmail.com	Louise	Durand	196,39 €
e.jurgen@yopmail.com	Erika	Jurgen	195,60 €
e.valcke@yopmail.com	Eva	Valcke	160,44 €

Filtres :

- **Client ayant commandé pour un montant supérieur à x en une seule commande**
montant minimal pour une seule commande, afin de lister les clients ayant payés au moins un certain montant en une commande

Colonnes :

- **Email** email du client. Un clic dessus ouvrira la page admin du client
- **Prénom** prénom du client
- **Nom** nom du client
- **Montant max (TTC)** le montant (TTC) max payé par le client en une commande



28. Clients selon montant des commandes

Clients selon montant des commandes					
Client ayant commandé plus d'une fois pour un montant total supérieur à <input type="text" value="50"/>					
<input type="button" value="✓ Filtrer"/>		<input type="button" value="Export CSV"/>		<input type="button" value="Export Excel"/>	
Email	Prénom	Nom	Nb commandes	Montant total (TTC)	Montant moyen par commande (TTC)
j.dupont@yopmail.com	Jean	Dupont	26	2 449,11 €	94,20 €
j.jansen@yopmail.com	Jan	Jansen	19	2 391,17 €	125,85 €
l.durand@yopmail.com	Louise	Durand	17	1 609,45 €	94,67 €
m.mustermann@yopmail.com	Max	Mustermann	17	1 504,30 €	88,49 €
e.jurgen@yopmail.com	Erika	Jurgen	17	1 379,31 €	81,14 €
e.valcke@yopmail.com	Eva	Valcke	17	1 367,54 €	80,44 €
j.smith@yopmail.com	Smith	Jane	16	1 483,77 €	92,74 €
pub@prestashop.com	John	DOE	2	50,24 €	25,12 €

Filtres :

- **Client ayant commandé plus d'une fois pour un montant supérieur à** montant minimal payé par un client ayant commandé plus d'une fois

Colonnes :

- **Email** email du client. Un clic dessus ouvrira la page admin du client
- **Prénom** prénom du client
- **Nom** nom du client
- **Nb commandes** nombre de commandes valide faites par le client
- **Montant total (TTC)** montant total (TTC) payé par le client
- **Montant moyen par commande (TTC)** le montant moyen (TTC) par commande pour ce client



29. Clients et produits

Clients et produits

Toutes les dates

Du2022-12-23

Au2023-01-23

Tous les groupes

Toutes les marques

Toutes caractéristiques

Toutes valeurs de caractéristiques

Toutes les catégories

Tous les produits

Toutes les déclinaisons

✓ Filtrer

Export CSV

Export Excel

Client	Qté produits	Produits HT	Dernière date de commande de ces produits	Civilité	Âge	Ville de l'adresse de livraison la plus utilisée	Pays de l'adresse de livraison la plus utilisée	Ville de l'adresse de facturation la plus utilisée	Pays de l'adresse de facturation la plus utilisée
DOE John (pub@prestashop.com)	1	18,90 €	2023-01-06 14:12:49	M	53	Miami	États-Unis	Miami	États-Unis
Dupont Jean (j.dupont@yopmail.com)	3	37,70 €	2023-01-11 08:42:38	M	--	Paris	France	Paris	France
Durand Louise (l.durand@yopmail.com)	5	109,96 €	2023-01-23 09:00:46	Mme	--	Dijon	France	Dijon	France
Jansen Jan (j.jansen@yopmail.com)	5	260,80 €	2023-01-23 09:00:32	M	--	Bruxelles	Belgique	Bruxelles	Belgique
Valcke Eva (e.valcke@yopmail.com)	8	161,70 €	2023-01-23 09:00:40	Mme	--	Charleroi	Belgique	Charleroi	Belgique

Filtres :

- **Toutes les dates** vous permet de voir les données sans limite de date
- **Du** est la date de début de la période que vous voulez voir
- **Au** est la date de fin de la période que vous voulez voir
- **Tous les groupes** vous permet d'afficher les statistiques de groupes client spécifiques
- **Toutes les marques** liste les clients ayant achetés des produits des marques choisies
- **Toutes caractéristiques** liste les clients ayant achetés des produits avec les caractéristiques choisies
- **Toutes valeurs de caractéristiques** liste les clients ayant achetés des produits avec les valeurs caractéristiques choisies
- **Toutes les catégories** liste les clients ayant achetés des produits des catégories choisies
- **Tous les produits** liste les clients ayant achetés les produits choisies
- **Toutes les déclinaisons** liste les clients ayant achetés les déclinaisons choisies

Colonnes :

- **Client** est le nom et email du client
- **Qté produits** est la quantité de ces produits achetés par ce client
- **Produits HT** est le montant total (HT) de ces produits pour ce client
- **Dernière date de commande de ces produits** est la dernière date de commande de ces produits pour ce client
- **Civilité** est le titre de civilité du client
- **Âge** est l'âge du client
- **Ville de l'adresse de livraison la plus utilisée** est la ville de l'adresse de livraison la plus utilisée du client
- **Pays de l'adresse de livraison la plus utilisée** est le pays de l'adresse de livraison la plus utilisée du client
- **Ville de l'adresse de facturation la plus utilisée** est la ville de l'adresse de facturation la plus utilisée du client



- **Pays de l'adresse de facturation la plus utilisée** est le pays de l'adresse de facturation la plus utilisée du client



30. Clients détails commandes

Toutes les dates

Du

2022-12-31

Au

2023-01-31

Tous les groupes

Trier par client

Tri ascendant

Nb commandes valides min

Nb commandes valides max

Total HT min

Total HT max

Nb total produits min

Nb total produits max

Nb produits min

Nb produits max

✓ Filtrer

Export CSV

Export Excel

Client	Nb commandes valides	Nb commandes invalides	Total HT	Total TTC	Nb total de produits	Référence	Commande HT	Commande TTC	Date de facturation	Date de paiement	Méthode de paiement	État	Nb produits	Référence produit	Nom produit	Qté produit	Prix produit (HT)		
DOE John (pub@prestashop.com)	1	0	25,90 €	27,30 €	1	KHWLJZLL	25,90 €	27,30 €	2023-01-06 14:12:49	2023-01-06 14:12:49	Bank transfer	Livré	1						
Dupont Jean (j.dupont@yopmail.com)	1	0	37,70 €	45,24 €	3	ADUZQWYXM	37,70 €	45,24 €	2023-01-11 08:42:38	2023-01-11 08:42:38	Transfert bancaire	Livré	3						
														demo_16	Brown bear cushion Color : Black	1	18,90 €		
														demo_11	Mug The best is yet to come	1	11,90 €		
														demo_10	Carnet de notes Colibri (Type de papier : Quadrillé)	2	25,80 €		

Filtres :

- **Toutes les dates** vous permet de voir les données sans limite de date
- **Du** est la date de début de la période que vous voulez voir
- **Au** est la date de fin de la période que vous voulez voir
- **Tous les groupes** vous permet d'afficher les statistiques de groupes client spécifiques
- **Trier par** vous permet d'indiquer par quelle colonne les données doivent être triées
- **Tri ascendant/descendant** vous permet d'indiquer le sens du tri
- **Nb commandes valides min** vous permet d'afficher les clients ayant au moins X commandes valides
- **Nb commandes valides max** vous permet d'afficher les clients n'ayant pas plus de X commandes valides
- **Total HT min** vous permet d'afficher les clients ayant payés au moins ce montant
- **Total HT max** vous permet d'afficher les clients n'ayant pas payés plus que ce montant
- **Nb total produits min** vous permet d'afficher les clients ayant achetés au moins X produits
- **Nb total produits max** vous permet d'afficher les clients n'ayant pas achetés plus de X produits
- **Nb produits min** vous permet d'afficher les commandes contenant au moins X produits
- **Nb produits max** vous permet d'afficher les commandes n'ayant pas plus de X produits

Colonnes :

- **Client** affiche les informations du client
- **Nb commandes valides** est le nombre de commandes valides pour ce client
- **Nb commandes invalides** est le nombre de commandes invalides pour ce client
- **Total HT** est le total HT payé par le client
- **Total TTC** est le total TTC payé par le client
- **Nb total de produits** est le nombre de produits achetés par le client
- **Référence** est la référence de la commande



- **Commande HT** est le montant HT de la commande
- **Commande TTC** est le montant TTC de la commande
- **Date de facturation** est la date de facturation de la commande
- **Date de paiement** est la date de paiement de la commande
- **Méthode de paiement** est la méthode de paiement de la commande
- **État** est l'état de la commande
- **Nb produits** est le nombre de produits de la commande
- **Référence produit** est la référence du produit
- **Nom produit** est le nom du produit
- **Qté produit** est la quantité du produit acheté
- **Prix produit (HT)** est le prix (HT) du produit



31. Bons de réduction

Bons de réduction

Toutes les dates

Du2022-04-18

Au2022-05-18

✓ Filtrer

Export CSV

Export Excel

Mois	Nom	Qté utilisée	Montant HT	Montant TTC	Code	Transporteur gratuit	Total commandes HT	Total commandes TTC
2022-05	Cart rule 1	3	12,30 €	13,07 €	RGTIIWAN	✗	122,59 €	129,50 €
2022-05	Cart rule 2	2	20,83 €	20,83 €	4HNNH4R2A	✓	129,78 €	129,78 €
2022-05	Cart rule 3	1	0,96 €	1,15 €		✗	25,24 €	28,89 €

Filtres :

- **Toutes les dates** vous permet de voir les données sans limite de date
- **Du** est la date de début de la période que vous voulez voir
- **Au** est la date de fin de la période que vous voulez voir


Colonnes :

- **Mois** est le mois de vente
- **Nom** est le nom de la réduction
- **Qté utilisée** est la quantité de cette réduction utilisée
- **Montant HT** est le montant total HT de la réduction utilisée
- **Montant TTC** est le montant total TTC de la réduction utilisée
- **Code** est le code de la réduction
- **Transporteur gratuit** si le transport est gratuit avec cette réduction ou non
- **Total commandes HT** est le montant total HT des commandes avec cette réduction
- **Total commandes TTC** est le montant total TTC des commandes avec cette réduction



32. Configuration

La « **Configuration** » vous permet de configurer le module.

 Configuration

Commandes

Dates de commandes à utiliser

- ☒ Date de facturation
- ☐ Date de statut
- ☐ Date de création

Lieux de commande à utiliser

- ☒ Lieux de facturation
- ☐ Lieux de livraison

Retours

Considérer le retour associé comme validé

- ☐ En attente de confirmation
- ☐ En attente du colis
- ☒ Colis reçu
- ☐ Retour refusé
- ☒ Retour terminé

Produits avec déclinaisons sans stock suffisant : Nombre min de déclinaisons sans stock

1

Clients selon montant d'une commande : Montant pour une commande

100

Clients selon montant des commandes : Montant minimum

50

Grouper les références produits si elles ont changées

☒ Oui

Chargement automatique des statistiques

☒ Oui



Alerte version

Recevoir un email quand il y a une nouvelle version.

☐ Non

Emails à utiliser pour recevoir un message quand il y a une nouvelle version (séparés par ";" si il y en a plus d'un)

Alerte stock

Emails à utiliser pour recevoir les alertes de stock (séparés par ";" si il y en a plus d'un)

Limite de quantité par défaut des alertes de stock (si le niveau de stock bas du produit n'est pas défini)

Format d'envoi d'alerte

Statut des produits concernés par les alertes

Recevoir un email même si il n'y a pas d'alerte de stock

☐ Non

Tableau de bord

Afficher les 3 dernières années de chiffres d'affaires sur le tableau de bord

☒ Oui

Afficher les 3 dernières années de commandes sur le tableau de bord

☒ Oui

Texte à afficher pour chaque méthode de paiement

Bank transfer

Chèque



Pays autorisés par profil utilisateur

Commercial

Tous les pays

Logisticien

Tous les pays

Traducteur

Tous les pays

Tenter l'augmentation du timeout serveur (Actuellement, la durée maximum d'exécution sur votre serveur est de 14400 secondes.)

☐ Non

Tenter l'augmentation de la limite mémoire. Actuellement, la limite mémoire de votre serveur est 2048Mo

☐ Non

- **Dates de commandes à utiliser** est le type de dates de commandes qui sera utilisé dans les statistiques.

Date de facturation pour la date de facturation de la commande, date de statut pour la date d'un statut de commande choisi et date de création pour la date de création de la commande

- **Lieux de commandes à utiliser** est le type de lieux de commandes qui sera utilisé dans les statistiques.

Lieux de facturation pour le lieux de facturation de la commande et lieux de livraison pour le lieux de livraison de la commande

- **Considérer le retour associé comme validé** est la liste des statuts de retour qui doivent être considérés comme des retours valides

- **Produits avec déclinaisons sans stock suffisant : Nombre min de déclinaisons sans stock** est la valeur par défaut utilisée dans l'onglet « Produits avec déclinaisons sans stock suffisant »

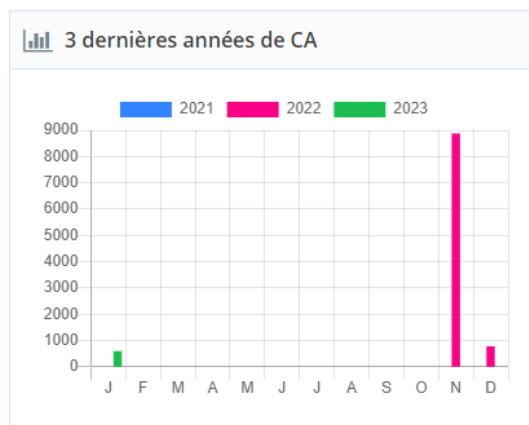
- **Clients selon montant d'une commande : Montant pour une commande** est la valeur par défaut utilisée dans l'onglet « Clients selon montant d'une commande »

- **Clients selon montant des commandes : Montant minimum** est la valeur par défaut utilisée dans l'onglet « Clients selon montant des commandes »

- **Grouper les références produits si elles ont changées** si activé et que la référence d'un produit a changée cela sera affiché comme le même produit, avec la dernière référence, au lieu d'afficher en plusieurs produits séparés par référence

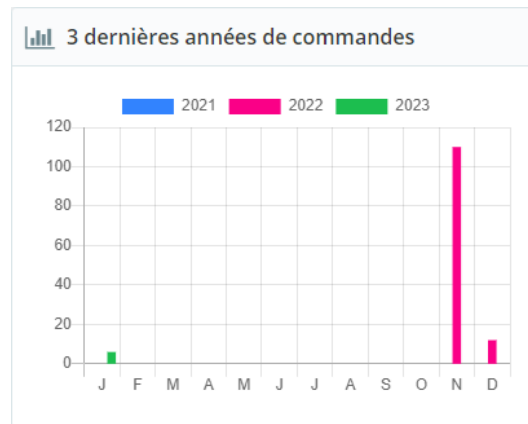


- **Chargement automatique des statistiques** si désactivé les statistiques ne seront pas chargées automatiquement. Le bouton de filtre les chargera
- **Recevoir un email quand il y a une nouvelle version** vous permet de recevoir un email quand une nouvelle version du module est disponible
- **Emails à utiliser pour recevoir un message quand il y a une nouvelle version (séparés par « ; » si il y en à plus d'un)** est la liste des adresses emails devant recevoir un email lorsqu'une nouvelle version du module est disponible
- **Emails à utiliser pour recevoir les alertes de stock (séparés par ";" si il y en a plus d'un)** est la liste des adresses emails devant recevoir un email avec les alertes de stock
- **Limite de quantité par défaut des alertes de stock (si le niveau de stock bas du produit n'est pas défini)** est la quantité pour laquelle une alerte de stock est créée
- **Format d'envoi d'alerte** est le format de l'alerte de stock dans l'email
- **Statut des produits concernés par les alertes** vous permet de choisir si vous souhaitez des alertes de stock pour tous les produits ou seulement pour les produits actifs
- **Recevoir un email même si il n'y a pas d'alerte de stock** vous permet de recevoir un email même si aucun produit n'est en alerte de stock
- **Afficher les 3 dernières années de chiffres d'affaires sur le tableau de bord** affiche un bloc montrant le chiffres d'affaire des 3 dernières années sur votre tableau de bord





- **Afficher les 3 dernières années de commandes sur le tableau de bord** affiche un bloc montrant les commandes des 3 dernières années sur votre tableau de bord



- **Texte à afficher pour chaque méthode de paiement** vous permet de choisir un autre texte à affiché pour cette méthode de paiement que celle d'origine. Cela peut être utile si vous avez un même moyen de paiement en plusieurs langues

- **Pays autorisés par profil utilisateur** est la liste des pays pour lesquels chaque profils utilisateurs peut voir les statistiques

- **Tenter l'augmentation du timeout serveur** est utile si le timeout par défaut est trop bas pour calculer les statistiques

- **Nouvelle limite timeout** vous permet d'indiquer le nouveau timeout de votre serveur

- **Tenter l'augmentation de la limite mémoire** est utile si la limite mémoire par défaut est trop basse pour calculer les statistiques

- **Nouvelle limite mémoire** vous permet d'indiquer la nouvelle limite mémoire de votre serveur



33. Automatisation

⌚ Automatisation

⌚ Automatiser via 2n-tech.com à

02

 H

28

 Heure serveur actuelle : 11:47:17 (Europe/Paris)

☐ Non

⚠ Le service d'automatisation via 2n-tech.com ne fait qu'envoyer un email d'alertes de stocks à l'heure indiquée. Vos données ne sont pas envoyées sur le serveur 2n-tech.com. C'est toujours votre serveur qui crée les alertes et vous les envoie.

⌵ Avancé

⌚ Automatisation avancée - Cron.

Si vous voulez envoyer l'email d'alerte de stock automatiquement vous-même, vous pouvez créer un CRON sur votre serveur. La façon de le faire dépend de votre hébergement. Pour vous faciliter la tâche, vous trouverez ci-dessous plusieurs techniques habituelles.

WGet

CheminURLcURLScript PHP

WGet fonctionne chez la plupart des hébergeurs.

`wget -O - -q -t 1 --max-redirect=10000 "http://... .php" >/dev/null 2>&1`

Autorisation des IPs pour l'automatisation via 2n-tech.com. L'automatisation via 2n-tech.com nécessite d'autoriser l'IP afin de fonctionner si la maintenance est activée (par défaut IPv4 et IPv6) :

Autoriser IPv4 et IPv6

La partie « **Automatisation** » vous permet de recevoir une alerte de stock quotidienne par email.

Cette partie est divisée en deux, l'une proposant les options de base, l'autre proposant l'accès à des options plus avancées.

Les options de base vous permettent de programmer une heure à laquelle votre alerte de stock sera créée tous les jours. Le serveur 2N lancera la création de l'alerte de stock automatiquement à l'heure indiquée tous les jours. **Aucune donnée n'est envoyée sur le serveur 2N**, il ne fait que démarrer la création à votre place ! Tout se passe sur votre serveur.

Si vous préférez gérer l'automatisation vous-même, les options avancées vous donnent accès à des méthodes pour le faire.

Cela se fait communément par l'outil CRON de votre serveur. Si vous ne savez pas programmer un cron sur votre serveur, reportez-vous à la documentation de votre hébergeur.

Pour vous faciliter la tâche, nous vous fournissons quelques exemples de techniques habituellement utilisées (URL, Wget, cURL, script PHP).

L'automatisation via 2N Technologies nécessite d'autoriser l'IP du serveur 2N Tech afin de fonctionner si la maintenance est activée. Vous pouvez choisir d'autoriser à la fois IPv4 et IPv6 (choix par défaut), uniquement IPv4/uniquement IPv6 (si l'un des deux vous pose problème) ou ne rien autoriser (il vous sera alors impossible d'utiliser l'automatisation via




2N Technologies si votre site est en maintenance).

Si vous utilisez l'automatisation simple et que votre domaine a changé, un bouton permettant de le mettre à jour sur notre serveur apparaîtra, afin que l'automatisation se fasse sur votre nouveau domaine.



34. FAQ

 FAQ

Les prix sont-ils avec ou sans taxes ?

Les prix sont avec taxes incluses

Comment ouvrir les fichiers exportés en CSV ?

Des caractères bizarres apparaissent quand on ouvre le fichier CSV?

Que signifie la colonne Besoin ?

La partie « **FAQ** » vous permet de trouver des réponses aux questions fréquemment posées.



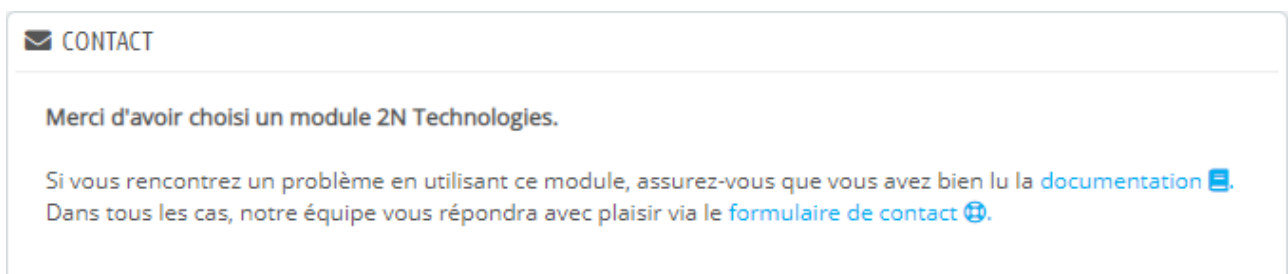
35. Documentation

La partie « **Documentation** » vous permet de télécharger la documentation du module au format PDF.



36. Contact

La partie « **Contact** » vous permet d'accéder au formulaire de contact pour nous indiquer un éventuel problème.





Contactez-nous

Si vous avez des remarques, des problèmes ou des idées d'améliorations, n'hésitez pas à nous contacter, à l'aide du formulaire PrestaShop.

https://addons.prestashop.com/fr/ecrire-au-developpeur?id_product=48694

Contacteur un développeur

Email *	Votre version PrestaShop	Pièce jointe
email@domain.com	Choisissez une version	
Sujet *		Module
		NT Sauvegarde et Restaure
Votre message *		
ENVOYER		

Afin de pouvoir vous aider au mieux en cas de problème, veuillez, s'il vous plaît, nous donner accès à l'administration de votre site (adresse, login et mot de passe) et à votre serveur FTP (adresse, login et mot de passe).



Votre opinion


Toute l'équipe de 2N Technologies vous remercie pour votre achat et espère que le module vous conviendra.

Afin de toujours vous proposer le meilleur et de pouvoir être au plus près des besoins et des envies de la communauté PrestaShop, nous vous remercions également de bien vouloir prendre le temps d'évaluer ce module à cette adresse :


<http://addons.prestashop.com/fr/ratings.php>

Afin que cela soit le plus utile possible, si vous deviez rencontrer un problème avec le module, veuillez nous contacter avant de l'évaluer. Notre équipe est là pour vous aider et résoudre tous problèmes que vous pourriez rencontrer.

FRANÇAIS (FREN)FRANCEEUR



Réussissez votre projet e-commerce avec + de 5 000 modules et thèmes PrestaShop à votre disposition !

BONJOUR

PARCOUREZ LES CATÉGORIES

TOUT

Votre recherche (paiement, newsletter, Amazon...)

Première visite ?

Téléchargements

Commandes

Adresses

Informations personnelles

Notes

Mes notes

Commande	Produits	Action
		Voir la note
		Voir la note

PRESTASHOP OFFICIEL
Bienvenue sur la marketplace officielle de PrestaShop !

100% CONFIANCE
Vos achats et données sont totalement sécurisés.

INSTALLATION EN 1 CLIC
Vos modules apparaissent directement dans le back-office de votre boutique.

CONSEILS E-COMMERCE
Bénéficiez de conseils personnalisés grâce à notre équipe d'experts.

<dev> Vous êtes développeur ? Profitez du Fonds d'Intégration d'1 000 000 \$ dédié à la création de modules adaptés à votre région </dev>

Retrouvez-nous

FRANÇAIS (FREN)FRANCEEUR

EXPLOREZ

APPRENEZ

DÉCOUVREZ-NOUS

CONTACTEZ-NOUS

RECEVEZ NOS PROMOS ET ASTUCES

Modules PrestaShop

Guides utilisateurs

Comment vendre sur Addons

+33 (0)1 40 18 30 04

Tous nos bons plans pour optimiser votre boutique en ligne.

Thèmes PrestaShop

FAQ

Fonds d'Intégration

par mail

Votre adresse e-mail

Formations PrestaShop

Créer une boutique en ligne

Paiement sécurisé

OK



Nos autres modules



[NtGeoloc](#)

Géolocalisez précisément sur une carte vos clients, magasins, entrepôts, fournisseurs et fabricants.
Sachez d'où viennent vos clients, s'ils se situent près de vos magasins, où accentuer vos efforts publicitaires, où ouvrir un nouveau magasin.



[NtReduction](#)

Programmez des réductions massivement ou par produit, sur une ou deux périodes.
Simple et efficace.
Parfait pour les soldes et vos opérations commerciales.
Idéal pour les réductions récurrentes.



[NtDeb](#)

Créer vos fichiers d'échange de biens (DEB) facilement pour Produane.
Toutes les entreprises françaises expédiant des produits dans un pays de la zone euro doivent déclarer leurs ventes aux douanes françaises.
Simple et rapide.



[NtBackupAndRestore](#)

Sauvegardez complètement votre boutique Prestashop, automatiquement ou manuellement.

Le module idéal pour les développeurs.

Créez la boutique en local et restaurez la sur le serveur de production en 1 clic !

Sauvegardez une boutique en production et restaurez la en local ou sur un serveur de test en 1 clic !



[NtBackupAndRestore Light](#)

Sauvegardez complètement votre boutique Prestashop, automatiquement ou manuellement.

Le module idéal pour les développeurs.

Créez la boutique en local et restaurez la sur le serveur de production en 1 clic !

Sauvegardez une boutique en production et restaurez la en local ou sur un serveur de test en 1 clic !