

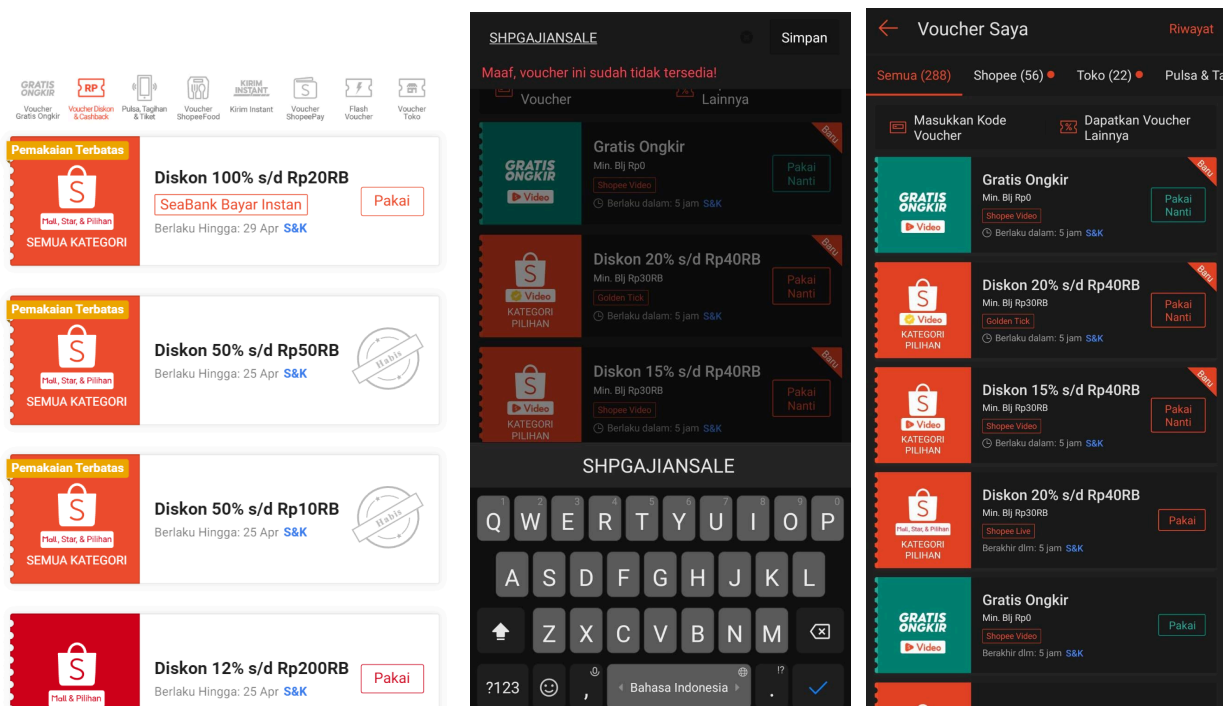
Topik : Shopee

Daftar anggota :

1120005 - Natanael Alvin
1120029 - Marchel Immanuel Sinatrawan
1121062 - Vincent Benedict
1121031 - Jonathan Senjaya
1122041 - Katherin Yuliana
1122048 - Carollyn Thiosannova Wangge

Link postman : <https://documenter.getpostman.com/view/25805429/2sA3Bt1UTR>

Voucher



Pada gambar diatas terdapat sebuah daftar voucher didalam Point Of View **pengguna / user**. Dimana *user* dapat mencari suatu voucher berdasarkan kode tertentu, melihat seluruh voucher yang dimiliki user dan dapat digunakan, melihat daftar voucher berdasarkan kategori. Dari keterangan tersebut kami membuat beberapa endpoint sebagai berikut :


- Get Available Voucher (/api/voucher/get_available_voucher?uid¤t_time)
- Get Voucher (*berdasarkan kode voucher*) (/api/voucher/get_voucher?code)
- Get Voucher Per Category (/api/voucher/get_all_voucher?category)

Selain itu, jika *user* dapat melihat dan menggunakan suatu voucher maka, voucher tersebut sebelumnya harus ditambahkan terlebih dahulu, voucher juga harus dapat diperbarui (*update*)

jika misalnya sudah melebihi batas waktu penggunaan atau jika sudah menyentuh jumlah maksimal pengguna, atau bahkan dihapus. Dari keterangan tersebut kami membuat beberapa endpoint sebagai berikut :

- Add Voucher (/api/voucher/add_voucher)
- Update Voucher (/api/voucher/update_voucher?id)
- Delete Voucher (/api/voucher/delete_voucher?id)

Product



Mass Convert Product From Other Platform
Shopee can help sellers mass convert products from other platforms. You can submit a convert request and Seller can upload converter files in Batch tools > Mass Upload. [Pelajari Lebih Lanjut](#)

[Convert Now](#)

Untuk meningkatkan pelayanan Pembeli, Shopee akan menerjemahkan info produk ke dalam bahasa yang Pembeli pilih sesuai dengan bahasa aplikasi Shopee mereka. [Pelajari Lebih Lanjut](#)

Nama Produk ▼

Kategori

Stok -

Penjualan -

[Cari](#)

[Atur ulang](#)

Semua Live Habis 0 Sedang Diperiksa 0 Perlu Tindakan 0 Diarsipkan 0

1 Product


Upload 99 produk ?

Tingkatkan produkmu

[+ Tambah Produk Baru](#)

Edit Secara Massal ▼

≡ 88

<input type="checkbox"/>	Nama Produk	Kode Variasi	Variasi	Harga ↕	Stok ? ↕	Penjualan ↕	Iklan ?	Aksi
<input type="checkbox"/>	 Baju Wanita SKU Induk: - ♡ 0	-	-	Rp25.000	100	0	Iklankan	Ubah Salin ✖ Lainnya

< 1 >

12/ halaman ▼

Pada gambar diatas terdapat sebuah produk didalam Point Of View **Penjual**. Dimana **Penjual** bisa menambahkan barang/item yang ingin di jual. Dan tentunya ada beberapa Endpoint dari halaman tersebut. Maka dari itu kami membuat beberapa endpoint sebagai berikut :

- Add Item (/api/v2/product/add_item)
- Update Item (/api/v2/product/update_item)
- Delete Item (/api/v2/product/delete_item)
- Update Stock (/api/v2/product/update_stock)

- Update Price (/api/v2/product/update_price)





Category

Kategori Toko Saya

[Preview](#) [Atur Urutan](#) [+ Tambah Kategori](#)

Perubahan yang kamu buat akan ditampilkan pada Halaman Toko dalam 30 menit.

Karena semua kategori dinonaktifkan, sistem akan otomatis membuat daftar kategori untuk ditampilkan ke Pembeli pada kolom kategori di Halaman Toko-mu.

Nama Tampilan Kategori	Produk	Display	Aksi
<input type="checkbox"/> >  Alat Kantor	0	<input type="checkbox"/>	Tambah Produk
<input type="checkbox"/> >  Pakaian Pria	0	<input type="checkbox"/>	Tambah Produk
<input type="checkbox"/> >  Pakaian Wanita	0	<input type="checkbox"/>	Tambah Produk
<input type="checkbox"/> >  Elektronik	0	<input type="checkbox"/>	Tambah Produk

Jadi di gambar ini ada beberapa kategori didalam shopee dalam Point of View **Penjual**. Dimana **Penjual** dapat menambahkan Kategori item yang dia jual dan pastinya ada endpoint dari halaman tersebut. Maka dari itu kita membuatkan preview untuk endpoint dari halaman tersebut, yakni:

- Get_category_list (/api/v2/shop_category/get_category_list)
- Add_category (/api/v2/shop_category/add_category)
- Delete_category (/api/v2/shop_category/delete_category)
- Update_category (/api/v2/shop_category/update_category)
- Add_item (/api/v2/shop_category/add_item)

Order

[Semua](#) [Belum Bayar](#) [Sedang Dikemas](#) [Dikirim](#) [Selesai](#) [Dibatalkan](#) [Pengembalian Bar...](#)

Kamu bisa cari berdasarkan Nama Penjual, No. Pesanan atau Nama Produk


Hot!

SoundPEATS Official Shop

Chat

Kunjungi Toko

Pesanan telah sampai diterima oleh Yang bersangkutan ? SELESAI



SoundPEATS Clear True Wireless Earbuds with Good Sound

Variasi: Beige

x1

7 hari kembali

Garansi Bebas Pengembalian

Rp529.000 **Rp289.000**

Total Pesanan: **Rp308.000**

Nilai produk sebelum 17-07-2024

Nilai sekarang & dapatkan 25 Koin Shopee

Nilai

Hubungi Penjual

Beli Lagi


Star

Eghrer

Chat

Kunjungi Toko

Pesanan telah sampai diterima oleh Anggota Keluarga / Teman ? SELESAI



★ COD 100 PCS Stiker Terima Kasih Bubuk Thank You Sticker Panjang Segel Makanan Seal Label

Sticker THANK YOU FOR YOU ORDER Stiker Bulat Stiker Penyegehan Kotak Kue Kue Stiker...

Variasi: A

Rp42.192 **Rp7.199**

Jadi di gambar ini ada beberapa kategori didalam shopee dalam Point of View **Pembeli**. Dimana **Pembeli** dapat melihat pesanan/order yang sudah dia buat. Selain itu pembeli juga bisa membatalkan pesanan, dan membuat note. Maka dari itu kami membuat beberapa endpoint yang dirasa dapat mencakup hal-hal tersebut. Endpoint-endpoint yang dimaksud adalah:

- `Get_order_list (/api/v2/order_category/get_order_list)`
- `Get_order_detail (/api/v2/order_category/get_order_detail)`
- `cancel_order (/api/v2/order_category/cancel_order)`


[Semua](#) [Belum Bayar](#) [Sedang Dikemas](#) [Dikirim](#) [Selesai](#) [Dibatalkan](#) [Pengembalian Bar...](#)

Damai Baking Store

Chat

Kunjungi Toko

DIBATALKAN



Donny dony Selai nastar isian Nastar 500gr / Selai Nanas

x1

Rp33.999

Dibatalkan Anda

Total Pesanan: **Rp42.741**

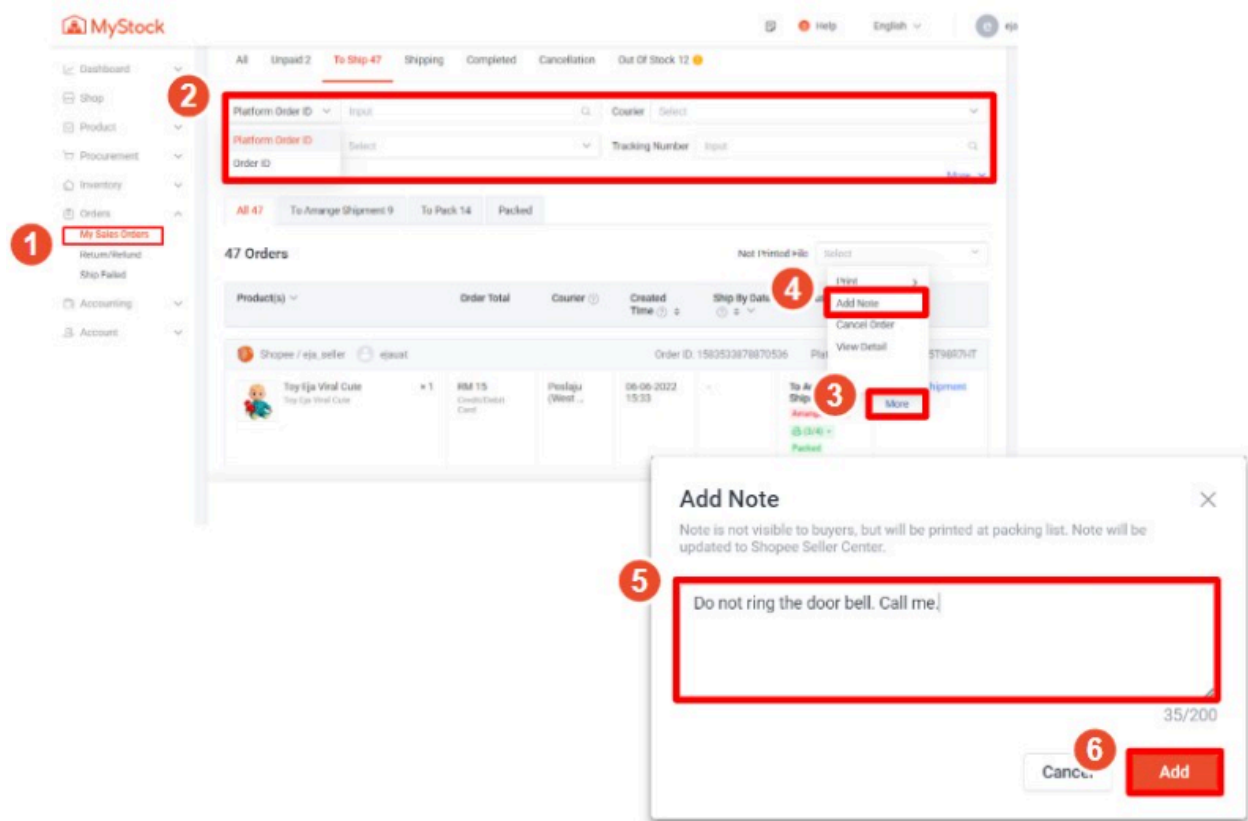
Beli Lagi

Tampilkan Rincian Pembatalan

Hubungi Penjual

Gambar di atas menunjukkan tampilan dari pesanan-pesanan yang dibatalkan dari Point of View **Pembeli**. Dimana pembeli dapat melihat pesanan apa saja yang sudah berhasil dibatalkan. dan memiliki endpoint:

- `Get_canceled_order_list (/api/v2/order_category/get_canceled_order_list)`



Untuk endpoint `set_notes` menggunakan Point of View **Penjual**. Dimana penjual dapat memberikan note yang tidak akan tampil di dalam order pembeli melainkan akan diprint saat packing list yang akan diupdate ke Shopee Seller Center.

- `set_note (/api/v2/order_category/set_note)`

Discount

Promo Toko

Daftar Promosi

Berikan harga terbaik untuk produk Anda di Shopee. Klik disini untuk melihat Panduan Pengguna mengenai cara membuat diskon produk-produk Anda. [Pelajari Lebih Lanjut](#)

PENTING: Daftar & data Promo Toko, Flash Sale, dan Flash Sale Toko Saya yang telah berakhir per 30 Apr 2020 akan secara otomatis hilang & tidak dapat dilihat lagi.

Semua

Sedang Berjalan

Akan Datang

Telah Berakhir

Cari

Nama Promosi

Masa Promosi

Waktu Promo Dimulai sampai Berakhir

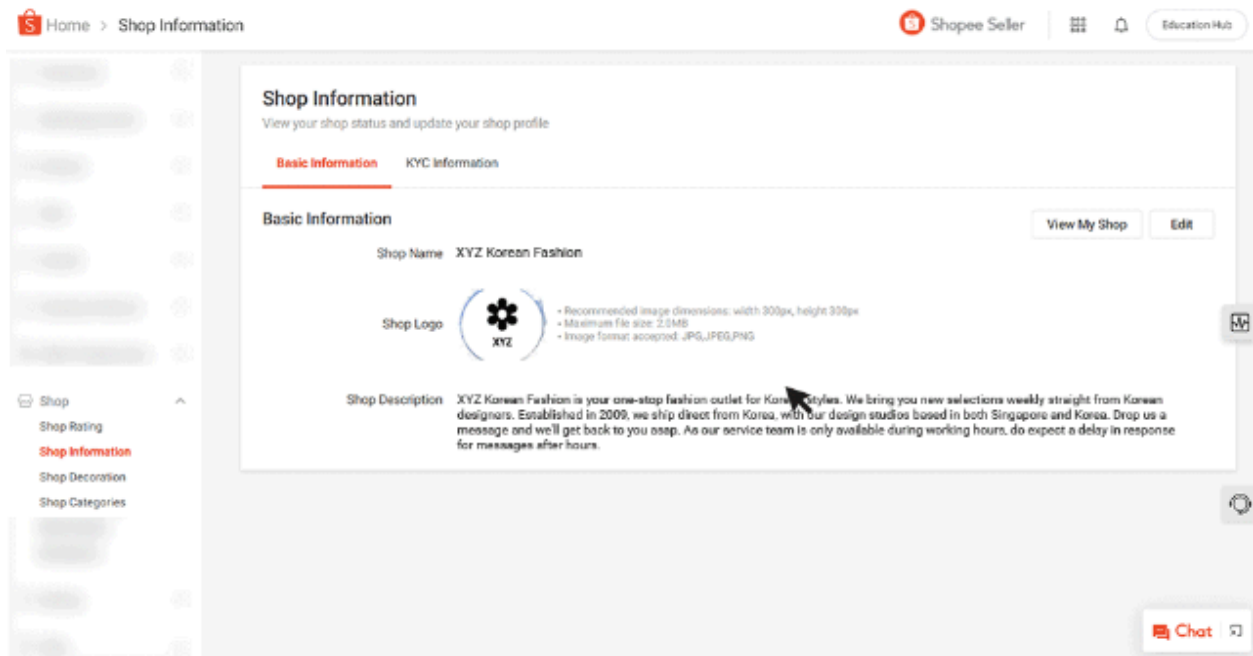
Cari

Atur ulang

pada gambar diatas menunjukan halaman sebuah promo atau diskon didalam Point of View Penjual.Dimana Penjual bisa menambahkan promo atau diskon yang ingin ditambahkan.Tentunya ada beberapa endpoint dari halaman tersebut, maka dari itu kami membuat beberapa endpoint sebagai berikut :

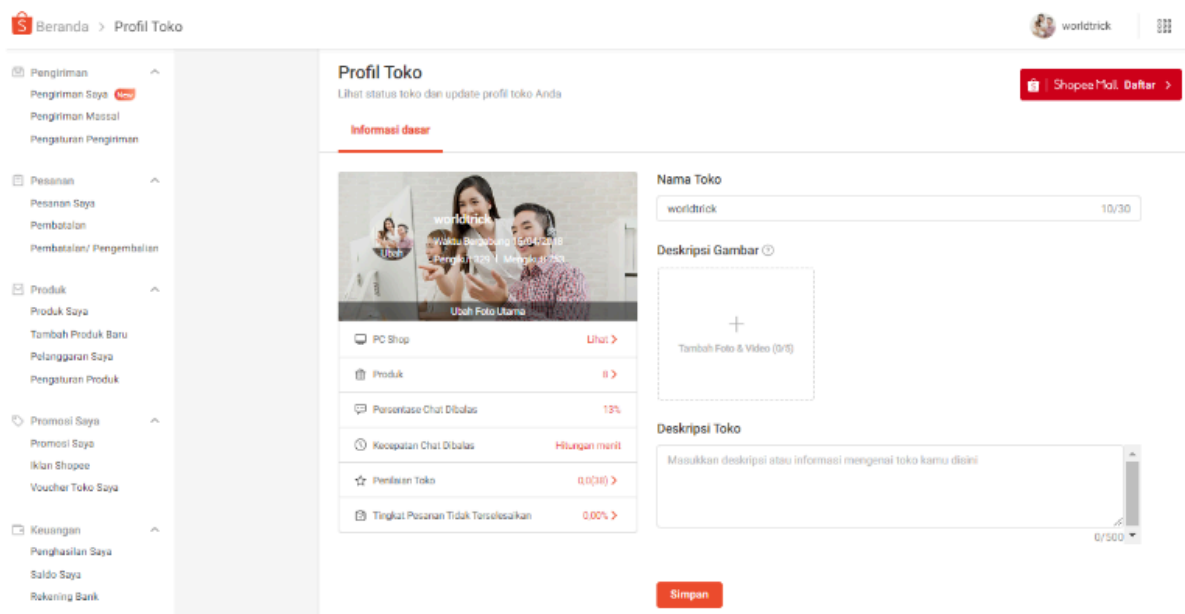
- `add_discount (/api/v2/discount/add_discount)`
- `delete_discount (/api/v2/discount/delete_discount?discount_id)`
- `get_discount (/api/v2/discount/get_discount?discount_id=)`
- `get_discount_list (/api/v2/discount/get_discount_list?discount_status=)`
- `update_discount (/api/v2/discount/update_discount)`

Shop



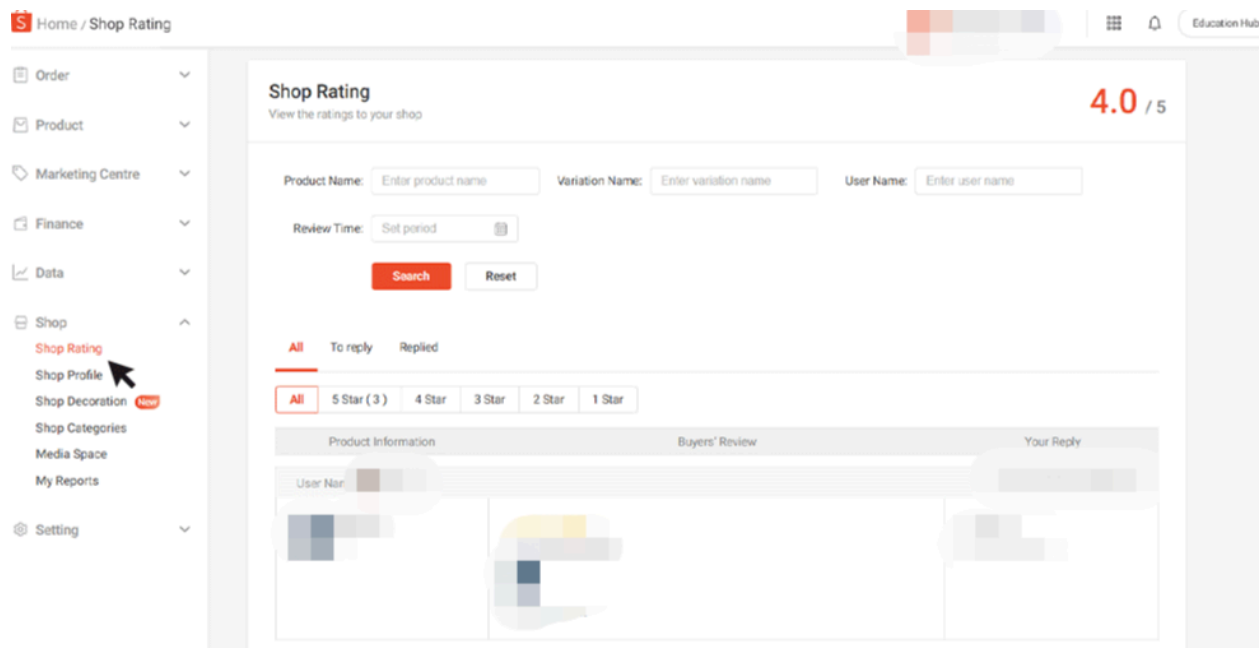
Gambar ini merupakan sebuah halaman Shop Information yang ada didalam shopee dalam Point of View **Penjual**. Dimana **Penjual** dapat melihat informasi mengenai tokonya. Di dalam halaman tersebut terdapat sebuah endpoint, berikut endpoint yang ada pada halaman tersebut:

- `get_shop_info (/api/v2/shop/get_shop_info)`



Gambar ini merupakan sebuah halaman Profil Toko yang ada didalam shopee dalam Point of View **Penjual**. Dimana **Penjual** dapat melihat dan mengupdate profile tokonya masing-masing. Di dalam halaman tersebut terdapat sebuah endpoint, berikut endpoint yang ada pada halaman tersebut:

- `get_shop_profile (/api/v2/shop/get_shop_profile)`
- `update_profile (/api/v2/shop/update_profile)`



Gambar ini merupakan sebuah halaman Shop Rating yang ada didalam shopee dalam Point of View **Penjual**. Dimana **Penjual** dapat melihat rating tokonya dan rating produk yang dijual. Di dalam halaman tersebut terdapat sebuah endpoint, berikut endpoint yang ada pada halaman tersebut:

- `get_shop_rating (/api/v2/shop/get_shop_rating)`
- `get_product_rating (/api/v2/shop/get_product_rating)`