



BÁO CÁO KẾT QUẢ BÁN HÀNG

Trong năm 2015

Năm báo cáo

2014

2015

2016

2017

Phân tích theo

Doanh thu

\$

470.53K

Doanh thu

↻

61.62K

Lợi nhuận

🛒

7979

Sản phẩm bán

📦

1038

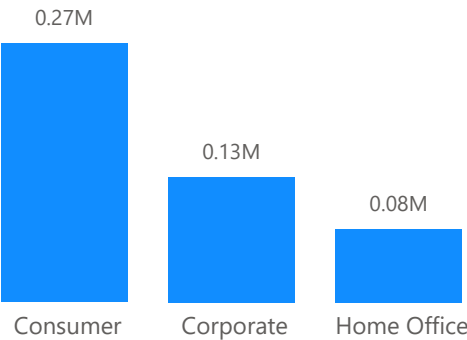
Đơn hàng

👤

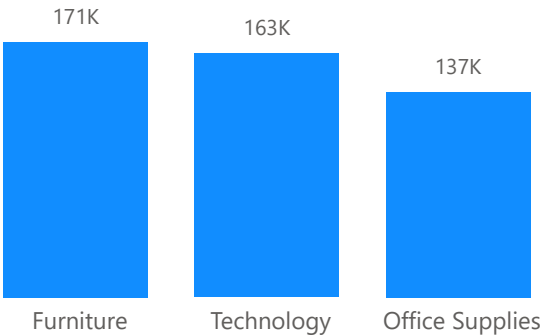
573

Khách hàng

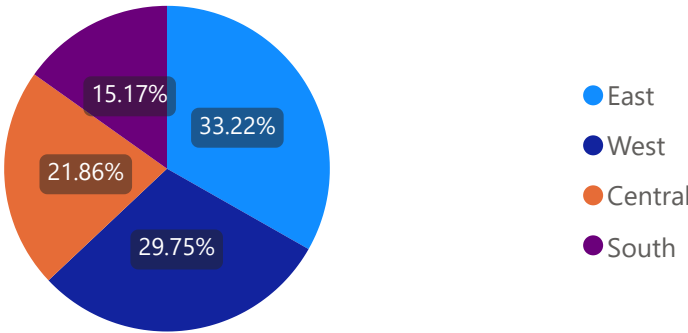
Doanh thu by Segment



Doanh thu by Category



Doanh thu by Region

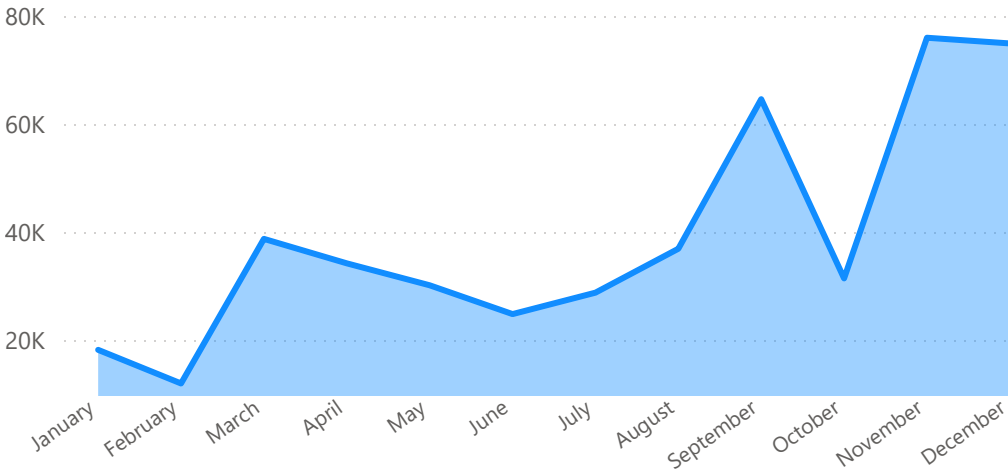


Xu hướng Sản phẩm theo

Ngày

Tháng

Quý



Hiệu quả bán hàng theo

Nhóm hàng

Tiểu bang

SubCate	Doanh thu	Tăng trưởng	Xu hướng
Accessories	40,523.96	62%	<div></div>
Appliances	23,241.29	52%	<div></div>
Art	6,236.83	3%	<div></div>
Binders	37,453.10	-14%	<div></div>
Bookcases	38,543.57	92%	<div></div>
Chairs	71,734.53	-7%	<div></div>
Copiers	26,179.45	141%	<div></div>
Envelopes	4,512.19	17%	<div></div>
Fasteners	545.22	-18%	<div></div>
Furnishing	21,089.71	53%	<div></div>