

## DEDICATÓRIA

Dedico este trabalho a Deus, a minha mãe, namorada e família,  
que sempre me apoiaram nos momentos difíceis.

## **AGRADECIMENTOS**

Em primeiro lugar a Deus, pois sem ele esta jornada não seria cumprida.

À minha mãe, namorada e família pelo incentivo e companheirismo de todas as horas.

Ao professor e orientador Fernando , pelo apoio e motivação na realização de todas as etapas deste trabalho.

Aos professores e amigos do curso, pois juntos trilhamos uma etapa importante de nossas vidas.

A todos que direta ou indiretamente colaboraram para a realização deste trabalho.

WEB EMPRESARIAL – Sistema Gerenciador de Estoque e finanças. Trabalho Apresentado à disciplina de Conclusão de Curso II do Curso de Sistemas de Informação da Faculdade de – FAP. Apucarana, 2018.

## **RESUMO**

O sistema de informação vai ser utilizado pela empresa de Vendas de Produtos a fim de controlar de maneira mais eficaz a gestão financeira da empresa. O objetivo geral deste trabalho é através do gerenciador financeiro informatizado obter um melhor controle das ações pertinentes ao setor financeiro da empresa como um todo. Com o WEB EMPRESARIAL, o sistema Informatizara uma empresa que atua no mercado fazendo pedidos de compras e vendas de produtos, para controle de estoque e finanças. A motivação para o desenvolvimento do software se deu através da dificuldade da mesma em administrar sua área financeira, sendo um dos pontos de maior necessidade para informatização. De um modo geral, o sistema vai poder cadastrar seus produtos, clientes, pedidos e Fornecedores facilitando as movimentações do sistema. Com o WEB EMPRESARIAL o cliente ira poder obter relatórios conforme as informações do banco. Espera-se com o termino deste software, o mesmo posso atender, facilitar e agilizar todas as necessidades da empresa, apos sua implantação

Palavra-Chave:

Sistemas de Informação, Financeiro, estoque.

## SUMÁRIO

<b>1.INTRODUÇÃO.....</b>	<b>9</b>
1.1.Identificação do Sistema / Área de atuação do sistema.....	9
1.2.Principais características do Sistema.....	9
1.3.Equipamento Necessário.....	10
<b>2.INFORMÇÕES BÁSICAS.....</b>	<b>11</b>
2.1.Executar sistema.....	11
2.2.Cadastros padrão do sistema.....	12
2.3.Consulta padrão do sistema.....	13
2.4 Barra menu do sistema.....	14
2.5.Cadastros do sistema.....	14
<b>3.MOVIMENTAÇÃO DO SISTEMA.....</b>	<b>15</b>
3.1.Movimentações de Contas a pagar.....	16
3.2.Movimentações de Contas a receber.....	17
3.3.Movimentações de Estoque.....	18
3.4.Help do Sistema.....	19
<b>4.MÓDULOS DO SISTEMA.....</b>	<b>20</b>
4.1.Cadastro.....	21
4.1.1 Cadastro de clientes.....	22
4.1.2 Cadastro de Fornecedores.....	23
4.1.3 Cadastro de Produtos.....	24
4.1.4 Cadastro de Pedidos de Compra.....	25
4.1.5 Cadastro de Pedidos de Venda.....	26
4.1.6 Cadastro de Contas a receber.....	27
4.1.7 Cadastro de Contas a pagar.....	28
4.1.8 Cadastro de Usuários.....	29
4.1.9 Cadastro de Help.....	30

4.1.10 Movimentação baixa de contas.....	31
4.1.11 Movimentação estoque.....	32

## **1 INTRODUÇÃO**

### **1.1. Identificação do Sistema / Área de atuação do sistema**

O WEB EMPRESARIAL consiste em um sistema web com proposta de melhorias nos setores de vendas e financeiros de uma empresa. Com o sistema implantado o usuário terá a possibilidade de administrar com mais facilidade suas atividades e processos, pois o sistema é de fácil uso e muito intuitivo.

O usuário conseguirá fazer consultas de pedidos, clientes, produtos, produtos em estoque, contas a receber e contas a pagar. Facilitando as tomadas de decisões futuras.

O Sistema possibilita gerar relatórios, como; Relatório de Clientes, Relatório de Produtos e Relatório de Pedidos. Os relatórios serão gerados por período de data inicial e data final solicitada.

Para maiores seguranças o sistema tem tipos de Perfis de usuários, para ter um controle de privilégio dos mesmos, de quais partes do sistema possam ter acesso.

### **1.2. Principais características do sistema.**

Dentre as principais características do sistema, podemos destacar:

**Cadastros padronizados:** Praticamente todos os cadastros existente no sistema tem a padronização do layout, ou seja, todos com as mesmas usabilidades, assim não dificultando na hora de fazer alguma ação.

**Controle de Pedidos:** No sistema, temos o controle de pedidos, na listagem dos mesmos, tem a possibilidade de visualizar a situação dos pedidos, e demais informações.

**Controle de Finanças:** Consegue fazer uma busca na listagem, dos dois tipo de contas, a pagar e receber, trazendo informações valiosas como por exemplo a situação do título.

**Controle de Estoque:** Faz a pesquisa do produto no estoque, insere produtos no mesmo, e também se retira, dependendo da movimentação feita.

**Informações Sintetizadas:** Software disposto de maneira organizada e inteligente, tornando o sistema mais rápido, com informações mais precisas e confiáveis, para que o usuário possa ter um maior controle de seus processos.

**Tecnologia:** Uma tecnologia muito utilizada hoje em dia no mercado, já muito bem testada e aprovada pelos usuários.

### **1.3. Equipamento Necessário**

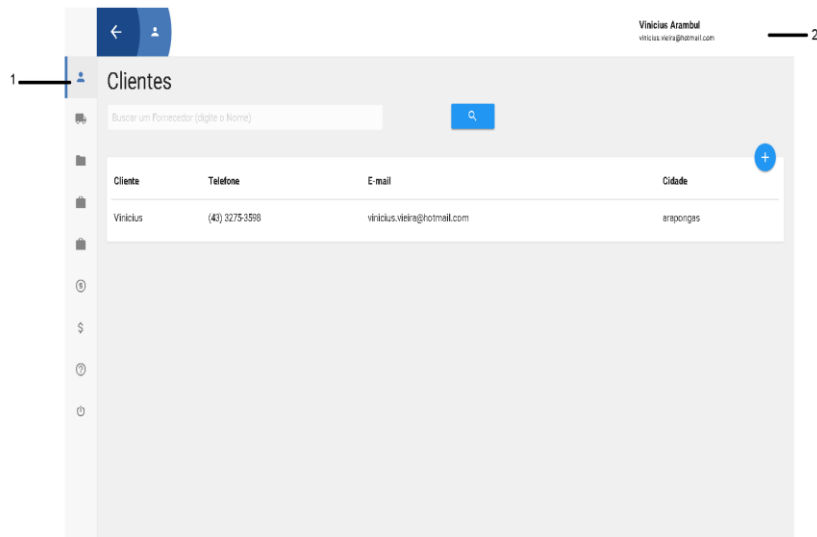
Apenas com acesso à internet, já consegue utilizar o sistema.

## **2. INFORMAÇÕES BÁSICAS**

### **2.1. Executar o sistema**

Para executar o sistema, deve-se fazer o login para acesso do mesmo.

## 2.2. Menu principal do sistema



1 - Menu lateral

2 - Usuário logado no sistema

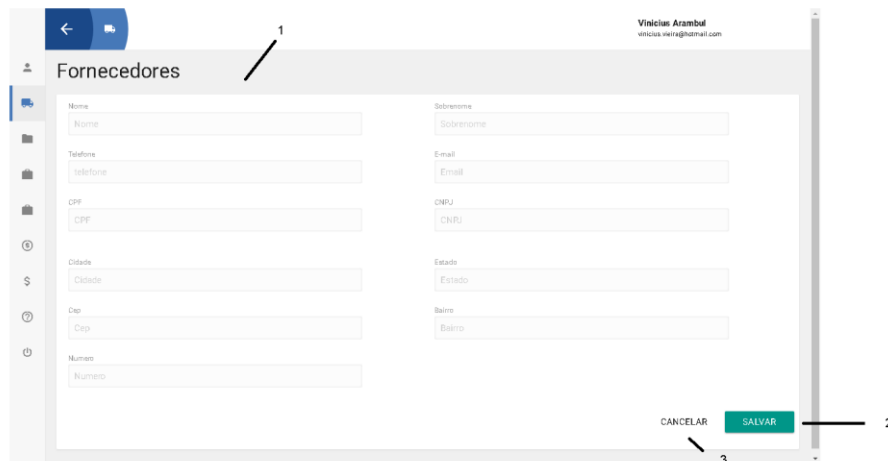
## 2.3 Sair do sistema

Para sair do Sistema (WEB EMPRESARIAL) é necessário clicar no ultimo ícone do menu.





## 2.4. Cadastros padrão do sistema (WEB EMPRESARIAL)



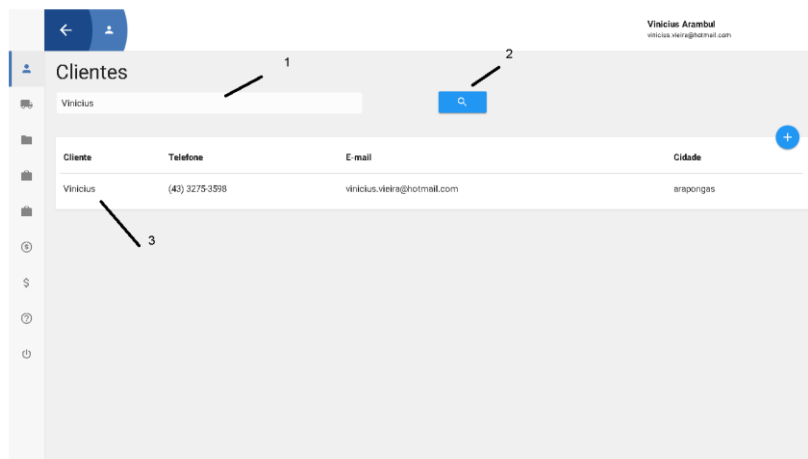
1

2

3

- 1 - Formulário para cadastro.
- 2 - Botão para salvar dados para o banco de dados.
- 3 - Botão para cancelar dados inseridos no formulário.

## 2.5 Consultas Padrão do sistema (WEB EMPRESARIAL)



1

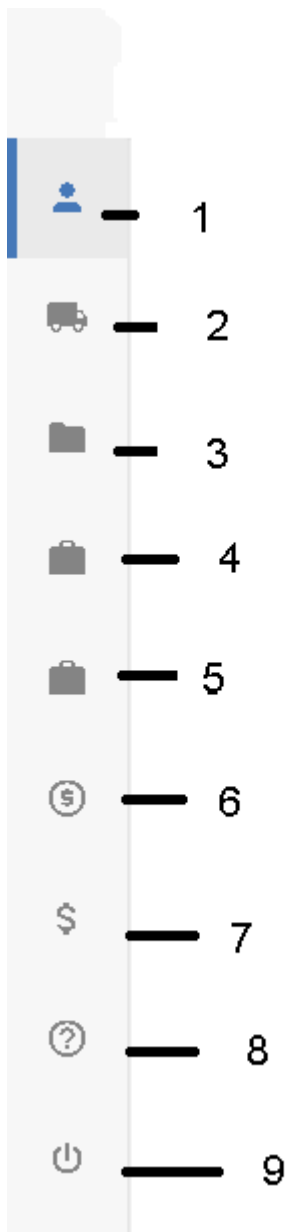
2

3

Cliente	Telefone	E-mail	Cidade
Vinicius	(43) 3275-3598	vinicius.vieira@notmail.com	arapongas

- 1 – Barra de pesquisa, onde se coloca o nome para consultar.
- 2 – Botão filtrar, pega o dado inserido no campo de pesquisa e faz a busca.
- 3 – Listagem do resultado da consulta inserida.

## 2.6 Barra menu do sistema (WEB EMPRESARIAL)



1 – Cadastro Clientes.

2 – Cadastro Fornecedores.

3 – Cadastro de Produtos.

4 – Cadastros de Pedidos Compras.

5 – Cadastros de Pedidos Vendas.

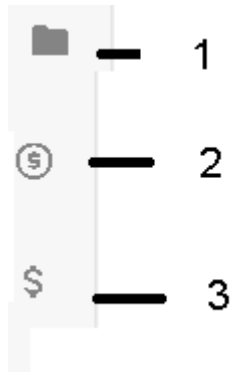
6 – Cadastro de Contas Receber.

7 – Cadastro de Contas Pagar.

8 – Ajuda / Help.

9 – Botão de sair do sistema.

### **3.0 MOVIMENTAÇÕES DO SISTEMA ( WEB EMPRESÁRIAL)**



1 – Produtos.

2 – Contas a Receber.

3 – Contas a Pagar.

### **4.0 MÓDULOS DO SISTEMA**

#### **4.1. Cadastro**

Cadastrar as informações básicas do sistema.

#### **4.1.1 Cadastro de clientes**

Obejtivo

Cadastrar os clientes da empresa, no sistema.

Clientes

1 CNPJ

2 Nome

3 Sobrenome

4 Telefone

5 E-mail

6 Cidade

7 Estado

8 Cep

9 Bairro

10 Numero

CANCELAR SALVAR

Vinicius Arambul  
vinicius.arambul@gmail.com

1 – CNPJ caso for pessoa jurídica

2 – Nome

3 – Sobrenome

4 – Telefone

5 – E-mail

6 – Cidade

7 – Estado

8 – Cep

9 – Bairro

10 – Numero

#### 4.1.2 Cadastro de Fornecedores

Objetivo

Cadastrar todos fornecedores no sistema.

Nome 1

Sobrenome 2

Telefone 3

Email 4

CPF 5

CNPJ 6

Cidade 7

Estado 8

Cep 9

Bairro 10

Numero 11

CANCELAR SALVAR

1 – Nome

2 – Sobrenome

3 – Telefone

4 – E-mail

5 – CPF

6 – CNPJ

7 – Cidade

8 – Estado

9 – Cep

10 – Bairro

11 – Numero

#### 4.1.3 Cadastro de Produtos

Objetivo

Ter todos produtos cadastrados no sistema

Produtos

Nome 1

Descricao 2

Valor Unitário 3

Fornecedor 4

CANCELAR SALVAR

1 – Nome

2 – Descrição

3 – Valor unitário.

4 – Fornecedor.