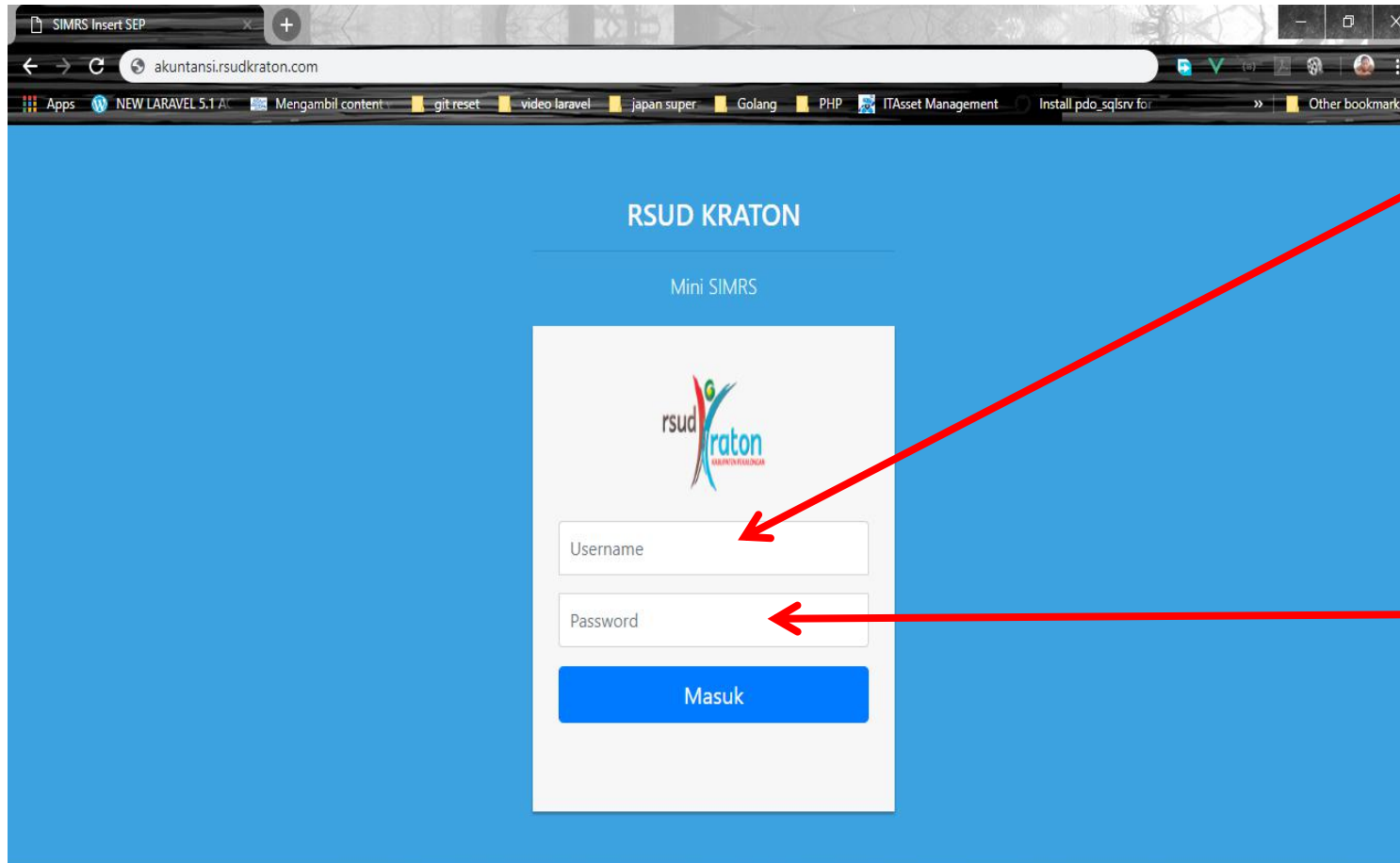


# GUIDE PENGGUNAAN MINI SIMRS WEB BASE

Creator Team IT RSUD KRATON

# Halaman Login

[vclaim.rsudkraton.com](http://vclaim.rsudkraton.com)



SIMRS Insert SEP

akuntansi.rsudkraton.com

Apps NEW LARAVEL 5.1 A Mengambil content git reset video laravel japan super Golang PHP ITAsset Management Install pdo\_sqlsrv for Other bookmarks

RSUD KRATON

Mini SIMRS

rsudkraton

Username

Password

Masuk

**Masukan Username / Kd Karyawan**

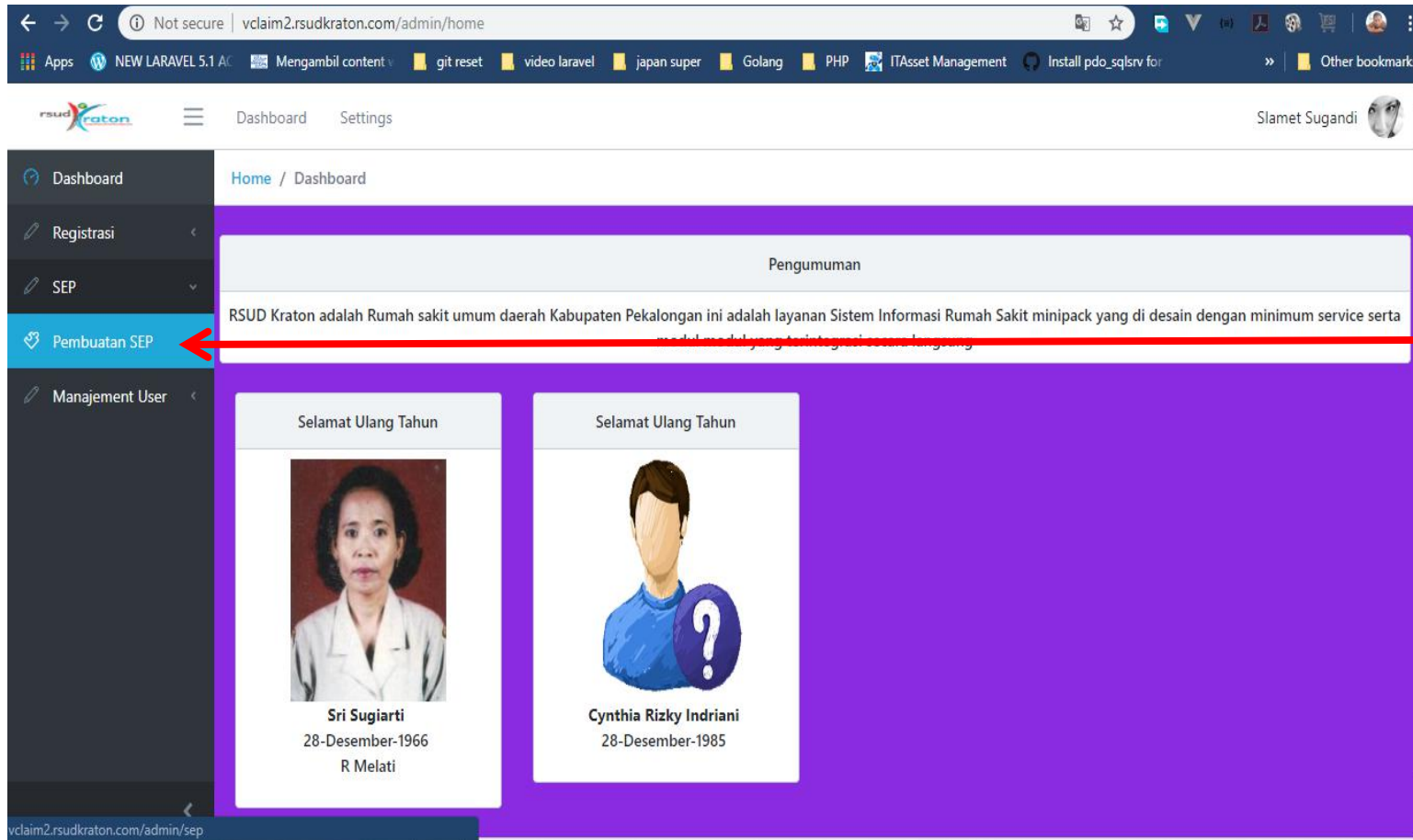
**Contoh : 00000123**

**Masukan Password**

**Contoh : rsudkraton2018**

# Halaman Utama

vclaim.rsudkraton.com

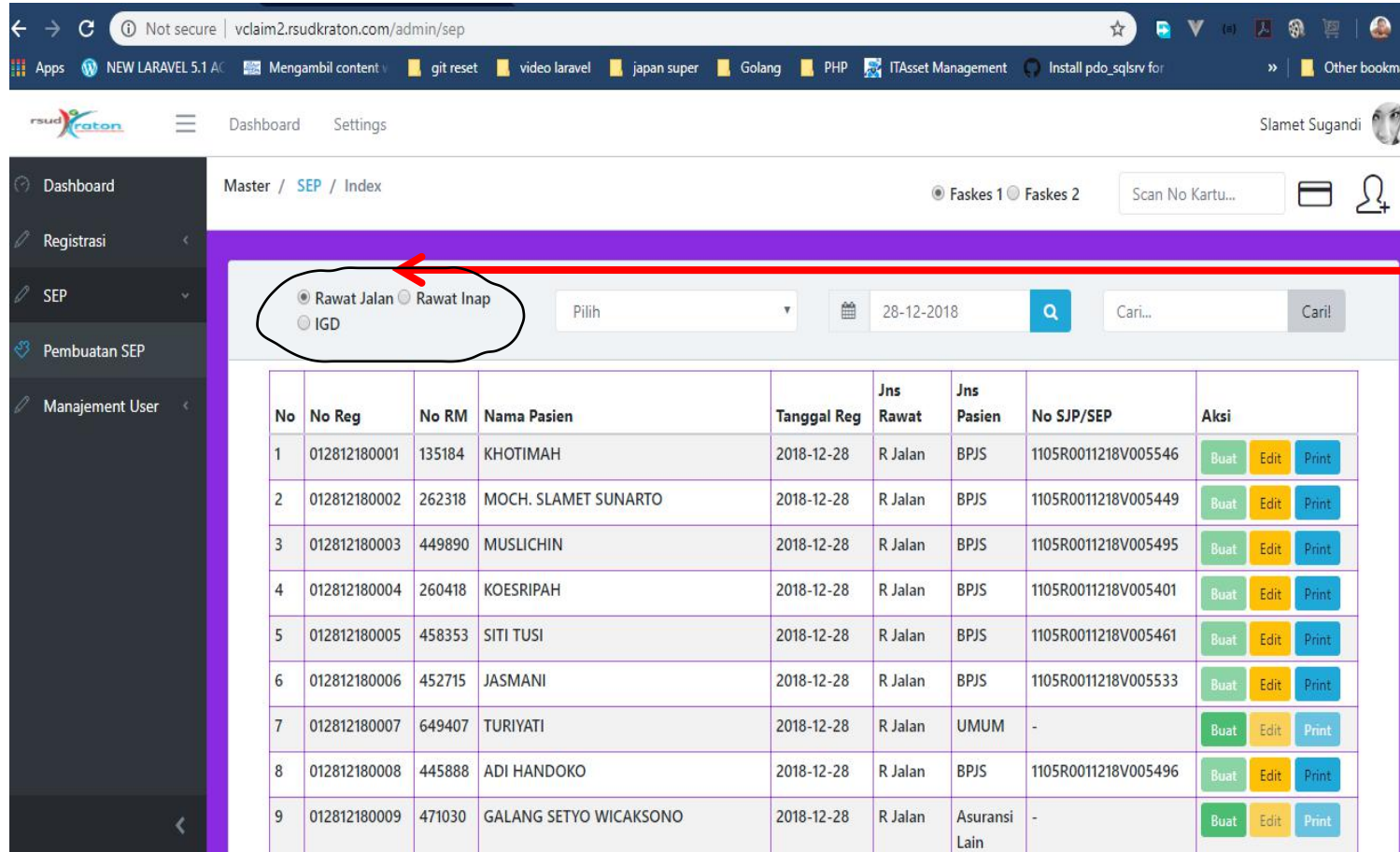


Ini adalah Halaman utama setelah login aplikasi Vclaim SIMRS Mini RSUD KRATON

Menu Pembuatan SEP untuk masuk ke dalam halaman pembuatan SEP

# Halaman Pembuatan SEP

vclaim.rsudkraton.com



Master / SEP / Index

Rawat Jalan Rawat Inap IGD

Pilih 28-12-2018 Cari...

No	No Reg	No RM	Nama Pasien	Tanggal Reg	Jns Rawat	Jns Pasien	No SJP/SEP	Aksi
1	012812180001	135184	KHOTIMAH	2018-12-28	R Jalan	BPJS	1105R0011218V005546	Buat Edit Print
2	012812180002	262318	MOCH. SLAMET SUNARTO	2018-12-28	R Jalan	BPJS	1105R0011218V005449	Buat Edit Print
3	012812180003	449890	MUSLICHIN	2018-12-28	R Jalan	BPJS	1105R0011218V005495	Buat Edit Print
4	012812180004	260418	KOESRIPAH	2018-12-28	R Jalan	BPJS	1105R0011218V005401	Buat Edit Print
5	012812180005	458353	SITI TUSI	2018-12-28	R Jalan	BPJS	1105R0011218V005461	Buat Edit Print
6	012812180006	452715	JASMANI	2018-12-28	R Jalan	BPJS	1105R0011218V005533	Buat Edit Print
7	012812180007	649407	TURIYATI	2018-12-28	R Jalan	UMUM	-	Buat Edit Print
8	012812180008	445888	ADI HANDOKO	2018-12-28	R Jalan	BPJS	1105R0011218V005496	Buat Edit Print
9	012812180009	471030	GALANG SETYO WICAKSONO	2018-12-28	R Jalan	Asuransi Lain	-	Buat Edit Print

Ini adalah Halaman Pembuatan SEP Untuk Rawat Jalan, Rawat Inap dan IGD

Pada lingkaran hitam itu pilihan pembuatan SEP baik RAWAT JALAN, RAWAT INAP, IGD

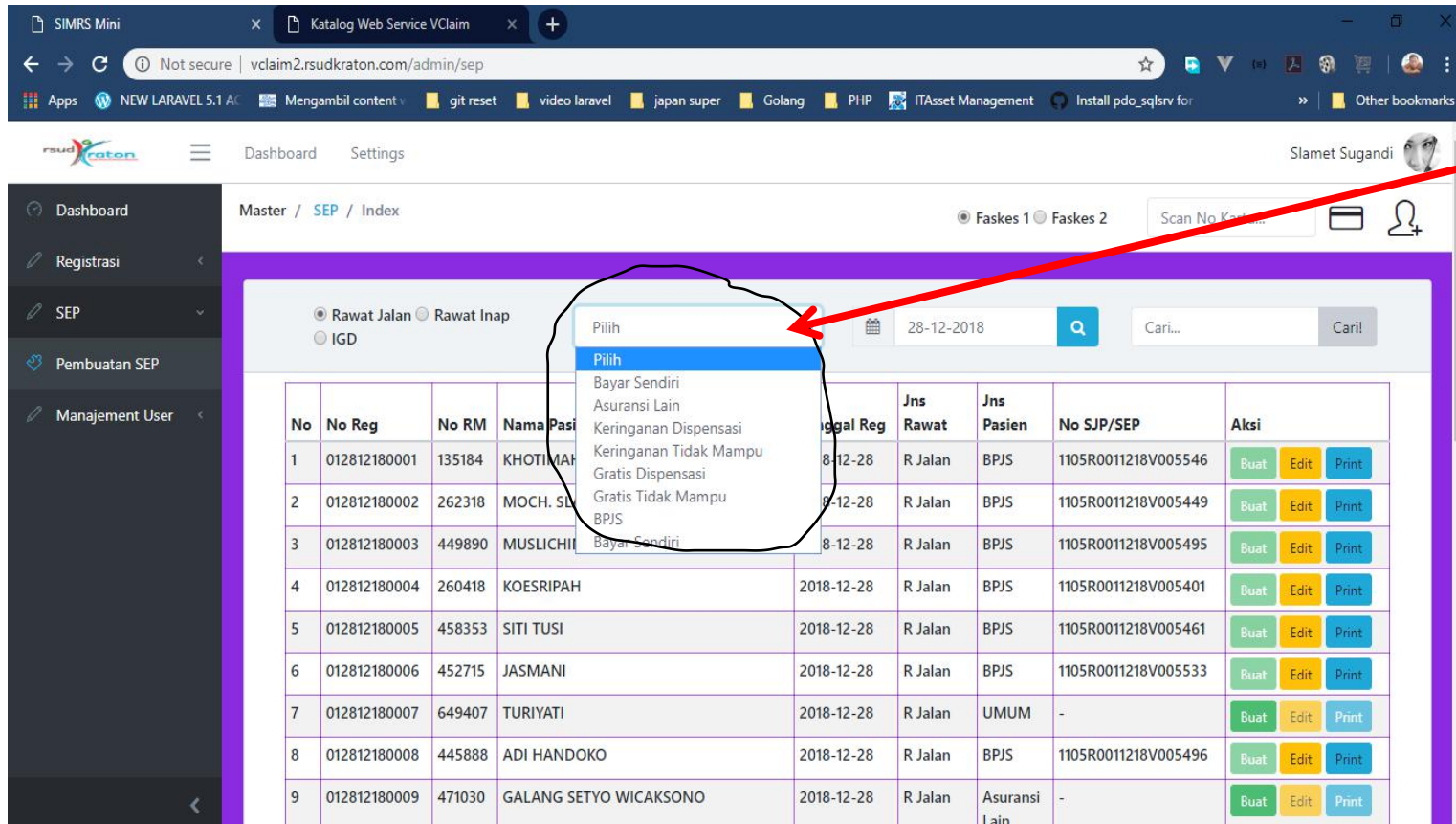
# Untuk pembuatan RAWAT JALAN pilih pada pilihan Rawat Jalan

# Untuk pembuatan RAWAT INAP pilih pada pilihan Rawat Inap

# Untuk pembuatan IGD Pilih pada pilihan IGD

# Halaman Pembuatan SEP

vclaim.rsudkraton.com



The screenshot shows the 'Pembuatan SEP' (SEP Creation) page in the vclaim.rsudkraton.com application. The page has a sidebar with navigation links: Dashboard, Registrasi, SEP, Pembuatan SEP, and Manajemen User. The main content area displays a table of patient records with columns: No, No Reg, No RM, Nama Pasien, Legal Reg, Jns Rawat, Jns Pasien, No SJP/SEP, and Aksi. A dropdown menu is open over the 'Legal Reg' column, showing options: Pilih, Bayar Sendiri, Asuransi Lain, Keringanan Dispensasi, Keringanan Tidak Mampu, Gratis Dispensasi, Gratis Tidak Mampu, BPJS, and Bayar Sendiri. A red arrow points from the text 'mulai dari Bayar sendiri / UMUM' to the 'Pilih' option in the dropdown.

No	No Reg	No RM	Nama Pasien	Legal Reg	Jns Rawat	Jns Pasien	No SJP/SEP	Aksi
1	012812180001	135184	KHOTIMAH	8-12-28	R Jalan	BPJS	1105R0011218V005546	Buat Edit Print
2	012812180002	262318	MOCH. SI	8-12-28	R Jalan	BPJS	1105R0011218V005449	Buat Edit Print
3	012812180003	449890	MUSLICHIL	8-12-28	R Jalan	BPJS	1105R0011218V005495	Buat Edit Print
4	012812180004	260418	KOESRIPAH	2018-12-28	R Jalan	BPJS	1105R0011218V005401	Buat Edit Print
5	012812180005	458353	SITI TUSI	2018-12-28	R Jalan	BPJS	1105R0011218V005461	Buat Edit Print
6	012812180006	452715	JASMANI	2018-12-28	R Jalan	BPJS	1105R0011218V005533	Buat Edit Print
7	012812180007	649407	TURIYATI	2018-12-28	R Jalan	UMUM	-	Buat Edit Print
8	012812180008	445888	ADI HANDOKO	2018-12-28	R Jalan	BPJS	1105R0011218V005496	Buat Edit Print
9	012812180009	471030	GALANG SETYO WICAKSONO	2018-12-28	R Jalan	Asuransi Lain	-	Buat Edit Print

Pada lingkaran hitam itu dapat melihat pilihan jenis pembayaran

mulai dari Bayar sendiri / UMUM

Hingga Dengan BPJS



# Halaman Pembuatan SEP

vclaim.rsudkraton.com

The screenshot shows the admin interface of the vclaim.rsudkraton.com system. The left sidebar contains navigation links: Dashboard, Registrasi, SEP, Pembuatan SEP, and Manajemen User. The main content area is titled 'Master / SEP / Index' and includes a search bar with a date filter. A red arrow points to the date filter, which is set to '28-12-2018'. Below the search bar is a table with 9 rows of patient data. The table columns are: No, No Reg, No RM, Nama Pasien, Tanggal Reg, Jns Rawat, Jns Pasien, No SJP/SEP, and Aksi. The Aksi column contains buttons for 'Buat', 'Edit', and 'Print'.

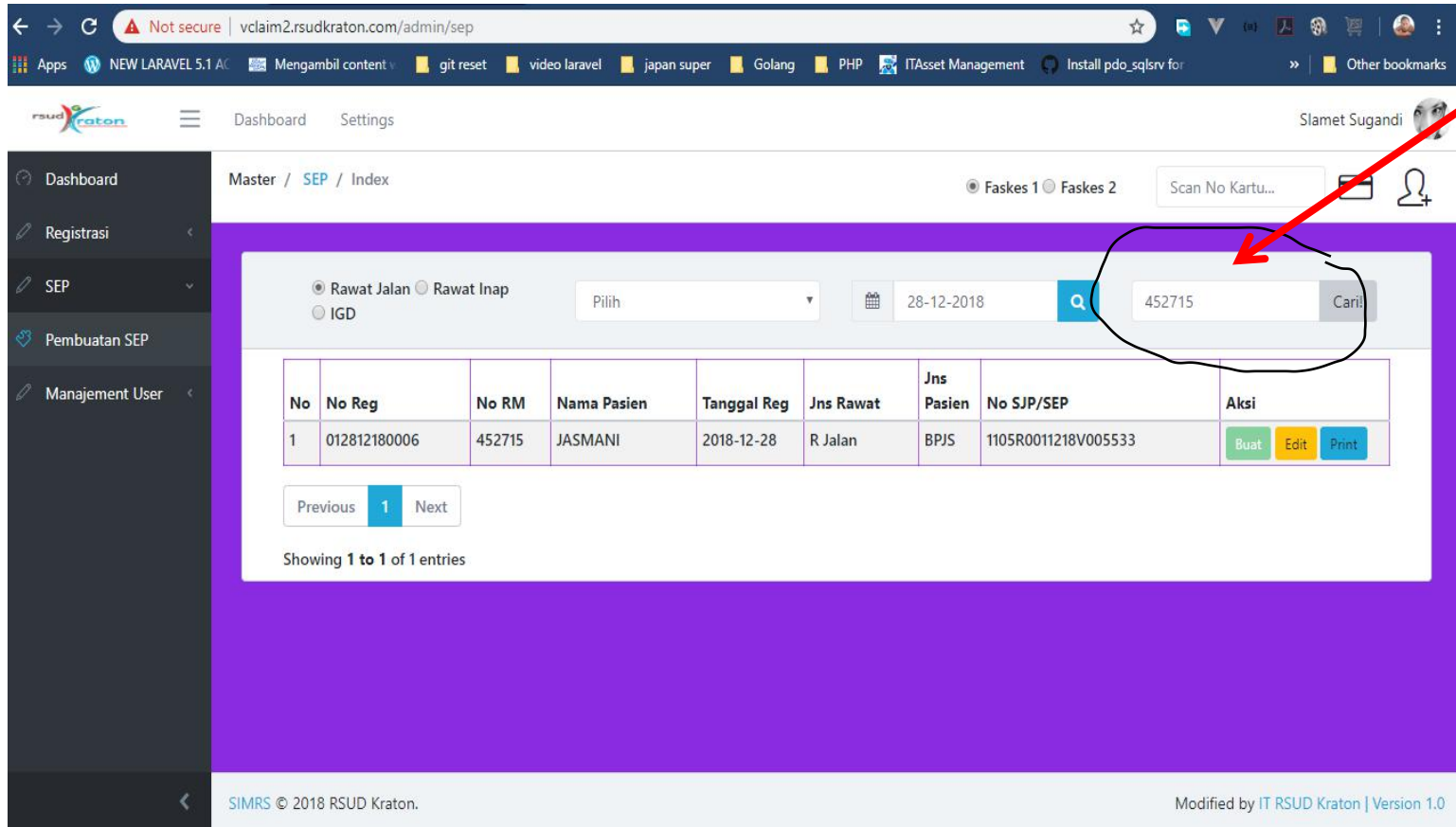
No	No Reg	No RM	Nama Pasien	Tanggal Reg	Jns Rawat	Jns Pasien	No SJP/SEP	Aksi
1	012812180001	135184	KHOTIMAH	2018-12-28	R Jalan	BPJS	1105R0011218V005546	Buat Edit Print
2	012812180002	262318	MOCH. SLAMET SUNARTO	2018-12-28	R Jalan	BPJS	1105R0011218V005449	Buat Edit Print
3	012812180003	449890	MUSLICHIN	2018-12-28	R Jalan	BPJS	1105R0011218V005495	Buat Edit Print
4	012812180004	260418	KOESRIPAH	2018-12-28	R Jalan	BPJS	1105R0011218V005401	Buat Edit Print
5	012812180005	458353	SITI TUSI	2018-12-28	R Jalan	BPJS	1105R0011218V005461	Buat Edit Print
6	012812180006	452715	JASMANI	2018-12-28	R Jalan	BPJS	1105R0011218V005533	Buat Edit Print
7	012812180007	649407	TURIYATI	2018-12-28	R Jalan	UMUM	-	Buat Edit Print
8	012812180008	445888	ADI HANDOKO	2018-12-28	R Jalan	BPJS	1105R0011218V005496	Buat Edit Print
9	012812180009	471030	GALANG SETYO WICAKSONO	2018-12-28	R Jalan	Asuransi Lain	-	Buat Edit Print

Pada lingkaran hitam itu dapat mencari tanggal registrasi pasien

ketika di pilih tanggal registrasi lalu klik tombol search atau yang bergambar pencarian maka akan ter filter pasien berdasarkan tanggal registrasinya

# Halaman Pembuatan SEP

vclaim.rsudkraton.com



The screenshot shows the 'Pembuatan SEP' (SEP Creation) page. The search bar at the top contains the text '452715'. Below the search bar is a table with patient data. The table has columns: No, No Reg, No RM, Nama Pasien, Tanggal Reg, Jns Rawat, Jns Pasien, No SJP/SEP, and Aksi. The first row shows a patient with No RM 452715 and Nama Pasien JASMANI. The Aksi column contains buttons for 'Buat', 'Edit', and 'Print'.

No	No Reg	No RM	Nama Pasien	Tanggal Reg	Jns Rawat	Jns Pasien	No SJP/SEP	Aksi
1	012812180006	452715	JASMANI	2018-12-28	R Jalan	BPJS	1105R0011218V005533	<button>Buat</button> <button>Edit</button> <button>Print</button>

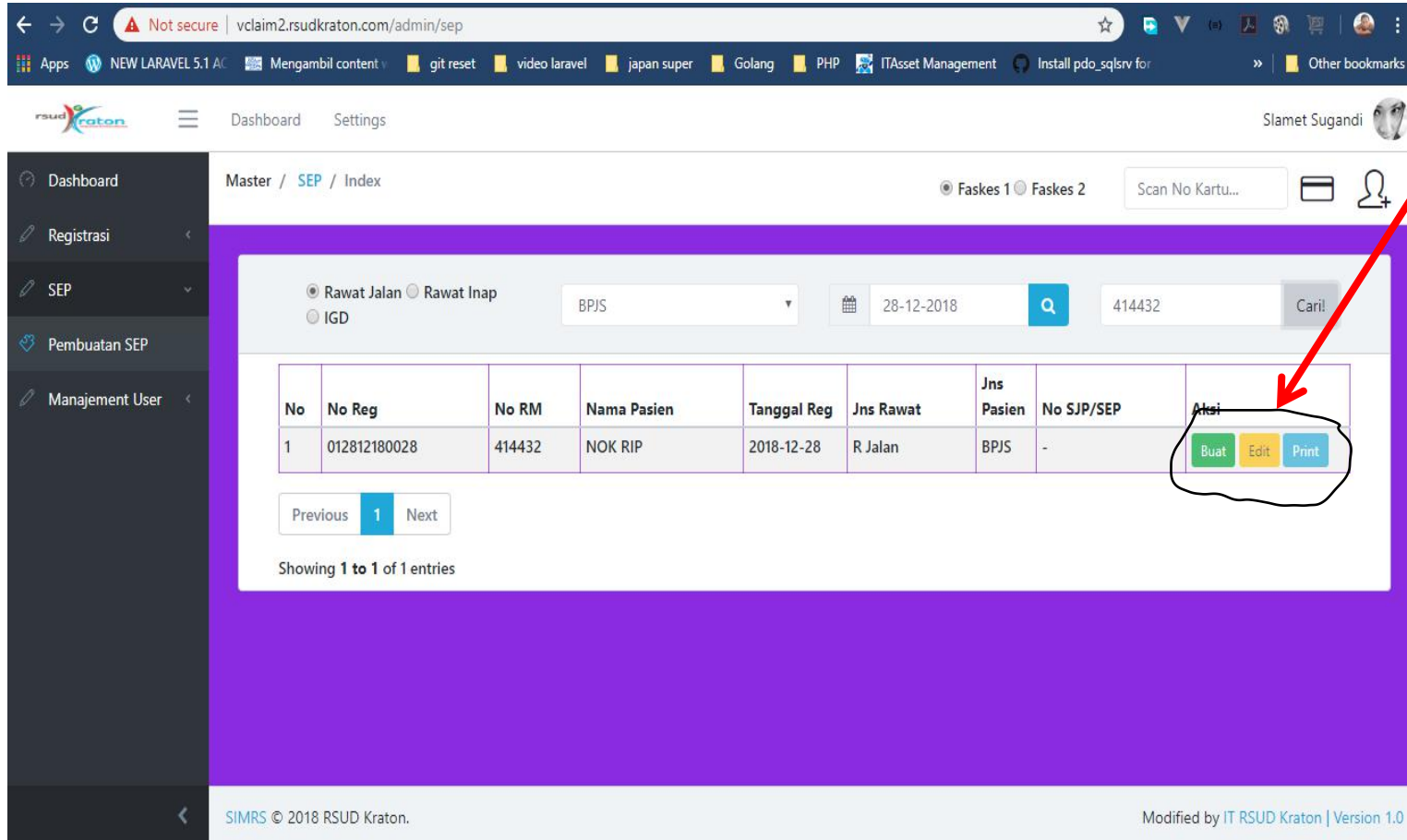
Pada lingkaran hitam itu dapat mencari pasien yang teregistrasi dengan

mengetikan NO RM lalu tekan Enter atau klik tombol cari

Mengetikan Nama Pasien lalu tekan enter atau klik tombol pasien

# Halaman Pembuatan SEP

vclaim.rsudkraton.com



The screenshot shows the admin interface of vclaim.rsudkraton.com. The left sidebar contains navigation links: Dashboard, Registrasi, SEP, Pembuatan SEP, and Manajemen User. The main content area is titled 'Master / SEP / Index'. It features a search bar with filters for 'Rawat Jalan' (selected) and 'Rawat Inap', a date selector for '28-12-2018', and a search button 'Cari!'. Below the search bar is a table with the following data:

No	No Reg	No RM	Nama Pasien	Tanggal Reg	Jns Rawat	Jns Pasien	No SJP/SEP	Aksi
1	012812180028	414432	NOK RIP	2018-12-28	R Jalan	BPJS	-	<a href="#">Buat</a> <a href="#">Edit</a> <a href="#">Print</a>

Below the table, there are pagination controls: 'Previous', '1', and 'Next'. The text 'Showing 1 to 1 of 1 entries' is displayed. At the bottom of the page, the footer reads 'SIMRS © 2018 RSUD Kraton.' and 'Modified by IT RSUD Kraton | Version 1.0'.

Pada lingkaran hitam itu dapat terdapat 3 tombol

1. Buat  
untuk membuat Sep
2. Edit  
untuk mengedit Sep yang sudah terbuat
3. Print  
untuk mencetak SEP ke dalam printer yang sudah di setting kertasnya



# Form Pembuatan SEP

vclaim.rsudkraton.com

Surat Eligibilitas Peserta

**Profil Pasien**

No Registrasi  
012812180028

No KTP  
No KTP

Nama Pasien  
NOK RIP

Tanggal Lahir  
1962-07-01 00:00:00.000

Hak Kelas  
KELAS III

Peserta  
AKTIF PBI (APBN)

Jenis Pelayanan  
Rawat Jalan

**Pembuatan SEP Data Insert SEP**

No Kartu  
0000615806087

No Rujukan  
Pcare RS SKO

Diagnosa  
Diagnosa Awal

Catatan  
Catatan

Tanggal Rujukan  
2018-12-28

PPK Rujukan / Perujuk  
PPK Asal Rujukan

No Telp  
085870380274

Asal Rujukan  
Faskes Tingkat 1

Eksekutif | Spe / SubSpesialis  
Nama Poli

Penjamin KII

Cetak SEP Close

Pada gambar di samping adalah Form data untuk pembuatan SEP

input data pembuatan sep ada beberapa tombol

Pcare : untuk mencari rujukan pasien dari Faskes 1

RS : untuk mencari rujukan pasien dari Rumah Sakit lain

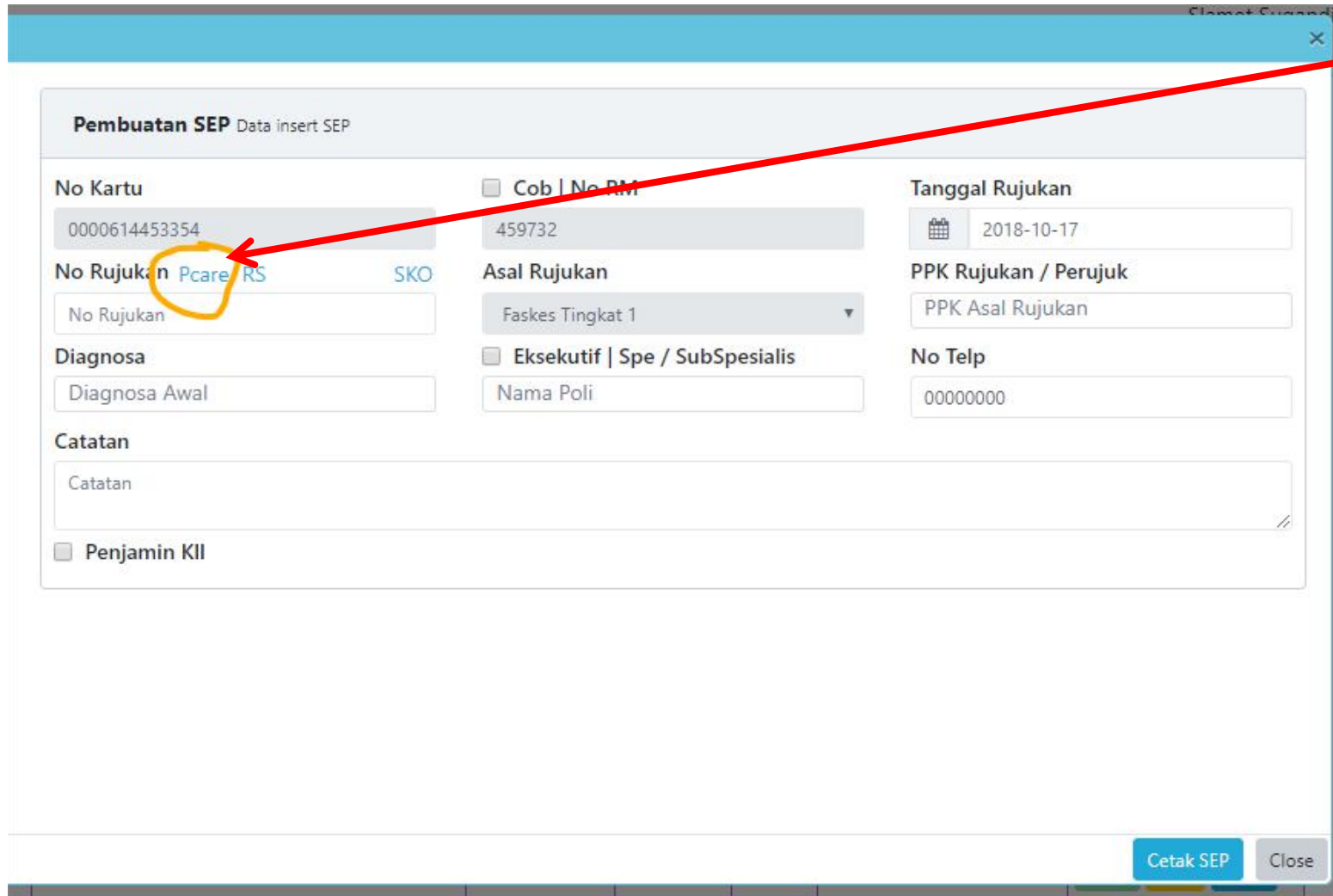
SKO/SPO : untuk mncari SEP dari riwayat pasien ketika kondisi POST OPNAME dan KONTROL OPNAME

# **PEMBUATAN SEP RAWAT JALAN DENGAN RUJUKAN ONLINE AKTIF**

**Creator Team IT RSUD KRATON**

# Pembuatan SEP Rujukan Pcare

[vclaim.rsudkraton.com](http://vclaim.rsudkraton.com)



The screenshot shows a web form titled "Pembuatan SEP" with the subtitle "Data insert SEP". The form is divided into several sections:

- No Kartu:** A text field containing "0000614453354".
- No Rujukan:** A text field containing "No Rujukan". To its right are two buttons: "Pcare" (highlighted with a yellow circle and a red arrow) and "RS".
- Diagnosa:** A text field containing "Diagnosa Awal".
- Catatan:** A large text area containing "Catatan".
- Penjamin KII:** A checkbox that is currently unchecked.
- Cob / No RM:** A checkbox that is currently unchecked, with a text field containing "459732" next to it.
- Asal Rujukan:** A dropdown menu showing "Faskes Tingkat 1".
- Eksekutif | Spe / SubSpesialis:** A checkbox that is currently unchecked, with a text field containing "Nama Poli" next to it.
- Tanggal Rujukan:** A date picker showing "2018-10-17".
- PPK Rujukan / Perujuk:** A text field containing "PPK Asal Rujukan".
- No Telp:** A text field containing "00000000".

At the bottom right of the form, there are two buttons: "Cetak SEP" and "Close".

Pada gambar di samping kita klik tombol Pcare untuk mencari Rujukan Online aktif dari Faskes 1

lalu cocokan Rujukan yang di bawa oleh pasien dengan data yang muncul

# Pembuatan SEP Rujukan Pcare

[vclaim.rsudkraton.com](http://vclaim.rsudkraton.com)

The screenshot shows the 'Pilih Rujukan Aktif' (Select Active Referral) modal in the vclaim.rsudkraton.com application. The modal contains a table with two columns: 'No' and 'No Rujukan'. The table lists two active referrals. A red arrow points to the modal title, and a black circle highlights the table.

No	No Rujukan	Tgl Rujukan	Nama	Sub Speliasis	Ppk Perujuk
1	110517011018Y000610	2018-10-17	KARNI	ORT	Siwalan
2	110517010718Y000509	2018-07-19	KARNI	ORT	Siwalan

Showing 1 to 2 of 2 entries

Buttons: Previous, 1, Next

Form fields below the table:

- Tanggal Rujukan: 2018-10-17
- PPK Rujukan / Perujuk: Siwalan - KAB. PEKALONGAN
- No Telp: 00000000
- Surat Kontrol: cari
- DPJP Pemberi Surat SKDP: Select an option
- Catatan: Catatan
- ☐ Penjamin KIL

Buttons: Cetak SEP, Close

Pada gambar di samping

pilih rujukan online yang muncul di form baru dengan tulisan Rujukan aktif,

kita cocokan rujukan yang di bawa oleh pasien dari Pcare / Faskes 1 lalu kita klik atau pilih nomor rujukan dan otomatis beberapa form akan terinput otomatis sesuai data rujukan online

jika tidak ada no rujukan yang muncul berarti pasien tidak punya no rujukan dan harus kembali ke faskes pertama untuk meminta rujukan kembali

# Pembuatan SEP Rujukan Pcare

vclaim.rsudkraton.com

Surat Eligibilitas Peserta

**Profil Pasien**

No Registrasi: 012812180320

No KTP: No KTP

Nama Pasien: RIYANTO

Tanggal Lahir: 1954-10-15 00:00:00.000

Hak Kelas: KELAS II

Peserta: AKTIF PEGAWAI SWASTA

Jenis Pelayanan: Rawat Jalan

**Pembuatan SEP Data Insert SEP**

No Kartu: 0002047515243

No Rujukan: 110513011218Y001313

Diagnosa: Acute renal failure with medullary nec

Catatan: Rujukan Online Terlampir

☐ Cob / No RM: 417523

Asal Rujukan: Faskes Tingkat 1

Eksekutif | Spe / SubSpesialis: Hemodialisa

Tanggal Rujukan: 2018-12-28

PPK Rujukan / Perujuk: Kedungwuni I - KAB. PEKALONGAN

No Telp: 081289438050

☐ Penjamin KII

Cetak SEP Close

Pada gambar di samping

setelah kita memilih rujukan online pada menu Pcare maka beberapa data akan terisi otomatis

setelah itu kita inputkan catatan

dengan isi Rujukan Online Terlampir / sesuai ketentuan



# Pembuatan SEP Rujukan Pcare Kunjungan ke 2

[vclaim.rsudkraton.com](http://vclaim.rsudkraton.com)

The screenshot shows a web browser window with the URL [vclaim.rsudkraton.com/admin/sep](http://vclaim.rsudkraton.com/admin/sep). The page title is "Surat Eligibilitas Peserta". The form is divided into two main sections: "Profil Pasien" and "Pembuatan SEP Data Insert SEP".

**Profil Pasien**

- No Registrasi: 012812180083
- No KTP: 3326175906580001
- Nama Pasien: KARNI
- Tanggal Lahir: 1958-06-19 00:00:00.000
- Hak Kelas: KELAS III
- Peserta: AKTIF PBI (APBN)
- Jenis Pelayanan: Rawat Jalan

**Pembuatan SEP Data Insert SEP**

- No Kartu: 0000614453354
- No Rujukan: 110517011018Y000610 (with links for Pcare, RS, and SKO)
- Diagnosa: T93.1 - Sequelae of fracture of femur (highlighted with a red arrow and a circle)
- Surat Kontrol: cari
- Catatan: Catatan
- Penjamin KII: ☐

**Other Fields:**

- Cob | No RM: ☐
- Asal Rujukan: Faskas Tingkat 1
- Eksekutif | Spe / SubSpesialis: ☐
- ORT: ☐
- DPJP Pemberi Surat SKDP: Select an option
- Tanggal Rujukan: 2018-10-17
- PPK Rujukan / Perujuk: Siwalan - KAB. PEKALONGAN
- No Telp: 00000000

Buttons at the bottom: Cetak SEP, Close.

Pada gambar di samping

setelah kita memilih rujukan online pada menu Pcare maka beberapa data akan terisi otomatis

lalu kita klik cari pada surat kontrol / SKDP maka akan muncul form pilihan No Surat yang terkait dengan rujukan online sesuai poli tujuan

# Pembuatan SEP Rujukan Pcare Kunjungan ke 2

[vclaim.rsudkraton.com](http://vclaim.rsudkraton.com)

Surat Eligibilitas Peserta

Pilih No Surat dari DPJP

No	No Reg	Kd Poli Dpjp	No Rujukan	Dokter
1	201812037586/SKU/ORT/1218	ORT	110517011018Y000610	00000028
2	201812036421/SKU/ORT/1218	ORT	110517011018Y000610	00000028
3	201812035208/SKU/ORT/1218	ORT	110517011018Y000610	00000028
4	201811033463/SKU/ORT/1118	ORT	110517011018Y000610	00000028
5	201811032555/SKU/ORT/1118	ORT	110517011018Y000610	00000028

Showing 1 to 5 of 8 entries

SKU TERLAMPIR

☐ Penjamin KII

Cetak SEP

Pada gambar di samping

pilih No Surat/SKDP yang muncul di form baru dengan tulisan Surat dari DPJP,

kita cocokan dengan SKU / SRI / SPO / SKO yang di bawa pasien untuk kontrol ulang yang berlaku 90 Hari

Pastikan no Surat dengan benar lalu klik pada nomor tersebut lalu cetak SEP

**\*\* Jika SKU/SRI/SKO/SPO tidak muncul dan pasien tersebut rujukan masih aktif berarti pada Poli sebelumnya pembuatan SKU/SRI/SKO/SPO tidak di isikan no Rujukan yang terlampir**

# Pembuatan SEP Rujukan Pcare Kunjungan ke 2

[vclaim.rsudkraton.com](http://vclaim.rsudkraton.com)

Master / [Kwitansi](#) / [Index](#)

Sukses No SEP :1105R0011018V000019

☒ Rawat Jalan ☐ Rawat Inap  
☐ IGD

BPJS



28-12-2018



350670

Cari!

No	No Reg	No RM	Nama Pasien	Tanggal Reg	Jns Rawat	Jns Pasien	No SJP/SEP	Aksi
1	012812180029	350670	MUSLIH	2018-12-28	R Jalan	BPJS	1105R0011218V005419	<a href="#">Buat</a> <a href="#">Edit</a> <a href="#">Print</a>

Previous **1** Next

Showing 1 to 1 of 1 entries

Pada gambar di samping

setelah kita Cetak SEP maka akan ada notifikasi SUKSES dengan warna hijau lalu kita klik tombol print untuk print sep ke mesin printer

# Pembuatan SEP Rujukan RS/ Rumah Sakit

[vclaim.rsudkraton.com](http://vclaim.rsudkraton.com)

The screenshot shows a web browser window with the URL `min/sep`. The browser's address bar and tabs are visible. The main content area displays a form titled "Pembuatan SEP Data insert SEP". The form is divided into several sections:

- No Kartu:** A text field containing "0002047515243".
- No Rujukan:** A text field containing "No Rujukan". To its right, there are two links: "Pcare" and "RS" (circled in blue). Further right is a link labeled "SKO".
- Diagnosa:** A text field containing "Diagnosa Awal".
- Catatan:** A large text area containing "Catatan".
- Penjamin KII:** A checkbox labeled "Penjamin KII" which is checked.
- Other fields:** There are several other fields including "Cob | No RM" (checkbox), "Asal Rujukan" (dropdown menu showing "Faskes Tingkat 1"), "Tanggal Rujukan" (calendar icon showing "2018-10-17"), "PPK Rujukan / Perujuk" (text field showing "PPK Asal Rujukan"), and "No Telp" (text field showing "081289438050").

A red arrow points from the text "klik tombol RS" in the adjacent text block to the "RS" link in the "No Rujukan" field.

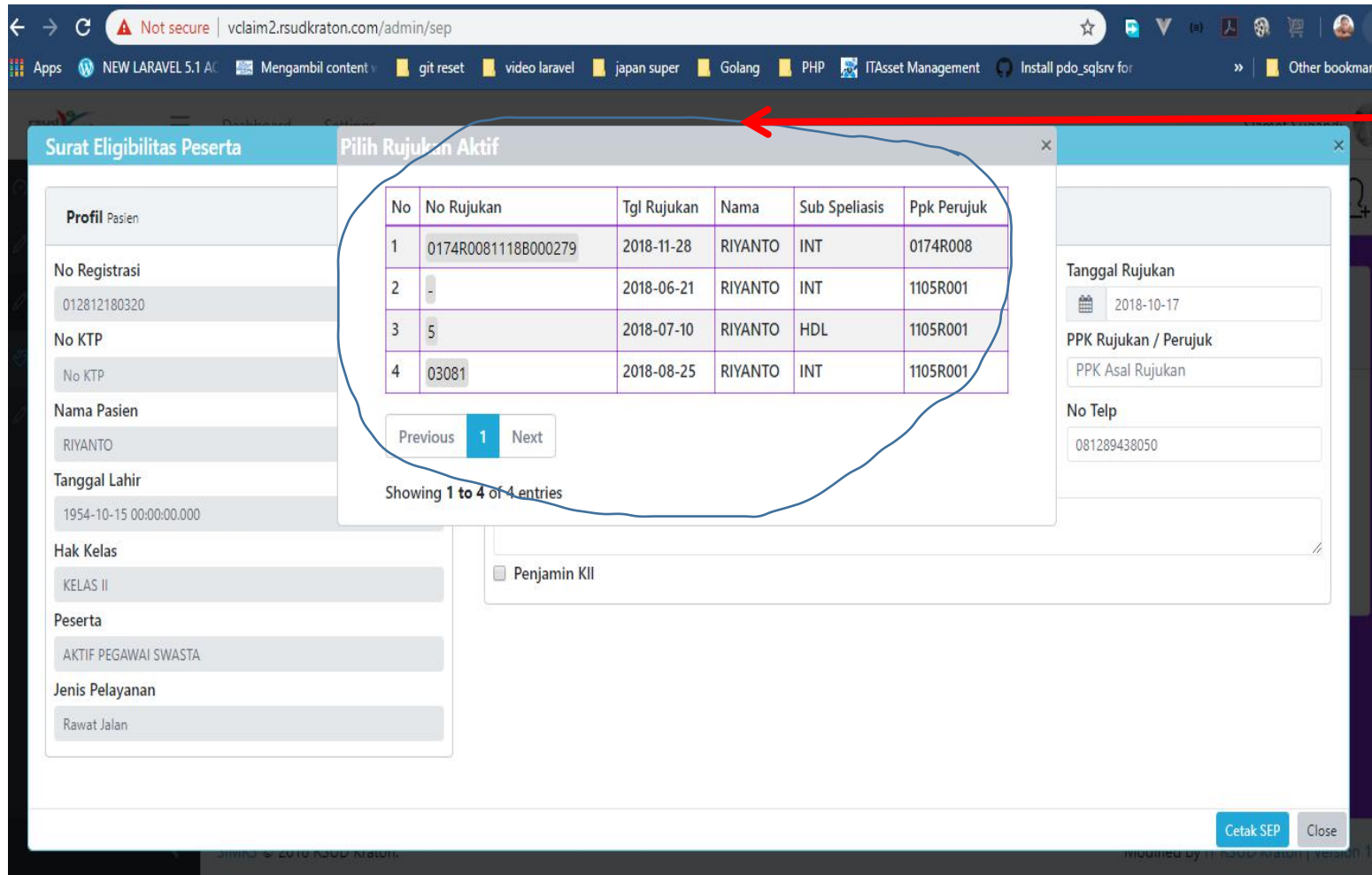
Pada gambar di samping kita klik tombol RS untuk mencari Rujukan Online aktif dari Rumah sakit lain

lalu cocokan Rujukan yang di bawa oleh pasien dengan data yang muncul



# Pembuatan SEP Rujukan RS/ Rumah Sakit

vclaim.rsudkraton.com



The screenshot shows the 'Surat Eligibilitas Peserta' (SEP) creation interface. On the left, the 'Profil Pasien' (Patient Profile) section contains fields for 'No Registrasi' (012812180320), 'No KTP', 'Nama Pasien' (RIYANTO), 'Tanggal Lahir' (1954-10-15 00:00:00.000), 'Hak Kelas' (KELAS II), 'Peserta' (AKTIF PEGAWAI SWASTA), and 'Jenis Pelayanan' (Rawat Jalan). The main area displays the 'Pilih Rujukan Aktif' (Select Active Referral) modal. This modal features a table with 4 entries, each containing a referral number, date, name, specialty, and PPK. A red arrow points to the modal title, and a blue circle highlights the table. Below the table are 'Previous', '1', and 'Next' navigation buttons, and a 'Showing 1 to 4 of 4 entries' message. To the right of the table, there are input fields for 'Tanggal Rujukan' (2018-10-17), 'PPK Rujukan / Perujuk' (PPK Asal Rujukan), and 'No Telp' (081289438050). At the bottom right of the modal are 'Cetak SEP' and 'Close' buttons.

No	No Rujukan	Tgl Rujukan	Nama	Sub Speliasis	Ppk Perujuk
1	0174R0081118B000279	2018-11-28	RIYANTO	INT	0174R008
2	-	2018-06-21	RIYANTO	INT	1105R001
3	5	2018-07-10	RIYANTO	HDL	1105R001
4	03081	2018-08-25	RIYANTO	INT	1105R001

Pada gambar di samping

pilih rujukan online yang muncul di form baru dengan tulisan Rujukan aktif,

kita cocokan rujukan yang di bawa oleh pasien dari RS / Faskes 1 lalu kita klik atau pilih nomor rujukan dan otomatis beberapa form akan terinput otomatis sesuai data rujukan online

jika tidak ada no rujukan yang muncul berarti pasien tidak punya no rujukan dan harus kembali ke faskes pertama untuk meminta rujukan kembali



# Pembuatan SEP Rujukan RS/ Rumah Sakit

vclaim.rsudkraton.com

Surat Eligibilitas Peserta

Profil Pasien

No Registrasi  
012812180320

No KTP  
No KTP

Nama Pasien  
RIYANTO

Tanggal Lahir  
1954-10-15 00:00:00.000

Hak Kelas  
KELAS II

Peserta  
AKTIF PEGAWAI SWASTA

Jenis Pelayanan  
Rawat Jalan

Pembuatan SEP Data Insert SEP

No Kartu  
0002047515243

No Rujukan **1** **RS** SKO  
110513011218Y001313

Diagnosa  
Acute renal failure with medullary nec

Catatan **2**  
Rujukan Online Terlampir

☐ Penjamin KII

Tanggal Rujukan  
2018-12-28

PPK Rujukan / Perujuk  
Kedungwuni I - KAB. PEKALONGAN

No Telp  
081289438050

☐ Cob | No RM  
417523

Asal Rujukan  
Faskes Tingkat 1

☐ Eksekutif | Spe / SubSpesialis  
Hemodialisa

Cetak SEP Close

Pada gambar di samping

setelah kita memilih rujukan online pada tombol RS maka beberapa data akan terisi otomatis

setelah itu kita inputkan catatan

dengan isi Rujukan Online Terlampir / sesuai ketentuan

vclaim.rsudkraton.com

Pada gambar di samping

lalu kita klik cari pada surat kontrol / SKDP maka akan muncul form pilihan No Surat yang terkait dengan rujukan online sesuai poli tujuan

# Pembuatan SEP Rujukan RS/ Rumah Sakit Kunjungan Ke 2

[vclaim.rsudkraton.com](http://vclaim.rsudkraton.com)

Surat Eligibilitas Peserta

Pilih No Surat dari DPJP

No	No Reg	Kd Poli Dpjp	No Rujukan	Dokter
1	201812037586/SKU/ORT/1218	ORT	110517011018Y000610	00000028
2	201812036421/SKU/ORT/1218	ORT	110517011018Y000610	00000028
3	201812035208/SKU/ORT/1218	ORT	110517011018Y000610	00000028
4	201811033463/SKU/ORT/1118	ORT	110517011018Y000610	00000028
5	201811032555/SKU/ORT/1118	ORT	110517011018Y000610	00000028

Showing 1 to 5 of 8 entries

SKU TERLAMPIR

☐ Penjamin KII

Cetak SEP Close

Pada gambar di samping

pilih No Surat/SKDP yang muncul di form baru dengan tulisan Surat dari DPJP,

kita cocokan dengan SKU / SRI / SPO / SKO yang di bawa pasien untuk kontrol ulang yang berlaku 90 Hari

Pastikan no Surat dengan benar lalu klik pada nomor tersebut lalu cetak SEP

**\*\* Jika SKU/SRI/SKO/SPO tidak muncul dan pasien tersebut rujukan masih aktif berarti pada Poli sebelumnya pembuatan SKU/SRI/SKO/SPO tidak di isikan no Rujukan yang terlampir**

# Pembuatan SEP Rujukan RS/ Rumah Sakit Kunjungan Ke 2

[vclaim.rsudkraton.com](http://vclaim.rsudkraton.com)

Master / [Kwitansi](#) / [Index](#)

Sukses No SEP :1105R0011018V000019

☒ Rawat Jalan ☐ Rawat Inap  
☐ IGD

BPJS



28-12-2018



350670

Cari!

No	No Reg	No RM	Nama Pasien	Tanggal Reg	Jns Rawat	Jns Pasien	No SJP/SEP	Aksi
1	012812180029	350670	MUSLIH	2018-12-28	R Jalan	BPJS	1105R0011218V005419	<a href="#">Buat</a> <a href="#">Edit</a> <a href="#">Print</a>

Previous **1** Next

Showing 1 to 1 of 1 entries

Pada gambar di samping

setelah kita Cetak SEP maka akan ada notifikasi SUKSES dengan warna hijau

lalu kita klik tombol print untuk print sep ke mesin printer

# **PEMBUATAN SEP RAWAT INAP DENGAN RUJUKAN ONLINE AKTIF DARI RS**

**Creator Team IT RSUD KRATON**



# Pembuatan SEP Rujukan RS/ Rumah Sakit

[vclaim.rsudkraton.com](http://vclaim.rsudkraton.com)

The screenshot shows a web browser window with the URL `min/sep`. The browser's address bar and tabs are visible. The main content area displays a form titled "Pembuatan SEP Data insert SEP". The form is divided into several sections:

- No Kartu:** A text field containing "0002047515243".
- No Rujukan:** A text field containing "No Rujukan". To its right, there are two links: "Pcare" and "RS" (circled in blue). Further right is a link labeled "SKO".
- Diagnosa:** A text field containing "Diagnosa Awal".
- Catatan:** A large text area containing "Catatan".
- Penjamin KII:** A checkbox labeled "Penjamin KII" which is checked.
- Asal Rujukan:** A dropdown menu showing "Faskes Tingkat 1".
- Tanggal Rujukan:** A date picker showing "2018-10-17".
- PPK Rujukan / Perujuk:** A text field containing "PPK Asal Rujukan".
- No Telp:** A text field containing "081289438050".

At the bottom right of the form, there are two buttons: "Cetak SEP" and "Close". A red arrow points from the text on the right towards the "RS" link in the "No Rujukan" field.

Pada gambar di samping kita klik tombol RS untuk mencari Rujukan Online aktif dari Rumah sakit lain

lalu cocokan Rujukan yang di bawa oleh pasien dengan data yang muncul

# Pembuatan SEP Rujukan RS/ Rumah Sakit

[vclaim.rsudkraton.com](http://vclaim.rsudkraton.com)

The screenshot shows a web browser window with the URL `vclaim2.rsudkraton.com/admin/sep`. The page displays a form titled "Surat Eligibilitas Peserta 1105R00112 Pilih Rujukan Aktif". The form is divided into several sections:

- Profil Pasien:** Includes fields for "No Registrasi" (022712180024), "No KTP", "Nama Pasien" (MUH ARKAN SYAHIRWIBOWO), "Tanggal Lahir" (2018-01-18 00:00:00.000), "Hak Kelas" (Kelas III), "Peserta" (AKTIF PEKERJA MANDIRI), and "Jenis Pelayanan" (Rawat Inap).
- Pilih Rujukan Aktif:** A table with the following data:

No	No Rujukan	Tgl Rujukan	Nama	Sub Speliasis	Ppk Perujuk
1	0167R0061218B000065	2018-12-27	MUHAMMAD ARKAN SYAHIRWIBOWO		0167R006
- Form Fields:** Includes "Tanggal Rujukan" (2018-12-27), "PPK Rujukan / Perujuk" (RS PRIMA MEDIKA - KAB. PEMALANG), "No Telp" (087881665857), "Surat Kontrol" (cari), "DPJP Pemberi Surat SKDP" (dr. Ragil Adi Sampurna), and a "Catatan" field.
- Buttons:** "Previous", "1", "Next", "Update Sep", and "Close".

Pada gambar di samping

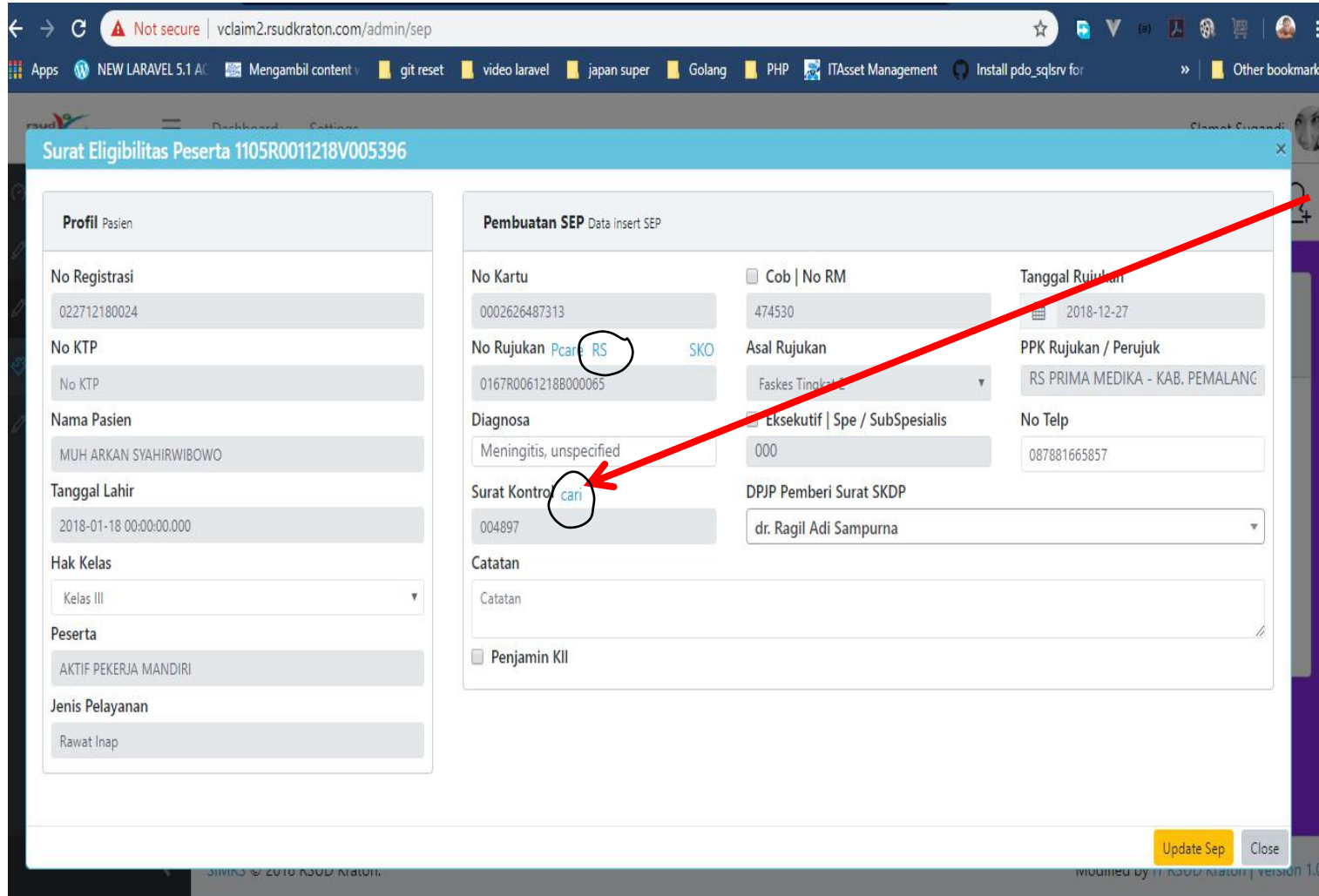
pilih rujukan online yang muncul di form baru dengan tulisan Rujukan aktif,

kita cocokan rujukan yang di bawa oleh pasien dari RS / Faskes 1 lalu kita klik atau pilih nomor rujukan dan otomatis beberapa form akan terinput otomatis sesuai data rujukan online

Rujukan Rawat inap yang mengeluarkan Rumah Sakit, untuk kasus puskesmas rujukan online hanya dapat ke poli

# Pembuatan SEP Rujukan RS/ Rumah Sakit

[vclaim.rsudkraton.com](http://vclaim.rsudkraton.com)



Surat Eligibilitas Peserta 1105R0011218V005396

**Profil Pasien**

No Registrasi: 022712180024

No KTP: No KTP

Nama Pasien: MUH ARKAN SYAHIRWIBOWO

Tanggal Lahir: 2018-01-18 00:00:00.000

Hak Kelas: Kelas III

Peserta: AKTIF PEKERJA MANDIRI

Jenis Pelayanan: Rawat Inap

**Pembuatan SEP Data insert SEP**

No Kartu: 0002626487313

No Rujukan: **Pcar RS** SKO

Diagnosa: Meningitis, unspecified

Surat Kontrol: **cari** 004897

Catatan: Catatan

☐ Penjamin KIL

☐ Cob | No RM: 474530

Asal Rujukan: Faskes Tingkat 2

Eksekutif | Spe / SubSpesialis: 000

DPJP Pemberi Surat SKDP: dr. Ragil Adi Sampurna

Tanggal Rujukan: 2018-12-27

PPK Rujukan / Perujuk: RS PRIMA MEDIKA - KAB. PEMALANG

No Telp: 087881665857

Update Sep Close

Pada gambar di samping

setelah kita memilih rujukan online pada tombol RS maka beberapa data akan terisi otomatis

lalu kita klik cari pada surat kontrol / SKDP maka akan muncul form pilihan No Surat yang terkait dengan rujukan online sesuai poli tujuan

# Pembuatan SEP Rujukan RS/ Rumah Sakit

vclaim.rsudkraton.com

Surat Eligibilitas Peserta 1105R00112 Pilih No Surat dari DPJP

No	No Reg	Kd Poli Dpjp	No Rujukan	Dokter
1	201812004897/SPO/IGD/1218		0167R0061218B000065	00000709

Previous 1 Next

Showing 1 to 1 of 1 entries

Diagnosa: Meningitis, unspecified

Surat Kontrol: 004897

Catatan: R KENANGA

Eksekutif / Spe / SubSpesialis: 000

DPJP Pemberi Surat SKDP: dr. Ragil Adi Sampurna

No Telp: 087881665857

Update Sep Close

Pada gambar di samping

pilih No Surat/SKDP yang muncul di form baru dengan tulisan Surat dari DPJP,

kita cocokan dengan SPO yang di sudah di buat

Pastikan no Surat dengan benar lalu klik pada nomor tersebut lalu cetak SEP

**\*\* Jika SPO tidak muncul dan pasien tersebut rujukan masih aktif berarti pada pembuatan SPO tidak di isikan no Rujukan yang terlampir**

# Pembuatan SEP Rujukan RS/ Rumah Sakit

[vclaim.rsudkraton.com](http://vclaim.rsudkraton.com)

Master / [Kwitansi](#) / Index

Sukses No SEP :1105R0011018V000019

☒ Rawat Jalan ☐ Rawat Inap  
☐ IGD

BPJS



28-12-2018



350670

Cari!

No	No Reg	No RM	Nama Pasien	Tanggal Reg	Jns Rawat	Jns Pasien	No SJP/SEP	Aksi
1	012812180029	350670	MUSLIH	2018-12-28	R Jalan	BPJS	1105R0011218V005419	<a href="#">Buat</a> <a href="#">Edit</a> <a href="#">Print</a>

Previous **1** Next

Showing 1 to 1 of 1 entries

Pada gambar di samping

setelah kita Cetak SEP maka akan ada notifikasi SUKSES dengan warna hijau

lalu kita klik tombol print untuk print sep ke mesin printer



# PEMBUATAN SEP RAWAT INAP PASIEN DATANG SEDIRI

Creator Team IT RSUD KRATON

# Pembuatan SEP Pasien Datang Sendiri (DS)

vclaim.rsudkraton.com

**Surat Eligibilitas Peserta**

**Profil Pasien**

No Registrasi: 022712180020

No KTP: No KTP

Nama Pasien: SARKONAH

Tanggal Lahir: 1954-12-31 00:00:00.000

Hak Kelas: Kelas III

Peserta: AKTIF PBI (APBN)

Jenis Pelayanan: Rawat Inap

**Pembuatan SEP Data Insert SEP**

No Kartu: 0001033363585

No Rujukan: 01251

Diagnosa: Z48.0 - Attention to surgical dressing:

Surat Kontrol: 001251

Catatan: R KENANGA

Cob | No RM: 474523

Asal Rujukan: Faskes Tingkat 2

Eksekutif | Spe / SubSpesialis: 000

Tanggal Rujukan: Tanggal Kejadian

PPK Rujukan / Perujuk: RSUD KRATON

No Telp: 085642707071

DPJP Pemberi Surat SKDP: YAUMULARINAH

☐ Penjamin KIL

**6**

Pada gambar di samping

1 No Rujukan di isikan dengan nomor SPO 6 digit angka depan

2 Diagnosa di isikan sesuai dengan diagnosa di SPO

3 Surat Kontrol / SKDP di isikan dengan nomor SPO 6 digit angka depan

4 DPJP Pemberi Surat di isikan Sesuai dengan Dokter yang menangani

5. Catatan Di isi dengan Ruang Inap Pasien

6. Klik Buat SEP untuk create SEP BPJS

# Pembuatan SEP Pasien Datang Sendiri (DS)

[vclaim.rsudkraton.com](http://vclaim.rsudkraton.com)

Master / [Kwitansi](#) / Index

Sukses No SEP :1105R0011018V000019

☒ Rawat Jalan ☐ Rawat Inap  
☐ IGD

BPJS



28-12-2018



350670

Cari!

No	No Reg	No RM	Nama Pasien	Tanggal Reg	Jns Rawat	Jns Pasien	No SJP/SEP	Aksi
1	012812180029	350670	MUSLIH	2018-12-28	R Jalan	BPJS	1105R0011218V005419	<a href="#">Buat</a> <a href="#">Edit</a> <a href="#">Print</a>

Previous **1** Next

Showing 1 to 1 of 1 entries

Pada gambar di samping

setelah kita Cetak SEP maka akan ada notifikasi SUKSES dengan warna hijau

lalu kita klik tombol print untuk print sep ke mesin printer

vclaim.rsudkraton.com

Pada gambar di samping

1. No Rujukan di isi no SEP IGD dengan klik tombol SKO
- 2 Diagnosa di isikan sesuai dengan diagnosa di SPO
- 3 Surat Kontrol / SKDP di isikan dengan nomor SPO 6 digit angka depan
- 4 DPJP Pemberi Surat di isikan Sesuai dengan Dokter yang menangani
5. Catatan Di isi dengan Ruang Inap Pasien
6. Klik Buat SEP untuk create SEP BPJS

# Pembuatan SEP Pasien Datang Sendiri (DS) Pertama Berkunjung

vclaim.rsudkraton.com

Master / Kwitansi / Index

Sukses No SEP :1105R0011018V000019

☐ Rawat Jalan ☒ Rawat Inap  
☐ IGD

Pilih



7-2-2019



476753

Cari!

No	No Reg	No RM	Nama Pasien	Tanggal Reg	Jns Rawat	Jns Pasien	No SJP/SEP	Aksi
1	020702190006	476753	MARIA ULFA	2019-02-07	R Inap	BPJS	1105R0010219V0001017	<button>Buat</button> <button>Edit</button> <button>Print</button>

Previous 1 Next

Showing 1 to 1 of 1 entries

Pada gambar di samping

setelah kita Cetak SEP maka akan ada notifikasi SUKSES dengan warna hijau

lalu kita klik tombol print untuk print sep ke mesin printer



**SEKIAN TERIMA KASIH SUDAH  
MAU MEMBACA SEBELUM  
MENGUNAKAN APLIKASI**

**Creator Team IT RSUD KRATON**