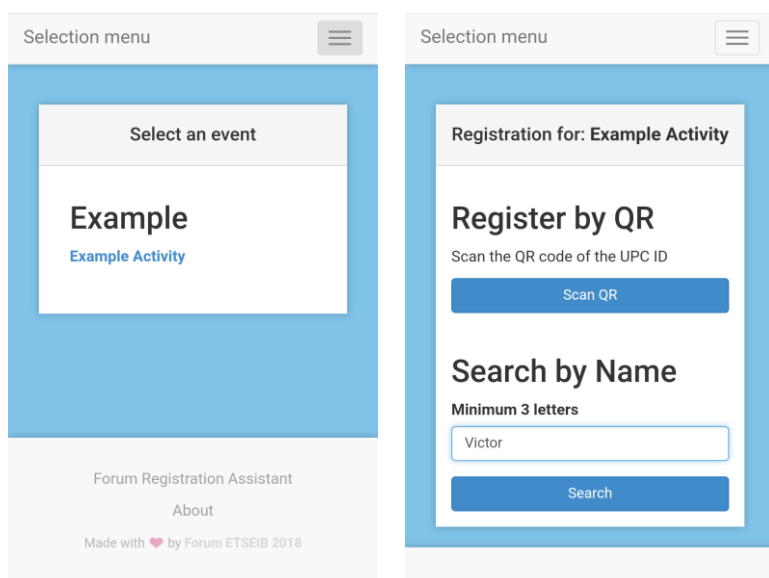


Guía para usar la web del Forum

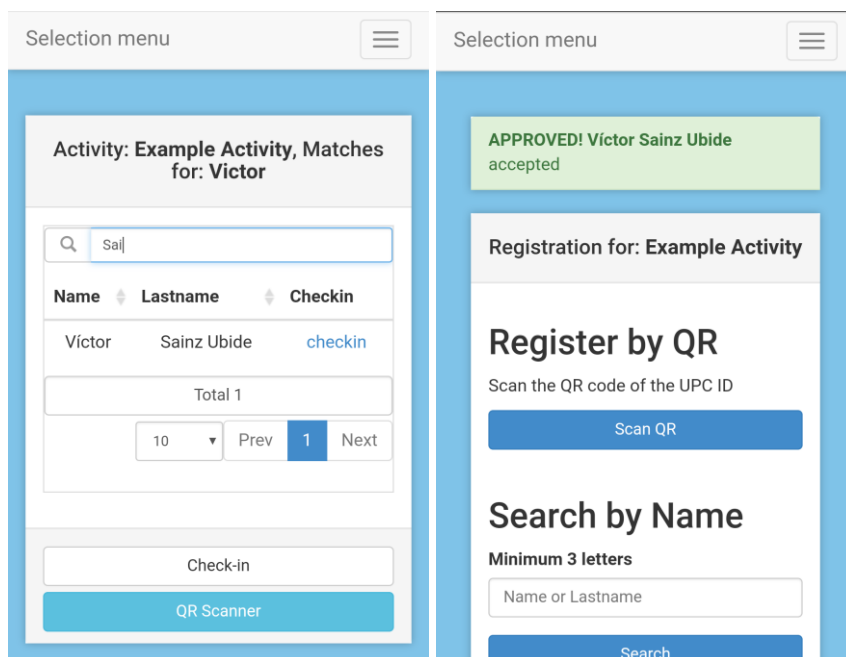
¡Hola a todos! Aquí viene una pequeña guía para usar la app del Forum. Vosotros los colaboradores la utilizaréis para registrar a la gente que viene a recoger obsequios y en la entrada a algunas actividades. En principio usaréis ordenadores/tabletas que nosotros os proporcionaremos con sesión iniciada, pero si es necesario podréis usar vuestro teléfono.

Log in: para iniciar sesión tenéis que introducir vuestro username y password. Una vez dentro os aparecerá una lista con las actividades que estén teniendo lugar.



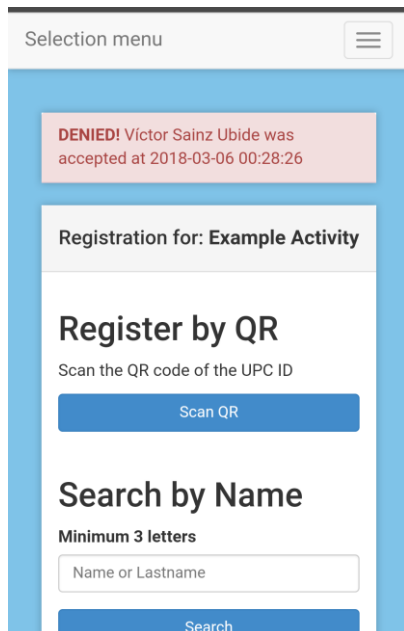
Cuando seleccionéis una actividad podéis comenzar a registrar gente. Podéis escanear el código [QR](#) del carnet UPC de la persona o pedirle su nombre o apellido y hacer una búsqueda. Para usar el scanner os recomendamos que pongáis una superficie plana detrás del carnet (mesa o folio) para que la cámara no tenga problemas en enfocar y que la iluminación sea buena y sin reflejos sobre el carnet.

¡Importante! En iOS la app no es capaz de utilizar la cámara del móvil y no funcionará 🙄(ツ)🙄.

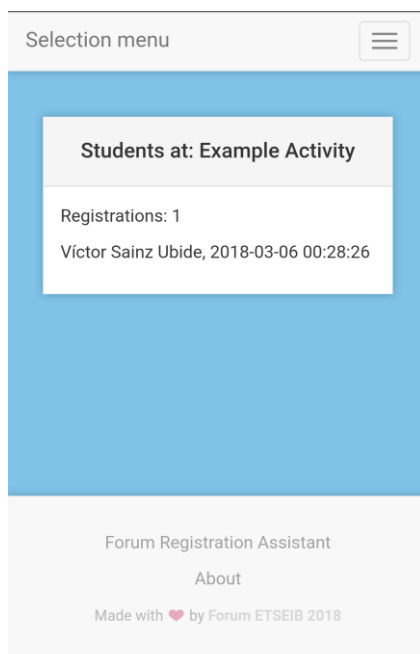


Si hacéis la búsqueda por nombre os saldrán coincidencias, tenéis que encontrar a la persona que buscáis. Esta doble búsqueda es necesaria para mantener la protección de datos (no podemos poner los nombres de todos los estudiantes de la escuela en una sola ventana).

Si intentáis registrar a la misma persona en la misma actividad dos veces no os dejará.



Por último, para comprobar quiénes han sido los últimos registrados en una actividad podéis ir a *Logs* (esquina superior derecha, menú) y allí seleccionar la actividad que queráis, os dejará ver las últimas veinte personas que entraron.



Espero que esta información sea suficiente y la app os resulte fácil de usar. Podréis preguntarnos a los organizadores si tenéis alguna duda. Confiamos en vosotros.

¡Mucho ánimo y gracias por ayudar! Para cualquier duda preguntad al creador, +34 659196581, mail@victor-sainz.me