

## SOAL TES (1/2)

### Skenario Pengujian Web Blacklight

No	Scenario	Step	Expected Result	Actual Result	Status
1	user sign up dengan data valid	1. menuju ke <a href="https://demo.projectblacklight.org/">https://demo.projectblacklight.org/</a> 2. klik tombol login 3. klik tombol sign up 4. memasukkan email "viska.ayu@yopmail.com" 5. memasukkan password "123qwerty" 6. klik tombol sign up	sign up berhasil.	sign up berhasil.	pass
2	user sign up dengan data tidak valid (invalid format email)	1. menuju ke <a href="https://demo.projectblacklight.org/">https://demo.projectblacklight.org/</a> 2. klik tombol login 3. klik tombol sign up 4. memasukkan email "viska.ayu" 5. memasukkan password "123qwerty" 6. klik tombol sign up	-sign up gagal. -user menerima pesan error bahwa harus format email salah.	-sign up gagal. -user menerima pesan error bahwa harus format email salah.	pass
3	user sign up dengan data tidak valid (invalid format password)	1. menuju ke <a href="https://demo.projectblacklight.org/">https://demo.projectblacklight.org/</a> 2. klik tombol login 3. klik tombol sign up 4. memasukkan email "viska.ayu@yopmail.com" 5. memasukkan password "123qw" 6. klik tombol sign up	-sign up gagal. -user menerima pesan error "Password is too short (minimum is 8 characters)"	-sign up gagal. -user menerima pesan error "Password is too short (minimum is 8 characters)"	pass
4	user sign up dengan data tidak valid (akun email yang tidak ada)	1. menuju ke <a href="https://demo.projectblacklight.org/">https://demo.projectblacklight.org/</a> 2. klik tombol login 3. klik tombol sign up 4. memasukkan email "anngeeztae@gmail.com" 5. memasukkan password "123qwerty" 6. klik tombol sign up	-sign up gagal. -user menerima pesan error bahwa akun email tidak ditemukan.	sign up berhasil.	failed

4	user login dengan data valid	1. menuju ke <a href="https://demo.projectblacklight.org/">https://demo.projectblacklight.org/</a> 2. klik tombol login 3. memasukkan email "viska.ayu@yopmail.com" 4. memasukkan password "123qwerty" 5. klik tombol login	login berhasil	login berhasil	pass
5	user login dengan data tidak valid (email)	1. menuju ke <a href="https://demo.projectblacklight.org/">https://demo.projectblacklight.org/</a> 2. klik tombol login 3. memasukkan email "viska.ayu" 4. memasukkan password "123qwerty" 5. klik tombol login	-login gagal. -user menerima pesan error bahwa email yang dimasukkan salah.	-login gagal. -user menerima pesan error bahwa email yang dimasukkan salah.	pass
6	user login dengan data tidak valid (password)	1. menuju ke <a href="https://demo.projectblacklight.org/">https://demo.projectblacklight.org/</a> 2. klik tombol login 3. memasukkan email "viska.ayu@yopmail.com" 4. memasukkan password "123qw" 5. klik tombol login	-login gagal. -user menerima pesan error bahwa password yang dimasukkan salah.	-login gagal. -user menerima pesan error bahwa password yang dimasukkan salah.	pass
7	remember me	1. klik tombol login 2. masukkan email 3. klik checkbox remember me 4. klik tombol login	password terisi otomatis setelah memasukkan email	password tidak terisi otomatis setelah memasukkan email	failed
8	lupa password	1. klik tombol login 2. klik forgot your password 3. masukkan email 4. klik send me reset password instructions	mengirimkan email untuk reset password	tidak mendapat kiriman email	failed
9	pencarian pada search bar dengan pilihan "All Field", "tittle", "author" atau "subject"	1. klik pilihan target "All Field" 2. klik kotak pencarian 3. masukkan kata pencarian "food" 4. klik tombol search	pencarian berhasil	pencarian berhasil	pass
10	pencarian dengan fitur "Limit Your Search"	1. klik filter yang akan digunakan untuk pencarian	pencarian berhasil	pencarian berhasil	pass

11	menyimpan hasil pencarian pada halaman bookmark	1. klik checkbox bookmark pada buku yang dipilih	hasil pencarian tersimpan pada halaman bookmark	hasil pencarian tersimpan pada halaman bookmark	pass
12	menghapus salah satu hasil pencarian pada halaman bookmark	1. klik menu Bookmark 2. klik checkbox bookmark pada buku yang dipilih	hasil pencarian yang dipilih tidak ada di halaman bookmark	hasil pencarian yang dipilih masih ada di halaman bookmark (harus di refresh dahulu baru hilang)	failed
13	menghapus semua hasil pencarian yang ada di halaman bookmark	1. klik menu Bookmark 2. klik tombol Clear Bookmarks 3. klik tombol OK	halaman bookmark kosong	halaman bookmark kosong	pass
14	melakukan pencarian dari halaman history	1. klik menu History 2. klik riwayat pencarian yang akan digunakan	pencarian berhasil	pencarian berhasil	pass
15	menghapus semua pencarian pada halaman history	1. klik menu History 2. klik tombol Clear Search History 3. klik tombol OK	halaman history kosong	halaman history kosong	pass
16	ubah bahasa yang digunakan pada website	1. klik dropdown bahasa disebelah kiri tombol Log out 2. klik bahasa yang akan digunakan	bahasa berubah	bahasa berubah	pass
17	edit user (update email)	1. klik "viska.ayu@yopmail.com" di pojok kanan atas 2. masukkan email baru viska00@yopmail.com 3. masukkan password lama "123qwerty" 4. klik tombol Update	email berhasil diupdate	email berhasil diupdate	pass
18	edit user (update email dengan akun email yang tidak ada)	1. klik "viska.ayu@yopmail.com" di pojok kanan atas 2. masukkan email baru anngeeztae@gmail.com 3. masukkan password lama "123qwerty" 4. klik tombol Update	email gagal diupdate	email berhasil diupdate	failed

19	edit user (update password)	1. klik "viska.ayu@yopmail.com" di pojok kanan atas 2. masukkan password baru "qwerty000" 3. masukkan konfirmasi password baru "qwerty000" 4. masukkan password lama "123qwerty" 5. klik tombol Update	password berhasil diupdate	password berhasil diupdate	pass
20	edit user (update password dengan invalid password)	1. klik "viska.ayu@yopmail.com" di pojok kanan atas 2. masukkan password baru "qwerty000" 3. masukkan konfirmasi password baru "qwerty000" 4. masukkan password lama "qwerty" 5. klik tombol Update	-password gagal diupdate -user menerima pesan eror "current password is invalid"	-password gagal diupdate -user menerima pesan eror "current password is invalid"	pass
21	hapus akun	1. klik "viska.ayu@yopmail.com" di pojok kanan atas 2. klik tombol Cancel My Account 3. klik tombol OK	akun berhasil dihapus	akun berhasil dihapus	pass
22	user logout	1. klik tombol logout	logout berhasil	logout berhasil	pass

### User Acceptance Testing Web Blacklight

No	Proses	Berhasil/Gagal	Diuji Oleh	Tanggal Uji
1	<p>Nama Uji : Sign up</p> <p>Deskripsi Pengujian: Verifikasi melakukan pendaftaran akun</p> <p>Kasus Uji :</p> <ul style="list-style-type: none"> <li>- Email : viska.ayu@yopmail.com</li> <li>- Password : 123qwerty</li> </ul> <p>Hasil yang diharapkan:</p> <ul style="list-style-type: none"> <li>- Jika berhasil akan menampilkan halaman awal web</li> <li>- Jika gagal akan menampilkan pesan error</li> </ul>	Berhasil	Viska	19/11/2020
2	<p>Nama Uji : Login</p> <p>Deskripsi Pengujian: Verifikasi hak akses hanya dapat diakses oleh akun terdaftar</p> <p>Kasus Uji :</p> <ul style="list-style-type: none"> <li>- Email : viska.ayu@yopmail.com</li> <li>- Password : 123qwerty</li> </ul> <p>Hasil yang diharapkan:</p> <ul style="list-style-type: none"> <li>- Jika berhasil akan menampilkan halaman awal web</li> <li>- Jika gagal akan menampilkan pesan error</li> </ul>	Berhasil	Viska	19/11/2020
3	<p>Nama Uji : Pencarian dengan fitur Simple Search</p> <p>Deskripsi Pengujian: Verifikasi pencarian dengan fitur Simple Search</p> <p>Kasus Uji :</p> <ul style="list-style-type: none"> <li>- Filter : All Field</li> <li>- Kata pencarian : Food</li> </ul> <p>Hasil yang diharapkan:</p> <ul style="list-style-type: none"> <li>- Semua pencarian yang terdapat kata "food"</li> </ul>	Berhasil	Viska	19/11/2020

4	<p>Nama Uji : Pencarian dengan fitur Advance Search (limit your search)</p> <p>Deskripsi Pengujian: Verifikasi pencarian dengan fitur Advance Search (limit your search)</p> <p>Kasus Uji :</p> <ul style="list-style-type: none"> <li>- Filter : Format (Book)</li> </ul> <p>Hasil yang diharapkan:</p> <ul style="list-style-type: none"> <li>- Menampilkan semua pencarian yang memiliki format "book"</li> </ul>	Berhasil	Viska	19/11/2020
5	<p>Nama Uji : Menyimpan hasil pencarian pada halaman bookmark</p> <p>Deskripsi Pengujian: Verifikasi menyimpan hasil pencarian pada halaman bookmark</p> <p>Kasus Uji :</p> <ul style="list-style-type: none"> <li>- Klik checkbox bookmark pada buku yang dipilih</li> </ul> <p>Hasil yang diharapkan:</p> <ul style="list-style-type: none"> <li>- Hasil pencarian tersimpan pada halaman bookmark</li> </ul>	Berhasil	Viska	19/11/2020
6	<p>Nama Uji : Menghapus hasil pencarian pada halaman bookmark</p> <p>Deskripsi Pengujian: Verifikasi menghapus hasil pencarian pada halaman bookmark</p> <p>Kasus Uji :</p> <ul style="list-style-type: none"> <li>- Klik checkbox bookmark pada buku yang dipilih</li> <li>- Klik tombol Clear Bookmarks</li> </ul> <p>Hasil yang diharapkan:</p> <ul style="list-style-type: none"> <li>- Hasil pencarian terhapus pada halaman bookmark</li> </ul>	Berhasil	Viska	19/11/2020

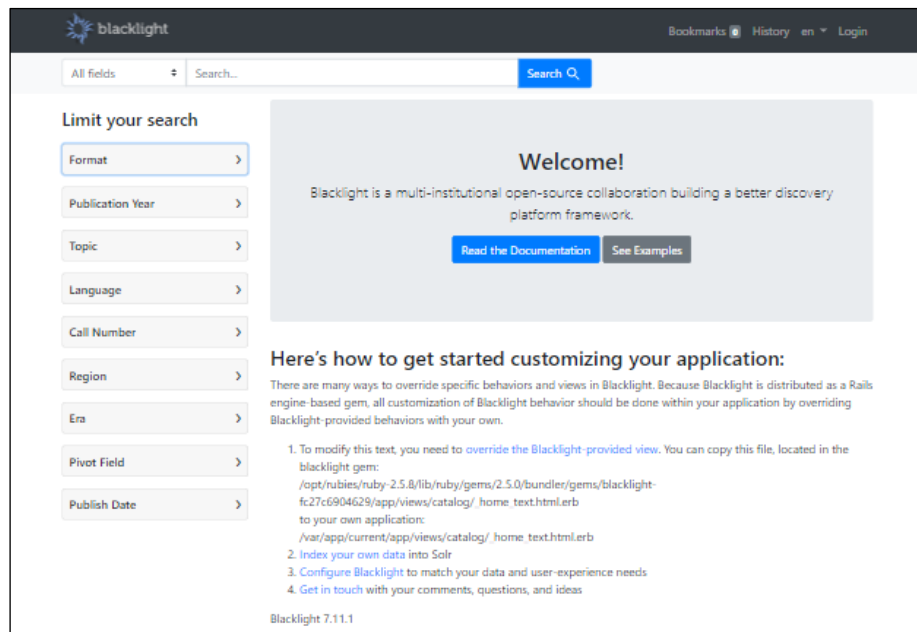
7	<p>Nama Uji : Menghapus semua pencarian pada halaman history</p> <p>Deskripsi Pengujian: Verifikasi menghapus semua pencarian pada halaman history</p> <p>Kasus Uji :</p> <ul style="list-style-type: none"> <li>- Klik tombol Clear Search History</li> </ul> <p>Hasil yang diharapkan:</p> <ul style="list-style-type: none"> <li>- Semua riwayat pencarian terhapus pada halaman history</li> </ul>	Berhasil	Viska	19/11/2020
8	<p>Nama Uji : Mengubah bahasa</p> <p>Deskripsi Pengujian: Verifikasi mengubah bahasa</p> <p>Kasus Uji :</p> <ul style="list-style-type: none"> <li>- Klik dropdown bahasa</li> </ul> <p>Hasil yang diharapkan:</p> <ul style="list-style-type: none"> <li>- Bahasa pada web akan berubah sesuai dengan bahasa yang dipilih</li> </ul>	Berhasil	Viska	19/11/2020
9	<p>Nama Uji : Edit User</p> <p>Deskripsi Pengujian: Verifikasi melakukan update pada akun</p> <p>Kasus Uji :</p> <ul style="list-style-type: none"> <li>- Email : viska.a@yopmail.com</li> <li>- Password : qwerty000</li> </ul> <p>Hasil yang diharapkan:</p> <ul style="list-style-type: none"> <li>- Jika berhasil akan mengupdate akun</li> <li>- Jika gagal akan menampilkan pesan error</li> </ul>	Berhasil	Viska	20/11/2020
10	<p>Nama Uji : Hapus Akun</p> <p>Deskripsi Pengujian: Verifikasi menghapus akun</p> <p>Kasus Uji :</p> <ul style="list-style-type: none"> <li>- Klik tombol Cancel my account</li> </ul> <p>Hasil yang diharapkan:</p> <ul style="list-style-type: none"> <li>- Akun terhapus dari web</li> </ul>	Berhasil	Viska	20/11/2020

# User Manual Web Blacklight

## 1. Tampilan Awal

Langkah-langkah untuk mengakses halaman awal adalah:

- Buka web Blacklight melalui web browser (Google Chrome atau Mozilla FireFox atau lainnya) dengan alamat url sebagai berikut: <https://demo.projectblacklight.org/>
- Kemudian tekan tombol **Enter** pada keyboard atau klik tombol **Go** pada browser.
- Akan muncul halaman awal web Blacklight seperti gambar dibawah ini:



Halaman Awal Web Blacklight

## 2. Sign Up

Untuk melakukan *sign up*:

- Pertama klik tombol **Login** yang ada di pojok kanan atas.
- Kemudian akan diarahkan ke halaman Login.
- Klik tombol **Sign Up** dan akan muncul halaman *sign up* seperti gambar dibawah ini:

Halaman Sign Up

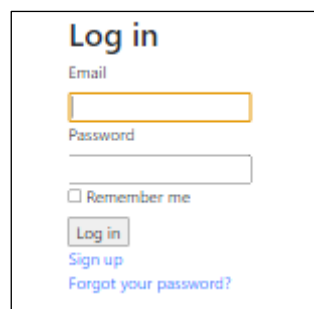


- Masukkan *email*, *password* dengan minimal 8 karakter dan *password confirmation* sesuai dengan *password* yang dimasukkan sebelumnya.
- Klik tombol **Sign Up**.
- Kemudian akan diarahkan ke halaman awal dan muncul pesan bahwa *sign up* berhasil dilakukan.

### 3. Log In

Untuk melakukan *login*:

- Pertama klik tombol **Login** yang ada di pojok kanan atas.
- Kemudian akan diarahkan ke halaman *login* seperti gambar dibawah ini:



#### Halaman Login

- Masukkan *email* dan *password* yang sebelumnya telah didaftarkan dengan benar.
- Klik tombol **Log in**.
- Kemudian akan diarahkan ke halaman awal dan muncul pesan bahwa *login* berhasil dilakukan.

### 4. Pencarian Menggunakan Fitur Simple Search

Web ini memiliki fitur pencarian **simple search**. Pada fitur ini terdapat dropdown disebelah kiri yang berisi beberapa target pencarian yang diinginkan seperti All fields, Title, Author dan Subject. Disebelah dropdown juga terdapat kotak pencarian atau *search bar* dan tombol **Search** seperti gambar dibawah ini:



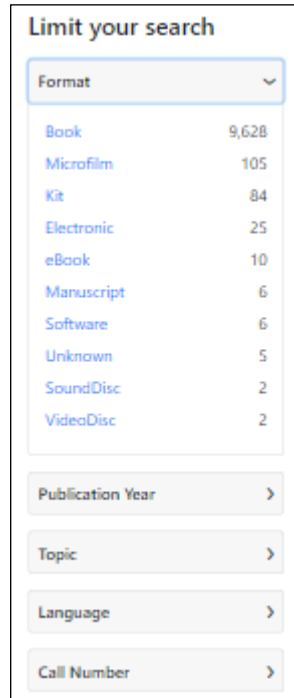
#### Fitur Simple Search

Untuk melakukan pencarian dengan *simple search* dapat mengikuti langkah-langkah berikut ini:

- Klik dropdown untuk memilih target pencarian.
- Kemudian masukkan kata pencarian pada kotak pencarian.
- Klik tombol **Search** dan kemudian akan muncul hasil pencarian sesuai yang diinginkan.

## 5. Pencarian Menggunakan Fitur Advanced Search (Limit Your Search)

Selain fitur **simple search**, web ini juga memiliki fitur **advanced search (limit your search)**. Pada fitur ini terdapat beberapa filter pencarian yang sudah dikelompokkan kedalam beberapa kategori seperti gambar dibawah ini:



**Limit your search**

Format

Book	9,628
Microfilm	105
Kit	84
Electronic	25
eBook	10
Manuscript	6
Software	6
Unknown	5
SoundDisc	2
VideoDisc	2

Publication Year

Topic

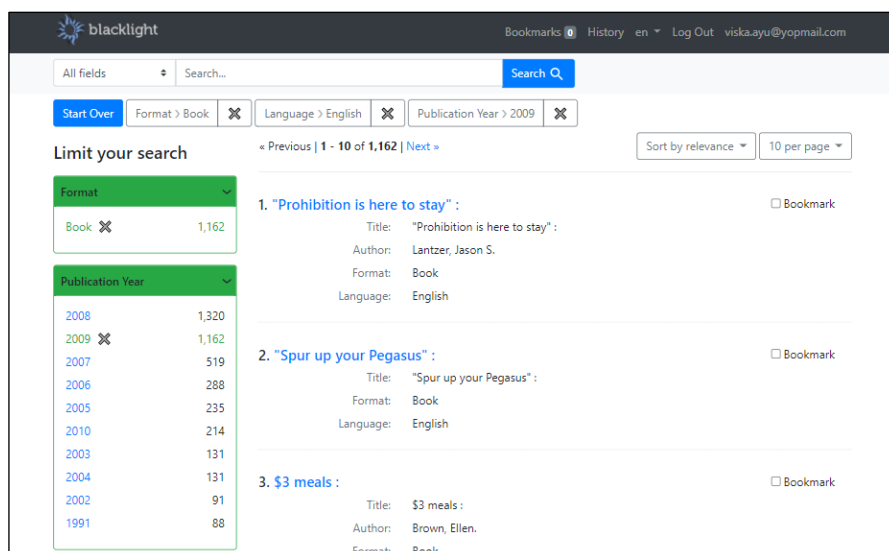
Language

Call Number

### Fitur Advanced Search (Limit Your Search)

Untuk melakukan pencarian dengan *advanced search (limit your search)* dapat mengikuti langkah-langkah berikut ini:

- Klik filter pencarian sesuai dengan yang diinginkan.
- Kemudian akan muncul hasil pencarian sesuai filter yang sudah dipilih.



blacklight

Bookmarks History en Log Out viska.ayu@yopmail.com

All fields Search...

Search

Start Over Format > Book Language > English Publication Year > 2009

Limit your search

Format

Book 1,162

Publication Year

2008 1,320

2009 1,162

2007 519

2006 288

2005 235

2010 214

2003 131

2004 131

2002 91

1991 88

1 - 10 of 1,162

Sort by relevance 10 per page

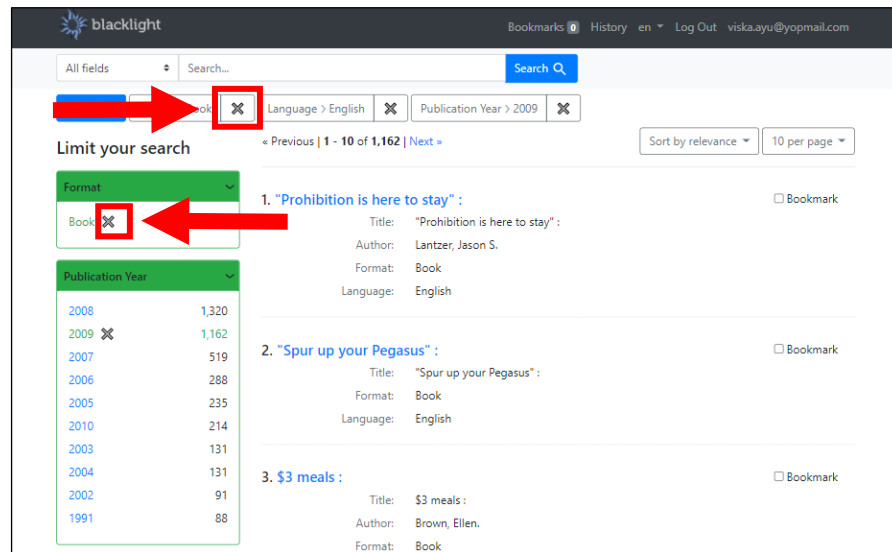
1. "Prohibition is here to stay" :  
Title: "Prohibition is here to stay" :  
Author: Lantzer, Jason S.  
Format: Book  
Language: English

2. "Spur up your Pegasus" :  
Title: "Spur up your Pegasus" :  
Format: Book  
Language: English

3. \$3 meals :  
Title: \$3 meals :  
Author: Brown, Ellen.  
Format: Book

### Tampilan Hasil Pencarian

- Untuk menghapus filter yang tidak diinginkan bisa dengan klik tombol tanda silang pada filter yang dipilih.



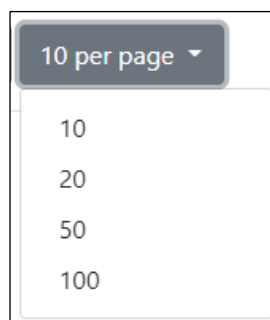
### Tombol tanda silang

- Pencarian dapat diurutkan dengan klik dropdown *sort by*.



### Dropdown untuk mengurutkan hasil pencarian

- Hasil pencarian dapat ditampilkan sesuai banyaknya halaman yang diinginkan.

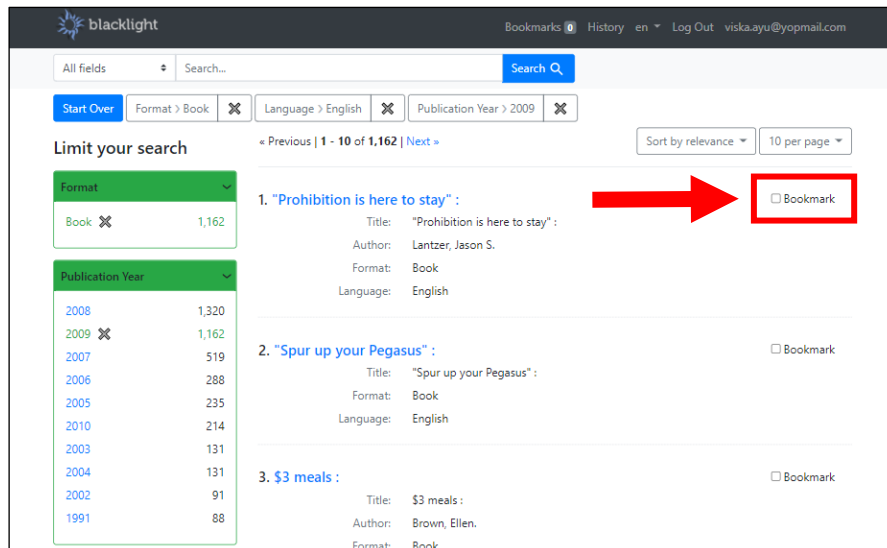


### Dropdown untuk menampilkan hasil pencarian per page

## 6. Menyimpan pencarian di halaman Bookmarks

Untuk menyimpan pencarian di halaman Bookmark dapat dilakukan dengan cara:

- Klik checkbox **Bookmarks** pada pencarian yang ingin disimpan.



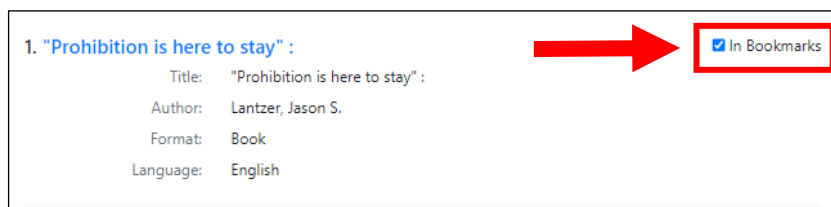
### Checkbox Bookmark

- Kemudian pencarian tersebut sudah masuk ke halaman Bookmark dan angka yang terdapat disamping menu Bookmarks pada menu bar akan bertambah.



### Perubahan pada angka Bookmarks

Selain itu, keterangan pada checkbox juga akan berubah menjadi “in Bookmarks” dan checkbox berubah menjadi biru seperti gambar dibawah ini:

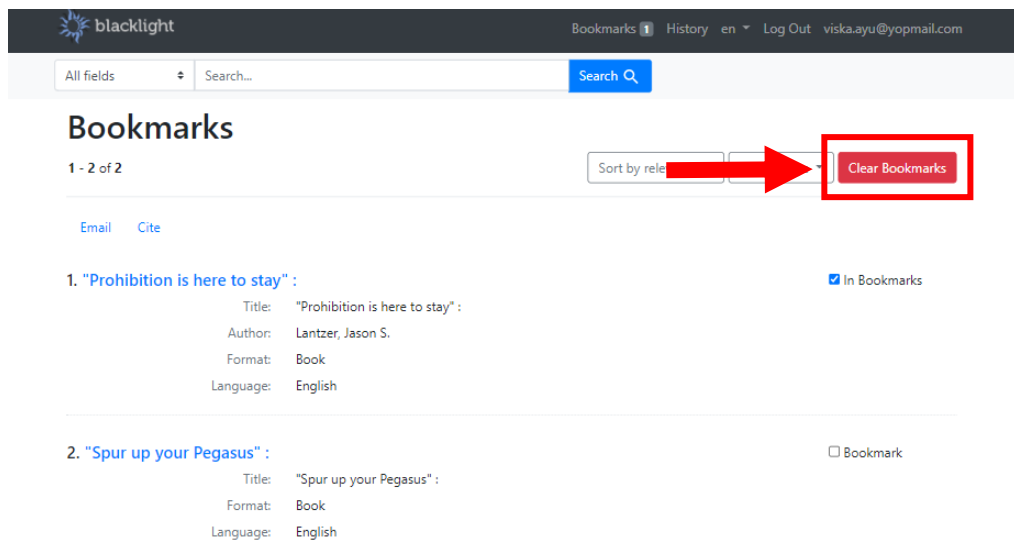


### Perubahan pada checkbox Bookmark

## 7. Menghapus pencarian di halaman Bookmarks

Untuk menghapus pencarian di halaman Bookmark dapat dilakukan dengan cara:

- Klik checkbox **in Bookmarks** pada pencarian yang ingin dihapus.
- Pencarian yang ingin dihapus dari halaman Bookmark sudah terhapus dan angka disamping menu Bookmark pada menu bar akan berkurang.
- Untuk menghapus semua pencarian yang sudah di bookmark sekaligus, dapat dilakukan dengan cara klik tombol **Clear Bookmarks**.




### Tombol Clear Bookmarks

- Kemudian akan muncul peringatan "Clear your bookmark?", lalu klik OK dan semua pencarian yang sudah di bookmark akan terhapus.

## 8. Melihat riwayat pencarian di halaman History

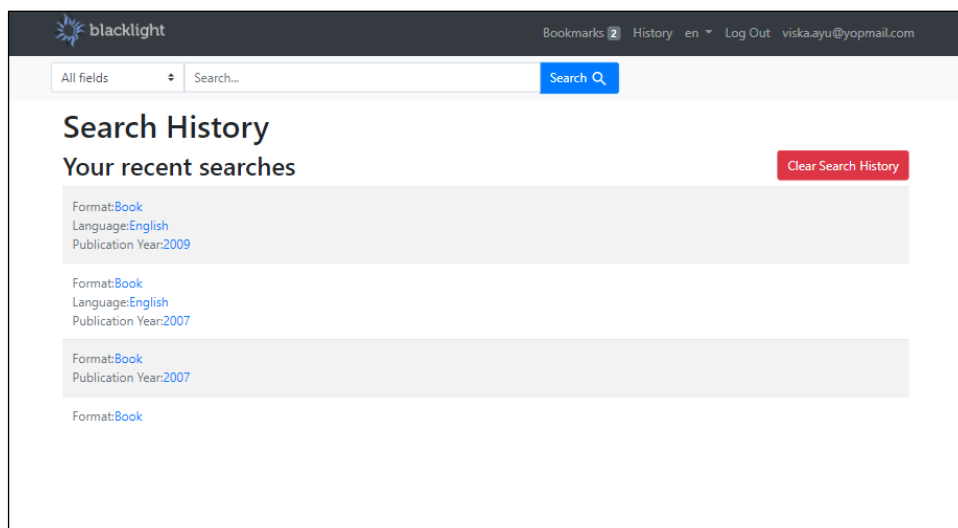
Untuk melihat riwayat pencarian dapat dilakukan dengan cara:

- Klik menu **History** yang berada di menu bar.



### Menu History

- Akan muncul tampilan halaman History seperti gambar dibawah ini:



### Tampilan Halaman History

## 9. Menghapus riwayat pencarian di halaman History

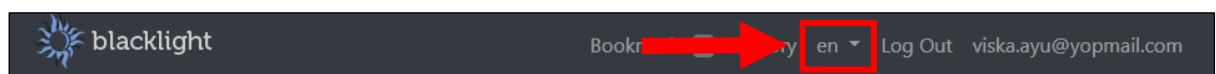
Untuk menghapus riwayat pencarian dapat dilakukan dengan cara:

- Pada halaman History, klik tombol **Clear Search History**.
- Kemudian muncul peringatan “Clear your search history?”, lalu klik **OK** dan semua riwayat pencarian pada halaman History akan terhapus.

## 10. Mengubah Bahasa

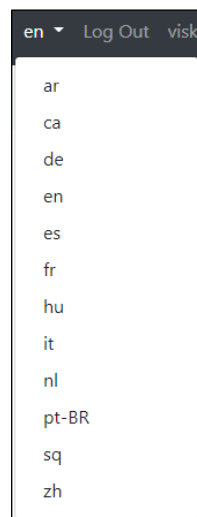
Web ini memiliki fitur untuk merubah tampilan web kedalam beberapa bahasa. Untuk merubah bahasa dapat dilakukan dengan cara berikut ini:

- Klik dropdown yang berada disebelah kiri tombol **Log Out** seperti gambar dibawah ini:



### Tombol dropdown bahasa

- Kemudian akan muncul beberapa bahasa seperti gambar dibawah ini:



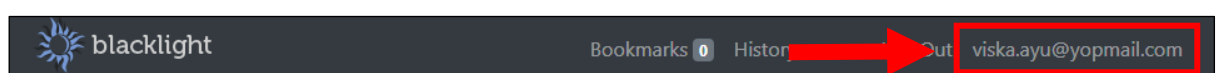
### Menu dropdown bahasa

- Klik pada bahasa yang ingin digunakan.
- Kemudian bahasa pada tampilan web akan berubah sesuai dengan bahasa yang dipilih.

## 11. Edit User

Pada web ini user dapat mengedit akun seperti memperbarui *email* atau *password*. Untuk mengedit akun dapat dilakukan dengan cara berikut ini:

- Klik pada alamat *email* yang berada di pojok kanan atas seperti gambar dibawah ini:



- Kemudian akan muncul halaman edit user.

### Halaman Edit User

- Jika ingin merubah *email*, masukkan *email* baru pada kolom **Email**. Kemudian masukkan *password* lama pada kolom **Current password**.
- Jika ingin merubah *password*, masukkan *password* baru pada kolom **Password**, lalu masukkan konfirmasi *password* baru pada kolom **Password confirmation**, serta masukkan *password* lama pada kolom **Current password**.
- Klik tombol **Update**.

## 12. Menghapus Akun

Akun yang sudah didaftarkan dalam web ini dapat dihapus dengan cara:

- Pada halaman Edit User, klik tombol **Cancel my account**.

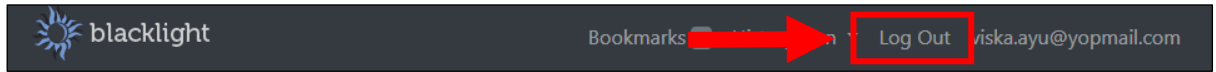
### Tombol Cancel My Account

- Akan muncul peringatan “Are you sure?”, lalu klik tombol **OK**.
- Kemudian akan diarahkan ke halaman awal dan muncul pesan bahwa akun berhasil dihapus.

### 13. Log Out

Langkah-langkah untuk *logout* atau keluar dari web:

- Klik tombol **Log Out** yang berada pada menu bar seperti gambar dibawah ini:



#### Tombol Log Out

- Kemudian akan diarahkan ke halaman awal dan muncul pesan bahwa *logout* berhasil dilakukan.



### Temuan Masalah dan Technical Support Service

No	Flow	Location	Category	Defect Title	Expected Result	Actual result
1	Sign up	Halaman sign up	Fungsi	Sign up dengan akun email yang tidak ada	-sign up gagal. -user menerima pesan error bahwa akun email tidak ditemukan.	sign up berhasil.
2	Remember me	Halaman login	Fungsi	Fungsi remember me tidak berjalan	Password terisi otomatis setelah memasukkan email	Password tidak terisi otomatis setelah memasukkan email
3	Lupa password	Halaman login	Fungsi	Fungsi lupa password tidak berjalan	Mendapat email untuk mereset password	Tidak mendapat email untuk mereset password
4	Menghapus bookmark	Halaman bookmark	Fungsi	Uncheck bookmark tidak berjalan	Hasil pencarian yang dipilih tidak ada di halaman bookmark	Hasil pencarian yang dipilih masih ada di halaman bookmark (harus di refresh dahulu baru hilang)
5	Edit user (update email)	Halaman edit user	Fungsi	Update email dengan akun email yang tidak ada	Email gagal diupdate	Email berhasil diupdate
6	Menu akun	Menu bar	Desain	Penggunaan simbol pada menu akun	Menu akun menggunakan simbol "user" atau "account" atau "people"	Menu akun langsung tertulis alamat email
7	Log Out	Menu bar	Desain	Peletakan tombol log out	Tombol log out berada pada dropdown menu akun	Tombol log out berada di menu bar
8	Edit user	Halaman edit user	Desain	Bentuk form edit user	Form edit user berada dalam kotak	Form edit user tidak berada dalam kotak

9	Hapus akun	Halaman edit user	Desain	Bentuk form hapus akun	Form hapus akun berada dalam kotak	Form hapus akun tidak berada dalam kotak
10	Alert	Halaman edit user	Desain	Warna alert	-Alert berhasil berwarna biru -Alert gagal berwarna merah	Alert tidak berwarna, hanya berupa tulisan

## SOAL TES (2/2)

### Skenario Pengujian Pada Simple Search

No	Scenario	Step	Expected Result	Actual Result	Status
1	pencarian pada dengan pilihan "All Field" dan kata pencarian "food"	1. klik pilihan target "All Field" 2. masukkan kata pencarian "food" dalam kotak pencarian 3. klik tombol search	-pencarian berhasil -hasil pencarian yang muncul adalah semua yang terdapat kata food	-pencarian berhasil -hasil pencarian yang muncul adalah semua yang terdapat kata food	pass
2	pencarian pada dengan pilihan "Tittle" dan kata pencarian "food"	1. klik pilihan target "Tittle" 2. masukkan kata pencarian "food" dalam kotak pencarian 3. klik tombol search	-pencarian berhasil -hasil pencarian yang muncul adalah semua judul yang terdapat kata food	-pencarian berhasil -hasil pencarian yang muncul adalah semua judul yang terdapat kata food	pass
3	pencarian pada dengan pilihan "Author" dan kata pencarian "food"	1. klik pilihan target "Author" 2. masukkan kata pencarian "food" dalam kotak pencarian 3. klik tombol search	-pencarian berhasil -hasil pencarian yang muncul adalah semua author yang terdapat kata food	-pencarian berhasil -hasil pencarian yang muncul adalah semua author yang terdapat kata food	pass
4	pencarian pada dengan pilihan "Subject" dan kata pencarian "food"	1. klik pilihan target "Subject" 2. masukkan kata pencarian "food" dalam kotak pencarian 3. klik tombol search	-pencarian berhasil -hasil pencarian yang muncul adalah semua subject yang terdapat kata food	-pencarian berhasil -hasil pencarian yang muncul adalah semua subject yang terdapat kata food	pass

### Skenario Pengujian Pada Advance Search (Limit Your Search)

No	Scenario	Step	Expected Result	Actual Result	Status
1	pencarian dengan satu filter pencarian yaitu format (book)	1. klik dropdown "format" 2. klik "book"	-pencarian berhasil -hasil pencarian yang muncul adalah semua dalam format buku	-pencarian berhasil -hasil pencarian yang muncul adalah dalam format buku	pass
2	pencarian dengan lebih dari satu filter pencarian yaitu format (book)	1. klik dropdown "format" 2. klik "book" 3. klik dropdown "publication year" 4. klik "2009"	-pencarian berhasil -hasil pencarian yang muncul adalah dalam format buku dan tahun terbit 2009	-pencarian berhasil -hasil pencarian yang muncul adalah dalam format buku dan tahun terbit 2009	pass
3	menghapus salah satu filter pencarian	1. klik tanda silang pada filter pencarian	filter pencarian terhapus	filter pencarian terhapus	pass
4	mereset filter pencarian	1. klik tombol Start Over	filter pencarian tereset	filter pencarian tereset	pass

### User Acceptance Testing Fitur Simple Search

No	Proses	Berhasil/Gagal	Diuji Oleh	Tanggal Uji
1	<p>Nama Uji : Pencarian dengan fitur Simple Search</p> <p>Deskripsi Pengujian: Verifikasi pencarian dengan fitur Simple Search</p> <p>Kasus Uji :</p> <ul style="list-style-type: none"> <li>- Filter : All Field</li> <li>- Kata pencarian : Food</li> </ul> <p>Hasil yang diharapkan:</p> <ul style="list-style-type: none"> <li>- Semua pencarian yang terdapat kata "food"</li> </ul>	Berhasil	Viska	19/11/2020
2	<p>Nama Uji : Pencarian dengan fitur Simple Search</p> <p>Deskripsi Pengujian: Verifikasi pencarian dengan fitur Simple Search</p> <p>Kasus Uji :</p> <ul style="list-style-type: none"> <li>- Filter : Tittle</li> <li>- Kata pencarian : Food</li> </ul> <p>Hasil yang diharapkan:</p> <ul style="list-style-type: none"> <li>-Semua pencarian yang dengan judul yang mengandung kata "food"</li> </ul>	Berhasil	Viska	20/11/2020
3	<p>Nama Uji : Pencarian dengan fitur Simple Search</p> <p>Deskripsi Pengujian: Verifikasi pencarian dengan fitur Simple Search</p> <p>Kasus Uji :</p> <ul style="list-style-type: none"> <li>- Filter : Author</li> <li>- Kata pencarian : Food</li> </ul> <p>Hasil yang diharapkan:</p> <ul style="list-style-type: none"> <li>- Semua pencarian yang dengan author yang mengandung kata "food"</li> </ul>	Berhasil	Viska	20/11/2020

4	<p>Nama Uji : Pencarian dengan fitur Simple Search</p> <p>Deskripsi Pengujian: Verifikasi pencarian dengan fitur Simple Search</p> <p>Kasus Uji :</p> <ul style="list-style-type: none"> <li>- Filter : Subject</li> <li>- Kata pencarian : Food</li> </ul> <p>Hasil yang diharapkan:</p> <ul style="list-style-type: none"> <li>- Semua pencarian yang dengan subject yang mengandung kata "food"</li> </ul>	Berhasil	Viska	20/11/2020
---	---	----------	-------	------------

### User Acceptance Testing Fitur Advance Search (Limit Your Search)

No	Proses	Berhasil/Gagal	Diuji Oleh	Tanggal Uji
1	<p>Nama Uji : Pencarian dengan salah satu filter</p> <p>Deskripsi Pengujian: Verifikasi pencarian dengan salah satu filter</p> <p>Kasus Uji :</p> <ul style="list-style-type: none"> <li>- Filter : Format (Book)</li> </ul> <p>Hasil yang diharapkan:</p> <ul style="list-style-type: none"> <li>- Menampilkan semua pencarian yang memiliki format "book"</li> </ul>	Berhasil	Viska	19/11/2020
2	<p>Nama Uji : Pencarian dengan lebih dari satu filter</p> <p>Deskripsi Pengujian: Verifikasi pencarian dengan lebih dari satu filter</p> <p>Kasus Uji :</p> <ul style="list-style-type: none"> <li>- Filter : Format (Book) dan Publication Year (2009)</li> </ul> <p>Hasil yang diharapkan:</p> <ul style="list-style-type: none"> <li>- Menampilkan semua pencarian yang memiliki format "book" dan terbit pada tahun "2009"</li> </ul>	Berhasil	Viska	19/11/2020

7	<p>Nama Uji : Menghapus salah satu filter pencarian</p> <p>Deskripsi Pengujian: Verifikasi menghapus salah satu filter</p> <p>Kasus Uji :</p> <ul style="list-style-type: none"> <li>- Klik tanda silang pada filter pencarian</li> </ul> <p>Hasil yang diharapkan:</p> <ul style="list-style-type: none"> <li>- Filter pencarian akan terhapus</li> </ul>	Berhasil	Viska	19/11/2020
8	<p>Nama Uji : Mereset filter pencarian</p> <p>Deskripsi Pengujian: Verifikasi mereset filter pencarian</p> <p>Kasus Uji :</p> <ul style="list-style-type: none"> <li>- Klik tombol Start Over</li> </ul> <p>Hasil yang diharapkan:</p> <ul style="list-style-type: none"> <li>- Filter pencarian akan tereset</li> </ul>	Berhasil	Viska	19/11/2020

## User Manual Fitur Simple Search dan Advanced Search (Limit Your Search)

### 1. Pencarian Menggunakan Fitur Simple Search

Web ini memiliki fitur pencarian **simple search**. Pada fitur ini terdapat dropdown disebelah kiri yang berisi beberapa target pencarian yang diinginkan seperti All fields, Title, Author dan Subject. Disebelah dropdown juga terdapat kotak pencarian atau *search bar* dan tombol **Search** seperti gambar dibawah ini:

The image shows a search interface with a dropdown menu on the left displaying 'All fields' with a small upward and downward arrow icon. To the right of the dropdown is a text input field containing the placeholder text 'Search...'. On the far right is a blue button with the text 'Search' and a magnifying glass icon.

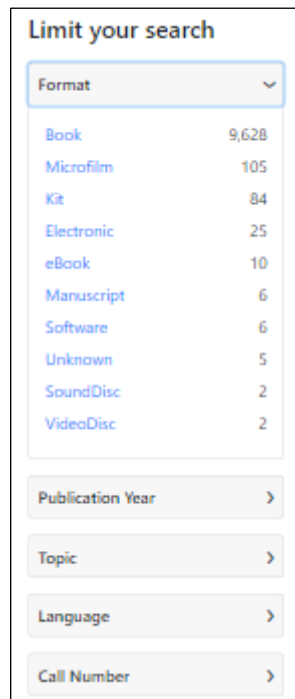
#### Fitur Simple Search

Untuk melakukan pencarian dengan *simple search* dapat mengikuti langkah-langkah berikut ini:

- Klik dropdown untuk memilih target pencarian.
- Kemudian masukkan kata pencarian pada kotak pencarian.
- Klik tombol **Search** dan kemudian akan muncul hasil pencarian sesuai yang diinginkan.

### 2. Pencarian Menggunakan Fitur Advanced Search (Limit Your Search)

Selain fitur **simple search**, web ini juga memiliki fitur **advanced search (limit your search)**. Pada fitur ini terdapat beberapa filter pencarian yang sudah dikelompokkan kedalam beberapa kategori seperti gambar dibawah ini:

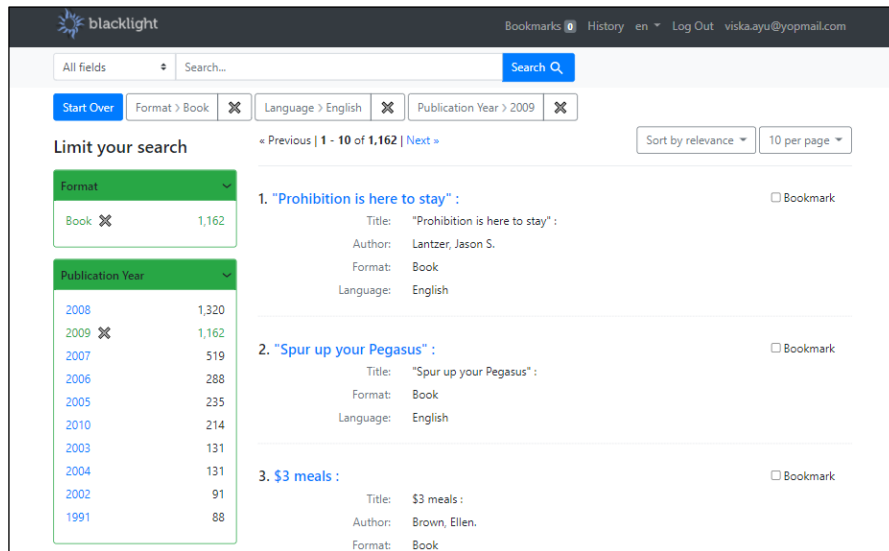
The image shows a vertical list of search filters under the heading 'Limit your search'. The first filter is 'Format', which is expanded to show a list of options with their respective counts: Book (9,628), Microfilm (105), Kit (84), Electronic (25), eBook (10), Manuscript (6), Software (6), Unknown (5), SoundDisc (2), and VideoDisc (2). Below this are five other filter buttons: 'Publication Year', 'Topic', 'Language', and 'Call Number', each with a right-pointing arrow indicating they can be expanded.

#### Fitur Advanced Search (Limit Your Search)



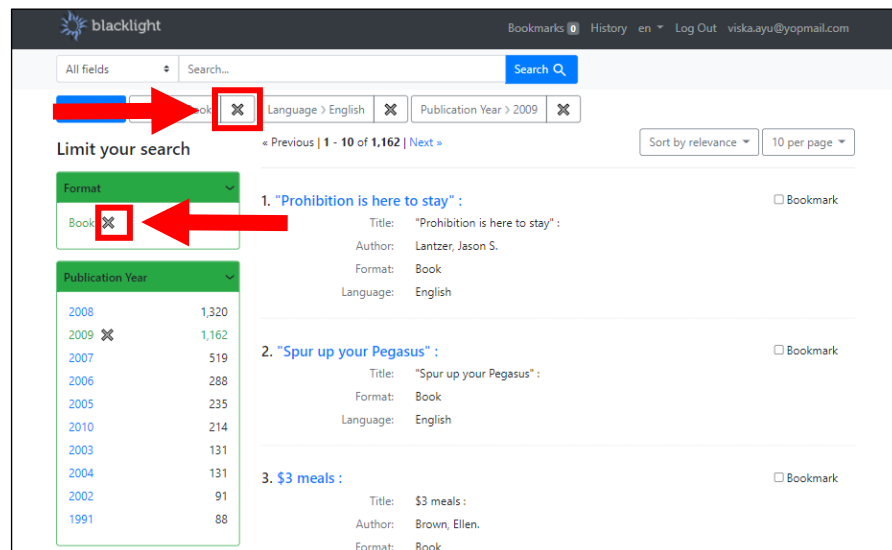
Untuk melakukan pencarian dengan *advanced search (limit your search)* dapat mengikuti langkah-langkah berikut ini:

- Klik filter pencarian sesuai dengan yang diinginkan.
- Kemudian akan muncul hasil pencarian sesuai filter yang sudah dipilih.



### Tampilan Hasil Pencarian

- Untuk menghapus filter yang tidak diinginkan bisa dengan klik tombol tanda silang pada filter yang dipilih.



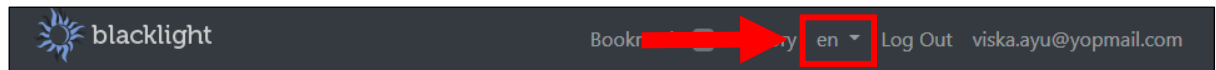
### Tombol tanda silang

Seorang user memberikan laporan melalui email, ketika ingin mengakses “bookmark”, user tersebut tidak dapat menemukan menu “bookmark” pada tempat biasanya. Di sana hanya tertulis “Lesezeichen”. Susunlah sebuah jawaban berisi solusi atas permasalahan tersebut.

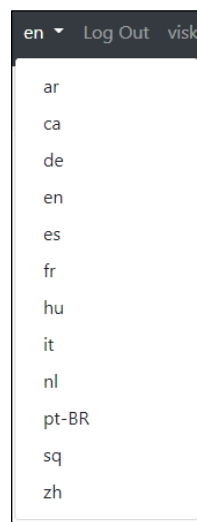
Jawab:

“Lesezeichen” merupakan bahasa Jerman dari “Bookmark”. Sehingga user perlu mengubah bahasa pada web dengan cara:

- Klik dropdown yang berada disebelah kiri tombol **Log Out** seperti gambar dibawah ini:



- Kemudian akan muncul beberapa bahasa seperti gambar dibawah ini:



#### Menu dropdown bahasa

- Klik pada pilihan “en” untuk mengubah bahasa menjadi bahasa Inggris.