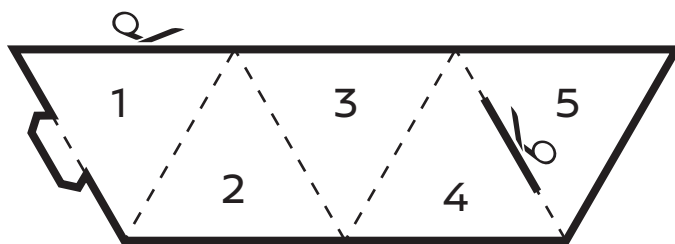




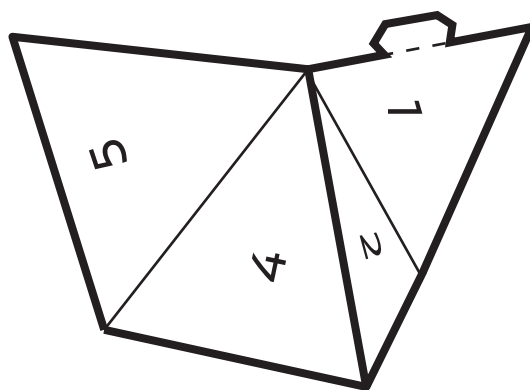
# Ёлочная игрушка



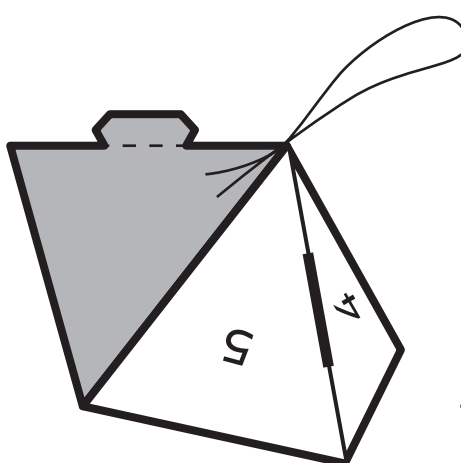
Инструкция по сборке



- I Вырежьте по внешнему контуру, сделайте прорезь по разметке между частями 4 и 5.



- II Сложите стотоны 4 и 2, как показано на рисунке.



- III Вклейте ниточку, как показано на рисунке, а затем заверните часть 5 так, чтобы она закрыла заднюю стенку пирамиды.



- IV Вставьте клапан расположенный на части 1 в прорезь между частями 4 и 5.