

Informações e Filtros

Período

Todos

Raça/Cor

Todos

Sexo

Todos

Resumo Inteligente

2016 em sexo Homens compõe 10,17% de Média de taxa.

Média de taxa médio foi maior para Homens (87,89) do que para Mulheres (87,72).

Média de taxa para Homens e Mulheres divergiu mais quando o período era 2015, quando Homens era 0,29 maior do que Mulheres.



Painel de Nível de Instrução Básica no Brasil

Méd Mulheres Brancas Alfabetizadas

91,21

Méd Mulheres Pretas ou Pardas Alfabeti...

84,24

Méd Homens Brancos Alfabetizados

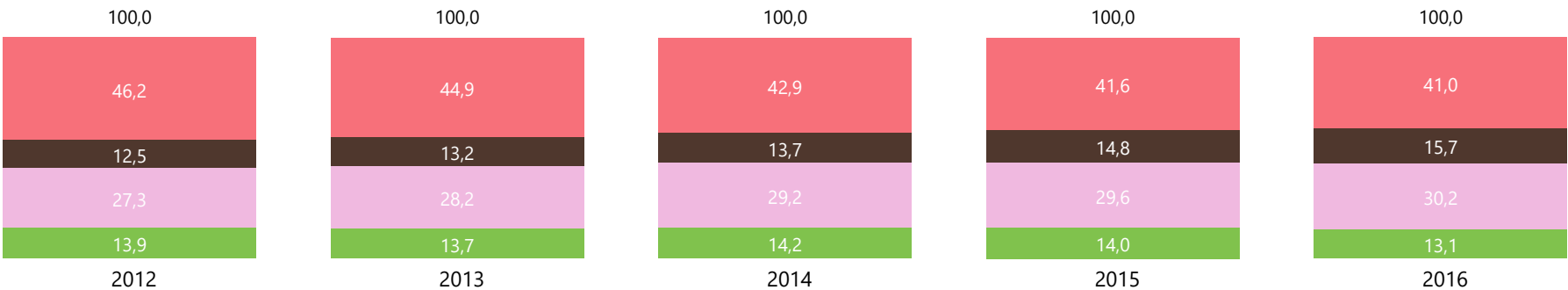
90,91

Méd Homens Pretos ou Pardos Alfabeti...

84,87

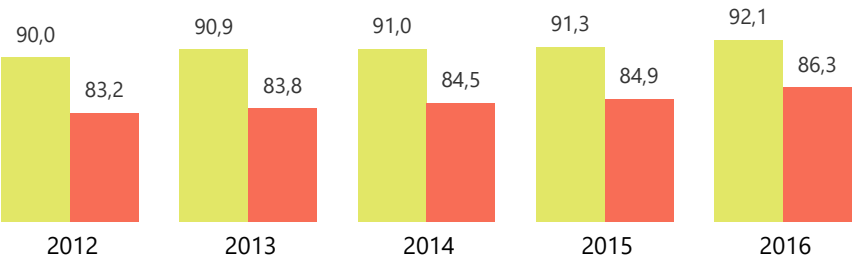
Proporção por Nível de Instrução e por Ano

● Ensino fundamental completo e ensino médio incompleto ● Ensino médio completo e ensino superior incompleto ● Ensino superior completo ● Sem instrução e ensino fundamental incompl...



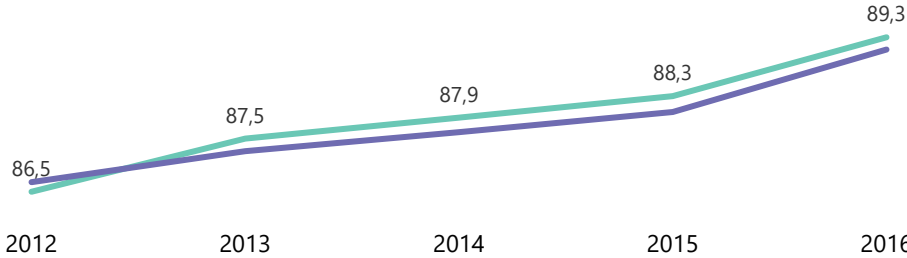
Taxa Média de Alfabetização por Raça/Cor e por Ano

● Brancos ● Pretos ou pardos



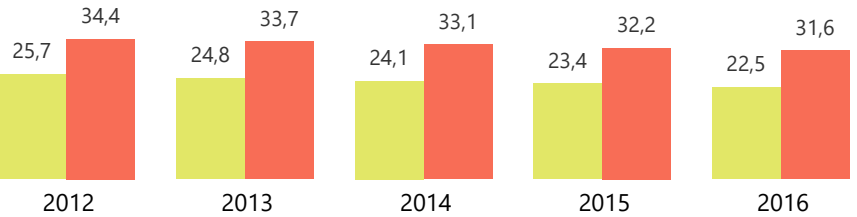
Taxa Média de Alfabetização por Sexo e por Ano

● Homens ● Mulheres



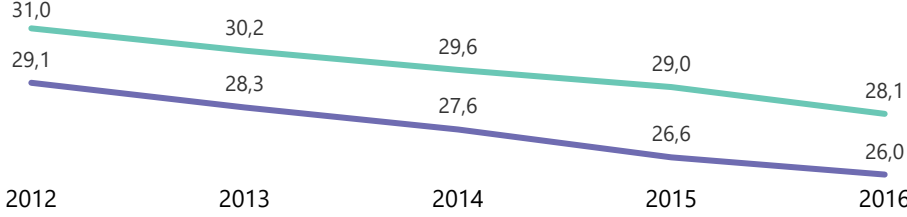
Média da Proporção de pessoas sem instrução ou fundamental completo por Raça/Cor

● Brancos ● Pretos ou pardos



Média da Proporção de pessoas sem instrução ou fundamental completo por Sexo

● Homens ● Mulheres



Fonte: Dados IBGE, disponível em : <https://www.ibge.gov.br/acesso-informacao/estatisticas.html>