


# Como Desenvolver uma Landing Page de Sucesso

Seja bem-vindo à nossa jornada de desenvolvimento de uma landing page de alta performance! Nesta apresentação, exploraremos as etapas cruciais para criar uma landing page que cativa e converte seus visitantes. Preparados para mergulhar nesse desafio?

 por **Vitor Bittencourt**



# Entendendo as Necessidades do Cliente

## Objetivos do Cliente

Compreender os objetivos de negócio do cliente é fundamental para projetar uma landing page eficaz.

## Público-Alvo

Identificar o perfil e as dores do público-alvo é essencial para criar uma experiência relevante.

# Planejando a Estrutura da Landing Page

1

## Wireframe

Definir a arquitetura da informação e a estrutura da página.

2


## Layout

Projetar um design atraente e intuitivo para a interface.

3

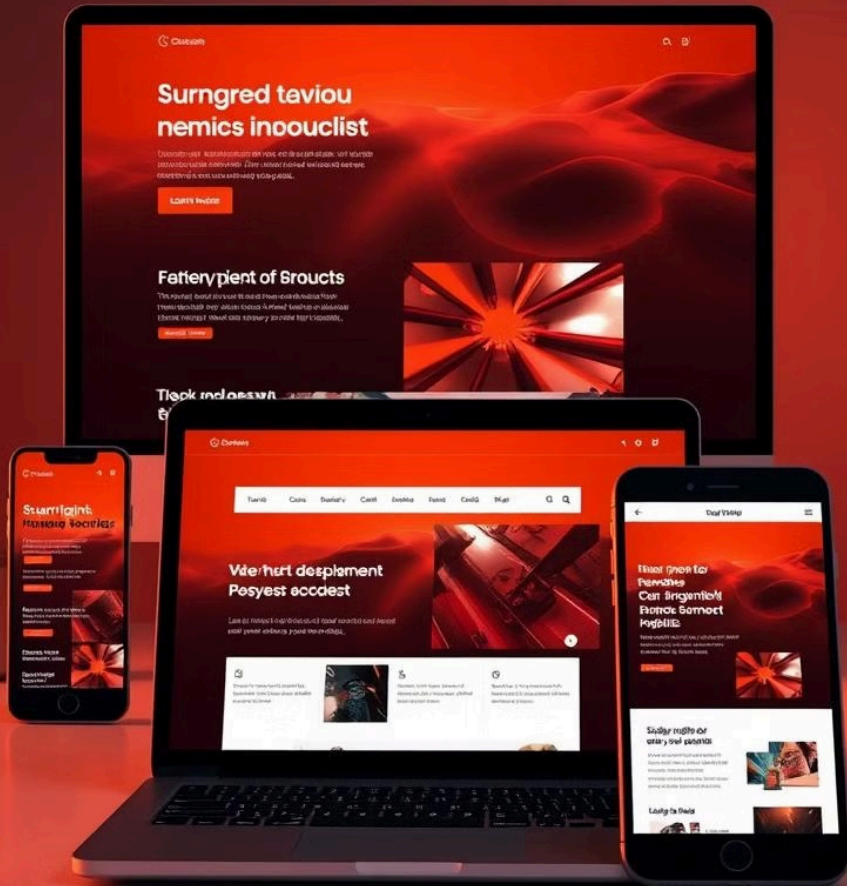
## Conteúdo

Criar um conteúdo envolvente e persuasivo para os visitantes.





# Design Atrativo e Responsivo



## Identidade Visual

O design da landing page deve refletir a marca e valores do cliente.

## Responsividade

A página deve ser otimizada para diferentes dispositivos e tamanhos de tela.

## Experiência do Usuário

A navegação deve ser intuitiva e agradável para os visitantes.

## Apelo Visual

Imagens, gráficos e animações podem destacar os benefícios do produto/serviço.



# Otimizando o Conteúdo para Conversão

1

## Mensagem Persuasiva

O texto deve ser conciso, claro e motivador.

2

## Chamadas para Ação

Incentivar os visitantes a tomar ações desejadas, como preencher um formulário.

3

## Benefícios Destacados

Enfatizar os principais benefícios do produto/serviço de forma atraente.



# Estratégias de SEO para Alavancar o Tráfego



## Pesquisa de Palavras-Chave

Identificar as palavras-chave relevantes para atrair o público certo.



## Otimização de Conteúdo

Criar conteúdo otimizado para mecanismos de busca.



## Construção de Links

Implementar estratégias de backlinks para melhorar o ranqueamento.

# Testes e Ajustes para Melhoria Contínua

1

## Testes A/B

Testar diferentes variações do design e conteúdo.

2

## Análise de Métricas

Acompanhar indicadores-chave de desempenho.

3

## Otimização Contínua

Implementar melhorias baseadas nos resultados dos testes.





# Entregando a Landing Page e Próximos Passos

1

## Lançamento

Publicar a landing page e monitorar o desempenho inicial.

2

## Análise

Avaliar os dados de desempenho e identificar oportunidades de melhoria.

3

## Acompanhamento

Manter um processo contínuo de testes e otimizações.