

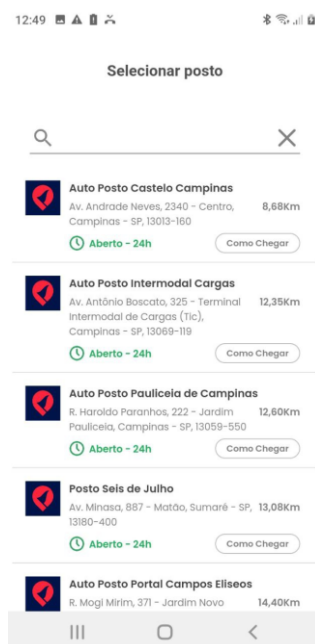
MANUAL DE UTILIZAÇÃO DO APLICATIVO POSTO AKY

Cliente deverá acessar o aplicativo e gerar o código promocional. Para tal siga os passos abaixo.

1- Na tela inicial clique no botão abastecer.



2 – Na tela seguinte, vai escolher o posto onde vai abastecer.



- 3 – Na tela seguinte vai clicar no botão para gerar o código promocional.

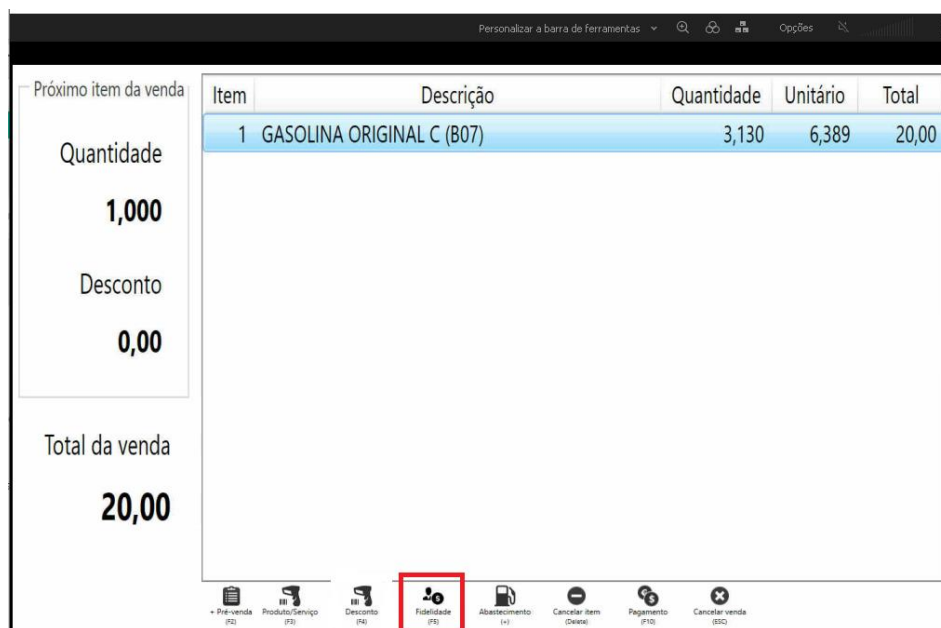


- 4 - O código será exibido na tela e deverá ser informado para o operador de caixa, esse código é valido apenas uma vez por dia.

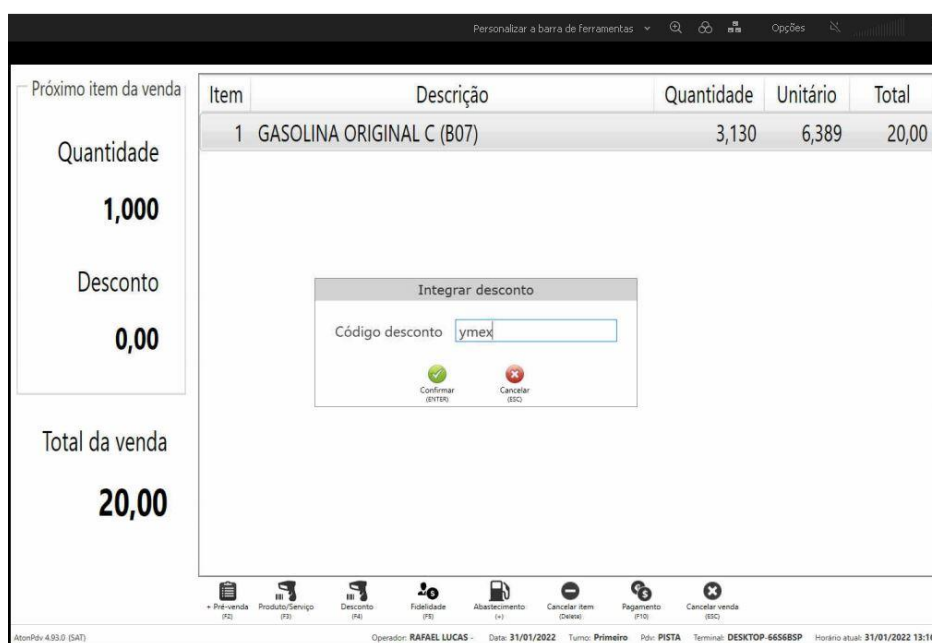


Com o código informado pelo cliente, o operador de caixa deverá seguir os passos a seguir.

- 1- Selecionar o abastecimento e pressionar enter até a tela de escolher as opções, aperte a opção “Fidelidade” tecla F5. Conforme imagem.



- 2 – Na tela em exibição digite o código fornecido pelo cliente, será aplicado o desconto.



- 3 – Emita o cupom fiscal.