



Fila Ingresso Cinema

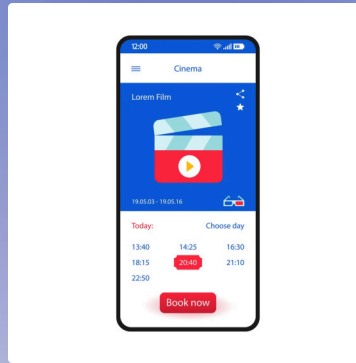


Sistema para seleção de poltronas e compra de ingressos.

Usuários escolhem sessão, poltrona e tipo de ingresso.



by vitor santana



Funcionalidades Principais

1 Seleção de Horário

Escolha da sessão desejada.

2 Escolha de Poltronas

Visualização e seleção de assentos disponíveis.

3 Tipos de Ingresso

Opções de ingresso inteira ou meia.

4 Métodos de Pagamento

Pagamento por cartão ou Pix.

Processo de Compra

1

Escolha da Sessão

Selecione o horário desejado.

2

Seleção de Poltronas

Escolha os assentos disponíveis.

3


Tipo de Ingresso

Opte por inteira ou meia-entrada.

4

Pagamento

Escolha entre cartão ou Pix.



Tecnologias Utilizadas



HTML5

Estrutura básica da página.



CSS3

Estilos e layout da página.



JavaScript

Manipulação de eventos e lógicas.



Git

Controle de versão.



Validação de Dados

Formulário

Verificação de campos obrigatórios.

Poltronas

Confirmação de disponibilidade em tempo real.

Pagamento

Validação de informações do cartão ou Pix.

Confirmação da Compra

1

Resumo

Exibição dos detalhes da compra.

2

Processamento

Confirmação do pagamento.

3

Redirecionamento

Página de confirmação após a compra.



Execução do Projeto

Clone o Repositório

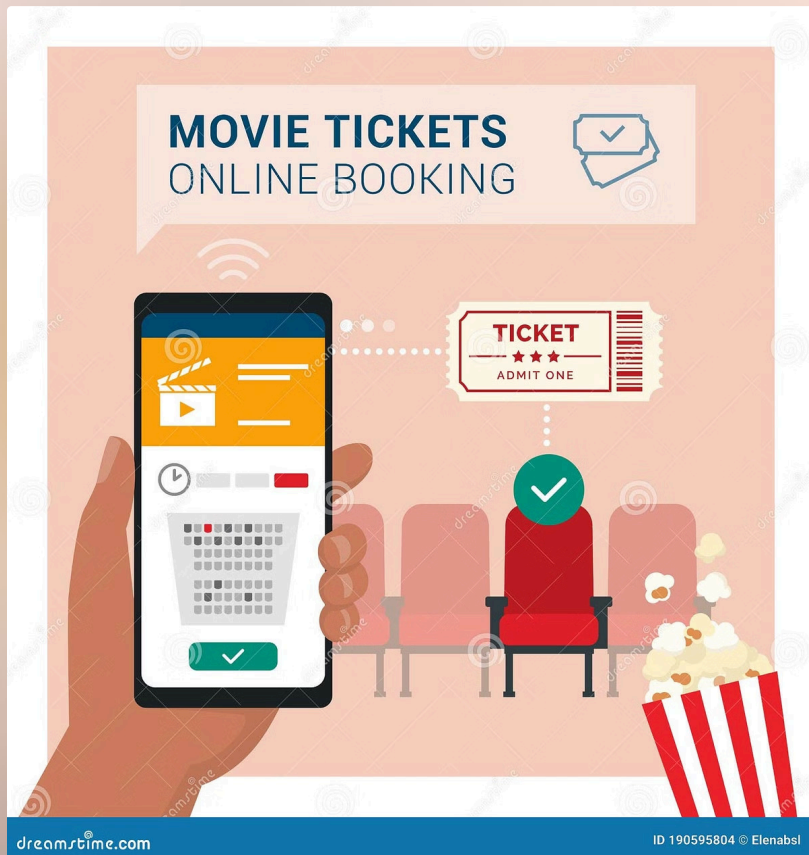
Use o comando git clone.

Abra o Arquivo HTML

Utilize um navegador web moderno.

Explore as Funcionalidades

Teste a seleção de poltronas e compra.



Benefícios do Sistema

| | |
|---------------|--|
| Eficiência | Reduz filas físicas no cinema |
| Conveniência | Compra de ingressos a qualquer hora |
| Visualização | Mapa interativo de poltronas disponíveis |
| Flexibilidade | Múltiplas opções de pagamento |