

SOCIO

Todas

CONJUNTO\_PRODUCTO

Selección múltiple

01/01/2021

13/03/2023

Cant. Cartera

1021628

Cant. Siniestros

3600

Cant. Bajas

1.116

% Siniestro/Cartera

0,004

% Baja/Siniestro

0,31

Meses Vta-Sin

22

Meses Sin-Baj

5

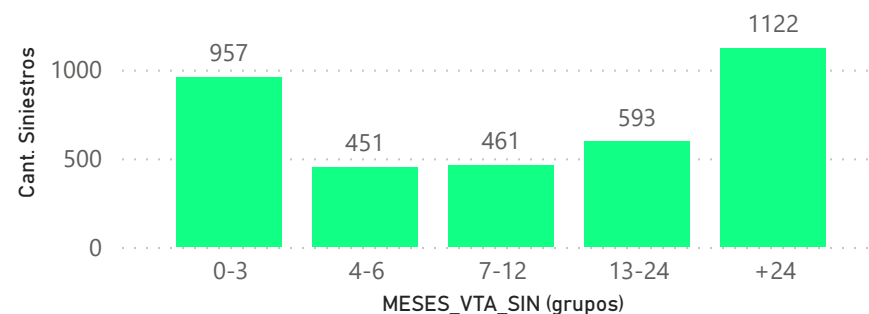
SN

Selección múltiple

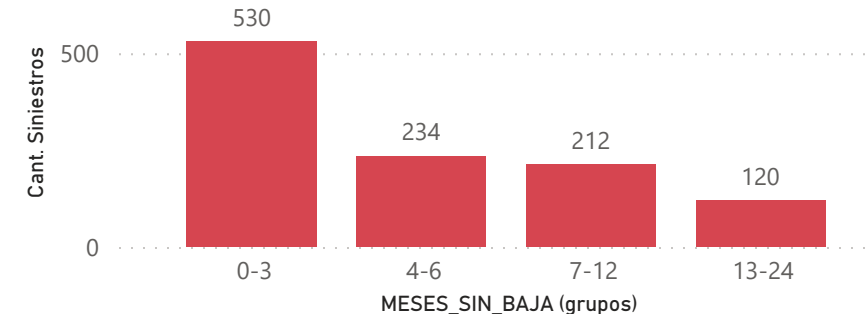
VIGENCIA

Todas

Cant. Siniestros por MESES\_VTA\_SIN (grupos)



Cant. Siniestros por MESES\_SIN\_BAJA (grupos)



CONJUNTO_PRODUCTO	Cant. Cartera	Cant. Siniestros	% Sin/Cart	% Baj/Sin	Prom. Meses Vta-Sin	Prom. Meses Sin-Baj
Bolso Protegido	375503	367	0,00	0,32	38,63	2,81
Asistencia a las Personas	197299	4	0,00	0,50	3,00	2,50
Protección	162254	123	0,00	0,27	34,20	4,00
Tecnología	111359	2698	0,00	0,30	18,93	5,27
Accidentes Personales	56590	11	0,00	0,27	90,27	1,67
Salud	26375	5	0,00	0,40	55,40	3,50
Sepelio	22307	12	0,00	0,67	40,83	1,75
RP	20752	12	0,00	1,00	15,33	9,33
Consumo Garantizado	14705	16	0,00	0,56	34,81	6,22
Compra Protegida	11493					
Hogar	11115	343	0,00	0,36	20,76	5,56
<b>Total</b>	<b>1021628</b>	<b>3600</b>	<b>0,00</b>	<b>0,31</b>	<b>22,07</b>	<b>5,02</b>

Cant. Siniestros por PROVINCIA





SOCIO

Todas

CONJUNTO\_PRODUCTO

Selección múltiple

01/01/2021

13/03/2023

Cant. Cartera	Cant. Siniestros	Cant. Bajas
1021628	3600	1.116

% Siniestro/Cartera	% Baja/Siniestro	Meses Vta-Sin	Meses Sin-Baj
0,004	0,31	22	5

SN

Selección múltiple

VIGENCIA

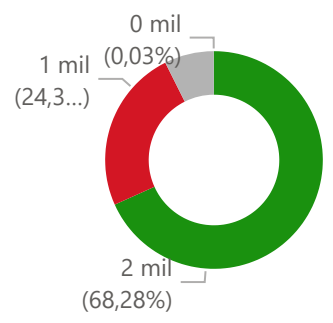
Todas

SOCIO

CONJUNTO\_PRO...

PROVINCIA

PLAN



- VIGENCIA
- Vigente
  - No Vige...
  - Cancelado
  - Finalizado
  - Suspendi...

