

HOME




MARKETING

LOGÍSTICA



INÍCIO



ANÁLISE DE VENDA DE UMA REDE DE LOJAS



Ticket Médio

R\$ 159,64

Qntd Produto

114,27 Mil

Receita Bruta

R\$ 18,24 Mi

Frete

R\$ 84,25



ANO

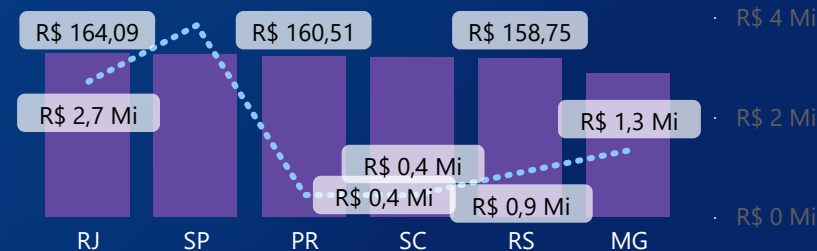
Todos

SETOR

Todos

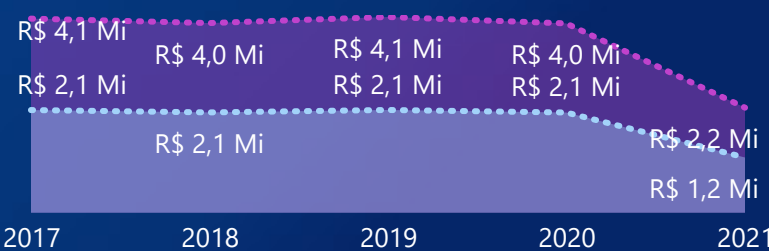
Média de Valor Produto e Frete por UF

● Média de Valor Produto ● Frete




Valor Produto e Frete por Ano

● Valor Produto ● Frete



Compras entregues

0,07 Mil% (0%)

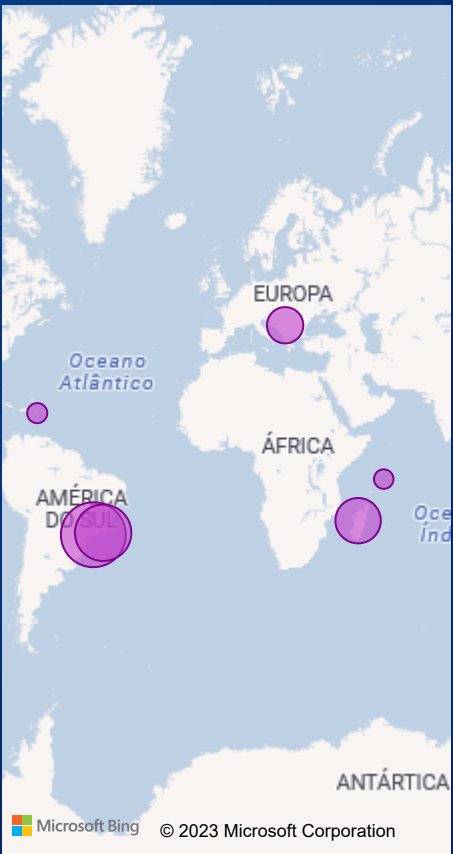
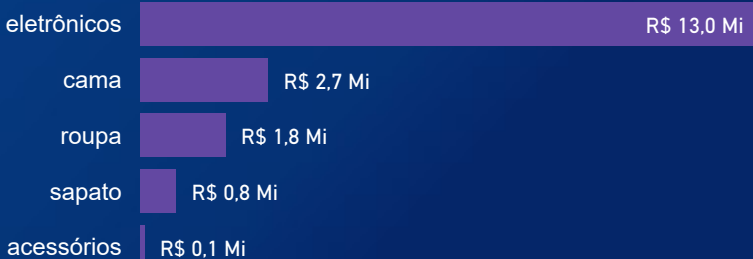


114,27 ... (100%)

Ocorrência Devo...

● Outro

Valor Produto por Setor





ANÁLISE DE LOGÍSTICA



Ticket Médio

Qntd Produto

Receita Bruta

On Time

R\$ 171,86 106,15 Mil R\$ 18,24 Mi 68,89%



ANO

Todos



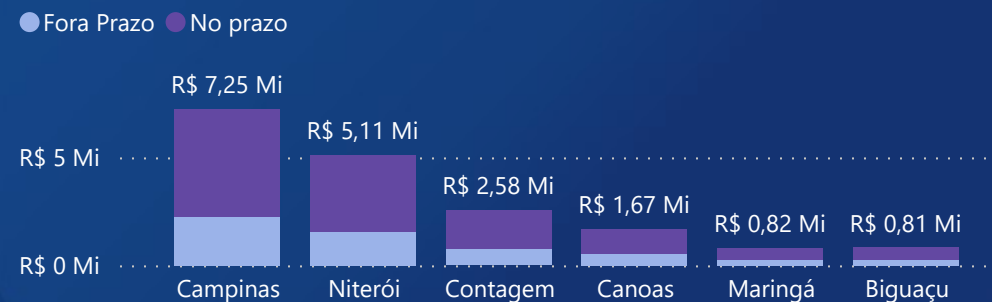
SETOR

Todos



Filial	Receita Bruta	quantidade pro
Biguaçu	R\$ 812.233,34	
Campinas	R\$ 7.253.180,43	4
Canoas	R\$ 1.666.594,53	
Contagem	R\$ 2.579.132,60	1
Maringá	R\$ 818.108,62	
Niterói	R\$ 5.113.113,96	2
Loja 2	R\$ 1.063.492,38	
Loja 1	R\$ 1.453.859,34	
Total	R\$ 18.242.363,48	106

Receita Bruta por Filial e Noprazo



Quantidade produto por PROBLEMA

