

Controle_Vendas

[View in Power BI](#) ↗

Last data refresh:
11/02/2025 18:00:50 UTC

Downloaded at:
11/02/2025 18:05:18 UTC

DASHBOARD RELATÓRIO DE VENDAS

CLICK AQUI



CONTROLE DE VENDAS POR | FORMA DE PAGAMENTO | ANO



META 2017

R\$ 240.000

R\$ 530.074,03

META 2018

R\$ 128.000,0

R\$ 278.376,40

META 2019

R\$ 125.000,0

R\$ 614.402,00

ANO

Todos

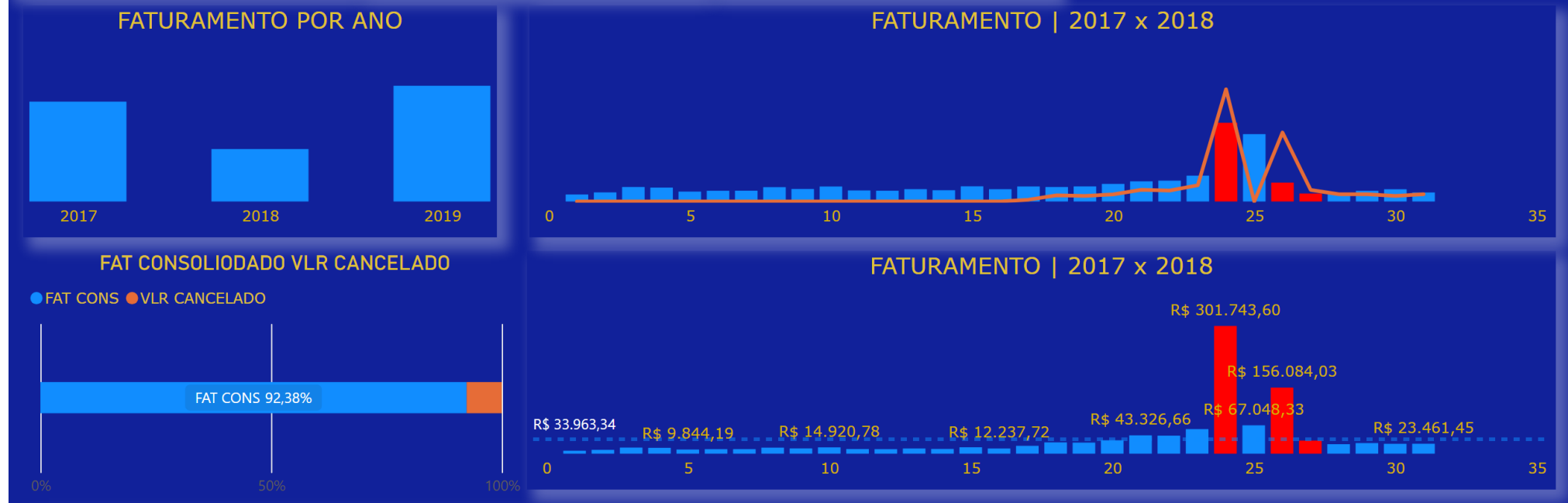
VENDEDORES

Todos

FORMA DE PAGAMENTO

Todos

CLICK AQUI



VENDEDORES	NOME DO DIA	NOME DO MÊS	VALOR_CANCELADO	% FAT CONS	TOTAL_VENDA
LURDES	Saturday	November	0,00	12,14%	66.738,93
VENDEDOR NÃO INFORMADO	Monday	April	33,90	9,86%	54.181,60
LURDES	Sunday	December	466,40	8,65%	47.560,59
LURDES	Saturday	December	30,00	7,90%	43.404,63
LURDES	Friday	December	8,80	6,70%	36.809,31
LURDES	Thursday	December	10,00	4,62%	25.409,71
LURDES	Wednesday	December	146,60	4,37%	24.009,10
LURDES	Tuesday	December	0,00	3,26%	17.940,11
VENDEDOR NÃO INFORMADO	Sunday	February	0,00	2,62%	14.386,40
LURDES	Monday	December	91,80	2,40%	13.181,52
VENDEDOR NÃO INFORMADO	Saturday	April	0,00	2,09%	11.468,10
Total			89.699,55	100,00%	1.422.852,43



RESUMO DE VENDAS

ANO

Todos

VENDEDOR

Todos

TRIMESTRE

Todos

DINHEIRO



R\$ 405.165,6...

C. CRÉDITO



R\$ 376.382,96

C. DÉBITO



R\$ 460.229,20

CARTÃO PRESENTE



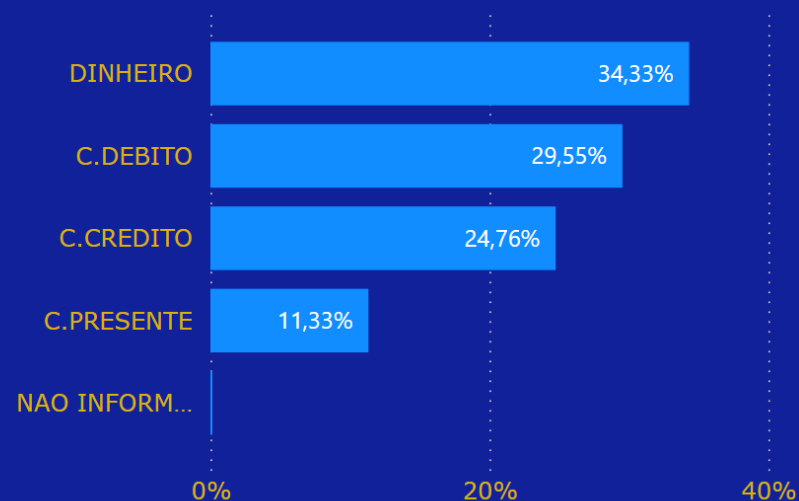
180.755,44

NÃO INFORMADO

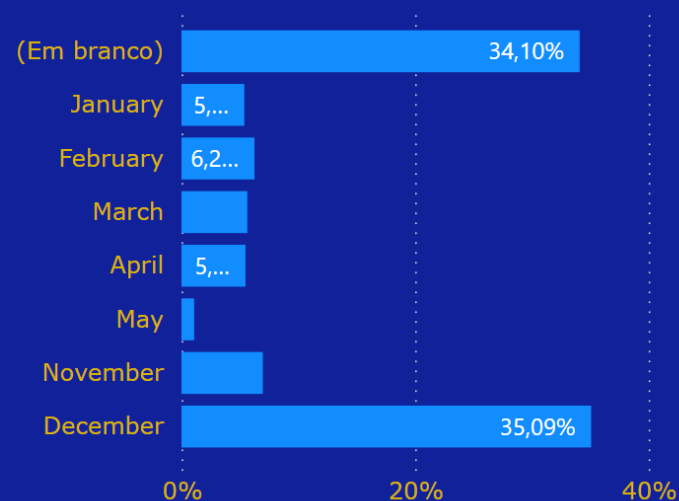


R\$ 319,20

%FORMA DE PAGAMENTO



%FORMA DE PAGAMENTO POR MÊS



VENEDORES X VENDAS

O editor de Radar Chart - xViz v3.0.2 requer uma licença. Envie por email o relatório ou contato do painel. Ou obtenha uma licença agora.

[Saiba mais sobre recursos visuais licenciados](#)

Contato de email

Obter uma licença