

Se connecter

←

→

✕

🏠

http://

🔍

Identifiant

Mot de passe

Se connecter

Accueil

←


→

✕


🏠

http://


🔍




Statut Véhicule




Bienvenue




Liste Véhicule




Prendre un véhicule




Gérer statuts




Ajouter véhicule



Ajouter utilisateur



Liste utilisateurs



Se déconnecter



Statut



Rechercher

[illegible]

Liste véhicules

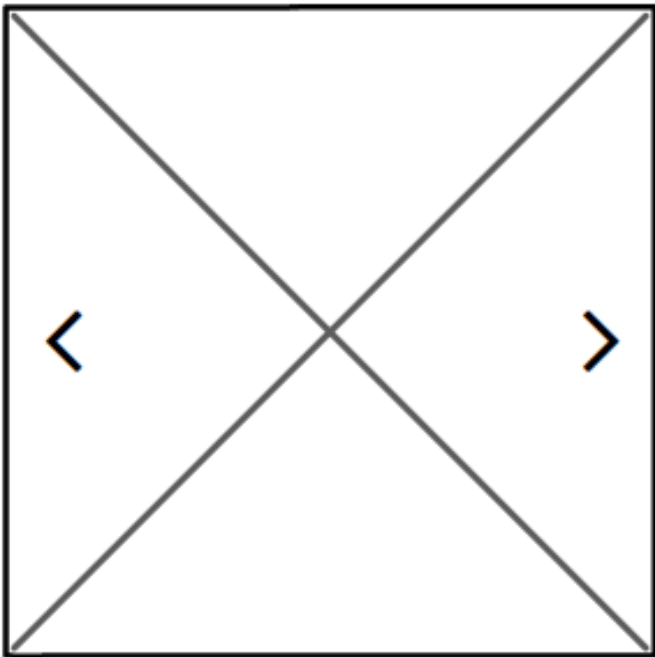
← → ✕ 🏠

http://

Q

Liste des véhicules

KÄRCHER MC 130



Marque	KÄRCHER
Modèle	MC 130
Agence Affiliée	Nantes
Dimensions (L x l x H) (mm)	3950 x 1200 x 1990
Poids (kg)	2350
Date de Création	2017
Date de prêt	09/10/18
Date de retour	19/10/18
Statut	En location

Fermer

Signaler retour

Réserver

Liste véhicules

← → ✕ 🏠

http://

🔍

Liste des véhicules

Ajouter un véhicule

< Ajouter des photos >

Marque

Modèle

Agence Affiliée

Longueur

Poids (kg)

Date de Création

Nantes

/ /

Ajouter

Fermer

Liste véhicules

← → ✕ 🏠

http://

🔍

Liste des véhicules

Réserver KÄRCHER MC 130

<

>

Marque

KÄRCHER

Modèle

MC 130

Agence Affiliée

Agence

▼

Date de début de la location

//

📅

Date de fin de la location

//

📅

Statut

Statut


▼






Signaler retour

Réserver


Fermer

Signaler un retour avec KÄRCHER MC 130





Signaler un retour  
KÄRCHER MC 130



Marque

KÄRCHER

Modèle

MC 130


Agence Affiliée

Nantes

Date de retour

19/10/18

Date de retour réel



Problemes recontrées ?

☐ Oui ☐ Non

Objet

Description

Annuler

Envoyer

Prendre un véhicule

http://

Réserver un véhicule

Model

SIKU SIKU2936

Choix de l'Agence

Agence

Date de prêt

/ /

Date de retour

/ /

Statut

Statut

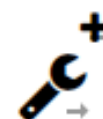
Retour

Valider





## Liste des statuts



Statut ▲	Description ▲	Options
Location		✕ ✎
Vendu		✕ ✎
Prêt		✕ ✎
Demonstration		✕ ✎

Liste des statuts

←

→

✕

🏠

http://

🔍

🏠

📁

🔍

📊

🔒

Liste des statuts

✕

Ajouter un statut

Nom du statut

Description du statut

Annuler

Ajouter

[illegible]

Liste des utilisateurs

← → ✕ 🏠

http://

Q

Liste des status

Ajouter un utilisateur

Nom

Téléphone

Prénom

Mobile

Agence Affiliée

Nantes

Fax

Identifiant

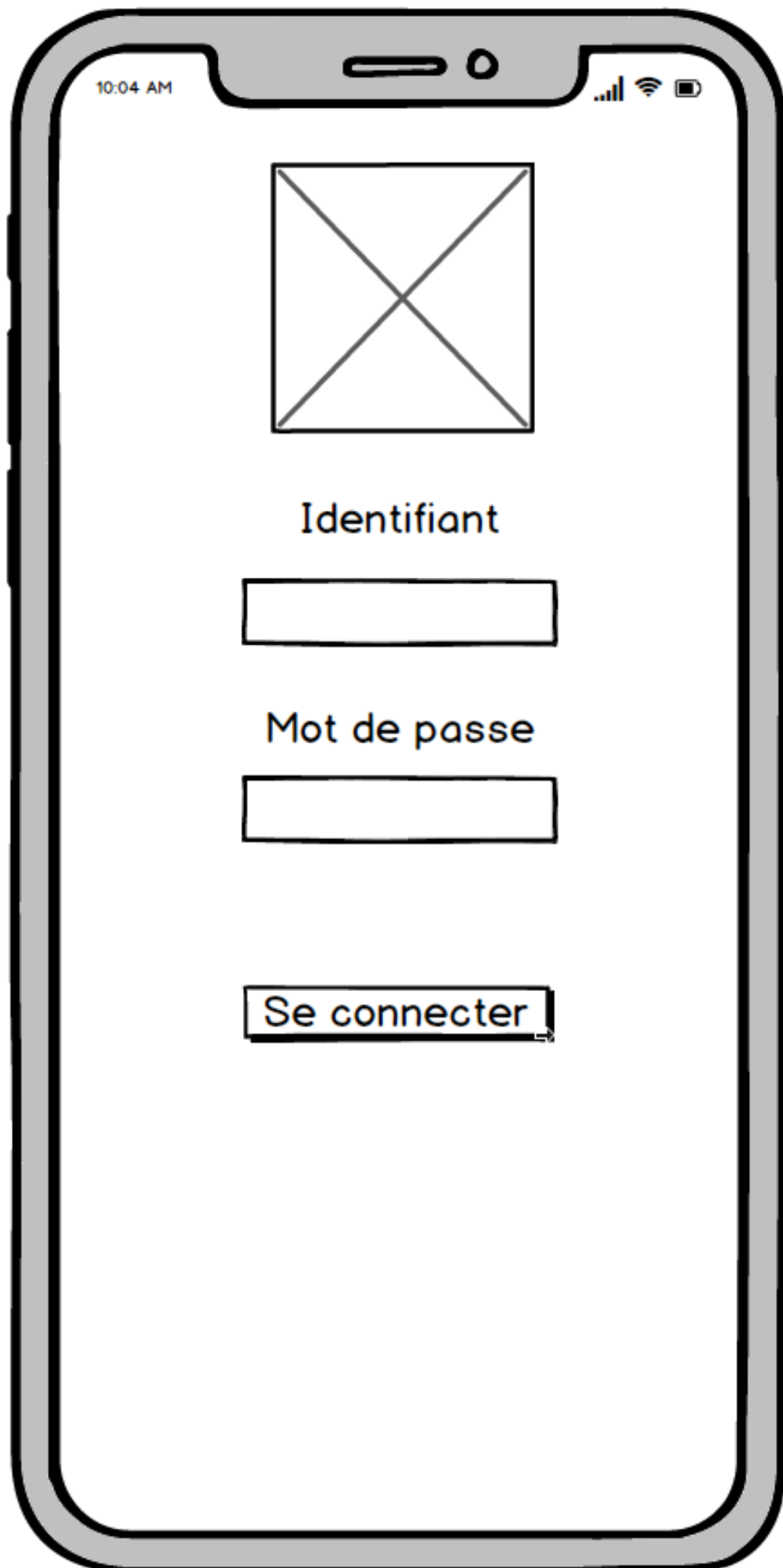
Mot de passe

Confirmer mot de passe


Ajouter une photo

Fermer

Créer

A hand-drawn illustration of a mobile phone screen displaying a login form. The phone has a grey bezel and a notch at the top. The screen shows a status bar at the top with the time '10:04 AM', signal strength, Wi-Fi, and battery icons. Below the status bar is a large square placeholder with a diagonal 'X' inside. Underneath this is the label 'Identifiant' followed by a rectangular input field. Below that is the label 'Mot de passe' followed by another rectangular input field. At the bottom of the form is a button labeled 'Se connecter' with a small arrow icon on its right side.

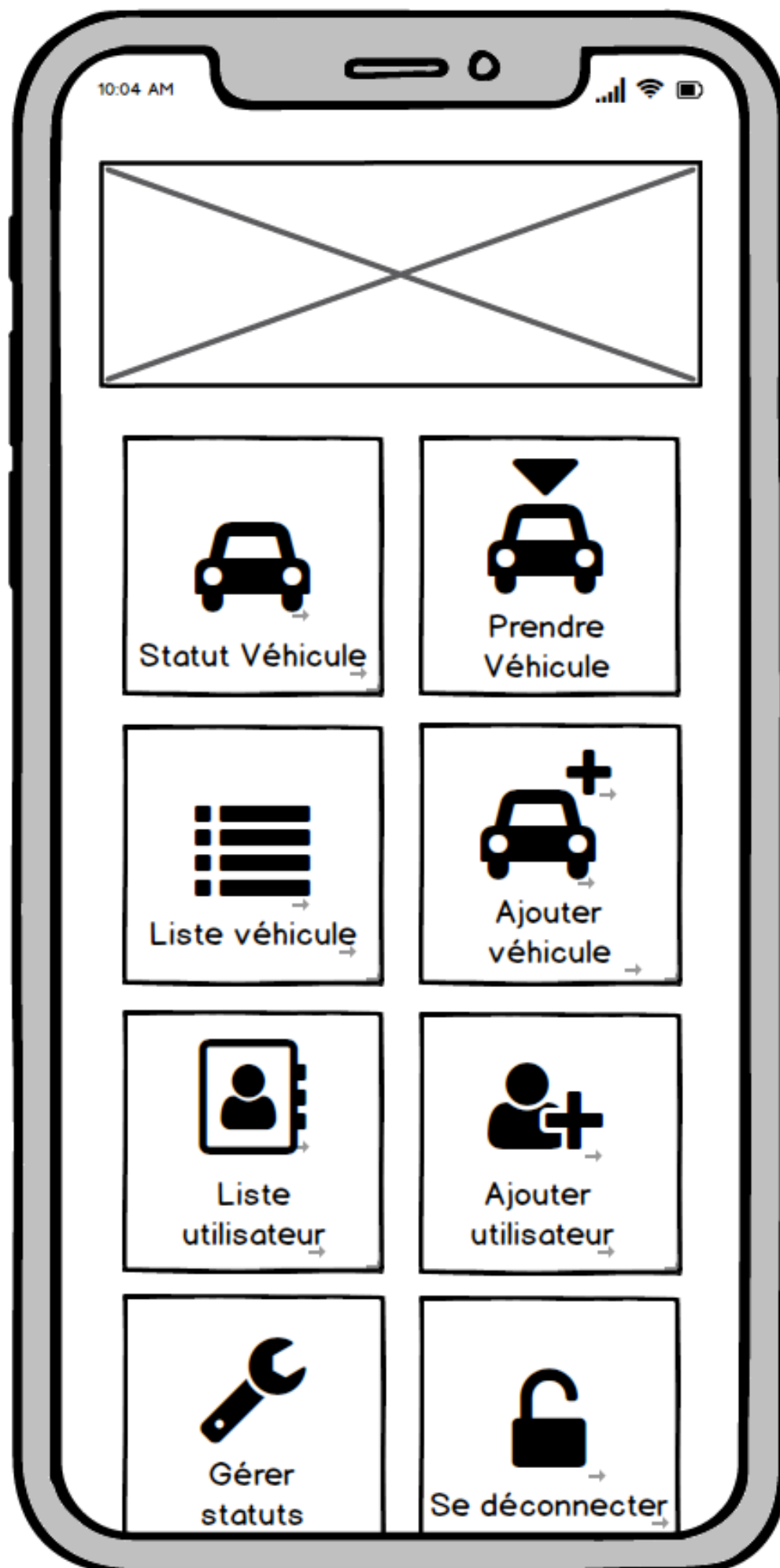
10:04 AM

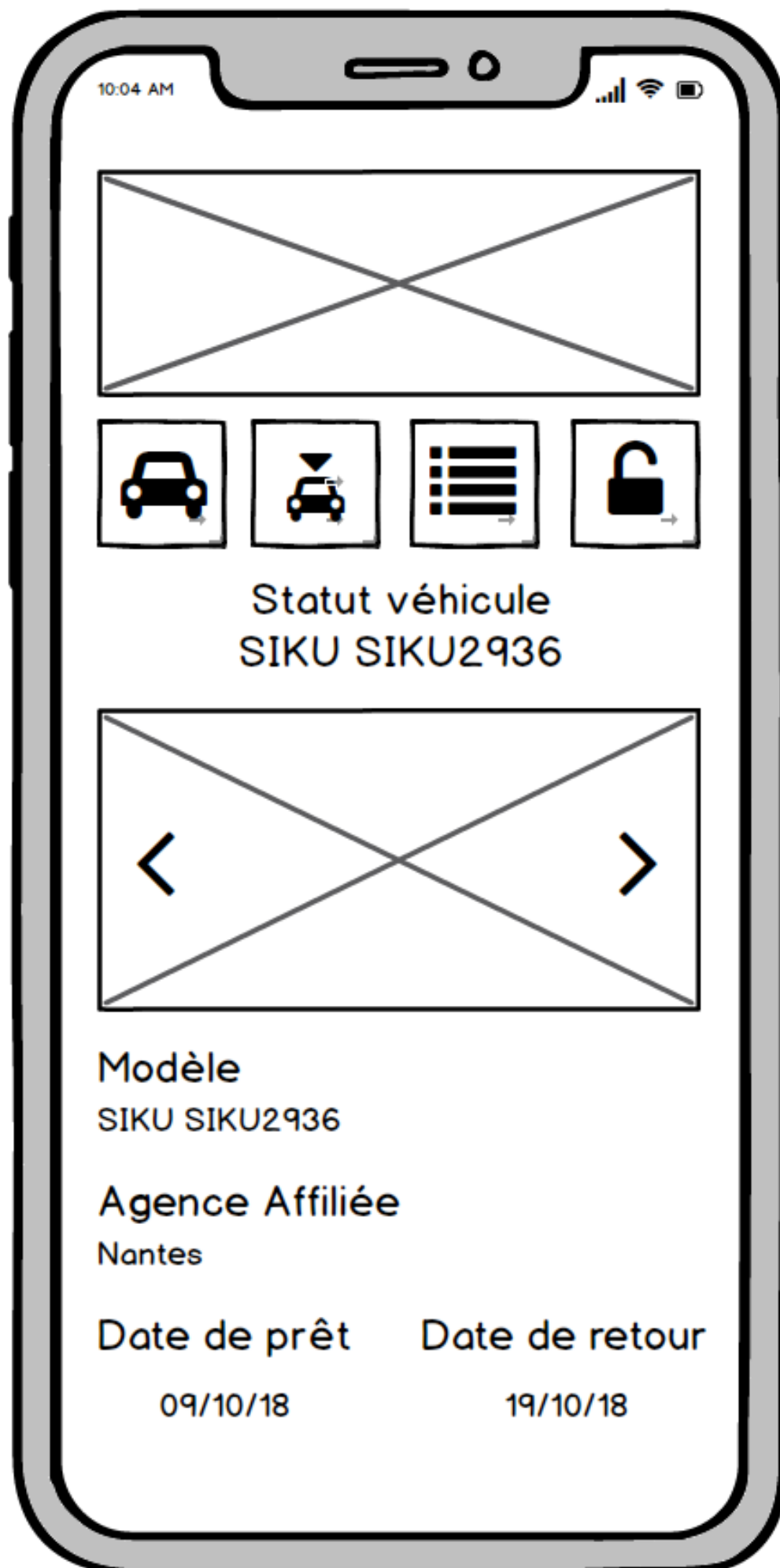


Identifiant

Mot de passe

Se connecter





10:04 AM

Statut véhicule  
SIKU SIKU2936

< >

Modèle  
SIKU SIKU2936

Agence Affiliée  
Nantes

Date de prêt      Date de retour  
09/10/18      19/10/18

Statut  
En location

Signaler un retour      Retour





10:04 AM









Ajouter un véhicule

Marque

Modèle

Date de création

Longueur

Largeur

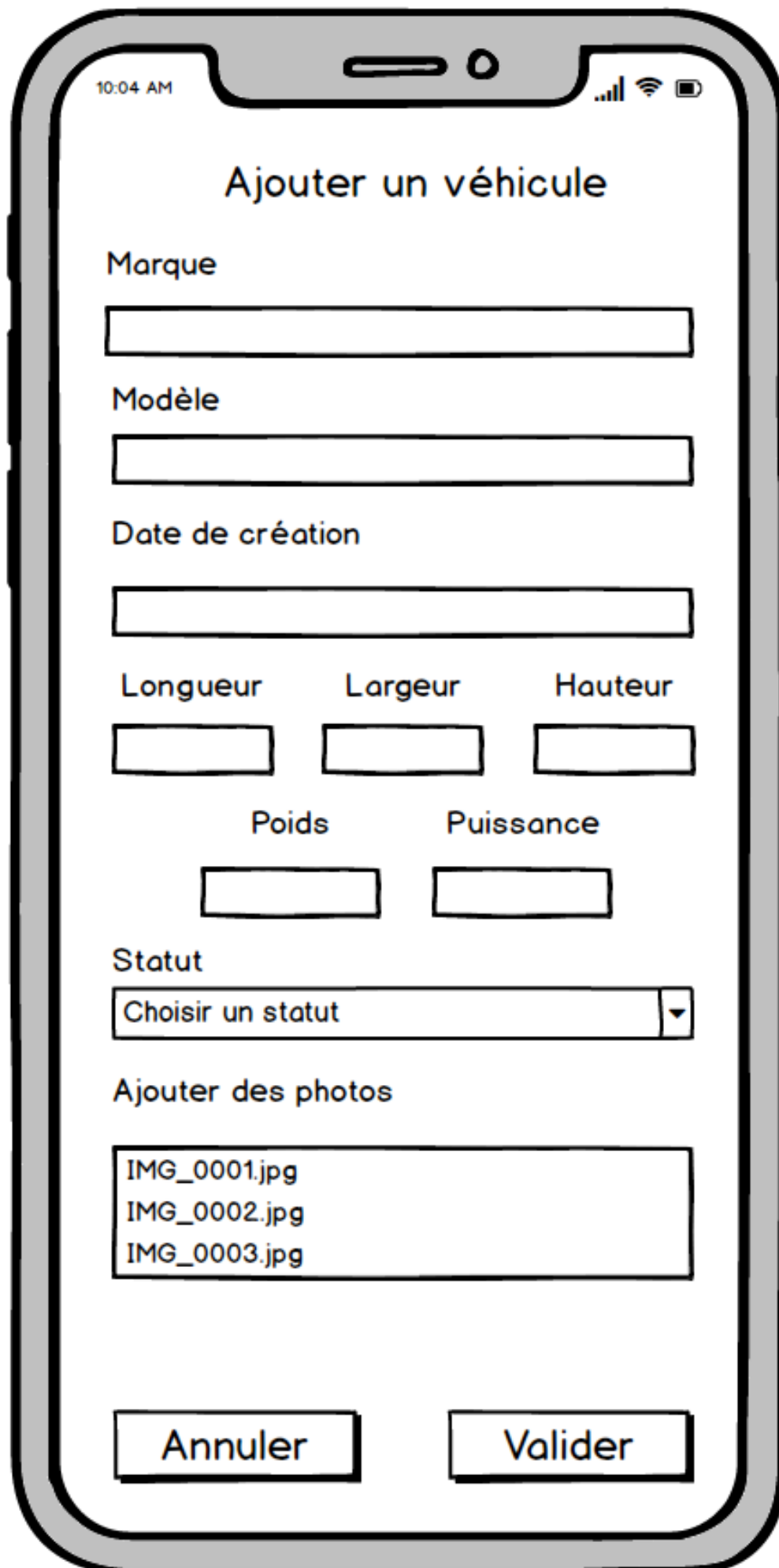
Hauteur

Poids

Puissance

Statut

Choisir un statut

A mobile application interface for adding a vehicle. The screen has a status bar at the top showing the time 10:04 AM, signal strength, Wi-Fi, and battery. The title is "Ajouter un véhicule". Below the title are several input fields: "Marque" (a single-line text field), "Modèle" (a single-line text field), "Date de création" (a single-line text field), and three single-line text fields for "Longueur", "Largeur", and "Hauteur". Below these are two single-line text fields for "Poids" and "Puissance". A "Statut" section contains a dropdown menu with the text "Choisir un statut". Below the dropdown is a section titled "Ajouter des photos" which contains a list of three image files: "IMG\_0001.jpg", "IMG\_0002.jpg", and "IMG\_0003.jpg". At the bottom are two buttons: "Annuler" and "Valider".

10:04 AM

## Ajouter un véhicule

Marque

Modèle

Date de création

Longueur

Largeur

Hauteur

Poids

Puissance

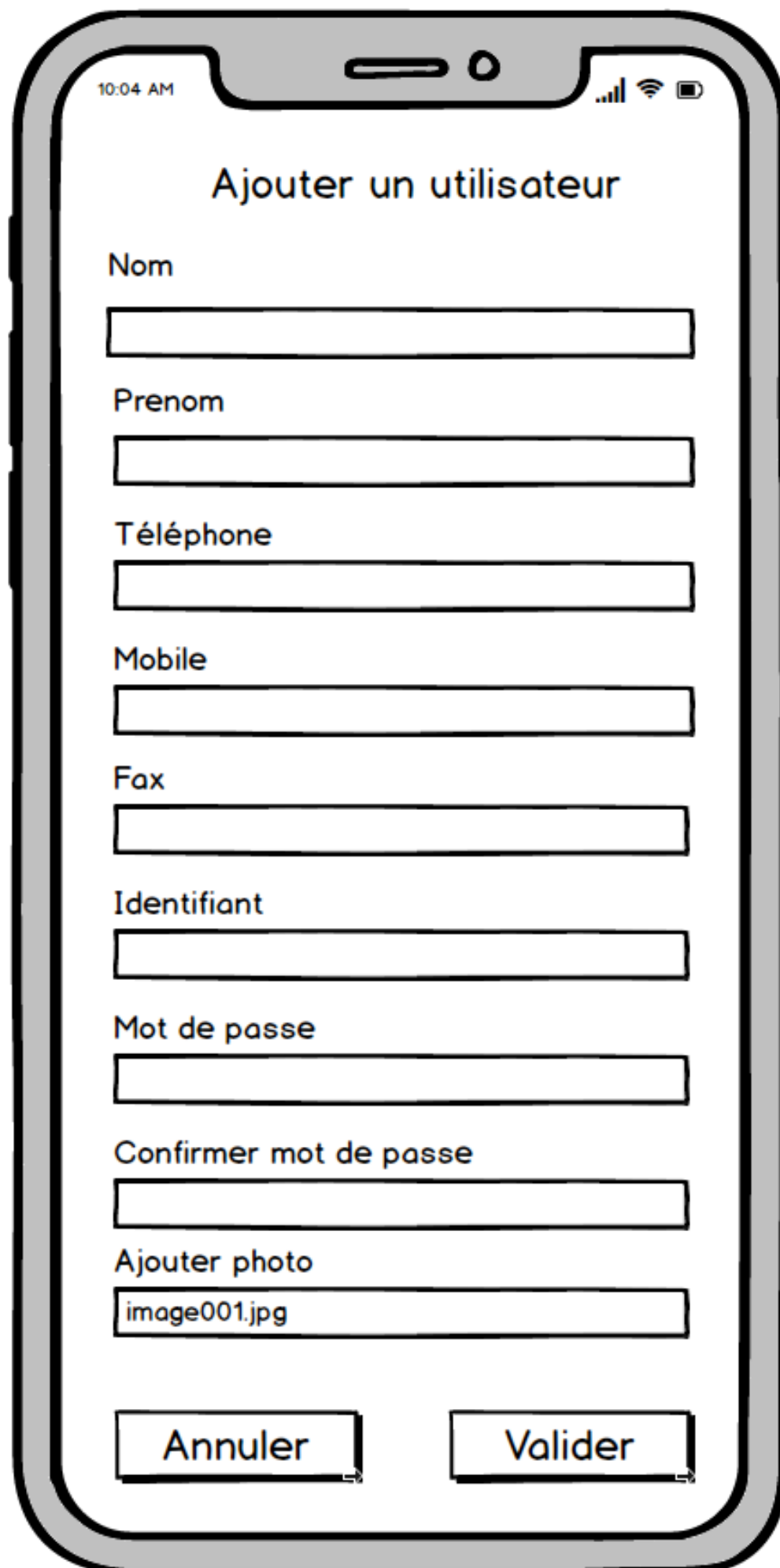
Statut

Choisir un statut ▼

Ajouter des photos

IMG\_0001.jpg  
IMG\_0002.jpg  
IMG\_0003.jpg

Annuler Valider



The image shows a mobile application interface for adding a new user. The screen is titled "Ajouter un utilisateur" and features a series of input fields for user details. At the top, the status bar shows the time as 10:04 AM and icons for signal strength, Wi-Fi, and battery. The form fields are labeled "Nom", "Prenom", "Téléphone", "Mobile", "Fax", "Identifiant", "Mot de passe", "Confirmer mot de passe", and "Ajouter photo". The "Ajouter photo" field contains the text "image001.jpg". At the bottom, there are two buttons: "Annuler" and "Valider".

10:04 AM

## Ajouter un utilisateur

Nom

Prenom

Téléphone

Mobile

Fax

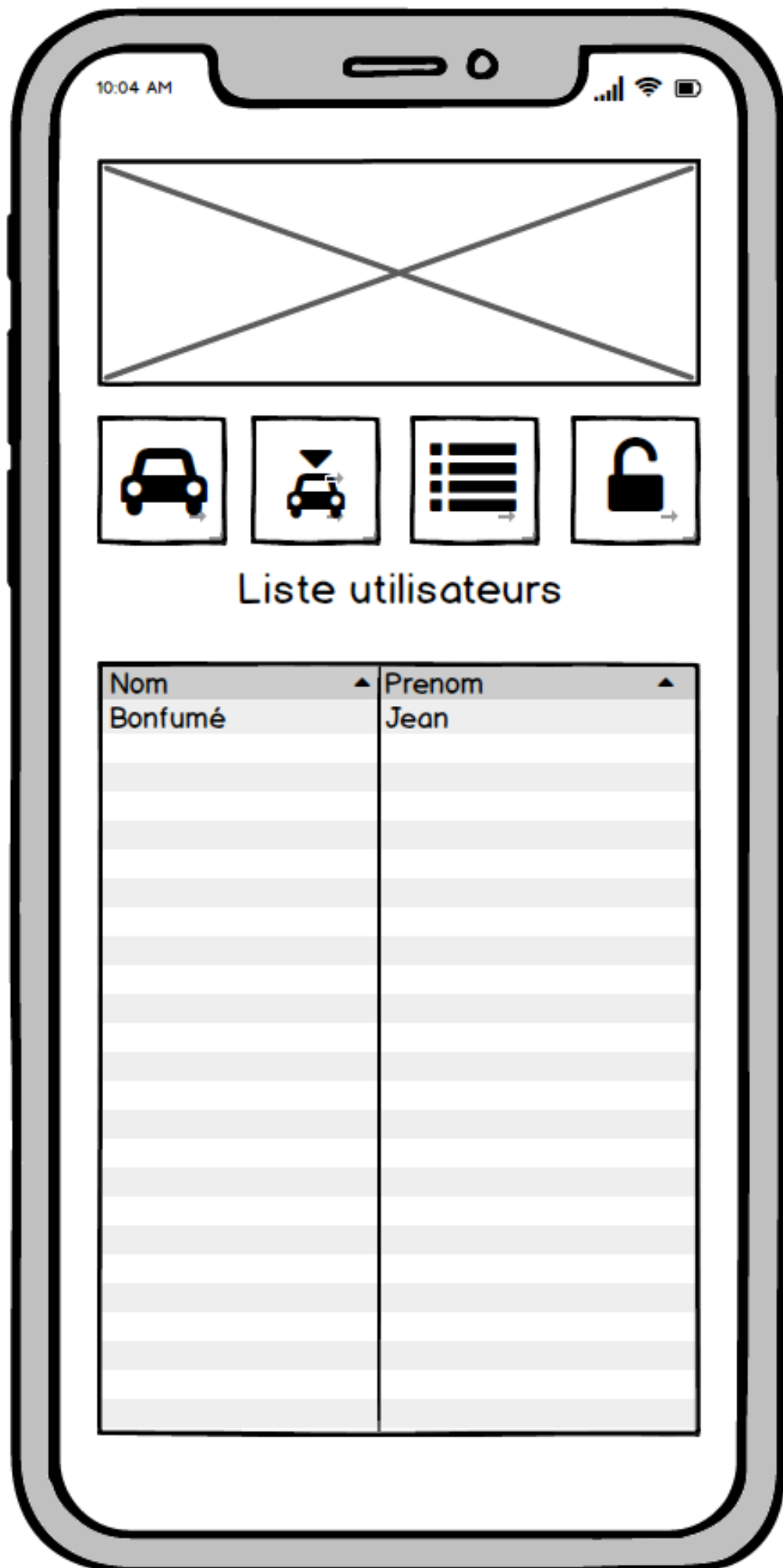
Identifiant

Mot de passe

Confirmer mot de passe

Ajouter photo

Annuler Valider



10:04 AM









Prendre un véhicule

Modèle

SIKU SIKU2936

Choix de l'agence

Choisir une agence

Date de prêt

/ /



Date de retour

/ /

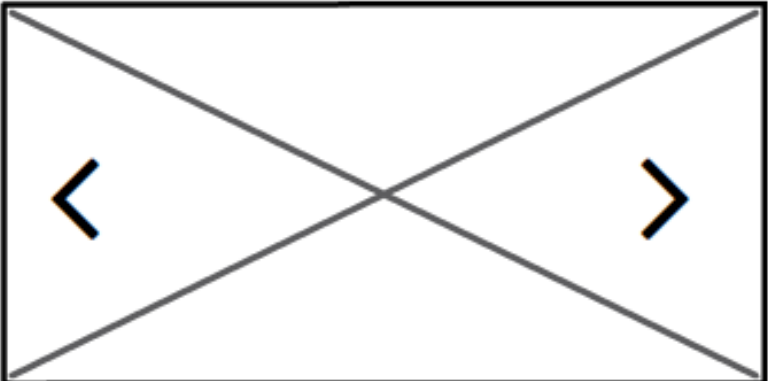


Statut

Choisir un statut

10:04 AM

## Prendre un véhicule



Modèle  
SIKU SIKU2936

Choix de l'agence

Choisir une agence ▼

Date de prêt      Date de retour

/ /      / /

Statut

Choisir un statut ▼

Annuler      Valider

10:04 AM

Signalier un retour



Marque  
KÄRCHER

Modèle  
MC 130

Agence Affiliée  
Nantes

Date de retour  
19/10/18

Date de retour réelle  
 

Problemes recontrées ?  
☐ Oui ☐ Non

Objet





The image shows a mobile application interface for reporting a return. At the top, the status bar displays the time as 10:04 AM, along with signal and battery icons. The app's title bar reads "Signaler un retour". Below this, the form includes a date selection field labeled "Date de retour réelle" with a calendar icon, a question "Problèmes rencontrés ?" with radio button options for "Oui" and "Non", a text input field for "Objet", and a large text area for "Description". At the bottom, there are two buttons: "Annuler" and "Valider".

10:04 AM

## Signaler un retour

Date de retour réelle

/ / 

Problèmes rencontrés ?

☐ Oui ☐ Non

Objet

Description

Annuler Valider