

Visoka škola strukovnih studija za informacione i komunikacione tehnologije



## Dokumentacija

### Web programiranje –PHP 1

Sajt: <https://http://freshshop.great-site.net/>

Student:

Vladimir Mijajlovic 353/17

# 1.Uvod

1.1 Korištene tehnologije

1.2 Opis funkcionalnosti

1.3 Template

# 2.Baza

# 3.Organizacija

3.1 Organizaciona šema

3.2 Slike stranica i objašnjenje

# 4.Kodovi

# 1.Uvod

## 1.1Korišćene tehnologije

- HTML
- CSS
- JavaScript
- jQuery
- PHP

## 1.2 Opis funkcionalnosti

**Online prodavnica odeće. Dinamički sadržaj je moguće modifikovati po želji.**

**Admin ima najveće privilegije na sajtu, te on može upravljati dinamičkim sadržajem, dok običan korisnik može koristiti svoj nalog za normalnu upotrebu sajta.**

### **Kratak opis stranica:**

#### Index.php

- Dinamički meni
- Logovanje i registracija korisnika u gornjem levom uglu
- Dinamički slajder ispisan iz baze
- Dinamički ispis naj jeftinijih proizvoda iz ponude

#### About.php

- Jednostavna stranica o autoru bez ikakvog pozadinskog koda
- Sadržaj je statičan i ne izčitava se iz baze

#### Shop.php

- Dinamički prikaz svih proizvoda iz baze
- Dinamički ispisane kategorije proizvoda, sa količinom proizvoda po kategoriji
- Search bar za pretragu proizvoda po nazivu. Okida se pritiskom na enter nakon unosa željenog teksta za pretragu ili klikom na search dugme
- Klikom na "view" bilo kog proizvoda, otvara se zasebna strana sa podacima o samo tom proizvodu koji hoćemo da pogledamo
- Proizvod je moguće dodati u korpu za kupovinu, klikom na dugme add to cart.

- Ispod svih proizvoda se nalazi straničenje proizvoda(paginacija).

#### Contact.php

- Sadržaj stranice je moguće videti samo ulogovani korisnik. U koliko korisnik nije ulogovan, dobice poruku da mora biti ulogovan ako želi da vidi sadržaj stranice.
- Sva polja u formi su obavezna
- Poslate poruke admin može videti u admin panelu, gde ih može i obrisati.

#### Cart.php

- Inicijalno nema proizvoda u korpi
- Ako korisnik udje u korpu a da pre toga nije dodao ni jedna proizvod, dobiće poruku da mu je korpa prazna.
- Dodavanjem proizvoda u korpu racuna se i zbir ukupne cene svih dodatih proizvoda \* količina

#### My\_account.php

- Stranica gde bilo koji korisnik može videti svoje podatke
- Korisnik može promeniti svoje podatke, ime, prezime, kao i podatke za logovanje, email i sifru.
- Takođe u zaglavlju stranice može videti svoju ulogu na sajtu.

#### Register.php

- Prikazana je samo ako korisnik nije logovan na sajt
- Korisnik koji nije registrovan, mora uneti sve podatke radi uspešne registracije u ispravnom formatu
- U koliko su uneti podaci korektno uneti, unose se u bazu i nakon toga taj korisnik se može ulogovati

#### Login.php

- Registrovani korisnici se mogu ulogovati na ovoj strani
- U koliko je korisnik uspesno popunio formu za logovanje, loguje se na sajt, i u zavisnosti od njegove uloge, header sajta se menja.

admin/admin-index.php

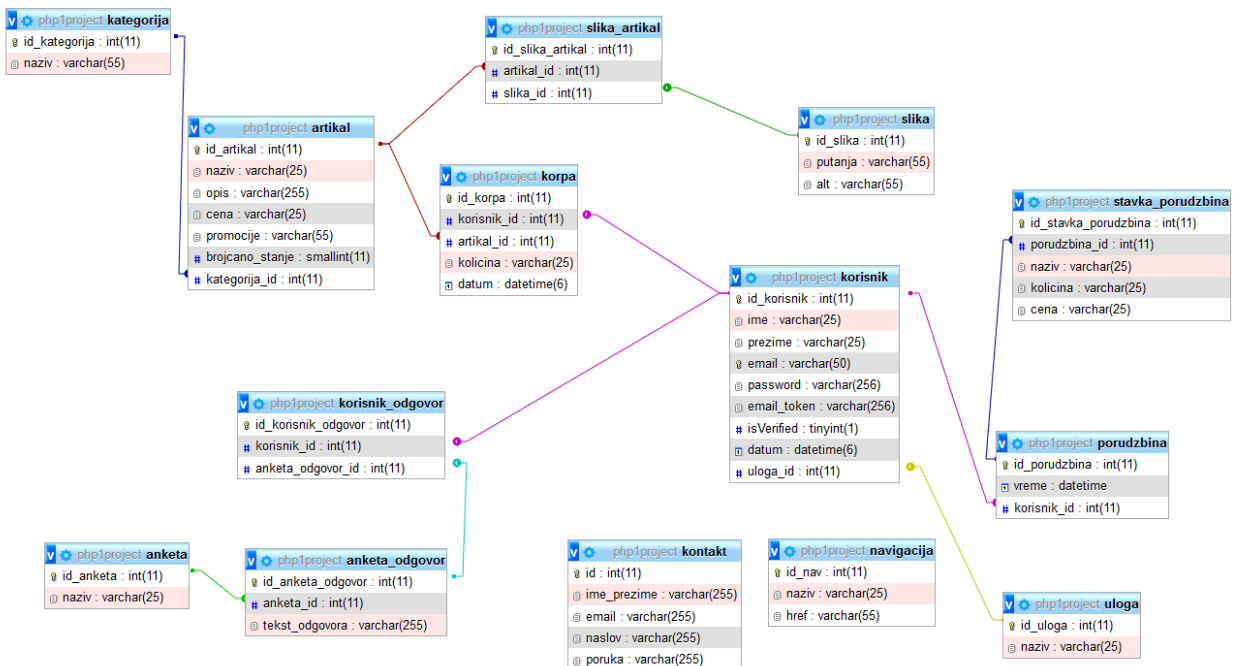
- Na ovoj zaseboj strani je poseban deo sajta kome može pristupiti samo Admin sajta.
- Administrator sajta ima više podeljenih delova za prikaz, editovanje, unos i brisanje dinamičkog sadržaja na sajtu.
- Postoje 4 taba za admin editovanje
- Editovanje artikla, prikaz svi trenutnih artikala u tabeli sa svim podacima. Ispod tabele artikala je forma za dodavanje novog artikla.
- Editovanje kategorija, tabelarni prikaz svih kategorija i ispod tabele forma za dodavanje nove kategorije
- Editovanje korisnika, tabelarni prikaz svih kategorija i ispod tabele mogućnost unosa novog korisnika
- Update i delete su moguci nad sve tri navedene stavke
- Klikom na update otvara se zasebna stranica gde se nalaze svi trenutni podaci o podatku koji admin želi da edituje. Moguća je izmena svih tih podataka
- Klikom na delete dugme se automatski brise izabrana stavka iz baze podataka i iz tabele
- Deo za primljene poruke preko kontakt forme je namenjen tome da admin može pogledati sve primljene poruke, i klikom na view se dobija detaljan prikaz celokupne poruke.
- Klikom na delete se takodje briše poruka iz baze i iz zabele
- Go to home page opcija vraća korisnika na početnu index stranicu samog sajta

## 1.2 Template

- Korišćen je gotov template sa sajta [www.free-css.com/](http://www.free-css.com/)

## 2. Baza

- Korišćena je MzSql baza podataka
- Prikaz tabela i relacija u bazi

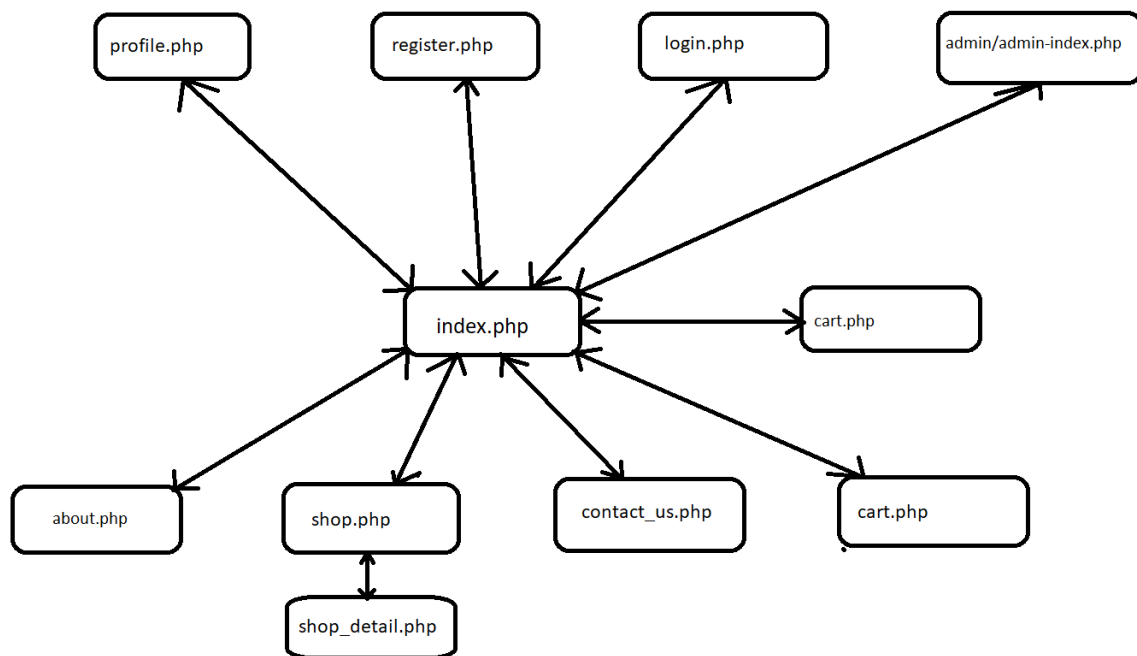




## 3. Organizacija


### 3.1 Organizaciona šema

Index.php



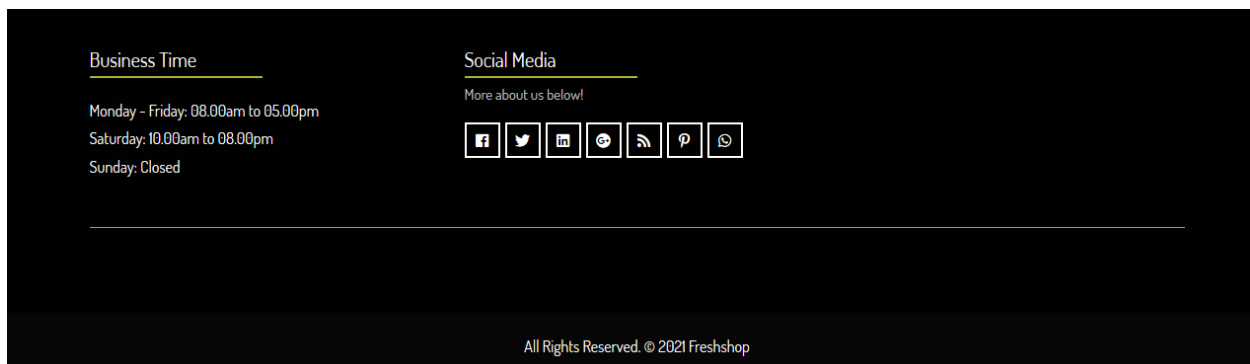
## 3.2 Slike stranica i objašnjenje

### Header



- Header je fiksni deo sajta, koji se prikazuje na svakoj stranici, sem u admin panelu
- Dinamicki ispisan navigacioni meni
- Gornji navigacioni meni se menja u zavisnosti da li je korisnik ulogovan I u zavisnosti od uloge korisnika nakon sto se uloguje

### Footer



- Footer je fiksni deo, vidi se na svakoj drugoj strani, sem u admin panelu.

**Izmedju headera I footera, content stranice se stalno menja, u zavisnosi na koju stranicu smo kliknuli.**

## Admin panel

B Articles

Categories

Users

Messages

Go to home page

Articles

id	Name	Description	Price	Promotions	Numerical State	Category	Update	Delete
30	Hilman Sweatshirt	Hilman	\$ 69	sale	9	Sweatshirts	<a href="#">Update</a>	<button>Delete</button>
36	White Shirt	White shirt	\$ 69	sale	69	T-shirts	<a href="#">Update</a>	<button>Delete</button>
37	Black ones	Pure skin black pants	\$ 59		4	Pants	<a href="#">Update</a>	<button>Delete</button>
38	Blue pants	Pants blue color	\$ 89		58	Pants	<a href="#">Update</a>	<button>Delete</button>
39	Green-Black Jackety	Jacket with 2 colors	\$ 99	new	2	Jackets	<a href="#">Update</a>	<button>Delete</button>
40	Funny T-shirt	Very funny	\$ 78		9	T-shirts	<a href="#">Update</a>	<button>Delete</button>

Add new article

Name

Description

Price

\$ Price...

Promotions

Numerical State

Category

Select category...

Image

Browse...

No file selected.

Add article

- Je zaseban deo sajta, kome pristup ima korisnik sa Administratorskim privilegijama.
- Link za ulazak u admin panel se Adminu pojavljuje u header same stranice
- Ovde kao što sam gore naveo, korisnik može raditi insert update i delete nad većinom dinamičkog sadržaja na sajtu.
- Ove tri operacije je moguće raditi nad artiklima, kategorijama, korisnicima, dok se poruke mogu samo gledati i brisati.

## 4.0 Kodovi

Sve kodove je moguće pogledati i preuzeti na github linku:

<https://github.com/vladamijajlovic/freshshopOnline>