



# PERFORMANCE ANALYTICS DASHBOARD

## BUSINESS YEAR 2020-2023

TAHUN

KOTA

PRODUK

Total Penjualan

321,2 M

Total Profit

91,2 M

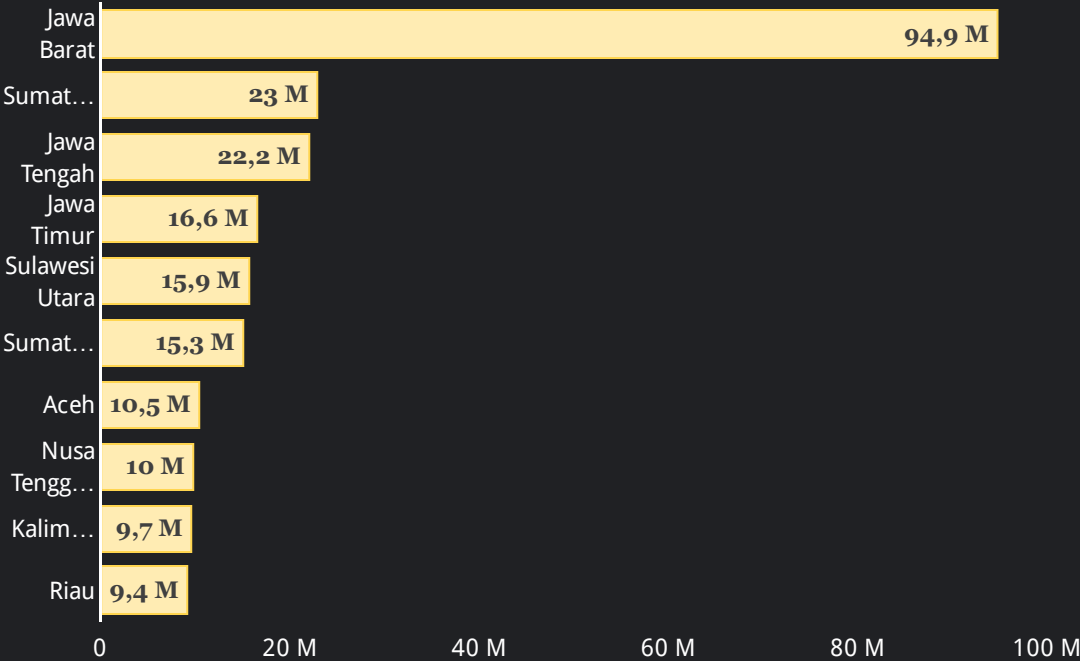
Total Transaksi

672.458

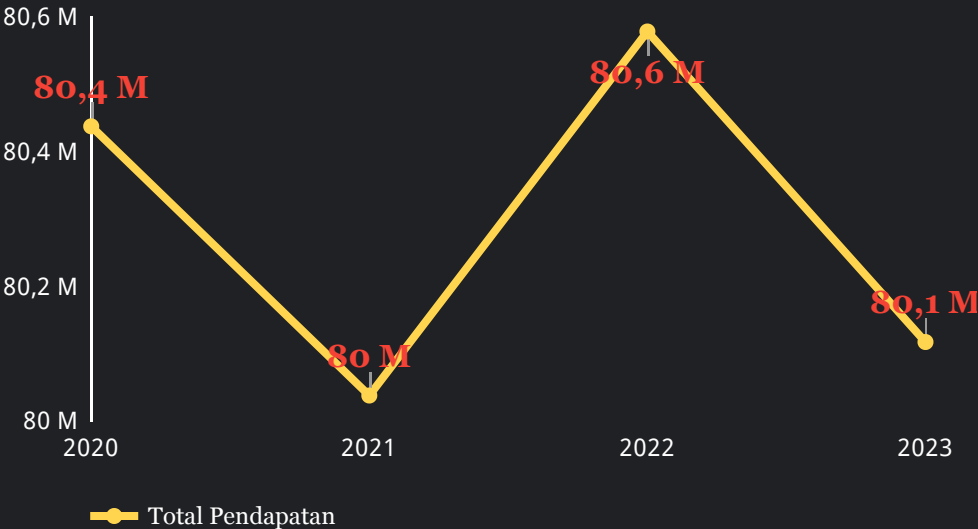
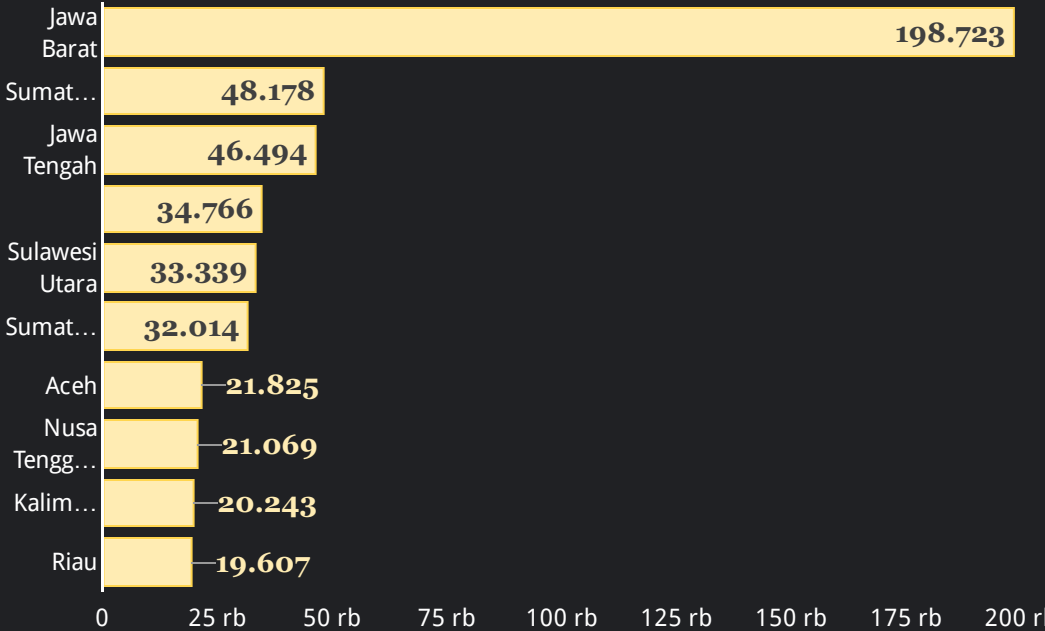


Total Keuntungan 572.948.490 3.199.709.309,25

Total penjualan



Total Transaksi



	provinsi	Rating Ca... ① ▾	Rating Trans... ② ▲
1.	Papua Barat	4,64	4
2.	Nusa Tenggara Timur	4,6	4
3.	Gorontalo	4,54	4
4.	Bangka Belitung	4,53	4
5.	Maluku	4,52	4,01
6.	Papua	4,51	4
7.	Jawa Timur	4,5	4
8.	Kepulauan Riau	4,49	4
9.	Nusa Tenggara Barat	4.49	3.99