



Summer Camp KPMG y PEGA

¡Ha llegado tu gran oportunidad para adquirir los conocimientos digitales más demandados en el mercado!

Guía de registro KPMG / Pega Academy

PASOS

1. Regístrate en KPMG
2. Regístrate en PEGA Academy
3. Accede al Curso Business Architect en PEGA Academy
4. Documentación en Español Consejo

1. Regístrate en KPMG

Summer Camp – KPMG <https://pub.marketing-comunicacion.kpmg.es/summer-camp-kpmg-pegas>

– Haz clic sobre este enlace que te llevará al landing page del Summer Camp de KPMG.



1 Regístrate en KPMG

Summer Camp – KPMG <https://pub.marketing-comunicacion.kpmg.es/summer-camp-kpmg-pegasystems>

– A la mitad de la página encontrarás el formulario para rellenar tus datos. Después de rellenar tus datos, haz clic sobre el botón de registrarse.

Sobre el evento

¿Eres estudiante de los másteres en BPM o Dirección de Procesos Estratégicos, MBA, IA o último curso de grado u otro máster en UNIR?

¿Quieres adquirir las capacidades en transformación digital que ahora mismo demandan las empresas?

Para 2024 se estima que el 65% de las aplicaciones empresariales producidas en el mundo serán low-code y PegaSystems es la principal solución que nos permite obtener grandes resultados en cortos periodos de tiempo. Basado en la reducción de la codificación manual, los tiempos de desarrollo y de costes, aumentando la productividad, calidad y satisfacción del cliente. Las plataformas low-code están posicionadas como una de las tecnologías claves en la nueva era de la digitalización de

Registro

Este evento formativo es coorganizado por KPMG Asesores, S.L. y Pegasystems Spain S.L. (en adelante, la "Formación"). Al registrarte en la Formación consientes que los coorganizadores en calidad de responsables del tratamiento traten tus datos personales proporcionados a través del formulario para tu participación en la Formación: Responsables independientes del Tratamiento: Pegasystems Spain S.L. con CIF B85638708, domicilio en C/ Jose Abascal 41, 5ª planta oficina 502 CP 28003 Madrid, en adelante "Pegasystems"; KPMG Asesores, S.L. con CIF B82498650, domicilio en 28046, Madrid, Torre de Cristal, Paseo de la Castellana, 259C, en adelante "KPMG". Finalidades: gestionar tu inscripción, asistencia, participación en la Formación así como el envío por vía electrónica de los materiales de la Formación o link de acceso a la misma. Legitimación: consentimiento expreso del titular; Duración: durante el tiempo necesario para atender la solicitud o mientras no se solicite su supresión por el titular; Destinatarios: no cedemos datos a terceros salvo los

1. Registrarse en KPMG

Ya estás registrado con KPMG!




Gracias por registrarte en "Summer Camp KPMG y PEGA".

¡Suerte con el curso! Recuerda que en el aula de UNIR dispones de toda la documentación necesaria.

2. Regístrate en PEGA Academy

[Pega Academy Home | Pega Academy https://academy.pega.com/](https://academy.pega.com/)

– Haz clic sobre este enlace que te llevará al Pega Academy Page. Arriba a la derecha sobre el icono de usuario selecciona sign up para registrarte en la Academia de Pega

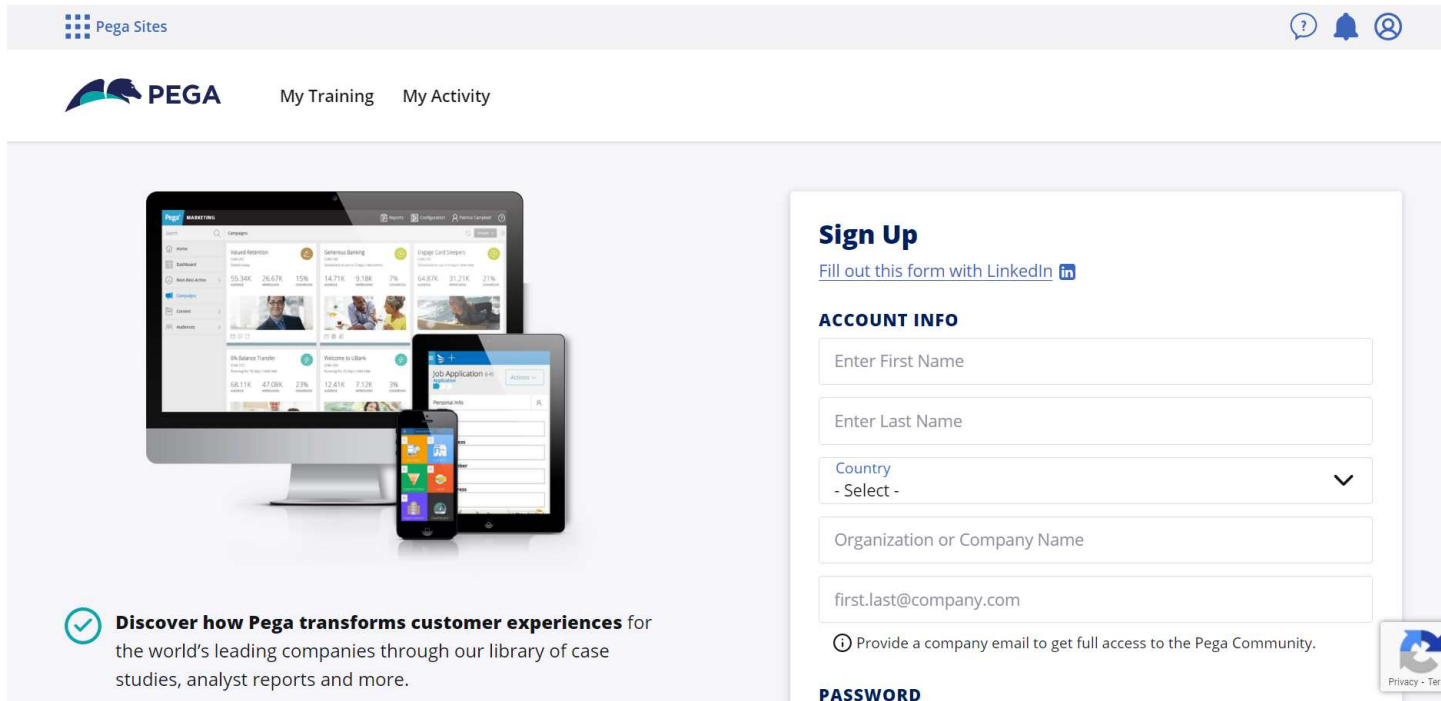


2. Regístrate en PEGA Academy

[Create new account | Pega Accounts](#)

<https://accounts.pega.com/register?destination=academy.pega.com/>

– Rellena tu información en la siguiente página de Pega:



Pega Sites

PEGA My Training My Activity

Sign Up
Fill out this form with [LinkedIn](#)

ACCOUNT INFO

Enter First Name

Enter Last Name

Country
- Select -

Organization or Company Name

first.last@company.com

Provide a company email to get full access to the Pega Community.

PASSWORD


Privacy - Terms

Discover how Pega transforms customer experiences for the world's leading companies through our library of case studies, analyst reports and more.

3. Accede al Curso Business Architect en PEGA Academy

[Pega Academy Home | Pega Academy https://academy.pega.com/](https://academy.pega.com/)

– Después de registrarte, vuelve al inicio de Pega Academy, (el enlace en este slide) y en el buscador de Pega introduce: Business Architect



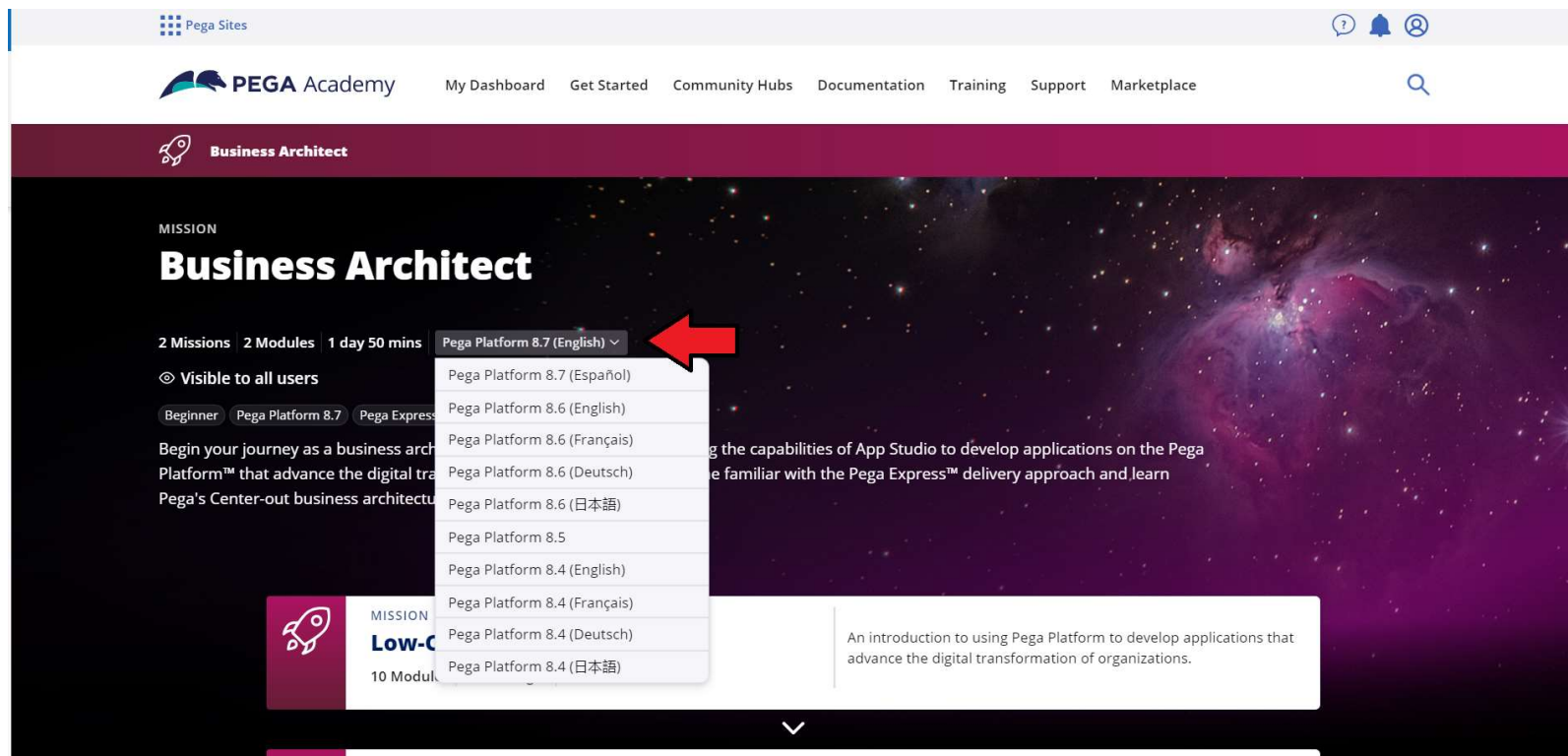
3. Accede al Curso Business Architect en PEGA Academy

Del listado de resultados, selecciona la misión Business Architect:

The screenshot shows the PEGA Academy website interface. At the top, there's a navigation bar with 'Pega Sites' and user icons. Below it, a secondary navigation bar lists 'My Dashboard', 'Get Started', 'Community Hubs', 'Documentation', 'Training', 'Support', and 'Marketplace'. The main header features a 'Search' section with a search bar containing 'Business Architect' and a 'View Class Schedule' button. The search results are displayed below, showing 'Found 465 results.' A red arrow points to the first result, 'Business Architect', which is a 'MISSION' type. The result card includes details: '2 Missions | 2 Modules | 1 day 50 mins', 'Pega Platform 8.7 (English)', and 'Visible to all users'. Below this, there are two other results: 'Certified Pega Business Architect' (a 'CERTIFICATION EXAM') and 'Business Architect Essentials' (an 'INSTRUCTOR LED TRAINING'). The left sidebar contains filters for 'Language' (a dropdown menu), 'Library' (checkboxes for Consulting Training, Product Training, Sales Training), and 'Type' (checkboxes for Mission, Module, Challenge, Certification Exam, Instructor Led Training).

3. Accede al Curso Business Architect en PEGA Academy

Dentro de la misión Business Architect, asegúrate que estás en la versión en Inglés más actualizada.



3. Accede al Curso Business Architect en PEGA Academy

Dentro de la misión Business Architect, empieza con Low-Code App Builder:

Business Architect

2 Missions | 2 Modules | 1 day 50 mins | Pega Platform 8.7 (English) ▾

👁 Visible to all users

Beginner | Pega Platform 8.7 | Pega Express | English

Begin your journey as a business architect with Pega technology by learning the capabilities of App Studio to develop applications on the Pega Platform™ that advance the digital transformation of organizations. Become familiar with the Pega Express™ delivery approach and learn Pega's Center-out business architecture.

MISSION	Low-Code App Builder	An introduction to using Pega Platform to develop applications that advance the digital transformation of organizations.
10 Modules 9 Challenges 10 hrs 10 mins		
▼		
MISSION	Low-Code App Builder Extended	Continue learning about low-code application development using Pega Platform™.
1 Mission 18 Modules 18 Challenges 22 hrs 35 mins		

4. Documentación en Español

[Business Architect | Pega Academy](https://academy.pega.com/es/mission/business-architect/v4) <https://academy.pega.com/es/mission/business-architect/v4> -

Recuerda que existe documentación del curso en español también, pero por favor úsala puntualmente para aclaraciones de los temas más complejos, pero conviene que estudies en inglés para conseguir pasar los tests y la certificación

The screenshot shows the Pega Academy interface for the 'Business Architect' course. The header includes the Pega Sites logo, user profile (Hello Tareq), and navigation links: My Dashboard, Get Started, Community Hubs, Documentation, Training, Support, and Marketplace. The course title 'Business Architect' is prominently displayed. Below it, progress indicators show '2 Misiones', '2 Módulos', '65% Complete', and '9 horas 5 minutos restante(s)'. A dropdown menu is set to 'Pega Platform 8.7 (Español)' with a 'Follow' button. The visibility is set to 'Visible to all users'. Filter tags include 'Principiante', 'Pega Platform 8.7', 'Pega Express', and 'Español'. The course description states: 'Comience su recorrido como Business Architect con la tecnología de Pega, aprendiendo las capacidades de App Studio para desarrollar aplicaciones en la plataforma Pega Platform™ que avanza la transformación digital de las organizaciones. Familiarícese con la metodología de entrega de Pega Express™ y conozca la arquitectura de negocios Center-out de Pega.' A section titled 'Ocultar Completado' shows a mission card for 'Low-Code App Builder' with a rocket icon, indicating '10 Módulos', '9 Retos', '70% Complete', and '2 horas 50 minutos restante(s)'. The mission description is: 'Una introducción al uso de Pega Platform para desarrollar aplicaciones que avanzan la transformación digital de las organizaciones.'

CONSEJO

Intenta estar al día de los módulos y challenges (misiones) para que durante la sesión de mentoring de 15:00-16:00 puedas repasar la temática.

1st Week - Low Code App Builder

01	02	03	04	05
Low Code App Builder	Low Code App Builder	Low Code App Builder	Low Code App Builder	Low Code App Builder
<ul style="list-style-type: none">— 2 modules— An introduction to Low-code.— Integrating with external applications.— Workspaces.— App Studio.— Defining a customer Micro-journey— Pega Express Methodology.— Micro-journeys and work spaces on Pega.	<ul style="list-style-type: none">— 2 modules & 2 challenges— Designing a case Life Cycle.— User guidance, case status & assignment instructions— Setting case status— Completing work on time through service level agreements, (SLAs).	<ul style="list-style-type: none">— 1 module & 2 challenges.— Enforcing SLAs, setting goals & deadlines.— Data models, data records, data pages.— Creating a data model.	<ul style="list-style-type: none">— 1 modules & 1 challenge.— Capturing & Presenting Data through Fields / Views.— Creating fields in views challenge.	<ul style="list-style-type: none">— 2 modules & 1 challenge.— Creating data relationships & data objects.— Creating a data relationship challenge.— Routing assignments to users.

unir
LA UNIVERSIDAD
EN INTERNET



www.unir.net