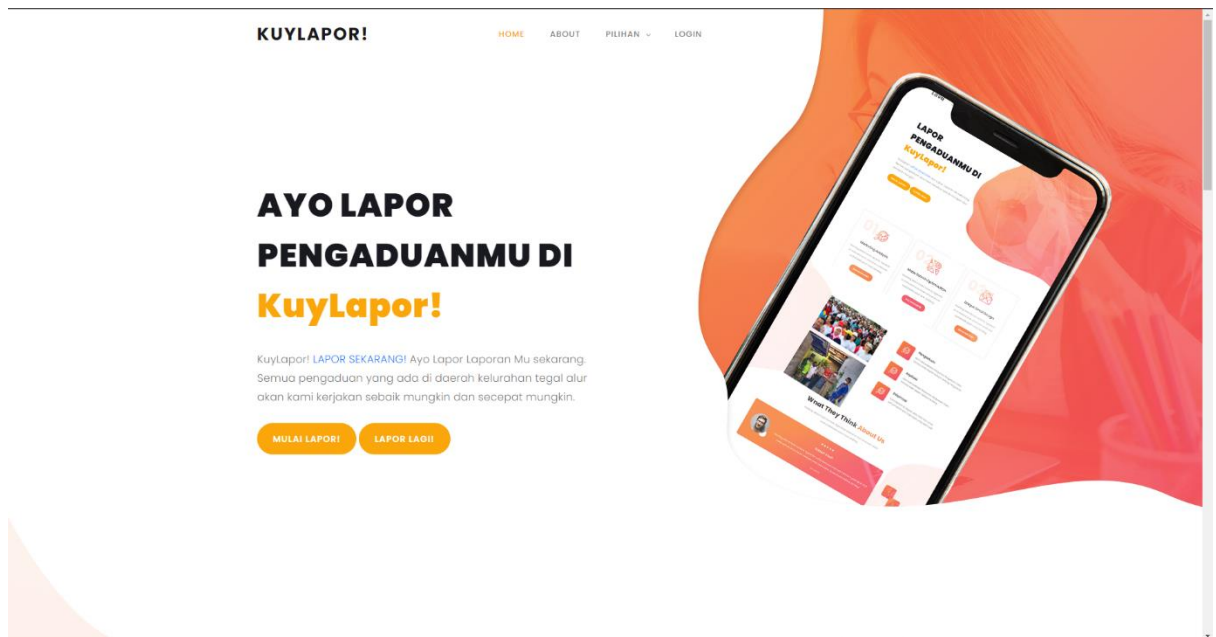
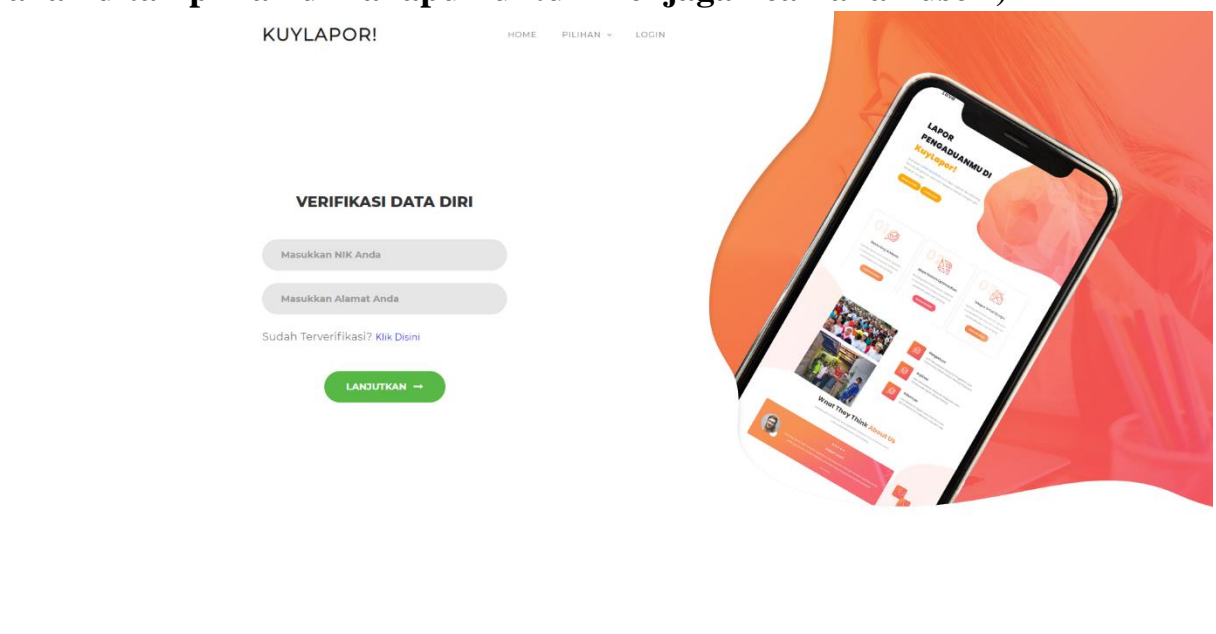


USER

1. Jika masuk user akan ditampilkan tentang landing page berisikan about dari website KuyLapor!
2. Jika ingin membuat laporan maka user harus klik tombol Mulai lapor jika sudah pernah user bisa klik lapor lagi



3. Jika sudah klik mulai lapor maka user akan di redirect ke page /penduduk dimana user bisa memasukkan nik dan alamat (**Nik dan alamat tidak akan ditampilkan dimanapun untuk menjaga keamanan user**)



4. User akan di redirect ke form laporan dimana user bisa memilih NIK dan kategori laporan serta lokasi dan keterangan laporan namun kategori laporan harus sudah diisi oleh admin

KUYLAPOR!

HOME PILIHAN LOGIN

BUAT LAPORAN

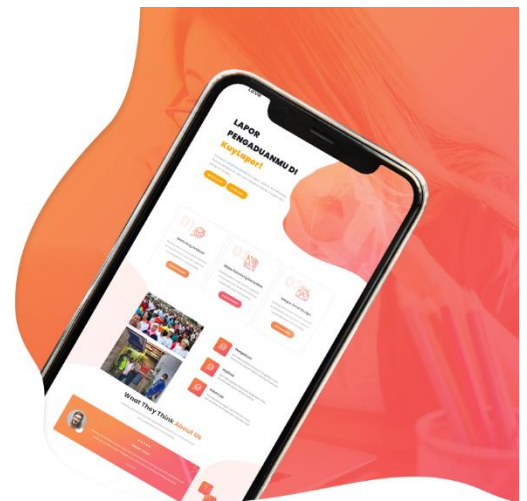
3

Pengaduan

Lokasi Pengaduan

Keterangan Kejadian

Submit



5. Setelah mengisi data user akan dibawa ke dalam Riwayat dimana user bisa melihat Riwayat laporan apa saja yang sudah terjadi dan dimana saja namun user tidak dapat melihat nik pelapor karena hal tersebut bersifat pribadi, User juga bisa mencari laporan dia dengan memasukkan niknya di kolom search. Nik tidak akan terlihat oleh public sehingga keamanan dan privasi user tetap terjaga

RIWAYAT LAPORAN PENGADUAN

DATA RIWAYAT LAPORAN

ID LAPORAN	ID KATEGORI	LOKASI	KETERANGAN
2	Pengaduan	Jakarta Pusat	Tawuran
3	Informasi	Jakarta barat	Ada event tanpa izin di wilayah tegal
4	Pengaduan	tegal alur	tawuran

6. Jika user ingin melihat status dari laporannya user bisa meng klik tombol respon, Jika laporan kosong maka laporan tersebut belum direspon oleh

admin namun jika laporan terisi baik itu masih menunggu, proses maupun selesai berarti admin sedang merespon laporan tersebut

RESPON PENGADUAN				
DATA RESPON LAPORAN				
<div>KUY LAPOR HOME RIWAYAT</div> <div>Masukkan NIK <input type="text"/> <input type="button" value="CARI"/></div>				
ID LAPORAN	Status	Lokasi	Keterangan	Feedback
2	menunggu	Jakarta Pusat	Tawuran	Ditunggu
3	selesai	Jakarta barat	Ada event tanpa izin di wilayah tegal	proses selesai
4	menunggu	tegal alur	tawuran	masih menunggu

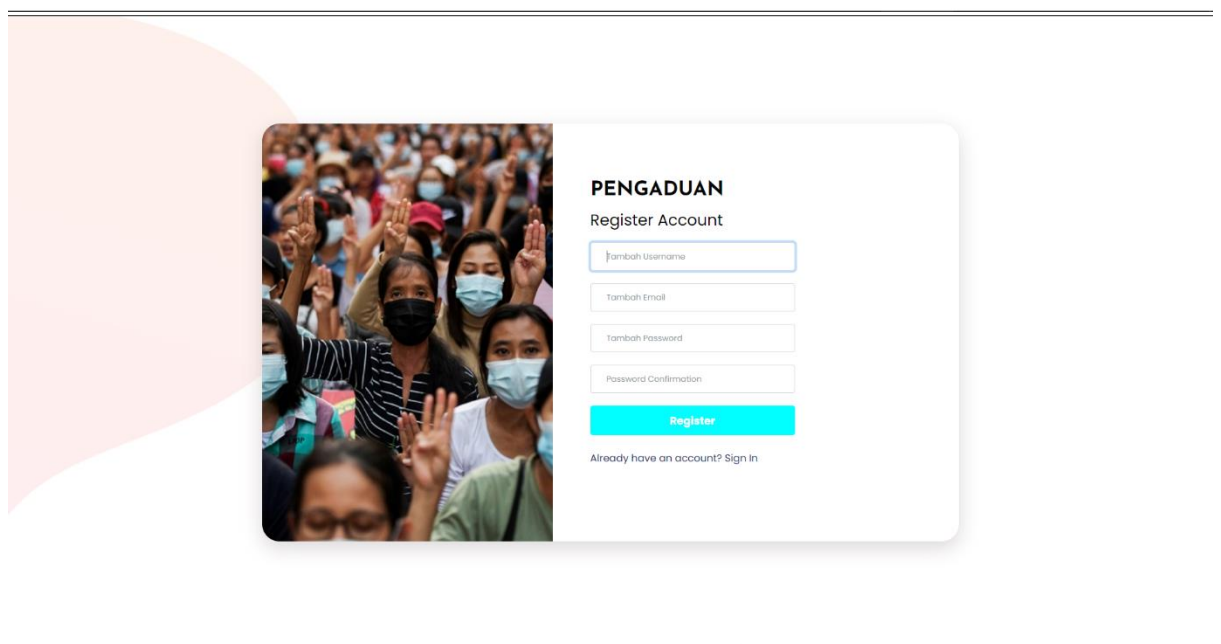
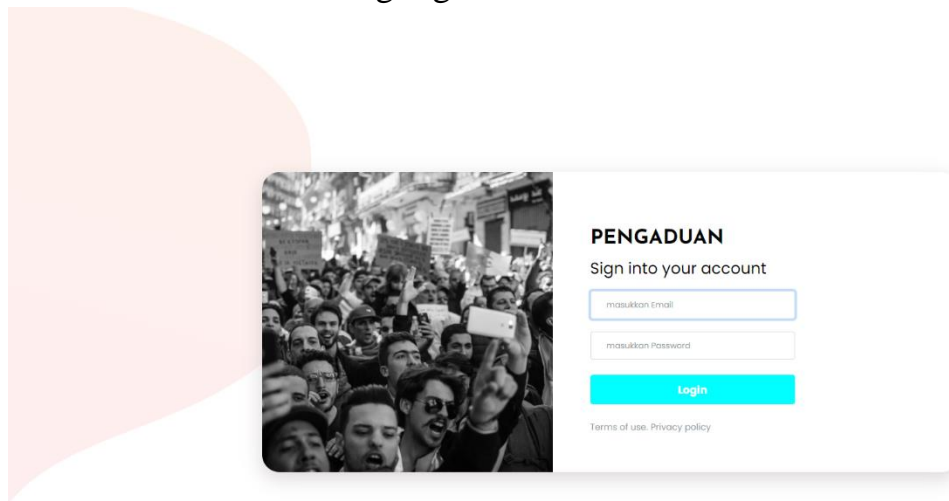
7. Jika laporan selesai maka akan ada status selesai dan laporan telah dikerjakan dengan baik. User dapat kembali ke halaman home dengan menekan tombol HOME

ADMIN

- Admin bisa masuk dengan mengklik tombol login atau mengklik logo KuyLapor Di landing page

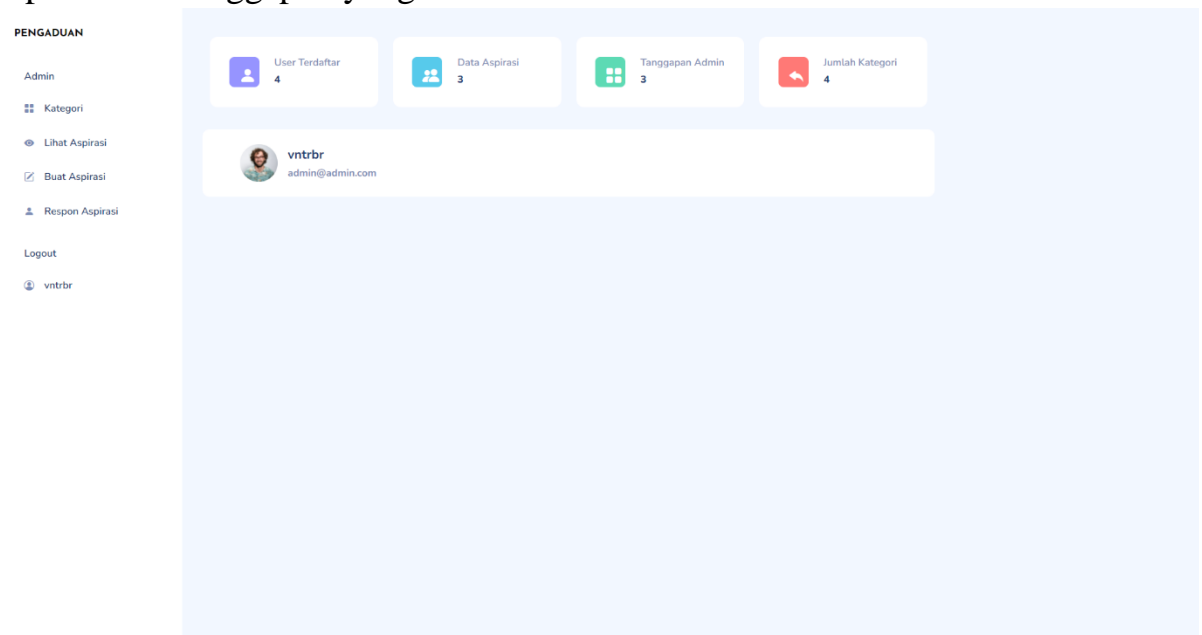


2. Jika Admin belum terdaftar maka bisa didaftarkan di halaman /register dimana kita harus mengetik sendiri dan tidak ada di halaman login agar user tidak bisa sembarang register

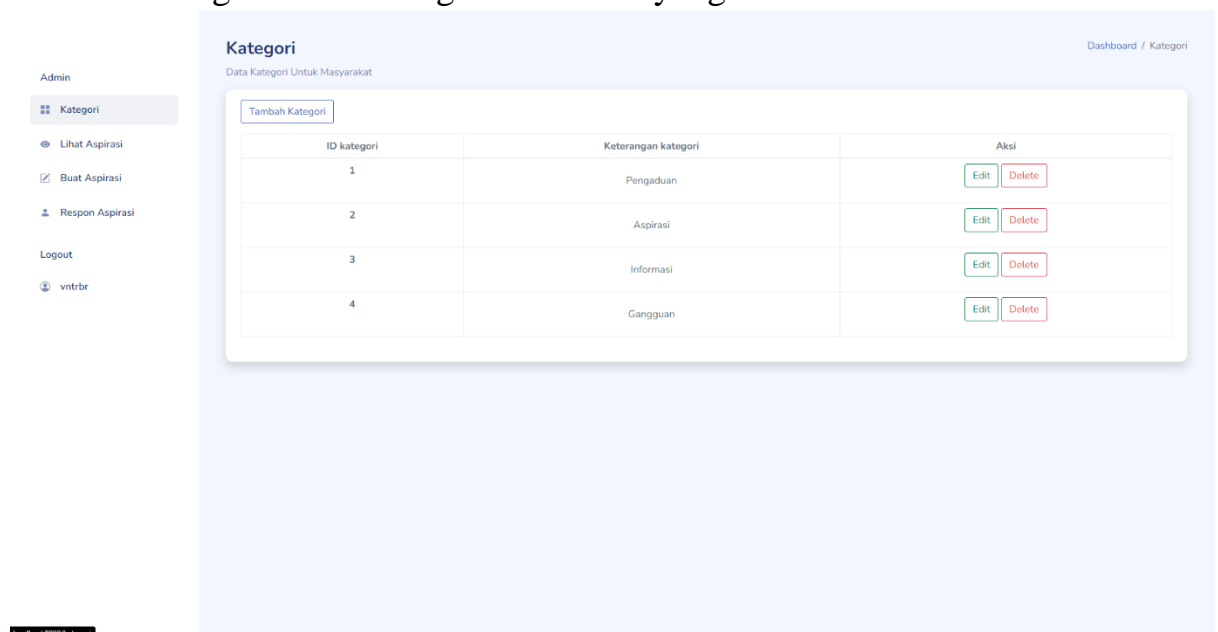


3. Jika sudah Login / Register maka user akan di redirect ke dashboard nya dimana disana akan ada pemberitahuan berapa saja kategori, user,

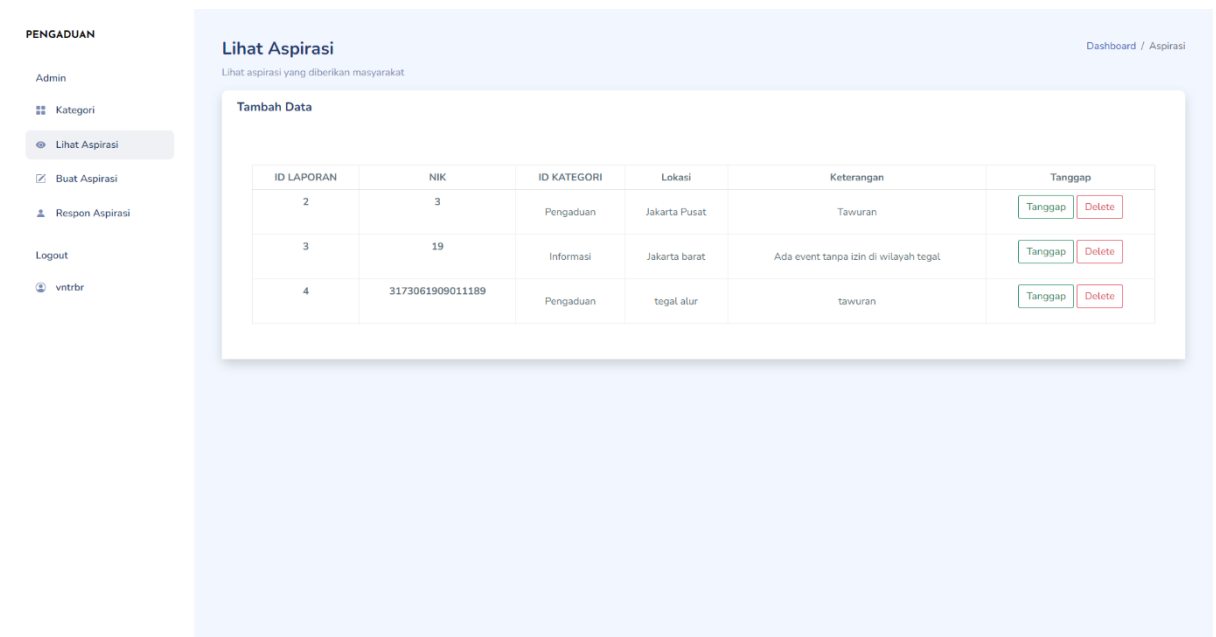
aspirasi dan tanggapan yang telah masuk



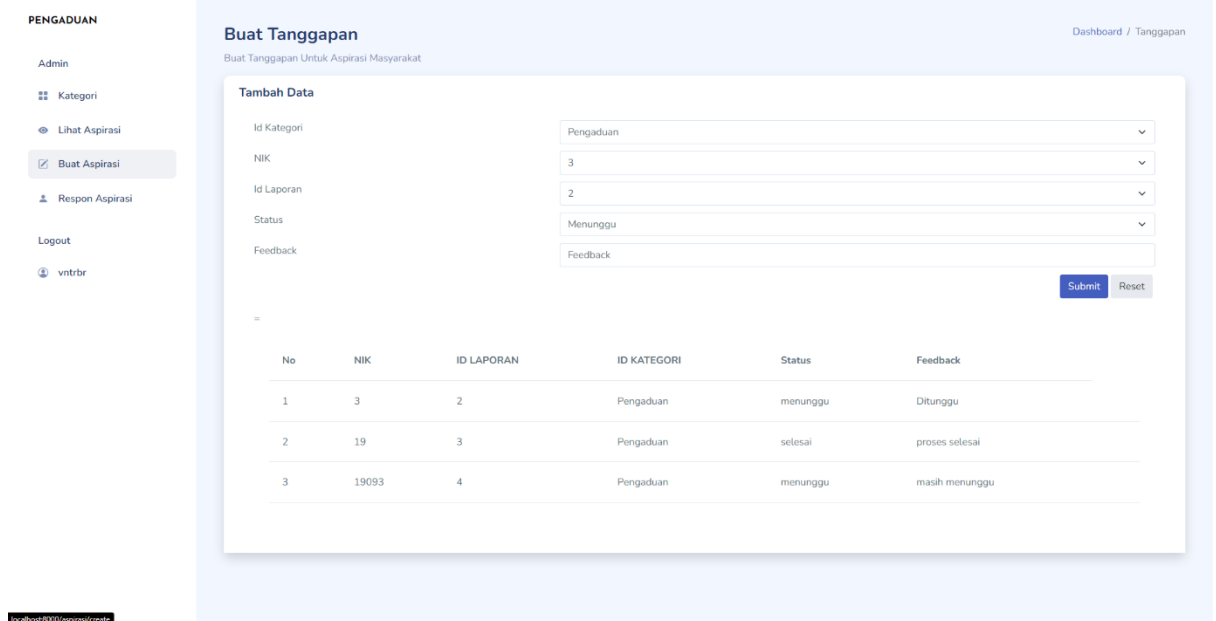
4. Mula mula Admin harus membuat kategori agar user bisa memasukkan laporan yang akan dibuat, Admin dapat membuat, menghapus, dan merubah kategori sesuai dengan ketentuan yang berlaku



5. Jika ada aspirasi masuk maka admin dapat melihatnya di **Lihat Aspirasi** dan bisa menanggapi atau menghapus aspirasi tersebut (Disini menghapus hanya ketika aspirasi selesai dikerjakan)



6. Jika mengklik tombol tanggap maka admin akan di redirect ke halaman **Buat Aspirasi** atau admin bisa mengkliknya sendiri di sidebar yang sudah diberikan. Didalam **Buat Aspirasi** Admin dapat menanggapi aspirasi tersebut dengan memasukkan nik, id laporan dan status serta tanggapannya



7. Setelah membuat aspirasi admin akan di redirect di respon aspirasi dimana admin dapat melihat, merubah dan menghapus histori aspirasi tersebut

Admin

Kategori

Lihat Aspirasi

Buat Aspirasi

Respon Aspirasi

Logout

vntrbr

Respon Aspirasi Masyarakat

Dashboard / Tanggapan

Tanggapan Admin

Tambah Data

NIK	Status	Lokasi	Keterangan	Feedback	Aksi
3	menunggu	Jakarta Pusat	Tawuran	Ditunggu	<div>EditDelete</div>
19	selesai	Jakarta barat	Ada event tanpa izin di wilayah tegal	proses selesai	<div>EditDelete</div>
19093	menunggu	tegal alur	tawuran	masih menunggu	<div>EditDelete</div>

8. Jika ingin logout maka admin tinggal klik username yang ada di sidebar dibawah text **Logout**