

TRƯỜNG CAO ĐẲNG THỰC HÀNH FPT POLYTECHNIC



HƯỚNG DẪN SỬ DỤNG

Phần mềm quản lý bán hàng Version 1.0.0

Môn điện toán đám mây
(INF205)



Sinh viên thực hiện: Võ Văn Cảnh

MSSV: PS02244

Lớp: PT9302

Giảng viên hướng dẫn: Trần Duy Phong

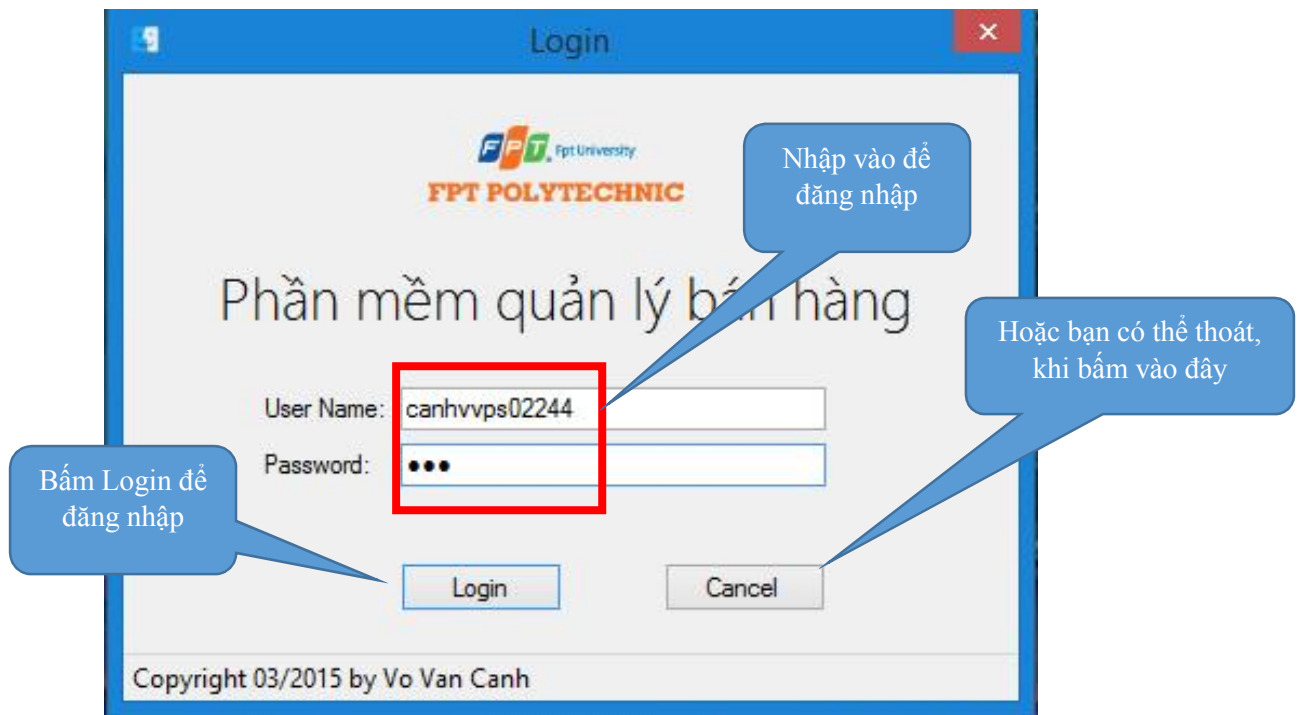
MARCH 30, 2015

MỤC LỤC

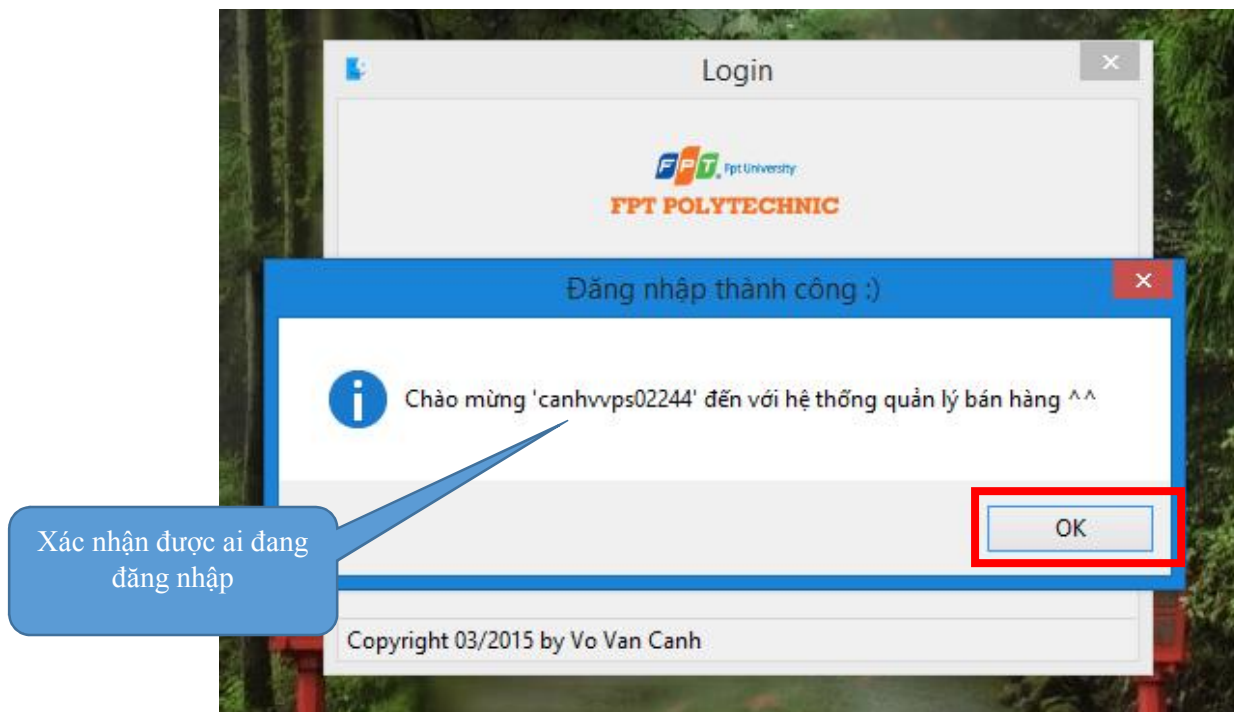
Phần 1: Đăng nhập vào phần mềm	2
Phần 2: Tìm hiểu các nhóm chức năng	4
A. Nhóm hệ thống	4
a. Bảng người dùng	4
B. Nhóm danh mục	6
a. Bảng khách hàng	6
b. Bảng loại sản phẩm	8
c. Bảng sản phẩm	9
C. Nhóm chức năng	10
a. Bảng Ghi hóa đơn thanh toán	10
b. Bảng xem và in hóa đơn của khách hàng	14
c. Chọn máy in mặc định để in hóa đơn	18

Phần 1: Đăng nhập vào phần mềm

1. Khởi động chương trình, sẽ giống hình dưới, bạn nhập vào tên tài khoản và mật khẩu để vào Control của chương trình



2. Dù bạn có nhập sai hay đúng, thì cũng có thông báo! Dưới đây là thông báo xác nhận tài khoản thành công, bấm vào OK để vào



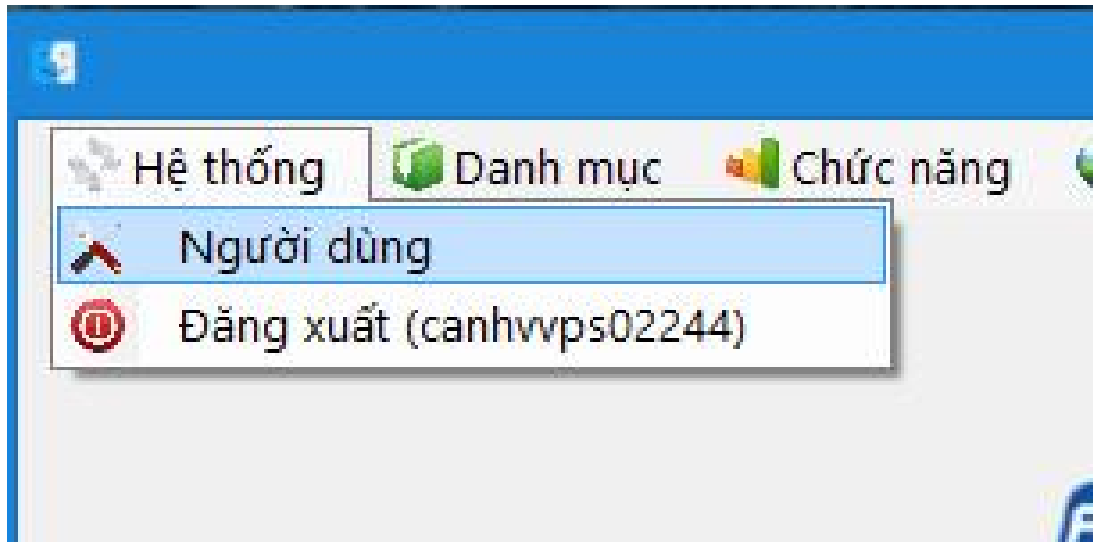
3. Giao diện chính của chương trình



Phần 2: Tìm hiểu các nhóm chức năng

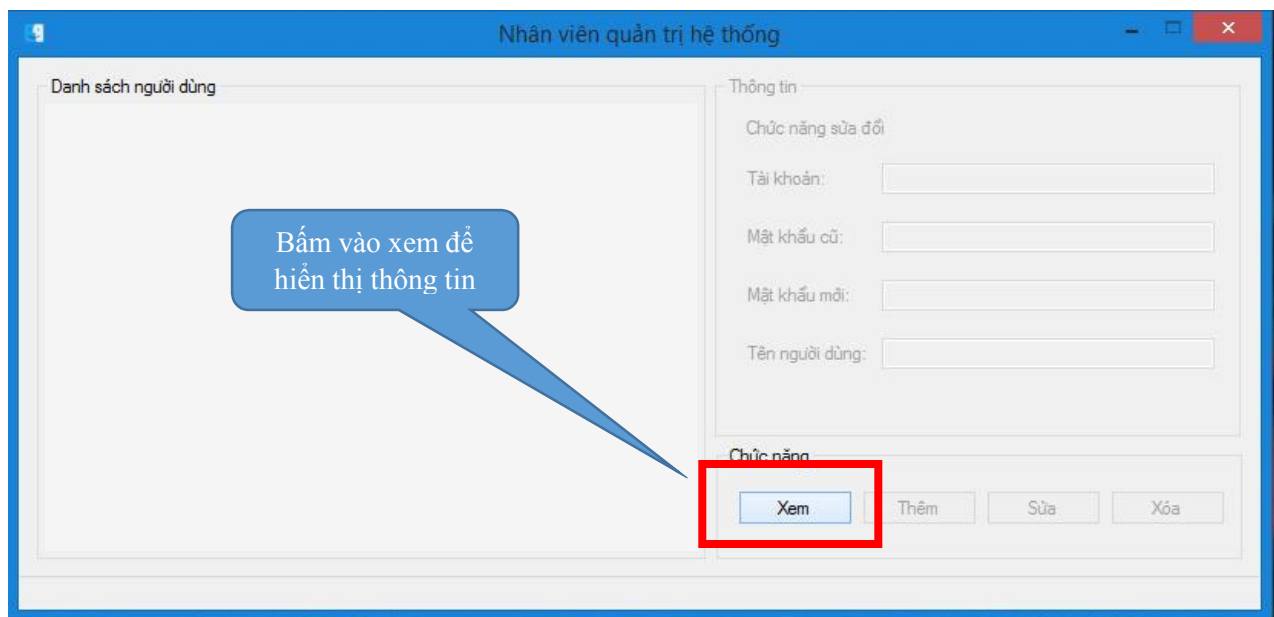
A. Nhóm hệ thống

1. Nhóm hệ thống gồm có Người dùng và Đăng xuất, “Người dùng” để quản lý những tài khoản đăng nhập vào hệ thống này. Còn lại là “Đăng xuất” để thoát ra giao diện đăng nhập



a. Bảng người dùng

1. Khi vào Form người dùng, bạn bấm vào Xem để hiện tất cả lên



2. Khi hiện ra thông tin như hình dưới

Đanh sách người dùng

ID	User name	Password	Họ và tên
1	canhvmps02244	*	Vo Van Canh
2	vocanh	*	Vo Canh 1994

Thông tin

Sửa đổi người dùng có ID là: 1

Tài khoản: canhvmps02244

Mật khẩu cũ:

Mật khẩu mới:

Tên người dùng: Vo Van Canh

Chức năng

Xem Thêm Sửa Xóa

Có tổng số 2 tài khoản người dùng

Callouts:

- Danh sách các người dùng
- Khu vực này để chỉnh sửa hoặc thêm người dùng mới
- Nhóm nút chức năng

3. Muốn sửa và xóa một tài khoản, bạn phải nhập mật khẩu của người dùng đó, nếu không sẽ có thông báo cảnh báo bạn và bạn không thể làm gì tài khoản đó

Đanh sách người dùng

ID	User name	Password	Họ và tên
1	canhvmps02244	*	Vo Van Canh
2	vocanh	*	Vo Canh 1994

Thông tin

Sửa đổi người dùng có ID là: 1

Tài khoản: canhvmps02244

Mật khẩu cũ:

Mật khẩu mới:

Tên người dùng: Vo Van Canh

Chức năng

Xem Thêm Sửa Xóa

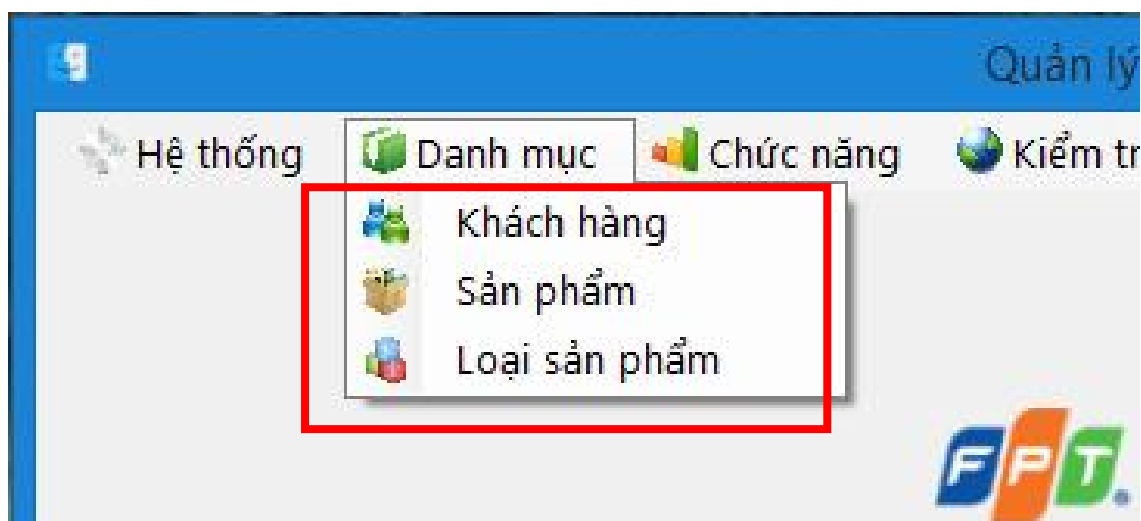
Có tổng số 2 tài khoản người dùng

Error Message: Bạn phải xác nhận mật khẩu cũ

Callout: Thông báo hiện ra nếu bạn nhập sai hoặc không nhập mật khẩu cũ để chỉnh sửa hoặc xóa

B. Nhóm danh mục

1. Nhóm danh mục gồm có 3 phần như hình dưới



a. Bảng khách hàng

1. Nhấn vào Xem trong bảng khách hàng sẽ xuất hiện ra danh sách Khách hàng mà chúng ta có

The screenshot shows the 'Danh sách khách hàng' (Customer List) window. On the left, there are input fields for 'Tên khách hàng' (Customer Name), 'Số điện thoại' (Phone Number), and 'Địa chỉ' (Address). Below these fields, there is a section for 'Số hóa đơn của Vo Van Canh là: 0' (Number of invoices for Vo Van Canh is: 0), which contains a table with columns 'ID' and 'Ngày lập hóa đơn' (Invoice Date). On the right, there is a table titled 'Danh sách khách hàng' (Customer List) with columns 'ID', 'Tên khách hàng' (Customer Name), 'Số điện thoại' (Phone Number), and 'Địa chỉ' (Address). A blue button labeled 'Hiện thị thông tin của khách hàng' (Display customer information) is located below the table. At the bottom left, it says 'Số lượng khách hàng là: 9' (Number of customers is: 9).

ID	Tên khách hàng	Số điện thoại	Địa chỉ
1	Vo Van Canh	0969272170	Quang Ngai
2	Vo Van Nhan	0975551545	Quang Ngai
3	Phan Huy Hoang	0938542531	Cu Chi
4	Phan Ba Cong	01686799851	Ho Chi Minh
5	Nguyen Ngoc La...	0123456789	Da Lat
6	Tran Duy Phong	0987654321	Ho Chi Minh
7	Le So Ni	0123456789	Quang Tri
8	Phan Thien An	0123412345	Long An
9	Nguyen Nhat Tai	01648569069	Quang Ngai

Khi bạn nhấp vào chọn một khách hàng, thì sẽ hiện ra những hóa đơn của người đó vào đây

2. Bấm vào thêm Khách hàng, sẽ hiện ra bảng để bạn thêm vào, chú ý, bạn chỉ có thể nhập 1 tên khách hàng, không được trùng với người khác, nếu trùng hệ thống sẽ thông báo cho bạn biết

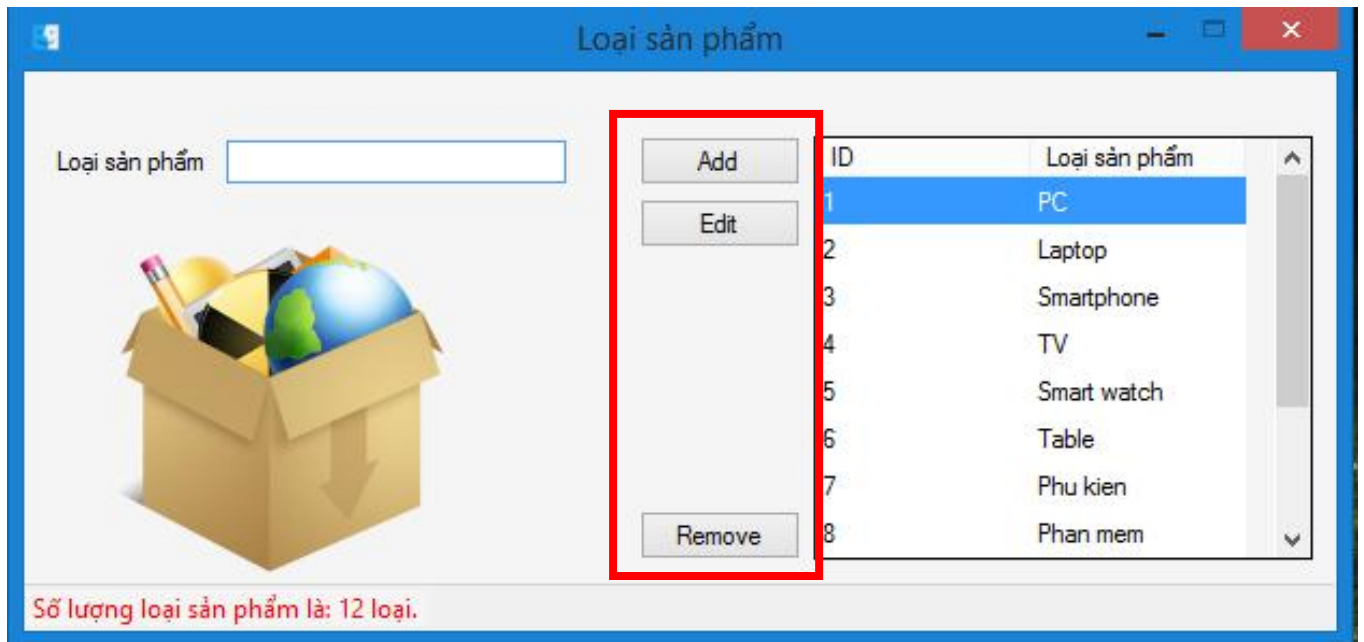
ID	Tên khách hàng	Số điện thoại	Địa chỉ
1	Vo Van Canh	0969272170	Quang Ngai
2	Vo Van Nhan	0975551545	Quang Ngai
3	Phan Huy Hoang	0938542531	Cu Chi
4	Phan Ba Cong	01686799851	Ho Chi Minh

3. Bấm vào Xóa để xóa thông tin của một khách hàng

ID	Tên khách hàng	Số điện thoại	Địa chỉ
1	Vo Van Canh	0969272170	Quang Ngai
2	Vo Van Nhan	0975551545	Quang Ngai
3	Phan Huy Hoang	0938542531	Cu Chi
4	Phan Ba Cong	01686799851	Ho Chi Minh

b. Bảng loại sản phẩm

1. Giao diện của form loại sản phẩm, bạn có thể thêm, sửa, xóa một loại sản phẩm nào đó



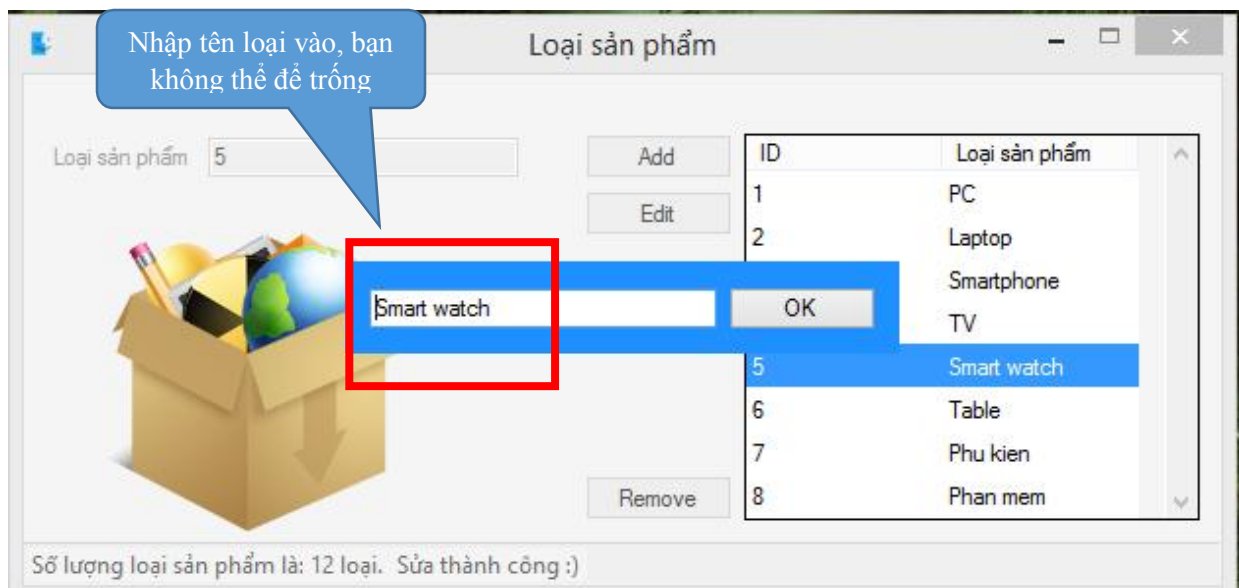
Loại sản phẩm

Add Edit Remove

ID	Loại sản phẩm
1	PC
2	Laptop
3	Smartphone
4	TV
5	Smart watch
6	Table
7	Phu kiện
8	Phụ kiện

Số lượng loại sản phẩm là: 12 loại.

2. Khi sửa một loại sản phẩm nào đó, hệ thống sẽ hiện ra một form nhỏ màu xanh, để bạn có thể chọn tên khác



Nhập tên loại vào, bạn không thể để trống

Loại sản phẩm 5

Add Edit Remove

ID	Loại sản phẩm
1	PC
2	Laptop
3	Smartphone
4	TV
5	Smart watch
6	Table
7	Phu kiện
8	Phụ kiện

Smart watch OK

Số lượng loại sản phẩm là: 12 loại. Sửa thành công :)

c. Bản sản phẩm

1. Giao diện bảng Sản phẩm như hình dưới

Danh sách sản phẩm

Tên sản phẩm:

Giá sản phẩm: VNĐ

Số lượng:

Chi tiết sản phẩm:

Loại sản phẩm

ID	Tên loại
1	PC
2	Laptop
3	Smartphone
4	TV
5	Smart watch
6	Table

Thêm >

Nhập lại

< Sửa

Xóa

Thoát

Danh sách có 10 sản phẩm

Đây là danh sách các sản phẩm

Nhóm nút chức năng thêm sửa xóa

Chọn loại sản phẩm từ danh sách này

ID	Sản phẩm	Đơn giá (VNĐ)	Số lượng	Chi tiết sản phẩm	Loại sản phẩm
1	Dell vostro 5560	14490000.0000	5	Bao hành	
3	Samsung Galaxy ...	16590000.0000	7	Màu trắng, đen h...	Phan mem
4	Nokia Lumia 640	6000000.0000	8	Điện thoại	Smartphone
5	iPad 3	7990000.0000	2	4G /64 GB	Table
6	Chuot day JVJ	135000.0000	24	Màu trắng, đen h...	Phan mem
7	USB PNY	139000.0000	13	16GB Micro-M2	Phu kien
8	Windows 8.1 Pro...	3700000.0000	10	Hệ điều hành ba...	Phan mem
9	Bkav Pro 2 nam	230000.0000	7	Phan mem diệt vi...	Phan mem
10	May in Laser HP ...	7090000.0000	4	May in van phon...	May van phong
11	May tinh ban Dell	12000000.0000	11	May cau hinh ca...	PC

2. Bấm vào sửa, dữ liệu sẽ đổ vào các textbox để bạn sửa

Danh sách sản phẩm

Tên sản phẩm: Windows 8.1 Pro 64 bit

Giá sản phẩm: 3700000.0000 VNĐ

Số lượng: 10

Chi tiết sản phẩm: Hệ điều hành bản quyền của Mi

Loại sản phẩm

ID	Tên loại
1	PC
2	Laptop
3	Smartphone
4	TV
5	Smart watch
6	Table

Cập nhật >

Hủy

< Sửa

Xóa

Thoát

Danh sách có 10 sản phẩm Đang sửa dữ liệu ...

Bấm cập nhật sau khi bạn sửa xong dữ liệu

ID	Sản phẩm	Đơn giá (VNĐ)	Số lượng	Chi tiết sản phẩm	Loại sản phẩm
1	Dell vostro 5560	14490000.0000	5	Bao hành	
3	Samsung Galaxy ...	16590000.0000	7	Màu trắng, đen h...	Phan mem
4	Nokia Lumia 640	6000000.0000	8	Điện thoại	Smartphone
5	iPad 3	7990000.0000	2	4G /64 GB	Table
6	Chuot day JVJ	135000.0000	24	Màu trắng, đen h...	Phan mem
7	USB PNY	139000.0000	13	16GB Micro-M2	Phu kien
8	Windows 8.1 Pro...	3700000.0000	10	Hệ điều hành ba...	Phan mem
9	Bkav Pro 2 nam	230000.0000	7	Phan mem diệt vi...	Phan mem
10	May in Laser HP ...	7090000.0000	4	May in van phon...	May van phong
11	May tinh ban Dell	12000000.0000	11	May cau hinh ca...	PC

C. Nhóm chức năng

Tại mục chức năng, có 2 phần “Ghi hóa đơn” và “Xem và in hóa đơn”



a. Bảng Ghi hóa đơn thanh toán

1. Giao diện của bảng ghi hóa đơn

Ghi hóa đơn thanh toán

Thông tin sản phẩm

Tên

Dell vostro 5560

Samsung Galaxy ...

Nokia Lumia 640

iPad 3

Chuot day JVJ

USB PNY

Windows 8.1 Pro...

Bkav Pro 2 nam

Media Center HP

Thêm >

Samsung Galaxy S5

< Xóa

Tổng số lượng: 7 Sản phẩm

Số lượng mua: 3

Chi tiết: Mọi nhật của Samsung, màn hình cong 2 ben

Tổng tiền: 49,770,000 VNĐ

Thông tin khách hàng

☐ Nhập tên khách hàng

Thêm >

< Xóa

☐ Chọn từ danh sách

Tên

Vo Van Canh

Vo Van Nhan

Phan Huy Hoang

Phan Ba Cong

Nguyen Ngoc La...

Số điện thoại:

Địa chỉ:

Tổng khách hàng: 9 Khách hàng

Ngày ghi hóa đơn: Monday, March 30, 2015

Ghi hóa đơn

Cập nhật dữ liệu

Sửa hóa đơn

Xóa hóa đơn

2. Bạn phải thêm thông tin sản phẩm và khách hàng thì mới ghi được hóa đơn

Ghi hóa đơn thanh toán

Thông tin sản phẩm

Tên: Thêm > Sumsung Galaxy S5 < Xóa

Tổng số lượng: 7 Sản phẩm

Số lượng mua: 3

Chi tiết: Mọi nhất của Samsung màn hình cong 2 ben

Tổng tiền: 49,770,000 VNĐ

Thông tin khách hàng

☐ Nhập tên khách hàng

Tên: Thêm > Vo Van Nhan < Xóa

☒ Chọn từ danh sách

Số điện thoại: 0975551545

Địa chỉ: Quang Ngai

Tổng khách hàng: 9 Khách hàng

Ngày ghi hóa đơn: Monday, March 30, 2015

Ghi hóa đơn Cập nhật dữ liệu Sửa hóa đơn Xóa hóa đơn

Ghi hóa đơn sau khi nhập dữ liệu xong

ID	Tên khách hàng	Sản phẩm mua	Số lượng mua	Tổng tiền (VNĐ)	Ngày lập hóa đơn	Điện thoại	Địa chỉ
1	Vo Van Canh	Dell vostro 5560	1	14,490,000	12/03/2015	0969272170	Quang Ngai
2	Tran Duy Phong	Nokia Lumia 640	1	6,000,000	12/11/2014	0987654321	Ho Chi Minh
3	Phan Huy Hoang	Windows 8.1 Pro...	3	11,100,000	13/03/2015	0938542531	Cu Chi
4	Vo Van Nhan	Sumsung Galaxy ...	2	33,180,000	12/03/2015	0975551545	Quang Ngai
5	Phan Thien An	iPad 3	2	15,980,000	30/03/2015	0123412345	Loai
6	Vo Van Nhan	Sumsung Galaxy ...	2	33,180,000	01/03/2015	0975551545	Quang Ngai
7	Phan Ba Cong	Bkav Pro 2 nam	4	920,000	18/03/2015	01686799851	Ho Chi Minh

Trong danh sách có : 7 hóa đơn

3. Nếu bạn nhập thiếu dữ liệu, hệ thống sẽ cảnh báo bạn

Ghi hóa đơn thanh toán

Thông tin sản phẩm

Tên: Dell vostro 5560, Sumsung Galaxy S5, Nokia Lumia 640, iPad 3, Chuot day JVJ, USB PNY, Windows 8.1 Pro..., Bkav Pro 2 nam

Tổng số lượng: 7 Sản phẩm

Số lượng mua: 3

Chi tiết: Mọi nhật của Samsung, màn hình cong 2 ben

Tổng tiền: 49,770,000 VNĐ

Thông tin khách hàng

☒ Nhập tên khách hàng

☐ Chọn từ danh sách

Tên: Vo Van Canh, Vo Van Nhan, Phan Huy Hoang, Phan Ba Cong, Nguyen Ngoc La...

Số điện thoại:

Địa chỉ:

Tổng khách hàng: 9 Khách hàng

Ngày ghi hóa đơn: Monday, March 30, 2015

Ghi hóa đơn, Cập nhật dữ liệu, Sửa hóa đơn, Xóa hóa đơn

ID	Tên khách hàng	Sản phẩm mua	Số lượng mua	Tổng tiền (VNĐ)	Ngày lập hóa đơn	Điện thoại	Điện
1	Vo Van Canh	Dell vostro 5560	1	14,490,000	12/03/2015	0969272170	Qu
2				6,000,000	12/11/2014	0987654321	Ho
3				11,100,000	13/03/2015	0938542531	Cu
4	Vo Van Nhan	Sumsung Galaxy S5	2	33,180,000	12/03/2015	0975551545	Qu
5	Phan Thien An	iPad 3	2	15,980,000	30/03/2015	0123412345	Lo
6	Vo Van Nhan	Sumsung Galaxy S5	2	33,180,000	01/03/2015	0975551545	Qu
7	Phan Ba Cong	Bkav Pro 2 nam	4	920,000	18/03/2015	01686799851	Ho

Trong danh sách có: 7 hóa đơn

Bạn chưa nhập tên khách hàng :(

4. Muốn sửa hóa đơn, bấm vào sửa, dữ liệu sẽ đổ lên trên để bạn sửa

Thông tin sản phẩm

Tên: Dell vostro 5560, Sumsung Galaxy ..., Nokia Lumia 640, iPad 3, Chuot day JVJ, USB PNY, Windows 8.1 Pro..., Bkav Pro 2 nam

Thêm > < Xóa

Tổng số lượng: 0

Số lượng mua: 3

Chi tiết: He điều hành bản quyền của Microsoft

Tổng tiền:

Thông tin khách hàng

Chọn từ danh sách

Tên: Vo Van Canh, Vo Van Nhan, Phan Huy Hoang, Phan Ba Cong, Nguyen Ngoc La...

Số điện thoại: 0938542531

Địa chỉ: Cu Chi

Tổng khách hàng: 9 Khách hàng

Ngày ghi hóa đơn: Friday, March 13, 2015

Ghi hóa đơn Cập nhật dữ liệu **Cập nhật** Xóa hóa đơn

ID	Tên khách hàng	Sản phẩm mua	Số lượng mua	Tổng tiền (VNĐ)	Ngày lập hóa đơn	Điện thoại	Địa chỉ
1	Vo Van Canh	Dell vostro 5560	1	14,490,000	12/03/2015	0969272170	Quận...
2	Tran Duy Phong	Nokia Lumia 640	1	...	12/11/2014	0987654321	Hồ...
3	Phan Huy Hoang	Windows 8.1 Pro...	3	...	13/03/2015	0938542531	Cu...
4	Vo Van Nhan	Sumsung Galaxy ...	2
5	Phan Thien An	iPad 3	2
6	Vo Van Nhan	Sumsung Galaxy ...	2
7	Phan Ba Cong	Bkav Pro 2 nam	4
8	Vo Van Nhan	Sumsung Galaxy ...	3

Trong danh sách có : 8 hóa đơn Đang sửa hóa đơn ...

5. Bạn có thể xóa hóa đơn

Thông tin sản phẩm

Tên: Dell vostro 5560, Sumsung Galaxy ..., Nokia Lumia 640, iPad 3, Chuot day JVJ, USB PNY, Windows 8.1 Pro..., Bkav Pro 2 nam

Thêm > < Xóa

Tổng số lượng: 0

Số lượng mua: 3

Chi tiết: He điều hành bản quyền của Microsoft

Tổng tiền:

Thông tin khách hàng

Chọn từ danh sách

Tên: Vo Van Canh, Vo Van Nhan, Phan Huy Hoang, Phan Ba Cong

Số điện thoại: 0938542531

Địa chỉ: Cu Chi

Tổng khách hàng: 9 Khách hàng

Ngày ghi hóa đơn: Friday, March 13, 2015

Ghi hóa đơn Cập nhật dữ liệu **Xóa hóa đơn**

Xác nhận ?

Bạn có muốn xóa hóa đơn có ID là 3 này không ?

Yes No

ID	Tên khách hàng	Sản phẩm mua	Số lượng mua	Tổng tiền (VNĐ)	Ngày lập hóa đơn	Điện thoại	Địa chỉ
1	Vo Van Canh	Dell vostro 5560	1	14,490,000	12/03/2015	0969272170	Quận...
2	Tran Duy Phong	Nokia Lumia 640	1	...	12/11/2014	0987654321	Hồ...
3	Phan Huy Hoang	Windows 8.1 Pro...	3	11,100,000	13/03/2015	0938542531	Cu...
4	Vo Van Nhan	Sumsung Galaxy ...	2	33,180,000	12/03/2015	0975551545	Qu...
5	Phan Thien An	iPad 3	2	15,980,000	30/03/2015	0123412345	Lo...
6	Vo Van Nhan	Sumsung Galaxy ...	2	33,180,000	01/03/2015	0975551545	Qu...
7	Phan Ba Cong	Bkav Pro 2 nam	4	920,000	18/03/2015	01686799851	Hồ...
8	Vo Van Nhan	Sumsung Galaxy ...	3	49,770,000	19/03/2015	0975551545	Qu...

Trong danh sách có : 8 hóa đơn Đang sửa hóa đơn ...

6. Bấm vào nút cập nhật để cập nhật thông tin của Form

Thông tin sản phẩm

Tên: Dell vostro 5560, Sumsung Galaxy ..., Nokia Lumia 640, iPad 3, Chuột dây JVV, USB PNY, Windows 8.1 Pro..., Bkav Pro 2 nam

Thêm > < Xóa

Tổng số lượng: 0

Số lượng mua: 3

Chi tiết:

Tổng tiền:

Thông tin khách hàng

Nhập tên khách hàng: Thêm > < Xóa

Chọn từ danh sách

Tên: Vo Van Canh, Vo Van Nhan, Phan Huy Hoang, Phan Ba Cong

Số điện thoại:

Địa chỉ:

Tổng khách hàng: 9 Khách hàng

Ngày ghi hóa đơn: Friday, March 13, 2015

Ghi hóa đơn Cập nhật dữ liệu Xóa hóa đơn

Chúc mừng

Cập nhật dữ liệu thành công :)

OK

ID	Tên khách hàng	Sản phẩm mua	Số lượng	Đơn giá (VNĐ)	Tổng tiền (VNĐ)	Ngày lập hóa đơn
1	Vo Van Canh	Dell	1	14,490,000	14,490,000	12/03/2015
2	Tran Duy Phong	Nokia	1	6,000,000	6,000,000	12/11/2014
3	Phan Huy Hoang	Windows 8.1 Pro...	3	3,700,000	11,100,000	13/03/2015
4	Vo Van Nhan	Sumsung Galaxy ...	2	16,590,000	33,180,000	12/03/2015
5	Phan Thien An	iPad 3	2	7,990,000	15,980,000	30/03/2015
6	Vo Van Nhan	Sumsung Galaxy ...	2	16,590,000	33,180,000	01/03/2015
7	Phan Ba Cong	Bkav Pro 2 nam	4	230,000	920,000	18/03/2015
8	Vo Van Nhan	Sumsung Galaxy ...	3	16,590,000	49,770,000	19/03/2015

Trong danh sách có : 8 hóa đơn Cập nhật thành công :)

b. Bảng xem và in hóa đơn của khách hàng

1. Bảng xem và in hóa đơn có giao diện như hình dưới

Xem và in hóa đơn của khách hàng						
ID	Tên khách hàng	Sản phẩm mua	Số lượng	Đơn giá (VNĐ)	Tổng tiền (VNĐ)	Ngày lập hóa đơn
1	Vo Van Canh	Dell vostro 5560	1	14,490,000	14,490,000	12/03/2015
2	Tran Duy Phong	Nokia Lumia 640	1	6,000,000	6,000,000	12/11/2014
3	Phan Huy Hoang	Windows 8.1 Pro...	3	3,700,000	11,100,000	13/03/2015
4	Vo Van Nhan	Sumsung Galaxy ...	2	16,590,000	33,180,000	12/03/2015
5	Phan Thien An	iPad 3	2	7,990,000	15,980,000	30/03/2015
6	Vo Van Nhan	Sumsung Galaxy ...	2	16,590,000	33,180,000	01/03/2015
7	Phan Ba Cong	Bkav Pro 2 nam	4	230,000	920,000	18/03/2015
8	Vo Van Nhan	Sumsung Galaxy ...	3	16,590,000	49,770,000	19/03/2015

In hóa đơn

2. Chọn một hóa đơn, bấm vào In hóa đơn

Xem và in hóa đơn của khách hàng


ID	Tên khách hàng	Sản phẩm mua	Số lượng	Đơn giá (VNĐ)	Tổng tiền (VNĐ)	Ngày lập hóa đơn
1	Vo Van Canh	Dell vostro 5560	1	14,490,000	14,490,000	12/03/2015
2	Tran Duy Phong	Nokia Lumia 640	1	6,000,000	6,000,000	12/11/2014
3	Phan Huy Hoang	Windows 8.1 Pro...	3	3,700,000	11,100,000	13/03/2015
4	Vo Van Nhan	Sumsung Galaxy ...	2	16,590,000	33,180,000	12/03/2015
5	Phan Thien An	iPad 3	2	7,990,000	15,980,000	30/03/2015
6	Vo Van Nhan	Sumsung Galaxy ...	2	16,590,000	33,180,000	01/03/2015
7	Phan Ba Cong	Bkav Pro 2 nam	4	230,000	920,000	18/03/2015
8	Vo Van Nhan	Sumsung			49,770,000	19/03/2015

Bấm vào để xem và in được hóa đơn

In hóa đơn

3. Ta có hóa đơn chi tiết như hình dưới

In_hoa_don

 **FPT POLYTECHNIC**
Trường FPT Polytechnic Hồ Chí Minh

Mẫu số: 05
Ghi ngày: 30/03/2015

HÓA ĐƠN THANH TOÁN

Tên khách hàng : Phan Thien An

Sản phẩm mua : iPad 3

Số lượng mua : 2

Loại : Table

Đơn giá : 7,990,000 VNĐ

Điện thoại khách hàng : 0123412345

Địa chỉ khách hàng : Long An

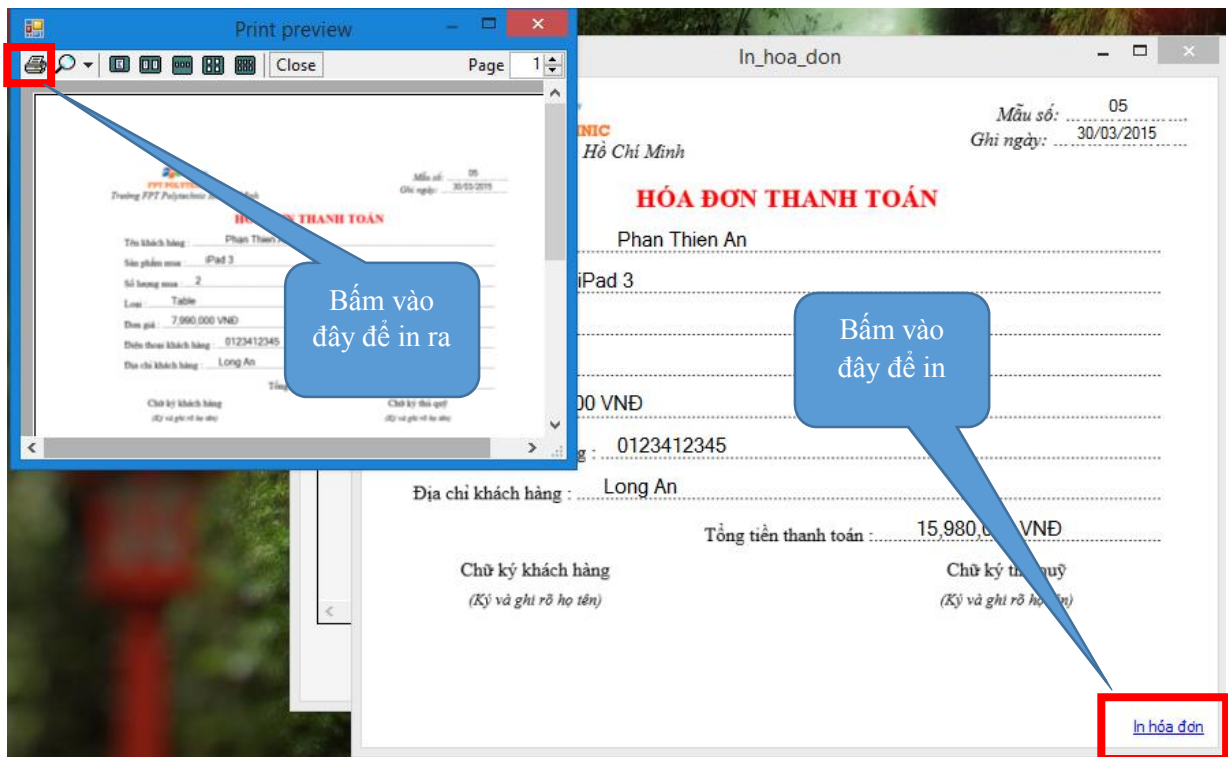
Tổng tiền thanh toán : 15,980,000 VNĐ

Chữ ký khách hàng
(Ký và ghi rõ họ tên)

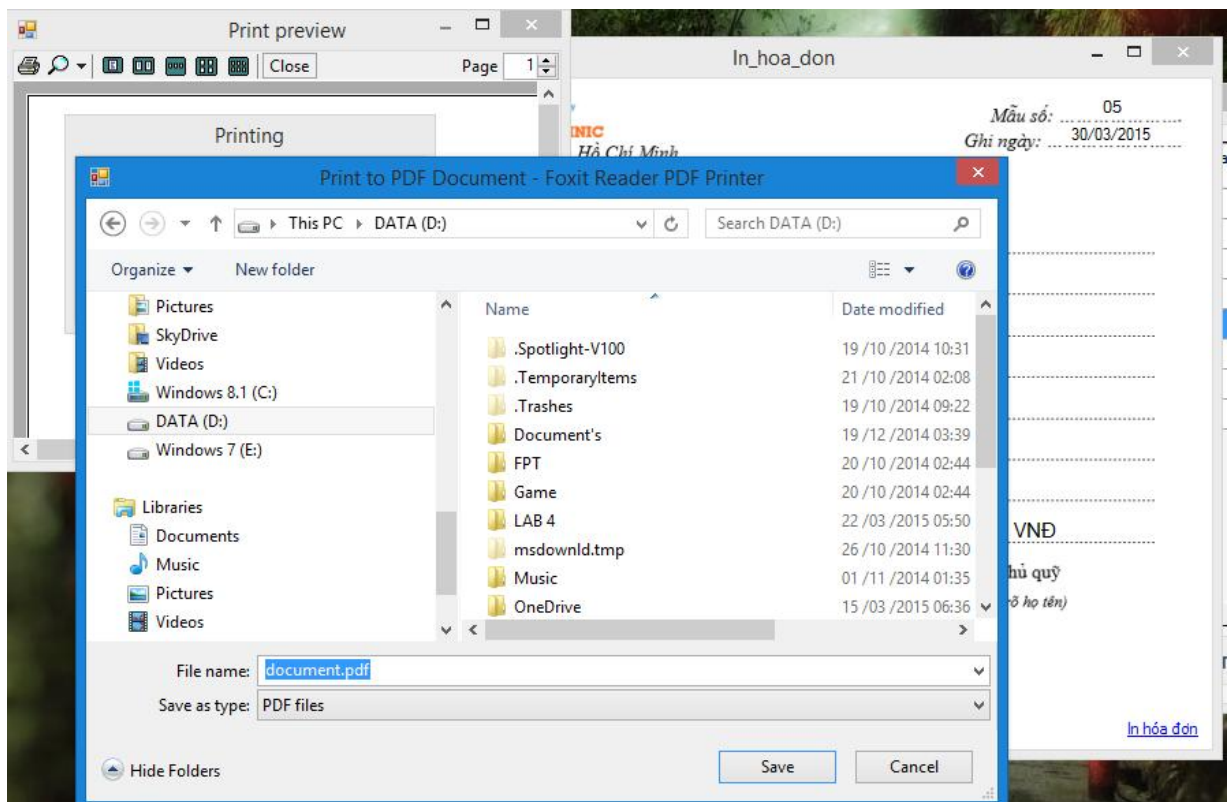
Chữ ký thủ quỹ
(Ký và ghi rõ họ tên)

In hóa đơn

4. Bạn bấm vào In hóa đơn để bắt đầu in




5. Ở đây mình để mặc định máy in là in ra file pdf



6. Kết quả ta có file PDF như hình dưới

document.pdf - Foxit Reader

RM PROTECT SHARE HELP

 FPT POLYTECHNIC
Trường FPT Polytechnic Hồ Chí Minh

Mẫu số: 05
Ghi ngày: 30/03/2015

HÓA ĐƠN THANH TOÁN

Tên khách hàng : Phan Thien An

Sản phẩm mua : iPad 3

Số lượng mua : 2

Loại : Table

Đơn giá : 7.990.000 VNĐ

Điện thoại khách hàng : 0123412345

Địa chỉ khách hàng : Long An

Tổng tiền thanh toán : 15.980.000 VNĐ

Chữ ký khách hàng
(Ký và ghi rõ họ tên)

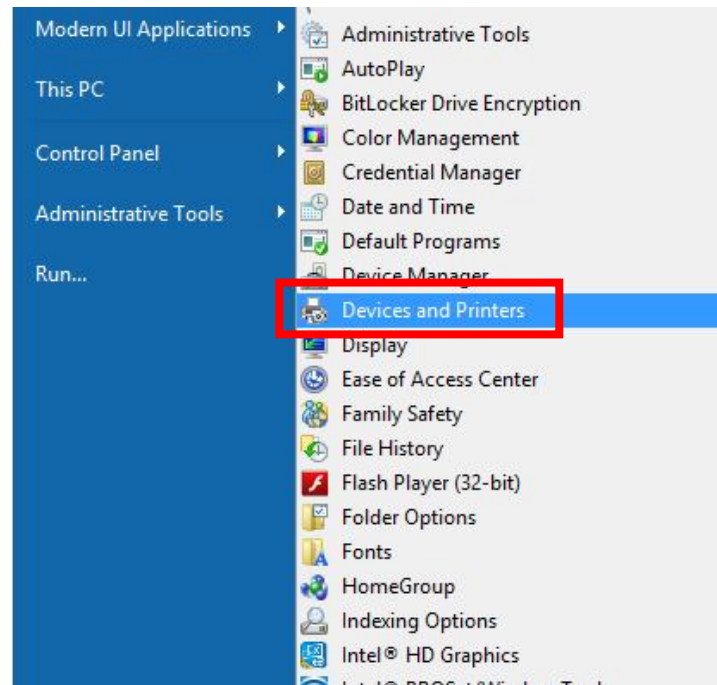
Chữ ký thủ quỹ
(Ký và ghi rõ họ tên)

In hóa đơn

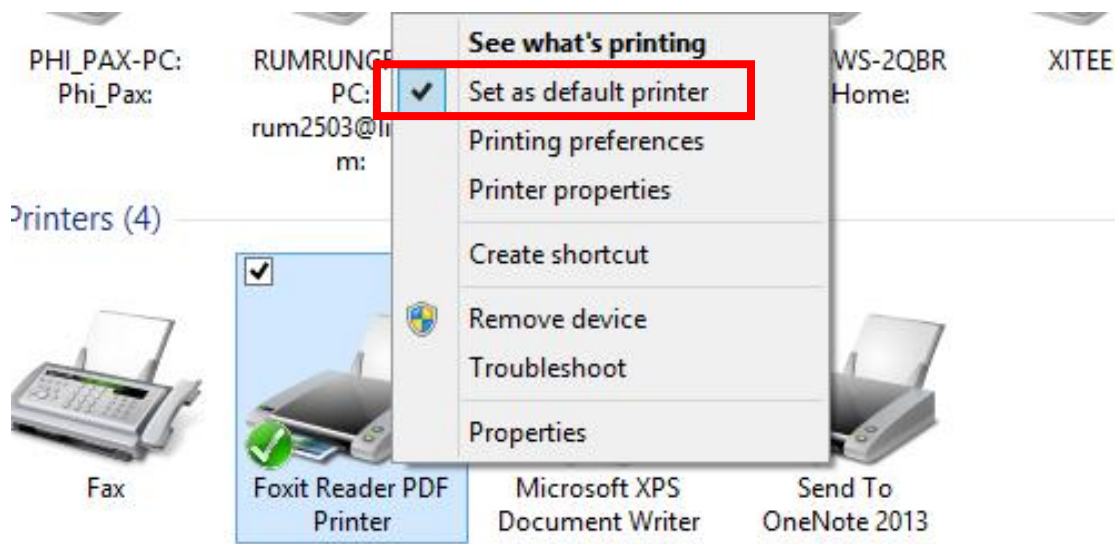
1 / 1

c. Chọn máy in mặc định để in hóa đơn

1. Nếu bạn muốn chọn loại máy in khác, bạn vào *Control Panel > Devices and Printers*

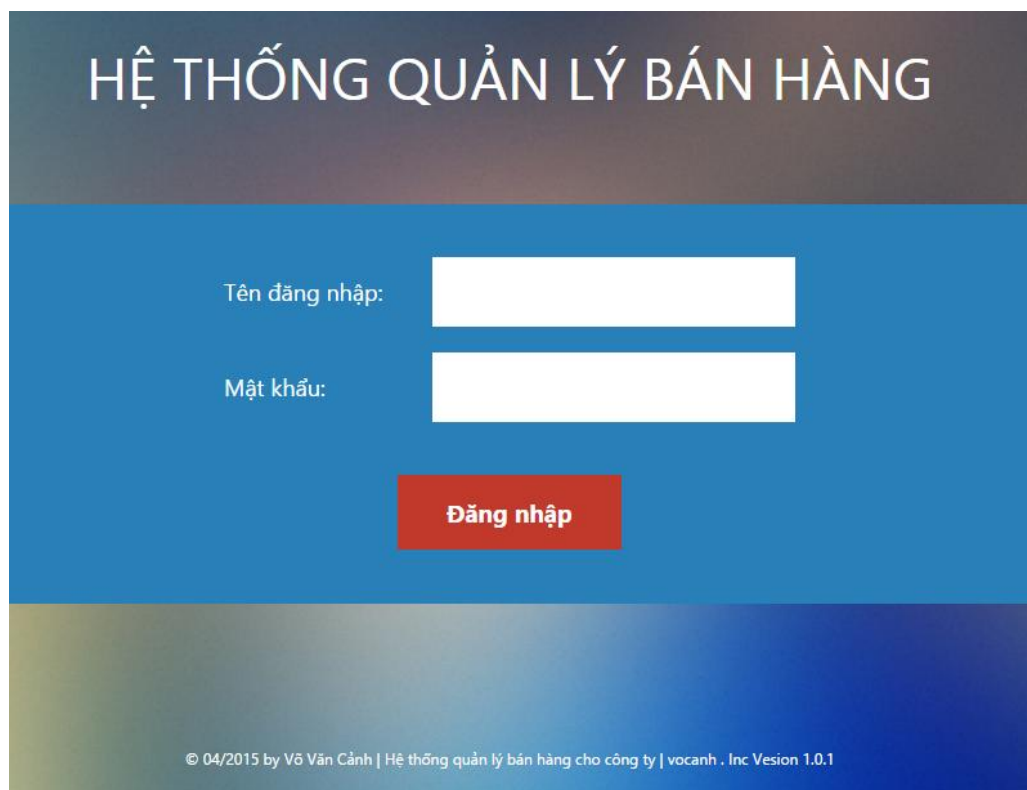


2. Bấm chuột phải vào máy in bạn muốn in, chọn *Set as default printer*



Phần 3: Website quản lý bán hàng

1. Giao diện đăng nhập



The login interface features a dark blue header with the title "HỆ THỐNG QUẢN LÝ BÁN HÀNG" in white. Below the header is a blue section containing two white input fields for "Tên đăng nhập:" and "Mật khẩu:". A red button labeled "Đăng nhập" is positioned below the password field. At the bottom, a dark blue footer contains the copyright information: "© 04/2015 by Võ Văn Cảnh | Hệ thống quản lý bán hàng cho công ty | vocanh . Inc Vesion 1.0.1".

2. Giao diện trang web Quản lý bán hàng, chọn vào mục mà bạn muốn thực hiện



3. Trang danh sách tài khoản người dùng cho bạn xem và tìm kiếm tài khoản mà bạn muốn

[Home](#)

Danh sách tài khoản người dùng

[Đăng ký](#)

Tên tài khoản : [Tìm kiếm](#)

ID	Tên đăng nhập	Tên người dùng
1	canhvmps02244	Vo Van Canh
2	vocanh	Vo Canh 1994
3	vonhan	Vo Van Nhan
4	uertgyh	vocanh
5	uertgyh	vocanh
6	abc	Vo Van Nhan

4. Trang đăng ký để đăng ký tài khoản mới

[Danh sách tài khoản](#)

Đăng ký tài khoản người dùng

Tên đăng nhập :

Mật khẩu :

Nhập lại mật khẩu :

Tên của bạn :

Nhập câu trả lời : 38 + 57 =

[Đăng ký](#)

Tương tự các trang khác, giao diện hoàn toàn dễ dàng sử dụng và trực quan