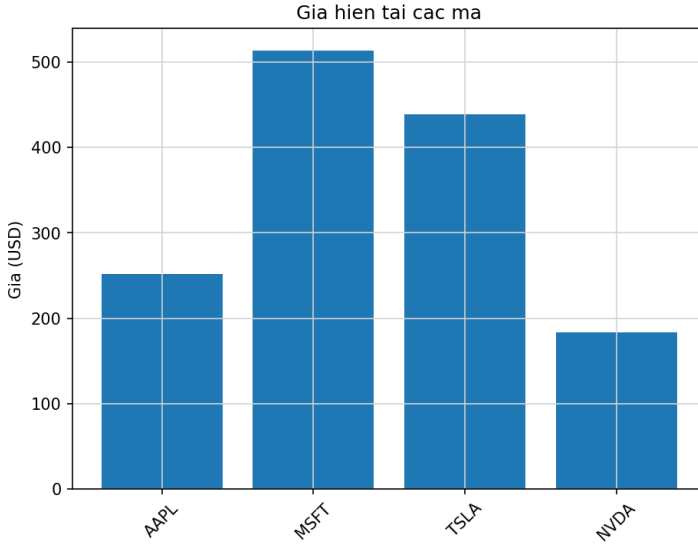
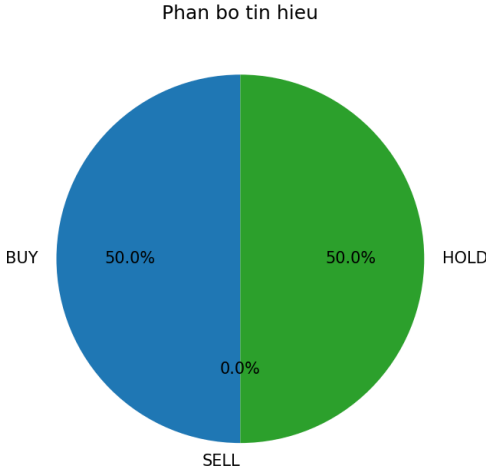


BAO CAO PHAN TICH CO PHIEU 2025-10-20

Tong so ma co phieu: 4

Ngày tạo báo cáo: 2025-10-20

BIEU DO TONG QUAN



[1] MA CO PHIEU: AAPL

Gia hien tai: \$252.29

Xu hướng: Uptrend

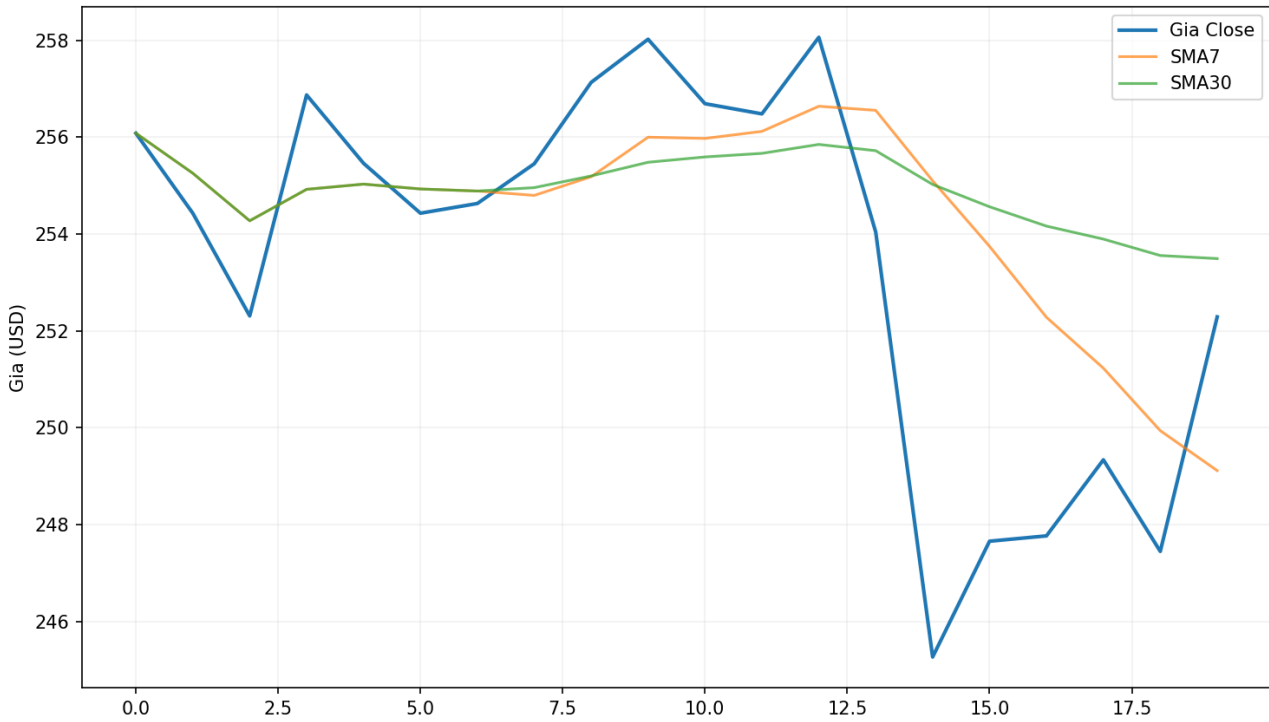
Tin hieu: BUY

Ly do: Xu hướng tăng, RSI chưa qua mua, SMA7 > SMA30

AI tư vấn: Phân tích kỹ thuật cho thấy AAPL đang trong xu hướng tích cực. Các yếu tố hỗ trợ: Xu hướng tăng rõ ràng, RSI trong vùng an toàn, SMA ngắn hạn vượt SMA dài hạn. Lưu ý: Đầu tư có rủi ro, cần quản lý vốn hợp lý. Nên đặt stop-loss để bảo vệ vốn.

Thời gian phân tích: 2025-10-20T09:55:06

Bieu do gia AAPL



[2] MA CO PHIEU: MSFT

Gia hien tai: \$513.58

Xu huong: Sideways

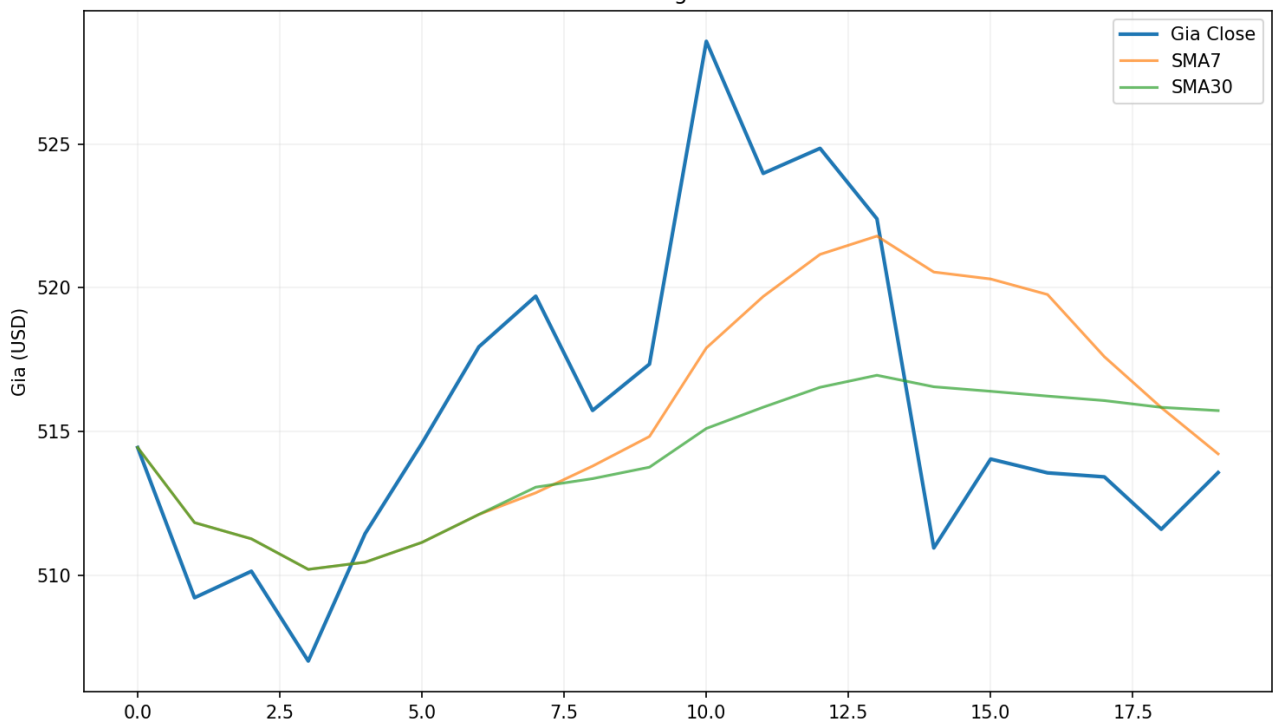
Tin hieu: HOLD

Ly do: Thi truong sideways, RSI trung tinh, cho tin hieu ro rang

AI tu van: Phan tich cho thay MSFT dang trong giai doan cho doi. Thi truong dang sideways, cho breakout. Khuyen nghi: Chi dau tu so tien co the chap nhan mat. Can kien nhan cho tin hieu ro rang hon.

Thoi gian phan tich: 2025-10-20T10:16:48

Bieu do gia MSFT



[3] MA CO PHIEU: TSLA

Gia hien tai: \$439.31

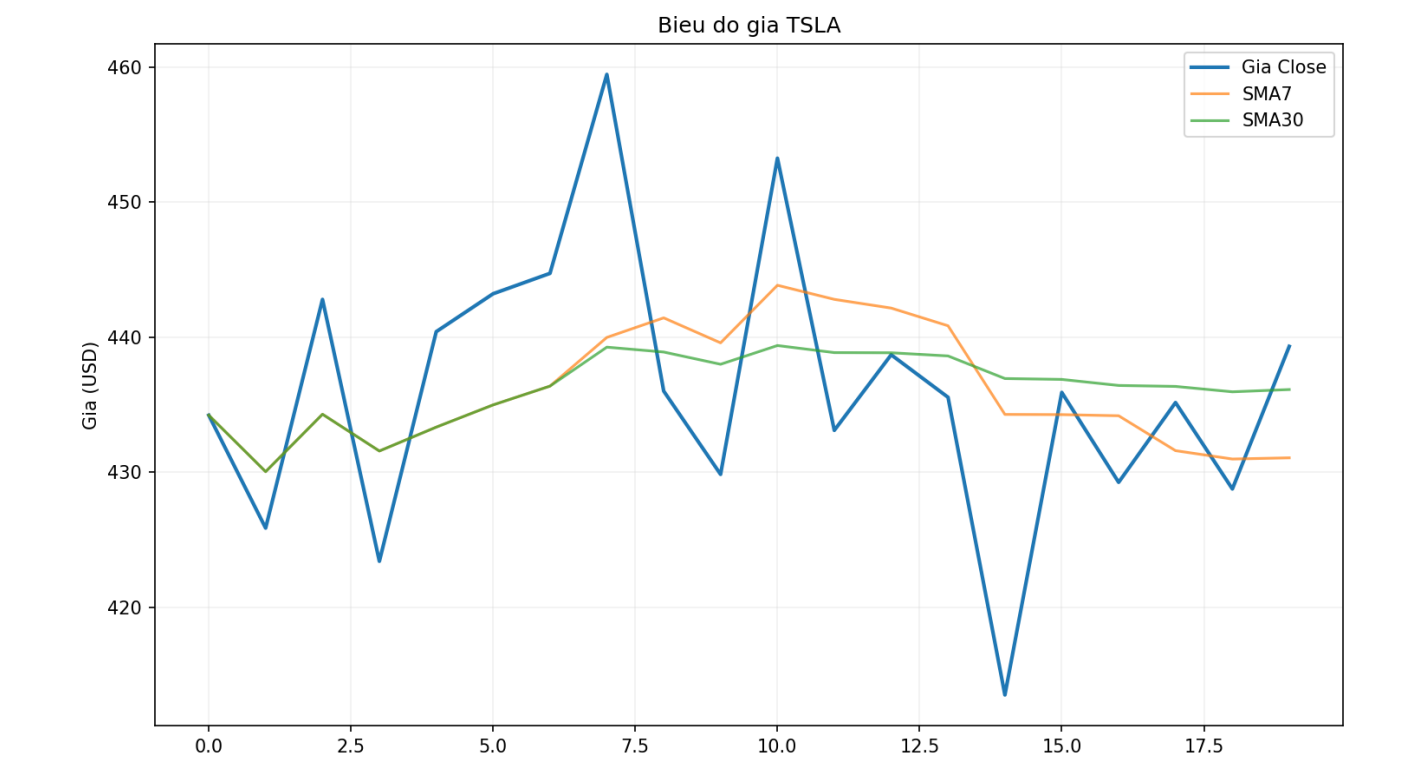
Xu huong: Uptrend

Tin hieu: BUY

Ly do: Xu huong tang, RSI chua qua mua, SMA7 > SMA30

AI tu van: AI nhan dinh TSLA co tiem nang tang gia ngan han. Cac yeu to ho tro: Xu huong tang ro rang, RSI trong vung an toan, SMA ngan han vuot SMA dai han. Luu y: Dau tu co rui ro, can quan ly von hop ly. Nen dat stop-loss de bao ve von.

Thoi gian phan tich: 2025-10-20T10:16:52



[4] MA CO PHIEU: NVDA

Gia hien tai: \$183.22

Xu huong: Sideways

Tin hieu: HOLD

Ly do: Thi truong sideways, RSI trung tinh, cho tin hieu ro rang

AI tu van: Phan tich cho thay NVDA dang trong giai doan cho doi. Thi truong dang sideways, cho breakout. Canh bao: Thi truong bien dong, can theo doi sat sao. Can kien nhan cho tin hieu ro rang hon.

Thoi gian phan tich: 2025-10-20T10:16:58

Bieu do gia NVDA

