

Backlog – aplicativo Bon Appetit

Sobre o projeto:

Mostrar diferentes opções de restaurantes, pratos e eventos gastronômicos na cidade a partir do que o usuário procura comer e sua localização na cidade.

▼ Backlog (2 issues)

000Create sprint

BA-2

COMO usuário QUERO consultar os restaurantes mais próximos PARA não perder tempo.

BA MVP

TO DO▼

BA-4

COMO usuário QUERO consultar um prato específico PARA verificar qual restaurante que oferece o prato.

BA INCREMENTO 1

TO DO▼

+ Create issue

BA-2

COMO usuário QUERO consultar os restaurantes mais próximos PARA não perder tempo.

BA MVP

TO DO▼

BA-6 / BA-2

1

COMO usuário QUERO consultar os restaurantes mais próximos PARA não perder tempo.

Attach

Add a child issue

Link issue

Add Checklist.

To Do▼

⚡ Actions▼

Description

A consulta deverá ser realizada pela geolocalização do usuário.

A lista deverá exibir os restaurantes mais próximos.

Para cada restaurante listado deverá aparecer sua reputação dada pelos usuários.

O app deverá informar quanto tempo o usuário chegará ao local.

A geolocalização com o aplicativo deverá funcionar de forma obrigatória.

☰☑ Definition of Read da User Story

| 0 / 4

Summary	Status
<div><div></div><div>* O Épico está corretamente linkado com o mapa(API)</div></div>	To Do
<div><div></div><div>* Story Points foram estimados</div></div>	To Do
<div><div></div><div>* A descrição foi detalhada e os crittérios de aceitação foram definidos</div></div>	To Do
<div><div></div><div>*</div></div>	To Do

+ Add a new item

## ☰ ☐ Listagem de Critérios

| 0 / 3



Summary	Status
<input type="checkbox"/> * DADO QUE estou na tela de consulta do restaurante QUANDO forneço a localização ENTÃO a lista dos restaurantes é exibida no mapa.	To Do
<input type="checkbox"/> * DADO QUE estou na tela de consulta de restaurantes QUANDO forneço a localização ENTÃO o tempo gasto é mostrado.	To Do
<input type="checkbox"/> *	To Do

+ Add a new item

## ☰ ☐ Definition of Done



| 0 / 9



Summary	Status
<input type="checkbox"/> * Build do projeto sem warnings	To Do
<input type="checkbox"/> * Testes unitários escritos e testados	To Do
<input type="checkbox"/> * Testes de integração com API	To Do
<input type="checkbox"/> * Código revisado aso pares	To Do
<input type="checkbox"/> * Mudanças na configuração documentadas	To Do
<input type="checkbox"/> * Critérios de aceitação e o tempo gasto testados	To Do
<input type="checkbox"/> * OK pelo UX designer	To Do
<input type="checkbox"/> * OK pelo Product Owner	To Do
<input type="checkbox"/> * Garantia de Qualidade realizada	To Do

+ Add a new item

## COMO usuário QUERO consultar um prato específico PARA verificar qual restaurante que oferece o prato.

 Attach Add a child issue Link issue Add Checklist.

To Do ▾

 Actions ▾





### Description

- A lista deverá trazer somente os restaurantes que oferecem o prato.
- A lista deverá trazer o preço e comentários referente ao prato pesquisado.

### Definition of Ready

| 0 / 4





Summary	Status
 <input type="checkbox"/> * O Épico está corretamente linkado ao mapa(API)	To Do
 <input type="checkbox"/> * Story Points foram estimados	To Do
 <input type="checkbox"/> * A descrição foi detalhada e os critérios foram definidos	To Do
 <input type="checkbox"/> *	To Do


 Add a new item

### Listagem de Critérios

| 0 / 2



Summary	Status
 <input type="checkbox"/> * DADO QUE estou na tela de consulta do prato específico QUANDO for fornecida a localização ENTÃO a lista dos restaurantes é exibida.	To Do
 <input type="checkbox"/> * DADO QUE estou na tela de consulta do prato específico QUANDO for fornecida a localização ENTÃO somente os restaurantes que contêm aquele prato é exibido.	To Do

 Add a new item



Summary	Status
<div> <div></div> <div>*</div> <div>Build do projeto sem warnings</div> </div>	To Do
<div> <div></div> <div>*</div> <div>Testes critérios escritos e específicos</div> </div>	To Do
<div> <div></div> <div>*</div> <div>Testes de integração passando</div> </div>	To Do
<div> <div></div> <div>*</div> <div>Código revisado</div> </div>	To Do
<div> <div></div> <div>*</div> <div>Teste do aplicativo no Andriod</div> </div>	To Do
<div> <div></div> <div>*</div> <div>Mudanças na configuração documentadas</div> </div>	To Do
<div> <div></div> <div>*</div> <div>Critérios de aceitação listados e passando</div> </div>	To Do
<div> <div></div> <div>*</div> <div>OK pelo UX designer</div> </div>	To Do
<div> <div></div> <div>*</div> <div>OK pelo Product Owner</div> </div>	To Do
<div> <div></div> <div>*</div> <div>Garantia de Qualidade realizada</div> </div>	To Do