



KABUPATEN SLEMAN

Statistik Zonasi Wilayah



















Halaman ini berisi statistik PPDB SMP zw di Kabupaten Sleman Periode 2024 / 2025.

Status data: Akhir
Diumumkan pada: 4 Juli 2024 08:00 WIB

Wilayah seleksi: Kabupaten Sleman
Tanggal seleksi: 1 - 3 Jul 2024

NAMA SEKOLAH	TERENDAH	TERTINGGI	RATA - RATA	DETIL
SMPN 1 SLEMAN	246.79	276.56	256.62	<div><div>↓¹₉</div><div></div></div>
SMPN 2 SLEMAN	235.01	257.06	241.01	<div><div>↓¹₉</div><div></div></div>
SMPN 3 SLEMAN	226.10	245.76	232.22	<div><div>↓¹₉</div><div></div></div>
SMPN 4 SLEMAN	207.17	245.88	215.78	<div><div>↓¹₉</div><div></div></div>
SMPN 5 SLEMAN	195.45	225.14	202.26	<div><div>↓¹₉</div><div></div></div>
SMPN 1 DEPOK	248.98	269.50	254.50	<div><div>↓¹₉</div><div></div></div>
SMPN 2 DEPOK	232.14	246.54	237.61	<div><div>↓¹₉</div><div></div></div>
SMPN 3 DEPOK	240.54	264.91	245.45	<div><div>↓¹₉</div><div></div></div>
SMPN 4 DEPOK	259.82	275.58	265.73	<div><div>↓¹₉</div><div></div></div>
SMPN 5 DEPOK	225.20	247.94	230.84	<div><div>↓¹₉</div><div></div></div>
SMPN 1 MLATI	231.42	259.90	237.64	<div><div>↓¹₉</div><div></div></div>
SMPN 2 MLATI	236.25	265.81	244.76	<div><div>↓¹₉</div><div></div></div>
SMPN 3 MLATI	220.32	243.15	226.35	<div><div>↓¹₉</div><div></div></div>

NAMA SEKOLAH	TERENDAH	TERTINGGI	RATA - RATA	DETIL	
SMPN 1 KALASAN	248.79	271.86	256.58	<div>↓¹₉</div>	<div></div>
SMPN 2 KALASAN	212.31	241.90	220.63	<div>↓¹₉</div>	<div></div>
SMPN 3 KALASAN	229.26	248.73	236.67	<div>↓¹₉</div>	<div></div>
SMPN 4 KALASAN	230.52	257.98	238.56	<div>↓¹₉</div>	<div></div>
SMPN 1 GODEAN	260.42	277.56	267.55	<div>↓¹₉</div>	<div></div>
SMPN 2 GODEAN	234.02	250.90	241.26	<div>↓¹₉</div>	<div></div>
SMPN 3 GODEAN	250.97	271.57	255.74	<div>↓¹₉</div>	<div></div>
SMPN 1 NGAGLIK	203.79	230.38	213.26	<div>↓¹₉</div>	<div></div>
SMPN 2 NGAGLIK	232.34	254.66	241.49	<div>↓¹₉</div>	<div></div>
SMPN 3 NGAGLIK	218.92	244.59	223.34	<div>↓¹₉</div>	<div></div>
SMPN 4 NGAGLIK	223.29	251.43	229.87	<div>↓¹₉</div>	<div></div>
SMPN 1 PAKEM	237.72	263.40	245.35	<div>↓¹₉</div>	<div></div>
SMPN 2 PAKEM	182.32	237.44	201.02	<div>↓¹₉</div>	<div></div>
SMPN 3 PAKEM	202.12	252.86	214.93	<div>↓¹₉</div>	<div></div>
SMPN 4 PAKEM	255.36	281.07	263.70	<div>↓¹₉</div>	<div></div>
SMPN 1 SEYEGAN	236.19	260.22	245.59	<div>↓¹₉</div>	<div></div>
SMPN 1 MINGGIR	212.94	250.76	226.87	<div>↓¹₉</div>	<div></div>
SMPN 1 MOYUDAN	236.36	260.10	244.09	<div>↓¹₉</div>	<div></div>

NAMA SEKOLAH	TERENDAH	TERTINGGI	RATA - RATA	DETIL	
SMPN 2 MOYUDAN	193.22	249.60	209.45	<div>↓¹₉</div>	<div></div>
SMPN 1 GAMPING	225.61	250.74	236.39	<div>↓¹₉</div>	<div></div>
SMPN 2 GAMPING	211.47	236.68	217.53	<div>↓¹₉</div>	<div></div>
SMPN 3 GAMPING	219.26	244.12	227.80	<div>↓¹₉</div>	<div></div>
SMPN 4 GAMPING	202.50	242.04	213.26	<div>↓¹₉</div>	<div></div>
SMPN 1 BERBAH	224.55	245.28	232.13	<div>↓¹₉</div>	<div></div>
SMPN 2 BERBAH	241.72	256.71	248.05	<div>↓¹₉</div>	<div></div>
SMPN 3 BERBAH	212.30	247.69	220.21	<div>↓¹₉</div>	<div></div>
SMPN 1 NGEMPLAK	222.99	250.40	231.90	<div>↓¹₉</div>	<div></div>
SMPN 2 NGEMPLAK	205.84	243.34	213.38	<div>↓¹₉</div>	<div></div>
SMPN 1 TURI	223.16	252.94	233.09	<div>↓¹₉</div>	<div></div>
SMPN 2 TURI	210.70	246.84	220.65	<div>↓¹₉</div>	<div></div>
SMPN 3 TURI	146.76	219.50	181.58	<div>↓¹₉</div>	<div></div>
SMPN 1 CANGKRINGAN	202.98	243.92	216.07	<div>↓¹₉</div>	<div></div>
SMPN 2 CANGKRINGAN	174.23	237.32	191.86	<div>↓¹₉</div>	<div></div>
SMPN 1 PRAMBANAN	224.87	255.90	234.30	<div>↓¹₉</div>	<div></div>
SMPN 2 PRAMBANAN	204.13	240.96	213.28	<div>↓¹₉</div>	<div></div>
SMPN 3 PRAMBANAN	78.56	240.67	153.50	<div>↓¹₉</div>	<div></div>

NAMA SEKOLAH	TERENDAH	TERTINGGI	RATA - RATA	DETIL	
SMPN 4 PRAMBANAN	155.48	221.62	194.14	<div>↓¹₉</div>	<div></div>
SMPN 1 TEMPEL	216.28	252.91	226.98	<div>↓¹₉</div>	<div></div>
SMPN 2 TEMPEL	212.28	244.22	222.88	<div>↓¹₉</div>	<div></div>
SMPN 3 TEMPEL	202.40	246.05	214.17	<div>↓¹₉</div>	<div></div>
SMPN 4 TEMPEL	182.60	211.56	196.60	<div>↓¹₉</div>	<div></div>