





A készülő android alkalmazás egy olyan információs felületet biztosít a gyulai középiskolások számára, ahol minden érdeklődő megtalálhatja a számára leginkább preferált szabadidős tevékenységet. Legyen szó klubtevékenységről vagy akár egy, a diákságot érintő konferenciáról. A regisztrációt követően lehetőség nyílik a létrehozott események és posztok böngészésére, kedvelésére. Kiemelten fontos, hogy a lehető legtöbb fiatal számára elérhető legyen ez az applikáció, hiszen ezáltal képesek lesznek aktívan részt venni az őket érintő kérdések és döntések meghozásában, idővel pedig biztosítja a felületet az EDÜ-re való regisztrációhoz is.

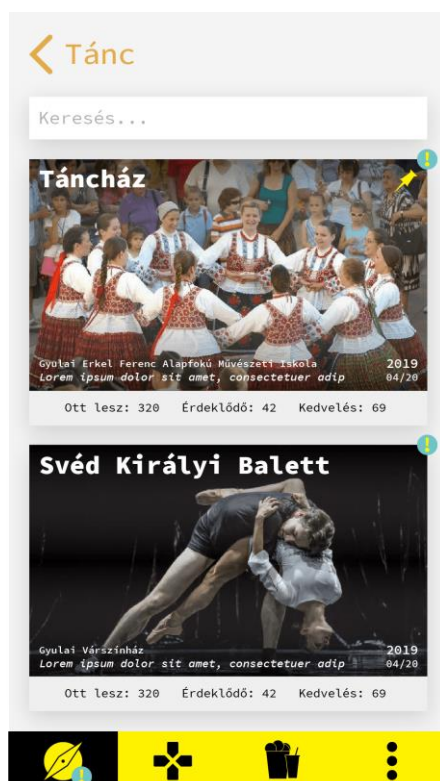
A bejelentkezési felület lesz azaz oldal, ami feltűnik a megnyitás után. Ezen a lapon érhető el a bejelentkezésen kívül a regisztráció és a böngészés is. Bár az applikáció lehetőséget biztosít a bejegyzések olvasására bejelentkezés nélkül is, az alkalmazás teljes körű használatához mindenképpen szükséges a bejelentkezés, ugyanis a kedvelésére csak ez után van lehetőség. A funkciók eléréséhez a felhasználó használhatja Facebook-fiókját, Google-fiókját, vagy az alkalmazáson belül létrehozhat egy ahhoz tartozó, új felhasználói fiókot is. Regisztráció során meg kell adni egy felhasználónév / jelszó párost, amely a későbbiekben azonosítani fogja az adott felhasználót. A jelszónak tartalmaznia kell kis- és nagybetűt, számot, valamint legalább 6 karakter hosszúságú kell, hogy legyen a fiók védelme érdekében. Ezen kívül az űrlapon meg kell adni még egy létező e-mail címet is, melyre a regisztrációt követően a felhasználó egy fiókaktivációs üzenetet kap.

	REGISZTRÁCIÓ
	
<input type="text" value="Felhasználónév"/>	<input type="text" value="Felhasználónév"/>
<input type="text" value="Jelszó"/>	<input type="text" value="Jelszó"/>
<input type="text" value="Jelszó megegyezik"/>	
<input type="text" value="E-mail cím"/>	
<input type="button" value="BEJELENTKEZÉS"/>	
 	
<p>HA NINCSEK MEG FIÓKOM JELENTKEZZ BE FACEBOOK VAGY GOOGLE HASZNÁLATÁVAL, VAGY REGISZTRÁLJ ITT.</p> <p>BÖNGÉSZÉS BEJELENTKEZÉS NÉLKÜL</p>	<input type="button" value="REGISZTRÁCIÓ"/>

A bejelentkezést követően a főoldalra kerülünk, mely három funkcionális szekcióra van bontva.



1. A képernyő felső részén egy csúsztatható menüsor található, amely 4 darab (fő) kategóriát (tánc, zene, látvány, irodalom) tartalmaz. A menüsorban található elemek csempeszerűen helyezkednek el, és rájuk kattintva az adott kategóriához tartozó bejegyzésekhez navigálnak, melyek kronológiai sorrendben, olvasottságtól függetlenül jelennek meg.



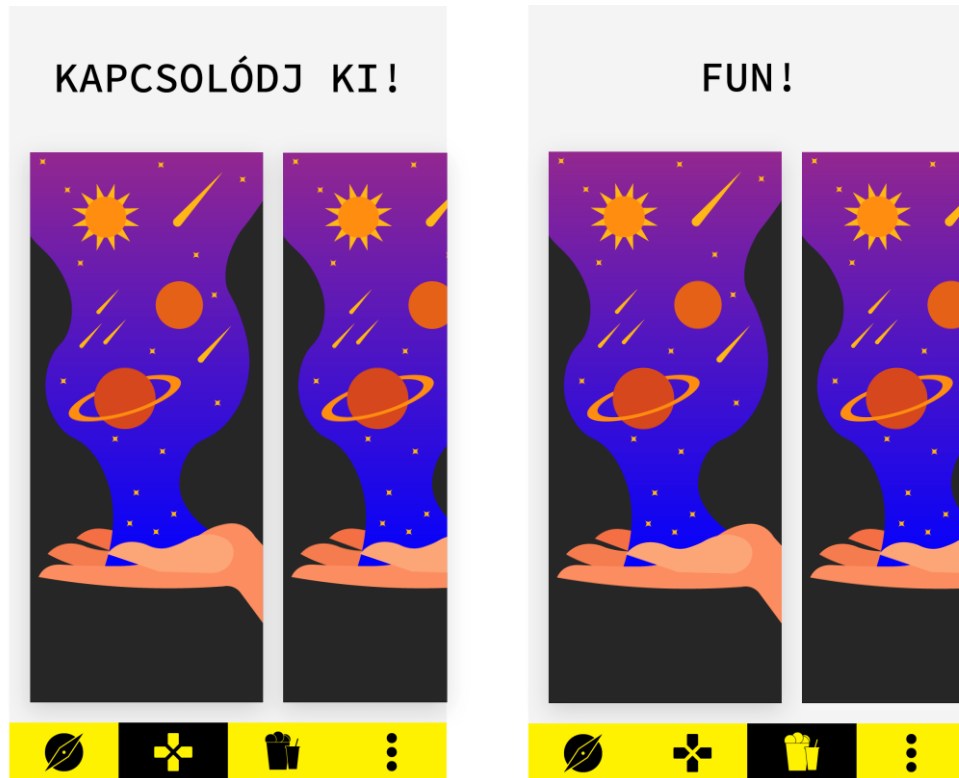
2. A gördülő menüsor alatt - a képernyő középső, legnagyobb részét -, a „Kapcsolódj ki!” és a „Fun” témakörök töltik ki. Ezen főkategóriákra kattintva további szűrőbeállításokat (alkategóriákat) érhetünk el.

**„Kapcsolódj ki” tartalmazza**

- szülők
- fiatalok
- szakemberek

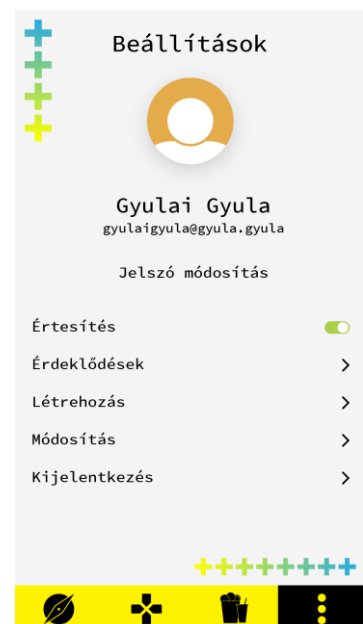
**„Fun” tartalmazza**

- szórakozás
- esemény
- lehetőség



3. A képernyő legalján egy olyan menü kapott helyet, amely segíti a felhasználót a felületek közti navigációban. A menüsoron 4 gomb található: „Kategóriák”, „Kapcsolódj ki!”, „Fun”, és „Beállítások”.

- A „**Kategóriák**” gombra kattintva a felhasználó rögtön a főoldalra juthat vissza.
- A „**Kapcsolódj ki!**” és/vagy „**Fun**” kiválasztásával a megfelelő kategória alkategóriáihoz irányít az applikáció.
- A „**Beállítások**” tartalma:
  - **Értesítés:** a felhasználónak lehetősége van ki-, illetve bekapcsolni az új posztokról érkező értesítéseket (alapértelmezetten aktív)
  - **Érdeklődés:** az általunk „Érdekel”-t és „Ott leszek” posztok listája
  - **Létrehozás:** adminnak lehetősége van új bejegyzést létrehozni
  - **Módosítás:** adminnak lehetősége van létező bejegyzést módosítani
  - **Kijelentkezés:** programból való kijelentkezést biztosítja



A bejelentkezés módja alapján háromprofiltípust különböztethetünk meg.

**ADMIN:** 10 admin fiók, amelyből 4 korlátlan, a többi 6 pedig részleges jogokkal rendelkezik.

Az admin jogok mind a 6 kategóriában külön lesznek kezelve. (Irodalom-admin, Tánc-admin, Zene-admin, Látvány-admin, Kapcsolódj ki!-admin, Fun-admin) Ez azt jelenti, hogy funkcionalitásukat tekintve ugyan olyan jogokkal bírnak, mint egy admin, viszont csak saját kategóriájukban lesznek képesek posztokat, kérdőíveket, jelentkezéseket létrehozni.

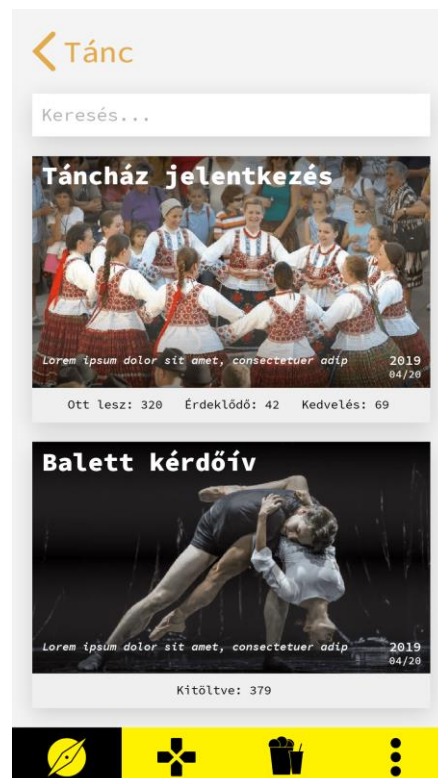
A bejegyzések közül az adminnak lehetősége van egyet kiemelni a többi közül, amely ezután mindig a lista tetején helyezkedik majd el. Új bejegyzés létrehozása szintén csak az admin(ok) hatásköre, melyre a „Beállítások” > „Létrehozás” fülön van lehetősége.

Egy új poszt létrehozásakor kötelezően meg kell adni:

- Név
- Helyszín
- Időpont (év, hónap, nap, óra, perc)
- Eseményhez tartozó kép feltöltése

Továbbá lehetőség van egy rövid, maximum 45 karakteres leírást adni az eseményhez. Az eseményhez tartozó információk a megadott képen fognak szerepelni, a rá kerülő szöveg színe pedig fehér.

Az adminok létrehozhatnak kérdőíveket is. Egy kérdőív létrehozásakor a kötelező elemek itt is adottak, viszont az eseményre kattintva az applikáció átirányít arra a linkre, amit az admin állít be a kérdőívhez.



Speciális „Jelentkezés” típusú bejegyzés is létrehozható. A felhasználók ezen eseményekre az adataik megadása után jelentkezhetnek fel.

Jelentkezési lapokat 4 témakörben lehet létrehozni:

- tánc
- zene
- látvány
- irodalom

Minden alponthoz szereplő jelentkezési lap eltérő lehet (az [https://www.edugyula.com/jelentkezz/oldalon\\_talalhato\\_jelentkezési\\_lapok\\_mintájára](https://www.edugyula.com/jelentkezz/oldalon_talalhato_jelentkezési_lapok_mintájára)). Ezen űrlapokra az applikáció segítségével kerül tartalom, valamint a felhasználók a „Jelentkezz” gombra kattintva egyből el is küldheti azt az [info@edugyula.com](mailto:info@edugyula.com) címre.

**JELENTKEZÉS HATÁRIDÉJE: 2019. április 30.**

A jelentkezési lapot kitöltve elektronikus-  
an, vagy postai úton küldjék vissza  
a megadott határidőn belül az alábbi  
elérhetőségek egyikére:

**elektronikus úton:**  
e-mail: [info@edugyula.com](mailto:info@edugyula.com)  
üzenet tárgya: EDÜ jelentkezési lap

**postai úton:**  
EDÜ – Erkel Diákünnep  
5700 Gyula  
Petőfi tér 3.

**VERSMONDÁS**

A versenyzőnek két szabadon választott  
verssel kell neveznie, melyeket magyar  
nyelven  
kell előadnia. Az előadás időtartama max-  
imum 8 perc lehet.

Mű szerzője:\*

Mű címe:\*

\*a mező kitöltése kötelező

**TOVÁBB!**

**Tanuló neve**

**Tanuló e-mail címe**

**Kapcsolattartó tanár neve**

**E-mail címe**

**Telefonszáma**

**Iskola neve**

**Iskola címe**

**Iskola OM azonosítója**

**Mű szerzője**

**Mű címe**

**JELENTKEZZ!**

**FELHASZNÁLÓ:** lehetősége van a bejegyzések böngészésére és reagálni rájuk („Ott leszek”, „Érdekel”, „Tetszik”), valamint jelszavának megváltoztatására.

A frissen létrehozott posztokat egy „!” jelzi, amely egészen addig látható marad, amíg a felhasználó először rá nem kattint a bejegyzésre, vagy ha az adott esemény el nem évül. Ez a felkiáltó jel megjelenik, mind a poszton, mind pedig az érintett navigációs gombon. A felhasználó egy adott bejegyzésre csak a megfelelő kategória keresősávjában tud, az esemény neve alapján szűrni.

Bármely posztra is kattint a felhasználó, arról egy részletesebb (maximum 500 karakteres) leírás jelenik meg számára egy új felületen. Ez a felület az alapadatokon kívül a részletes leírást tartalmazza, emellett pedig lehetősége van részvételi szándékát az „Ott leszek”, „Érdekel” gombokra kattintva jelezni. A kedvelt posztok a felhasználó „Érdeklődések” menüpontjában, listába szedve is elérhetőek lesznek

ezek után. Egy harmadik, „Tetszik” gomb is helyet kap a másik kettő mellett, ez azonban nem helyezi az eseményt a kedvencek közé, csak az adott posztra érkezett kedvelések számát növeli. Ezek a számok leolvashatóak lesznek az érintett poszt képe alatt.

**VENDÉG:** a regisztráció nélküli, vendég felhasználónak csak a bejegyzések olvasására van lehetősége, azokra nem tud jelentkezni, és a kedvencek közé sem helyezheti őket.