


# Tela de login

---

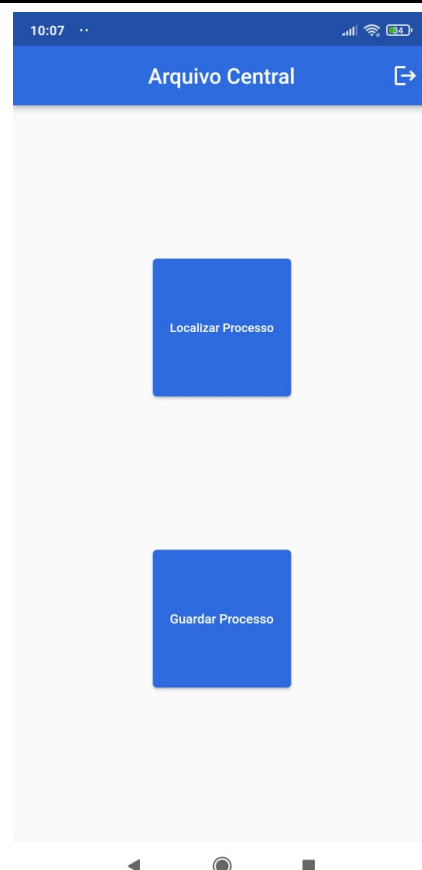


home

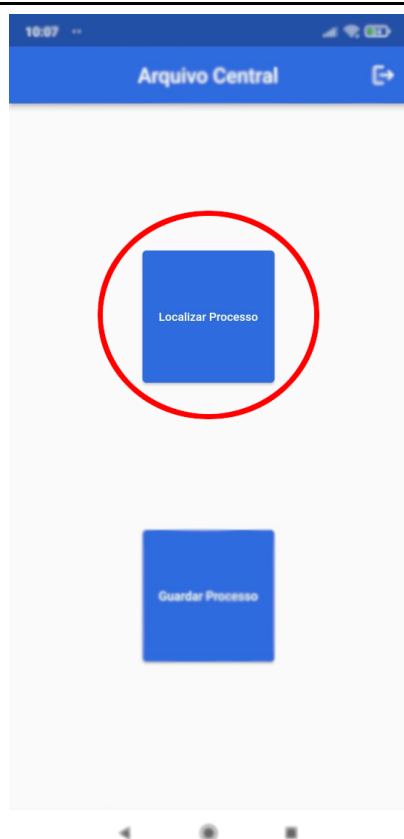
---

---

Nesta tela é possível acessar as opções para consultar um processo ou guardar um novo processo.



## Localizar processo




Nesta tela é possível localizar um processo digitando o número do processo e seu ano.



Também é possível ler o código de barras do processo para preencher os campos clicando no ícone indicado na imagem.



Tela de escaneamento do código de barras



## Guardar processo

Para guardar um processo é necessário preencher o número do processo, o ano e em qual estante e prateleira ele será armazenado. Da mesma forma que em **consultar processos** você pode ler o código de barras para preencher os campos do processo e também, com uma outra leitura, o da estante.

A screenshot of the 'Guardar Processos' screen in a mobile application. The screen has a blue header with a back arrow and the title 'Guardar Processos'. Below the header are three input fields: 'Numero do Processo', 'Ano do Processo', and 'Estante/Prateleira'. Each field has a QR code icon on the right. At the bottom is a green button with a save icon and the text 'Guardar'. The bottom navigation bar shows the back, home, and recent apps icons.