

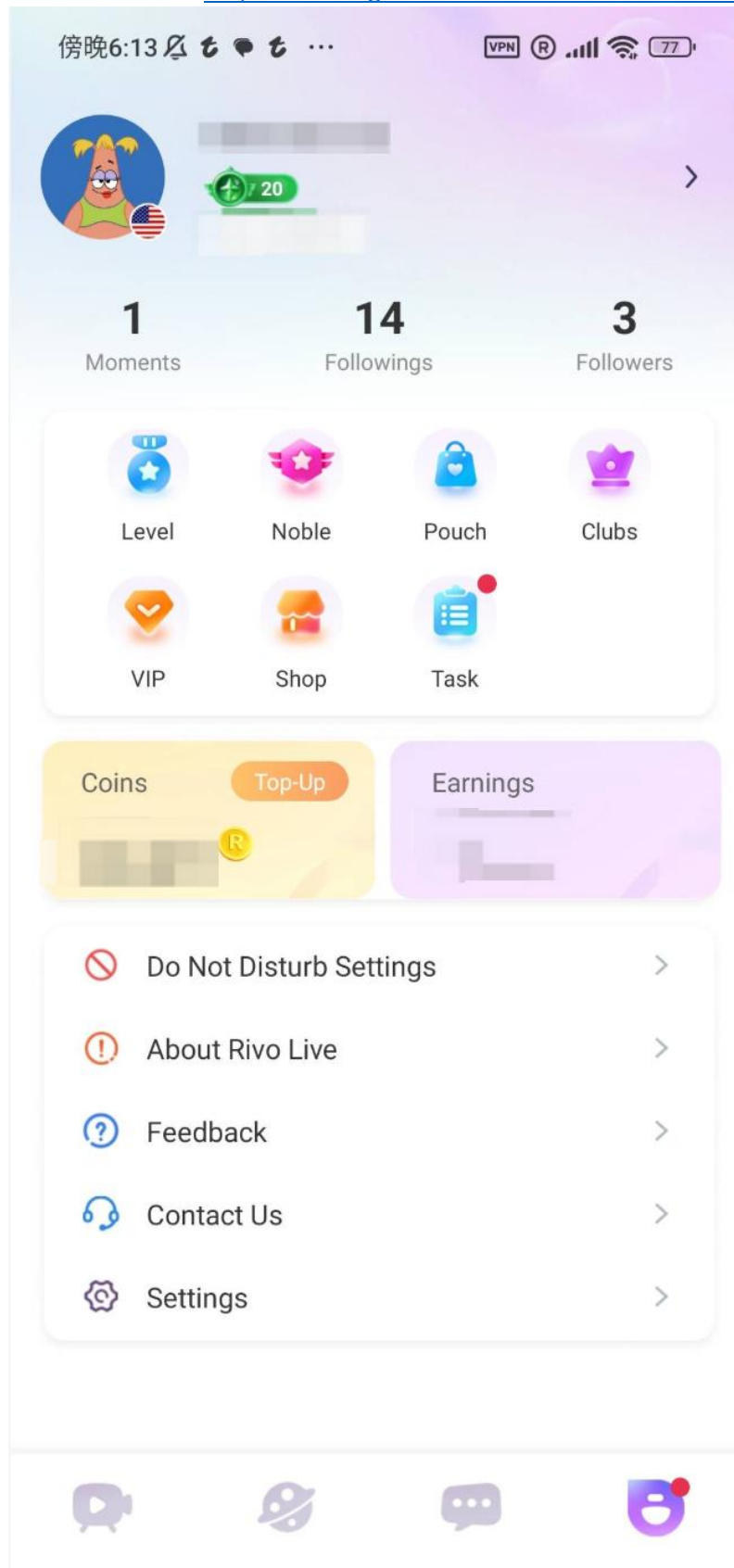
Proses Menjadi Agen

Proses Menjadi Agen:

Daftar Akun

Setelah mengunduh aplikasi resmi, silakan daftar akun sesuai dengan ketentuan platform.

Download link: <https://www.getrivelive.com/share/1/index.html>

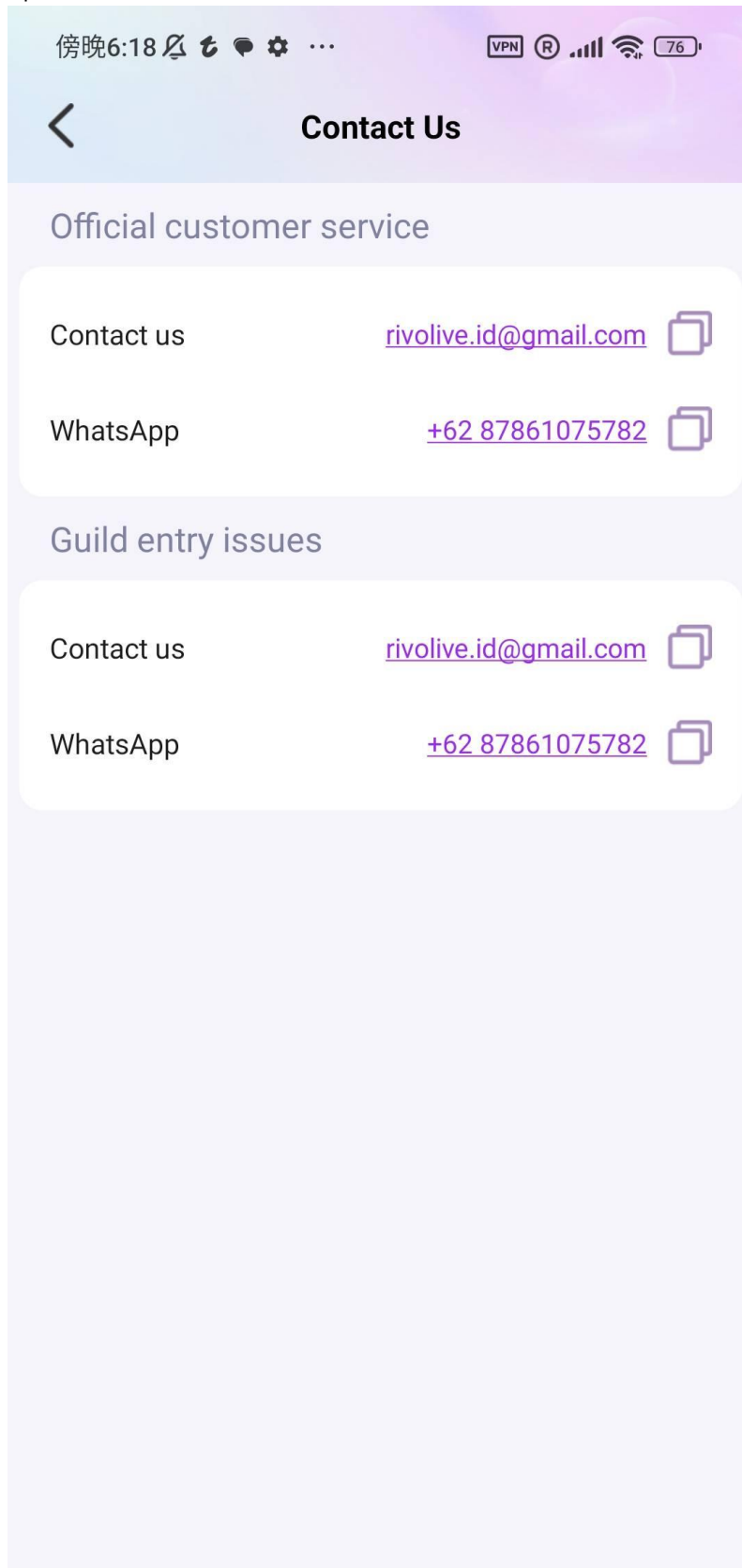


Menjadi Agen

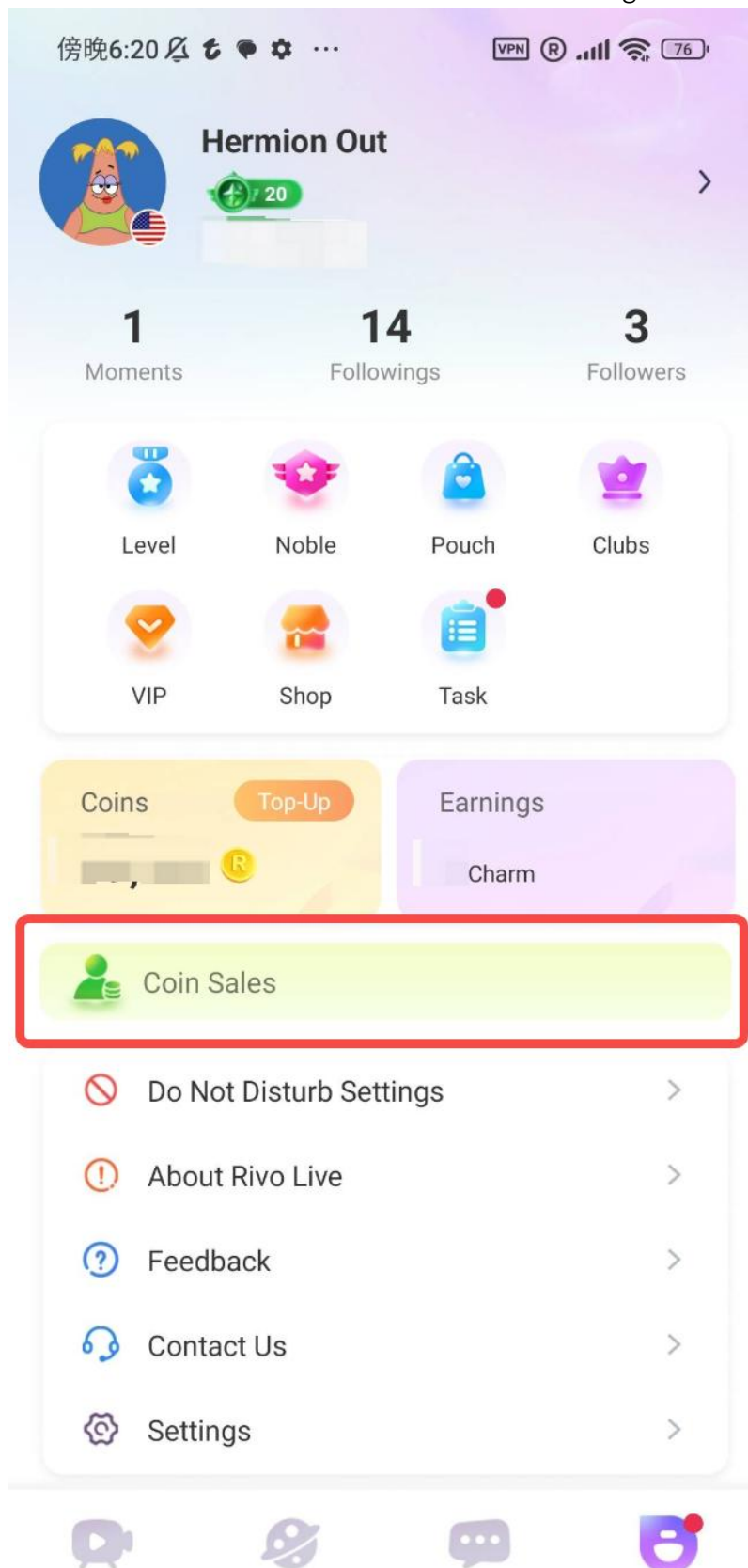
Setelah memiliki akun Rivo Live, silakan hubungi staf resmi platform. Setelah verifikasi, staf akan menambahkan status agen ke akun Anda.

WhatsApp staf resmi: +56 15077338419

Jika kontak tersebut tidak aktif, Anda juga dapat menghubungi staf melalui halaman layanan pelanggan di aplikasi Rivo Live.

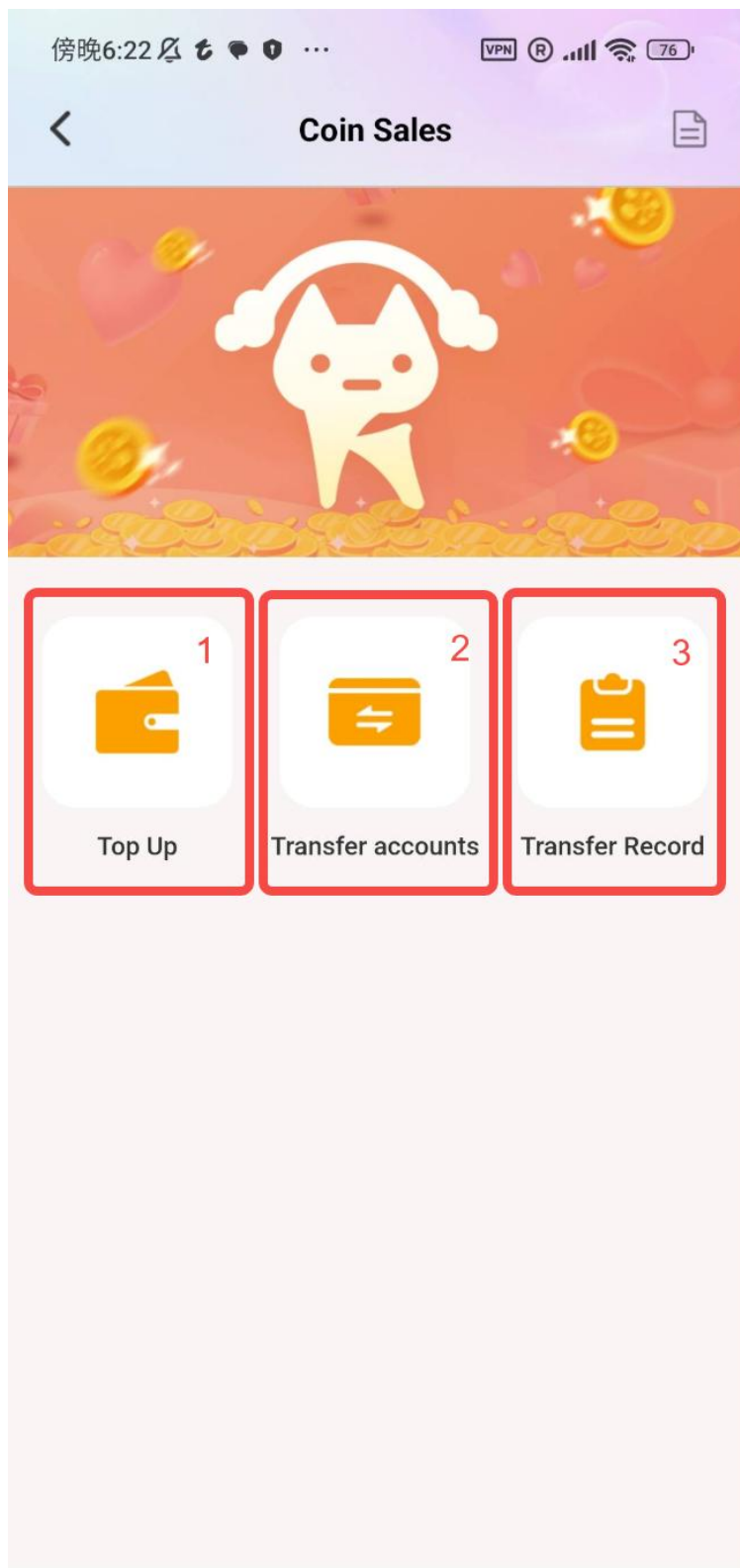


Setelah staf resmi menetapkan Anda sebagai agen, tampilan aplikasi Anda akan seperti berikut:
Klik tombol tersebut untuk masuk ke halaman agen.



Tampilan halaman agen seperti berikut:

Klik **Tombol 1** untuk masuk ke halaman top-up agen;
Klik **Tombol 2** untuk masuk ke halaman transfer agen;
Klik **Tombol 3** untuk melihat riwayat setiap transaksi transfer.


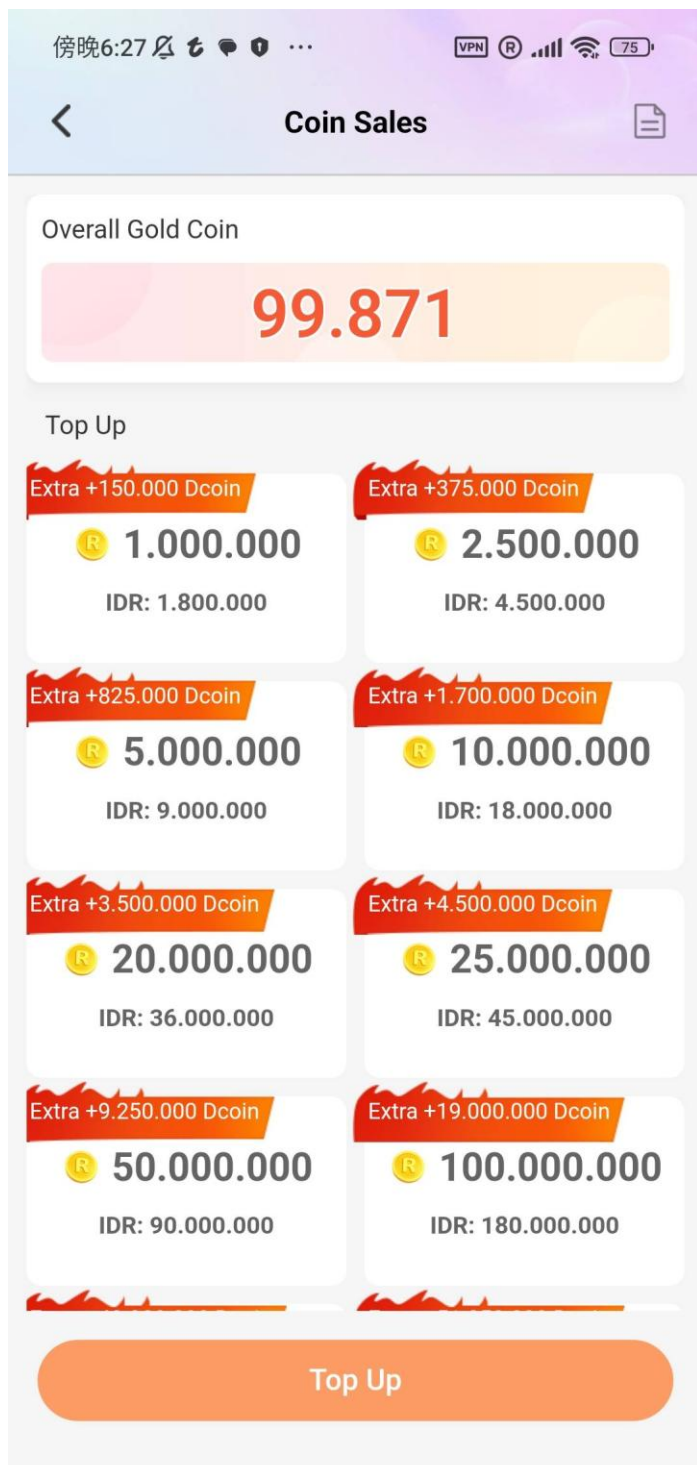


Top Up Agen (Tombol 1)

Anda dapat memilih salah satu nominal top-up di bawah ini dan memilih metode pembayaran yang Anda sukai. Setelah pembayaran berhasil, Anda akan menerima koin sesuai jumlah yang dipilih. Karena isi ulang maksimum adalah 45 jt, silakan hubungi staf resmi kami jika Anda ingin mengisi ulang dalam jumlah yang lebih besar.

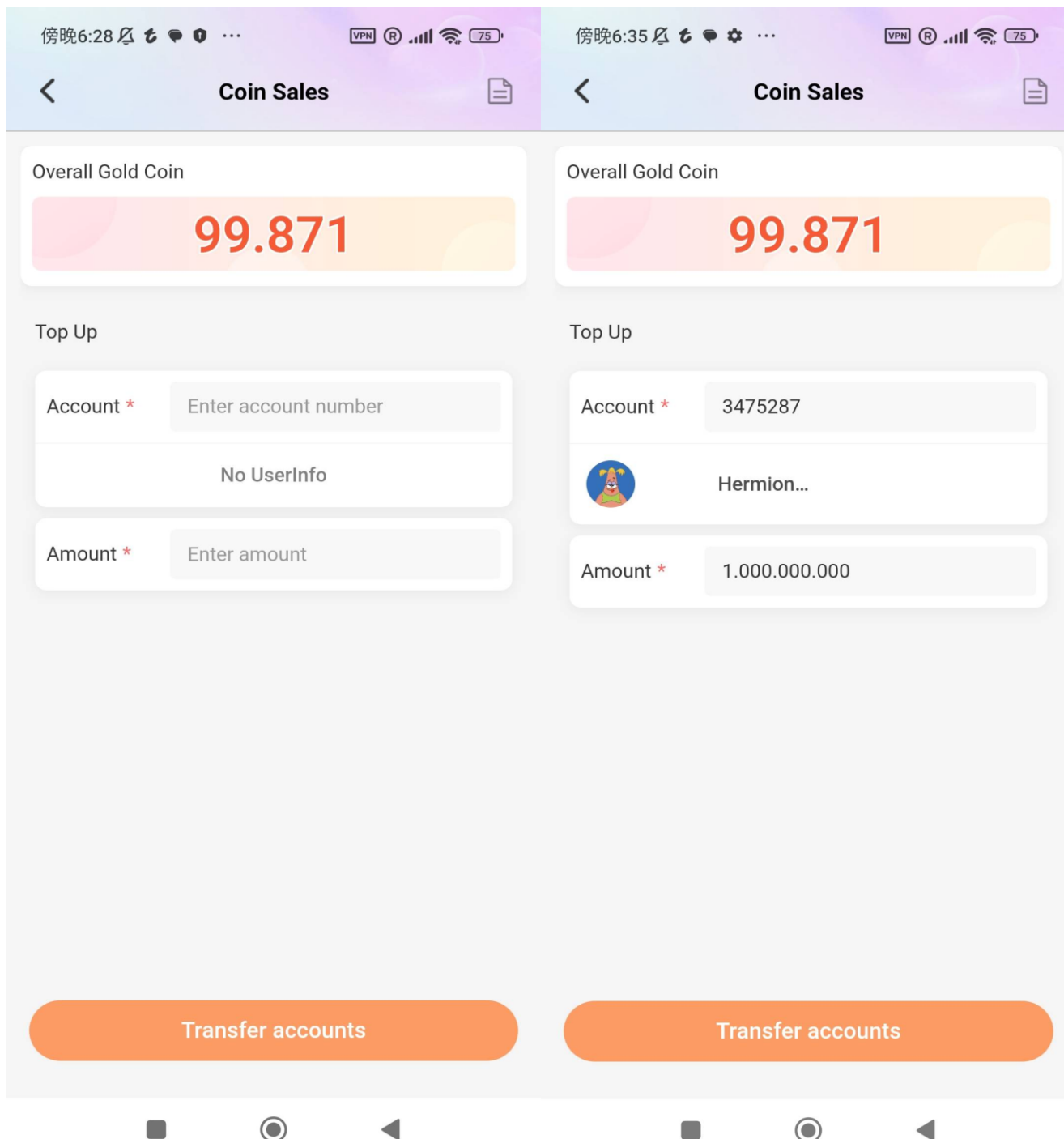
Jika tidak ada nominal yang sesuai, Anda dapat menghubungi staf resmi untuk top-up khusus dengan jumlah lebih besar.

WhatsApp staf resmi: +86 15077338419



Transfer Agen (Tombol 2)

Masukkan ID pengguna penerima pada kolom "Akun", pilih jumlah koin yang ingin ditransfer, lalu klik tombol transfer di bagian bawah. Koin Anda akan langsung dikirim ke akun pengguna tersebut.



Itulah seluruh proses menjadi agen dan penjelasan fungsi di halaman agen. Jika ada pertanyaan, silakan hubungi staf resmi kapan saja melalui WhatsApp: +86 15077338419

Integrasi API untuk Situs Penjualan Pribadi

Jika Anda memiliki situs penjualan sendiri, kami juga menyediakan dukungan API untuk membantu Anda menjual koin dengan lebih efisien.

Setelah menyelesaikan proses registrasi agen, silakan hubungi staf resmi (WhatsApp: +86 15077338419) untuk mendapatkan kunci API. Setelah menerima kunci, silakan integrasikan API ke situs Anda sesuai panduan.

Catatan: Agen yang menggunakan situs pribadi juga harus mengikuti proses top-up seperti dijelaskan di atas atau menghubungi staf untuk top-up khusus.

API1.0.0

Algoritma Enkripsi

```
CryptoJS.MD5(`${agentId}|${signatureNonce}|${agentKey}|${timestamp}`)

{
  "agentId": 1126305,
  "signature": "5c58e093b43ac73dd1503eac053a61c0",
  "signatureNonce": "fb8e34a251a51f3c",
  "timestamp": 1744784406,
  "toUId": 1126305
}

signature = md(1126305|fb8e34a251a51f3c|{agentKey}|1744784406)
```

1. Antarmuka Pencarian Informasi Pengguna

Deskripsi

Antarmuka agen untuk memeriksa informasi pengguna. Panggil antarmuka ini untuk memastikan bahwa ID pengguna yang dimasukkan benar-benar ada. Jika kode yang dikembalikan adalah 200, berarti pengguna tersebut ada. Kode lainnya berarti pengguna tidak ada.

URL Permintaan

- <http://apiserver.rivoworldserver.com/v2/third/agent/query-user-info>

Metode Permintaan

- Post

Parameter

Nama Parameter	Nama Parameter	Tipe	Keterangan
agentId	Ya	number	ID Pengguna Agen
signature	Ya	string	Tanda Tangan
signatureNonce	Ya	string	String Acak
timestamp	Ya	number	Timestamp
toUId	Ya	number	ID Pengguna Penerima Koin

Contoh Permintaan

```
{
  "agentId": 1126305,
  "signature": "5c58e093b43ac73dd1503eac053a61c0",
  "signatureNonce": "fb8e34a251a51f3c",
  "timestamp": 1744784406,
  "toUID": 1126305
}
```

Contoh Respons

```
{
  "code": "200",
  "msg": "success",
  "avatar": "",
  "nickName": "test"
}
```

Parameter	Tipe	Deskripsi
code	string	Kode Kesalahan
msg	string	Penjelasan Kesalahan
avatar	string	URL Foto Profil
nickName	string	Nama Panggilan

Penjelasan Kode

Kode	Deskripsi
200	success
400	invalid hash
401	duplicated order id
402	coin not enough
403	account not allowed
404	account not found
405	not agent
500	unknown error

2. Penjualan Koin

Deskripsi

Antarmuka penjualan koin oleh agen. Gunakan antarmuka ini untuk mentransfer koin kepada pengguna. Jika kode yang dikembalikan adalah 200, berarti transfer berhasil, dan akan dikembalikan saldo koin akun agen saat ini serta nomor pesanan platform.

URL Permintaan

- <http://apiserver.rivoworldserver.com/v2/third/agent/sell-coin>

Metode Permintaan

- Post

Parameter

Nama Parameter	Wajib	Tipe	Keterangan
agentId	Ya	number	ID Pengguna Agen
toUId	Ya	number	ID Pengguna Penerima Koin
coin	Ya	number	Jumlah Transfer Koin
orderId	Ya	number	Pesanan dari platform agen, pesanan tidak boleh ulangi
signature	Ya	string	Tanda Tangan
signatureNonce	Ya	string	String Acak
timestamp	Ya	number	Timestamp

请求示例

```
{
  "agentId": 1126305,
  "coin": 100000,
  "orderId": "1744784840",
  "signature": "033ebd7a54db6d8bb38f3a5b9bce7909",
  "signatureNonce": "277f3efa9194b0df",
  "timestamp": 1744784840,
  "toUId": 1119950
}
```

Contoh Respons

```
{
  "code": "200",
  "msg": "success",
  "coinBalance": 22041891355,
  "orderId": "1912392348401192960"
}
```

Parameter	Tipe	Deskripsi
code	string	Kode Kesalahan
msg	string	Penjelasan Kesalahan
coinBalance	number	Saldo Koin Akun Agen
orderId	string	Nomor Pesanan Platform

Penjelasan Kode

Kode	Deskripsi
200	success
400	invalid hash
401	duplicated order id
402	coin not enough
403	account not allowed
404	account not found
405	not agent
500	unknown error

3. Cek Saldo Koin Agen

Deskripsi

Antarmuka untuk mengecek saldo koin agen. Panggil antarmuka ini untuk mengetahui saldo koin agen. Jika kode yang dikembalikan adalah 200, maka akan ditampilkan saldo koin akun agen saat ini.

URL Permintaan

- <http://apiserver.rivoworldserver.com/v2/third/agent/query-coin-balance>

Metode Permintaan

- Post

Parameter

Nama Parameter	Wajib	Tipe	Keterangan
agentId	Ya	number	ID Pengguna Agen
signature	Ya	string	Tanda Tangan
signatureNonce	Ya	string	String Acak
timestamp	Ya	number	Timestamp

Contoh Permintaan

```
{
  "agentId": 1126305,
  "signature": "033ebd7a54db6d8bb38f3a5b9bce7909",
  "signatureNonce": "277f3efa9194b0df",
  "timestamp": 1744784840
}
```

```
}
```

Contoh Respons

<pre>{ "code": "200", "msg": "success", "coinBalance": 22041441355 }</pre>		
Parameter	Tipe	Deskripsi
code	string	Kode Kesalahan
msg	string	Penjelasan Kesalahan
coinBalance	number	Saldo Koin Akun Agen

Penjelasan Kode

Kode	Deskripsi
200	success
400	invalid hash
401	duplicated order id
402	coin not enough
403	account not allowed
404	account not found
405	not agent
500	unknown error

Jika ada pertanyaan, silakan hubungi staf resmi.