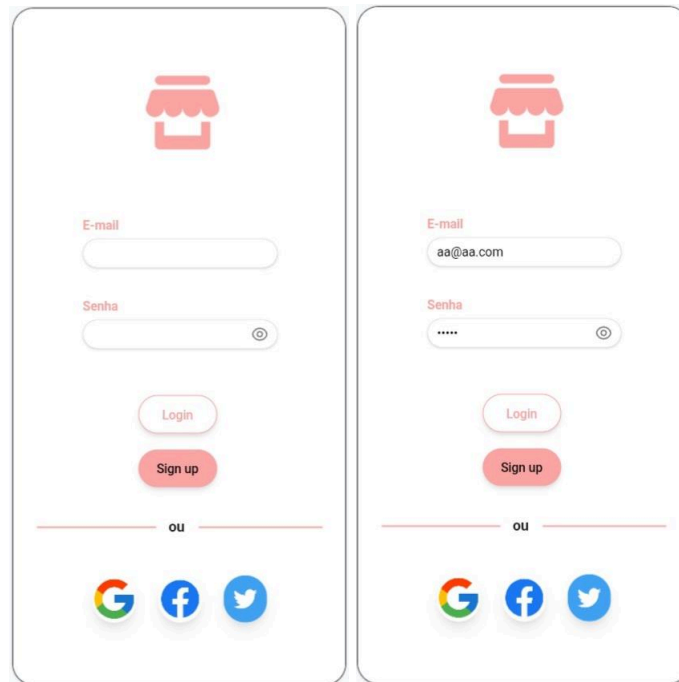


# Manual do Usuário - Appsmith

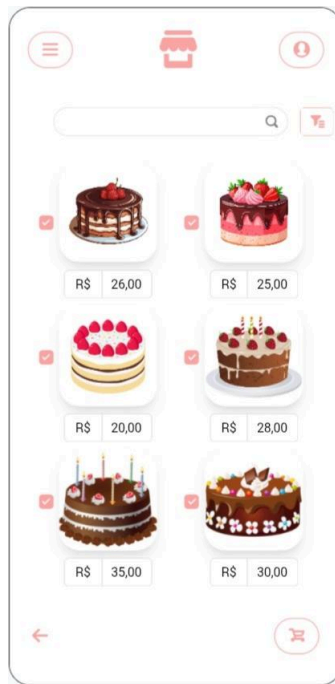
## 1. Página de login

- Logo do App.
- Campos de entrada de dados como E-mail e senha.
- Botões de Login e Sign up.
- Botões de login social como Google, Facebook e Twitter.



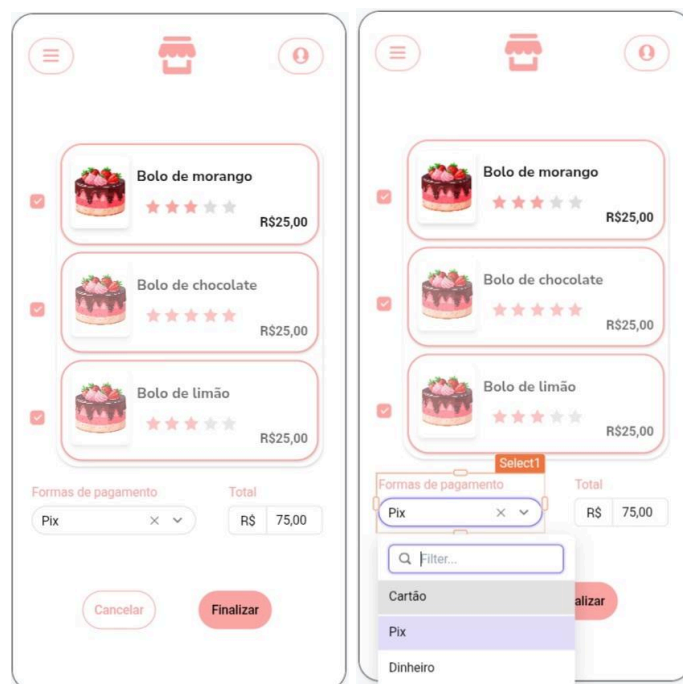
## 2. Página 1 (Catálogo de produtos)

- Botão Menu e Conta do usuário.
- Campo de pesquisa e filtro.
- Lista de produtos selecionáveis com imagens e etiquetas de preço.
- Botão de navegação para tela de finalização de pedido.



### 3. Página 2 (Finalização do pedido)

- Botões de Menu e Conta do usuário.
- Lista de produtos simulando um carrinho de compras, podendo retirar ou adicionar o item selecionado.
- Campo selecionável para formas de pagamento (Cartão, Pix ou Dinheiro).
- Campo com o total de preço dos itens.
- Botões de cancelamento ou finalizar compra.



**Link da gravação:** [https://youtu.be/x9uJddl\\_okM](https://youtu.be/x9uJddl_okM)