



络威视频会议系统

（使用指南）

请仔细阅读本使用指南

版权申明

版权所有©佛山络威网络技术有限公司2013。保留一切权利。

非经本公司书面许可，任何单位和个人不得擅自摘抄、复制本文档内容的部分或全部，并不得以任何形式传播。

商标声明



和其他络威商标均为佛山络威网络技术有限公司的商标。

本文档提及的其他所有商标或注册商标，由各自的所有人拥有。

注意

您购买的产品、服务或特性等应受络威公司商业合同和条款的约束，本文档中描述的全部或部分产品、服务或特性可能不在您的购买或使用范围之内。除非合同另有约定，络威公司对本文档内容不做任何明示或默示的声明或保证。

由于产品版本升级或其他原因，本文档内容会不定期进行更新。除非另有约定，本文档仅作为使用指导，本文档中所有陈述、信息和建议不构成任何明示或暗示。



目 录

- 一、安装.....1
- 二、运行.....2
- 三、注册账号2
- 四、登录会议4
- 五、音视频功能5
- 六、即时聊天6
- 七、电子白板（主讲人功能）7
- 八、会议投票9
- 九、共享文件9
- 十、桌面共享10
- 十一、权限转移（主持人功能）10
- 十二、邀请踢出会议成员（主持人功能）11

一、安装

从网站下载安装包后，双击安装文件进行安装。



- ✧ 注意：安装过程可能会提示系统空间不足，虽然安装路径指向非系统盘，但是安装程序需要首先在系统盘解压临时文件，因此需要保证系统盘（如C盘）

有足够的空间。

二、运行

方式一：双击桌面快捷方式



方式二：点击“开始菜单”->“所有程序”->“lorent”->“lvme”。



三、注册账号

运行后出现登录界面如下：



✧ 注意：其中服务器为视频会议后台服务器IP，不需要修改。

点击“注册”出现注册页面如下，填写个人信息后按“确定”进行注册：

注册

汇聚你我智慧
共创随心生活

*昵称 jackruan

*真实姓名 天蓝

*邮箱地址 jackruan@163.com

*服务器地址 119.145.168.97

*密码

*重复密码

性别 男


手机号码 1342222222

固定电话 0757-83333333

确定 取消

“*”为必填选项，请填写正确的邮箱地址，以确保注册成功

消息

 帐号激活邮件已发送至您邮箱，请登录邮箱激活

确定

系统接收到你的申请后会将验证邮件发送到您填写的邮箱地址，邮件内容类似如下：

帐号激活

发件人：conference<conference@lorentnetworks.com>

收件人：rgm1122

时间：2013年02月02日 10:36 (星期六)

欢迎您注册 佛山络威网络技术有限公司“网络视频会议系统”

您的登录号码: **34871**

您填写的注册信息:

昵称: guest

真实姓名: 可可

邮箱地址: rgm1122@163.com

密码: 123456

性别: 男

手机号码:

固定电话:

请访问下面的链接，输入我们提供的激活码来激活您的注册账号:

http://10.168.150.73:6090/lcm/app/registerUserAction_activeRegisterUser_result.action?id=eEc4WmtWenQzN2VEZVBLVE9oQ2IKdz09

(如果无法点击以上链接，请将该地址手工复制并粘贴到浏览器地址栏再访问)

请牢记登录号码，并点击邮件的连接进行账号激活

n_activeRegisterUser_result.action?id=eEc4WmtWenQzN2VEZVBL



您的号码已经成功激活，您现在已经可以登录络威网络视频会议系统。

四、登录会议

在登录界面输入邮件里面的登录号码和密码，点击会议室旁边的按钮，选择你想进入的会议室进行登录（有些会议可能需要会议密码），也可以勾选“保存密码”保存用户密码，在下次登录不需要再填写用户名和密码。登录成功后会出现会议主界面。

登录

汇聚你我智慧
共创随心生活

用户名

34871

用户密码

.....

会议室

346356

会议密码

服务器

10.168.150.73

☐ 保存密码

注册

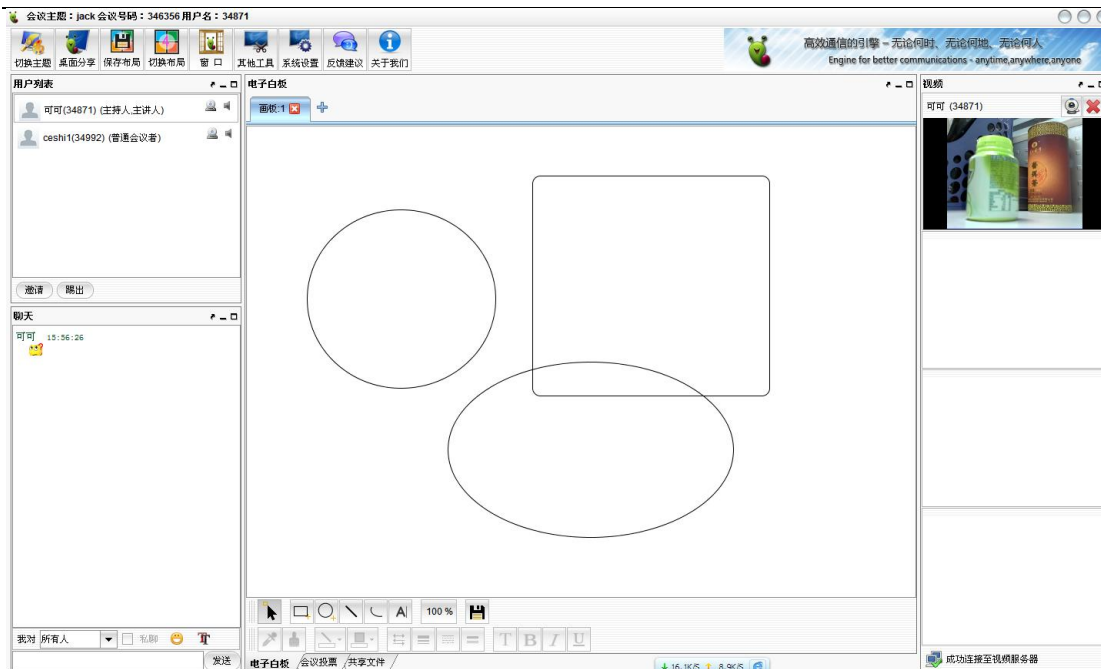
登录

选择会议

会议号码	会议名称	会议描述
346258	vip	
346356	jack	
346685	common	

确定

取消



五、音视频功能

进入会议即可跟会议里面的其他人进行音频通话。

1. 查看某人视频

如果需要看某一个人的视频，只需要双击“用户列表”的相应人员，则在右方“视频”列表出现该用户的视频。





2. 禁止开启某人音视频功能（主持人功能）

主持人可以点击用户列表右边的视频或者音频按钮禁止或者开启某个用户在会议里面的视频或者音频。



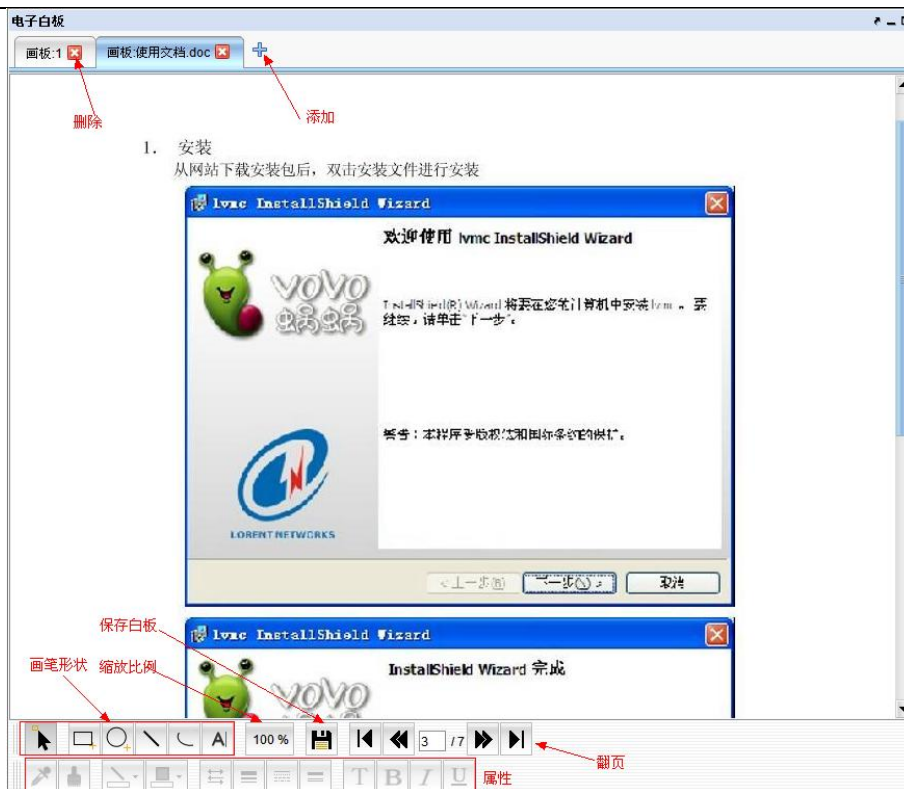
六、即时聊天




即时聊天可以发送给会议里面的所有人，也可以对某人说，还可以跟某人私聊。

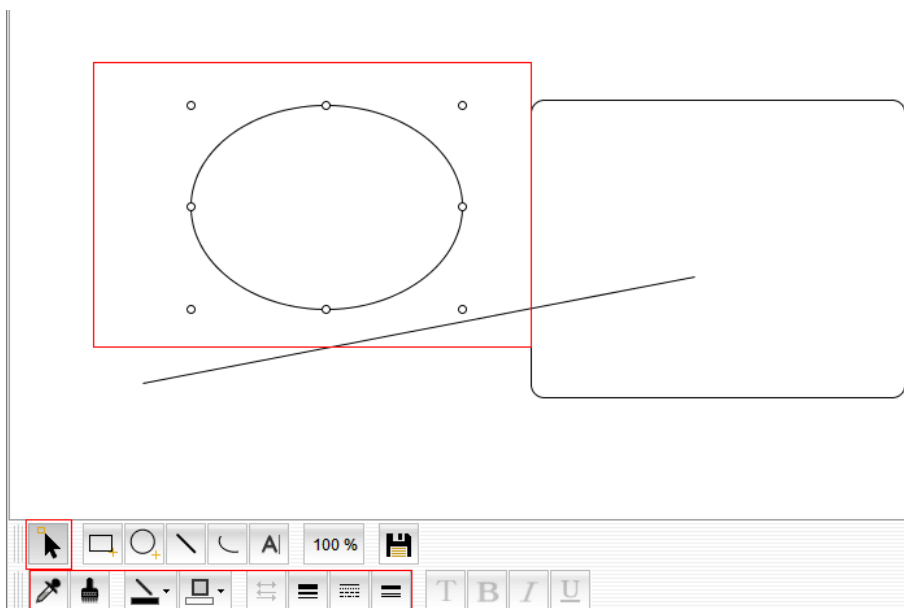
七、电子白板（主讲人功能）

只有主讲人才能操作白板，其他与会者只能观看

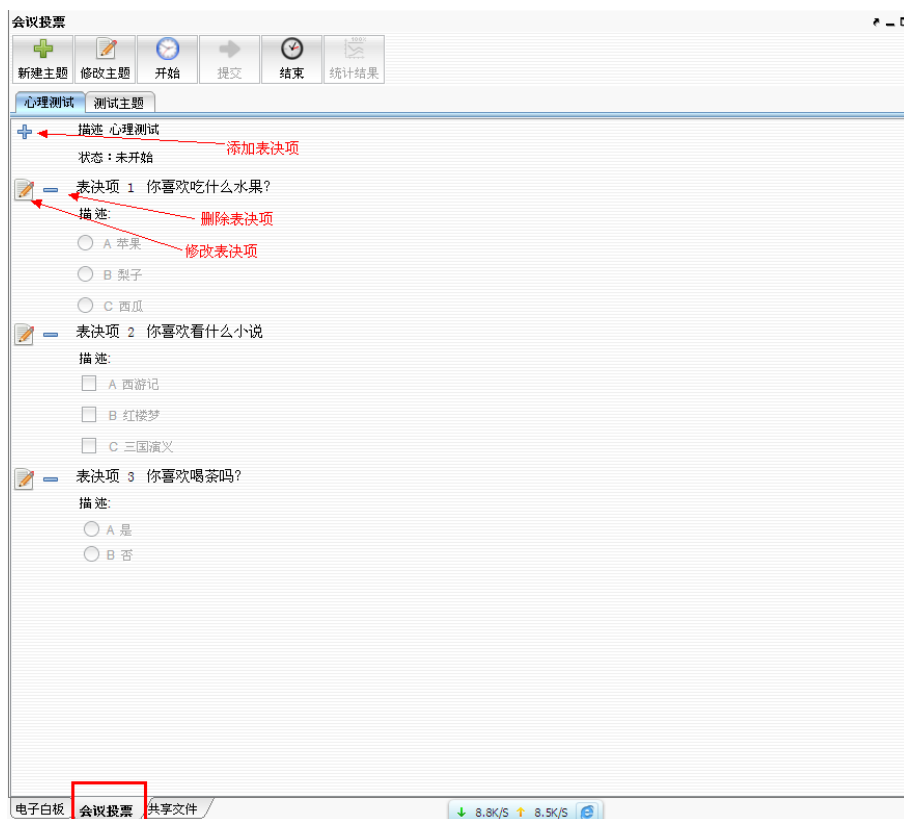


如要修改某个形状的属性，如果线条形状，背景颜色，边框颜色等等，则需

要用  选择工具选择该图像，则下面的属性栏会处于可用状态。



八、会议投票



投票流程：

添加主题（主讲人）->添加表决项（主讲人）->开始投票（主讲人）->提交
投票（其他与会者）->结束投票（主讲人）->统计投票结果

九、共享文件

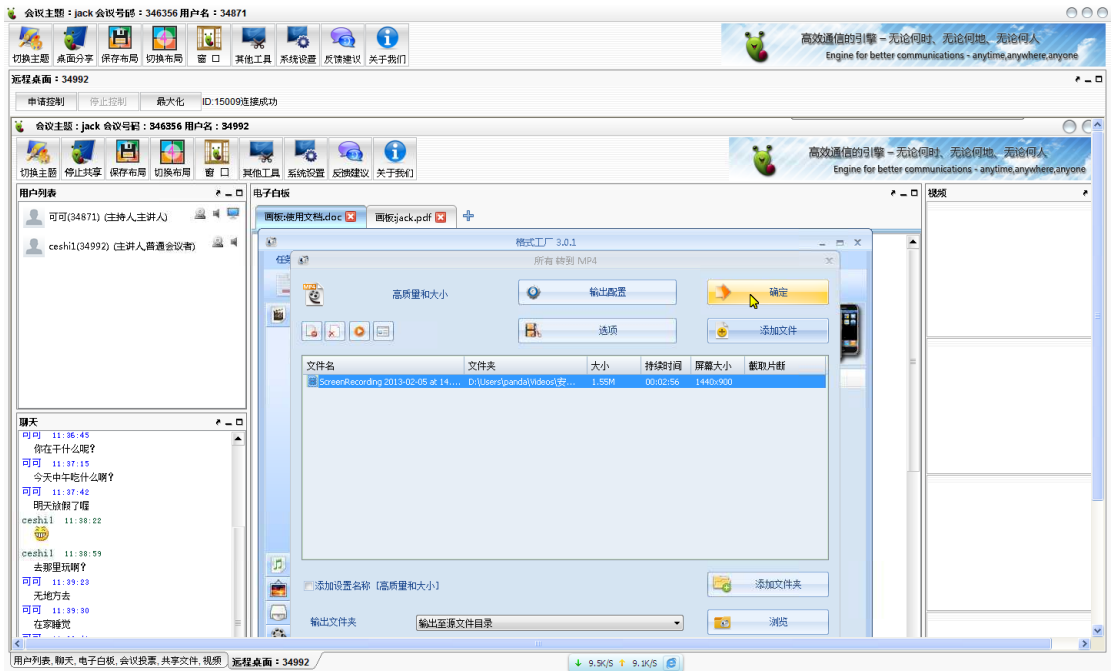


主讲人具有上传文档，删除文档，载入白板权限，其他与会者只能下载文件

十、桌面共享



只有主讲人才能分享自己的桌面给其他与会者，其他与会者则会看到类似以下界面，其他与会者可以申请控制主讲人的桌面



十一、权限转移（主持人功能）

在人员列表右键会出现以下菜单，可以将赋予其他人不同的角色，如主讲人或者主持人，一个会议里面只有一个主持人，可以有多个主讲人，不同的角色有不同的权限



十二、邀请踢出会议成员（主持人功能）



邀请：邀请其他IP话机进入会议

踢出：踢出除自己之外的任何一个会议人员

www.lorentnetworks.com

汇聚您我智慧

共创随心生活

佛山络威网络技术有限公司

地址：佛山市南海区桂城深海路 17 号瀚天电子科技城 A 区 5 号楼三楼 302-1

电话：0757-81207132

深圳研发部

地址：深圳市南山区科技园高新中四道龙泰利科技大厦 6F03

电话：0755-86017910