



**POLYTECHNIQUE
MONTREAL**

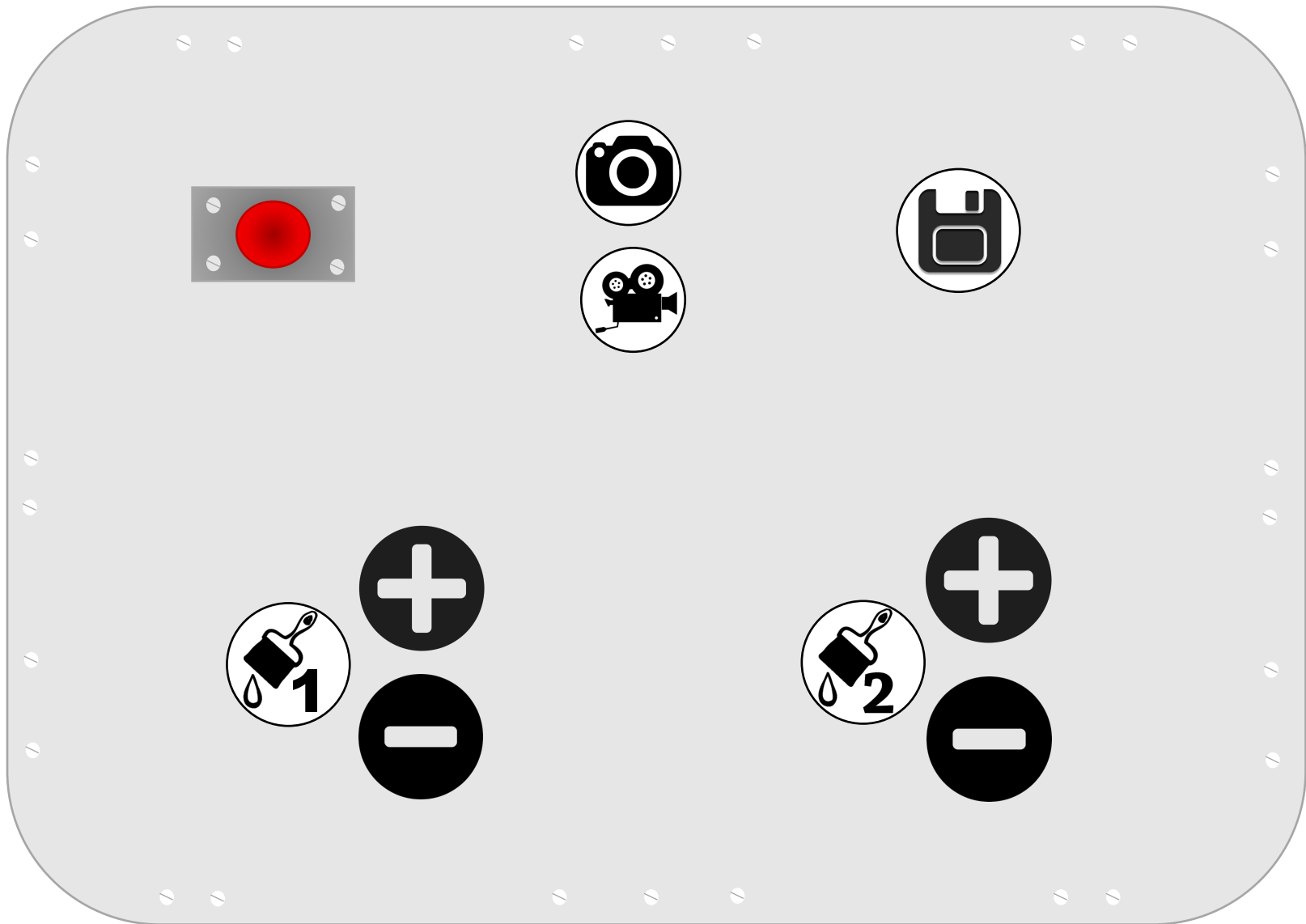
Département de génie informatique et génie logiciel


PROJET FINAL EN GÉNIE INFORMATIQUE

Tutoriel d'utilisation du système

Par l'équipe JPO

Figure 1_ Maquette de la console interactive





Utilise-moi pour contrôler la caméra



Utilise-moi pour enregistrer ta photo ou ta capture d'écran



Utilise-moi pour passer en **Mode Photo**



Utilise-moi pour passer en **Mode Vidéo**






Utilise-moi pour changer le premier filtre appliqué à l'image




Utilise-moi pour changer le second filtre appliqué à l'image



Utilise-moi pour augmenter l'intensité du filtre auquel je suis associé



Utilise-moi pour diminuer l'intensité du filtre auquel je suis associé



MERCI !

