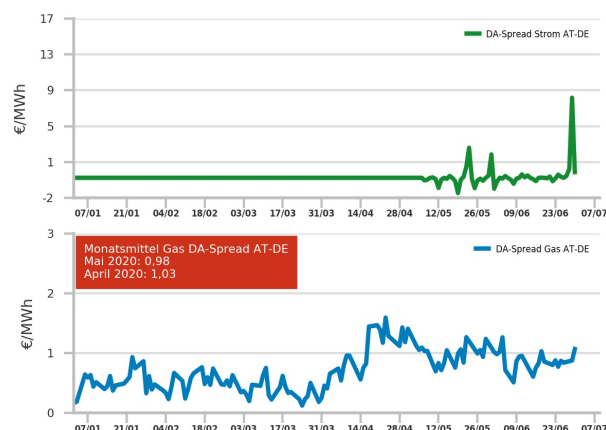


## austrian energy monthly | Ausgabe: 07/2020

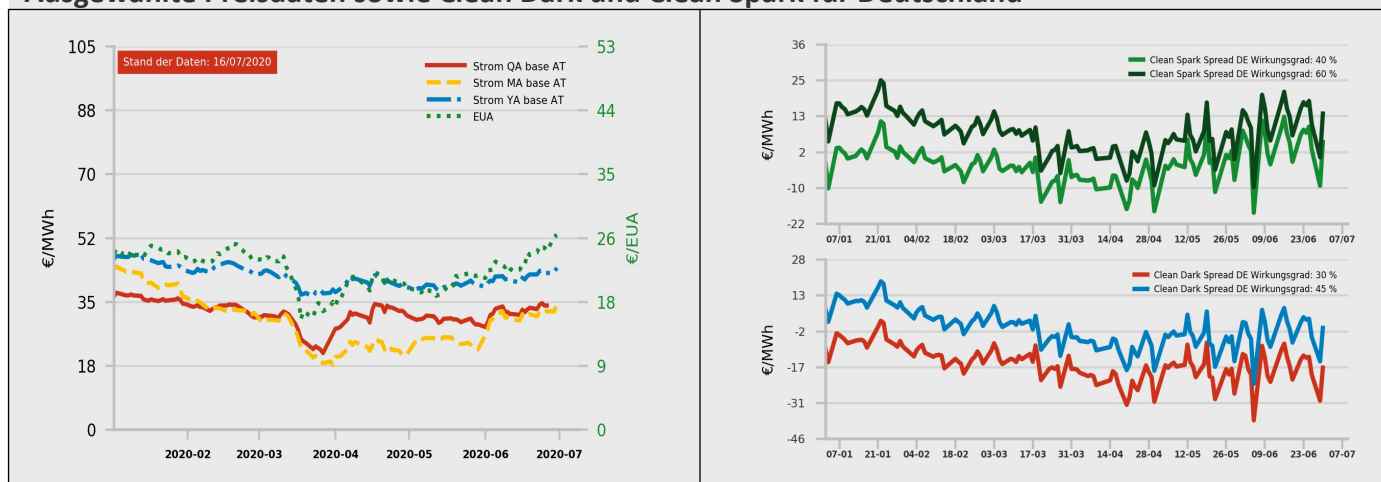
Der Österreichische Strompreis (ÖSP) sinkt im Juni 2020 gegenüber dem Vormonat um 7.17 %, während der Österreichische Gaspreis (ÖGP) um 6.63 % fiel. Für den Folgemonat erwarten wir einen ÖSPI von 82.03 Punkten und einen ÖGPI von 30.59 Punkten. Der durchschnittliche Preis für European Union Allowances (EUA) betrug 23.66 €. Die Ölsorte Brent stieg im Juni um durchschnittlich 48.45 % gegenüber dem Vormonatsniveau an und fällt im Vorjahresvergleich um 37.26 %.

### Preise für Strom und Gas in Österreich und Deutschland

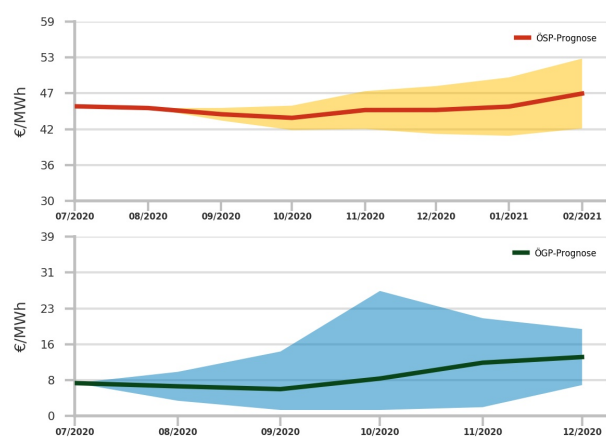
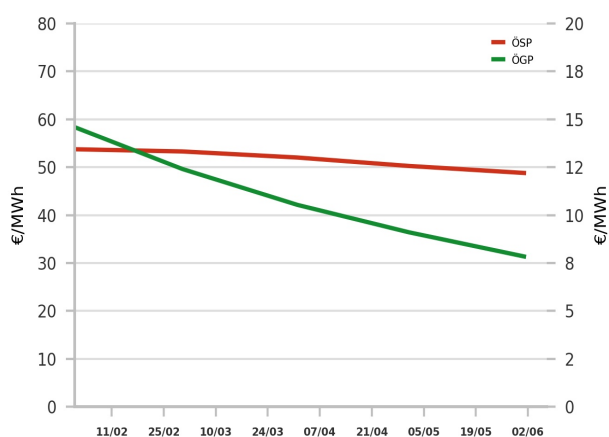
Commodity	Juni 2020	Mai 2020	1-Jahres Ø	m-o-m [%]	Juni 2020 y-o-y [%]	Delta MoM	Delta YoY
DA-AT Strom [€/MWh]	27,36	17,60	27,35	55,45	nan	▲	
DA-AT Gas [€/MWh]	6,01	6,11	10,67	-1,64	-54,40	▼	▼
DA-DE Strom [€/MWh]	27,02	17,56	27,29	53,87	nan	▲	
DA-DE Gas [€/MWh]	5,13	5,13	9,97	0,00	-52,46	▼	▼
Spread AT-DE DA-Strom [€/MWh]	0,34	0,04	0,06	1,58	nan	▲	
Spread AT-DE DA-Gas [€/MWh]	0,88	0,98	0,70	-1,64	-1,94	▼	▼



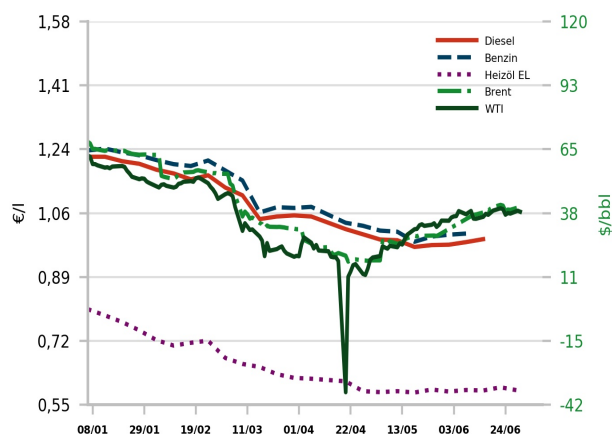
### Ausgewählte Preisdaten sowie Clean Dark und Clean Spark für Deutschland



### ÖSP- und ÖGP-Historie und Prognose



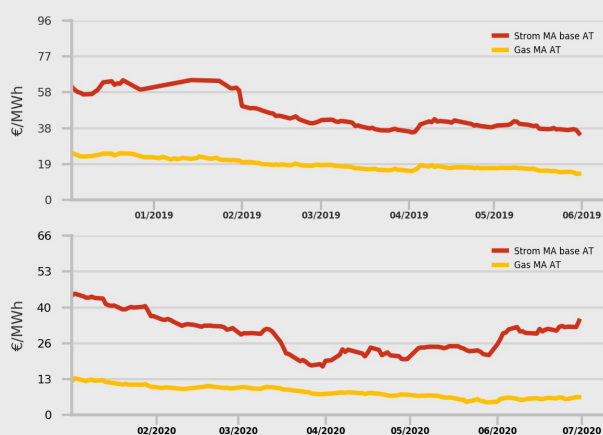
## Preise erdölbasierter Produkte



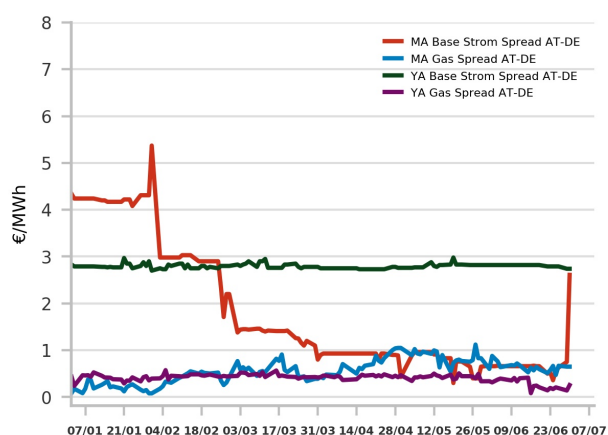
Rohstoff	Juni 2020	Mai 2020	1-Jahres Ø	m-o-m [%]	Juni 2020 y-o-y [%]	Delta MoM	Delta YoY
Diesel [€/l]	1,00	0,99	1,15	0,63	-17,39	▲	▼
Benzin 95 [€/l]	1,01	1,01	1,18	0,42	-20,17	▲	▼
Heizöl EL [€/l]	0,59	0,59	0,73	0,82	-24,01	▲	▼
Brent [\$ /bbl]	40,17	27,06	52,81	48,45	-37,26	▲	▼
WTI [\$ /bbl]	38,46	29,20	47,50	31,71	-29,74	▲	▼
Delta BR/WTI [\$ /bbl]	1,71	-2,14	5,31	16,74	-7,52	▲	▼

## Energiepreise nach Verbrauchergruppen für Österreich

Kategorie	Energiepreis [€/MWh]	Energieanteil [%]	Gesamtpreis [€/MWh]
Strompreise für Haushaltskunden [2,5 MWh < Verbrauch < 5 MWh]	134,90	65,04	207,40
Strompreise für Haushaltskunden [5 MWh < Verbrauch < 15 MWh]	121,10	66,10	183,20
Strompreise für Nichthaushaltskunden [500 MWh < Verbrauch < 2.000 MWh]	81,40	62,38	130,50
Strompreise für Nichthaushaltskunden [2.000 MWh < Verbrauch < 20.000 MWh]	71,70	62,40	114,90
Gaspreise für Haushaltskunden [5,5 MWh < Verbrauch < 55,5 MWh]	43,20	73,34	58,90
Gaspreise für Haushaltskunden [Verbrauch > 55,5 MWh]	38,30	72,40	52,90
Gaspreise für Nichthaushaltskunden [28 MWh < Verbrauch < 280 MWh]	20,40	66,23	30,80
Gaspreise für Nichthaushaltskunden [280 MWh < Verbrauch < 1110 MWh]	15,70	62,30	25,20



## Sonstige Preisdaten und Spreads für Futureprodukte Österreich-Deutschland



Commodity	Juni 2020	Mai 2020	1-Jahres Ø	m-o-m [%]	Juni 2020 y-o-y [%]	Delta MoM	Delta YoY
Strom BQ Ahead AT [€/MWh]	32,72	30,07	41,29	8,81	-18,97	▲	▼
Strom PQ Ahead AT [€/MWh]	37,41	35,01	48,97	6,86	-18,05	▲	▼
Strom MA base AT [€/MWh]	31,37	24,23	37,22	29,47	-17,43	▲	▼
Strom YA base AT [€/MWh]	41,99	39,39	46,66	6,60	-17,92	▲	▼
Strom DA base FR [€/MWh]							
Gas DA base FR [€/MWh]	5,13	4,56	9,54	-1,64	-54,40	▼	▼
Strom DA base BE [€/MWh]							
Gas DA base BE [€/MWh]	5,00	4,44	9,48	12,61	-51,17	▲	▼
Strom DA base NL [€/MWh]							
Gas DA base NL [€/MWh]	5,11	4,58	9,60	11,57	-51,52	▲	▼
Kohle API2 [€/t]	44,98	39,18	51,52	14,80	-11,21	▲	▼
EUA [€/EUA]	23,66	20,10	24,01	17,71	-6,30	▲	▼

Kurzer Disclaimer, der über zwei Zeilen geht. Kurzer Disclaimer, der über zwei Zeilen geht. Kurzer Disclaimer, der über zwei Zeilen geht. Kurzer Disclaimer, der über zwei Zeilen geht.