

목 차

정 정 신 고 (보 고)	1
【 대표이사 등의 확인 】	3
반 기 보 고 서	4
【 대표이사 등의 확인 】	5
I. 회사의 개요	6
1. 회사의 개요	6
2. 회사의 연혁	8
3. 자본금 변동사항	19
4. 주식의 총수 등	20
5. 정관에 관한 사항	21
II. 사업의 내용	47
1. 사업의 개요	47
2. 주요 제품 및 서비스	48
3. 원재료 및 생산설비	53
4. 매출 및 수주상황	55
5. 위험관리 및 파생거래	60
6. 주요계약 및 연구개발활동	63
7. 기타 참고사항	64
III. 재무에 관한 사항	67
1. 요약재무정보	67
2. 연결재무제표	69
2-1. 연결 재무상태표	69
2-2. 연결 포괄손익계산서	70
2-3. 연결 자본변동표	71
2-4. 연결 현금흐름표	72
3. 연결재무제표 주식	73
4. 재무제표	123
4-1. 재무상태표	123
4-2. 포괄손익계산서	124
4-3. 자본변동표	125
4-4. 현금흐름표	126
5. 재무제표 주식	127
6. 배당에 관한 사항	174
7. 증권의 발행을 통한 자금조달에 관한 사항	176
7-1. 증권의 발행을 통한 자금조달 실적	176
7-2. 증권의 발행을 통해 조달된 자금의 사용실적	179
8. 기타 재무에 관한 사항	179
IV. 이사의 경영진단 및 분석의견	186
V. 회계감사인의 감사의견 등	187
1. 외부감사에 관한 사항	187
2. 내부통제에 관한 사항	188
VI. 이사회 등 회사의 기관에 관한 사항	190
1. 이사회에 관한 사항	190
2. 감사제도에 관한 사항	192
3. 주주총회 등에 관한 사항	195

VII. 주주에 관한 사항.....	199
VIII. 임원 및 직원 등에 관한 사항	202
1. 임원 및 직원 등의 현황	202
2. 임원의 보수 등	204
IX. 계열회사 등에 관한 사항.....	207
X. 대주주 등과의 거래내용	209
XI. 그 밖에 투자자 보호를 위하여 필요한 사항	211
1. 공시내용 진행 및 변경사항	211
2. 우발부채 등에 관한 사항	211
3. 제재 등과 관련된 사항	211
4. 작성기준일 이후 발생한 주요사항 등 기타사항	213
XII. 상세표.....	218
1. 연결대상 종속회사 현황(상세)	218
2. 계열회사 현황(상세)	218
3. 타법인출자 현황(상세).....	218
【 전문가의 확인 】	219
1. 전문가의 확인.....	219
2. 전문가와의 이해관계	219

정정신고(보고)

2025년 09월 09일

1. 정정대상 공시서류 : 반기보고서

2. 정정대상 공시서류의 최초제출일 : 2025년 08월 14일

3. 정정사항

항 목	정정요구·명령 관련 여부	정정사유	정 정 전	정 정 후
III. 재무에 관한 사항 3. 연결재무제표 주식	-	연결재무제표 주식 미흡사항 수정	(주1)	(주1)
III. 재무에 관한 사항 5. 재무제표 주식	-	재무제표 주식 미흡사항 수정	(주2)	(주2)
III. 재무에 관한 사항 7. 증권의 발행을 통한 자금조달에 관한 사항	-	증권의 발행을 통한 자금조달에 관한 사항 주식 미흡사항 수정	(주3)	(주3)
V. 회계감사인의 감사의견 등 1. 외부감사에 관한 사항	-	미흡사항 보완 기재	(주4-1)	(주4-2)
XII. 상세표 3. 타법인출자 현황(상세)	-	타법인출자 현황(상세) 주식 미흡사항 수정	(주5)	(주5)

(주1) 연결재무제표 주식 정정 리스트

<3. 연결재무제표 주식>

- 8. 당기손익-공정가치측정 금융자산
- 9. 관계기업투자
- 17. 차입금
- 30. 특수관계자 거래

(주2) 재무제표 주식 정정 리스트

<5. 재무제표 주식>

- 9. 당기손익-공정가치측정 금융자산
- 10. 종속기업 및 관계기업투자
- 18. 차입금
- 32. 특수관계자 거래

(주3) 증권의 발행을 통한 자금조달에 관한 사항 주식 정정 리스트

<7. 증권의 발행을 통한 자금조달에 관한 사항>

7-1. 증권의 발행을 통한 자금조달 실적

(주4-1) 정정 전

가. 회계감사인의 명칭 및 감사의견

사업연도	구분	감사인	감사의견	의견변형 사유	계속기업 관련 중요한 불확실성	강조사항	핵심감사 사항
제11기 (당반기)	감사보고서	삼일회계법인	-	-	-	-	-
	연결감사보고서	삼일회계법인	-	-	-	-	-

(주4-2) 정정 후

가. 회계감사인의 명칭 및 감사의견

사업연도	구분	감사인	감사의견	의견변형 사유	계속기업 관련 중요한 불확실성	강조사항	핵심감사 사항
제11기 (당반기)	감사보고서	삼일회계법인	의견거절	(1) 계속기업의 불확실성 (2) 주요 검토절차의 제약	(1) 당기순손실 및 누적결손금 (2) 유동자산 대비 유동부채 과다	-	-
	연결감사보고서	삼일회계법인	의견거절	상동	상동	-	-

(주5) 상세표 주석 정정 리스트

<3. 타법인출자 현황(상세)>

【 대표이사 등의 확인 】

[대표이사 등의 확인]

확 인 서

우리는 당사의 대표이사 및 신고업무 담당이사로서 이 공시서류의 기재내용에 대해 상당한 주의를 다하여 직접 확인, 검토한 결과, 중요한 기재사항의 기재 또는 표시의 누락이나 허위의 기재 또는 표시가 없고, 이 공시서류에 표시된 기재 또는 표시사항을 이용하는 자의 중대한 오해를 유발하는 내용이 기재 또는 표시되지 아니하였음을 확인합니다.

또한 당사는 “주식회사의외부감사에관한법률” 제8조의 규정에 따라 내부회계 관리제도를 마련하여 운영하고 있음을 확인합니다.([주식회사의 외부감사에 관한 법률] 제4조에 의한 외감대상법인에 한함)

2025.09.09

[(주)세토피아]

신고업무책임자 대표이사 서 상 철 (서명)

대표이사 서 상 철 (서명)

반기보고서

(제 11 기)

사업연도 2025년 01월 01일 부터
 2025년 06월 30일 까지

금융위원회

한국거래소 귀중

2025년 08월 14일

제출대상법인 유형 :

주권상장법인

면제사유발생 :

해당사항 없음

회 사 명 :

(주)세토피아

대 표 이 사 :

서상철

본 점 소 재 지 :

서울시 강남구 삼성로 81길35, 3층

(전 화) 02-3497-8900

(홈페이지) <http://www.se-topia.com/>

작 성 책 임 자 :

(직 책) 대표이사 (성 명) 서상철

(전 화) 02-3497-8900

【 대표이사 등의 확인 】

[대표이사 등의 확인]

확 인 서

우리는 당사의 대표이사 및 신고업무 담당이사로서 이 공시서류의 기재내용에 대해 상당한 주의를 다하여 직접 확인, 검토한 결과, 중요한 기재사항의 기재 또는 표시의 누락이나 허위의 기재 또는 표시가 없고, 이 공시서류에 표시된 기재 또는 표시사항을 이용하는 자의 중대한 오해를 유발하는 내용이 기재 또는 표시되지 아니하였음을 확인합니다.

또한 당사는 “주식회사의외부감사에관한법률” 제8조의 규정에 따라 내부회계 관리제도를 마련하여 운영하고 있음을 확인합니다.([주식회사의 외부감사에 관한 법률] 제4조에 의한 외감대상법인에 한함)

2025. 08. 14

[(주)세토피아]

신고업무책임자 대표이사 서 상 철 (서명)

대표이사 서 상 철 (서명)

I. 회사의 개요

1. 회사의 개요

주식회사 세토피아 (이하 "지배회사"라 함)와 종속기업(이하 지배회사와 종속기업을 "연결회사"라 함)은 보안 솔루션 관련 소프트웨어 설계·개발 및 판매와 컨설팅 등을 사업목적으로 하여 1995년 10월에 설립되었으며, 서울특별시 강남구 삼성로81길 35, 3층에 본사를 두고 있습니다.

회사는 코스닥시장 상장을 위하여 교보4호기업인수목적 주식회사와 2015년 10월 6일 합병계약을 체결하였으며, 2016년 3월 29일을 합병기일로 합병을 완료하였습니다. 합병은 법률적으로 합병회사인 교보4호기업인수목적 주식회사(합병회사)가 코넥스시장 상장법인인 닥스텍 주식회사(피합병회사)를 흡수합병하는 형식으로 이루어졌으나, 합병 후에 피합병회사의 대주주가 합병회사의 의결권 있는 보통주식을 상당수 소유하게 됨에 따라 실질적으로는 피합병회사가 합병회사를 지배하는 결과가되었습니다.

회사의 회계기간은 법적 합병회사인 교보4호기업인수목적 주식회사의 회계기간을 사용하였습니다. 합병회사는 2015년 6월 8일에 설립되어 제 1기가 2015년 6월 8일부터 시작되나 피합병회사와 합병회계처리상 피합병회사의 장부에 합병회사의 자산과 부채가 합병기일인 2016년 3월 29일부터 반영되는 것이므로 제 1기초는 합병전 피합병회사의 2015년 1월 1일 현재 잔액으로 반영하였습니다.

당사는 2020년 8월 10일 임시주주총회 이후 (주)한류에이아이센터에서 (주)마이더스시로 상호명이 변경되었으며, 대표이사 서상철이 각자대표로 선임됨에 따라 대표이사 김대곤, 서상철 각자대표로 변경되었습니다.

2020년 10월 23일 대표이사 김대곤이 사임함에 따라 서상철 단독대표이사로 변경되었습니다.

당사는 2022년 8월 1일 임시주주총회 이후 (주)마이더스시에서 (주)세토피아로 상호명이 변경되었습니다.

당사는 2023년 1월 2일 (주)제이슨앤펀퍼니와 소규모합병을 완료하였습니다.

본 보고서는 경제적 실질에 따라 (주)세토피아 기준으로 작성하였음을 알려드립니다.

가. 연결대상 종속회사 개황

가-1. 연결대상 종속회사 현황(요약)

(단위 : 사)

구분	연결대상회사수				주요 종속회사수
	기초	증가	감소	기말	
상장	-	-	-	-	-
비상장	4	-	-	5	-
합계	4	-	-	5	-

※상세 현황은 '상세표-1. 연결대상 종속회사 현황(상세)' 참조

가-2. 연결대상회사의 변동내용

구 분	자회사	사 유
신규 연결	-	-
연결 제외	Melrose Facility Management, LLC	보유지분 제3자매각
	-	-

나. 회사의 법적, 상업적 명칭

당사는 주식회사 세토피아 라고 표기하고, 영문으로는 Setopia Co.,Ltd. 라 표기합니다.

다. 본점의 주소, 전화번호 및 홈페이지

주 소 : 서울특별시 강남구 삼성로81길 35, 3층(대치동, 강남빌딩)

전 화 : 02-3497-8900

홈페이지 : <http://www.se-topia.com>

라. 중소기업 등 해당 여부

중소기업 해당 여부	해당
벤처기업 해당 여부	미해당
중견기업 해당 여부	미해당

마. 주요사업의 내용

(1) 철강사업

당사는 철강, 스테인레스강, 특수강 등의 도매, 제조사업을 영위하고 있으며 STS 316 430 201 등의 강종을 취급하고 있습니다.

(2) 희토류사업

당사의 종속회사인 (주)지씨엠에서 VTRE社와의 합작투자의 진행 과정 및 결과에 따라 해당 사업에 대한 업무 진행 및 투자금 유치 등을 독자적으로 운영할 예정입니다.

당사는 종속회사의 지배기업 지위로만 남을 계획이며, 당사에서 직접적으로 본 사업에 대해 더 이상 진행하지 않을 계획입니다.

이하 본 보고서 내 해당 사업과 관련된 내용에서도 동일합니다.

(3) 유통사업

2023년 2월 글로벌 1위 전자담배브랜드 ELFBAR(엘프바) 제품 국내 총판 독점 계약을 체결하여 유통 사업에 진출하였으며 수입한 물량에 대해 2024년 내에 전량 판매 완료하였습니다.

그러나 시장의 급속한 트렌드 변화와 제품의 리뉴얼 및 업그레이드 주기에 대비하여 판매량 및 비용 부담과 수익성이 저조하여 추가 수입은 하지 않고 있으며, 향후 수입도 검토하지 않

고 있습니다.

이하 본 보고서 내 해당 사업과 관련된 내용에서도 동일합니다.

(4) 카나비스사업

당사의 미국현지법인 종속회사인 MIM USA,INC.는 당사의 손자회사인 Melrose Facility Management, LLC를 통해 카나비스 제조 및 유통사업을 영위하고 있습니다. 주요제품은 카나비스 추출물입니다.

당사의 미국현지법인 종속회사 MIM USA,INC.은 종속기업 Melrose Facility Management, LLC 를 2025년 04월 25일 매각하였으며, 보고서 제출일 현재 해당 사업을 진행하지 않고 있습니다.

이하 본 보고서 내 해당 사업과 관련된 내용에서도 동일합니다.

기타 자세한 사항은 동 보고서의 「Ⅱ. 사업의 내용」을 참조하시기 바랍니다.

바. 신용평가에 관한 사항

신용평가일	기업신용등급	현금흐름등급	평가회사
2023.09.18	CCC	D	이크레더블

등급	신용등급의 체계 및 정의
AAA	채무이행 능력이 최고 우량한 수준임
AA	채무이행 능력이 매우 우량하나, AAA 보다는 다소 열위한 요소가 있음
A	채무이행 능력이 우량하나, 상위등급에 비해 경기침체 및 환경변화의 영향을 받기 쉬움
BBB	채무이행 능력이 양호하나, 장래경기침체 및 환경변화에 따라 채무이행 능력이 저하 될 가능성이 내포되어 있음
BB	채무이행 능력에 문제가 없으나, 경제여건 및 시장환경 변화에 따라 그 안정성면에서는 투기적인 요소가 내포되어 있음
B	채무이행 능력이 있으나, 장래의 경제 환경 악화시 채무불이행 가능성이 있어 그 안정성면에서 투기적임
CCC	현재시점에서 채무불이행이 발생할 가능성을 내포하고 있어 매우 투기적임
CC	채무불이행이 발생할 가능성이 높음
C	채무불이행이 발생할 가능성이 매우 높음
D	현재 채무불이행 상태에 있음
NCR	허위 및 위/변조자료 제출 등 부정당한 행위가 확인되어 기존의 등급을 취소, 정지, 변경

사. 회사의 주권상장(또는 등록·지정) 및 특례상장에 관한 사항

주권상장 (또는 등록·지정)현황	주권상장 (또는 등록·지정)일자	특례상장 유형
코스닥시장 상장	2015년 08월 13일	해당사항 없음

2. 회사의 연혁

가. 회사의 본점소재지 및 그 변경

(기준일 : 공시서류 제출 전일)

변경일	변경전	변경후	변경 사유
2020.10.23	서울특별시 성동구 왕십리로 58 포휴 10층	서울특별시 성동구 왕십리로 6길 21 이소빌딩 5~8층	경영상 목적달성
2020.12.29	서울특별시 성동구 왕십리로 6길 21 이소빌딩 5~8층	서울특별시 강남구 역삼로 413 세토피아빌딩 4, 5층	경영상 목적달성
2022.02.28	서울특별시 강남구 역삼로 413 세토피아빌딩 4, 5층	서울특별시 강남구 역삼로 413 세토피아빌딩 3, 5층	업무효율 증대 및 경 영환경 개선
2025.01.20	서울특별시 강남구 역삼로 413 세토피아빌딩 3, 5층	서울특별시 강남구 삼성로 81길 35, 3층	경영효율성 제고

나. 경영진 및 감사의 중요한 변동

변동일자	주총종류	선임		임기만료
		신규	재선임	또는 해임
2020년 02월 14일	임시주총	대표이사 : 김대곤, 전병우 (각자대표) 사내이사 : 전병우 사내이사 : 고성웅 사내이사 : 김태양 사내이사 : 신영걸 사내이사 : 조문환 감사 : 이미선	-	-
2020년 06월 15일	-	대표이사 : 김대곤 (단독대표)	-	대표이사 : 전병우 (해임)
2020년 08월 10일	임시주총	대표이사 : 김대곤, 서상철 (각자대표) 사내이사 : 서상철 사내이사 : 김현옥 사내이사 : 윤상호 사내이사 : 서석현 감사 : 강창혁	-	-
2020년 10월 23일	-	대표이사 : 서상철 (단독대표)	-	-
2020년 12월 23일	임시주총	사내이사 : 장성원 사내이사 : 이준의 사내이사 : 황인영 사내이사 : 김종복 사내이사 : 후젠카이	-	-

2021년 03월 29일	정기주총	사외이사 : 김용인 사외이사 : 박희제 사외이사 : 안재성 감사 : 이상무	-	-
2023년 01월 27일	임시주총	사외이사 : 윤성근	-	-
2023년 03월 29일	정기주총	-	대표이사 : 서상철 사내이사 : 김현옥(*3) 사내이사 : 장성원(*1) 사내이사 : 이준의	-
2024년 03월 28일	정기주총	사외이사 : 문석진	감사 : 이상무	사외이사 : 김용인 사외이사 : 박희제 사외이사 : 안재성 (임기만료)
2024년 09월 04일	임시주총	사내이사 : 김성권(*3) 사외이사 : 조성철(*3) 사외이사 : 정재훈(*2) 기타비상무이사 : 김영아(*3) 감사 : 유승식	-	-
2025년 01월 27일	임시주총	사내이사 : 남윤영 사외이사 : 남상진 사외이사 : 조찬휘	-	-

(*1) 사내이사 장성원은 2024년 04월 30일에 사임하였습니다.

(*2) 사외이사 정재훈은 2024년 12월 17일에 사임하였습니다.

(*3) 사내이사 김현옥, 사내이사 김성권, 사외이사 조성철, 기타비상무이사 김영아는 2025년 01월 27일에 사임하였습니다.

다. 최대주주의 변동

(기준일 : 공시서류 제출 전일)

변동일	최대주주명	비 고
2020.05.12	(주)에스에이코퍼레이션	3자배정 유상증자로 인한 변경

라. 상호의 변경

변경일	변경전 상호	변경후 상호	변경 사유
2020.08.10	(주)한류에이아이센터	(주)마이더스AI	사업의 다각화
2022.08.01	(주)마이더스AI	(주)세토피아	사업의 다각화

마. 회사가 화의, 회사정리절차 그 밖에 이에 준하는 절차를 밟은 적이 있거나 현재 진행중인 경우 그 내용과 결과

- 당사 및 주요 종속회사 모두 해당사항 없습니다.

바. 회사가 합병등을 한 경우 그 내용

- 당사의 합병사항은 다음과 같으며 당사의 주요 종속회사는 모두 해당사항 없습니다.

(1) 합병

당사는 2022년 01월 24일, 철강, 스테인리스강, 특수강 등의 국내외 판매, 가공 및 제조업을 영위하는 (주)제이슨앤컴퍼니 지분 100%를 인수하는 최초 이사회 결의를 진행하였습니다. 이후 2022년 01월 24일 계약금 18억원을 지급하고, 2022년 05월 17일 잔금 164억원(현금 94억원, 전환사채권 70억원)을 지급완료함에 따라 당사는 2022년 05월 17일 (주)제이슨앤컴퍼니 지분 100%를 인수하였습니다. 이후 2022년 05월 23일, 당사가 (주)제이슨앤컴퍼니를 흡수합병하는 최초 이사회 결의를 진행하였으며, 2022년 06월 21일~2022년 07월 22일에 진행되는 채권자 이의 제출기간을 거쳐 2023년 01월 02일에 합병이 완료되었습니다. 최초 합병기일은 2022년 07월 25일이었으나, 채권자 이의신청으로 인해 합병기일이 2023년 01월 02일로 변경되었습니다. (주)제이슨앤컴퍼니 인수 및 합병 관련 공시는 다음과 같습니다.

[주요사항보고서(타법인 주식 및 출자증권 양수결정) (2022.03.21)]

1. 발행회사		회사명	(주)제이슨앤컴퍼니		
		국적	대한민국	대표자	최욱락
		자본금(원)	1,200,000,000	회사와 관계	-
		발행주식 총수(주)	240,000	주요사업	철강,스테인리스강,특수강등의 국 내외판매,가공 및 제조업
- 최근 6월 이내 제3자 배정에 의한 신주취득 여부		아니오			
2. 양수내역	양수주식수(주)	240,000			
	양수금액(원)(A)	18,200,000,000			
	총자산(원)(B)	45,387,413,354			
	총자산대비(%) (A/B)	40.10			
	자기자본(원)(C)	38,399,344,835			
	자기자본대비(%) (A/C)	47.40			
3. 양수후 소유주식수 및 지분비율		소유주식수(주)	240,000		
		지분비율(%)	100		
4. 양수목적		사업 다각화 및 기업가치 제고			
5. 양수예정일자		2022년 05월 17일			
6. 거래상대방	회사명(성명)	최욱락외 7명(특수관계자)			
	자본금(원)	-			
	주요사업	-			
	본점소재지(주소)	-			
	회사와의 관계	-			
7. 거래대금지급		1) 지급형태 : 현금 및 전환사채권 지급			
		2) 지급일정			

		- 매매계약 체결일 : 2022년 01월 24일 - 계약금 : 1,800,000,000원 (2022년 01월 24일 현금지급) - 잔금 : 16,400,000,000원 (2022년 5월 17일 지급) (현금 9,400,000,000원, 전환사채권 7,000,000,000원) 3) 자금조달방법 : 보유자금 및 전환사채 발행
8. 외부평가에 관한 사항	외부평가 여부	예
	- 근거 및 사유	- 근거 : 자본시장과 금융투자에 관한 법률 제161조 제1항 제7호 및 동법 시행령 제171조 제2항 제5호에 해당 - 사유 : 회사가 양수하기로 의사결정한 타법인 주식 취득가액의 적정성 여부 판단하기 위한 참고자료 제공
	외부평가기관의 명칭	상도회계법인
	외부평가 기간	2022년 01월 03일 ~ 2022년 01월 14일
	외부평가 의견	본 평가인은 양수가액 적정성을 검토하기 위하여 현금흐름할인법(DCF: Discounted Cash Flow method)을 적용하였습니다. 본 의견서에 기술된 본 평가인의 분석에 기초한 결과, 평가기준일 현재 평가대상 회사의 총 주식가치 평가액은 [15,912]백만원에서 [18,829]백만원의 범위(가중평균자본비용 [15.57]~[16.57]%, 영구성장을 [0.5]~[1.5]%)에 있을 것으로 추정되었습니다. 실제 양수도 예정가액은 [18,200]백만원으로, 평가기준일 현재 현금흐름할인법으로 평가한 상기 평가금액 범위를 고려할 때,중요성의 관점에서 부적절하다고 판단할 만한 근거가 발견되지 아니하였습니다.
9. 이사회결의일(결정일)		2022년 01월 24일
- 사외이사참석여부	참석(명)	0
	불참(명)	3
- 감사(사외이사가 아닌 감사위원) 참석여부		불참
10. 우회상장 해당 여부		아니오
- 향후 6월이내 제3자배정 증자 등 계획		예
11. 발행회사(타법인)의 우회상장 요건 충족여부		아니오
12. 공정거래위원회 신고대상 여부		미해당
13. 풋옵션 등 계약 체결여부		아니오
- 계약내용		-

14. 기타 투자판단과 관련한 중요사항

1) 상기 양수내역 중 '총자산'은 한국채택국제회계기준(K-IFRS)에 따라 작성된 당사의 최근 사업연도(2020년도) 연결재무제표 기준이며, 자기자본은 최근 사업연도(2020년)말 경과후 자본금 증감액기준입니다.

2) 상기 양수예정일자는 잔금 지급일자로, 향후 사업진행 상황에 따라 변동될 수 있습니다. 향후 일정 변동 시 재공시할 예정입니다.

3) 주식회사 제이스앤컴퍼니는 최옥락 대표가 경영하는 법인으로, 동 법인의 지분 100%를 보유하고 있는 대표이사 외 7인으로부터 지분 전부를 인수하는 사항입니다.

거래상대방(매도자)	매매대상 주식수(주)	지분율(%)	매매대금(원금)	매매대금(전환사채)	매매대금 합계	주당단가	관계
최옥락	84,000	35.00	2,870,000,000	3,500,000,000	6,370,000,000	75,833	최대주주 겸 대표이사
김대성	74,000	30.83	2,108,250,000	3,500,000,000	5,608,250,000	75,787	사내이사

			00		00		
조문정	25,700	10.71	1,949,000,000	0	1,949,000,000	75,837	김대성의 특수관계
최현수	24,000	10.00	1,820,000,000	0	1,820,000,000	75,833	최옥락의 특수관계
송진순	12,000	5.00	910,000,000	0	910,000,000	75,833	최옥락의 특수관계
김예준	10,000	4.17	760,000,000	0	760,000,000	76,000	김대성의 특수관계
김예건	10,000	4.17	760,000,000	0	760,000,000	76,000	김대성의 특수관계
안소영	300	0.12	22,750,000		22,750,000	75,833	직원
계	240,000	100	11,200,000,000	7,000,000,000	18,200,000,000	75,833	-

4) 상기 "5. 양수예정일자"는 주식 양수도 및 매매대금 지급 절차가 완료되는 거래종결일을 의미하며, 주식 및 경영권 양수도 계약 조건 및 관계당국 신고일정 등에 따라변동될 수 있습니다.

5) 당사는 2022년 06월 17일까지 매도인들이 매매대금으로 지급받은 전환사채종 권면금액 24억원을 권면금액과 동일한 가격으로 매도인에게 현금으로 상환하여 취득하기로 하였습니다.

6) 기타 세부내역은 첨부된 외부평가기관의 평가의견서를 참조하시기 바랍니다.

7) 하기의 【발행회사의 요약 재무상황】의 자산총계, 부채총계, 자본총계, 자본금은 주식회사 제이슨앤컴퍼니의 2021년 말, 2020년 말, 2019년 말 기준입니다.

8) 하기의 【거래상대방에 관한 사항】의 재무상황은 2021년 말 기준으로 작성 하였으며 감사전 재무제표를 반영하였습니다.

※ 관련공시 : 해당사항 없음

【발행회사의 요약 재무상황】

(단위 : 백만원)

구 분	자산총계	부채총계	자본총계	자본금	매출액	당기순이익	감사의견	외부감사인
당해연도	27,555	19,592	7,963	1,200	98,777	3,804	적정	원일공인회계사감사반(제106호)
전년도	25,958	21,439	4,519	1,200	66,431	452	적정	원일공인회계사감사반(제106호)
전전년도	25,161	21,051	4,110	1,200	51,482	144	적정	원일공인회계사감사반(제106호)

출처: 전자공시시스템

[주요사항보고서(회사합병 결정)(정정) (2022.10.31)]

회사합병 결정

1. 합병방법		(주)세토피아가 (주)제이슨앤컴퍼니를 흡수합병 1) 존속회사: (주)세토피아 2) 소멸회사: (주)제이슨앤컴퍼니
- 합병형태		소규모합병
2. 합병목적		철강전문기업과의 합병을 통한 신규사업 진출 및 매출확대, 손익구조 개선을 통한 기업가치 제고 및 주주가치 제고
3. 합병의 중요영향 및 효과		(1) 회사의 경영에 미치는 영향 본 보고서 제출일 현재 합병법인인 (주)세토피아는 피합병법인인 (주)제이슨앤컴퍼니의 발행주식을 100% 소유하고 있으며, 합병신주를 발행하지 않는 무증자 합병으로 진행합니다. 본 합병 완료 시 (주)세토피아는 존속회사로 계속 남아있고 소멸회사인 (주)제이슨앤컴퍼니는 합병 후 해산하게 되며, 본 합병 완료 후 (주)세토피아의 최대주주 변경은 없습니다.
4. 합병비율		(주)세토피아: (주)제이슨앤컴퍼니= 1:0
- 기업인수목적회사 소멸합병의 경우		
	기업인수목적회사 마지막 거래일 종가 대비 합병신주의 상장 당일 기준가격의 배수	-
5. 합병비율 산출근거		합병법인인 (주)세토피아는 피합병법인인 (주)제이슨앤컴퍼니의 주식을 100% 소유하고 있으며, 합병 시 합병회사는 피합병회사의 주식에 대해 신주를 발행하지 않으므로 합병비율을 1:0으로 산출하였습니다.
6. 외부평가에 관한 사항	외부평가 여부	미해당
	- 근거 및 사유	「자본시장과 금융투자업에 관한 법률 시행령」 제176조의5 제7항 제2호 나목 단서는 다른 회사의 발행주식 총수를 소유하고 있는 회사가 그 다른 회사를 합병하면서 신주를 발행하지 않는 경우에는 합병가액의 적정성에 대한 외부평가기관의 평가를 요구하지 않는 것으로 규정하고 있는바, 본 합병은 이에 해당하므로 위 규정에 따라 외부평가기관의 평가를 거치지 아니하였습니다.
	외부평가기관의 명칭	-
	외부평가 기간	-
	외부평가 의견	-
7. 합병신주의 종류와 수 (주)	보통주식	-
	종류주식	-

8. 합병상대회사	회사명		(주)제이슨앤컴퍼니 (Jaison & Company Co)			
	주요사업		스테인리스강 수입 유통 및 가공			
	회사와의 관계		자회사			
	최근 사업연도 재무 내용(원)	자산총계	27,554,727,646	자본금	1,200,000,000	
		부채총계	19,591,757,811	매출액	98,777,143,781	
		자본총계	7,962,969,835	당기순이익	3,804,281,205	
	- 외부감사 여부	기관명	원일공인회계사감사반(제106호)	감사의견	적정	
	- 기업인수목적회사 소멸합병의 경우					
	대표이사	-	설립연월일	-		
	본점소재지	-	증권신고서 제출예정일	-		
9. 신설합병회사	회사명		-			
	설립시 재무내용(원))	자산총계	-	부채총계	-	
		자본총계	-	자본금	-	
		-		현재기준		
	신설사업부문 최근 사업연도 매출액(원))	-				
	주요사업		-			
	재상장신청 여부		해당사항없음			
10. 합병일정	합병계약일		2022년 05월 23일			
	주주확정기준일		2022년 06월 03일			
	주주명부 폐쇄기간	시작일	2022년 06월 04일			
		종료일	2022년 06월 08일			
	합병반대 의사통지 접수기간	시작일	2022년 06월 03일			
		종료일	2022년 06월 17일			
	주주총회예정일자		-			
	주식매수 청구권 행사기간	시작일	-			
		종료일	-			
	구주권 제출기간	시작일	-			
		종료일	-			
	매매거래 정지예정 기간	시작일	-			
		종료일	-			
	채권자이		시작일	2022년 06월 21일		

	의 제출기간	종료일	2022년 07월 22일
	합병기일		2023년 01월 02일
	종료보고 총회일		2023년 01월 03일
	합병등기예정일자		2023년 01월 04일
	신주권교부예정일		-
	신주의 상장예정일		-
11. 우회상장 해당 여부			해당사항없음
12. 타법인의 우회상장 요건 충족여부			해당사항없음
13. 주식매수청구권에 관한 사항	행사요건		상법 제527조의3 규정에 의거한 소규모합병 절차에 따라 진행되는 바, (주)세토피아의 주주에게는 주식매수청구권이 인정되지 않습니다.
	매수예정가격		-
	행사절차, 방법, 기간, 장소		-
	지급예정시기, 지급방법		-
	주식매수청구권 제한 관련 내용		-
	계약에 미치는 효력		-
14. 이사회결의일(결정일)			2022년 05월 19일
- 사외이사참석여부	참석(명)		-
	불참(명)		3
- 감사(사외이사가 아닌 감사위원)참석여부			-
15. 풋옵션 등 계약 체결여부			아니오
- 계약내용			-
16. 증권신고서 제출대상 여부			아니오
- 제출을 면제받은 경우 그 사유			본 합병은 합병신주를 발행하지 않는 무증자방식으로 진행하므로, 본 합병의 과정에서는 증권신고서 제출이필요한 증권의 모집이나 매출이 이루어지지 않습니다.

17. 향후 회사구조개편에 관한 계획

현재 또는 합병완료 후 추진중이거나 계획중인 회사의 구조 개편에관하여 확정된 사항은 없습니다.

18. 기타 투자판단과 관련한 중요사항

(1) 본 합병은 상법 제527조의3에 의한 소규모합병 방식으로 진행되므로 주식회사 세토피아의 주주들에게 주식매수청구권이 인정되지 않으며, 합병에 대한 주주총회의 승인은 이사회 승인으로 갈음합니다.

(2) 상기 '10. 합병일정'의 합병반대의사 통지 접수기간은 상법 527조의3 제4항에 따른 소규모합병에 대한 반대의사표시 접수기간을 의미하며, 상법 제527조의3 제4항에 의하여 합병회사인 (주)세토피아의 발행주식 총

수의 100분의 20 이상에 해당하는 주식을 소유한 주주가 합병 공고일로부터 2주간 내에 서면으로 합병에 반대하는 의사를 통지하는 때에는 소규모합병으로 본 합병을 진행할 수 없으며, 이 경우 추후 이사회를 통해 진행 여부를 결정합니다.

※ 종료보고 총회는 상법 526조의 3 규정에 의거 이사회 결의에 따라 공고절차로 갈음할 예정입니다.

(3) 합병계약 체결일로부터 합병등기일까지 사이에 관계기관과의 협의 및 관계기관의 요구, 본 계약 체결일 당시 예견할 수 없었던 천재지변, 경제상황의 급격한 변동, 기타 본 계약을 변경할 필요성이 있는 사정변경이 발생한 경우, (주)세토피아와 (주)제이슨앤컴퍼니는 상호 합의에 의하여 본 계약의 합병조건이나 일정을 변경할 수 있으며, 다만, 이러한 합병조건이나 일정의 변경으로도 본 계약의 목적을 달성할 수 없는 경우 각 당사자는 본 계약을 해제할 수 있습니다.

(4) 상기 합병일정은 공시시점 현재의 예상 일정이며, 관계기관과의 협의 및 승인 과정 등에 의해 변경될 수 있습니다.

※ 관련공시 : 2022-03-21 주요사항보고서(타법인주식 및 출자증권 양수결정)

출처: 전자공시시스템

[합병등 종료보고서 (2023.01.04)]

1. 일정

구분		날짜	비고
합병 이사회 결의일		2022년 05월 19일	-
주요사항보고서 제출		2022년 05월 19일	-
주주확정기준일 공고		2022년 05월 19일	-
합병계약 체결일		2022년 05월 23일	-
주주확정 기준일		2022년 06월 03일	-
소규모합병 공고		2022년 06월 03일	-
주주명부 폐쇄기간		2022년 06월 04일 ~ 2022년 06월 08일	-
합병반대의사통 지 접수기간	시작일	2022년 06월 03일	-
	종료일	2022년 06월 17일	
합병승인 이사회 결의		2022년 06월 20일	주주총회 갈음
채권자 이의제출 공고		2022년 06월 21일	-
채권자 이의제출 기간	시작일	2022년 06월 21일	-
	종료일	2022년 07월 22일	
합병기일		2023년 01월 02일	-
합병보고 이사회 결의		2023년 01월 03일	주주총회 갈음
합병 종료보고 공고		2023년 01월 03일	-
합병 등기 (예정)		2023년 01월 04일	-

II. 대주주등 지분변동 상황

존속회사인 (주)세토피아는 소멸회사인 (주)제이슨앤컴퍼니의 지분 100% 소유하고 있으며, 양 합병당사는 무증자 방식에 의하여 1:0의 합병비율에 따라 합병하기로 결의하였습니다. 이에 합병으로 인하여 발행되는 신주는 없으며, 대주주 등의 지분변동사항 또한 없습니다.

III. 주식매수청구권 행사

존속회사인 (주)세토피아는 상법 제527조의3 규정에 따른 소규모합병에 해당하고, 소멸회사인 (주)제이슨앤컴퍼니는 상법 제527조의2 규정에 따른 총주주의 동의에 의한 간이합병으로 진행하므로 주식매수청구권이 인정되지 않습니다.

상법 제527조의3에 의거하여 2022년 06월 03일부터 2022년 06월 17일까지 합병반대의사 통지를 접수하였으며, 반대의사표시기간 동안 반대의사를 표시한 주식수는 33,367주로 발행주식 총수의 0.0009245입니다.

IV. 채권자보호에 관한 사항

존속회사인 (주)세토피아와 소멸회사인 (주)제이슨앤컴퍼니는 2022년 06월 21일에 각각 채권자 이의제출 공고를 진행하였고 각 채권자에게 최고하였습니다.

채권자 이의제출 기간(2022년 06월 21일 ~ 2022년 07월 22일)동안 존속회사인 (주)세토피아의 채권자 중 이의를 제출한 채권자는 없었으며, 소멸회사인 (주)제이슨앤컴퍼니의 채권자 중 수협은행의 이의제출로 인하여 차입금을 전액 상환하였습니다.

V. 관련 소송의 현황

본 합병의 효력에 영향을 미칠 수 있는 소송이 제기된 사실이 없습니다.

VI. 신주배정 등에 관한 사항

합병법인 (주)세토피아는 피합병법인 (주)제이슨앤컴퍼니의 지분을 100% 보유하고 있으며, 본 합병완료 시 (주)세토피아는 존속회사로 계속 남아 있게 되며, 피합병법인 (주)제이슨앤컴퍼니는 해산하여 소멸하게 됩니다. 합병법인 (주)세토피아는 본 합병을 함에있어 신주를 발행하지 않으며, 합병으로 인해 지급한 별도의 합병 교부금도 없습니다. 본 합병 완료 후 (주)세토피아의 최대주주 변경은 없습니다.

VII. [합병등] 전·후의 요약재무정보

(단위 : 원)

구분	합병 전		합병 후
	(주)세토피아 [합병회사]	(주)제이슨앤컴퍼니 [피합병회사]	(주)세토피아 [합병 후 존속회사]
자산			
I. 유동자산	17,256,827,953	21,897,369,048	32,338,897,275

II. 비유동자산	34,167,121,665	7,252,590,472	35,556,383,924
자 산 총 계	51,423,949,618	29,149,959,520	67,895,281,199
부채			
I. 유동부채	21,726,883,155	20,990,333,985	35,901,917,414
II. 비유동부채	288,181,517	399,233,948	2,584,478,839
부 채 총 계	22,015,064,672	21,389,567,933	38,486,396,253
자본			
자본금	26,743,166,500	1,200,000,000	26,743,166,500
기타불입자본	79,452,286,155	-	79,452,286,155
기타포괄손익누계액	1,855,100,378	-	1,855,100,378
결손금	-78,641,668,087	6,560,391,587	-78,641,668,087
자 본 총 계	29,408,884,946	7,760,391,587	29,408,884,946
자본과 부채 총계	51,423,949,618	29,149,959,520	67,895,281,199

출처: 전자공시시스템

사. 회사의 업종 또는 주된 사업의 변화

당사는 (주)제이슨앤컴퍼니 지분 100%를 인수하여 흡수합병 함으로써 주된 사업이 변경되었습니다.

변경일	변경전	변경후	변경사유
2023년 1월 2일	소프트웨어 자문 개발 및 공급업	1차 철강 제조 및 도매업	합병으로 인한 주된 사업내용 변경

아. 그 밖에 경영활동과 관련된 중요한 사실의 발생
- 해당사항없습니다.

3. 자본금 변동사항

자본금 변동추이

(단위 : 원, 주)

종류	구분	11기 (2025년 2분기)	10기 (2024년말)	09기 (2023년말)
보통주	발행주식총수	15,131,870	75,659,350	75,659,350
	액면금액	500	500	500
	자본금	7,565,935,000	37,829,675,000	37,829,675,000
우선주	발행주식총수	-	-	-

	액면금액	-	-	-
	자본금	-	-	-
기타	발행주식총수	-	-	-
	액면금액	-	-	-
	자본금	-	-	-
합계	자본금	7,565,935,000	37,829,675,000	37,829,675,000

주1) 2022년 2월 14일을 기준으로 하여 당사 주식의 액면가액이 100원에서 500원으로 병합되었습니다.

주2) 2025년 02월 12일 효력발생일 기준으로 하여 5:1 무상감자를 완료하였으며, 발행주식 총수는 15,131,870주, 자본금은 7,565,935,000원으로 변동되었습니다.

4. 주식의 총수 등

주식의 총수 현황

(기준일 : 2025년 06월 30일)

(단위 : 주, %)

구 분		주식의 종류			비고
		보통주	-	합계	
Ⅰ. 발행할 주식의 총수		500,000,000	-	500,000,000	-
Ⅱ. 현재까지 발행한 주식의 총수		75,659,350	-	75,659,350	-
Ⅲ. 현재까지 감소한 주식의 총수		60,527,480	-	60,527,480	-
	1. 감자	60,527,480	-	60,527,480	-
	2. 이익소각	-	-	-	-
	3. 상환주식의 상환	-	-	-	-
	4. 기타	-	-	-	-
Ⅳ. 발행주식의 총수 (Ⅱ-Ⅲ)		15,131,870	-	15,131,870	-
Ⅴ. 자기주식수		101,613	-	101,613	-
Ⅵ. 유통주식수 (Ⅳ-Ⅴ)		15,030,257	-	15,030,257	-
Ⅶ. 자기주식 보유비율		0.67	-	0.67	-

자기주식 취득 및 처분 현황

(기준일 : 2025년 06월 30일)

(단위 : 주)

취득방법			주식의 종류	기초수량	변동 수량			기말수량	비고
					취득(+)	처분(-)	소각(-)		
배당 가능 이익 범위 이내 취득	직접 취득	장내	-	-	-	-	-	-	-
		직접 취득	-	-	-	-	-	-	-
		장외	-	-	-	-	-	-	-
		직접 취득	-	-	-	-	-	-	-
		공개매수	-	-	-	-	-	-	-
		소계(a)	-	-	-	-	-	-	-

			-	-	-	-	-	-	-
	신탁 계약에 의 한 취득	수탁자 보유물량	-	-	-	-	-	-	-
			-	-	-	-	-	-	-
		현물보유물량	보통주식	31,433	-	-	-	31,433	주1)
			-	-	-	-	-	-	-
		소계(b)	보통주식	31,433	-	-	-	31,433	-
-	-		-	-	-	-	-		
기타 취득(c)			보통주식	449,243	-	-	-	449,243	주2) 주3) 주4) 주5)
			보통주식	8,409	-	-	-	8,409	주6) 주7)
총 계(a+b+c)			보통주식	489,085	-	-	-	489,085	-
			-	-	-	-	-	-	-

주1) 신탁계약에 의거하여 보유중인 주식의 합병비율에 따라 증가함. 교보4호기업인수목적 주식회사와 합병전 자기주식수는 78,310주이며, 합병비율(1 : 2.007)에 따라서 157,168주로 증가하였습니다.

주2) 합병승인을 위한 임시주주총회(2016.02.25)시 주식매수청구권 행사에 따른 자기주식 증가. (주식매수청구권 행사 : 771,337주, 단수주식 : 34주, 합계 : 771,371주)

주3) 2018년 7월 24일 자기주식을 교환대상으로하는 무기명식 이권부 무보증 교환사채 상환으로 인한 취득으로, 한국예탁결제원에 예탁 및 신탁계약을 체결하여 보관중이던 수량입니다.

주4) 2018년 08월 25일 (주)케이핀파트너스(구.(주)바르트)와의 금전대여 및 담보제공계약에 의한 담보권 실행으로 인해서 2021년 04월 14일 38,576주를 취득하였습니다.

주5) 2022년 02월 28일 (주)한류뱅크와의 담보제공계약에 의한 담보권 실행으로 인해서 1,436,266주를 취득하였습니다.

주6) 2022년 03월 10일 액면병합으로 인한 단수주 3,664주를 취득하였습니다.

주7) 2025년 02월 12일 무상감자로 인한 단수주 4,745주를 취득하였습니다.

5. 정관에 관한 사항

정관 변경 이력

정관변경일	해당주총명	주요변경사항	변경이유
-------	-------	--------	------

<p>2022년 01월 28일</p>	<p>제 8 기 임시주주총회</p>	<p>제7조(1주의 금액) 주식 1주의 금액은 500원으로 한다.</p> <p>제17조(전환사채의 발행) ① 회사는 사채의 액면총액이 200,000,000,000원을 초과하지 않는 범위 내에서 다음 각 호의 경우 이사회의 결의로 주주 이외의 자에게 전환사채를 발행할 수 있다.</p> <p>제17조(전환사채의 발행) ⑥ 전환가액은 증권의 발행 및 공시등에 관한 규정의 전환가액 조정 조항에 의거 조정한다. 단, 발행가능 사채 액면총액 중 1,000억원 이내에서 회사의 구조조정 및 경영정상화를 위한 차입금상환, 시설투자, 인수합병, 타법인출자, 운영자금조달을 위해 발행할 경우에는 전환가액조정 최저한도를 액면가까지 시세의 변동에 따라 재조정할 수 있다. 또한 이미 회사에서 발행하였거나 발행예정 모든 전환사채에 적용하되, 이미 발행된 전환사채 제6회차 48억원, 제7회차 48억원, 9회차 200억원, 10회차 5억원은 회사가 만기전 사채를 취득하여 재매각하는 경우에 한하여 이사회결의로 전환가액의 최저 조정가액을 액면가까지로 조건을 변경 할 수 있다.</p> <p>제18조(신주인수권부사채의 발행) ① 회사는 사채의 액면총액이 200,000,000,000원을 초과하지 않는 범위내에서 정관 제17조 제1항 각 호에 해당하는 경우 이사회 결의로 주주 이외의 자에게 신주인수권부사채를 발행할 수 있다.</p> <p>제32조(이사의 수) 회사의 이사는 3인 이상 9인 이내로 하고 사외이사는 이사총수의 4분의 1 이상으로 할 수 있다.</p>	<p>- 주식 병합으로 인한 액면가 변경 및 사채발행 한도 증액, 경영효율성을 위한 이사 총수 변경</p>
----------------------	-------------------------	---	---

2022년 03월 29일	제 7 기 정기주주총회	<p>제2조(목적) 회사는 다음의 사업을 영위함을 목적으로 한다.</p> <ol style="list-style-type: none"> 1. 소프트웨어 자문 개발 및 공급업 2. 소프트웨어 제조 및 도·소매업 3. 컴퓨터 및 동부품 판매업 4. 정보처리 기술 컨설팅 서비스업 5. 수출입업 (정보처리용 소프트웨어, 컴퓨터 및 동부품) 6. 정보통신 교육사업 7. 부동산 임대업 8. 유닉스 시스템과 인터넷의 보안 컨설팅을 수행함 9. 보안컨설팅시 사용되는 소프트웨어 개발 10. 보안교육사업 및 정보제공 서비스 11. 백신류 및 관련된 진단제 개발, 제조, 판매업 12. 의약품, 원료의약품 및 의약외품의 개발, 제조 및 판매업 13. 인공지능(AI)솔루션 개발업 14. 엔터테인먼트 관련 콘텐츠 제공업 15. 기업경영컨설팅업 16. 투자 자문업 17. 기타 금융 투자업(보유자금의 금융상품 투자, 펀드 출자) 18. 인공지능(AI) 관련 제품, 서비스 개발 및 공급업 19. 의약품 및 건강식품 수출입 및 유통판매업 20. 위치정보 및 위치기반 서비스업 21. 블록체인을 활용한 비즈니스 애플리케이션 구축 및 클라우드 기반 서비스 개발 사업 22. 인터넷 부가서비스 개발 및 공급업 23. 온라인 정보 제공업 24. 지분증권 보유를 통한 회사의 자회사에 대한 투자와 자회사의 경영 및 지배업 25. 위 각호의 목적 달성을 위한 무역업 및 유통업 26. 생물학적 제제 개발, 제조, 판매, 수출입업 27. 의료기기 개발, 제조, 판매, 수출입업 28. 무역업 29. 위생용품 개발, 제조, 판매, 수출입업 30. 인터넷 정보서비스 및 전자상거래업 31. 전자상거래 관련 솔루션 공급사업 32. 온라인 관련 서비스(인터넷 포털사이트 운영 포함) 33. 부동산매매, 관리업(임대업 및 전대업 포함) 34. 석유 및 석유제품의 국내외 판매업 및 위,수탁판매업 35. 화학제품의 국내외 판매업 36. 철강, 스테인리스강, 특수강 등의 국내외 판매업 37. 철강, 스테인리스강, 특수강 등의 국내외 가공 및 제조업 38. 석탄 및 석탄가공품의 국내외 판매업 39. 금, 은, 아연, 주석, 크롬, 구리 등 광산품의 국내외 판매업 40. 수출입업 41. 국내외 부동산 관리업 42. 국내외 운송업 및 물류업 43. 위 각 호에 부대되는 사업일체 	사업목적 정비 및 사업다각화
---------------	-----------------	---	-----------------

2022년 08월 01일	제8기 임시주주총회	<p>제1조(상호) 이 회사는 주식회사 세토피아라 한다. 영문으로는 Setopia Co.,Ltd.라 표기한다.</p> <p>제4조(광고방법)</p> <p>본 회사의 광고는 회사의 인터넷 홈페이지(www.se-topia.com)에 한다. 다만, 전산장애 또는 그 밖의 부득이한 사유로 회사의 인터넷 홈페이지에 광고를 할 수 없는 때에는 서울특별시에서 발행되는 매일경제신문(합병 또는 개칭이 있는 경우 그 승계 신문)에 한다.</p>	<p>-회사의 경영목적 및 사업다각화를 위한 상호변경</p> <p>-사명변경으로 인한 회사 홈페이지 변경</p>
---------------	---------------	--	--

<p>2023년 01월 27일</p>	<p>제9기 임시주주총회</p>	<p>제2조(목적) 회사는 다음의 사업을 영위함을 목적으로 한다.</p> <p>1. 철강, 스테인리스강, 특수강 등의 국내외 판매업</p> <p>1. 철강, 스테인리스강, 특수강 등의 국내외 가공 및 제조업</p> <p>1. 석탄 및 석탄가공품의 국내외 판매업</p> <p>1. 금, 은, 아연, 주석, 크롬, 구리 등 광산품의 국내외 판매업</p> <p>1. 희토류 원료 소재 수입수출, 가공, 생산, 판매업</p> <p>1. 희토류 소재분말의 제조, 생산, 판매업</p> <p>1. 희토류 소재생산을 위한 생산설비, 제조공정 기술 개발사업</p> <p>1. 희토류 관련 기술 컨설팅 서비스업</p> <p>1. 희토류 관련 용역 서비스 및 근로자 파견업</p> <p>1. 희토류 영구자석 유통 및 판매업</p> <p>1. 국내외 희토류 자원 개발 및 희토류 분리, 정제사업</p> <p>1. 영구자석, 전자석, 자석응용기기 제조 및 판매업</p> <p>1. 광산물 제련에 의한 부산물의 제조, 판매업</p> <p>1. 무기화학 및 유기화학 제품 제조, 판매업</p> <p>1. 환경오염방지 시설업</p> <p>1. 화물운송업</p> <p>1. 창고보관업</p> <p>1. 전자공업용 약품 및 정밀화학원재 제조, 판매업</p> <p>1. 전자재료, 반도체재료 및 전자관용재료 제조, 판매업</p> <p>1. 제련, 제조 등관련 기술용역 및 컨설팅업</p> <p>1. 산업기계 제작 및 설치 운영업</p> <p>1. 비철금속 분말 및 주괴 제조 및 판매업</p> <p>1. 농,수산물 유통 및 도,소매업</p> <p>1. 농,임산물 가공판매,수출입업</p> <p>1. 농,수산물 수출 및 수입업</p> <p>1. 농,축산물(농업,원예,축산,임산,음식)의 생산,가공,유통,판매업</p> <p>1. 식자재 도,소매업</p> <p>1. 식재료 및 식부자재 도,소매 유통업</p> <p>1. 농축수산물의 온라인판매 및 쇼핑몰 운영업</p> <p>1. 담배수출입업</p> <p>1. 재활용 가능 폐기물 등에 관한 수집 및 운반과 재생 관련 사업</p> <p>1. 재활용 가능 재료 수집, 제조 및 판매업</p> <p>1. 폐기물 처리 기계장치 개발, 제조 및 판매업</p> <p>1. 폐기물 수집, 운반, 처리 및 원료 재생업</p> <p>1. 폐기물 처리시설 설계 및 시공업</p> <p>1. 의료 폐기물 수집, 운반업</p> <p>1. 폐기물 수집, 처리, 운반업</p> <p>1. 폐기물 재생처리업</p> <p>1. 폐기물 처리시설 설계 및 시공업</p> <p>1. 지정 폐기물 처리업</p> <p>1. 사료의 제조, 수출입, 가공, 위탁매매 및 도소매업</p> <p>1. 애완동물 서비스, 유통, 위탁판매 및 도소매업</p> <p>1. 애견용품 도,소매업</p> <p>1. 애완동물 사료, 용품 제조 및 도,소매업</p> <p>1. 애완동물 사료용품 수출입업</p>	<p>사업다각화를 위한사업목적 추가</p>
----------------------	-----------------------	--	-------------------------

	1. 애완동물 관련 수출입업 1. 애완동물 관련 제품 개발, 생산, 판매 및 무역업 1. 애완동물 의약품 판매업 1. 애완동물 용품의 제조, 수출입, 위탁매매 및 도소매업 1. 소프트웨어 자문 개발 및 공급업 1. 소프트웨어 제조 및 도·소매업 1. 컴퓨터 및 동부품 판매업 1. 정보처리 기술 컨설팅 서비스업 1. 수출입업 (정보처리용 소프트웨어, 컴퓨터 및 동부품) 1. 정보통신 교육사업 1. 부동산 임대업 1. 유닉스 시스템과 인터넷의 보안 컨설팅을 수행함 1. 보안컨설팅시 사용되는 소프트웨어 개발 1. 보안교육사업 및 정보제공 서비스 1. 백신류 및 관련된 진단제 개발, 제조, 판매업 1. 의약품, 원료의약품 및 의약품의 개발, 제조 및 판매업 1. 인공지능(AI)솔루션 개발업 1. 엔터테인먼트 관련 콘텐츠 제공업 1. 기업경영컨설팅업 1. 투자 자문업 1. 기타 금융 투자업(보유자금의 금융상품 투자, 펀드 출자) 1. 인공지능(AI) 관련 제품, 서비스 개발 및 공급업 1. 의약품 및 건강식품 수출입 및 유통판매업 1. 위치정보 및 위치기반 서비스업 1. 블록체인을 활용한 비즈니스 애플리케이션 구축 및 클라우드 기반 서비스 개발 사업 1. 인터넷 부가서비스 개발 및 공급업 1. 온라인 정보 제공업 1. 자본증권 보유를 통한 회사의 자회사에 대한 투자와 자회사의 경영 및 지배업 1. 위 각호의 목적 달성을 위한 무역업 및 유통업 1. 생물학적 제제 개발, 제조, 판매, 수출입업 1. 의료기기 개발, 제조, 판매, 수출입업 1. 무역업 1. 위생용품 개발, 제조, 판매, 수출입업 1. 인터넷 정보서비스 및 전자상거래업 1. 전자상거래 관련 솔루션 공급사업 1. 온라인 관련 서비스(인터넷 포털사이트 운영 포함) 1. 부동산매매, 관리업(임대업 및 전대업 포함) 1. 석유 및 석유제품의 국내외 판매업 및 위,수탁판매업 1. 화학제품의 국내외 판매업 1. 수출입업 1. 국내외 부동산 관리업 1. 국내외 운송업 및 물류업 1. 위 각호에 관련된 통신판매업 및 전자상거래업 1. 위 각호에 관련된 도소매업 1. 위 각호에 관련된 수출입업 1. 위 각호에 부대되는 사업일체	
--	--	--

2023년 03월 29일	제8기 정기주주총회	<p>제30조(주주총회의 결의방법)</p> <p>① (현행과 같음)</p> <p>② 다음 각 호의 1에 해당하는 경우의 결의는 출석한 주주의 의결권의 3분의 2이상으로 하되 발행주식총수의 3분의 1이상의 수로 하여야 한다.</p> <p>단, 다음 각호의 1에 해당하는 경우에 그 목적이 자본시장과 금융투자업에 관한 법률 제 147조에서 정한 회사에 대한 경영권에 영향을 주기 위한 것 또는 적대적 인수합병의 목적일 때에는 출석한 주주의 의결권 5분의 4이상과 발행주식 총수의 5분의 4이상으로 하며, 회사에 대한 경영권에 영향을 주기 위한 것 또는 적대적 인수합병의 목적 여부는 이사회에서 결정한다.</p> <p>1. 정관의 변경</p> <p>2. 이사 및 감사의 해임</p> <p>3. 자본의 감소</p> <p>4. 회사의 합병, 청산 또는 해산</p> <p>5. 영업의 전부 또는 중요한 일부의 양도</p> <p>6. 다른 회사의 영업 전부의 양수</p> <p>7. 기타 법령에서 요구하는 사항</p> <p>제37조(이사의 보수와 퇴직금)</p> <p>① ~ ② (현행과 같음)</p> <p>③ 대표이사 또는 이사가 임기 만료 이전에 본인의 의사와 상관없이 해임되는 경우에는 해당 이사에게 전항의 "임원퇴직금지금규정"에서 정하는 퇴직금 이외에 퇴직보상액으로 대표이사에게 40억원, 이사에 20억원을 별도로 지급한다.</p>	조항추가
2024년 11월 29일	제10기 임시주주총회	<p>제17조(전환사채의 발행)</p> <p>① ~ ② (현행과 같음)</p> <p>③ 전환을 청구할 수 있는 기간은 당해 사채의 발행일 후 1개월이 경과한 날로부터 그 상환기일의 직전일까지로 한다. 다만, 공모발행방식으로 발행하는 경우 이외에는 사채의 발행 후 1년이 경과한 날로부터 그 상환기일의 직전일까지로 한다. 그러나 위 기간 내에서 관계법규에 따라 이사회의 결의로써 전환청구 기간을 조정할 수 있다.</p> <p>④ ~ ⑥ (현행과 같음)</p> <p>제32조(이사의 수)</p> <p>회사의 이사는 3인 이상 5인 이내로 하고 사외이사는 이사총수의 4분의 1 이상으로 할 수 있다.</p> <p>제44조(감사의 수)</p> <p>회사는 감사를 1인으로 한다.</p>	조항 내용 변경

나. 사업목적
(1) 사업목적 현황

구 분	사업목적	사업영위 여부
1	철강, 스테인리스강, 특수강 등의 국내외 판매업	영위
2	철강, 스테인리스강, 특수강 등의 국내외 가공 및 제조업	영위
3	석탄 및 석탄가공품의 국내외 판매업	미영위
4	금, 은, 아연, 주석, 크롬, 구리 등 광산품의 국내외 판매업	미영위

5	희토류 원료 소재 수입수출, 가공, 생산, 판매업	영위
6	희토류 소재분말의 제조, 생산, 판매업	영위
7	희토류 소재생산을 위한 생산설비, 제조공정 기술 개발사업	영위
8	희토류 관련 기술 컨설팅 서비스업	영위
9	희토류 관련 용역 서비스 및 근로자 파견업	영위
10	희토류 영구자석 유통 및 판매업	영위
11	국내외 희토류 자원 개발 및 희토류 분리, 정제사업	영위
12	영구자석, 전자석, 자석응용기기 제조 및 판매업	영위
13	광산물 제련에 의한 부산물의 제조, 판매업	영위
14	무기화학 및 유기화학 제품 제조, 판매업	영위
15	환경오염방지 시설업	영위
16	화물운송업	미영위
17	창고보관업	미영위
18	전자공업용 약품 및 정밀화학원제 제조,판매업	미영위
19	전자재료, 반도체재료 및 전자관용재료 제조,판매업	미영위
20	제련,제조 등관련 기술용역 및 컨설팅업	영위
21	산업기계 제작 및 설치 운영업	영위
22	비철금속 분말 및 주괴 제조 및 판매업	영위
23	농,수산물 유통 및 도,소매업	미영위
24	농,임산물 가공판매,수출입업	미영위
25	농,수산물 수출 및 수입업	미영위
26	농,축산물(농업,원예,축산,임산,음식)의 생산,가공,유통,판매업	미영위
27	식자재 도,소매업	미영위
28	식재료 및 식부자재 도,소매 유통업	미영위
29	농축수산물의 온라인판매 및 쇼핑몰 운영업	미영위
30	담배수출입업	영위
31	재활용 가능 폐기물 등에 관한 수집 및 운반과 재생 관련 사업	미영위
32	재활용 가능 재료 수집, 제조 및 판매업	미영위
33	폐기물 처리 기계장치 개발, 제조 및 판매업	미영위
34	폐기물 수집, 운반, 처리 및 원료 재생업	미영위
35	폐기물 처리시설 설계 및 시공업	미영위
36	의료 폐기물 수집, 운반업	미영위
37	폐기물 수집, 처리, 운반업	미영위
38	폐기물 재생처리업	미영위
39	폐기물 처리시설 설계 및 시공업	미영위
40	지정 폐기물 처리업	미영위
41	사료의 제조, 수출입, 가공, 위탁매매 및 도소매업	미영위
42	애완동물 서비스, 유통, 위탁판매 및 도소매업	미영위
43	애견용품 도,소매업	미영위

44	애완동물 사료, 용품 제조 및 도·소매업	미영위
45	애완용 사료용품 수출입업	미영위
46	애완동물 관련 수출입업	미영위
47	애완동물 관련 제품 개발, 생산, 판매 및 무역업	미영위
48	애완동물 의약품 판매업	미영위
49	애완동물 용품의 제조, 수출입, 위탁매매 및 도소매업	미영위
50	소프트웨어 자문 개발 및 공급업	미영위
51	소프트웨어 제조 및 도·소매업	미영위
52	컴퓨터 및 동부품 판매업	미영위
53	정보처리 기술 컨설팅 서비스업	미영위
54	수출입업 (정보처리용 소프트웨어, 컴퓨터 및 동부품)	미영위
55	정보통신 교육사업	미영위
56	부동산 임대업	영위
57	유닉스 시스템과 인터넷의 보안 컨설팅을 수행함	미영위
58	보안컨설팅시 사용되는 소프트웨어 개발	미영위
59	보안교육사업 및 정보제공 서비스	미영위
60	백신류 및 관련된 진단제 개발, 제조, 판매업	미영위
61	의약품, 원료의약품 및 의약외품의 개발, 제조 및 판매업	미영위
62	인공지능(AI)솔루션 개발업	미영위
63	엔터테인먼트 관련 콘텐츠 제공업	미영위
64	기업경영컨설팅업	미영위
65	투자 자문업	미영위
66	기타 금융 투자업(보유자금의 금융상품 투자, 펀드 출자)	미영위
67	인공지능(AI) 관련 제품, 서비스 개발 및 공급업	미영위
68	의료용품 및 건강식품 수출입 및 유통판매업	미영위
69	위치정보 및 위치기반 서비스업	미영위
70	블록체인을 활용한 비즈니스 애플리케이션 구축 및 클라우드 기반 서비스 개발 사업	미영위
71	인터넷 부가서비스 개발 및 공급업	미영위
72	온라인 정보 제공업	미영위
73	지분증권 보유를 통한 회사의 자회사에 대한 투자와 자회사의 경영 및 지배업	영위
74	위 각호의 목적 달성을 위한 무역업 및 유통업	영위
75	생물학적 제제 개발, 제조, 판매, 수출입업	미영위
76	의료기기 개발, 제조, 판매, 수출입업	미영위
77	무역업	영위
78	위생용품 개발, 제조, 판매, 수출입업	미영위
79	인터넷 정보서비스 및 전자상거래업	영위
80	전자상거래 관련 솔루션 공급사업	영위

81	온라인 관련 서비스(인터넷 포털사이트 운영 포함)	영위
82	부동산매매, 관리업(임대업 및 전대업 포함)	영위
83	석유 및 석유제품의 국내외 판매업 및 위,수탁판매업	미영위
84	화학제품의 국내외 판매업	미영위
85	수출입업	영위
86	국내외 부동산 관리업	영위
87	국내외 운송업 및 물류업	영위
88	위 각호에 관련된 통신판매업 및 전자상거래업	영위
89	위 각호에 관련된 도소매업	영위
90	위 각호에 관련된 수출입업	영위
91	위 각호에 부대되는 사업일체	영위

(2) 사업목적의 변경

1. 사업목적 변경 내용

구분	변경일	사업목적	
		변경 전	변경 후
추가	2021년 03월 29일	-	<p>광고 및 광고대행업</p> <p>포털 및 기타 인터넷 정보매개 서비스업</p> <p>출판, 영상, 방송통신 및 정보서비스업</p> <p>옥외 및 전시광고업</p> <p>인터넷 정보서비스 및 전자상거래업</p> <p>전자상거래 관련 솔루션 공급사업</p> <p>온라인 관련 서비스(인터넷 포털사이트 운영 포함)</p> <p>기타금융업(대부업 포함)</p> <p>전자화폐의 제작 및 판매업</p> <p>전자금융업</p> <p>전자지급결제대행업</p> <p>부동산매매, 관리업(임대업 및 전대업 포함)</p> <p>식품의 제조 및 도소매업</p> <p>포장음료의 제조가공업 및 도소매업</p> <p>식자재판매업</p> <p>식품류도소매업</p> <p>음식점업(일반음식점, 기관구내식당업, 출장 및 이동음식업, 제과 휴게음식점업, 기타음식점업)</p> <p>프랜차이즈업</p> <p>창고 및 운송관련 서비스업</p> <p>법인직영점 운영</p> <p>실내장식업</p> <p>인력공급 및 고용 알선업</p> <p>위탁운영업</p> <p>위 각 호에 부대되는 사업일체</p>

삭제	2022년 03월 29일	바이오신약 개발, 제조 및 판매업 생명공학 관련사업 차량공유서비스업 약세사리, 의류, 잡화 수출입업 약세사리, 의류, 잡화 도소매업 전자상거래업 창고업 물품보관 관리업 부동산임대업 건축 및 토목공사업 철물 공사업 전기공사업 화장품, 화장품원료 개발, 제조, 판매, 수출입, 가동 수탁업 건강식품, 기능성식품, 식료품, 식품첨가물, 특수영양식품, 건강보조식품, 식품원료 개발, 제조, 판매, 수출입업 기술 개발 용역 연구 및 의약품 및 건강식품 실험 및 등록대행 의약품, 원료의약품 및 의약외품의 개발, 제조, 판매, 수출입, 가공 수탁업 위 각호 외에 헬스케어 사업일체 광고 및 광고대행업 포털 및 기타 인터넷 정보매개 서비스업 출판, 영상, 방송통신 및 정보서비스업 옥외 및 전시광고업 기타금융업(대부업 포함) 전자화폐의 제작 및 판매업 전자금융업 전자지급결제대행업 식품의 제조 및 도소매업 포장용품의 제조가공업 및 도소매업 식자재판매업 식품류도소매업 음식점업(일반음식점, 기관구내식당업, 출장 및 이동음식업, 제과점업, 휴게음식점업, 기타음식점업) 프랜차이즈업 창고 및 운송관련 서비스업 법인직영점 운영 실내장식업 인력공급 및 고용 알선업 위탁운영업	-
----	---------------	--	---

추가	2022년 03월 29일	-	<p>석유 및 석유제품의 국내외 판매업 및 위,수탁판매업</p> <p>화학제품의 국내외 판매업</p> <p>철강, 스테인리스강, 특수강 등의 국내외 판매업</p> <p>철강, 스테인리스강, 특수강 등의 국내외 가공 및 제조업</p> <p>석탄 및 석탄가공품의 국내외 판매업</p> <p>금, 은, 아연, 주석, 크롬, 구리 등 광산품의 국내외 판매업</p> <p>수출입업</p> <p>국내외 부동산 관리업</p> <p>국내외 운송업 및 물류업</p>
----	---------------	---	---

추가	2023년 01월 27일	-	<p>철강, 스테인리스강, 특수강 등의 국내외 판매업</p> <p>철강, 스테인리스강, 특수강 등의 국내외 가공 및 제조업</p> <p>석탄 및 석탄가공품의 국내외 판매업</p> <p>금, 은, 아연, 주석, 크롬, 구리 등 광산품의 국내외 판매업</p> <p>희토류 원료 소재 수입수출, 가공, 생산, 판매업</p> <p>희토류 소재분말의 제조, 생산, 판매업</p> <p>희토류 소재생산을 위한 생산설비, 제조공정 기술 개발사업</p> <p>희토류 관련 기술 컨설팅 서비스업</p> <p>희토류 관련 용역 서비스 및 근로자 파견업</p> <p>희토류 영구자석 유통 및 판매업</p> <p>국내외 희토류 자원 개발 및 희토류 분리, 정제사업</p> <p>영구자석, 전자석, 자석응용기기 제조 및 판매업</p> <p>광산물 제련에 의한 부산물의 제조, 판매업</p> <p>무기화학 및 유기화학 제품 제조, 판매업</p> <p>환경오염방지 시설업</p> <p>화물운송업</p> <p>창고보관업</p> <p>전자공업용 약품 및 정밀화학원재 제조, 판매업</p> <p>전자재료, 반도체재료 및 전자관용재료 제조, 판매업</p> <p>제련, 제조 등관련 기술용역 및 컨설팅업</p> <p>산업기계 제작 및 설치 운영업</p> <p>비철금속 분말 및 주괴 제조 및 판매업</p> <p>농,수산물 유통 및 도,소매업</p> <p>농,임산물 가공판매,수출입업</p> <p>농,수산물 수출 및 수입업</p> <p>농,축산물(농업,원예,축산,임산,음식)의 생산,가공,유통,판매업</p> <p>식자재 도,소매업</p> <p>식재료 및 식부자재 도,소매 유통업</p> <p>농축수산물의 온라인판매 및 쇼핑몰 운영업</p> <p>당배수출입업</p> <p>재활용 가능 폐기물 등에 관한 수집 및 운반과 재생 관련 사업</p> <p>재활용 가능 재료 수집, 제조 및 판매업</p> <p>폐기물 처리 기계장치 개발, 제조 및 판매업</p> <p>폐기물 수집, 운반, 처리 및 원료 재생업</p> <p>폐기물 처리시설 설계 및 시공업</p> <p>의료 폐기물 수집, 운반업</p> <p>폐기물 수집, 처리, 운반업</p> <p>폐기물 재생처리업</p> <p>폐기물 처리시설 설계 및 시공업</p> <p>지정 폐기물 처리업</p> <p>사료의 제조, 수출입, 가공, 위탁매매 및 도소매업</p> <p>애완동물 서비스, 유통, 위탁판매 및 도소매업</p> <p>애견용품 도,소매업</p> <p>애완동물 사료, 용품 제조 및 도,소매업</p> <p>애완용 사료용품 수출입업</p>
----	---------------	---	---

			애완동물 관련 수출입업 애완동물 관련 제품 개발, 생산, 판매 및 무역업 애완동물 의약품 판매업 애완동물 용품의 제조, 수출입, 위탁매매 및 도소매업 위 각호에 관련된 통신판매업 및 전자상거래업 위 각호에 관련된 도소매업 위 각호에 관련된 수출입업
--	--	--	--

2. 변경 사유

사업목적	변경사유	변경제안주체	주된사업에 미치는 영향	구분
광고 및 광고대행업 포털 및 기타 인터넷 정보매개 서비스업 출판, 영상, 방송통신 및 정보서비스업 옥외 및 전시광고업 인터넷 정보서비스 및 전자상거래업 전자상거래 관련 솔루션 공급사업 온라인 관련 서비스(인터넷 포털사이트 운영 포함) 기타금융업(대부업 포함) 전자화폐의 제작 및 판매업 전자금융업 전자지급결제대행업 부동산매매, 관리업(임대업 및 전대업 포함) 식품의 제조 및 도소매업 포장용품의 제조가공업 및 도소매업 식자재판매업 식품류도소매업 음식점업(일반음식점, 기관구내식당업, 출장 및 이동음식업, 제과 휴게음식점업, 기타음식점업) 프랜차이즈업 창고 및 운송관련 서비스업 법인직영점 운영 실내장식업 인력공급 및 고용 알선업 위탁운영업	신규사업 및 사업다각화를 통한 매출증대 목적	이사회	없음	추가

바이오신약 개발, 제조 및 판매업 생명공학 관련사업 차량공유서비스업 약세사리, 의류, 잡화 수출입업 약세사리, 의류, 잡화 도소매업 전자상거래업 창고업 물품보관 관리업 부동산임대업 건축 및 토목공사업 철물 공사업 전기공사업 화장품, 화장품원료 개발, 제조, 판매, 수출입, 가동 수탁업 건강식품, 기능성식품, 식료품, 식품첨가물, 특수영양식품, 건강보조식품, 식품원료 개발, 제조, 판매, 수출입업 기술 개발 용역 연구 및 의약품 및 건강식품 실험 및 등록 대행 의약품, 원료의약품 및 의약외품의 개발, 제조, 판매, 수출 입, 가공 수탁업 위 각호 외에 헬스케어 사업일체 광고 및 광고대행업 포털 및 기타 인터넷 정보매개 서비스업 출판, 영상, 방송통신 및 정보서비스업 옥외 및 전시광고업 기타금융업(대부업 포함) 전자화폐의 제작 및 판매업 전자금융업 전자지급결제대행업 식품의 제조 및 도소매업 포장용품의 제조가공업 및 도소매업 식자재판매업 식품류도소매업 음식점업(일반음식점, 기관구내식당업, 출장 및 이동음식 업, 제과점업, 휴게음식점업, 기타음식점업) 프랜차이즈업 창고 및 운송관련 서비스업 법인직영점 운영 실내장식업 인력공급 및 고용 알선업 위탁운영업	영위하지 않는 사업목 적 삭제	이사회	없음	삭제
---	---------------------	-----	----	----

석유 및 석유제품의 국내외 판매업 및 위,수탁판매업 화학제품의 국내외 판매업 철강, 스테인리스강, 특수강 등의 국내외 판매업 철강, 스테인리스강, 특수강 등의 국내외 가공 및 제조업 석탄 및 석탄가공품의 국내외 판매업 금, 은, 아연, 주석, 크롬, 구리 등 광산품의 국내외 판매업 수출입업 국내외 부동산 관리업 국내외 운송업 및 물류업	신규사업 및 사업다각 화를 통한 매출증대 목 적	이사회	없음	추가
--	----------------------------------	-----	----	----

<p>철강, 스테인리스강, 특수강 등의 국내외 판매업</p> <p>철강, 스테인리스강, 특수강 등의 국내외 가공 및 제조업</p> <p>석탄 및 석탄가공품의 국내외 판매업</p> <p>금, 은, 아연, 주석, 크롬, 구리 등 광산품의 국내외 판매업</p> <p>희토류 원료 소재 수입수출, 가공, 생산, 판매업</p> <p>희토류 소재분말의 제조, 생산, 판매업</p> <p>희토류 소재생산을 위한 생산설비, 제조공정 기술 개발사업</p> <p>희토류 관련 기술 컨설팅 서비스업</p> <p>희토류 관련 용역 서비스 및 근로자 파견업</p> <p>희토류 영구자석 유통 및 판매업</p> <p>국내외 희토류 자원 개발 및 희토류 분리, 정제사업</p> <p>영구자석, 전자석, 자석응용기기 제조 및 판매업</p> <p>광산물 제련에 의한 부산물의 제조, 판매업</p> <p>무기화학 및 유기화학 제품 제조, 판매업</p> <p>환경오염방지 시설업</p> <p>화물운송업</p> <p>창고보관업</p> <p>전자공업용 약품 및 정밀화학원제 제조, 판매업</p> <p>전자재료, 반도체재료 및 전자관용재료 제조, 판매업</p> <p>제련, 제조 등관련 기술용역 및 컨설팅업</p> <p>산업기계 제작 및 설치 운영업</p> <p>비철금속 분말 및 주괴 제조 및 판매업</p> <p>농,수산물 유통 및 도,소매업</p> <p>농,임산물 가공판매,수출입업</p> <p>농,수산물 수출 및 수입업</p> <p>농,축산물(농업,원예,축산,임산,음식)의 생산,가공,유통,판매업</p> <p>식자재 도,소매업</p> <p>식재료 및 식부자재 도,소매 유통업</p> <p>농축수산물의 온라인판매 및 쇼팜물 운영업</p> <p>담배수출입업</p> <p>재활용 가능 폐기물 등에 관한 수집 및 운반과 재생 관련 사업</p> <p>재활용 가능 재료 수집, 제조 및 판매업</p> <p>폐기물 처리 기계장치 개발, 제조 및 판매업</p> <p>폐기물 수집, 운반, 처리 및 원료 재생업</p> <p>폐기물 처리시설 설계 및 시공업</p> <p>의료 폐기물 수집, 운반업</p> <p>폐기물 수집, 처리, 운반업</p> <p>폐기물 재생처리업</p> <p>폐기물 처리시설 설계 및 시공업</p> <p>지정 폐기물 처리업</p> <p>사료의 제조, 수출입, 가공, 위탁매매 및 도소매업</p> <p>애완동물 서비스, 유통, 위탁판매 및 도소매업</p> <p>애견용품 도,소매업</p> <p>애완동물 사료, 용품 제조 및 도,소매업</p>	<p>신규사업 및 사업다각화를 통한 매출증대 목적</p>	<p>이사회</p>	<p>없음</p>	<p>추가</p>
--	---------------------------------	------------	-----------	-----------

애완용 사료용품 수출입업				
애완동물 관련 수출입업				
애완동물 관련 제품 개발, 생산, 판매 및 무역업				
애완동물 의약품 판매업				
애완동물 용품의 제조, 수출입, 위탁매매 및 도소매업				
위 각호에 관련된 통신판매업 및 전자상거래업				
위 각호에 관련된 도소매업				
위 각호에 관련된 수출입업				

(3) 정관상 사업목적 추가 현황표

구 분	사업목적	추가일자
2	희토류 원료 소재 수입수출, 가공, 생산, 판매업 희토류 소재분말의 제조, 생산, 판매업 희토류 소재생산을 위한 생산설비, 제조공정 기술 개발사업 희토류 관련 기술 컨설팅 서비스업 희토류 관련 용역 서비스 및 근로자 파견업 희토류 영구자석 유통 및 판매업 국내외 희토류 자원 개발 및 희토류 분리, 정제사업 영구자석, 전자석, 자석응용기기 제조 및 판매업 광산물 제련에 의한 부산물의 제조, 판매업 무기화학 및 유기화학 제품 제조, 판매업 환경오염방지 시설업 화물운송업 창고보관업 전자공업용 약품 및 정밀화학원제 제조, 판매업 전자재료, 반도체재료 및 전자관용재료 제조, 판매업 제련, 제조 등관련 기술용역 및 컨설팅업 산업기계 제작 및 설치 운영업 비철금속 분말 및 주괴 제조 및 판매업	2023년 01월 27일
3	농,수산물 유통 및 도,소매업 농,임산물 가공판매,수출입업 농,수산물 수출 및 수입업 농,축산물(농업,원예,축산,임산,음식)의 생산,가공,유통,판매업 식자재 도,소매업 식재료 및 식부자재 도,소매 유통업 농축수산물의 온라인판매 및 쇼핑몰 운영업	2023년 01월 27일

4	재활용 가능 폐기물 등에 관한 수집 및 운반과 재생 관련 사업 재활용 가능 재료 수집, 제조 및 판매업 폐기물 처리 기계장치 개발, 제조 및 판매업 폐기물 수집, 운반, 처리 및 원료 재생업 폐기물 처리시설 설계 및 시공업 의료 폐기물 수집, 운반업 폐기물 수집, 처리, 운반업 폐기물 재생처리업 폐기물 처리시설 설계 및 시공업 지정 폐기물 처리업	2023년 01월 27일
5	사료의 제조, 수출입, 가공, 위탁매매 및 도소매업 애완동물 서비스, 유통, 위탁판매 및 도소매업 애견용품 도,소매업 애완동물 사료, 용품 제조 및 도,소매업 애완용 사료용품 수출입업 애완동물 관련 수출입업 애완동물 관련 제품 개발, 생산, 판매 및 무역업 애완동물 의약품 판매업 애완동물 용품의 제조, 수출입, 위탁매매 및 도소매업	2023년 01월 27일
6	담배수출입업	2023년 01월 27일

<철강 사업>

1. 사업 분야(업종, 제품 및 서비스의 내용 등) 및 진출 목적

당사는 신규사업 진출을 통한 매출확대 및 손익구조 개선을 통해 기업가치 및 주주가치를 제고하고자 철강전문기업을 인수 합병하여 철강사업에 진출하였습니다.

당사는 현대비앤지스틸(주) 등의 국내사와 중국, 인도네시아, 대만 등의 주요 철강사로부터 스테인리스강을 구매한 후, 절단가공 및 표면처리 후 판매하는 사업을 영위하고 있으며 STS 316/430/201 강종을 Coil, Skelp, Sheet 형태로 가공하여 판매하고 있습니다. 이 중에서도 STS 201은 당사의 주력 제품으로 국내 시장점유율 약 30~40%를 차지하여 국내점유율 1위를 기록하고 있습니다.

2. 시장의 주요 특성 · 규모 및 성장성

막대한 초기 투자가 필요하고 규모의 경제 효과가 크게 작용하는 자본집약적 장치 산업의 특성 상, 진입장벽이 높기 때문에 국내의 경우 현대제철, 세아베스틸, 세아창원특수강 등의 소수의 대기업 및 중견기업 위주로 생산이 이뤄지고 있는 과점시장입니다. 특히, 2021년 09월 반덤핑 시행 이후에는 포스코, 현대비앤지스틸, 현대제철 등 국내 제조사의 코일센터와 대형 수입업체 위주로 재편되고 있는 모습을 보이고 있으며, 중소 무역회사 및 수입상의 수입 루트가 봉쇄되어 구매 경쟁력이 더욱 중요해진 상황입니다.

3. 신규사업과 관련된 투자 및 예상 자금소요액(총 소요액, 연도별 소요액), 투자자금 조달원천, 예상투자회수기간 등

당사는 2022년 1월 25일 철강전문기업인 (주)제이슨앤컴퍼니의 지분 100%를 182억원에 양수하는 계약을 체결하였습니다. 인수자금중 112억은 당사의 보유자금을 통해 현금지급하

였으며 전환사채의 발행을 통해 나머지 70억원을 지급하여 양수도는 종료되었고 (주)제이슨앤컴퍼니는 당사와의 소규모합병을 통해 소멸되었습니다. 향후 신규공장 설립등을 위해 추가 투자할 예정은 있지만 구체적으로 정해진 바는 없습니다.

4. 사업 추진현황(조직 및 인력구성 현황, 연구개발활동 내역, 제품 및 서비스 개발 진척도 및 상용화 여부, 매출 발생여부 등)

당사는 (주)제이슨앤컴퍼니를 흡수합병한 후 STS지점을 설립하고 모든 조직과 인력을 승계하여 사업활동을 이어나가고 있습니다. 2023년 최초 1,000억 매출을 달성하였으며, 현재 당사의 주력 사업으로 진행하고 있습니다.

5. 기존 사업과의 연관성

당사는 (주)제이슨앤컴퍼니 지분 100%를 인수하여 흡수합병 함으로써 주된 사업이 소프트웨어 자문개발 및 공급업에서 1차 철강 제조 및 도매업으로 변경되었으며 기존 사업과의 연관성은 없습니다.

6. 주요 위험

일반적으로 스테인리스 강판은 일반경기 변동에 따라 매우 밀접한 관계가 있습니다. 철강유통가격의 변동으로 아시아 수출 및 내수 철강가격은 변동하고, 환율변동으로 원료수입가격이 변동할 수 밖에 없어 내수가격을 공격적으로 인상 또는 인하하고 있듯이 내, 외부적인 경기변동에 따라 강재가격, 원재료의 가격 및 수출가격 등이 영향을 받습니다.

스테인레스 주원료인 니켈가격 급등에 따라 제품가격이 크게 인상이 되고 있고, 우크라이나와 러시아의 전쟁에 따른 글로벌 경기 악화로 인해, 국내외적으로 스테인레스 시장 수요 변동성이 증가하고 있는 상황입니다.

7. 향후 추진계획

당사는 당초 신규 공장을 인수함으로써 STS 304 시장에 진입하고, 이를 통해 생산량 및 라인업을 늘려 실적을 증대시킬 계획을 갖고 있지만 세부적으로 결정된 내용은 없습니다.

8. 미추진 사유

해당사항 없습니다.

<희토류 사업>

1. 사업 분야(업종, 제품 및 서비스의 내용 등) 및 진출 목적

당사는 네오디뮴 영구자석 분말 (NdFeB-Powder)을 제조하는 (주)케이씨엠인더스트리와 네오디뮴 영구자석 및 자석관련 부품을 제조하는 (주)엔에스월드의 지분을 인수하였으며, 베트남 소재 Vietnam Rare Earth JSC.사와 국내 합작투자법인(JV) (주)지씨엠을 설립하여 베트남 소재 Vietnam Rare Earth JSC.사로부터 희토류 산화물을 공급받아 국내외 유통 및 고부가가치 상품으로 가공생산 및 판매할 목적으로 희토류 사업에 진출하였습니다.

2. 시장의 주요 특성·규모 및 성장성

희토류는 고유한 화학적, 금속적, 전자기적 특성으로 인해 전자, 화학분야에 널리 사용될 뿐 아니라 첨단산업 및 친환경 산업의 핵심 재료로 수요가 지속적으로 확대되는 추세이며, 산업과 일상의 전 영역에서 전기동력화(Electrification)가 가속화되면서 모터와 발전기의 핵심 부품인 희토류 영구자석의 수요가 급증하고 있습니다.

1960년대 발명된 사마륨코발트(SmCo) 자석에 이어1983년에 네오디뮴(NdFeB) 영구자석

이 개발되면서 현재 희토류를 이용한 영구자석은 희토류 전체 시장가치(2019년 기준 22억 달러)의 79%를 차지하고 있습니다. 또한 네오디뮴(NeFeB) 영구자석은 페라이트 자석의 약 5~12배에 달하는 강한 자력을 지녀 각종 전자제품, 로봇 등 첨단산업, 방위산업 등에서 경량화, 효율화를 주도하고 있습니다. 특히 네오디뮴 영구자석은 전기차의 구동모터와 풍력발전기 터빈의 핵심 부품으로 사용되는데, 세계 각국이 내연기관차를 전기차로 대체하고 풍력발전 설비를 확장하면서 그 수요는 연평균 20% 이상의 성장세를 기록하고 있으며 2020년 11.9만 톤에서 2050년 75.3만톤으로 6배 이상 증가할 전망입니다.

3. 신규사업과 관련된 투자 및 예상 자금소요액(총 소요액, 연도별 소요액), 투자자금 조달원천, 예상투자회수기간 등

당사는 2023년도에 희토류 영구자석의 주요 원재료(NdPr Oxide)의 안정적인 물량 확보를 위해 베트남 소재 Vietnam Rare Earth JSC.사와 약45억원의 물품구매계약을 체결하였으며 물품희토류 소재(네오디뮴 산화물, 디스프로슘 산화물, 테르븀 산화물)를 국내 및 해외에 공급할 목적으로 베트남 소재의 Vietnam Rare Earth JSC.사와 합작법인 설립을 위해 우선 30억원을 출자하여 (주)지씨엠을 설립하였습니다. 또한 전환사채 발행 (제18회 전환사채 20억원) 및 현금(17.68억)지급방법으로 희토류 네오디뮴 분말(NdFeB-Powder) 제조업체인 (주)케이씨엠인더스트리의 지분 31.4%와 전환사채 발행 (제20회 전환사채 20억원) 및 현금(5억) 지급방법으로 영구자석 제조업체인 (주)엔에스월드의 지분 17.30%를 취득하였습니다.

따라서 현재까지 소요된 자금은 물품구매 1차대금 약 13억과 (주)지씨엠 출자자금 30억원 그리고 (주)케이씨엠인더스트리 지분인수대금 약37.68억(전환사채 20억원, 현금 17.68억원), (주)엔에스월드 지분인수대금 약25억(전환사채 20억원, 현금5억원)이며 현금은 전액 당사 보유자금으로 지급되었습니다.

4. 사업 추진현황(조직 및 인력구성 현황, 연구개발활동 내역, 제품 및 서비스 개발 진척도 및 상용화 여부, 매출 발생여부 등)

당사의 종속회사인 (주)지씨엠에서 VTRE社와의 합작투자의 진행 과정 및 결과에 따라 해당 사업에 대한 업무 진행 및 투자금 유치 등을 독자적으로 운영할 예정입니다.

5. 기존 사업과의 연관성

해당사항 없습니다.

6. 주요 위험

희토류 원광 안에는 여러 희토 원소가 낮은 농도로 혼재되어 있고 화학적 성질이 유사하여 분리 및 농축 과정이 까다롭고 원소별 분리 및 농축을 위해서는 복잡한 화학적 처리공정을 거쳐야 하며, 그 과정에서 다량의 폐수, 가스 등이 배출되는 환경적 위험이 있을 수 있습니다.

또한 희토류는 국내에서 거의 채굴되지 않을 뿐만 아니라 분리, 농축, 정제 단계별 기술 및 공정 설비가 갖춰져 있지 않아 원료는 전량 수입에 의존하기 때문에 안정적인 공급처를 확보하는 것이 가장 중요합니다. 따라서 네오디뮴 영구자석과 같이 공급 부족 시 리스크가 큰 품목에 대해 국가 차원에서 조달처 다변화, 원천기술 개발, 기업간 협력을 통한 공급망 구축 등 대비가 필요하며 당사에서도 공급처를 다변화 하기위한 지속적인 노력이 필요합니다.

7. 향후 추진계획

당사는 종속회사의 지배기업 지위로만 남을 계획이며, 당사에서 직접적으로 본 사업에 대해 더 이상 진행하지 않을 계획입니다. 이후 (주)지씨엠에서 본 사업에 대해 독자적으로 이어나

갈 예정입니다. 이하 본 보고서 내 해당 사업과 관련된 내용에서도 동일합니다.

8. 미추진 사유

해당사항 없습니다.

<유통사업>

1. 사업 분야(업종, 제품 및 서비스의 내용 등) 및 진출 목적

당사는 유통사업에 진출할 목적으로 미국, 캐나다, 영국, 말레이시아, 러시아, 뉴질랜드 등 세계 각지에서 온,오프라인 채널을 통해 판매중인 2023년 2월 글로벌1위를 차지한 전자담배브랜드 "ELFBAR(엘프바)" 제품의 국내 총판 독점 계약을 체결하고 온, 오프라인 판매처를 빠르게 구축하고 있습니다.

현재 당사가 판매하는 제품은 슬림한 디자인의 팟시스템을 적용시킨 "ELFBar800"

6종 향미와 독특한 플레그온형태의 디자인에 5000번의 베이핑이 가능한 "BC 5000" 11종 향미 모델입니다.

2. 시장의 주요 특성·규모 및 성장성

액상형 전자담배는 니코틴이 포함된 액상을 기화시켜 증기를 흡입하는 방식으로 사용되며 일반 연초와 같이 불로 태우는 연소 과정이 없어 냄새가 적고, 유해 물질 배출량이 적다고 알려져 연초 대체재로 관심을 받고 있습니다.

2021년 기준 전세계의 액상전자담배 이용자는 연간 5,500만명으로 추산되며 2025년에는 연간 3억3천만명으로 6배정도 성장할 것으로 기대되고 있고, 글로벌 시장 리서치 전문 기업 '유로모니터인터내셔널'에 따르면 2023년 글로벌 폐쇄형 전자담배 시장 규모는 289억 5천 100만 달러(약 35조 4천 215억원)로 추산되고, 이중 한국 시장은 2억 2천만 800달러(약 2천 789억원)로 추산된다고 밝혔습니다.

이와 같이 액상형 전자담배 시장이 확대되고 그 종류도 다양해지면서 많은 제품들이 등장하고 있으며 최근에는 해외에서 인정받는 브랜드들이 한국에 도입되면서 담배업계에 새로운 반향을 일으키는 중입니다.

3. 신규사업과 관련된 투자 및 예상 자금소요액(총 소요액, 연도별 소요액), 투자자금 조달원천, 예상투자회수기간 등

본 신규사업은 2023년도에 시작된 사업으로 "ELFBAR(엘프바)" 제품구입비 및 통관비등 부대비용을 포함하여 약 33억원 가량이 당사 보유자금으로 소요되었습니다.

4. 사업 추진현황(조직 및 인력구성 현황, 연구개발활동 내역, 제품 및 서비스 개발 진척도 및 상용화 여부, 매출 발생여부 등)

당사는 유통 사업 시작 후 수입한 물량에 대해 2024년 내에 전량 판매 완료하였습니다.



5. 기존 사업과의 연관성

해당사항 없습니다.

6. 주요 위험

전자담배는 일반담배보다 유해한 물질이 적게 포함되어 있다고 알려져 있지만, 그렇다고 해서 안전하다고 할 수는 없습니다. 또한, 전자담배의 광고와 마케팅은 인터넷과 소셜 미디어를 통해 빠르게 성장하고 있어 청소년이나 비흡연자가 쉽게 접근할 수 있는 문제도 있습니다.

전자담배는 담배와 유사한 제품으로서 담배사업법과 국민건강증진법에 따라 판매, 광고, 판촉, 과세, 이용 등의 규제를 받고 있습니다. 하지만 전자담배의 종류와 원료가 다양하고 새로운 제품이 계속 출시되는 등의 문제로 인해 규제의 한계와 미비점이 지적되고 있으므로 새로운 규제가 생겨나 판매에 영향을 줄 수 있다는 위험성이 존재합니다.

7. 향후 추진계획

시장의 급속한 트렌드 변화와 제품의 리뉴얼 및 업그레이드 주기에 대비하여 판매량과 수익성이 저조하여 추가 수입은 하지 않았습니다. 당사는 본 사업에 대해 추가수입에 대한 계획은 없으며, 이하 본 보고서 내 해당 사업과 관련된 내용에서도 동일합니다.

8. 미추진 사유

해당사항 없습니다.

<희토류 사업>

1. 사업 분야(업종, 제품 및 서비스의 내용 등) 및 진출 목적

당사는 네오디뮴 영구자석 분말 (NdFeB-Powder)을 제조하는 (주)케이씨엠인더스트리와 네오디뮴 영구자석 및 자석관련 부품을 제조하는 (주)엔에스월드의 지분을 인수하였으며, 베트남 소재 Vietnam Rare Earth JSC.사와 국내 합작투자법인(JV) (주)지씨엠을 설립하여 베트남 소재 Vietnam Rare Earth JSC.사로부터 희토류 산화물을 공급받아 국내외 유통 및 고부가가치 상품으로 가공생산 및 판매할 목적으로 희토류 사업에 진출하였습니다.

2. 시장의 주요 특성·규모 및 성장성

희토류는 고유한 화학적, 금속적, 전자기적 특성으로 인해 전자, 화학분야에 널리 사용될 뿐 아니라 첨단산업 및 친환경 산업의 핵심 재료로 수요가 지속적으로 확대되는 추세이며, 산업

과 일상의 전 영역에서 전기동력화(Electrification)가 가속화되면서 모터와 발전기의 핵심 부품인 희토류 영구자석의 수요가 급증하고 있습니다.

1960년대 발명된 사마륨코발트(SmCo) 자석에 이어 1983년에 네오디뮴(NeFeB) 영구자석이 개발되면서 현재 희토류를 이용한 영구자석은 희토류 전체 시장가치(2019년 기준 22억 달러)의 79%를 차지하고 있습니다. 또한 네오디뮴(NeFeB) 영구자석은 페라이트 자석의 약 5~12배에 달하는 강한 자력을 지녀 각종 전자제품, 로봇 등 첨단산업, 방위산업 등에서 경량화, 효율화를 주도하고 있습니다. 특히 네오디뮴 영구자석은 전기차의 구동모터와 풍력발전기 터빈의 핵심 부품으로 사용되는데, 세계 각국이 내연기관차를 전기차로 대체하고 풍력발전 설비를 확장하면서 그 수요는 연평균 20% 이상의 성장세를 기록하고 있으며 2020년 11.9만 톤에서 2050년 75.3만톤으로 6배 이상 증가할 전망입니다.

3. 신규사업과 관련된 투자 및 예상 자금소요액(총 소요액, 연도별 소요액), 투자자금 조달원천, 예상투자회수기간 등

당사는 2023년도에 희토류 영구자석의 주요 원재료(NdPr Oxide)의 안정적인 물량 확보를 위해 베트남 소재 Vietnam Rare Earth JSC.사와 약45억원의 물품구매계약을 체결하였으며 물품희토류 소재(네오디뮴 산화물, 디스프로슘 산화물, 테르븀 산화물)를 국내 및 해외에 공급할 목적으로 베트남 소재의 Vietnam Rare Earth JSC.사와 합작법인 설립을 위해 우선 30억원을 출자하여 (주)지씨엠을 설립하였습니다. 또한 전환사채 발행 (제18회 전환사채 20억원) 및 현금(17.68억)지급방법으로 희토류 네오디뮴 분말(NdFeB-Powder) 제조업체인 (주)케이씨엠인더스트리의 지분 31.4%와 전환사채 발행 (제20회 전환사채 20억원) 및 현금(5억) 지급방법으로 영구자석 제조업체인 (주)엔에스월드의 지분 17.30%를 취득하였습니다.

따라서 현재까지 소요된 자금은 물품구매 1차대금 약 13억과 (주)지씨엠 출자자금 30억원 그리고 (주)케이씨엠인더스트리 지분인수대금 약37.68억(전환사채 20억원, 현금 17.68억원), (주)엔에스월드 지분인수대금 약25억(전환사채 20억원, 현금5억원)이며 현금은 전액 당사 보유자금으로 지급되었습니다.

4. 사업 추진현황(조직 및 인력구성 현황, 연구개발활동 내역, 제품 및 서비스 개발 진척도 및 상용화 여부, 매출 발생여부 등)

당사의 종속회사인 (주)지씨엠에서 VTRE社와의 합작투자의 진행 과정 및 결과에 따라 해당 사업에 대한 업무 진행 및 투자금 유치 등을 독자적으로 운영할 예정입니다.

5. 기존 사업과의 연관성

해당사항 없습니다.

6. 주요 위험

희토류 원광 안에는 여러 희토 원소가 낮은 농도로 혼재되어 있고 화학적 성질이 유사하여 분리 및 농축 과정이 까다롭고 원소별 분리 및 농축을 위해서는 복잡한 화학적 처리공정을 거쳐야 하며, 그 과정에서 다량의 폐수, 가스 등이 배출되는 환경적 위험이 있을 수 있습니다.

또한 희토류는 국내에서 거의 채굴되지 않을 뿐만 아니라 분리, 농축, 정제 단계별 기술 및 공정 설비가 갖춰져 있지 않아 원료는 전량 수입에 의존하기 때문에 안정적인 공급처를 확보하는 것이 가장 중요합니다. 따라서 네오디뮴 영구자석과 같이 공급 부족 시 리스크가 큰 품목에 대해 국가 차원에서 조달처 다변화, 원천기술 개발, 기업간 협력을 통한 공급망 구축 등 대비가 필요하며 당사에서도 공급처를 다변화 하기위한 지속적인 노력이 필요합니다.

7. 향후 추진계획

당사는 종속회사의 지배기업 지위로만 남을 계획이며, 당사에서 직접적으로 본 사업에 대해 더 이상 진행하지 않을 계획입니다. 이후 (주)지씨엠에서 본 사업에 대해 독자적으로 이어 나갈 예정입니다. 이하 본 보고서 내 해당 사업과 관련된 내용에서도 동일합니다.

8. 미추진 사유

해당사항 없습니다.

<유통사업>

1. 사업 분야(업종, 제품 및 서비스의 내용 등) 및 진출 목적

당사는 유통사업에 진출할 목적으로 미국, 캐나다, 영국, 말레이시아, 러시아, 뉴질랜드 등 세계 각지에서 온,오프라인 채널을 통해 판매중인 2023년 2월 글로벌1위를 차지한 전자담배 브랜드 "ELFBAR(엘프바)" 제품의 국내 총판 독점 계약을 체결하고 온, 오프라인 판매처를 빠르게 구축하고 있습니다.

현재 당사가 판매하는 제품은 슬림한 디자인의 팟시스템을 적용시킨 "ELFBar800"

6종 향미와 독특한 플레그온형태의 디자인에 5000번의 베이핑이 가능한 "BC 5000" 11종 향미 모델입니다.

2. 시장의 주요 특성·규모 및 성장성

액상형 전자담배는 니코틴이 포함된 액상을 기화시켜 증기를 흡입하는 방식으로 사용되며 일반 연초와 같이 불로 태우는 연소 과정이 없어 냄새가 적고, 유해 물질 배출량이 적다고 알려져 연초 대체재로 관심을 받고 있습니다.

2021년 기준 전세계의 액상전자담배 이용자는 연간 5,500만명으로 추산되며 2025년에는 연간 3억3천만명으로 6배정도 성장할 것으로 기대되고 있고, 글로벌 시장 리서치 전문 기업 '유로모니터인터내셔널'에 따르면 2023년 글로벌 폐쇄형 전자담배 시장 규모는 289억 5천 100만 달러(약 35조 4천 215억원)로 추산되고, 이중 한국 시장은 2억 2천만 800달러(약 2천 789억원)로 추산된다고 밝혔습니다.

이와 같이 액상형 전자담배 시장이 확대되고 그 종류도 다양해지면서 많은 제품들이 등장하고 있으며 최근에는 해외에서 인정받는 브랜드들이 한국에 도입되면서 담배업계에 새로운 반향을 일으키는 중입니다.

3. 신규사업과 관련된 투자 및 예상 자금소요액(총 소요액, 연도별 소요액), 투자자금 조달원천, 예상투자회수기간 등

본 신규사업은 2023년도에 시작된 사업으로 "ELFBAR(엘프바)" 제품구입비 및 통관비등 부대비용을 포함하여 약 33억원 가량이 당사 보유자금으로 소요되었습니다.

4. 사업 추진현황(조직 및 인력구성 현황, 연구개발활동 내역, 제품 및 서비스 개발 진척도 및 상용화 여부, 매출 발생여부 등)

당사는 유통 사업 시작 후 수입한 물량에 대해 2024년 내에 전량 판매 완료하였습니다.

5. 기존 사업과의 연관성

해당사항 없습니다.

6. 주요 위험

전자담배는 일반담배보다 유해한 물질이 적게 포함되어 있다고 알려져 있지만, 그렇다고 해

서 안전하다고 할 수는 없습니다. 또한, 전자담배의 광고와 마케팅은 인터넷과 소셜 미디어를 통해 빠르게 성장하고 있어 청소년이나 비흡연자가 쉽게 접근할 수 있는 문제도 있습니다.

전자담배는 담배와 유사한 제품으로서 담배사업법과 국민건강증진법에 따라 판매, 광고, 판촉, 과세, 이용 등의 규제를 받고 있습니다. 하지만 전자담배의 종류와 원료가 다양하고 새로운 제품이 계속 출시되는 등의 문제로 인해 규제의 한계와 미비점이 지적되고 있으므로 새로운 규제가 생겨나 판매에 영향을 줄 수 있다는 위험성이 존재합니다.

7. 향후 추진계획

시장의 급속한 트렌드 변화와 제품의 리뉴얼 및 업그레이드 주기에 대비하여 판매량과 수익성이 저조하여 추가 수입은 하지 않았습니다. 당사는 본 사업에 대해 추가수입에 대한 계획은 없으며, 이하 본 보고서 내 해당 사업과 관련된 내용에서도 동일합니다.

8. 미추진 사유

해당사항 없습니다.

<폐기물 사업>

1. 미추진 사유

당사는 병원에서 발생하는 의료용 폐기물을 처리하고 폐기하는 사업을 진행하고자 사업목적에 추가하였으나 관련인허가 및 관련규제 등 사업성을 면밀히 검토한 결과 당사의 신규사업으로는 적합하지 않다고 판단하여 미추진하였습니다.

<애견사료>

1. 미추진 사유

CBD 애견사료는 CBD 오일을 함유한 애견사료로서, CBD는 대마에서 추출한 천연 성분으로 동물에게 안전하다고 알려져 있습니다. CBD 애견사료는 반려동물의 기분, 수면, 식욕, 통증 완화 등에 긍정적인 영향을 줄 수 있으며, 천연 항염효과도 가지고 있습니다.

이러한 장점때문에 당사는 자회사인 Melrose Facility Management, LLC,에서 생산되는 카나비스 추출오일(CBD Oil)을 이용하여 애견사료를 제조, 판매하는 사업을 검토하고 사업 목적을 추가하였습니다.

그러나 다른 신규사업이 먼저 진행되어 본 사업은 잠정적으로 보류된 상태입니다. 이에 당사는 향후 본 사업과 관련한 면밀한 검토를 통해 사업의 진행여부를 최종 결정할 예정입니다.

II. 사업의 내용

1. 사업의 개요

가. 철강사업

스테인레스강은 철(Fe)에 상당량의 크롬(보통 12%이상)을 넣어서 녹이 잘 슬지 않도록 만들어진 강으로 필요에 따라 탄소(C), 니켈(Ni), 규소(Si), 망간(Mo)등을 소량씩 포함하고 있는 복잡한 성분을 가지고 있는 합금강입니다.

스테인레스 강은 철(Fe)을 주성분으로 하면서도 보통강이 가지고 있지 않는 여러가지 특성 즉, 표면이 아름다운점, 녹이 잘슬지 않는점, 열에 견디기 좋은점, 또한 외부 충격에 대해 강한점 등 대단히 우수한 특성을 갖추고 있습니다.

근래에는 다양한 용도에 적합하게 성분, 성능이 다른 각종의 스테인레스강이 만들어 지고 있으며 이중 스테인리스 강판은 스테인리스강을 압연한 판재를 말하는 것으로, 사용 분야별로는 건축, 주방, 사무용기기, 기계,전기 전자, 자동차 등을 대표적으로 꼽을 수 있습니다.

당사는 STS 316/430/201 강종을 Coil, Skelp, Sheet 형태로 판매하고 있으며, 이 중에서도 STS 201은 주력 제품으로 국내 시장점유율 약 30~40%를 차지하여 1위를 점유하고 있습니다.

나. 희토류사업

희토류(Rare Earth Elements, REE)는 주기율표상 3족인 스칸듐(Sc), 이트륨(Y)과 란타넘계 원소 15종 등 총 17종의 원소를 지칭하며, 우리나라는 희토류를 희소금속 35종 중 하나로 지정 하여 관리하고 있습니다. 희토류는 고유한 화학적, 금속적, 전자기적 특성으로 인해 전자, 화학분야에 널리 사용될 뿐 아니라 첨단 산업 및 친환경 산업의 핵심 재료로 수요가 지속적으로 확대되는 추세이며 특히 영구자석, 연마제, 촉매, 합금 등 각종 산업분야에서 폭넓게 사용되고 있습니다. 그중에 가장 많이 사용되는 응용분야는 영구자석으로 희토류 전체 시장가치(2019년 기준 22억 달러)의 79%를 차지하고 있으며, 1982년 개발된 네오디뮴 영구자석(NdFeB)은 현재까지 개발된 자석 중 가장 강한 자력(최대에너지적)을 지녀 전기차 구동모터, 풍력발전기의 터빈, 로봇, 드론 등 첨단산업의 핵심 재료로 사용되고 있습니다. 특히, 전 세계적인 친환경 정책에 따라 전기차가 내연기관차를 빠른 속도로 대체하면서 전기차(하이브리드, 플러그인 하이브리드 포함)의 구동모터에 사용되는 영구자석이 희토류의 가장 큰 수요처로 부상하고 있습니다.

베트남 소재 Vietnam Rare Earth JSC.사와 국내 합작투자법인(JV) (주)지씨엠을 설립하여 베트남 소재 Vietnam Rare Earth JSC.사로부터 희토류 산화물 공급받아 국내외 유통 및 고부가가치 제품으로 가공생산 및 판매할 계획입니다.

당사의 종속회사인 (주)지씨엠에서 VTRE社와의 합작투자의 진행 과정 및 결과에 따라 해당 사업에 대한 업무 진행 및 투자금 유치 등을 독자적으로 운영할 예정입니다.

당사는 종속회사의 지배기업 지위로만 남을 계획이며, 당사에서 직접적으로 본 사업에 대해 더 이상 진행하지 않을 계획입니다.

이하 본 보고서 내 해당 사업과 관련된 내용에서도 동일합니다.

다. 유통사업

2023년 2월 글로벌 1위 전자담배브랜드 ELFBAR(엘프바) 제품 국내 총판 독점 계약을 체결하여 유통 사업에 진출하였으며 수입한 물량에 대해 2024년 내에 전량 판매 완료하였습니다.

그러나 시장의 급속한 트렌드 변화와 제품의 리뉴얼 및 업그레이드 주기에 대비하여 판매량 및 비용 부담과 수익성이 저조하여 추가 수입은 진행하지 않고 있습니다.

이하 본 보고서 내 해당 사업과 관련된 내용에서도 동일합니다.

본 보고서 작성일 기준 당사의 연결대상 종속회사는 (주)아이홉씨비디, (주)지씨엠 국내 2개사와 MIM USA, INC., GCM VINA 해외 2개사를 합쳐 총 4개사입니다.

당사의 미국현지법인 종속회사인 MIM USA, INC.는 당사의 손자회사인 Melrose Facility Management, LLC를 통하여 미국 캘리포니아 주에서 의료용(Medical)과 기호용(Recreational) 카나비스(Cannabis/Marijuana, 대마초) 제품 유통 사업을 영위하고 있습니다.

당사의 미국현지법인 종속회사 MIM USA,INC.은 2025년 04월 25일 종속기업 Melrose Facility Management, LLC 의 보유 지분을 전부 매각하였으며, 보고서 제출일 현재 해당 사업을 진행하지 않고 있습니다.

이하 본 보고서 내 해당 사업과 관련된 내용에서도 동일합니다.

2. 주요 제품 및 서비스

(1) (주)세토피아

가. 주요 제품 등의 현황

(2025년 06월 30일 기준) (단위 : 백만원, %)

사업부문	매출유형	품 목	구체적 용도	주요상표 등	매출액	비율
철강사업부	상품	스테인리스강	구조용, 배관용 파이프 및 각종 소비재	-	3,343	35.18%
	제품	스테인리스강	자동차 배기계, 구조용 파이프, 배관용 파이프	-	5,580	58.72%
	용역	스테인리스강	-	-	511	5.37%
	기타	스테인리스강	스크랩 등	-	70	0.73%
합 계	-	-	-	-	9,504	100%

나. 주요 제품 등의 가격변동 추이

<철강사업>

(2025년 06월 30일 기준)

(단위 : 원/Kg)

품 목	2025년 반기말	2024년	2023년
제품가격	2,455	2,531	2,840

주1) 산출기준 : 판매제품의 매출액을 매출중량으로 나눈 금액을 기준으로 합니다.


주2) 주요 가격변동원인 : 원자재 가격변동에 따라 제품가격 변동입니다.

다. 주요제품 및 서비스 개요

<철강사업>

당사는 현대비앤지스틸(주) 등의 국내사와 중국, 인도네시아, 대만 등의 주요 철강사로부터 스테인리스강을 구매한 후, 절단가공 및 표면처리 후 판매하는 사업을 영위하고 있습니다. 주 원자재인 스테인리스강은 최소 10.5% 혹은 11%의 크롬(Cr)이 들어간 강철 합금으로, 철의 최대 결점인 내식성의 부족을 개선할 목적으로 만들어진 내식용 강입니다. 스테인리스강과 같은 특수강의 경우 자동차, 기계, 조선, 건설 등의 핵심부품에 사용되는 고내식성, 고내구성, 내마모성 등 특수한 성질을 지닌 소재인 합금강, 탄소강, 형단조 제품 등을 생산하는 산업입니다. 막대한 초기 투자가 필요하고 규모의 경제 효과가 크게 작용하는 자본집약적 장치 산업의 특성 상, 진입장벽이 높기 때문에 국내의 경우 현대제철, 세아베스틸, 세아창원특수강 등의 소수의 대기업 및 중견기업 위주로 생산이 이뤄지고 있는 과점시장입니다. 특히, 2021년 09월 반덤핑 시행 이후에는 포스코, 현대비앤지스틸, 현대제철 등 국내 제조사의 코일센터와 대형 수입업체 위주로 재편되고 있는 모습을 보이고 있으며, 중소 무역회사 및 수입상의 수입 루트가 봉쇄되어 구매 경쟁력이 더욱 중요해진 상황입니다.

당사에서는 STS 316/430/201 강종을 Coil, Skelp, Sheet 형태로 판매하고 있으며, 이 중에서도 STS 201은 주력 제품으로 국내 시장점유율 약 30~40%를 차지하여 1위를 점유하고 있습니다.


제품이미지	제품 설명
	STS 201은 STS 304 강종을 대체하기 위하여 개발된 저가의 강종으로, 304에 비하여 내식성은 다소 떨어지지만 다른 기계적 성질은 유사한 강종입니다.
STS201	

<회토류 사업>

당사는 베트남 소재 Vietnam Rare Earth JSC.사와 합작투자회사를 설립하여 국내 희토류 산화물 공급의 거점이 되는 클러스트 구축을 추진하고 있습니다. 베트남은 2021년 기준 매장량 2200만톤, 연간 생산량 1,000톤이 추정되며 중국에 이어 세계 2위 희토류 매장량을 보유한 국가입니다. 현재 희토류는 국내에서 거의 채굴되지 않을 뿐만 아니라, 이후의 분리, 농축, 정제 단계별로 기술 및 공정설비가 갖춰져 있지 않아 전량 수입에 의존하고 있는 상황입니다. 안정적인 원료 확보를 통해 공급망리스크를 줄이고 금속 및 합금 제련기술을 국산화로 후방 견인하여 희토류 산업 전반을 아우를 수 있는 경쟁력 확보를 목표하고 있습니다.

또한 국내 합작투자법인 (주)지씨엠에서는 베트남 소재 Vietnam Rare Earth JSC.사로부터 1차 정제된 희토류 산화물을 안정적으로 공급받고, 희토류 공공 연구기관(한국지질자원연구원 등)과 관련 기술개발을 위한 자문단을 구성하여 희토 용매 추출, 금속 및 합금 제련기술을 견인하고자 합니다. 향후 (주)지씨엠의 베트남 현지법인 GCM VINA(금속 제련 공장)를 설립하여 국내외 기업에 금속 납품 및 독자적 금속 제련기술을 확보할 예정입니다.




제품이미지	제품 설명
 <p>원광</p>	<p>네오디뮴(Nd),프라세오디뮴(Pr) 원소가 포함된 희토류 원광입니다.</p>



네오디뮴 산화물

네오디뮴 산화물(NdPr-Oxides)은 환원, 합금 제조, 소결 및 자기장 성형 등의 공정을 거쳐 영구자석으로 제조됩니다.




네오디뮴 영구자석

네오디뮴 영구자석(NdFeB Magnet)은 페라이트 자석의 약5~12배에 달하는 강한 자력을 지니고 있습니다.
네오디뮴 자석은 약 30%의 희토류 원소와 69%의 철, 1%의 붕소로 구성되며 희토류 원소로는 네오디뮴(Nd)프라세오디뮴(Pr) 등 경희토류와 디스프로슘(Dy),터븀(Tb) 등 중희토류를 사용합니다.

<유통사업>

당사는 미국, 캐나다, 영국, 말레이시아, 러시아, 뉴질랜드 등 세계 각지에서 온,오프라인 채널을 통해 판매중인 2023년 2월 글로벌1위를 차지한 전자담배브랜드 "ELFBAR(엘프바)" 제품의 국내 총판 독점 계약을 체결하고 온, 오프라인 판매처를 빠르게 구축하고 있습니다.
현재 당사가 판매하는 제품은 슬림한 디자인의 팟시스템을 적용시킨 "ELFBar800" 6종 향미와 독특한 플레그온형태의 디자인에 5000번의 베이핑이 가능한 "BC 5000" 11종 향미 모델입니다.

제품이미지	제품 설명
<p>ELFBar800</p>	<p>엘프바800은 작은 사이즈로 휴대성이 좋으며 최대 800회 흡입을 할 수 있습니다. (사이즈 : 16*104mm, 용량 : 3.2ml)</p>

	<p>엘프바 BC5000은 일회용 담배의 단점을 보완한 제품으로 C타입 충전 단자를 통하여 충전이 가능합니다. 액상이 모두 소진될 때까지 최대 5,000회 흡입을 할 수 있습니다. (사이즈 : 79*41*19mm, 용량 : 13ml)</p>
ELFBAR BC5000	

[종속회사]

(2) MIM USA, INC.

직접 생산/판매하는 제품이 없으므로 본 항목의 기재를 생략합니다.

(3) Melrose Facility Management, LLC

(2025년 06월 30일 기준)

(단위 : 천USD, %)

사업부문	매출유형	품 목	구체적 용도	주요상표 등	매출액	비율
카나비스사업	제품	카나비스 추출 오일	기호/의료용 카나비스 추출 오일	-	-	-
	제품	카나비스 재배 식물(Flower, Bud)	기호/의료용 카나비스 재배 식물	-	43	100%
	제품	기호용 카나비스 식품(Gummy)	기호용 카나비스 식품	-	-	-
	유통	기호용 카나비스 상품 (Packaged flowers, Pre-rolls)	기호용 카나비스 상품	Today's Special	-	-
	유통	카나비스 오일 제조 원료(Trim)	기호/의료용 카나비스 오일제조원료	-	-	-
합 계	-	-	-	-	43	100%

나. 주요 제품 등의 가격변동 추이

(2025년 06월 30일 기준)

(단위 : USD/개, 파운드(lb), 리터(L))

품 목	2025년 당반기	2024년	2023년
전자담배액상 카트리지	-	-	-
재배	614.64	798.64	741.51
추출 오일 원액	-	878.61	879.31
기호용 카나비스 식품	-	-	1.85
기호용 카나비스 상품(Packaged flowers)	-	-	2.77
기호용 카나비스 상품(Pre-rolls)	-	-	0.32
카나비스 오일제조원료(Trim)	-	-	16.38

주1) 산출기준 : 당사 판매 제품 매출액을 판매수량으로 나눈 평균가격을 기준으로 함.

주2) 주요 가격변동 원인 : 해당사항 없음


다. 주요제품 및 서비스 개요

MFМ의 제품 매출은 재배 및 전자담배 액상의 원료인 오일 생산을 통하여 최종 제품을 소비

자에게 공급하는 업체에 판매하여 발생하고 있습니다.

주요 판매 제품은 (1) 실내 재배를 통한 꽃봉오리 판매 (2) 전자담배 액상의 원료인 오일 판매 (3)기호용 카나비스 식품 판매 등의 제품들로 구성됩니다. 또한 MFM은 2023년 오일 생산 설비를 추가로 구축하여 오일 생산량 확대를 통하여 카나비스 오일 추출 및 재배 사업에 집중할 계획입니다.

MFM의 신규 사업 주요 제품은 카나비스 추출 오일(Distillate Oil) 꽃봉오리(Bud) 입니다. 에탄올 기반 고도화 추출 장비를 이용하여 가열-필터링-동결-증류 작업을 거쳐 고품질의 카나비스 추출 오일 원액을 생산하고 실내 고압 조명 시스템이 구축된 자체 재배 시설에서 모종(Clone)에서부터 THC 함유량이 높은 꽃봉오리(Bud)까지 직접 재배하여 판매하고 있습니다.

제품이미지	제품 설명
	에탄올 기반 고도화 추출 장비를 이용하여 가열-필터링-동결-증류 작업을 거쳐 생산된 고품질의 카나비스 추출 오일 원액입니다.
오일	

3. 원재료 및 생산설비

<원재료>

(1) (주)세토피아

가. 주요 원재료 현황

(기준일 : 2025년 06월 30일) (단위 : 천원,%)

구분	제품명	품목(원재료명)	구체적 용도	매입금액	매입비율	주요 매입처	회사와의 관계
철강사업	스테인리스 강	STS COIL 외	도소매 유통	7,268,681	100%	B사 등	-
계				7,268,681	100%	-	-

나. 원재료 가격변동 현황

<철강사업>

(기준일 : 2025년 06월 30일)

(단위 : 원, Kg)

사업연도 / 품 목	2025년 당반기	2024년	2023년	비고
스테인리스 강	2,127	2,400	2,666	-

주1) 가격의 산출은 기간별 총 매입금액을 매입중량으로 나눈 금액을 기준으로 합니다.

주2) 주요 가격변동 원인으로는 원자재인 니켈가격과 국내외 스테인리스 강 시장의 수요, 공급 상황에 따른 변동입니다.

(2) MIM USA, INC.

직접 생산/판매하는 제품이 없으므로 본 항목의 기재를 생략합니다.

(3) Melrose Facility Management, LLC

가. 주요 원재료 현황

(기준일 : 2025년 06월 30일)

(단위 : USD, %)

품목	구체적 용도	매입금액	매입비율	주요매입처	회사와의 관계
Trim	카나비스 오일 추출	-	-	-	-

나. 원재료 가격변동 현황

(기준일 : 2025년 06월 30일)

(단위 : USD/g, lb)

사업연도 / 품 목	2025년 당반기	2024년	2023년	비고
Distillate Oils	-	-	-	-
Trim	-	14.39	24.55	-
Gelatin 외	-	-	101.09	-

주1) 총 매입금액을 매입량으로 나눈 금액을 기준으로 가격을 산출하였습니다.

주2) 대마시장의 합법화로 인한 일의 공급물량에 따라 원재료의 가격변동이 있으며 원재료 구입량 및 품질에 따라 가격변동이 발생합니다.

<생산설비>

(1) (주)세토피아

<철강사업>

1) 생산능력 및 생산실적과 가동률

(2025년 06월 30일 기준)

(단위: 톤, %)

시설	생산능력	생산실적	가동률
1호기	15,840	5,063	31.96%
2호기	9,240	3,937	42.61%
총계	25,080	9,000	35.89%

주1) 1호기 생산능력 120톤/일 X 22일 X 6개월 = 15,840톤

주2) 2호기 생산능력 70톤/일 X 22일 X 6개월 = 9,240톤

2) 생산설비에 관한 사항

(2025년 06월 30일 기준)

(단위: 천원)

구 분	토지	건물	기계장치	차량운반구	집기비품	시설장치	건설중인자산	합 계
기초	14,495,364	535,135	763,936	3	73,273	65,411	3,800,000	19,733,122
취득	-	-	6,000	-	-	-	-	6,000
처분 및 폐기	-	-	-	-	-	(50,259)	-	(50,259)
감가상각	-	(9,416)	(55,419)	-	(17,042)	(12,429)	-	(94,306)
감액 손실	-	-	-	-	-	-	-	-
대체	-	-	-	-	-	-	(3,800,000)	(3,800,000)
기말	14,495,364	525,719	714,517	3	56,231	2,723	-	15,794,557

[중속회사]

(2) MIM USA, INC.

직접 생산/판매하는 제품이 없으므로 본 항목의 기재를 생략합니다.

(3) Melrose Facility Management, LLC

1) 생산능력 및 생산실적과 가동률

당사가 판매하는 제품은 인적자원이 투입되는 형태이므로 설비에 따른 생산능력, 생산실적 및 가동률의 산정이 불가합니다.

2) 생산설비 현황

(2025년 06월 30일 기준)

(단위 : 천원)

구 분	토지	건물	기계장치	차량운반구	집기비품	시설장치	건설중인자산	합 계
기초	-	-	1,808,956	-	-	550,045	6,615	2,365,616
취득	-	-	-	-	-	-	-	-
처분 및 폐기	-	-	(1,619,768)	-	-	(491,797)	(6,104)	(2,117,669)
감가상각	-	-	(51,999)	-	-	(16,572)	-	(68,571)
매각예정자산대체	-	-	-	-	-	-	-	-
환율변동효과	-	-	(137,189)	-	-	(41,676)	(511)	(179,376)
기말	-	-	-	-	-	-	-	-

4. 매출 및 수주상황

(1) (주)세토피아

(1) 매출내역

(2025년 06월 30일 기준) (단위 : 백만원)

사업부문	매출 유형	품목		2025년		2024년		2023년	
				(제11기 반기말)		(제10기)		(제9기)	
				수량	금액	수량	금액	수량	금액
철강	철강 사업	스테인리스강	수 출	-	-	-	-	-	-
			내 수	-	9,504	-	52,831	-	98,081
			소 계	-	9,504	-	52,831	-	98,081
SI사업등	프로젝트	프로젝트	수 출	-	-	-	-	-	-
			내 수	-	-	-	940	-	4,189
			소 계	-	-	-	940	-	4,189
유통사업	유기농원료	유기농원료	수 출	-	-	-	-	-	-
			내 수	-	-	-	-	-	1,421
			소 계	-	-	-	-	-	1,421
유통사업	전자담배	ELFBAR	수 출	-	-	-	-	-	-
			내 수	-	-	-	540	-	455
			소 계	-	-	-	540	-	455
카나비스	카나비스 추출물(★)	카나비스	수 출	-	-	-	-	-	-
			내 수	-	62	-	741	-	565
			소 계	-	62	-	741	-	565
기타	기타(★)	기타	수 출	-	-	-	-	-	-
			내 수	-	-	-	103	-	3
			소 계	-	-	-	103	-	3
합 계				-	9,566	-	55,155	-	104,714

주1) (*)는 연결회사 매출 금액입니다.
주2) 전기말(제10기), 전전기(제9기) 매출은 종전 기준서인 K-IFRS 1115호에 따라 작성되었습니다.

(2) 판매경로 및 판매방법

가) 판매조직

<철강사업>

부천시점 영업본부에서 판매를 총괄하며 부천공장, 시화 하치장 등을 통하여 판매하고 있습니다. 영업본부는 실수요처를 중심으로 판매하는 영업1본부와 유통업체를 중심으로 판매하는 영업2본부로 구성되어 있습니다.

나) 판매경로 및 판매방법

<철강사업>

당사는 국내 건설, 기계 자동차 산업분야의 약 300여개의 거래처와 상시 거래하고 있으며, 국내외 다양한 매입처로부터 스테인리스강을 확보하여 매월 고정적인 수요에 맞추어 주문, 생산, 판매하고 있습니다. 판매경로는 부천공장, 시화 하치장에서 고객사에게 직접 출고되며, 외부 임가공처에서 가공 후에 고객사에 출고되는 경우가 있습니다.

다) 판매전략 등

<철강사업>

당사는 국내외 매입처로부터 다양한 품목과 규격의 스테인리스강을 구비하고 있으며, 즉시 가공과 공급이 가능한 납기 시스템을 바탕으로 시장을 확대하고 있습니다. 특히 전량 수입에 의존하는 STS-200계 강종은 다양한 규격의 절단제품을 보유하여 국내시장을 선도하고 있습니다. 또한 매년 모든 거래처의 신용도를 재평가하여 상거래에서 발생할 수 있는 리스크를 관리하고 있습니다.

라) 주요매출처

(2025년 06월 30일 기준)

(단위 : %)

구성		거래처명	비율
철강사업부	국내	J사	21.25%
		W사	13.76%
		J사	8.13%
		P사	6.94%
		기타	49.92%
합 계			100%

주1) 철강사업의 주요매출처 현황은 영업상의 비밀이며 고객사의 요구에 따라 기재를 생략 합니다.

마) 수주현황

(2025년 06월 30일 기준)

(단위 : 백만원)

품목	수주 일자	납기	수주총액		기납품액		수주잔고(*1)	
			수량	금액	수량	금액	수량	금액
철강사업	2025.01	2025.03	-	9,504	-	9,504	-	-
카나비스	2025.01	2025.03	-	62	-	62	-	-
기타	2025.01	2025.03	-	-	-	-	-	-
합 계			-	9,566	-	9,566	-	-

(*1) 당사의 대부분의 거래는 수주로 진행하지 않고 고객사에서 수시로 구매의향서로 발주하고 있어 수주잔고는 해당사항이 없습니다.

[종속회사]

(2) MIM USA, INC.

직접 생산/판매하는 제품이 없으므로 본 항목의 기재를 생략합니다.

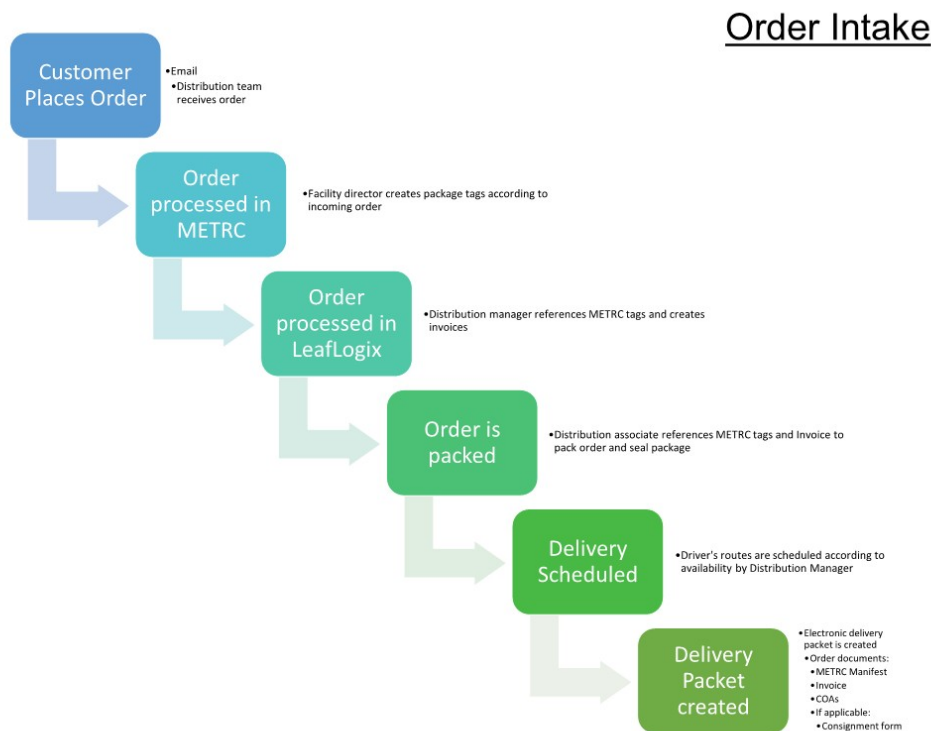
(3) Melrose Facility Management, LLC

가) 판매조직

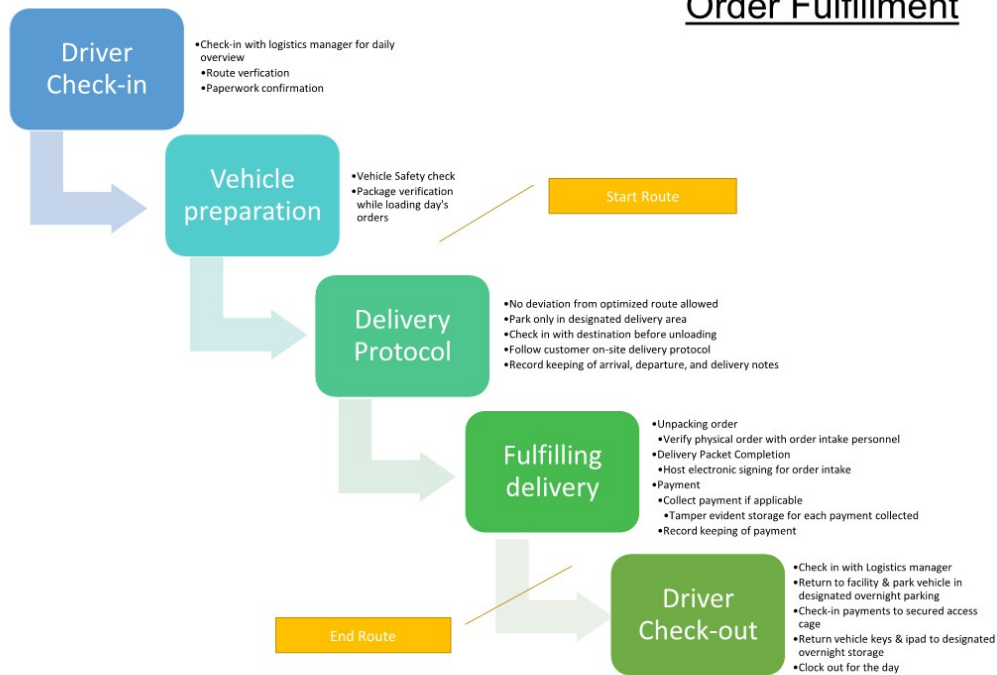
유통판매와 관련하여 캘리포니아주 내의 300개 이상의 거래처에 납품하는 세일전담 외주업체를 통하여 판매를 하고 있으며, 별도의 판매수수료를 지급하고 있습니다.

나) 판매경로 및 판매방법

도매업체 및 소매점으로부터 주문을 받은 뒤, 당사의 영업 담당자가 주문 건에 대한 패키지 태그를 작성합니다. 당사의 유통 담당자는 제품의 생산, 공급 및 분배를 관리하는 METRC 솔루션에 해당 주문에 대한 패키징 인보이스를 기입하고, METRC 태그를 기반으로 제품의 검수 및 패키징을 진행합니다. 이후 제품 배달을 위해 차량 배치, METRC 주문접수증 준비, 인보이스 작성 등을 진행하며, 최종적으로 차량 및 제품 검수한 뒤 주문자에게 배송됩니다. 배송의 전 과정과 경로는 모두 기록되어 관리되고 있습니다.



Order Fulfillment



다) 판매전략 등

당사는 유통 부분에 치중되어 있던 매출구조를 다각화 하고자 신규 재배 시설을 구축하고 추출 장비를 재정비 및 신규 도입 하여 시험 가동을 진행하는 등 안정적인 고품질 원료를 생산하기 위해 노력하고 있습니다. 당사는 향후 재배, 추출, 제조를 기반으로 카나비스의 Micro Business 형태 구축을 통해 재배부터 최종소비자의 구매까지 이루어질 수 있도록 밸류 체인을 구축하고자 노력하고 있습니다.

1) 재배

카나비스 제품은 모종의 퀄리티와 재배 기술에 따라 품질이 좌우되며 판매가격에 영향을 미칩니다. MFM에서 재배하고 있는 품종은 이완 및 진정효과가 있는 인디카(Indica)와 행복감을 느끼게 하는 사티바(Sativa) 품종이며 당사의 기술력을 활용하여 캘리포니아주에서 각광받고 있는 JEALOUSY(Indica), GG4(Hybrid), SFV OG(Indica Dominant Hybrid) 등의 하이브리드 제품의 재배도 계획하고 있습니다. 상기의 품종들은 실내재배에 용이하며 다른 품종에 비해 빠른 주기로 수확이 가능하고, 고품질의 카나비스의 Bud(꽃봉우리) 생산이 가능하다는 특징이 있습니다.

2) 추출(제조)

당사는 고도화 추출 장비(에탄올 기반) 도입을 통해 고품질의 오일 생산을 계획하고 있습니다. 당사가 도입한 에탄올 장비는 기존의 Co2장비에 비해 생산량 증대를 기대할 수 있으며, 고품질의 오일생산이 가능하게 됩니다.

라) 주요매출처

MFМ의 매출처 현황은 다음과 같습니다.

[MFМ 매출처 현황]

(2025년 06월 30일 기준)

(단위: USD)

매출처	금 액
B사	43,332
합 계	43,332

5. 위험관리 및 파생거래

가. 시장위험

(1) 금융위험관리

연결회사는 여러 활동으로 인하여 시장위험(환위험, 공정가치이자율위험, 현금흐름이자율위험 및 가격위험), 신용위험 및 유동성위험과 같은 다양한 재무위험에 노출되어 있습니다. 연결회사의 전반적인 위험관리정책은 금융시장의 예측불가능성에 초점을 맞추고 있으며 재무성과에 잠재적으로 불리할 수 있는 효과를 최소화하는데 중점을 두고 있습니다. 전기말 이후 연결회사의 금융위험관리목적과 위험관리정책의 변화는 없습니다.

1) 외환위험

당기말 및 전기말 현재 연결회사가 보유하고 있는 외화자산부채의 환율 변동이 공정가치 또는 미래현금흐름에 미치는 영향은 중요하지 아니합니다.

2) 이자율 위험

이자율위험은 시장이자율의 변동으로 인하여 금융상품의 공정가치나 미래현금흐름이 변동할 위험입니다. 당기말 및 전기말 현재 변동이자율로 발행한 차입금이 존재하지 않으므로 이자율 변동으로 인하여 법인세비용차감전순이익(손실)에 미치는 영향은 없습니다.

3) 신용위험

신용위험은 계약상대방이 계약상의 의무를 불이행하여 연결회사에 재무적 손실을 미칠 위험을 의미합니다. 신용위험은 보유하고 있는 수취채권을 포함한 거래처에 대한 신용위험 뿐 아니라 현금및현금성자산과 은행 및 금융기관예치금으로부터 발생하고 있습니다. 은행 및 금융기관의 경우, 신용등급이 우수한 금융기관과 거래하고 있으므로금융기관으로부터의 신용위험은 제한적입니다. 일반거래처의 경우 고객의 재무상태,과거 경험 등 기타 요소들을 고려하여 신용을 평가하게 됩니다. 연결회사는 거래상대방에대한 개별적인 위험 한도 관리정책은 보유하고 있지 않습니다.

보고기간종료일 현재 연결회사의 신용위험에 대한 최대노출정도는 다음과 같습니다.

(단위: 천원)

구 분	당반기말	전기말
현금및현금성자산	528,000	215,129
단기금융상품	-	-
매출채권	1,749,373	3,761,199
단기기타채권	4,630,666	2,468,540
당기손익-공정가치측정금융자산	13,733	47,297
장기기타채권	471,589	505,000
합 계	7,393,361	6,997,165

4) 유동성위험

연결회사는 유동성위험을 관리하기 위하여 단기 및 중장기 자금관리계획을 수립하고 현금유출예산과 실제현금유출액을 지속적으로 분석 검토하여 금융부채와 금융자산의 만기구조를 대응시키고 있습니다. 연결회사의 경영진은 영업활동현금흐름과 금융자산의 현금유입으로 금융부채를 상환가능하다고 판단하고 있습니다.

연결회사의 유동성 위험 분석내역은 다음과 같습니다.

(당기말)

(단위: 천원)

구 분	1년 이하	1년~5년	합계
매입채무	650,713	-	2,333,369
단기차입금	6,727,601	-	8,321,821
단기기타채무	1,702,960	-	3,033,997
전환사채(*1)	7,600,000	6,000,000	13,600,000
리스부채	184,148	462,508	854,080
장기기타채무	-	17,309	17,309
합 계	16,865,422	6,479,817	28,160,576

(*1) 동 사채들은 계약상 현금흐름이 아닌 채권자들이 조기상환을 청구하는 경우 연결회사가 지급해야 할 가장 이른 날을 기재하였습니다.

(전기말)

(단위: 천원)

구 분	1년 이하	1년~5년	합계
매입채무	2,418,759	-	2,418,759
단기차입금	8,158,028	-	8,158,028
단기기타채무	2,352,366	-	2,352,366
전환사채(*1)	12,600,000	6,000,000	18,600,000
리스부채	414,521	560,142	974,663

장기기타채무	-	16,712	16,712
합 계	25,943,674	6,576,854	32,520,528

(*1) 동 사채들은 계약상 현금흐름이 아닌 채권자들이 조기상환을 청구하는 경우 연결회사가 지급해야 할 가장 이른 날을 기재하였습니다.

나. 위험관리방식

1) 외환위험

당사는 국내 금융기관과 환리스크 관리에 대한 의견교류를 하고, 내부적으로 경영지원팀에서 주관하여 주기적으로 환위험 모니터링과 외화포지션 관리 등 환위험 관리업무를 하고 있습니다. 외환거래는 실물 거래에 국한하고 있으며, 투기적 외환거래는 엄격히 금지하고 있습니다.

2) 이자율 위험

이자율위험은 시장이자율의 변동으로 인하여 금융상품의 공정가치나 미래현금흐름이 변동할 위험입니다. 당사의 이자율변동위험은 주로 변동금리부 차입금에서 비롯되며, 연결회사는 이자율 변동으로 인한 불확실성과 금융비용의 최소화를 위한 정책을 수립 및 운영하고 있습니다. 당사는 이자율 위험에 노출시키지 않기 위해 원화대출은 주로 고정금리 차입금을 통해 자금을 조달하고 있습니다.

3) 신용위험

신용위험은 계약상대방이 계약상의 의무를 불이행하여 당사에 재무적 손실을 미칠 위험을 의미합니다. 신용위험은 보유하고 있는 수취채권을 포함한 거래처에 대한 신용위험 뿐 아니라 현금및현금성자산과 은행 및 금융기관예치금으로부터 발생하고 있습니다. 은행 및 금융기관의 경우, 신용등급이 우수한 금융기관과 거래하고 있으므로 금융기관으로부터의 신용위험은 제한적입니다. 일반거래처의 경우 고객의 재무상태, 과거 경험 등 기타 요소들을 고려하여 신용을 평가하게 됩니다. 당사는 거래상대방에 대한 개별적인 위험 한도 관리정책은 보유하고 있지 않습니다.

4) 유동성위험

당사는 유동성위험을 관리하기 위하여 단기 및 중장기 자금관리계획을 수립하고 현금유출예산과 실제현금유출액을 지속적으로 분석 검토하여 금융부채와 금융자산의 만기구조를 대응시키고 있습니다.

[종속회사]

(2) MIM USA, INC.

- 해당사항 없습니다.

(3) Melrose Facility Management, LLC

- 해당사항 없습니다.

6. 주요계약 및 연구개발활동

<경영상의 주요계약 등>

가. 유형자산 양수 결정

1. 계약상대방	(주)에스에이코퍼레이션
2. 자산구분	토지 및 건물
-자산명	서울특별시 강남구 대치동 907-8 (토지 722.5㎡, 건물 2,950.46㎡)
3. 계약의 목적 및 내용	업무환경 개선을 위한 토지 및 건물 취득 자산 증대 및 임대수익 발생
4. 계약체결일	2023년 11월 16일 (최초)
5. 계약금액	35,291,903,531원
6. 거래대금지급 시기 및 조건	- 계약금 : 2,500,000,000원 (2023.11.16) - 중도금(1차) : 500,000,000원 (2023.11.24) - 중도금(2차) : 500,000,000원 (2023.12.06) - 중도금(3차) : 5,100,000,000원 (2023.12.18) - 잔금 : 26,691,903,531원 (미지급)

※ 관련공시 : 2025.01.20 주요사항보고서(유형자산양수결정)

주1) 상기 계약금액은 부가가치세를 포함한 매매계약서상의 계약금액입니다.

주2) 2024년 04월 04일 감사의견 거절로 인해 매매거래정지가 되면서 신용도 하락에 의한 금융기관을 통한 신규차입이 중단됨에 따라 최초 잔금일인 2024년 04월 30일에 잔금 지급이 불가한 상황으로 매도자와의 계약 연기를 통해 기존 대출 승계 및 기타 차입 등의 방안을 모색하였으나, 이 또한 최종 거절되는 등 더이상의 매수 진행에 대한 방안을 찾을 수 없어 이에 당사는 내부 의사 결정을 통해 매도인과의 합의하여 2025년 01월 20일에 본 계약을 해지하는 것으로 결정하게 되었습니다

<연구개발 활동>

- 해당사항 없습니다.

[종속회사]

(2) MIM USA, INC.

<경영상의 주요계약 등>

- 해당사항 없습니다.

<연구개발 활동>

- 해당사항 없습니다.

(3) Melrose Facility Management, LLC

<경영상의 주요계약 등>

- 해당사항 없습니다.

<연구개발 활동>

- 해당사항 없습니다.

7. 기타 참고사항

가. 업계의 현황

(1) 산업의 특성

1) 철강사업

스테인레스강은 철(Fe)에 상당량의 크롬(보통 12%이상)을 넣어서 녹이 잘 슬지 않도록 만들어진 강으로 여기에다 필요에 따라 탄소(C), 니켈(Ni), 규소(Si), 망간(Mo)등을 소량씩 포함하고 있는 복잡한 성분을 가지고 있는 합금강입니다.

스테인레스 강은 철(Fe)을 주성분으로 하면서도 보통강이 가지고 있지 않는 여러가지 특성 즉, 표면이 아름다운점, 녹이 잘슬지 않는점, 열에 견디기 좋은점, 또한 외부 충격에 대해 강한점 등 대단히 우수한 특성을 갖추고 있습니다.

근래에는 다양한 용도에 적합하게 성분, 성능이 다른 각종의 스테인레스강이 만들어 지고 있으며 이중 스테인리스 강판은 스테인리스강을 압연한 판재를 말하는 것으로, 사용 분야별로는 건축, 주방, 사무용기기, 기계,전기 전자, 자동차 등을 대표적으로 꼽을 수 있습니다.

(2) 산업의 성장성

1) 철강사업

스테인리스는 표면이 미려하고, 소재 자체의 내식성이 우수해 자동차, 건설 내외장재, 가전제품, 주방용품 등 다양한 산업군에 사용되고 있으며, 생산 중인 제품의 종류만 수백 종에 달하다 보니 생산 특성 자체가 다품종 소량 생산 체제를 갖고 있습니다.

과거에는 제품 특성 상 주방 및 외식 산업용품이 가장 큰 비중을 차지하였으나, 최근에는 고부가가치 제품인 자동차, 가전제품 등에서 기존의 탄소강 소재를 대체하는 추세가 확대되고 있습니다. 이로 인해 그 사용범위가 확대되면서 세계 스테인리스 시장은 연 6%이상의 고도성장을 기록하고 있으며 앞으로의 성장가능성 또한 큰 것으로 판단되고 있습니다.

(3) 경기변동의 특성

1) 철강사업

일반적으로 스테인리스 강판은 일반경기 변동에 따라 매우 밀접한 관계가 있습니다. 철강유통가격의 변동으로 아시아 수출 및 내수 철강가격은 변동하고, 환율변동으로 원료수입가격이 변동할 수 밖에 없어 내수가격을 공격적으로 인상 또는 인하하고 있듯이 내, 외부적인 경기변동에 따라 강재가격, 원재료의 가격 및 수출가격 등이 영향을 받습니다.

스테인레스 주원료인 니켈가격 급등에 따라 제품가격이 크게 인상이 되고 있고, 우크라이나와 러시아의 전쟁에 따른 글로벌 경기 악화로 인해, 국내외적으로 스테인레스 시장 수요 변동성이 증가하고 있는 상황입니다.

(4) 경쟁요소

1) 철강사업

당사는 제강사로부터 스테인리스 코일을 공급받아 절단, 가공하여 판매하며 SUS304 316L 430 201의 전 강종을 취급하고 있습니다. 본 사업은 장치산업으로써 투자비가 많고 생산기술이 중요하여 진입장벽이 높다고 할 수 있습니다. 경쟁요인으로는 판매가격과 제품의 품질, 납기 및 안정적 공급능력 등 다양하나 당사는 오랜기간 축적된 거래관계 및 생산노하우를 통해 생산성과 품질의 우위를 선점하여 회사 고유의 경쟁력을 강화함으로써 이에 효과적으로 대응하고 있습니다.

나. 회사의 현황

(1) 영업개황 및 사업부문의 구분

당사는 (주)제이슨앤컴퍼니와의 합병을 통해 철강사업에 진출하여 현대비앤지스틸(주) 등의 국내사와 중국, 인도네시아, 대만 등의 주요 철강사로부터 스테인리스강을 구매한 후, 절단가공 및 표면처리 후 파이프 생산업체, 자동차 및 주방용품 생산업체, 국내 대형 철강 유통업체 등에 판매하는 사업을 영위하고 있습니다.

또한 최근 급속도로 진전되는 정보화에 의해 정보의 접근성이 용이해지고 경쟁력이 높아지면서, 각종 해킹툴이나 악성코드에 의한 정보훼손 및 정보유출 위험의 피해가 급증하고 있습니다. 당사는 이를 방지하기 위한 정보보안솔루션을 개발하고 공급하는 사업을 영위하고 있습니다. 회사는 1995년 10월 설립 초기부터 90년대 후반까지는 미국 블루스톤社의 사파이어웹 및 Brio社의 OLAP툴을 국내에 처음 소개하면서 사업을 시작하였습니다. 그 이후 2001년 초부터 PC보안 솔루션인 SafePC Enterprise를 국내 최초로 출시하면서 통합PC보안시장을 선도하였으며, 2000년대 후반에는 국내 대표적인 B2B전용 내부정보유출방지 솔루션을 개발하여 정보유출방지(DLP: Data Loss Prevention) 시장의 선두주자로 시장에 진입하여 지속적인 성장을 실현하고 있습니다.

(2) 시장점유율

현재 공신력있는 기관이 발표한 스테인레스 및 철강 내수시장과 정보보호사업 중 당사의 제품과 관련한 신뢰할만한 시장점유율 자료는 없습니다.

다. 관련 규제 및 정책

- 해당사항 없습니다.

라. 사업과 관련된 특허권, 지적재산권 등

번호	구분	내용	권리자	출원	등록	적용제품	주무관청
1	특허권	프로세스 행위 예측 기법을 이용한 비정형 악성코드 탐지방법 및 그 시스템	(주)세토피아 (공동권리)	2007	2009	-	특허청
2	특허권	비정상 트래픽 탐지 장치 및 방법	(주)세토피아 (공동권리)	2007	2010	-	특허청
3	특허권	악성 코드에 의해 삽입된 동적 연결 라이브러리 검출 장치 및 방법	(주)세토피아 (공동권리)	2007	2010	-	특허청

마. 사업부문별 요약 재무현황

당반기와 전기의 계속사업부문별 매출액과 영업손익은 다음과 같습니다.

(당반기)

(단위: 천원)

구 분	철강 부문	서비스사업부문	유통사업부	카나비스사업부	기타 사업부	합 계
매출액	9,503,636	-	-	61,875	-	9,565,511
영업이익(손실)	(2,521,508)	-	-	(983,488)	6,803	(3,498,193)

(전기)

(단위: 천원)

구 분	철강 부문	서비스사업부문	유통사업부	카나비스사업부	기타 사업부	합 계
매출액	52,830,582	941,319	539,556	741,444	102,763	55,155,664
영업이익(손실)	(116,433)	(4,343,970)	(2,068,409)	(979,434)	(1,384,946)	(8,893,192)

바. 공시대상기간중 새로이 추진하기로한 신규사업

당사가 공시대상기간(2025.01.01 ~ 2025.06.30)중 새로이 추진하기로한 신규사업은 없습니다.

III. 재무에 관한 사항

1. 요약재무정보

가. 연결 재무제표에 관한 사항

1. 요약연결재무상태표

주식회사 세토피아와 그 종속기업

(단위 : 원)

과 목	제11(당반)기말	제10(전)기말	제9(전전)기말
[유동자산]	9,071,420,676	10,797,471,343	37,846,569,200
· 현금및현금성자산	528,000,124	215,128,569	5,119,118,060
· 단기금융상품	—	—	60,000,000
· 매출채권	1,749,373,442	3,761,198,771	14,054,438,567
· 계약자산	—	—	169,161,731
· 단기기타채권	4,630,666,490	2,468,540,044	8,855,637,556
· 기타유동자산	201,186,905	875,617,591	690,913,585
· 당기법인세자산	94,950	1,883,150	26,202,180
· 재고자산	1,904,174,995	3,284,421,870	7,852,097,230
· 파생상품자산	57,923,770	190,681,348	520,935,485
· 매각예정자산	—	—	498,064,806
[비유동자산]	16,524,891,340	24,766,106,566	34,641,074,183
· 장기기타채권	471,589,000	504,999,970	731,696,395
· 상각후원가측정금융자산	—	47,297,225	—
· 당기손익-공정가치측정금융자산	13,733,387	—	388,483,452
· 유형자산	15,818,641,547	22,128,556,073	26,643,018,459
· 무형자산	40,291,969	783,546,507	5,051,070,842
· 사용권자산	180,635,437	1,301,706,791	1,826,805,035
자산총계	25,596,312,016	35,563,577,909	72,487,643,383
[유동부채]	17,387,059,424	25,546,627,189	33,306,606,180
[비유동부채]	7,050,017,037	7,306,143,963	6,126,879,230
부채총계	24,437,076,461	32,852,771,152	39,433,485,410
[자본금]	7,565,935,000	37,829,675,000	37,829,675,000
[자본잉여금]	127,274,393,552	97,051,180,392	100,553,781,232
[기타포괄손익누계액]	6,131,473,885	2,250,626,426	2,197,100,986
[이월결손금]	(139,812,566,882)	(134,420,675,061)	(107,526,399,245)
자본총계	1,159,235,555	2,710,806,757	33,054,157,973
부채 및 자본총계	25,596,312,016	35,563,577,909	72,487,643,383

2. 요약연결손익계산서

과 목	(2025.01.01~2025.06.30)	(2024.01.01~2024.12.31)	(2023.01.01~2023.12.31)
매출액	9,565,511,395	55,155,664,182	104,713,472,502
매출원가	9,530,131,555	53,522,471,641	103,462,489,440
영업이익(손실)	(3,498,193,311)	(8,893,191,605)	(13,635,978,366)
법인세비용차감전이익(손실)	(5,391,891,821)	(28,704,948,967)	(31,419,267,924)
계속사업이익(손실)	(5,391,891,821)	(27,200,201,752)	(28,366,630,428)
중단영업이익(손실)	-	305,925,936	(1,670,529,514)
당기순이익(손실)	(5,391,891,821)	(26,894,275,816)	(30,037,159,942)
지배기업의 소유주 지분	(5,391,891,821)	(26,894,275,816)	(30,037,159,942)
비지배지분	-	-	-
기본주당이익(손실)	(354)	(358)	(442)
희석주당이익(손실)	(354)	(358)	(443)
연결에 포함된 회사수	4	6	6

※ 한국채택국제회계기준(K-IFRS)에 따라 재무정보를 작성하였습니다.

나. 별도 재무제표에 관한 사항

1. 요약 재무상태표

과 목	제11(당반)기말	제10(전)기말	제9(전전)기말
[유동자산]	8,536,561,939	10,133,404,461	37,541,162,024
· 현금및현금성자산	457,702,865	182,561,012	4,936,849,113
· 매출채권	1,881,162,022	3,892,987,351	14,037,824,167
· 계약자산	-	-	169,161,731
· 단기기타채권	4,462,330,881	2,067,748,000	8,574,471,117
· 기타유동자산	155,254,977	896,980,649	1,203,248,673
· 파생상품자산	57,923,770	190,681,348	520,935,485
· 당기법인세자산	94,950	1,654,500	26,061,520
· 재고자산	1,522,092,474	2,900,791,601	7,726,861,555
· 매각예정자산	-	-	345,748,663
[비유동자산]	16,500,806,760	21,121,414,827	31,315,005,805
· 당기손익-공정가치측정금융자산	13,733,387	47,297,225	388,483,452
· 장기기타채권	471,589,000	483,463,000	3,783,602,216
· 종속기업투자	-	-	1,045,970,775
· 유형자산	15,794,556,967	19,733,122,386	24,799,669,270
· 무형자산	40,291,969	48,375,385	65,754,156
· 사용권자산	180,635,437	809,156,831	1,231,525,936
자산총계	25,037,368,699	31,254,819,288	68,856,167,829
[유동부채]	16,711,194,763	23,016,823,453	31,597,800,603

[비유동부채]	7,050,017,037	6,716,814,000	4,179,875,638
부채총계	23,761,211,800	29,733,637,453	35,777,676,241
[자본금]	7,565,935,000	37,829,675,000	37,829,675,000
[자본잉여금]	128,708,905,543	98,485,692,383	101,988,293,223
[기타포괄손익누계액]	-	2,229,596,410	2,174,002,586
[이월결손금]	(134,998,683,644)	(137,023,781,958)	(108,913,479,221)
자본총계	1,276,156,899	1,521,181,835	33,078,491,588
부채와 자본총계	25,037,368,699	31,254,819,288	68,856,167,829

1. 요약 포괄손익계산서

주식회사 세토피아

(단위 : 원)

과 목	(2025.01.01~2025.06.30)	(2024.01.01~2024.12.31)	(2023.01.01~2023.12.31)
매출액	9,503,635,899	54,431,264,652	104,145,652,032
매출원가	9,373,052,600	52,418,522,526	103,097,756,994
영업이익(손실)	(2,521,507,878)	(6,660,238,815)	(7,657,891,233)
법인세비용차감전순이익(손실)	2,025,098,314	(28,772,422,236)	(30,456,292,324)
계속사업이익(손실)	2,025,098,314	(28,743,190,776)	(30,456,292,324)
중단사업이익(손실)	-	632,888,039	309,844,239
당기순이익(손실)	2,025,098,314	(28,110,302,737)	(30,146,448,085)
기본 및 희석주당이익(손실)	133	(374)	(444)

2. 연결재무제표

2-1. 연결 재무상태표

연결 재무상태표

제 11 기 반기말 2025.06.30 현재

제 10 기말 2024.12.31 현재

(단위 : 원)

	제 11 기 반기말	제 10 기말
자산		
유동자산	9,071,420,676	10,797,471,343
현금및현금성자산	528,000,124	215,128,569
매출채권	1,749,373,442	3,761,198,771
단기기타채권	4,630,666,490	2,468,540,044
기타유동자산	201,186,905	875,617,591
당기법인세자산	94,950	1,883,150
재고자산	1,904,174,995	3,284,421,870
파생상품자산	57,923,770	190,681,348
비유동자산	16,524,891,340	24,766,106,566

장기기타채권	471,589,000	504,999,970
당기손익-공정가치측정금융자산	13,733,387	47,297,225
관계기업투자		
유형자산	15,818,641,547	22,128,556,073
무형자산	40,291,969	783,546,507
사용권자산	180,635,437	1,301,706,791
자산총계	25,596,312,016	35,563,577,909
부채		
유동부채	17,387,059,424	25,546,627,189
매입채무	650,713,338	2,418,758,745
단기차입금	6,727,601,478	8,158,028,465
전환사채	6,434,200,898	10,717,546,262
리스부채	163,752,397	324,450,558
파생상품금융부채	1,152,325,196	1,152,325,196
단기기타채무	1,702,959,876	2,352,365,581
당기법인세부채	34,932,726	37,858,380
기타 유동부채	520,573,515	385,294,002
비유동부채	7,050,017,037	7,306,143,963
전환사채	4,030,754,059	3,618,446,185
파생상품금융부채	1,084,849,273	1,084,849,273
리스부채	55,904,374	498,929,180
이연법인세부채	1,867,831,914	2,087,206,977
장기기타채무	10,677,417	16,712,348
부채총계	24,437,076,461	32,852,771,152
자본		
지배기업의 소유주에게 귀속되는 자본	1,159,235,555	2,710,806,757
자본금	7,565,935,000	37,829,675,000
기타불입자본	127,274,393,552	97,051,180,392
기타포괄손익누계액	6,131,473,885	2,250,626,426
결손금	(139,812,566,882)	(134,420,675,061)
비지배지분		
자본총계	1,159,235,555	2,710,806,757
자본과부채총계	25,596,312,016	35,563,577,909

2-2. 연결 포괄손익계산서

연결 포괄손익계산서

제 11 기 반기 2025.01.01 부터 2025.06.30 까지

제 10 기 반기 2024.01.01 부터 2024.06.30 까지

(단위 : 원)

	제 11 기 반기		제 10 기 반기	
	3개월	누적	3개월	누적
매출액	4,448,722,929	9,565,511,395	14,055,920,821	41,528,452,953
매출원가	4,367,478,829	9,530,131,555	14,057,626,890	40,335,018,402
매출총이익	81,244,100	35,379,840	(1,706,069)	1,193,434,551
판매비와관리비	1,018,545,428	3,533,573,151	2,839,527,389	6,814,877,660
영업이익(손실)	(937,301,328)	(3,498,193,311)	(2,841,233,458)	(5,621,443,109)
금융수익	302,874,356	4,236,463,549	523,385,628	1,089,770,457
금융비용	1,003,636,729	1,984,711,387	2,105,142,186	3,118,837,837
종속기업 투자이익	816,061,840	924,707,645		
기타수익	12,500	651,339	1,727,442,276	1,735,673,422
기타비용	4,337,849,368	5,070,809,656	142,876,787	213,989,523
법인세비용차감전순손실	(5,159,838,729)	(5,391,891,821)	(2,838,424,527)	(6,128,826,590)
법인세비용(이익)			1,079,600	1,079,600
계속영업당기순이익(손실)	(5,159,838,729)	(5,391,891,821)	(2,839,504,127)	(6,129,906,190)
중단영업이익(손실)			(15,996,223)	298,424,398
당기순이익(손실)	(5,159,838,729)	(5,391,891,821)	(2,855,500,350)	(5,831,481,792)
기타포괄손익	3,992,211,001	3,880,847,459	23,034,419	63,732,179
후속적으로 당기손익으로 재분류될 수 있는 항목 :				
지분법자본변동	2,129,146,780	2,020,500,975		
해외사업환산차대	1,863,064,221	1,860,346,484	23,034,419	63,732,179
총포괄손익	(1,167,627,728)	(1,511,044,362)	(2,832,465,931)	(5,767,749,613)
당기순이익의 귀속				
지배기업의 소유주	(5,159,838,729)	(5,391,891,821)	(2,855,500,350)	(5,831,481,792)
계속영업이익(손실)	(5,159,838,729)	(5,391,891,821)	(2,839,504,127)	(6,129,906,190)
중단영업이익(손실)			(15,996,223)	298,424,398
당기총포괄손익의 귀속				
지배기업의 소유주	(1,167,627,728)	(1,511,044,362)	(2,832,465,931)	(5,767,749,613)
계속영업총포괄손익(손실)	(1,167,627,728)	(1,511,044,362)	(2,816,469,708)	(6,066,174,011)
중단영업포괄손익(손실)			(15,996,223)	298,424,398
계속영업총포괄손익(손실)				
중단영업포괄손익(손실)				
주당이익(손실)				
기본주당이익(손실) (단위 : 원)				
계속영업기본주당이익(손실) (단위 : 원)	(339)	(354)	(189)	(408)
중단영업기본주당이익(손실) (단위 : 원)			(1)	20
희석주당이익(손실) (단위 : 원)				
계속영업희석주당이익(손실) (단위 : 원)	(339)	(354)	(189)	(408)
중단영업희석주당이익(손실) (단위 : 원)			(1)	20

2-3. 연결 자본변동표

연결 자본변동표

제 11 기 반기 2025.01.01 부터 2025.06.30 까지

(단위 : 원)

	자본						
	지배기업의 소유주에게 귀속되는 자본					비지배지분	자본 합계
	자본금	기타불입자본	기타자본구성요소	이익잉여금(결손금)	지배기업의 소유주에게 귀속되는 자본 합계		
2024.01.01 (기초자본)	37,829,675,000	100,553,781,232	2,197,100,986	(107,526,399,245)	33,054,157,973		33,054,157,973
반기순이익(손실)				(5,831,481,792)	(5,831,481,792)		(5,831,481,792)
유상증자		(2,600,840)			(2,600,840)		(2,600,840)
무상감자							
지분법자본변동							
자기주식의 취득							
해외사업환산차대			63,732,179		63,732,179		63,732,179
2024.06.30 (기말자본)	37,829,675,000	100,551,180,392	2,260,833,165	(113,357,881,037)	27,283,807,520		27,283,807,520
2025.01.01 (기초자본)	37,829,675,000	97,051,180,392	2,250,626,426	(134,420,675,061)	2,710,806,757		2,710,806,757
반기순이익(손실)				(5,391,891,821)	(5,391,891,821)		(5,391,891,821)
유상증자							
무상감자	(30,263,740,000)	30,248,836,160			(14,903,840)		(14,903,840)
지분법자본변동			2,020,500,975		2,020,500,975		2,020,500,975
자기주식의 취득		(25,623,000)			(25,623,000)		(25,623,000)
해외사업환산차대			1,860,346,484		1,860,346,484		1,860,346,484
2025.06.30 (기말자본)	7,565,935,000	127,274,393,552	6,131,473,885	(139,812,566,882)	1,159,235,555		1,159,235,555

2-4. 연결 현금흐름표

연결 현금흐름표

제 11 기 반기 2025.01.01 부터 2025.06.30 까지

제 10 기 반기 2024.01.01 부터 2024.06.30 까지

(단위 : 원)

	제 11 기 반기	제 10 기 반기
영업활동현금흐름	(667,156,540)	(536,609,068)
당기순이익(손실)	(5,391,891,821)	(5,831,481,792)
비현금항목의 조정	(2,454,393,829)	(1,235,648,621)
영업활동으로 인한 자산 부채의 변동	2,525,732,576	4,598,943,799
이자지급	(317,152,518)	(575,621,521)
이자수취	59,973,194	12,642,845
법인세환급(납부)	1,788,200	23,258,980
투자활동현금흐름	2,247,954,437	782,473,591
매각예정비유동자산의 처분		694,167,117
단기금융상품의 감소		90,000,000
당기손익-공정가치금융자산의 처분		314,597,688
단기대여금의 감소	58,666,529	
유형자산의 처분		175,959,970
보증금의 감소	2,000,000,000	202,763,000

단기대여금의 증가	(181,068,962)	
유형자산의 취득	(6,000,000)	(683,942,051)
보증금의 증가	(4,200,000)	(68,048,000)
종속기업변동으로인한순현금유입(유출)	380,556,870	2,975,867
정부보조금의 수령		54,000,000
재무활동현금흐름	(1,258,009,493)	(2,766,261,119)
단기차입금의 증가	2,588,450,010	5,079,287,402
단기차입금의 상환	(3,205,950,881)	(7,566,227,429)
전환사채의 상환	(400,000,000)	
리스부채의 상환	(199,981,782)	(276,720,252)
감자비용	(14,903,840)	
자기주식의 취득	(25,623,000)	
주식의 발행비		(2,600,840)
현금및현금성자산에 대한 환율변동효과	(9,916,849)	9,653,452
현금및현금성자산의 순증감	312,871,555	(2,510,743,144)
기초현금및현금성자산	215,128,569	5,119,118,060
매각예정으로 분류된 현금및현금성자산		363,495
기말현금및현금성자산	528,000,124	2,608,738,411

3. 연결재무제표 주석

1. 일반 사항

주식회사 세토피아(이하 '지배기업')와 종속기업(이하 지배기업과 종속기업을 합하여'연결회사')은 보안 솔루션 관련 소프트웨어 설계·개발 및 판매와 컨설팅 등을 사업목적으로 하여 1995년 10월에 설립되었으며, 서울시 강남구 삼성로 81길 35, 3층에 본사를 두고 있습니다. 지배기업은 2022년 8월 1일자 주주총회 결의에 의거 주식회사 마이더스AI에서 주식회사 세토피아로 상호를 변경하였으며, 현재는 스테인리스강의 판매, 가공 및 제조업을 주요 사업으로 영위하고 있습니다. 지배기업은 종속기업인 주식회사 제이슨엔컴퍼니를 2023년 1월 2일을 합병기준일로 하여 흡수합병하였습니다. 한편, 당반기말 현재 지배기업의 주요 주주의 구성내역은 다음과 같습니다.

주주명	주식수(주)	지분율(%)
(주)에스에이코퍼레이션	1,042,986	6.89%
서상철	334,878	2.21%
아스에쿼티조합1호	320,121	2.12%
(주)세토피아	101,613	0.67%
기타소액주주	13,332,272	88.11%
합 계	15,131,870	100.00%

1.1 종속기업 현황

(당반기말)

회사명	국가	주요영업활동	결산일	지분율
(주)아이홉씨비디(*1)	대한민국	도소매 및 서비스업	12월 31일	100%
MIM USA Inc.(*2)	미국	CBD 제품 유통업	12월 31일	100%
Melrose Facility Management, LLC(*3)	미국	CBD 제품 생산 및 유통	12월 31일	-
(주)씨엠	대한민국	희토류 소재 제조 판매업	12월 31일	100%
GCM VINA(*4)	베트남	도매,소매업 및 수입수출판매업	12월 31일	100%

(*1) 당반기 중 지배기업이 보유하고 있던 (주)아이홉씨비디의 지분 100%를 종속회사인 (주)씨엠에 매각함에 따라, (주)씨엠은 (주)아이홉씨비디의 지분 전부를 보유하고 있습니다.

(*2) 당반기 중 지배기업이 보유하고 있던 MIM USA Inc.의 지분 100%를 종속회사인 (주)씨엠에 매각함에 따라, (주)씨엠은 MIM USA Inc.의 지분 전부를 보유하고 있습니다.

(*3) 당반기 중 투자지분 전부를 처분하여 연결대상 종속기업에서 제외되었습니다.

(*4) (주)씨엠이 100%의 지분을 보유하고 있습니다.

(전기말)

회사명	국가	주요영업활동	결산일	지분율
(주)메타시큐어(*2)	대한민국	전문,과학 및 기술서비스업	12월 31일	-
(주)아이홉씨비디	대한민국	도소매 및 서비스업	12월 31일	100%
MIM USA Inc.	미국	CBD 제품 유통업	12월 31일	100%
Melrose Facility Management, LLC(*1)	미국	CBD 제품 생산 및 유통	12월 31일	100%
(주)시큐어플랫폼(*3)	대한민국	기타 가공식품 도매업	12월 31일	-
(주)씨엠	대한민국	희토류 소재 제조 판매업	12월 31일	100%
GCM VINA(*4)	베트남	도매,소매업 및 수입수출판매업	12월 31일	100%

(*1) 지배기업의 종속회사인 MIM USA Inc.가 100%의 지분을 보유하고 있습니다.

(*2) 전기 중 투자지분 전부를 처분하여 연결대상 종속기업에서 제외되었습니다.

(*3) 지배기업의 종속회사인 (주)메타시큐어가 100%의 지분을 보유하고 있었으며, 전기 중 투자지분 전부를 처분하여 연결대상 종속기업에서 제외되었습니다.

(*4) 전기 중 종속회사인 (주)씨엠에 의해 신규 설립되어 연결대상 종속기업에 포함되었습니다.

1.2 종속기업의 요약 재무정보

(당반기말)

(단위: 천

원)

회사명	자산총계	부채총계	매출액	당기순이익(손실)
(주)아이홉씨비디	660,874	4,398,430	-	(55,451)
MIM USA Inc.	84,242	4,397,214	-	(24,485,466)
Melrose Facility Management, LLC	-	-	61,875	(1,140,132)
(주)씨엠	492,186	960,721	-	(11,371)
GCM VINA	230,195	267,467	-	(11,843)

(*) 상기 요약 재무정보는 사업결합시 발생한 영업권과 공정가치조정 및 지배기업과의 회계정책 차이 조정 등을 반영한 후의 금액이며, 내부거래는 제거하기 전의 금액입니다. 한편, 종속기업으로 분류되기 이전 또는 종속기업에서 제외된 이후의 경영성과는 제외된 금액입니다.

(전기말)

(단위: 천

원)

회사명	자산총계	부채총계	매출액	당기순이익(손실)
(주)메타시큐어	-	-	131,427	(243,971)
(주)아이홉씨비디	674,258	4,356,363	10,476	738,631
MIM USA Inc.	4,571,646	4,615,341	-	(1,114,924)
Melrose Facility Management, LLC	2,901,726	6,382,782	741,444	(875,318)
(주)씨엠	128,157	585,321	92,287	(487,499)
GCM VINA	243,256	268,687	-	(76,814)

(*) 상기 요약 재무정보는 사업결합시 발생한 영업권과 공정가치조정 및 지배기업과의 회계정책 차이 조정 등을 반영한 후의 금액이며, 내부거래는 제거하기 전의 금액입니다. 한편, 종속기업으로 분류되기 이전 또는 종속기업에서 제외된 이후의 경영성과는 제외된 금액입니다.

2. 재무제표 작성 기준

연결회사의 반기연결재무제표는 기업회계기준서 제1034호 '중간재무보고'에 따라 작성되었으며, 연차재무제표에서 요구되는 정보에 비하여 적은 정보를 포함하고 있습니다. 동 반기연결재무제표에 대한 이해를 위해서는 한국채택국제회계기준에 따라작성된 2024년 12월 31일자로 종료하는 회계연도에 대한 연차재무제표를 함께 이용하여야 합니다.

반기연결재무제표의 작성에 적용된 중요한 회계정책은 아래에서 설명하는 기준서나 해석서의 도입과 관련된 영향을 제외하고는 2024년 12월 31일로 종료하는 회계연도에 대한 연차재무제표 작성시 채택한 회계정책과 동일합니다.

가. 연결회사가 신규 적용한 제·개정 기준서 및 해석서

연결회사는 2025년 1월 1일로 개시하는 회계기간부터 다음의 주요 제·개정 기준서 및 해석서를 신규로 적용하였으며, 해당 기준서 및 해석서의 개정이 연결회사의 반기연결재무제표에 미치는 중요한 영향은 없습니다.

- 기업회계기준서 제1021호 '환율변동효과' 및 제1101호 '한국채택국제회계기준의 최초채택'(개정): 교환가능성 결여

나. 연결회사가 적용하지 않은 제·개정 기준서 및 해석서

제정·공표되었으나 2025년 1월 1일 이후 시작하는 회계연도에 시행일이 도래하지 않았고 연결회사가 조기 적용하지 아니한 제·개정 기준서 및 해석서는 다음과 같습니다.

1) 기업회계기준서 제1109호 '금융상품' 및 제1107호 '금융상품: 공시'(개정): 금융상품 분류와 측정

특정조건을 모두 충족하는 경우 결제일 전에 전자지급시스템을 통해 금융부채가 결제된 것으로 간주할 수 있도록 허용하는 규정이 신설되었으며 계약상 현금흐름 특성을 평가할 때, 원리금 지급만으로 구성되어 있는 현금흐름 관련 규정이 명확화 되었습니다. 또한, 기타포괄손익-공정가치 측정 지분상품의 투자 종류별 공정가치 변동 및 실현손익 정보에 대한 공시 요구사항이 추가되었습니다. 개정사항은 2026년 1월 1일 이후 시작하는 회계연도부터 적용되며, 조기적용이 허용됩니다. 연결회사는 동 개정사항이 연결재무제표에 미치는 영향을 검토하고 있습니다.

2) 한국채택국제회계기준 연차개선

한국채택국제회계기준 연차개선은 2026년 1월 1일 이후 시작하는 회계연도부터 적용되며, 조기적용이 허용됩니다. 연결회사는 동 개정으로 인한 재무제표의 중요한 영향은 없을 것으로 예상하고 있습니다.

- 제1101호 '한국채택국제회계기준의 최초 채택': 불명확한 표현 및 기준서간 상이한 용어 개정
- 제1107호 '금융상품 공시': 용어 및 내용이 기준서간 일관되도록 개정
- 제1109호 '금융상품': 리스부채 제거 시 기업회계기준서 제1109호에 따라 당기손익으로 인식
- 제1110호 '연결재무제표': 사실상 대리인 여부는 판단의 대상임을 명확히 함
- 제1007호 '현금흐름표': '원가법'을 삭제하고 '원가'로 대체하여 기준서간 용어일치

3. 재무위험관리

(1) 금융위험관리

연결회사는 여러 활동으로 인하여 시장위험(환위험, 공정가치이자율위험, 현금흐름이자율위험 및 가격위험), 신용위험 및 유동성위험과 같은 다양한 재무위험에 노출되어 있습니다. 연결회사의 전반적인 위험관리정책은 금융시장의 예측불가능성에 초점을 맞추고 있으며 재무성과에 잠재적으로 불리할 수 있는 효과를 최소화하는데 중점을 두고 있습니다. 전기말 이후 연결회사의 금융위험관리목적과 위험관리정책의 변화는 없습니다.

1) 외환위험

당반기말 및 전기말 현재 연결회사가 보유하고 있는 외화자산부채의 환율 변동이 공정가치 또는 미래현금흐름에 미치는 영향은 중요하지 아니합니다.

2) 이자율 위험

이자율위험은 시장이자율의 변동으로 인하여 금융상품의 공정가치나 미래현금흐름이 변동할 위험입니다. 당기말 및 전기말 현재 변동이자율로 발행한 차입금이 존재하지 않으므로 이자율 변동으로 인하여 법인세비용차감전순이익(손실)에 미치는 영향은 없습니다.

3) 신용위험

신용위험은 계약상대방이 계약상의 의무를 불이행하여 연결회사에 재무적 손실을 미칠 위험을 의미합니다. 신용위험은 보유하고 있는 수취채권을 포함한 거래처에 대한 신용위험 뿐 아니라 현금및현금성자산과 은행 및 금융기관예치금으로부터 발생하고 있습니다. 은행 및 금융기관의 경우, 신용등급이 우수한 금융기관과 거래하고 있으므로 금융기관으로부터의 신용위험은 제한적입니다. 일반거래처의 경우 고객의 재무상태, 과거 경험 등 기타 요소들을 고려하여 신용을 평가하게 됩니다. 연결회사는 거래상대방에 대한 개별적인 위험 한도 관리정책은 보유하고 있지 않습니다.

보고기간종료일 현재 연결회사의 신용위험에 대한 최대노출정도는 다음과 같습니다.

(단위: 천원)

구 분	당반기말	전기말
현금및현금성자산	528,000	215,129
단기금융상품	-	-
매출채권	1,749,373	3,761,199
단기기타채권	4,630,666	2,468,540
당기손익-공정가치측정금융자산	13,733	47,297
장기기타채권	471,589	505,000
합 계	7,393,361	6,997,165

4) 유동성위험

연결회사는 유동성위험을 관리하기 위하여 단기 및 중장기 자금관리계획을 수립하고 현금유출예산과 실제현금유출액을 지속적으로 분석 검토하여 금융부채와 금융자산의 만기구조를 대응시키고 있습니다. 연결회사의 경영진은 영업활동현금흐름과 금융자산의 현금유입으로 금융부채를 상환가능하다고 판단하고 있습니다.

연결회사의 유동성 위험 분석내역은 다음과 같습니다.

(당반기말)

(단위: 천원)

구 분	1년 이하	1년~5년	합계
매입채무	650,713	-	650,713
단기차입금	6,727,601	-	6,727,601
단기기타채무	1,702,960	-	1,702,960
전환사채(*)	7,600,000	6,000,000	13,600,000
리스부채	184,148	62,058	246,206
장기기타채무	-	10,677	10,677
합 계	16,865,422	6,072,735	22,938,157

(*) 계약상 현금흐름이 아닌 채권자들이 조기상환을 청구하는 경우 당사가 지급해야 할 가장 이른 날을 기준으로 명목금액으로 기재하였습니다.

(전기말)

(단위: 천원)

구 분	1년 이하	1년~5년	합계
매입채무	2,418,759	-	2,418,759
단기차입금	8,158,028	-	8,158,028
단기기타채무	2,352,366	-	2,352,366
전환사채(*)	12,600,000	6,000,000	18,600,000
리스부채	414,521	560,142	974,663
장기기타채무	-	16,712	16,712
합 계	25,943,674	6,576,854	32,520,528

(*) 계약상 현금흐름이 아닌 채권자들이 조기상환을 청구하는 경우 당사가 지급해야 할 가장 이른 날을 기준으로 명목금액으로 기재하였습니다.

(2) 자본위험관리

연결회사의 자본관리 목적은 계속기업으로서 주주 및 이해당사자들에게 이익을 지속적으로 제공할 수 있는 능력을 보호하고 자본비용을 절감하기 위해 최적 자본구조를 유지하는 것입니다.

보고기간종료일 현재의 자본조달비율은 다음과 같습니다.

(단위: 천원)

구 분	당반기말	전기말
총차입금	17,192,556	22,494,020
차감: 현금및현금성자산	(528,000)	(215,129)
순부채(A)	16,664,556	22,278,891
자본(B)	1,159,236	2,710,807
총자본(C=B+ A)	17,823,792	24,989,698
자본조달비율 (A/C)	93.5%	89.2%

4. 범주별 금융상품

(1) 보고기간 종료일 현재 금융자산과 금융부채의 장부금액과 공정가치는 다음과 같습니다.

(당반기말-금융자산)

(단위: 천원)

구 분	상각후원가측정 금융자산	당기손익-공정가치 측정금융자산	합 계	공정가치
현금및현금성자산	528,000	-	528,000	528,000
매출채권	1,749,373	-	1,749,373	1,749,373
파생상품자산	-	57,924	57,924	57,924
단기기타채권	4,630,666	-	4,630,666	4,630,666
당기손익-공정가치측정금융자산	-	13,733	13,733	13,733
장기기타채권	471,589	-	471,589	471,589
합 계	7,379,628	71,657	7,451,285	7,451,285

(당반기말-금융부채)

(단위: 천원)

구 분	상각후원가로 측정 하는 금융부채	당기손익-공정가치 측정금융부채	합 계	공정가치
매입채무	650,713	-	650,713	650,713
단기차입금	6,727,601	-	6,727,601	6,727,601
전환사채	10,464,955	-	10,464,955	10,464,955
리스부채	219,656	-	219,656	219,656
파생상품부채	-	2,237,174	2,237,174	2,237,174
단기기타채무	1,702,960	-	1,702,960	1,702,960
장기기타채무	10,677	-	10,677	10,677
합 계	19,776,562	2,237,174	22,013,736	22,013,736

(전기말-금융자산)

(단위: 천원)

구 분	상각후원가측정 금융자산	당기손익-공정가치 측정금융자산	합 계	공정가치
현금및현금성자산	215,129	-	215,129	215,129
매출채권	3,761,199	-	3,761,199	3,761,199
파생상품자산	-	190,681	190,681	190,681
단기기타채권	2,468,540	-	2,468,540	2,468,540
당기손익-공정가치측정금융자산	-	47,297	47,297	47,297
장기기타채권	505,000	-	505,000	505,000
합 계	6,949,868	237,978	7,187,846	7,187,846

(전기말-금융부채)

(단위: 천원)

구 분	상각후원가로 측정 하는 금융부채	당기손익-공정가치 측정금융부채	합 계	공정가치
매입채무	2,418,759	-	2,418,759	2,418,759
단기차입금	8,158,028	-	8,158,028	8,158,028
전환사채	14,335,992	-	14,335,992	14,335,992
리스부채	823,380	-	823,380	823,380
파생상품부채	-	2,237,174	2,237,174	2,237,174
단기기타채무	2,352,366	-	2,352,366	2,352,366
장기기타채무	16,712	-	16,712	16,712
합 계	28,105,237	2,237,174	30,342,411	30,342,411

경영진은 연결재무제표에 상각후원가로 측정하는 금융부채의 장부금액은 공정가치와 유사하다고 판단하고 있습니다.

(2) 공정가치 서열체계

공정가치로 측정되거나 공정가치가 공시되는 항목은 공정가치 서열체계에 따라 구분되며 정의된 수준들은 다음과 같습니다.

구 분	투입변수의 유의성
수준 1	활성시장의 (조정되지 않은) 공시가격을 이용하여 측정한 공정가치
수준 2	직접적으로 또는 간접적으로 관측 가능한 투입변수를 이용하여 측정한 공정가치
수준 3	관측 가능하지 않은 투입변수를 이용하여 측정한 공정가치

공정가치로 측정되거나 공정가치가 공시되는 금융상품 등의 공정가치 서열체계 구분은 다음과 같습니다.

(당반기말)

(단위: 천원)

구 분	수준1	수준2	수준3	합 계
파생상품자산	-	-	57,924	57,924
당기손익-공정가치측정금융자산	-	13,733	-	13,733
파생상품부채	-	-	2,237,174	2,237,174

(전기말)

(단위: 천원)

구 분	수준1	수준2	수준3	합 계
파생상품자산	-	-	190,681	190,681
당기손익-공정가치측정금융자산	47,297	-	-	47,297
파생상품부채	-	-	2,237,174	2,237,174

수준3 공정가치 측정으로 분류되는 금융자산과 금융부채의 당기 중 변동 내역은 다음과 같습니다.

(당반기)

(단위: 천원)

구 분	기초금액	당기손익	취득	처분	기타	기말
파생상품자산	190,681	-	-	(132,757)	-	57,924
파생상품부채	2,237,174	-	-	-	-	2,237,174

(전반기)

(단위: 천 원)

구 분	기초금액	당기손익	취득	처분	기타	기말
파생상품자산	520,935	-	-	-	-	520,935
파생상품부채	3,665,361	-	-	-	-	3,665,361

5. 영업부문

(1) 연결회사는 영업전략을 수립하는 이사회에서 검토되는 보고정보에 기초하여 영업부문을 결정하고 있습니다. 연결회사의 영업부문은 총 3개의 사업부문으로 구성되어 있으며, 전기 중 중단된 사업부문을 포함한 당반기와 전반기의 부문별 매출 등의 정보는 다음과 같습니다.

(2) 부문에 대한 정보

당반기와 전반기의 계속사업부문별 매출액 등의 정보는 다음과 같습니다.

(당반기)

(단위: 천원)

구 분	철강사업 부문	카나비스 사업부문	기타 사업부문	합 계
매출액	9,503,635	61,876	-	9,565,511
영업이익(손실)	(2,521,509)	(983,487)	6,803	(3,498,193)
유형자산감가상각비	94,305	68,889	5,334	168,528
사용권자산상각비	176,022	79,742	-	255,764
무형자산상각비	8,083	-	-	8,083

(전반기)

(단위: 천원)

구 분	철강 사업부	서비스사업 부문	유통사업부	카나비스 사업부	기타	합계
매출액	39,872,075	940,607	118,161	494,846	102,764	41,528,453
영업이익(손실)	342,704	(2,745,196)	(1,595,096)	(474,925)	(1,148,930)	(5,621,443)
유형자산감가상각비	65,070	65,275	32,382	103,616	22,216	288,559
사용권자산상각비	70,369	351,690	195,383	75,361	4,274	697,077
무형자산상각비	8,083	564	313	-	-	8,960

(3) 기업 전체 수준의 공시

각 보고부문별 매출액은 각 보고부문별 외부고객으로부터의 수익과 일치합니다. 연결포괄손익계산서 상 외부고객으로부터의 수익은 본사 및 종속회사의 국내외에 소재하는 외부고객에 대한 수익입니다.

(4) 당반기 및 전반기 중 연결회사 연결매출액의 10% 이상을 차지하는 고객들로 부터의 매출액은 없습니다.

6. 현금및현금성자산

보고기간종료일 현재 현금및현금성자산의 세부내역은 다음과 같습니다.

(단위: 천원)

구 분	당반기말	전기말
보통예금	528,000	215,129

7. 매출채권 및 기타채권

(1) 보고기간종료일 현재 매출채권 및 기타채권의 내역은 다음과 같습니다.

(단위: 천원)

구 분	당반기말			전기말		
	채권액	대손충당금	장부금액	채권액	대손충당금	장부금액
매출채권	3,193,606	(1,444,233)	1,749,373	5,842,314	(2,081,115)	3,761,199
단기기타채권						
단기대여금	3,470,433	(3,014,357)	456,076	5,568,915	(5,268,915)	300,000
미수금	12,154,654	(8,130,000)	4,024,654	1,173,567	(1,088,427)	85,140
미수수익	518,371	(452,258)	66,113	70,664	(55,011)	15,653
임차보증금	4,200	-	4,200	7,635,291	(5,635,291)	2,000,000
기타보증금	79,623	-	79,623	67,747	-	67,747
소 계	16,227,281	(11,596,615)	4,630,666	14,516,184	(12,047,644)	2,468,540
장기기타채권						
임차보증금	121,000	-	121,000	142,537	-	142,537
기타보증금	350,589	-	350,589	362,463	-	362,463
장기대여금	3,803,501	(3,803,501)	-	-	-	-
소 계	4,275,090	(3,803,501)	471,589	505,000	-	505,000
합 계	23,695,977	(16,844,349)	6,851,628	20,863,498	(14,128,759)	6,734,739

(2) 당반기와 전반기 중 매출채권 및 기타채권의 대손충당금의 변동내역은 다음과 같습니다.

(당반기)

(단위: 천원)

구 분	기초	설정	처분	대체	제각	기말
매출채권	2,081,115	68,549	(705,431)		-	1,444,233
단기기타채권	12,047,644	961,955	(1,144,703)	1,300,000	(1,568,281)	11,596,615
장기기타채권	-	3,803,501	-	-	-	3,803,501
합 계	14,128,759	4,834,005	(1,850,134)	1,300,000	(1,568,281)	16,844,349

(전반기)

(단위: 천원)

구 분	기초	설정	환입	대체	연결범위의 변동	기말
매출채권	1,051,142	641,632	-	181,787	-	1,874,561
계약자산	12,570	-	-	(12,570)	-	-
단기기타채권	3,865,352	-	(1,500,000)	-	-	2,365,352
합 계	4,929,064	641,632	-	169,217	-	4,239,913

8. 당기손익-공정가치측정 금융자산

(1) 보고기간종료일 현재 당기손익-공정가치측정금융자산의 내역은 다음과 같습니다.

(단위: 천원)

구 분	당반기말	전기말
지분상품	13,733	47,297

(2) 보고기간 종료일 현재 지분상품의 세부내역은 다음과 같습니다.

(단위: 천원)

회사명	상장여부	지분율	당반기말			전기말		
			취득가액	공정가액	장부가액	취득가액	공정가액	장부가액
(주)에스티엔에이치자산운용(*1)	비상장	31.58%	1,500,000	-	-	1,500,000	-	-
DMD TECHNOLOGY SDN.BHD.(*2)	비상장	19.50%	7,800,000	-	-	7,800,000	-	-
주식회사 제트에이치티(*2)	비상장	10.00%	1,000,000	-	-	1,000,000	-	-
(주)마인드크립션(*2)	비상장	2.20%	803,083	-	-	803,083	-	-
한류홀딩스(*3)	상장	-	1,500,000	11,790	11,790	1,500,000	44,100	44,100
(주)엔에스월드(*4)	비상장	-	-	-	-	2,500,000	-	-
(주)비엔비성원	비상장	-	1,898	2,840	2,840	1,898	3,197	3,197
합 계			12,604,981	14,630	14,630	15,104,981	47,297	47,297

(*1) (주)에스티엔에이치자산운용은 당사의 지분율이 20%를 초과하나 다른 주주가 소유한 전환우선주의 잠재적 의결권의 행사가능성을 고려하여 당기손익-공정가치측정금융자산으로 분류하였습니다.

(*2) 전기 이전에 회수가가능성을 고려하여 전액 손상을 인식하였습니다.

(*3) 한류홀딩스가 2023년 8월 1일 미국 나스닥에 상장됨에 따라 보고기간 종료일 현재의 종가로 평가하였습니다.

(*4) 당반기 중 주식양수도계약 합의해제를 통해 보유지분 전부를 반환하였습니다.

(3) 보고기간 종료일 현재 복합금융상품의 세부내역은 다음과 같습니다.

(단위: 천원)

구분	회사명	당반기말			전기말		
		취득가액	공정가액(*)	장부가액	취득가액	공정가액	장부가액
신주인수권부사채	(주)에이치씨디글로벌(*1)	6,000,000	-	-	6,000,000	-	-
신주인수권부사채	(주)핑크마우스(*1)	3,000,000	-	-	3,000,000	-	-
신주인수권부사채	한류뱅크(주)(*1)	4,500,000	-	-	4,500,000	-	-
합 계		13,500,000	-	-	13,500,000	-	-

(*1) 전기 이전 사채금액의 회수가가능성에 대한 평가를 실시하였으며, 그 결과 회수가가능액이 없다고 판단되어 전액 손상을 인식하였습니다.

(4) 당반기와 전반기 중 당기손익-공정가치측정 금융자산의 변동내역은 다음과 같습니다.

(단위: 천원)

구 분	당반기	전반기
-----	-----	-----

기초금액	47,297	388,483
대체	-	1,562,866
처분	-	(448,822)
평가손익	(33,564)	(1,459,789)
반기말금액	13,733	42,738

9. 관계기업투자

(1) 보고기간종료일 현재 관계기업투자에 대한 세부내역은 다음과 같습니다.

(단위: 천원)

회사명	국가	주요영업활동	결산일	당반기말		전기말	
				지분율(%)	장부금액	지분율(%)	장부금액
(주)케이나노피아	대한민국	도매 및 서비스업	12월 31일	41.97%	-	41.97%	-
(주)케이씨엠인더스트리(*)	대한민국	희토류 네오디뮴 분말 (NdFeB-Powder) 제조	12월 31일	-	-	31.40%	-

(*) 당반기 중 주식양수도계약 합의해제를 통해 보유지분 전부를 반환하였습니다.

(2) 당반기말 현재 관계기업의 요약 재무정보는 다음과 같습니다.

(당반기말)

(단위: 천원)

회사명	자산총계	부채총계	매출액	당기순손익
(주)케이나노피아(*)	219,017	342,809	-	(511,920)

(*) (주)케이나노피아의 재무정보를 입수할 수 없어 2023년의 재무정보를 기재하였습니다.

(전기말)

(단위: 천원)

회사명	자산총계	부채총계	매출액	당기순손익
(주)케이나노피아(*)	219,027	342,809	-	(511,920)
(주)케이씨엠인더스트리	6,524,522	5,543,121	158,217	(1,932,701)

(*) (주)케이나노피아의 재무정보를 입수할 수 없어 2023년의 재무정보를 기재하였습니다.

(3) 당반기 및 전반기 중 관계기업투자의 변동 내역은 다음과 같습니다.

(당반기)

(단위: 천원)

회사명	기초	취득	지분법손익	처분	기말
㈜케이나노피아	-	-	-	-	-
㈜케이씨엠인더스트리(*)	-	-	-	-	-

(*) 당반기 중 주식양수도계약 합의해제를 통해 보유지분 전부를 반환하였습니다.

(전반기)

(단위: 천원)

회사명	기초	취득	지분법손익	지분법자본변동	기말
㈜케이나노피아	-	-	-	-	-
㈜케이씨엠인더스트리	-	-	-	-	-

(4) 당반기와 전반기 중 관계기업투자와 관련된 손익은 없습니다.

10. 재고자산

보고기간종료일 현재 재고자산의 내역은 다음과 같습니다.

(단위: 천원)

구 분	당반기말			전기말		
	취득원가	평가충당금	순장부금액	취득원가	평가충당금	순장부금액
상품	572,071	-	572,071	2,770,322	(2,137,038)	633,284
제품	749,542	(133,880)	615,662	1,029,654	(133,880)	895,774
재공품	45,375	-	45,375	37,556	-	37,556
원재료	544,984	-	544,984	1,200,869	-	1,200,869
미착품	126,083	-	126,083	516,939	-	516,939
합 계	2,038,055	(133,880)	1,904,175	5,555,340	(2,270,918)	3,284,422

11. 기타유동자산

보고기간종료일 현재 기타유동자산의 세부내역은 다음과 같습니다.

(단위: 천원)

구 분	당반기말	전기말
선급금	98,821	2,036,702
대손충당금	-	(1,274,857)
선급비용	16,698	23,223
부가세대급금	85,668	90,550
합 계	201,187	875,618

12. 유형자산

(1) 보고기간종료일 현재 유형자산의 내역은 다음과 같습니다.

(단위: 천원)

구 분	당반기말				전기말			
	취득원가	감가상각 누계액	정부보조금	장부가액	취득원가	감가상각 누계액	정부보조금	장부가액
토지	14,495,364	-	-	14,495,364	14,495,364	-	-	14,495,364
건물	689,024	(163,305)	-	525,719	689,024	(153,889)	-	535,135
기계장치	2,149,435	(1,434,918)	-	714,517	4,284,654	(1,711,762)	-	2,572,892
차량운반구	65,803	(65,800)	-	3	65,803	(65,800)	-	3
집기비품	304,498	(184,806)	(39,376)	80,316	316,509	(167,293)	(46,126)	103,090
시설장치	31,534	(28,811)	-	2,723	1,328,313	(712,856)	-	615,457
건설중인자산	-	-	-	-	3,806,615	-	-	3,806,615
합 계	17,735,658	(1,877,640)	(39,376)	15,818,642	24,986,282	(2,811,600)	(46,126)	22,128,556

(2) 당반기와 전반기 중 유형자산의 장부금액 변동내역은 다음과 같습니다.

(당반기)

(단위: 천원)

구 분	토지	건물	기계장치	차량운반구	집기비품	시설장치	건설중인자산	합 계
기초	14,495,364	535,135	2,572,892	3	103,090	615,457	3,806,615	22,128,556
취득	-	-	6,000	-	-	-	-	6,000
처분 및 폐기	-	-	(1,619,768)	-	-	(542,056)	(6,104)	(2,167,928)
감가상각	-	(9,416)	(107,418)	-	(22,694)	(29,000)	-	(168,528)
대체	-	-	-	-	-	-	(3,800,000)	(3,800,000)
환율변동효과	-	-	(137,189)	-	(80)	(41,678)	(511)	(179,458)
기말	14,495,364	525,719	714,517	3	80,316	2,723	-	15,818,642

(전반기)

(단위: 천원)

구 분	토지	건물	기계장치	차량운반구	집기비품	시설장치	건설중인자산	합 계
기초	14,495,364	553,966	1,461,582	122,803	71,092	793,923	9,144,288	26,643,018
취득 및 대체	-	-	1,051,606	-	73,889	-	(486,464)	639,031
처분 및 폐기	-	-	(27,265)	(104,877)	-	-	-	(132,142)
감가상각	-	(9,416)	(120,899)	(17,923)	(21,438)	(129,577)	-	(299,253)
환율변동효과	-	-	85,171	-	209	40,568	23,111	149,059
반기말	14,495,364	544,550	2,450,195	3	123,752	704,914	8,680,935	26,999,713

13. 담보제공자산

보고기간종료일 현재 담보로 제공된 자산의 내역은 다음과 같습니다.

(당반기말)

(단위: 천원)

담보제공자산	장부금액	담보설정금액	관련 차입금	담보권자	내용
토지(부천시 오정구 삼정동 268, 268-2, 268-10) (*1)	14,495,364	9,850,000	2,720,000	기업은행	중소기업시설자금대출 담보제공
건물(부천시 오정구 삼정동 268-2, 268, 268-10 에이동)(*1)	525,719		1,551,979	기업은행	수입신용장 개설한도 담보제공
건물(부천시 오정구 삼정동 268-2외 2필지 비동) (*1)			1,382,321	기업은행	운전자금대출 담보제공
토지 및 건물(부천시 오정구 삼정동 268외)		2,441,520	1,050,280	산업은행	수입신용장 개설한도 담보제공
		3,675,000	2,655,137	버드나무조합	전환사채 원금 및 이자
	300,000	300,000	김○○	전환사채 원금	
합 계	15,021,083	16,266,520	9,659,717		

(*1) 단기차입금과 관련하여 유형자산이 담보로 제공되어 있습니다.

(전기말)

(단위: 천원)

담보제공자산	장부금액	담보설정금액	관련 차입금	담보권자	내용
토지(부천시 오정구 삼정동 268, 268-2, 268-10) (*1)	14,495,364	12,800,000	3,370,000	기업은행	중소기업시설자금대출 담보제공
건물(부천시 오정구 삼정동 268-2, 268, 268-10 에이동)(*1)	535,135		1,473,516	기업은행	수입신용장 개설한도 담보제공
건물(부천시 오정구 삼정동 268-2외 2필지 비동) (*1)			1,750,000	기업은행	운전자금대출 담보제공
토지 및 건물(부천시 오정구 삼정동 268외)		2,646,000	1,794,139	산업은행	수입신용장 개설한도 담보제공
		3,675,000	3,093,151	버드나무조합	전환사채 원금 및 이자
합 계	15,030,499	19,121,000	11,480,806		

(*1) 단기차입금과 관련하여 유형자산이 담보로 제공되어 있습니다.

14. 리스

연결회사는 부동산과 차량운반구를 리스하였으며 평균리스기간은 3.4년입니다. 연결회사는 일부 차량운반구에 대하여 리스계약 종료시점에 행사할 수 있는 매수선택권을 가지고 있습니다. 사용권자산에 대한 법적 소유권은 리스부채에 대한 담보로 리스제공자가 보유하고 있습니다.

(1) 보고기간종료일 현재 사용권자산의 내역은 다음과 같습니다.

(단위: 천원)

구 분	당반기말			전기말		
	취득금액	감가상각누계액	장부금액	취득금액	감가상각누계액	장부금액
부동산	-	-	-	1,736,224	(699,491)	1,036,733
차량운반구	673,640	(493,005)	180,635	673,640	(408,666)	264,974
합 계	673,640	(493,005)	180,635	2,409,864	(1,108,157)	1,301,707

(2) 당기말 현재 리스부채의 만기 분석 내역은 다음과 같습니다.

(단위: 천원)

구 분	금 액(*)
1년 이내	184,148
1년 초과 5년 이내	62,058
합 계	246,206

(*) 미래 리스료의 명목금액입니다.

15. 무형자산

(1) 당반기말과 전기말 현재 무형자산의 내역은 다음과 같습니다.

(단위: 천원)

구 분	당반기말				전기말			
	취득원가	상각누계액	손상차손 누계액	장부가액	취득원가	상각누계액	손상차손 누계액	장부가액
산업재산권	-	-	-	-	23,141,039	(92,590)	(22,313,278)	735,171
고객관계	623,666	(124,920)	(470,454)	28,292	836,116	(196,432)	(603,309)	36,375
기타의무형자산	1,579,931	(400,787)	(1,179,144)	-	1,579,930	(400,786)	(1,179,144)	-
회원권	465,206	-	(453,206)	12,000	465,206	-	(453,206)	12,000
합 계	2,668,803	(525,707)	(2,102,804)	40,292	26,022,291	(689,808)	(24,548,937)	783,546

(2) 당반기와 전반기 중 무형자산의 장부금액 변동내역은 다음과 같습니다.

(당반기)

(단위: 천원)

구 분	산업재산권	고객관계	기타의 무형자산	회원권	합 계
기초	735,171	36,375	-	12,000	783,546
처분	(678,358)	-	-	-	(678,358)
상각	-	(8,083)	-	-	(8,083)
환율변동	(56,813)	-	-	-	(56,813)
기말	-	28,292	-	12,000	40,292

(전반기)

(단위: 천원)

구 분	산업재산권	고객관계	기타의 무형자산	회원권	합 계
기초	4,985,318	52,542	1,211	12,000	5,051,071
상각	-	(8,083)	(1,211)	-	(9,294)
환율변동효과	385,864	-	-	-	385,864
반기말	5,371,182	44,459	-	12,000	5,427,641

16. 매입채무 및 기타채무

보고기간종료일 현재 매입채무 및 기타채무의 내역은 다음과 같습니다.

(단위: 천원)

구 분	당반기말	전기말
매입채무	650,713	2,418,759
단기기타채무:		
미지급금	1,360,958	2,245,690
미지급비용	342,002	106,676
소 계	1,702,960	2,352,366
장기기타채무:		
장기미지급금	10,677	16,712
합 계	2,364,350	4,787,837

17. 차입금

(1) 보고기간종료일 현재 차입금의 구성내역은 다음과 같습니다.

(단위: 천원)

구 분	당반기말		전기말	
	유동	비유동	유동	비유동
단기차입금	6,727,601	-	8,158,028	-
전환사채	6,434,201	4,030,754	10,717,546	3,618,446
합 계	13,161,802	4,030,754	18,875,574	3,618,446

(2) 보고기간종료일 현재 단기차입금의 내역은 다음과 같습니다.

(단위: 천원)

구 분	차입처	연이자율	당반기말	전기말
운영자금	ZOE	-	-	176,400
운영자금	NPC	-	-	411,066
운영자금	NWLA Holdings	-	-	79,234
운영자금	Salal Credit Union	-	-	2,203
시설자금	기업은행	4.23%	2,720,000	3,370,000
운전자금	기업은행	4.97%	1,575,000	1,750,000
수입유산스	산업은행	5.466~5.711%	1,050,280	1,423,772
수입유산스	기업은행	7.078~7.324%	1,382,321	945,353
합 계			6,727,601	8,158,028

(3) 보고기간종료일 현재 전환사채의 내역은 다음과 같습니다.

(단위: 천원)

종 류	발행일	만기일	당반기말	전기말
제12회 무기명식 무보증 사모전환사채	2021-01-11	2029-01-11	4,000,000	4,000,000
제14회 무기명식 무보증 사모전환사채	2021-06-07	2027-06-07	2,000,000	2,000,000
제15회 무기명식 무보증 사모전환사채	2021-12-23	2024-12-23	-	500,000
제16회 무기명식 무보증 사모전환사채(*1)	2022-01-27	2027-01-26	500,000	1,000,000
제17회 무기명식 무보증 사모전환사채(*2)	2022-05-17	2027-05-16	2,000,000	2,000,000
제18회 무기명식 무보증 사모전환사채	2023-04-13	2026-04-13	-	2,000,000
제19회 무기명식 무보증 사모전환사채	2023-12-18	2026-12-18	5,100,000	5,100,000
제20회 무기명식 무보증 사모전환사채	2023-09-19	2026-09-19	-	2,000,000
소 계			13,600,000	18,600,000
가산: 사채상환할증금			1,933,601	2,215,021
차감: 사채할인발행차금			-	-
차감: 전환권조정			(5,068,646)	(6,479,029)
합 계			10,464,955	14,335,992
유동성 전환사채			6,434,201	10,717,546
비유동성 전환사채			4,030,754	3,618,446

(*1) 2025년 1월 24일 전환사채 변경계약을 체결하였으며, 사채의 만기일이 2025년 1월 27일에서 2027년 1월 26일로 변경되었습니다.

(*2) 2025년 4월 10일 전환사채 변경계약을 체결하였으며, 사채의 만기일이 2025년 5월 17일에서 2027년 5월 17일로 변경되었습니다.

(4) 보고기간종료일 현재 전환사채의 발행 시 발행조건은 아래와 같습니다.

구 분	제12회 무기명식 무보증 사모 전환사채(*2)	제14회 무기명식 무보증 사모 전환사채(*3)	제15회 무기명식 무보증 사모 전환사채	제16회 무기명식 무보증 사모 전환사채	제17회 무기명식 무보증 사모 전환사채	제18회 무기명식 무보증 사모 전환사채	제19회 무기명식 무보증 사모 전환사채	제20회 무기명식 무보증 사모 전환사채
사채의 발행가액(천원)	4,000,000	6,000,000	8,900,000	6,000,000	7,000,000	2,000,000	5,100,000	2,000,000
표면이자율 /만기보장수익률	0.00% / 3.00%	0.00% / 3.00%	0.00% / 4.50%	0.00% / 0.00%	0.00% / 3.00%	0.00% / 3.00%	0.00% / 3.00%	0.00% / 3.00%
사채의 발행일	2021-01-11	2021-06-07	2021-12-23	2022-01-27	2022-05-17	2023-04-13	2023-12-18	2023-09-19
사채의 만기일	2024-01-11	2024-06-07	2024-12-23	2025-01-27	2025-05-17	2026-04-13	2026-12-18	2026-09-19
전환비율(%)	100	100	100	100	100	100	100	100
전환가액(원)(*1)	2,010	1,720	1,123	1,117	1,203	1,522	1,445	1,445
전환주식의 주식수(*1)	1,990,049	3,488,372	7,925,200	5,371,530	5,818,786	1,314,060	3,529,411	1,384,083
전환권 청구 시작일	2022-01-11	2022-06-07	2022-12-23	2023-01-27	2023-05-17	2024-04-13	2024-12-18	2024-09-19
전환권 청구 종료일	2023-12-11	2024-05-07	2024-12-20	2024-12-27	2025-04-17	2026-03-13	2026-11-18	2026-08-19

조기상환청구권 (풋옵션)	본 사채의 사채권자는 본 사채의 발행일로부터 터 1년이 되는날인 2022년 1월 11일부터 만기 3개월 전인 2023년 10월 11일까 지 매 3개월에 해당하 는 금액의 전부 또는 일부에 대하여 만기 전 조기상환을 청구할 수 있다.	본 사채의 사채권자는 본 사채의 발행일로부터 1년이 경과하는 날인 2022년 6월 7일부터 만기일까지 본 사채의 100% 전부 또는 일부 를 한도로 하여 조기상 환을 청구할 수 있다.	본 사채의 사채권자는 본 사채의 발행일로부터 1년이 경과하는 날인 2022년 12월 23일부 터 매 1개월에 해당되 는 날에 본 사채의 100% 전부 또는 일부 를 한도로 하여 조기상 환을 청구할 수 있다.	없음	없음	없음	본 사채의 사채권자는 본 사채의 발행일로부터 터 3개월이 되는 2024년 03월 18일부 터 만기일 2개월 전까 지 본 사채의 일부 또 는 전부에 대하여 만기 전 조기상환을 청구할 수 있다.	없음
중도상환권 (콜옵션)	본 사채의 발행회사는 본 사채의 발행일로부터 터 1년이 되는날인 2022년 1월 11일 부터 만기일 3개월전인 2023년 10월 11일까 지 매 3개월에 해당되 는 날에 본 사채의 원 금에 해당하는 금액의 전부 또는 일부에 대하 여 만기 전 매도를 청 구할 수 있다.	본 사채의 발행회사는 본 사채의 발행일로부터 터 1년이 되는날인 2022년 6월 7일 부터 만기일 3개월전인 2024년 3월 7일까지 매 3개월에 해당되는 날에 본 사채의 원금에 해당하는 금액의 전부 또는 일부에 대하여 만 기 전 매도를 청구할 수 있다.	본 사채의 발행회사는 본 사채의 발행일로부터 터 1년이 경과하는 날 인 2022년 12월 23일 부터 매 1개월에 해당 되는 날에 발행회사에 게 매도하여 줄 것을 청구할 수 있다.	본 사채의 발행회사는 본 사채의 발행일로부터 터 1년이 경과하는 날 인 2023년 01월 27일 부터 만기일 3개월전 인 2024년 10월 27일 까지 매 3개월에 해당 되는 날에 본 사채의 100% 전부 또는 일부 를 한도로 하여 발행회 사에게 매도하여 줄 것 을 청구할 수 있다.	본 사채의 발행회사는 본 사채의 발행일로부터 터 만기일 3개월전인 2025년 2월 17일까지 본 사채의 100% 전부 또는 일부를 한도로 하 여 발행회사에게 매도 하여 줄 것을 청구할 수 있다.	본 사채의 발행회사는 본 사채의 발행일로부터 터 만기일 3개월전인 2026년 1월 13일까지 본 사채의 100% 전부 또는 일부를 한도로 하 여 발행회사에게 매도 하여 줄 것을 청구할 수 있다.	본 사채의 발행회사 및 발행회사가 지정하는 자(이하 "매수인")는 본 사채의 발행일로부터 터 3개월이 되는 2024년 03월 18일부 터 만기일 2개월 전까 지 본 사채 발행가액의 30%한도 내에서 전부 또는 일부를 매수인에 게 매도하여 줄 것을 청구할 수 있다.	본 사채의 발행회사는 본 사채의 발행일로부터 터 만기일 3개월전인 2026년 06월 19일까 지 본 사채의 100% 전 부 또는 일부를 발행회 사에게 매도하여 줄 것 을 청구할 수 있다.

(*1) 전환가액 및 전환가능 주식수는 당반기말 현재의 전환가액 및 발행가액에 대한 전환주식수입니다. 연결회사의 기명식 보통주식의 주가가 하락할 경우 제19회 전환사채는 발행일로부터 매1개월마다 약정에 따라 전환가액이 조정됩니다. 한편, 연결회사가 시가를 하회하는 발행가액으로 유상증자, 주식배당 및 준비금의 자본전입 등을 함으로써 주식을 발행하거나 또는 시가를 하회하는 전환가액 또는 행사가액으로 전환사채 또는 신주인수권부사채를 발행하는 경우에도 전환가액이 약정에 따라 조정됩니다. 또한 합병, 회사의 분할, 자본의 감소, 주식분할 및 병합, 주식의 액면변경시 그 비율에 따라 전환가액 및 전환가능 주식수가 조정됩니다.

(*2) 제12회 전환사채와 관련하여 2021년 10월 7일 법원으로부터 추정보전청구명령을 접수받았으며, 법원의 추정보전청구명령에 따라 사채권자의 소송확정 판결시까지 사채권자에게 상환 및 권리 행사 등 기타 일체의 처분행위를 할 수 없습니다. 한편, 제12회 전환사채는 2021년 8월 20일에 전환가액을 402원으로 확정하기로 약정하였으며, 2021년 12월 31일에 중도상환권(콜옵션), 조기상환청구권(풋옵션) 및 전환권을 행사하지 않기로 약정하였습니다. 한편, 2022년 2월 14일 액면병합으로 인한 조정에 따라 전환가액이 2,010원으로 변경되었습니다. 이후 2023년 12월 11일 전환사채 변경계약을 통해 조기상환청구권과 매도청구권 조항 삭제는 유지하되 전환청구권을 행사하지 않기로 한 조항은 삭제되었습니다. 또한 해당 변경계약 내용에 따라 사채의 만기일은 2029년 1월 11일로 변경되었고, 전환청구기간은 만기일 1개월 전인 2028년 12월 11일까지로 변경되었으며 전환가액은 2,010원으로 확정되었습니다.

(*3) 제14회 전환사채는 2021년 12월 28일에 20억원과 2021년 12월 30일에 20억원이 각각 상환되어 당반기말 현재 전환사채잔액은 20억원이며, 2021년 10월 12일 전환가액을 344원으로 약정하였습니다. 한편, 2022년 2월 14일 액면병합으로 인한 조정에 따라 전환가액이 1,720원으로 변경되었으며 2023년 12월 31일 현재 전환가능주식수는 1,162,790주입니다. 한편, 전기 이전에 상환된 전환

사채 40억원은 2022년 6월 16일에 재매각, 2022년 6월 20일에 전환청구 되었습니다. 이후 2024년 5월 21일 변경계약을 통해 조기상환청구권과 매도청구권 조항은 조정되었고 전환권에 관한 사항은 삭제되었습니다. 또한 사채의 만기일은 2027년 6월 7일로 변경되었습니다.

(*4) 제16회차 전환사채는 2025년 1월 24일 변경계약을 통하여 만기일이 2027년 1월 26일로 변경 되었으며 기존 매도청구권 및 전환권 조항이 삭제되었습니다.

(*5) 제 18회차 전환사채는 2025년 3월 31일 주식 양수도 계약을 합의 해제 후 당사가 취득한 (주)케이씨엠인더스트리의 주식 전부를 거래 상대방에게 반환하고, 거래대금으로 지급한 사채를 전액 반환 받았습니다.

(*6) 제 20회차 전환사채는 2025년 3월 31일 주식 양수도 계약을 합의 해제 후 당사가 취득한 (주)엔에스월드의 주식 전부를 거래 상대방에게 반환하고, 거래대금으로 지급한 사채를 전액 반환 받았습니다.

(5) 당반기 중 보통주의 주가 변동에 따라 행사가격이 조정되어(리픽싱 조건) 파생상품부채로 인식된 전환사채의 내재파생상품이 당기손익에 미치는 영향은 없습니다.

(6) 연결회사는 전환사채에 포함된 내재파생상품을 주계약인 사채에서 분리하여 파생상품자산 및 파생상품부채로 인식하였으며 당반기와 전반기 중 증감내역은 다음과 같습니다.

(당반기) (단위: 천원)

구 분	기초	발행	상환 등	평가	기타	당반기말
중도상환권	190,681	-	-	-	(132,757)	57,924
전환권 및 상환청구권 등	2,237,174	-	-	-	-	2,237,174

(전반기) (단위: 천원)

구 분	기초	발행	상환 등	평가	기타	전반기말
중도상환권	520,935	-	-	-	-	520,935
전환권 및 상환청구권 등	3,665,361	-	-	-	-	3,665,361

18. 퇴직급여

연결회사는 종업원을 위한 퇴직급여제도로 확정기여제도를 운영하고 있으며, 당반기및 전반기 중 확정기여제도와 관련하여 비용으로 인식한 금액은 각각 75백만원 및 157백만원입니다.

19. 기타유동부채

보고기간종료일 현재 기타유동부채의 내역은 다음과 같습니다.

(단위: 천원)

구 분	당반기말	전기말
부가세예수금	127,041	138,903
단기종업원급여부채	263,041	167,246
퇴직예수금	130,382	71,522
선수금	110	7,623
합 계	520,574	385,294

20. 자본금과 기타불입자본

(1) 보고기간종료일 현재 자본금의 구성내역은 다음과 같습니다.

(단위: 원, 주)

구 분	당반기말	전기말
발행할주식의 총수	500,000,000	500,000,000
1주당 액면금액	500	500
발행한 주식수(*)	15,131,870	75,659,350
자본금(*)	7,565,935,000	37,829,675,000

(*) 당반기 중 무상감자를 통하여 자본금이 감소하였습니다.

(2) 보고기간종료일 현재 기타불입자본의 구성내역은 다음과 같습니다.

(단위: 천원)

구 분	당반기말	전기말
주식발행초과금	91,164,424	91,164,424
전환권대가	136,922	136,922
전환권대가청산이익	673,738	673,738
감자차익	30,322,033	73,197
자기주식	(2,393,208)	(2,367,585)
자기주식처분이익	276,455	276,455
기타자본잉여금	7,094,030	7,094,029
합 계	127,274,394	97,051,180

21. 결손금

(1) 보고기간종료일 현재 결손금의 내역은 다음과 같습니다.

(단위: 천원)

구 분	당반기말	전기말
미처리결손금	(139,812,567)	(134,420,675)

(2) 당반기와 전기 중 결손금의 변동내역은 다음과 같습니다.

(단위: 천원)

구 분	당반기	전기
기초금액	(134,420,675)	(107,526,399)
지배기업주주지분 귀속 당기손익	(5,391,892)	(26,894,276)
기말금액	(139,812,567)	(134,420,675)

22. 매출액 및 매출원가

(1) 당반기와 전반기 중 연결회사의 매출 구성내역은 다음과 같습니다.

(단위: 천원)

구 분	당반기		전반기	
	3개월	누적	3개월	누적
상품매출	1,632,703	3,343,245	5,993,042	16,123,912
제품매출	2,535,842	5,642,151	7,799,167	23,706,933
용역매출	268,092	510,670	149,149	1,314,885
기타매출	12,086	69,445	114,563	382,723
합 계	4,448,723	9,565,511	14,055,921	41,528,453

(2) 당반기와 전반기 중 연결회사의 매출원가 구성내역은 다음과 같습니다.

(단위: 천원)

구 분	당반기		전반기	
	3개월	누적	3개월	누적
상품매출원가	1,632,687	3,321,682	5,758,466	15,491,603
제품매출원가	2,734,792	6,208,450	8,051,907	23,665,292
용역매출원가	-	-	247,254	1,178,123
합 계	4,367,479	9,530,132	14,057,627	40,335,018

23. 판매비와관리비

당반기와 전반기 중 판매비와관리비 내역은 다음과 같습니다.

(단위: 천원)

구 분	당반기		전반기	
	3개월	누적	3개월	누적
급여	482,698	998,743	735,651	1,673,752
퇴직급여	36,240	75,086	57,538	138,867
복리후생비	42,542	98,620	63,078	186,294
여비교통비	2,535	10,943	7,435	54,936
접대비	25,862	47,633	29,891	185,307
수도광열비	-	5,519	9,682	21,390
통신비	4,539	9,098	5,485	10,917
세금과공과	(7,865)	763,975	14,383	43,458
감가상각비	21,874	56,576	68,032	141,726
사용권자산상각비	81,350	255,764	365,593	697,077
지급임차료	48,400	112,041	43,660	95,613
수선비	-	-	7	472
건물관리비	-	9,178	35,257	60,409
보험료	11,665	21,896	28,072	49,688
차량유지비	7,008	16,212	19,268	40,312
경상연구개발비	-	-	25,000	37,579
운반비	29,606	64,075	74,530	239,833
교육훈련비	484	1,100	3,734	4,253
도서인쇄비	-	468	115	955
회의비	-	-	60	582
사무용품비	465	682	61	963
소모품비	2,344	6,474	5,420	12,925
지급수수료	269,659	898,058	884,637	2,457,327
광고선전비	-	-	45	786
무형자산상각비	4,042	8,083	4,131	8,960
협회비	-	4,800	7,658	12,837
대손상각비(환입)	(44,903)	68,549	351,104	637,660
합 계	1,018,545	3,533,573	2,839,527	6,814,878

24. 금융수익 및 금융비용

(1) 당반기와 전반기 중 발생한 금융수익은 다음과 같습니다.

(단위: 천원)

구 분	당반기		전반기	
	3개월	누적	3개월	누적
이자수익	44,123	271,725	360,607	713,637
외환차익	109,248	135,661	25,375	56,595
외화환산이익	149,503	149,641	137,299	315,389
사채상환이익	-	3,679,437	-	-
당기손익-공정가치측정금융자산평가이익	-	-	(1,354)	201
당기손익-공정가치측정금융자산처분이익	-	-	1,459	3,948
합 계	302,874	4,236,464	523,386	1,089,770

(2) 당반기와 전반기 중 발생한 금융비용은 다음과 같습니다.

(단위: 천원)

구 분	당반기		전반기	
	3개월	누적	3개월	누적
이자비용	588,119	1,488,452	501,681	1,159,146
외환차손	20,444	33,050	142,355	292,707
외화환산손실	394,177	429,645	1,115	68,822
당기손익-공정가치측정금융자산처분손실	-	-	-	138,172
당기손익-공정가치측정금융자산평가손실	897	33,564	1,459,991	1,459,991
합 계	1,003,637	1,984,711	2,105,142	3,118,838

25. 기타수익 및 기타비용

(1) 당반기와 전반기 중 발생한 기타수익은 다음과 같습니다.

(단위: 천원)

구 분	당반기		전반기	
	3개월	누적	3개월	누적
유형자산처분이익	-	-	58,952	58,952
리스해지이익	-	-	19,099	19,099
기타의대손상각비환입	-	-	1,500,000	1,500,000
매각예정자산처분이익	-	-	134,950	134,950
수입임대료	-	-	(6,000)	-
잡이익	13	651	20,441	22,672
합 계	13	651	1,727,442	1,735,673

(2) 당반기와 전반기 중 발생한 기타비용은 다음과 같습니다.

(단위: 천원)

구 분	당반기		전반기	
	3개월	누적	3개월	누적
기타의대손상각비	4,294,517	4,422,306	-	-
유형자산처분손실	-	50,260	40,278	40,278
리스해지손실	-	-	26,305	26,305
사용권자산상각비	-	-	24,329	94,078
사용권자산처분손실	-	544,841	-	-
잡손실	43,332	53,403	51,965	53,329
합 계	4,337,849	5,070,810	142,877	213,990

26. 법인세비용

법인세비용은 당기법인세비용에서 과거기간 당기법인세에 대하여 당기에 인식한 조정사항, 일시적차이의 발생과 소멸로 인한 이연법인세비용 및 당기손익 이외로 인식되는 항목과 관련된 법인세 비용을 조정하여 산출하였습니다.

이연법인세자산에 대한 미래 실현가능성은 일시적차이가 실현되는 기간동안 과세소득을 창출할 수 있는 연결회사의 능력, 전반적인 경제환경과 산업에 대한 전망 등 다양한 요소들을 고려하여 평가합니다. 연결회사는 주기적으로 이러한 사항들을 검토하고 있습니다.

한편, 당반기말 현재 이월결손금, 이월세액공제 및 차감할 일시적 차이에 대하여 실현 가능성이 없다고 판단되어 이연법인세자산을 인식하지 아니하였습니다.

27. 비용의 성격별 분류

당반기와 전반기 중 발생비용에 대한 성격별 분류내역은 다음과 같습니다.

(단위: 천원)

구 분	당반기		전반기	
	3개월	누적	3개월	누적
원재료의 사용액	2,389,130	5,405,031	7,537,464	22,311,413
상품의 사용액	1,632,687	3,321,682	5,758,466	15,491,603
급여	634,900	1,315,041	965,604	2,252,176
퇴직급여	36,240	75,086	62,019	157,331
복리후생비	52,860	123,574	79,383	232,078
외주비	75,524	160,190	360,043	1,507,528
여비교통비	2,535	10,943	7,964	58,260
접대비	25,862	47,633	29,891	185,307
통신비	4,539	9,098	5,500	10,944
세금과공과	(2,294)	774,759	19,364	54,257
감가상각비	43,015	168,528	153,709	288,559
사용권자산상각비	81,350	255,764	365,593	697,077
지급임차료	56,950	129,141	65,808	166,322
수선비	-	-	7	472
건물관리비	-	9,178	36,015	63,642
보험료	19,395	35,973	36,196	67,165
차량유지비	12,365	24,752	22,171	48,032
운반비	39,566	82,405	84,786	261,544
교육훈련비	509	1,125	3,234	3,753
도서인쇄비	-	468	115	955
사무용품비	465	682	61	963
소모품비	17,330	36,758	19,031	72,389
지급수수료	285,320	942,330	892,628	2,487,600
광고선전비	-	-	45	786
무형자산상각비	4,042	8,083	4,131	8,960
협회비	-	4,800	7,658	12,837
대손상각비(환입)	(44,903)	68,549	351,104	637,660
기타	18,637	52,132	29,164	70,283
합 계(*)	5,386,024	13,063,705	16,897,154	47,149,896

(*) 연결포괄손익계산서상 매출원가 및 판매비와관리비의 합계액입니다.

28. 연결현금흐름표

(1) 영업활동 중 수익·비용의 조정내역은 다음과 같습니다.

(단위: 천원)

구 분	당반기	전반기
대손상각비(환입)	68,549	641,633
기타의대손상각비(환입)	4,422,306	(1,500,000)
감가상각비	168,528	302,012
사용권자산상각비	255,764	797,097
무형자산상각비	8,083	9,394
유형자산처분손실	50,260	47,456
재고자산평가손실(환입)	-	(85,480)
외화환산손실	429,672	68,825
이자비용	1,488,452	1,159,224
당기손익-공정가치측정금융자산처분손실	-	138,172
당기손익-공정가치측정금융자산평가손실	33,564	1,459,991
매각예정자산처분이익	-	(134,950)
사채상환이익	(3,679,437)	-
사용권자산처분손실	544,841	-
종속기업투자처분이익	(924,708)	-
종속기업투자처분손실	-	33,864
이자수익	(271,726)	(713,780)
외화환산이익	(149,641)	(315,389)
리스해지이익	-	(19,359)
유형자산처분이익	-	(58,952)
중단영업처분이익	-	(591,039)
당기손익-공정가치측정금융자산평가이익	-	(201)
당기손익-공정가치측정금융자산처분이익	-	(3,948)
잡손실	9,887	-
법인세비용	-	1,079
합 계	2,454,394	1,235,649

(2) 영업활동 자산·부채의 조정내역은 다음과 같습니다.

(단위: 천원)

구 분	당반기	전반기
매출채권의 감소(증가)	1,863,793	6,718,959
계약자산의 감소(증가)	-	228,127

미수금의 감소(증가)	39,866	(2,046,535)
미수수익의 감소(증가)	335,505	(221,125)
선급금의 감소(증가)	62,968	(465,694)
선급비용의 감소(증가)	6,457	49,097
부가세대급금의 감소(증가)	4,854	243,638
재고자산의 감소(증가)	1,378,699	3,846,322
매입채무의 증가(감소)	(992,582)	(5,137,418)
계약부채의 증가(감소)	-	(97,519)
미지급금의 증가(감소)	(814,939)	1,705,234
미지급비용의 증가(감소)	586,013	187,137
예수금의 증가(감소)	62,612	(393,002)
선수금의 증가(감소)	(7,513)	240
기타유동부채의 증가(감소)	-	(18,517)
합 계	2,525,733	4,598,944

(3) 현금의 유입·유출이 없는 거래 중 중요한 사항은 다음과 같습니다.

(단위: 천원)

구 분	당반기	전반기
전환사채와 투자주식 상계	3,679,437	-
건설중인자산의 미수금대체	3,800,000	-
임차보증금의 미수금 대체	6,200,000	-
대여금의 제각	1,568,281	-
단기대여금과 당기손익공정가치금융자산 대체	-	1,500,000
리스부채 유동성 대체	73,070	113,738

29. 주당손익

(1) 당반기와 전반기의 기본주당이익(손실)의 내역은 다음과 같습니다.

(단위: 원)

구 분	당반기		전반기	
	3개월	누적	3개월	누적
지배기업주주지분 귀속 계속영업 기본주당이익(손실)	(339)	(354)	(189)	(408)
지배기업주주지분 귀속 중단영업 기본주당이익(손실)	-	-	(1)	20
지배기업주주지분 귀속 기본주당이익(손실)	(339)	(354)	(190)	(388)

(2) 기본주당이익(손실) 계산에 사용된 당기순이익과 가중평균유통보통주식수는 다음과 같습니다.

(단위: 주, 원)

구 분	당반기		전반기	
	3개월	누적	3개월	누적
지배기업주주지분 귀속 계속영업순이익(손실)	(5,159,838,729)	(5,391,891,821)	(2,839,504,127)	(6,129,906,190)
지배기업주주지분 귀속 중단영업이익(손실)		-	(15,996,223)	298,424,398
지배기업주주지분 귀속 당기순이익(손실)	(5,159,838,729)	(5,391,891,821)	(2,855,500,350)	(5,831,481,792)
가중평균유통보통주식수	15,212,257	15,213,358	15,035,002	15,035,002

(*1) 당반기 중 실시된 무상감자의 감자비율(5 : 1)이 반영되었습니다.

(3) 희석주당손익

잠재적 보통주의 희석화 효과가 없으므로 희석주당순손익을 계산하지 않았습니다. 따라서, 기본주당이익과 희석주당이익은 동일합니다.

30. 특수관계자 거래

연결회사는 특수관계자에 대해 기업회계기준서 제1024호에 따라 단지 법적 형식뿐만 아니라 실질 관계에도 주의를 기울여 포괄적으로 특수관계자 여부를 판단하였습니다. 기업회계기준서 제1024호 '특수관계자 공시' 문단 9의 특수관계자 정의에는 포함되지 않으나, 당기 중 연결회사와의 거래가 있으며, 당사의 자금 조달 및 자금 운용 과정에 관련되어 있는 실체를 기타특수관계자에 포함하였습니다.

(1) 보고기간 종료일 현재 특수관계자현황은 다음과 같습니다.

구분	당반기말		전기말	
	특수관계자명	소재국	특수관계자명	소재국
연결회사에 유의적인 영향력을 보유한 기업	(주)에스에이코퍼레이션	대한민국	(주)에스에이코퍼레이션	대한민국
관계기업	(주)케이나노피아	대한민국	(주)케이나노피아	대한민국
	- (*1)	대한민국	(주)케이씨엠인터스트리	대한민국
기타	(주)퓨처로봇	대한민국	(주)퓨처로봇	대한민국
	인트러스트파트너스(주)(*2)	대한민국	인트러스트파트너스(주)(*1)	대한민국
	- (*1)	대한민국	(주)엔에스월드	대한민국
	(주)어반에스케이	대한민국	(주)어반에스케이	대한민국
	주요 경영진	대한민국	주요 경영진	대한민국

(*1) 당반기 중 주식양수도계약 합의해제를 통해 지분이 반환되어 특수관계자에서 제외되었습니다.

(*2) 지배회사의 관계기업인 (주)케이나노피아에서 지분을 보유하고 있습니다.

(2) 당반기 및 전반기 중 특수관계자와의 중요한 매출, 매입 등 거래 내역은 다음과 같습니다

(당반기)

(단위: 천원)

구분	특수관계자의 명칭	매출거래		매입거래	
		건물임차	건물관리비외	건물임차	건물관리비외
연결회사에 유의적인 영향력을 보유한 기업	(주)에스에이코퍼레이션	-	-	-	11,495

(전반기)

(단위: 천원)

구분	특수관계자의 명칭	매출거래	매입거래		
		건물관리비 외	외주비 외	건물임차	건물관리비외
연결회사에 유의적인 영향력을 보유한 기업	(주)에스에이코퍼레이션	1,800	13,824	60,000	91,057

(3) 보고기간 종료일 현재 현재 특수관계자와의 중요한 채권·채무잔액(차입금 및 대여금은 제외)은 다음과 같습니다.

(당반기말)

(단위: 천원)

특수관계자의 명칭	채권		채무
	미수금	미수수익	미지급금
(주)에스에이코퍼레이션	11,930,000(*1)	97,570	-
(주)퓨처로봇	79,200	-	-
주요 경영진	-	1,134	-

(*1) 전기말 임차보증금은 당반기 중 임대차계약 해지로 인하여 미회수된 임차보증금을 미수금으로 계정대체 하였으며 부동산 매매계약 해지로 인하여 지급한 중도금 전환사채 51억원도 미수금으로 계정대체 하였습니다.

(전기말)

(단위: 천원)

특수관계자의 명칭	채권		채무
	임차보증금(*1)	미수금(*2)	전환사채
(주)에스에이코퍼레이션	8,200,000	685,011	5,100,000
(주)퓨처로봇	-	79,200	-
주요 경영진	-	300,000	-

(*1) 임차보증금은 현재가치로 할인하기 전 명목금액이며, 전기 중 임차보증금에 대해 5,635백만원을 대손설정하였습니다.

(*2) 전기말 현재 (주)에스에이코퍼레이션 및 (주)퓨처로봇의 미수금 잔액에 대해 대손설정하였습니다.

(4) 당반기 및 전반기 중 특수관계자와의 자금 대여거래내역은 다음과 같습니다.

(당반기)

(단위: 천원)

특수관계자의 명칭	계정과목	기초	증가	감소	기말
(주)에스에이코퍼레이션	단기대여금	4,582,638	80,000	(1,590,003)	3,072,635
주요 경영진	단기대여금	-	100,000	-	100,000

당반기말 현재 (주)에스에스코퍼레이션의 단기대여금에 대해 전액 대손충당금을 설정하였습니다.

(전반기)

(단위: 천원)

특수관계자의 명칭	계정과목	기초	증가	감소	기말
(주)에스에이코퍼레이션	단기대여금	500,000	-	-	500,000

(5) 당반기말 및 전기말 현재 특수관계자에게 제공하거나 제공받은 지급 보증의 내역은 다음과 같습니다.

(당반기말)

(단위: 천원)

금융기관	구분	보증금액	비고
산업은행	일람불 수입신용장	USD 1,500,000	지배기업의 대표이사가 연대보증함
서울보증보험	지급보증	462,409	지배기업의 대표이사가 1.2백만원 연대보증함

(전기말)

(단위: 천원)

금융기관	구분	보증금액	비고
산업은행	일람불 수입신용장	USD 1,500,000	지배기업의 대표이사가 연대보증함
서울보증보험	지급보증	85,950	지배기업의 대표이사가 4.8백만원 연대보증함

(6) 연결회사의 주요 경영진은 직·간접적으로 당해 회사 활동의 계획·지휘·통제에 대한 권한과 책임을 가진 자로서 모든 이사(업무집행이사 여부를 불문함)를 포함하고 있으며, 당반기와 전반기 중 주요경영진에 대한 보상내역은 다음과 같습니다.

(단위: 천원)

구 분	당반기	전반기
단기종업원급여	313,669	260,000
퇴직급여	22,535	22,136
합 계	336,204	282,136

31. 우발채무과 약정사항

(1) 금융기관 여신 한도약정

(단위: 천원)

금융기관	구 분	당반기말		전기말		비고
		한도약정액	사용액	한도약정액	사용액	
산업은행	기한부 신용장발행	USD 1,500,000	USD 774,315	USD 1,500,000	USD 1,220,503	유형자산(토지, 건물) 담보, 당사의 대표이사 연대보증
기업은행	시설자금 대출	4,900,000	2,720,000	4,900,000	3,370,000	유형자산(토지, 건물) 담보
	운전자금 대출	2,500,000	1,575,000	2,500,000	1,750,000	
	기한부 신용장 발행	USD 2,250,000	USD 752,365	USD 2,250,000	USD 1,002,392	

(2) 한도 거래용 보증채무 약정

(단위: 백만원)

금융기관	구 분	당반기말		전기말	
		한도약정액	사용액	한도약정액	사용액
서울보증보험	이행보증 외	500	462	500	86
기업은행	수입신용장개설	3,299	1,382	3,308	1,474
산업은행	수입신용장개설	2,200	1,050	2,205	1,794

(3) 당반기말 현재 연결회사가 가입하고 있는 중요한 보험의 종류, 보험금액 및 보험에 가입된 자산의 내용은 다음과 같습니다.

(단위: 천원)

상품명	부보자산	보험가입금액	보험기간	보험회사
기업종합보험(*)	공장건물, 기계장치	1,734,027	2024.12.31~2025.12.31	메리츠화재보험
교보단체보장보험		450,000	2023.10.25~2034.11.11	교보생명보험

(*) 상기 부보금액은 중소기업은행 차입금과 관련하여 1,634백만원의 질권이 설정되어있습니다.

(4) 당반기말 현재 계류 중인 소송사건입니다.

(단위: 천원)

원 고	피 고	계류 법원	소송 금액	소송 내용	진행상황
(주)케이***외1	(주)세토피아	서울중앙지방법원	730,000	손해배상	1심 계류중
박**	(주)세토피아	서울중앙지방법원	2,180,000	전환사채금	2심 계류중(*)

(*) 원고 일부승소로 1심 판결 선고되었으나, 원고 및 피고측 항소로 보고서 제출일 현재 2심 계류중입니다.

보고서 제출일 현재 상기 소송의 최종 결과는 합리적으로 예측할 수 없습니다.

32. 계속기업가정에 대한 불확실성

연결회사는 당반기 중에 기존사업의 일부 영업부진과 기타의대손상각비 및 지분법손실 등으로 인하여 당반기말 현재 누적결손금은 139,813백만원입니다.

연결회사는 추가적인 유동성 확보 및 철강 사업을 목적으로 유상증자 등을 통하여 자금을 조달할 계획입니다.

또한, 연결회사는 재무구조개선 계획의 일환으로 구조조정 및 매출 극대화를 위하여 다음과 같이 계획하고 있습니다.

- 1) 철강사업부의 영업강화 및 제품(강종) 다양화로 매출 극대화
- 2) 구조조정을 통한 인력 감축
- 3) 유상증자 등을 통한 자금 조달

한편, 연결회사의 연결재무제표는 자산과 부채가 정상적인 사업활동 과정을 통하여 장부가액으로 회수되거나 상환될 수 있다는 가정 하에 작성되었으나, 향후 영업상황 및 글로벌 경기 위축, 고금리 기조 지속 등의 대내외적 변수 등으로 인해 재무상태나 경영성과 등이 큰 폭으로 변동될 가능성이 있습니다.

이러한 상황은 계속기업으로서의 존속능력에 유의적 의문을 제기할 만한 중요한 불확실성이 존재함을 나타냅니다. 그러나 이로 인한 연결회사의 계속기업으로서의 존속능력에 미칠 궁극적인 영향은 현재로서는 측정할 수 없으며, 따라서 불확실성의 최종결과로 발생할 수도 있는 조정사항은 연결재무제표에 반영되지 않았습니다.

4. 재무제표

4-1. 재무상태표
재무상태표

제 11 기 반기말 2025.06.30 현재
제 10 기말 2024.12.31 현재

(단위 : 원)

	제 11 기 반기말	제 10 기말
자산		
유동자산	8,536,561,939	10,133,404,461
현금및현금성자산	457,702,865	182,561,012
매출채권	1,881,162,022	3,892,987,351
단기기타채권	4,462,330,881	2,067,748,000
기타유동자산	155,254,977	896,980,649
파생상품자산	57,923,770	190,681,348
당기법인세자산	94,950	1,654,500
재고자산	1,522,092,474	2,900,791,601
비유동자산	16,500,806,760	21,121,414,827

당기손익-공정가치측정금융자산	13,733,387	47,297,225
장기기타채권	471,589,000	483,463,000
유형자산	15,794,556,967	19,733,122,386
무형자산	40,291,969	48,375,385
사용권자산	180,635,437	809,156,831
자산총계	25,037,368,699	31,254,819,288
부채		
유동부채	16,711,194,763	23,016,823,453
매입채무	644,773,338	1,398,502,869
리스부채	163,752,397	178,888,218
단기기타채무	1,069,113,941	1,710,582,688
단기차입금	6,727,601,478	7,489,125,383
전환사채	6,434,200,898	10,717,546,262
파생상품금융부채	1,152,325,196	1,152,325,196
기타 유동부채	519,427,515	369,852,837
비유동부채	7,050,017,037	6,716,814,000
리스부채	55,904,374	128,974,280
장기기타채무	10,677,417	16,712,348
전환사채	4,030,754,059	3,618,446,185
파생상품금융부채	1,084,849,273	1,084,849,273
이연법인세부채	1,867,831,914	1,867,831,914
부채총계	23,761,211,800	29,733,637,453
자본		
자본금	7,565,935,000	37,829,675,000
기타불입자본	128,708,905,543	98,485,692,383
기타자본구성요소		2,229,596,410
결손금	(134,998,683,644)	(137,023,781,958)
자본총계	1,276,156,899	1,521,181,835
자본과부채총계	25,037,368,699	31,254,819,288

4-2. 포괄손익계산서

포괄손익계산서

제 11 기 반기 2025.01.01 부터 2025.06.30 까지

제 10 기 반기 2024.01.01 부터 2024.06.30 까지

(단위 : 원)

	제 11 기 반기		제 10 기 반기	
	3개월	누적	3개월	누적
매출액	4,449,794,096	9,503,635,899	13,909,001,865	41,050,651,134
매출원가	4,386,175,090	9,373,052,600	13,630,467,646	39,722,754,419
매출총이익	63,619,006	130,583,299	278,534,219	1,327,896,715

판매비와관리비	1,053,493,735	2,652,091,177	2,323,888,371	5,456,911,598
영업이익(손실)	(989,874,729)	(2,521,507,878)	(2,045,354,152)	(4,129,014,883)
금융수익	284,961,374	4,227,744,975	501,871,272	1,036,557,344
금융비용	553,688,008	1,288,452,327	2,048,852,020	3,007,886,171
종속기업 투자이익		2,406,596,410		
종속기업 및 관계기업 투자손실			210,760,689	503,160,711
기타수익	12,467	631,276	1,579,047,196	1,620,173,508
기타비용	53,829,349	799,914,142	647,358,712	1,463,568,066
법인세비용차감전순이익(손실)	(1,312,418,245)	2,025,098,314	(2,871,407,105)	(6,446,898,979)
법인세비용(이익)				
계속영업당기순이익(손실)	(1,312,418,245)	2,025,098,314	(2,871,407,105)	(6,446,898,979)
중단영업이익(손실)			23,231,723	625,386,501
당기순이익(손실)	(1,312,418,245)	2,025,098,314	(2,848,175,382)	(5,821,512,478)
기타포괄손익		(2,229,596,410)	23,107,856	64,700,797
후속적으로 당기손익으로 재분류되지 않는 항목 :				
확정급여제도의재측정요소				
후속적으로 당기손익으로 재분류될 수 있는 항목 :		(2,229,596,410)	23,107,856	64,700,797
지분법자본변동		(2,229,596,410)	23,107,856	64,700,797
총포괄손익	(1,312,418,245)	(204,498,096)	(2,825,067,526)	(5,756,811,681)
주당이익				
계속영업기본주당이익(손실) (단위 : 원)	(86)	133	(191)	(429)
중단영업기본주당이익(손실) (단위 : 원)			2	42
기본주당이익(손실) (단위 : 원)	(86)	133	(189)	(387)
계속영업희석주당이익(손실) (단위 : 원)	(86)	133	(191)	(429)
중단영업희석주당이익(손실) (단위 : 원)			2	42
희석기본주당이익(손실) (단위 : 원)	(86)	133	(189)	(387)

4-3. 자본변동표

자본변동표

제 11 기 반기 2025.01.01 부터 2025.06.30 까지

제 10 기 반기 2024.01.01 부터 2024.06.30 까지

(단위 : 원)

	자본				
	자본금	기타불입자본	기타자본구성요소	이익잉여금(결손금)	자본 합계
2024.01.01 (기초자본)	37,829,675,000	101,988,293,223	2,174,002,586	(108,913,479,221)	
반기순이익(손실)					(5,821,512,478)
유상증자비용		(2,600,840)			
무상감자					
자기주식의 취득					
지분법자본변동			64,700,797		
2024.06.30 (기말자본)	37,829,675,000	101,985,692,383	2,238,703,383	(114,734,991,699)	27,319,079,067
2025.01.01 (기초자본)	37,829,675,000	98,485,692,383	2,229,596,410	(137,023,781,958)	1,521,181,835

반기순이익(손실)				2,025,098,314	2,025,098,314
유상증자비용					
무상감자	(30,263,740,000)	30,248,836,160			
자기주식의 취득		(25,623,000)			
지분법 자본변동			(2,229,596,410)		
2025.06.30 (기말자본)	7,565,935,000	128,708,905,543		(134,998,683,644)	1,276,156,899

4-4. 현금흐름표

현금흐름표

제 11 기 반기 2025.01.01 부터 2025.06.30 까지

제 10 기 반기 2024.01.01 부터 2024.06.30 까지

(단위 : 원)

	제 11 기 반기	제 10 기 반기
영업활동현금흐름	(223,333,223)	(421,743,669)
당기순이익(손실)	2,025,098,314	(5,821,512,478)
당기순이익조정을 위한 가감	(4,067,541,731)	2,774,074,748
영업활동으로 인한 자산 부채의 변동	1,833,297,048	2,971,432,805
이자지급(영업)	(75,718,778)	(380,402,864)
이자수취(영업)	59,972,374	10,164,560
법인세환급(납부)	1,559,550	24,499,560
투자활동현금흐름	1,662,240,529	746,849,122
당기손익-공정가치금융자산의 처분	67,000,000	314,597,688
종속 및 관계기업투자주식의 처분	177,000,000	
유형자산의 처분		123,545,455
정부보조금의 수령		54,000,000
보증금의 감소	2,000,000,000	139,503,000
대여금의 감소	58,666,529	
매각예정비유동자산의 처분		559,217,117
대여금의 증가	(630,226,000)	(200,466,138)
유형자산의 취득	(6,000,000)	(175,500,000)
보증금의 증가	(4,200,000)	(68,048,000)
재무활동현금흐름	(1,163,765,453)	(2,666,282,366)
단기차입금의 증가	2,588,450,010	5,078,612,652
단기차입금의 상환	(3,205,950,881)	(7,566,227,429)
전환사채의 상환	(400,000,000)	
리스부채의 상환	(105,737,742)	(176,066,749)
감자비용	(14,903,840)	
자기주식의 취득	(25,623,000)	
주식의 발행비		(2,600,840)
현금및현금성자산에 대한 환율변동효과		

현금및현금성자산의 순증감	275,141,853	(2,341,176,913)
기초현금및현금성자산	182,561,012	4,936,849,113
기말현금및현금성자산	457,702,865	2,595,672,200

5. 재무제표 주석

1. 회사의 개요

주식회사 세토피아(이하 "당사"라 함)는 보안 솔루션 관련 소프트웨어 설계·개발 및 판매와 컨설팅 등을 사업목적으로 하여 1995년 10월에 설립되었으며, 서울시 강남구삼성로 81길 35, 3층에 본사를 두고 있습니다. 당사는 2022년 8월 1일자 주주총회 결의에 의거 주식회사 마이더스AI에서 주식회사 세토피아로 상호를 변경하였으며, 2023년 1월 2일자로 종속회사인 주식회사 제이슨엔컴퍼니를 흡수합병하고 스테인리스강의 판매, 가공 및 제조업을 주요 사업으로 영위하고 있습니다. 당반기말 현재 당사의 주요 주주의 구성내역은 다음과 같습니다.

주주명	주식수(주)	지분율(%)
(주)에스에이코퍼레이션	1,042,986	6.89%
서상철	334,878	2.21%
아스에쿼티조합1호	320,121	2.12%
(주)세토피아	101,613	0.67%
기타소액주주	13,332,272	88.11%
합 계	15,131,870	100.00%

2. 중요한 회계정책

2.1 반기 재무제표 작성 기준

동 재무제표는 연차재무제표가 속하는 기간의 일부에 대하여 기업회계기준서 제1034호 '중간재무보고'를 적용하여 작성하는 요약중간재무제표이며, 기업회계기준서 제1027호 '별도재무제표'에 따른 별도재무제표입니다. 동 요약중간재무제표에 대한 이해를 위해서는 한국채택 국제회계기준에 따라 작성된 2024년 12월 31일자로 종료하는 회계연도에 대한 연차별도재무제표를 함께 이용하여야 합니다.

중간재무제표의 작성에 적용된 중요한 회계정책은 아래에서 설명하는 기준서나 해석서의 도입과 관련된 영향을 제외하고는 2024년 12월 31일로 종료하는 회계연도에 대한 연차재무제표 작성시 채택한 회계정책과 동일합니다.

당사의 반기재무제표는 기업회계기준서 제1027호 '별도재무제표'에 따른 별도재무제표로서 지배기업, 관계기업의 투자자 또는 공동지배기업의 참여자가 투자자산을 피투자자의 보고된 성과와 순자산에 근거하지 않고 직접적인 지분투자에 근거한 회계처리로 표시한 재무제표입니다.

니다.

1) 당반기부터 새로 도입된 기준서 및 해석서와 그로 인한 회계정책 변경의 내용은 다음과 같습니다.

- 기업회계기준서 제1109호 '금융상품' 및 제1107호 '금융상품: 공시'(개정): 금융상품 분류와 측정

특정조건을 모두 충족하는 경우 결제일 전에 전자지급시스템을 통해 금융부채가 결제된 것으로 간주할 수 있도록 허용하는 규정이 신설되었으며 계약상 현금흐름 특성을 평가할 때, 원리금 지급만으로 구성되어 있는 현금흐름 관련 규정이 명확화 되었습니다. 또한, 기타포괄손익-공정가치 측정 지분상품의 투자 종류별 공정가치 변동 및 실현손익 정보에 대한 공시 요구사항이 추가되었습니다. 개정사항은 2026년 1월 1일 이후 시작하는 회계연도부터 적용되며, 조기적용이 허용됩니다. 해당 기준서의 개정이 재무제표에 미치는 중요한 영향은 없습니다.

- 한국채택국제회계기준 연차개선

한국채택국제회계기준 연차개선은 2026년 1월 1일 이후 시작하는 회계연도부터 적용되며, 조기적용이 허용됩니다. 당사는 동 개정으로 인한 재무제표의 중요한 영향은 없을 것으로 예상하고 있습니다.

- 제1101호 '한국채택국제회계기준의 최초 채택': 불명확한 표현 및 기준서간 상이한 용어 개정

- 제1107호 '금융상품 공시': 용어 및 내용이 기준서간 일관되도록 개정

- 제1109호 '금융상품': 리스부채 제거 시 기업회계기준서 제1109호에 따라 당기손익으로 인식

- 제1110호 '연결재무제표': 사실상 대리인 여부는 판단의 대상임을 명확히 함

- 제1007호 '현금흐름표': '원가법'을 삭제하고 '원가'로 대체하여 기준서간 용어일치

3. 중요한 회계추정 및 가정

중간재무제표를 작성함에 있어 경영진은 재무제표에 인식되는 금액에 유의적인 영향을 미치는 판단을 하여야 하며(추정과 관련된 사항은 제외), 다른 자료로부터 쉽게 식별할 수 없는 자산과 부채의 장부금액에 대한 추정 및 가정을 하여야 합니다. 추정치와 관련 가정은 과거 경험 및 관련이 있다고 여겨지는 기타 요인에 근거합니다. 또한 실제 결과는 이러한 추정치들과 다를 수도 있습니다.

중간재무제표를 작성을 위해 회계정책의 적용과정에서 내린 중요한 판단과 추정 불확실성의 주요원천에 대한 내용은 2024년 12월 31일로 종료하는 회계연도에 대한 연차재무제표와 동일합니다.

4. 재무위험관리

(1) 금융위험관리

당사는 여러 활동으로 인하여 시장위험(환위험, 공정가치이자율위험, 현금흐름이자율위험

및 가격위험), 신용위험 및 유동성위험과 같은 다양한 재무위험에 노출되어 있습니다. 당사의 전반적인 위험관리정책은 금융시장의 예측불가능성에 초점을 맞추고 있으며 재무성과에 잠재적으로 불리할 수 있는 효과를 최소화하는데 중점을 두고 있습니다. 전기말 이후 당사의 금융위험관리목적과 위험관리정책의 변화는 없습니다.

1) 외환위험

당반기말 및 전기말 현재 당사가 보유하고 있는 외화자산부채의 환율 변동이 공정가치 또는 미래현금흐름에 미치는 영향은 중요하지 아니합니다.

2) 이자율 위험

이자율위험은 시장이자율의 변동으로 인하여 금융상품의 공정가치나 미래현금흐름이 변동할 위험입니다. 당반기말 및 전기말 현재 변동이자율로 발행한 차입금이 존재하지 않으므로 이자율 변동으로 인하여 법인세비용차감전순이익(손실)에 미치는 영향은 없습니다.

3) 신용위험

신용위험은 계약상대방이 계약상의 의무를 불이행하여 당사에 재무적 손실을 미칠 위험을 의미합니다. 신용위험은 보유하고 있는 수취채권을 포함한 거래처에 대한 신용위험 뿐 아니라 현금및현금성자산과 은행 및 금융기관예치금으로부터 발생하고 있습니다. 은행 및 금융기관의 경우, 신용등급이 우수한 금융기관과 거래하고 있으므로 금융기관으로부터의 신용위험은 제한적입니다. 일반거래처의 경우 고객의 재무상태, 과거 경험 등 기타 요소들을 고려하여 신용을 평가하게 됩니다. 당사는 거래상대방에 대한 개별적인 위험 한도 관리정책은 보유하고 있지 않습니다.

보고기간종료일 현재 당사의 신용위험에 대한 최대노출정도는 다음과 같습니다.

(단위: 천원)

구 분	당반기말	전기말
현금및현금성자산	457,703	182,561
매출채권	1,881,162	3,892,987
단기기타채권	4,462,331	2,067,748
당기손익-공정가치측정금융자산	13,733	47,297
장기기타채권	471,589	483,463
합 계	7,286,518	6,674,056

4) 유동성위험

당사는 유동성위험을 관리하기 위하여 단기 및 중장기 자금관리계획을 수립하고 현금유출예산과 실제현금유출액을 지속적으로 분석 검토하여 금융부채와 금융자산의 만기구조를 대응시키고 있습니다. 당사의 경영진은 영업활동현금흐름과 금융자산의 현금유입으로 금융부채를 상환가능하다고 판단하고 있습니다.

당사의 유동성 위험 분석내역은 다음과 같습니다.

(당반기말)

(단위: 천원)

구 분	1년 이하	1년~5년	합계
매입채무	644,773	-	644,773
단기차입금	6,727,601	-	6,727,601
단기기타채무	1,069,114	-	1,069,114
전환사채(*)	7,600,000	6,000,000	13,600,000
리스부채	163,752	55,904	219,656
장기기타채무	-	10,677	10,677
합 계	16,205,240	6,066,581	22,271,821

(*) 동 사채는 계약상 현금흐름이 아닌 채권자들이 조기상환을 청구하는 경우 당사가 지급해야 할 가장 이른 날을 기재하였습니다.

(전기말)

(단위: 천원)

구 분	1년 이하	1년~5년	합계
매입채무	1,398,503	-	1,398,503
단기차입금	7,489,125	-	7,489,125
단기기타채무	1,710,583	-	1,710,583
전환사채(*)	12,600,000	6,000,000	18,600,000
리스부채	220,481	142,662	363,143
장기기타채무	-	16,712	16,712
합 계	23,418,692	6,159,374	29,578,066

(*) 동 사채들은 계약상 현금흐름이 아닌 채권자들이 조기상환을 청구하는 경우 당사가 지급해야 할 가장 이른 날을 기재하였습니다.

(2) 자본위험관리

당사의 자본관리 목적은 계속기업으로서 주주 및 이해당사자들에게 이익을 지속적으로 제공할 수 있는 능력을 보호하고 자본비용을 절감하기 위해 최적 자본구조를 유지하는 것입니다.

보고기간종료일 현재의 자본조달비율은 다음과 같습니다.

(단위: 천원)

구 분	당반기말	전기말
총차입금	17,192,556	21,825,117
차감: 현금및현금성자산	(457,703)	(182,561)
순부채 (A)	16,734,853	21,642,556
자본	1,276,157	1,521,182
총자본 (B)	18,011,010	23,163,738
자본조달비율 (A/B)	92.9%	93.4%

5. 범주별 금융상품

(1) 보고기간종료일 현재 금융자산과 금융부채의 장부금액과 공정가치는 다음과 같습니다.

(당반기말-금융자산)

(단위: 천원)

구 분	상각후원가측정 금융자산	당기손익- 공정가치측정금융자산	합계	공정가치
현금및현금성자산	457,703	-	457,703	457,703
매출채권	1,881,162	-	1,881,162	1,881,162
단기기타채권	4,462,331	-	4,462,331	4,462,331
파생상품자산	-	57,924	57,924	57,924
당기손익-공정가치측정 금융자산	-	13,733	13,733	13,733
장기기타채권	471,589	-	471,589	471,589
합 계	7,272,785	71,657	7,344,442	7,344,442

(당반기말-금융부채)

(단위: 천원)

구 분	상각후원가측정 금융부채	당기손익- 공정가치측정금융부채	합 계	공정가치
매입채무	644,773	-	644,773	644,773
단기차입금	6,727,601	-	6,727,601	6,727,601
전환사채	10,464,955	-	10,464,955	10,464,955
리스부채	219,656	-	219,656	219,656
파생상품부채	-	2,237,174	2,237,174	2,237,174
단기기타채무	1,069,114	-	1,069,114	1,069,114
장기기타채무	10,677	-	10,677	10,677
합 계	19,136,776	2,237,174	21,373,950	21,373,950

(전기말-금융자산)

(단위: 천원)

구 분	상각후원가측정 금융자산	당기손익- 공정가치측정금융자산	합계	공정가치
현금및현금성자산	182,561	-	182,561	182,561
매출채권	3,892,987	-	3,892,987	3,892,987
단기기타채권	2,067,748	-	2,067,748	2,067,748
파생상품자산	-	190,681	190,681	190,681
당기손익-공정가치측정 금융자산	-	47,297	47,297	47,297
장기기타채권	483,463	-	483,463	483,463
합 계	6,626,759	237,978	6,864,737	6,864,737

(전기말-금융부채)

(단위: 천원)

구 분	상각후원가측정 금융부채	당기손익- 공정가치측정금융부채	합 계	공정가치
매입채무	1,398,503	-	1,398,503	1,398,503
단기차입금	7,489,125	-	7,489,125	7,489,125
전환사채	14,335,992	-	14,335,992	14,335,992
리스부채	307,862	-	307,862	307,862
파생상품부채	-	2,237,174	2,237,174	2,237,174
단기기타채무	1,710,583	-	1,710,583	1,710,583
장기기타채무	16,712	-	16,712	16,712
합 계	25,258,777	2,237,174	27,495,951	27,495,951

당사의 경영진은 재무제표에 상각후원가로 측정하는 금융부채의 장부금액은 공정가치와 유사하다고 판단하고 있습니다.

(2) 공정가치 서열체계

공정가치로 측정되거나 공정가치가 공시되는 항목은 공정가치 서열체계에 따라 구분되며 정의된 수준들은 다음과 같습니다.

구 분	투입변수의 유의성
수준 1	활성시장의 (조정되지 않은) 공시가격을 이용하여 측정한 공정가치
수준 2	직접적으로 또는 간접적으로 관측 가능한 투입변수를 이용하여 측정한 공정가치
수준 3	관측 가능하지 않은 투입변수를 이용하여 측정한 공정가치

공정가치로 측정되거나 공정가치가 공시되는 금융상품 등의 공정가치 서열체계 구분은 다음과 같습니다.

(당반기말)

(단위: 천원)

구 분	수준1	수준2	수준3	합 계
파생상품자산	-	-	57,924	57,924
당기손익-공정가치측정금융자산	-	13,733	-	13,733
파생상품부채	-	-	2,237,174	2,237,174

(전기말)

(단위: 천원)

구 분	수준1	수준2	수준3	합 계
파생상품자산	-	-	190,681	190,681
당기손익-공정가치측정금융자산	47,297	-	-	47,297
파생상품부채	-	-	2,237,174	2,237,174

수준3 공정가치 측정으로 분류되는 금융자산과 금융부채의 당반기 및 전반기 중 변동 내역은 다음과 같습니다.

(당반기)

(단위: 천원)

구 분	기초금액	당기손익	취득	처분	기타	당반기말
파생상품자산	190,681	-	-	(132,757)	-	57,924
파생상품부채	2,237,174	-	-	-	-	2,237,174

(전반기)

(단위: 천원)

구 분	기초금액	당기손익	취득	처분	기타	전기말
파생상품자산	520,935	-	-	-	-	520,935
파생상품부채	3,665,361	-	-	-	-	3,665,361

6. 영업부문

(1) 부문에 대한 정보

당사는 영업전략을 수립하는 이사회에서 검토되는 보고정보에 기초하여 영업부문을 결정하고 있습니다. 당사의 영업부문은 철강사업으로 구성되어 있으며, 전기 중 중단된 사업부문을 포함한 당반기와 전반기의 부문별 매출 등의 정보는 다음과 같습니다.

(당반기)

(단위: 천원)

구 분	철강 부문
매출액	9,503,636
영업이익(손실)	(2,521,508)
감가상각비	94,305
사용권자산상각비	176,022
무형자산상각비	8,083

(전반기)

(단위: 천원)

구 분	클라이언트보안 부문	네트워크보안 부문	서비스사업 부문	합계
매출액	39,872,075	940,607	237,969	41,050,651
영업이익(손실)	342,704	(2,876,623)	(1,595,096)	(4,129,015)
감가상각비	65,070	65,275	32,382	162,727
사용권자산상각비	70,369	351,690	195,383	617,442
무형자산상각비	8,083	564	313	8,960

(2) 기업 전체 수준의 공시

각 보고부문별 매출액은 각 보고부문별 외부고객으로부터의 수익과 일치합니다. 포괄손익계산서 상 외부고객으로부터의 수익은 본사가 국내에 소재하는 외부고객에 대한 수익입니다. 또한 재무상태표 상 비유동자산은 국내에 소재하고 있습니다.

7. 현금및현금성자산

보고기간종료일 현재 현금및현금성자산의 세부내역은 다음과 같습니다.

(단위: 천원)

구 분	당반기말	전기말
보통예금	457,703	182,561

8. 매출채권 및 기타채권

(1) 보고기간종료일 현재 매출채권 및 기타채권의 내역은 다음과 같습니다.

(단위: 천원)

구 분	당반기말			전기말		
	채권액	대손충당금	장부금액	채권액	대손충당금	장부금액
매출채권	2,539,393	(658,231)	1,881,162	5,122,271	(1,229,284)	3,892,987
단기기타채권						
단기대여금	3,534,635	(3,014,357)	520,278	5,268,915	(5,268,915)	-
미수금	11,957,737	(8,143,200)	3,814,537	1,121,427	(1,121,427)	-
미수수익	98,704	(55,011)	43,693	450,772	(450,772)	-
임차보증금	4,200	-	4,200	7,635,291	(5,635,291)	2,000,000
기타보증금	79,622	-	79,622	67,748	-	67,748
소 계	15,674,898	(11,212,568)	4,462,330	14,544,153	(12,476,405)	2,067,748
장기기타채권						
장기대여금	-	-	-	4,053,537	(4,053,537)	-
임차보증금	121,000	-	121,000	121,000	-	121,000
기타보증금	350,589	-	350,589	362,463	-	362,463
소 계	471,589	-	471,589	4,537,000	(4,053,537)	483,463
합 계	18,685,880	(11,870,799)	6,815,081	24,203,424	(17,759,226)	6,444,198

(2) 당사는 매출채권에 대해 전체 기간 기대신용손실을 손실충당금으로 인식하는 간편법을 적용합니다. 기대신용손실을 측정하기 위해 매출채권은 신용위험특성과 연체일을 기준으로 구분하였습니다.

보고기간종료일 현재 매출채권 및 계약자산에 대한 손실충당금은 다음과 같습니다.

(단위: 천원)

	정상 채권	~ 3개월 연체	~ 6개월 연체	~ 9개월 연체	~ 12개월 연체	1년 초과 연체	계
당반기말							
기대 손실률(★)	1.50~25.87%	1.50~100.00%	9.18~19.32%	81.41~100.00%	98.32~100%	100.00%	
총 장부금액-매출채권	941,336	804,029	171,918	41,631	17,220	563,259	2,539,393
손실충당금	14,152	14,213	15,786	33,890	16,931	563,259	658,231
전기말							
기대 손실률(★)	0.00~10.18%	0.00~19.32%	0.00~19.32%	0.00~100.00%	100.00%	100.00%	
총 장부금액-매출채권	2,409,941	1,180,651	241,363	211,698	3,080	1,075,538	5,122,271
손실충당금	110	-	-	150,556	3,080	1,075,538	1,229,284

(★) 영업부문별 각각 기대손실율을 산정하였습니다.

(3) 당반기와 전반기 중 매출채권 및 기타채권의 대손충당금의 변동내역은 다음과 같습니다.

(당반기)

(단위: 천원)

구 분	기초	설정	대체	처분	제각	당반기말
매출채권	1,229,284	134,377	-	(705,430)	-	658,231
단기기타채권	12,476,405	564,709	1,300,000	(1,560,265)	(1,568,281)	11,212,568

장기기타채권	4,053,537	-	-	(4,053,537)	-	-
합 계	17,759,226	699,086	1,300,000	(6,319,232)	(1,568,281)	11,870,799

(전반기)

(단위: 천원)

구 분	기초	설정	환입	대체	전반기말
매출채권	303,964	583,801	-	181,787	1,069,552
계약자산	12,570	-	-	(12,570)	-
단기기타채권	3,865,352	-	(1,500,000)	-	2,365,352
합 계	4,181,886	583,801	(1,500,000)	169,217	3,434,904

9. 당기손익-공정가치측정 금융자산

(1) 보고기간종료일 현재 당기손익-공정가치측정금융자산의 내역은 다음과 같습니다.

(단위: 천원)

구 분	당반기말	전기말
지분상품	13,733	47,297

(2) 보고기간종료일 현재 지분상품의 세부내역은 다음과 같습니다.

(단위: 천원)

회사명	지분율	당반기말			전기말		
		취득가액	공정가액	장부가액	취득가액	공정가액	장부가액
(주)에스티엔에이치자산운용(*1)	-	-	-	-	1,500,000	-	-
DMD TECHNOLOGY SDN.BHD.(*1)	-	-	-	-	7,800,000	-	-
주식회사 제트에이치티(*1)	-	-	-	-	1,000,000	-	-
(주)마인드크립션(*1)	-	-	-	-	803,083	-	-
한류홀딩스	-	1,500,000	11,231	11,231	1,500,000	44,100	44,100
(주)엔에스월드(*2)	-	-	-	-	2,500,000	-	-
(주)비엔비성원	-	1,898	2,502	2,502	1,898	3,197	3,197
합 계		1,501,898	13,733	13,733	15,104,981	47,297	47,297

(*1) 당반기 중 보유지분 전부를 매각하였습니다.

(*2) 당반기 중 주식양수도계약 합의해제를 통해 보유지분 전부를 반환하였습니다.

(3) 보고기간종료일 현재 복합금융상품의 세부내역은 다음과 같습니다.

(단위: 천원)

구분	회사명	당반기말			전기말		
		취득가액	공정가액	장부가액	취득가액	공정가액	장부가액
신주인수권부사채	(주)에이치씨디글로벌(*)	-	-	-	6,000,000	-	-
신주인수권부사채	(주)펑크마우스(*)	-	-	-	3,000,000	-	-
신주인수권부사채	한류뱅크(주)(*)	-	-	-	4,500,000	-	-
합 계		-	-	-	13,500,000	-	-

(*) 당반기 중 보유채권 전부를 매각하였습니다.

(4) 당반기와 전반기 중 당기손익-공정가치측정 금융자산의 변동내역은 다음과 같습니다.

(단위: 천원)

구 분	당반기	전반기
기초금액	47,297	388,483
취득	-	1,562,866
처분	-	(448,822)
평가손익	(33,564)	(1,459,789)
대체	-	-
기말금액	13,733	42,738

10. 종속기업 및 관계기업투자

(1) 보고기간종료일 현재 종속기업 및 관계기업투자에 대한 세부내역은 다음과 같습니다.

(단위: 천원)

구분	회사명	주요영업활동	결산일	당반기말		전기말	
				지분율	장부금액	지분율	장부금액
관계기업	(주)케이나노피아(*1)	도소매 및 서비스업	12월 31일	-	-	31.40%	-
관계기업	(주)케이씨엠인더스트리 (*3)	희토류 네오디뮴 분말 (NdFeB-Powder) 제조	12월 31일	-	-	31.40%	-
종속기업	(주)아이홈씨비디(*1)	흡연부스 제작 및 광고대행	12월 31일	-	-	100%	-
종속기업	MIM USA Inc.(*1)	CBD 제품 유통업	12월 31일	-	-	100%	-
종속기업	(주)지씨엠(*2)	희토류 소재 제조 판매업	12월 31일	100%	-	100%	-
합 계					-		-

(*1) 당반기 중 보유지분 전부를 매각하였습니다.

(*2) 전기 중 지분법 평가와 관련하여 장부가액이 '0'으로 지분법이 중지되었습니다.

(*3) 당반기 중 주식양수도계약 합의해제를 통해 보유지분 전부를 반환하였습니다.

(2) 보고기간종료일 현재 종속기업과 관계기업의 요약 재무정보는 다음과 같습니다.

(당반기말)

(단위: 천원)

구분	회사명	자산총계	부채총계	매출액	당기순손익
관계기업	(주)케이나노피아(*1,*2)	-	-	-	(511,920)
관계기업	(주)케이씨엠인더스트리(*3)	-	-	353,400	(214,737)
종속기업	(주)아이홈씨비디(*2)	-	-	-	(45,096)
종속기업	MIM USA Inc.(*2)	-	-	-	(1,163,911)
종속기업	(주)지씨엠	492,230	960,765	-	(11,371)

(*1) (주)케이나노피아의 재무정보를 입수할 수 없어 2023년의 재무정보를 기재하였습니다.

(*2) 매출액과 당기순손익은 전액 지분이 매각되기 전까지 발생한 손익입니다.

(*3) 매출액과 당기순손익은 전액 지분이 반환되기 전까지 발생한 손익입니다.

(전기말)

(단위: 천원)

구분	회사명	자산총계	부채총계	매출액	당기순손익
관계기업	(주)케이나노피아(*1)	219,017	342,809	-	(511,920)
관계기업	(주)케이씨엠인더스트리	6,524,522	5,543,121	158,217	(1,932,701)
종속기업	(주)메타시큐어(*2)	-	-	131,427	(243,971)
종속기업	(주)아이홈씨비디	674,258	4,356,363	10,476	738,631
종속기업	MIM USA Inc.	4,571,646	4,615,341	-	(1,114,924)
종속기업	(주)지씨엠	128,157	585,321	92,287	(487,499)

(*1) (주)케이나노피아의 재무정보를 입수할 수 없어 2023년의 재무정보를 기재하였습니다.

(*2) (주)메타시큐어 매출액과 당기순손익은 지분이 매각되기 전까지 발생한 손익입니다.

(3) 당반기 및 전반기 중 종속기업과 관계기업의 변동 내역은 다음과 같습니다.

(당반기)

(단위: 천원)

구분	회사명	기초	취득	처분	지분법손익	지분법 자본변동	지분법이익잉 여금	기타	기말
관계기업	㈜케이나노피아(*1)	-	-	-	-	-	-	-	-
관계기업	㈜케이씨엘인더스트리(*2)	-	-	-	-	-	-	-	-
종속기업	㈜아이홈씨비디(*1)	-	-	-	-	-	-	-	-
종속기업	MIM USA Inc.(*)	-	-	-	-	-	-	-	-
종속기업	㈜지씨엠	-	-	-	-	-	-	-	-
합 계		-	-	-	-	-	-	-	-

(*1) 당반기 중 보유지분 전부를 매각하였습니다.

(*2) 당반기 중 주식양수도계약 합의해제를 통해 보유지분 전부를 반환하였습니다.

(전반기)

(단위: 천원)

구분	회사명	기초	취득	처분	지분법손익 (*)	지분법 자본변동	지분법이익잉 금	기타	반기말
관계기업	㈜케이나노피아	-	-	-	-	-	-	-	-
종속기업	㈜메타시큐어	-	-	-	-	-	-	-	-
종속기업	㈜아이홈씨비디	-	-	-	-	-	-	-	-
종속기업	MIM USA Inc.	1,015,636	-	-	(472,826)	64,701	-	-	607,511
종속기업	㈜지씨엠	30,335	-	-	(30,335)	-	-	-	-
합 계		1,045,971	-	-	(503,161)	64,701	-	-	607,511

(*) (주)메타시큐어와 (주)아이홈씨비디, (주)지씨엠의 자본잠식으로 인하여 지분법이 중단되었으며, 선급금에 대하여 대손충당금을 설정하는 방법으로 각각 기타의대손상각비 243,869천원 및 605,896천원, 401,217천원을 추가 반영하였습니다.

(4) 당반기와 전반기 중 종속기업 및 관계기업 투자와 관련된 손익은 다음과 같습니다.

(단위: 천원)

구분	당반기	전반기
종속기업 및 관계기업 투자이익		
종속기업처분이익	2,406,596,410	-
종속기업 및 관계기업 투자손실		
지분법손실	-	503,161

11. 재고자산

보고기간종료일 현재 재고자산의 세부내역은 다음과 같습니다.

(단위: 천원)

구 분	당반기말			전기말		
	취득원가	평가충당금	순장부금액	취득원가	평가충당금	순장부금액
상품	217,499	-	217,499	2,414,202	(2,137,038)	277,164
원재료	517,474	-	517,474	1,173,358	-	1,173,358
제품	749,542	(133,880)	615,662	1,029,654	(133,880)	895,774
부재료	45,374	-	45,374	37,555	-	37,555
미착품	126,083	-	126,083	516,941	-	516,941
합 계	1,655,972	(133,880)	1,522,092	5,171,710	(2,270,918)	2,900,792

12. 기타유동자산

(1) 보고기간종료일 현재 기타유동자산의 세부내역은 다음과 같습니다.

(단위: 천원)

구 분	당반기말	전기말
선급금	499,255	6,465,335
대손충당금	(437,417)	(5,662,386)
선급비용	16,454	16,590
부가세대급금	76,963	77,442
합 계	155,255	896,981

(2) 당반기와 전반기 중 기타유동자산의 대손충당금의 변동내역은 다음과 같습니다.

(당반기)

(단위: 천원)

구 분	기초	설정	처분	당반기말
선급금	5,662,386	138,289	(5,363,258)	437,417

(전반기)

(단위: 천원)

구 분	기초	설정	환입	전반기말
선급금	6,122,874	1,250,982	-	7,373,856

13. 유형자산

(1) 보고기간종료일 현재 유형자산의 세부내역은 다음과 같습니다.

(단위: 천원)

구 분	당반기말				전기말			
	취득원가	감가상각누계액	정부보조금	장부가액	취득원가	감가상각누계액	정부보조금	장부가액
토지	14,495,364	-	-	14,495,364	14,495,364	-	-	14,495,364
건물	689,024	(163,305)	-	525,719	689,024	(153,889)	-	535,135
기계장치	2,149,435	(1,434,918)	-	714,517	2,143,435	(1,379,499)	-	763,936
차량운반구	65,803	(65,800)	-	3	65,803	(65,800)	-	3
집기비품	250,538	(154,931)	(39,376)	56,231	250,538	(131,139)	(46,126)	73,273
시설장치	31,534	(28,811)	-	2,723	640,951	(575,540)	-	65,411
건설중인자산	-	-	-	-	3,800,000	-	-	3,800,000
합 계	17,681,698	(1,847,765)	(39,376)	15,794,557	22,085,115	(2,305,867)	(46,126)	19,733,122

(2) 당반기와 전반기 중 유형자산의 장부금액 변동내역은 다음과 같습니다.

(당반기)

(단위: 천원)

구 분	토지	건물	기계장치	차량운반구	집기비품	시설장치	건설중인자산	합 계
기초	14,495,364	535,135	763,936	3	73,273	65,411	3,800,000	19,733,122
취득	-	-	6,000	-	-	-	-	6,000
처분 및 폐기	-	-	-	-	-	(50,259)	-	(50,259)
감가상각	-	(9,416)	(55,419)	-	(17,042)	(12,429)	-	(94,306)
대체	-	-	-	-	-	-	(3,800,000)	(3,800,000)
기말	14,495,364	525,719	714,517	3	56,231	2,723	-	15,794,557

(전반기)

(단위: 천원)

구 분	토지	건물	기계장치	차량운반구	집기비품	시설장치	건설중인자산	합 계
기초	14,495,364	553,966	712,933	111,786	60,028	217,156	8,648,436	24,799,669
취득	-	-	56,000	-	-	-	65,500	121,500
처분 및 폐기	-	-	(27,266)	(97,100)	-	-	-	(124,366)
감가상각	-	(9,416)	(50,759)	(14,683)	(15,348)	(83,218)	-	(173,424)
대체	-	-	-	-	42,089	-	(33,000)	9,089
기말	14,495,364	544,550	690,908	3	86,769	133,938	8,680,936	24,632,468

14. 무형자산

(1) 보고기간종료일 현재 무형자산의 세부내역은 다음과 같습니다.

(단위: 천원)

구 분	당반기말				전기말			
	취득원가	상각누계액	손상차손누계액	장부가액	취득원가	상각누계액	손상차손누계액	장부가액
기타의무형자산	1,579,931	(400,787)	(1,179,144)	-	1,579,931	(400,787)	(1,179,144)	-
회원권	465,206	-	(453,206)	12,000	465,206	-	(453,206)	12,000
고객관계	623,666	(124,920)	(470,454)	28,292	623,666	(116,837)	(470,454)	36,375
합 계	2,668,803	(525,707)	(2,102,804)	40,292	2,668,803	(517,624)	(2,102,804)	48,375

(2) 당반기와 전반기 중 무형자산의 장부금액 변동내역은 다음과 같습니다.

(당반기)

(단위: 천원)

구 분	기타의 무형자산	회원권	고객관계	합 계
기초	-	12,000	36,375	48,375
취득	-	-	-	-
처분	-	-	-	-
상각	-	-	(8,083)	(8,083)
기말	-	12,000	28,292	40,292

(전반기)

(단위: 천원)

구 분	기타의 무형자산	회원권	고객관계	합 계
기초	1,212	12,000	52,542	65,754
취득	-	-	-	-
처분	-	-	-	-
상각	(1,212)	-	(8,083)	(9,295)
기말	-	12,000	44,459	56,459

(*) 전반기에 발생한 산업재산권 감가상각비에는 중단영업손익으로 분류된 금액이 포함되어 있습니다.

15. 담보제공자산

(1) 보고기간종료일 현재 담보로 제공된 자산은 다음과 같습니다.

(당반기말)

(단위: 천원)

담보제공자산	장부금액	담보설정금액	관련 차입금	담보권자	내용
토지(부천시 오정구 삼정동 268, 268-2, 268-10) (*)	14,495,364	9,850,000	2,720,000	기업은행	중소기업시설자금대출 담보제공
건물(부천시 오정구 삼정동 268-2, 268, 268-10 에이동)(*)	525,719		1,551,979	기업은행	수입신용장 개설한도 담보제공
건물(부천시 오정구 삼정동 268-2외 2필지 비동) (*)			1,382,321	기업은행	운전자금대출 담보제공
토지 및 건물(부천시 오정구 삼정동 268외)		2,441,520	1,050,280	산업은행	수입신용장 개설한도 담보제공
	3,675,000	2,655,137	버드나무조합	전환사채 원금 및 이자	
	300,000	300,000	김ㅇㅇ	전환사채 원금	
합 계	15,021,083	16,266,520	9,659,717		

(*) 단기차입금과 관련하여 유형자산이 담보로 제공되어 있습니다.

(전기말)

(단위: 천원)

담보제공자산	장부금액	담보설정금액	관련 차입금	담보권자	내용
토지(부천시 오정구 삼정동 268, 268-2, 268-10) (*)	14,495,364	12,800,000	3,370,000	기업은행	중소기업시설자금대출 담보제공
건물(부천시 오정구 삼정동 268-2, 268, 268-10 에이동)(*)	535,135		1,473,516	기업은행	수입신용장 개설한도 담보제공
건물(부천시 오정구 삼정동 268-2외 2필지 비동) (*)			1,750,000	기업은행	운전자금대출 담보제공
토지 및 건물(부천시 오정구 삼정동 268외)		2,646,000	1,794,139	산업은행	수입신용장 개설한도 담보제공
		3,675,000	3,093,151	버드나무조합	전환사채 원금 및 이자
합 계	15,030,499	19,121,000	11,480,806		

(*) 단기차입금과 관련하여 유형자산이 담보로 제공되어 있습니다.

16. 리스

당사는 부동산과 차량운반구를 리스하였으며 평균리스기간은 4.3입니다. 당사는 일부 차량운반구에 대하여 리스계약 종료시점에 행사할 수 있는 매수선택권을 가지고 있습니다. 사용권자산에 대한 법적 소유권은 리스부채에 대한 담보로 리스제공자가 보유하고 있습니다.

(1) 보고기간종료일 현재 사용권자산의 세부내역은 다음과 같습니다.

(단위: 천원)

구 분	당반기말			전기말		
	취득금액	감가상각누계액	장부금액	취득금액	감가상각누계액	장부금액
부동산	-	-	-	1,079,493	(535,310)	544,183
차량운반구	673,641	(493,005)	180,636	673,641	(408,666)	264,975
합 계	673,641	(493,005)	180,636	1,753,134	(943,976)	809,158

(2) 당반기 및 전반기 중 손익으로 인식된 금액은 다음과 같습니다.

(단위: 천원)

구 분	당반기	전반기
사용권자산 감가상각비	176,022	711,520
리스부채 이자비용	17,532	38,693
단기리스 및 소액리스 관련 비용	105,694	86,424

(2) 당반기말 현재 리스부채의 만기 분석 내역은 다음과 같습니다.

(단위: 천원)

구 분	금 액
1년 이내	184,148
1년 초과 5년 이내	62,058
합 계	246,206

17. 매입채무 및 기타채무

(단위: 천원)

구 분	당반기말	전기말
매입채무	644,773	1,398,503
단기기타채무		
미지급금	859,714	1,688,613
미지급비용	209,400	21,970
소 계	1,069,114	1,710,583
장기기타채무		
장기미지급금	10,677	16,712
합 계	1,724,564	3,125,798

18. 차입금

(1) 보고기간종료일 현재 차입금의 구성내역은 다음과 같습니다.

(단위: 천원)

구 분	당반기말		전기말	
	유동	비유동	유동	비유동
단기차입금	6,727,601	-	7,489,125	-
전환사채	6,434,201	4,030,754	10,717,546	3,618,446
합 계	13,161,802	4,030,754	18,206,671	3,618,446

(2) 보고기간종료일 현재 단기차입금의 내역은 다음과 같습니다.

(단위: 천원)

구 분	차입처	연이자율	당반기말	전기말
시설자금	기업은행	4.97%	2,720,000	3,370,000
일반자금	기업은행	5.53%	1,575,000	1,750,000
수입유산스	산업은행	5.466~5.711%	1,050,280	1,423,772
수입유산스	기업은행	7.078~7.324%	1,382,321	945,353
합 계			6,727,601	7,489,125

(3) 보고기간종료일 현재 전환사채의 내역은 다음과 같습니다.

(단위: 천원)

종 류	발행일	만기일	당반기말	전기말
제12회 무기명식 무보증 사모전환사채	2021-01-11	2029-01-11	4,000,000	4,000,000
제14회 무기명식 무보증 사모전환사채	2021-06-07	2027-06-07	2,000,000	2,000,000
제15회 무기명식 무보증 사모전환사채	2021-12-23	2024-12-23	-	500,000
제16회 무기명식 무보증 사모전환사채(*1)	2022-01-27	2027-01-26	500,000	1,000,000
제17회 무기명식 무보증 사모전환사채(*2)	2022-05-17	2027-05-16	2,000,000	2,000,000
제18회 무기명식 무보증 사모전환사채	2023-04-13	2026-04-13	-	2,000,000
제19회 무기명식 무보증 사모전환사채	2023-12-18	2026-12-18	5,100,000	5,100,000
제20회 무기명식 무보증 사모전환사채	2023-09-19	2026-09-19	-	2,000,000
소 계			13,600,000	18,600,000
가산: 사채상환할증금			1,933,601	2,215,021
차감: 사채할인발행차금				-
차감: 전환권조정			(5,068,646)	(6,479,029)
합 계			10,464,955	14,335,992
유동성 전환사채			6,434,201	10,717,546
비유동성 전환사채			4,030,754	3,618,446

(*1) 2025년 1월 24일 전환사채 변경계약을 체결하였으며, 사채의 만기일이 2025년 1월 27일에서 2027년 1월 26일로 변경되었습니다.

(*2) 2025년 4월 10일 전환사채 변경계약을 체결하였으며, 사채의 만기일이 2025년 5월 17일에서 2027년 5월 17일로 변경되었습니다.

(4) 보고기간종료일 현재 전환사채의 발행 시 발행조건은 아래와 같습니다.

구 분	제12회 무기명식 무보 증 사모 전환사채(*2)	제14회 무기명식 무보 증 사모 전환사채(*3)	제15회 무기명식 무보 증 사모 전환사채	제16회 무기명식 무보 증 사모 전환사채	제17회 무기명식 무보 증 사모 전환사채	제18회 무기명식 무보 증 사모 전환사채	제19회 무기명식 무보 증 사모 전환사채	제20회 무기명식 무보 증 사모 전환사채
사채의 발행가액(천원)	4,000,000	6,000,000	8,900,000	6,000,000	7,000,000	2,000,000	5,100,000	2,000,000
표면이자율 /만기보장수익률	0.00% / 3.00%	0.00% / 3.00%	0.00% / 4.50%	0.00% / 0.00%	0.00% / 3.00%	0.00% / 3.00%	0.00% / 3.00%	0.00% / 3.00%
사채의 발행일	2021-01-11	2021-06-07	2021-12-23	2022-01-27	2022-05-17	2023-04-13	2023-12-18	2023-09-19
사채의 만기일	2024-01-11	2024-06-07	2024-12-23	2025-01-27	2025-05-17	2026-04-13	2026-12-18	2026-09-19
전환비용 (%)	100	100	100	100	100	100	100	100
전환가액 (원)(*1)	2,010	1,720	1,123	1,117	1,203	1,522	1,445	1,445
전환주식의 주식수(*1)	1,990,049	3,488,372	7,925,200	5,371,530	5,818,786	1,314,060	3,529,411	1,384,083
전환권 청구 시작일	2022-01-11	2022-06-07	2022-12-23	2023-01-27	2023-05-17	2024-04-13	2024-12-18	2024-09-19
전환권 청구 종료일	2023-12-11	2024-05-07	2024-12-20	2024-12-27	2025-04-17	2026-03-13	2026-11-18	2026-08-19
조기상환청구권 (뜻음선)	본 사채의 사채권자는 본 사채의 발행일로부터 1년이 되는날인 2022년 1월 11일부터 만기 3개월 전인 2023년 10월 11일까 지 매 3개월에 해당하 는 금액의 전부 또는 일부에 대하여 만기 전 조기상환을 청구할 수 있다.	본 사채의 사채권자는 본 사채의 발행일로부터 1년이 경과하는 날인 2022년 6월 7일부터 만기일까지 본 사채의 100% 전부 또는 일부 를 한도로 하여 조기상 환을 청구할 수 있다.	본 사채의 사채권자는 사채 발행일로부터 1년이 경과하는 날인 2022년 12월 23일부 터 매 1개월에 해당되 는 날에 본 사채의 100% 전부 또는 일부 를 한도로 하여 조기상 환을 청구할 수 있다.	없음	없음	없음	본 사채의 사채권자는 본 사채의 발행일로부터 3개월이 되는 2024년 03월 18일부 터 만기일 2개월 전까 지 본 사채의 일부 또 는 전부에 대하여 만기 전 조기상환을 청구할 수 있다.	없음
중도상환권 (뜻음선)	본 사채의 발행회사는 본 사채의 발행일로부터 1년이 되는날인 2022년 1월 11일 부터 만기일 3개월전인 2023년 10월 11일까 지 매 3개월에 해당되 는 날에 본 사채의 원 금에 해당하는 금액의 전부 또는 일부에 대하 여 만기 전 매도를 청 구할 수 있다.	본 사채의 발행회사는 본 사채의 발행일로부터 1년이 되는날인 2022년 6월 7일 부터 만기일 3개월전인 2024년 3월 7일까지 매 3개월에 해당되는 날에 본 사채의 원금에 해당하는 금액의 전부 또는 일부에 대하여 만 기 전 매도를 청구할 수 있다.	본 사채의 발행회사는 본 사채의 발행일로부터 1년이 경과하는 날 인 2022년 12월 23일 부터 매 1개월에 해당 되는 날에 발행회사에 게 매도하여 줄 것을 청구할 수 있다.	본 사채의 발행회사는 본 사채의 발행일로부터 1년이 경과하는 날 인 2023년 01월 27일 부터 만기일 3개월전 인 2024년 10월 27일 까지 매 3개월에 해당 되는 날에 본 사채의 100% 전부 또는 일부 를 한도로 하여 발행회 사에게 매도하여 줄 것 을 청구할 수 있다.	본 사채의 발행회사는 본 사채의 발행일로부터 3개월전인 2025년 2월 17일까지 본 사채의 100% 전부 또는 일부를 한도로 하 여 발행회사에게 매도 하여 줄 것을 청구할 수 있다.	본 사채의 발행회사는 본 사채의 발행일로부터 3개월전인 2026년 1월 13일까지 본 사채의 100% 전부 또는 일부를 한도로 하 여 발행회사에게 매도 하여 줄 것을 청구할 수 있다.	본 사채의 발행회사 및 발행회사가 지정하는 자(이하 "매수인")는 본 사채의 발행일로부터 3개월이 되는 2024년 03월 18일부 터 만기일 2개월 전까 지 본 사채 발행가액의 30%한도 내에서 전부 또는 일부를 매수인에 게 매도하여 줄 것을 청구할 수 있다.	본 사채의 발행회사는 본 사채의 발행일로부터 3개월전인 2026년 06월 19일까 지 본 사채의 100% 전 부 또는 일부를 발행회 사에게 매도하여 줄 것 을 청구할 수 있다.

(*1) 전환가액 및 전환가능 주식수는 당반기말 현재의 전환가액 및 발행가액에 대한 전환주식수입니다. 당사의 기명식 보통주식의 주가가 하락할 경우 제19회 전환사채는 발행일로부터 매1개월마다 약정에 따라 전환가액이 조정됩니다. 한편, 당사가 시가를 하회하는 발행가액으로 유상증자, 주식배당 및 준비금의 자본전입 등을 함으로써 주식을 발행하거나 또는 시가를 하회하는 전환가액 또는 행사가액으로 전환사채 또는 신주인수권부사채를 발행하는 경우에도 전환가액이 약정에 따라 조정됩니다. 또한 합병, 회사의 분할, 자본의 감소, 주식분할 및 병합, 주식의 액면변경시 그 비율에 따라 전환가액 및 전환가능 주식수가 조정됩니다.

(*2) 제12회 전환사채와 관련하여 2021년 10월 7일 법원으로부터 추정보전청구명령을 접수받았으며, 법원의 추정보전청구명령에 따라 사채권자의 소송확정 판결시까지 사채권자에게 상환 및 권리 행사 등 기타 일체의 처분행위를 할 수 없습니다. 한편, 제12회 전환사채는 2021년 8월 20일에 전환가액을 402원으로 확정하기로 약정하였으며, 2021년 12월 31일에 중도상환권(콜옵션), 조기상환청구권(풋옵션) 및 전환권을 행사하지 않기로 약정하였습니다. 한편, 2022년 2월 14일 액면병합으로 인한 조정에 따라 전환가액이 2,010원으로 변경되었습니다. 이후 2023년 12월 11일 전환사채 변경계약을 통해 조기상환청구권과 매도청구권 조항 삭제는 유지하되 전환청구권을 행사하지 않기로 한 조항은 삭제되었습니다. 또한 해당 변경계약 내용에 따라 사채의 만기일은 2029년 1월 11일로 변경되었고, 전환청구기간은 만기일 1개월 전인 2028년 12월 11일까지로 변경되었으며 전환가액은 2,010원으로 확정되었습니다.

(*3) 제14회 전환사채는 2021년 12월 28일에 20억원과 2021년 12월 30일에 20억원이 각각 상환되어 당반기말 현재 전환사채잔액은 20억원이며, 2021년 10월 12일 전환가액을 344원으로 약정하였습니다. 한편, 2022년 2월 14일 액면병합으로 인한 조정에 따라 전환가액이 1,720원으로 변경되었으며 2023년 12월 31일 현재 전환가능주식수는 1,162,790주입니다. 한편, 전기 이전에 상환된 전환사채 40억원은 2022년 6월 16일에 채매각, 2022년 6월 20일에 전환청구 되었습니다. 이후 2024년 5월 21일 변경계약을 통해 조기상환청구권과 매도청구권 조항은 조정되었고 전환권에 관한 사항은 삭제되었습니다. 또한 사채의 만기일은 2027년 6월 7일로 변경되었습니다.

(*4) 제16회차 전환사채는 2025년 1월 24일 변경계약을 통하여 만기일이 2027년 1월 26일로 변경되었으며 기존 매도청구권 및 전환권 조항이 삭제되었습니다.

(*5) 제 18회차 전환사채는 2025년 3월 31일 주식 양수도 계약을 합의 해제 후 당사가 취득한 (주)케이씨엠인더스트리의 주식 전부를 거래 상대방에게 반환하고, 거래대금으로 지급한 사채를 전액 반환 받았습니다.

(*6) 제 20회차 전환사채는 2025년 3월 31일 주식 양수도 계약을 합의 해제 후 당사가 취득한 (주)엔에스월드의 주식 전부를 거래 상대방에게 반환하고, 거래대금으로 지급한 사채를 전액 반환 받았습니다.

(5) 당반기 중 보통주의 주가 변동에 따라 행사가격이 조정되어(리픽싱 조건) 파생상품부채로 인식된 전환사채의 내재파생상품이 당기손익에 미치는 영향은 없습니다.

(6) 당사는 전환사채에 포함된 내재파생상품을 주계약인 사채에서 분리하여 파생상품자산 및 파생상품부채로 인식하였으며 당반기와 전반기 중 증감내역은 다음과 같습니다.

(당반기)

(단위: 천원)

구 분	기초	발행	상환 등	평가	기타	당반기말
-----	----	----	------	----	----	------

중도상환권	190,681	-	-	-	(132,757)	57,924
전환권 및 상환청구권 등	2,237,174	-	-	-	-	2,237,174

(전반기)

(단위: 천원)

구 분	기초	발행	상환 등	평가	기타	전반기말
중도상환권	520,935	-	-	-	-	520,935
전환권 및 상환청구권 등	3,665,361	-	-	-	-	3,665,361

19. 퇴직급여

당사는 종업원을 위한 퇴직급여제도로 확정기여제도를 운영하고 있으며, 당반기 및 전반기 중 확정기여제도와 관련하여 비용으로 인식한 금액은 각각 97백만원 및 154백만원입니다.

20. 기타유동부채

보고기간종료일 현재 기타유동부채의 세부내역은 다음과 같습니다.

(단위: 천원)

구 분	당반기말	전기말
예수금	130,382	71,522
부가세예수금	127,040	124,616
단기종업원급여부채	261,896	166,092
선수금	110	7,623
합 계	519,428	369,853

21. 자본금과 기타불입자본

(1) 보고기간종료일 현재 자본금의 세부내역은 다음과 같습니다.

(단위: 원, 주)

구 분	당반기말	전기말
발행할주식의 총수	500,000,000	500,000,000
1주당 액면금액	500	500
발행한 주식수(*)	15,131,870	75,659,350
자본금(*)	7,565,935,000	37,829,675,000

(*) 당반기 중 무상감자를 통하여 자본금이 감소하였습니다.

(2) 보고기간종료일 현재 기타불입자본의 세부내역은 다음과 같습니다.

(단위: 천원)

구 분	당반기말	전기말
주식발행초과금	91,164,425	91,164,424
전환권대가	136,922	136,922
전환권대가청산이익	673,738	673,738
감자차익	30,322,033	73,197
자기주식	(2,393,208)	(2,367,585)
자기주식처분이익	276,455	276,455
기타자본잉여금	8,528,541	8,528,541
합 계	128,708,906	98,485,692

(3) 당반기와 전반기 중 기타불입자본의 변동내역은 다음과 같습니다.

(당반기)

(단위: 천원)

구 분	기초	증가	감소	반기말
주식발행초과금	91,164,425	-	-	91,164,425
전환권대가	136,922	-	-	136,922
전환권대가청산이익	673,738	-	-	673,738
감자차익(*)	73,197	30,248,836	-	30,322,033
자기주식	(2,367,585)	(25,623)	-	(2,393,208)
자기주식처분이익	276,455	-	-	276,455
기타자본잉여금	8,528,541	-	-	8,528,541
합 계	98,485,693	30,223,213	-	128,708,906

(*) 당반기 중 액면가 감액 무상증자로 감소한 금액만큼 감자차익이 증가하였습니다.

(전반기)

(단위: 천원)

구 분	기초	증가	감소	반기말
주식발행초과금	91,167,027	(2,603)	-	91,164,424
전환권대가	3,636,922	-	-	3,636,922
전환권대가청산이익	673,738	-	-	673,738
감자차익	73,197	-	-	73,197
자기주식	(2,367,585)	-	-	(2,367,585)
자기주식처분이익	276,455	-	-	276,455
기타자본잉여금	8,528,541	-	-	8,528,541
합 계	101,988,295	(2,603)	-	101,985,692

22. 결손금

(1) 보고기간종료일 현재 결손금의 세부내역은 다음과 같습니다.

(단위: 천원)

구 분	당반기말	전기말
미처리결손금	(134,998,684)	(137,023,782)

(2) 당반기와 전반기 중 결손금의 변동내역은 다음과 같습니다.

(단위: 천원)

구 분	당반기	전반기
기초	(137,023,782)	(108,913,479)
확정급여제도의 재측정요소	-	-
당기순이익(손실)	2,025,098	(5,821,513)
기말	(134,998,684)	(114,734,992)

23. 고객과의 계약에서 생기는 수익 및 관련 계약자산과 계약부채

(1) 당사가 수익으로 인식한 금액은 다음과 같습니다

(단위: 천원)

구 분	당반기	전반기
고객과의 계약에서 생기는 수익	8,923,520	40,298,193
기타 원천으로부터의 수익: 임가공 수익 등	580,116	752,458
총 수익	9,503,636	41,050,651

(2) 고객과의 계약에서 생기는 수익의 구분

당사는 다음의 주요 제품 구분별로 기간에 걸쳐 이전하거나 한 시점에 이전함으로써 수익을 창출합니다.

(단위: 천원)

구분	당반기	전반기		
	철강 및 전자담배 유통 등	보안관련서비스	철강 및 전자담배 유통 등	합계
수익인식 시점				
한 시점에 인식	8,923,520	-	39,358,300	39,358,300
기간에 걸쳐 인식	-	939,894	-	939,894
합 계	8,923,520	939,894	39,358,300	40,298,194

24. 매출액 및 매출원가

(1) 당반기와 전반기 중 당사의 매출 구성내역은 다음과 같습니다.

(단위: 천원)

구 분	당반기		전반기(*)	
	3개월	누적	3개월	누적
상품매출	1,632,703	3,343,245	6,112,850	16,238,500
제품매출	2,536,913	5,580,276	7,532,441	23,119,800
용역매출	-	-	(34,890)	939,894
기타매출	280,178	580,115	298,601	752,457
합 계	4,449,794	9,503,636	13,909,002	41,050,651

(*) 중단영업으로 분류된 금액은 제외되어 있습니다

(2) 당반기와 전반기 중 당사의 매출원가 구성내역은 다음과 같습니다.

(단위: 천원)

구 분	당반기		전반기	
	3개월	누적	3개월	누적
상품매출원가	1,632,687	3,321,682	5,878,273	15,607,348
제품매출원가	2,753,488	6,051,371	7,504,940	22,938,833
용역매출원가	-	-	247,255	1,176,573
합 계	4,386,175	9,373,053	13,630,468	39,722,754

25. 판매비와관리비

당반기와 전반기 중 판매비와관리비 내역은 다음과 같습니다.

(단위: 천원)

구 분	당반기		전반기(*)	
	3개월	누적	3개월	누적
급여	482,697	998,742	576,810	1,296,026
퇴직급여	36,240	75,086	47,288	116,321
복리후생비	42,542	98,620	45,898	122,134
여비교통비	2,536	10,943	4,351	19,818
접대비	25,782	47,233	19,379	96,485
통신비	4,141	8,139	4,915	9,869
세금과공과	5,165	11,241	10,960	28,791
감가상각비	19,260	49,739	54,582	115,891
사용권자산상각비	42,170	176,022	326,257	617,442
지급임차료	48,400	97,155	14,327	24,768
건물관리비	-	7,644	29,368	48,631
보험료	11,665	21,895	19,508	35,733
차량유지비	7,008	16,212	18,918	37,722
경상연구개발비	-	-	25,000	37,579
운반비	29,555	64,024	74,530	239,493
교육훈련비	484	1,100	3,734	4,237
도서인쇄비	-	468	115	830
사무용품비	180	397	-	148
소모품비	2,346	6,475	4,689	11,390
지급수수료	270,385	809,845	704,254	1,983,771
무형자산상각비	4,041	8,083	4,131	8,960
협회비	-	4,800	-	5,100
대손상각비(환입)	18,897	134,377	327,666	579,828
기타	-	3,851	7,208	15,945
합 계	1,053,494	2,652,091	2,323,888	5,456,912

(*) 중단영업으로 분류된 금액은 제외되어 있습니다.

26. 금융수익 및 금융비용

(1) 당반기와 전반기 중 발생한 금융수익은 다음과 같습니다.

(단위: 천원)

구 분	당반기		전반기	
	3개월	누적	3개월	누적
이자수익	26,200	196,007	368,347	728,685
외환차익	109,248	135,660	25,362	56,438
외화환산이익	149,513	149,641	108,057	247,285
사채상환이익	-	3,679,437	-	-
당기손익-공정가치측정금융자산처분이익	-	-	1,459	3,948
당기손익-공정가치측정금융자산평가이익	-	-	(1,354)	201
단기투자자산처분이익	-	67,000	-	-
합 계	284,961	4,227,745	501,871	1,036,557

(2) 당반기와 전반기 중 발생한 금융비용은 다음과 같습니다.

(단위: 천원)

구 분	당반기		전반기	
	3개월	누적	3개월	누적
이자비용	565,156	1,221,838	445,391	1,048,631
외환차손	20,444	33,050	142,355	292,270
외화환산손실	(32,809)	-	1,115	68,822
당기손익-공정가치측정금융자산처분손실	-	-	-	138,172
당기손익-공정가치측정금융자산평가손실	897	33,564	1,459,991	1,459,991
합 계	553,688	1,288,452	2,048,852	3,007,886

27. 기타수익 및 기타비용

(1) 당반기와 전반기 중 발생한 기타수익은 다음과 같습니다.

(단위: 천원)

구 분	당반기		전반기(*)	
	3개월	누적	3개월	누적
유형자산처분이익	-	-	39,456	39,456
리스해지이익	-	-	18,005	18,005
기타의대손충당금환입	-	-	1,500,000	1,500,000
수입임대료	-	-	15,000	54,000
잡이익	12	631	6,586	8,713
합 계	12	631	1,579,047	1,620,174

(*) 중단영업으로 분류된 금액은 제외되어 있습니다.

(2) 당반기와 전반기 중 발생한 기타비용은 다음과 같습니다.

(단위: 천원)

구 분	당반기		전반기(*)	
	3개월	누적	3개월	누적
기타의대손상각비	10,500	138,289	504,804	1,250,982
유형자산처분손실	-	50,260	40,278	40,278
사용권자산감가상각비(영업외)	-	-	24,329	94,078
사용권자산처분손실	-	544,841	-	-
리스해지손실	-	-	26,305	26,305
잡손실	43,329	66,524	51,643	51,925
합 계	53,829	799,914	647,359	1,463,568

(*) 중단영업으로 분류된 금액은 제외되어 있습니다.

28. 법인세비용

법인세비용은 당기법인세비용에서 과거기간 당기법인세에 대하여 당기에 인식한 조정사항, 일시적차이의 발생과 소멸로 인한 이연법인세비용 및 당기손익 이외로 인식되는 항목과 관련된 법인세 비용을 조정하여 산출하였습니다.

이연법인세자산에 대한 미래 실현가능성은 일시적차이가 실현되는 기간동안 과세소득을 창출할 수 있는당사의 능력, 전반적인 경제환경과 산업에 대한 전망 등 다양한 요소들을 고려하여 평가합니다. 당사는 주기적으로 이러한 사항들을 검토하고 있습니다.

한편, 당반기말 현재 이월결손금, 이월세액공제 및 차감할 일시적 차이에 대하여 실현 가능성이 없다고 판단되어 이연법인세자산을 인식하지 아니하였습니다.

29. 비용의 성격별 분류

당반기와 전반기 중 발생비용에 대한 성격별 분류내역은 다음과 같습니다.

(단위: 천원)

구 분	당반기		전반기(*)	
	3개월	누적	3개월	누적
원재료의 사용액	2,406,659	5,315,337	7,053,133	21,684,953
상품의 사용액	1,632,687	3,321,682	5,878,273	15,607,348
급여	634,900	1,315,041	806,765	1,874,452
퇴직급여	36,240	75,086	51,770	134,786
복리후생비	52,860	123,574	62,204	167,919
외주비	75,523	160,190	360,043	1,507,528
여비교통비	2,536	10,943	4,879	23,141
접대비	25,782	47,233	19,379	96,485
통신비	4,141	8,139	4,931	9,897
세금과공과	10,736	22,025	15,938	39,589
감가상각비	41,568	94,305	77,623	162,727
사용권자산상각비	42,170	176,022	326,257	617,442
지급임차료	56,950	114,255	36,475	95,477
건물관리비	-	7,644	30,029	51,767
보험료	19,394	35,973	27,632	53,210
차량유지비	12,366	24,752	21,822	45,442
운반비	39,515	82,354	84,786	261,204
교육훈련비	509	1,125	3,234	3,737
도서인쇄비	-	468	115	830
사무용품비	180	397	-	148
소모품비	17,331	36,758	18,301	70,855
지급수수료	286,048	854,118	712,245	2,012,493
무형자산상각비	4,041	8,083	4,131	8,960
협회비	-	4,800	-	5,100
대손상각비(환입)	18,897	134,377	327,666	579,828
기타	18,636	50,463	26,725	64,348
합 계	5,439,669	12,025,144	15,954,356	45,179,666

(*) 포괄손익계산서상 매출원가 및 판매비와관리비의 합계액이며, 중단영업으로 분류된 금액은 제외되어 있습니다.

30. 현금흐름표

(1) 영업활동 중 수익·비용의 조정내역은 다음과 같습니다.

(단위: 천원)

구 분	당반기	전반기(*)
외화환산손실	-	68,822
대손상각비(환입)	134,377	583,801
기타의대손상각비	138,289	1,250,982
감가상각비	94,305	173,423
사용권자산상각비	176,022	711,520
무형자산상각비	8,083	9,394
유형자산처분손실	50,260	40,278
이자비용	1,221,838	1,048,631
지분법손실	-	503,161
당기손익-공정가치측정금융자산평가손실	-	1,459,991
당기손익-공정가치측정금융자산처분손실	33,564	138,172
사용권자산처분손실	544,841	-
잡손실	29,560	-
기타의대손충당금환입	-	(1,500,000)
이자수익	(196,007)	(728,686)
외화환산이익	(149,641)	(247,285)
중단영업처분이익	-	(591,039)
유형자산처분이익	-	(39,456)
종속기업처분이익	(2,406,596)	-
리스해지이익	-	(18,005)
당기손익-공정가치측정금융자산평가이익	(67,000)	(201)
당기손익-공정가치측정금융자산처분이익	-	(3,948)
사채상환이익	(3,679,437)	-
재고자산평가손실환입	-	(85,480)
합 계	(4,067,542)	2,774,075

(*) 중단영업에서 발생하는 현금흐름이 포함되어 있습니다.

(2) 영업활동 자산·부채의 변동내역은 다음과 같습니다.

(단위: 천원)

구 분	당반기	전반기
매출채권의 감소(증가)	1,877,448	6,840,733
미수금의 감소(증가)	(14,537)	(1,988,869)
계약자산의 감소(증가)	-	228,127
선급금의 감소(증가)	2,821	(1,424,367)
선급비용의 감소(증가)	137	22,574
부가세대급금의 감소(증가)	479	250,959
재고자산의 감소(증가)	1,378,699	4,088,998
매입채무의 증가(감소)	(749,406)	(5,868,707)
미지급금의 증가(감소)	(811,918)	1,194,335
미지급비용의 증가(감소)	95,803	46,741
예수금의 증가(감소)	58,860	(121,779)
부가세예수금의 증가(감소)	2,424	(201,031)
선수금의 증가(감소)	(7,513)	1,238
계약부채의 증가(감소)	-	(97,519)
합 계	1,833,297	2,971,433

(3) 현금의 유입·유출이 없는 거래 중 중요한 사항은 다음과 같습니다.

(단위: 천원)

구 분	당반기	전반기
전환사채와 투자주식 상계	3,679,437	-
건설중인자산의 미수금대체	3,800,000	-
임차보증금의 미수금 대체	6,200,000	-
대여금의 제각	1,568,281	-
리스부채 유동성 대체	73,070	113,738
단기대여금과 당기손익공정가치금융자산 대체	-	1,500,000

31. 주당손익

(1) 당반기와 전반기의 기본주당손익의 내역은 다음과 같습니다.

(단위: 원)

구 분	당반기		전반기	
	3개월	누적	3개월	누적
계속영업 기본주당이익(손실)	(86)	133	(191)	(429)
중단영업 기본주당이익	-	-	2	42
기본주당손실	(86)	133	(189)	(387)

(2) 기본주당손익 계산에 사용된 당기순손익과 가중평균유통보통주식수는 다음과 같습니다.

(단위: 주, 원)

구 분	당반기		전반기	
	3개월	누적	3개월	누적
계속영업 당기순이익(손실)	(1,312,418,245)	2,025,098,314	(2,871,407,105)	(6,446,898,979)
중단영업이익(손실)	-	-	23,231,723	625,386,501
당기순이익(손실)	(1,312,418,245)	2,025,098,314	(2,848,175,382)	(5,821,512,478)
가중평균유통보통주식수	15,212,257	15,213,358	15,035,002	15,035,002

(*1) 당반기 중 실시된 무상감자의 감자비율(5 : 1)이 반영되었습니다.

(3) 희석주당이익(손실)

잠재적 보통주의 희석화 효과가 없으므로 희석주당손익을 계산하지 않았습니다. 따라서, 기본주당손익과 희석주당손익은 동일합니다.

32. 특수관계자 거래

당사는 특수관계자에 대해 기업회계기준서 제1024호에 따라 단지 법적 형식뿐만 아니라 실질 관계에도 주의를 기울여 포괄적으로 특수관계자 여부를 판단하였습니다. 기업회계기준서 제1024호 '특수관계자 공시' 문단 9의 특수관계자 정의에는 포함되지 않으나, 당반기 중 당사와의 거래가 있으며, 당사의 자금 조달 및 자금 운용 과정에 관련되어 있는 실체를 기타특수관계자에 포함하였습니다.

(1) 보고기간종료일 현재 특수관계자현황은 다음과 같습니다.

구 분	당반기말	전기말
당사에 유의적인 영향력을 보유한 기업	(주)에스에이코퍼레이션	(주)에스에이코퍼레이션
종속기업	(*1)	(주)아이홈씨비디
	(*1)	MIM USA, Inc.
	(주)지씨엠	(주)지씨엠
종속기업의 종속기업	MIM USA, INC(*1)	-
	(주)아이홈씨비디(*1)	-
	Melrose Facility Management, LLC(*3)	Melrose Facility Management, LLC(*3)
관계기업	(*1)	(주)케이나노피아
	(*2)	(주)케이씨엠인더스트리
기타	(주)퓨처로봇	(주)퓨처로봇
	(주)케이나노피아(*1)	-
	인트러스트파트너스(주)(*4)	인트러스트파트너스(주)(*4)
	(*2)	(주)엔에스월드
	(주)어반에스에이	(주)어반에스에이
	주요 경영진	주요 경영진

(*1) 당반기 중 지분이 종속기업에게 전부 처분되어 종속기업의 종속기업 및 기타로 분류되었습니다.

(*2) 당반기 중 주식양수도계약 합의해제를 통해 지분이 반환되어 특수관계자에서 제외되었습니다.

(*3) 당사의 종속기업의 종속기업인 MIM USA, Inc.에서 지분을 보유하고 있습니다.

(*4) 당사의 기타 특수관계법인인 (주)케이나노피아에서 지분을 보유하고 있습니다.

(2) 특수관계자와의 중요한 매출, 매입 등 거래 내역은 다음과 같습니다.

(당반기)

(단위: 천원)

구분	특수관계자의 명칭	매출거래	매입거래	
		주식 등	외주비 외	건물관리비 외
당사에 유의적인 영향력을 보유한 기업	(주)에스에이코퍼레이션	-	-	11,495
당사의 종속기업	(주)지씨엠(*)	362,000	-	-

(*) 당반기 중 종속기업인 (주)지씨엠과 부실금전채권 및 부실금융자산에 대한 자산양수도 계약을 체결하여, 관계기업인 (주)케이나노피아 주식 및 종속기업인 (주)아이홈씨비디, MIM USA,

Inc 주식 전부와 신주인수권부사채 등으로 구성된 부실금융자산과 대여금 및 선급금 등으로 구성된 부실금전채권을 362백만원에 양도하였습니다.

(전반기)

(단위: 천원)

구분	특수관계자의 명칭	매출거래		매입거래	
		건물임차	건물관리비외	외주비 외	건물관리비 외
당사에 유의적인 영향력을 을 보유한 기업	(주)에스에이코퍼레이션	-	-	-	66,626
당사의 종속기업	(주)메타시큐어	24,000	-	131,427	-
	(주)아이홉씨비디	18,000	-	-	-
	(주)지씨엠	12,000	119,808	-	-

(3) 보고기간종료일 현재 현재 특수관계자와의 중요한 채권·채무잔액(차입금 및 대여금은 제외)은 다음과 같습니다.

(당반기말)

(단위: 천원)

구분	특수관계자의 명칭	채권				채무
		외상매출금	미수금(*)	미수수익	선급금	미지급금
당사에 유의적인 영향력을 보 유한 기업	(주)에스에이코퍼레이션	-	11,930,000	97,570	-	-
당사의 종속기업	(주)지씨엠	131,789	20,275	-	437,417	-
종속기업의 종속기업	MIM USA, INC.	-	-	-	-	15,460
주요 경영진	서oo	-	-	1,134	-	-

(*) 당반기 중 (주)에스에이코퍼레이션과 임대차계약 해지로 인하여 미회수된 임차보증금을 미수금으로 계정대체 하였으며 부동산 매매계약 해지로 인하여 지급한 중도금 전환사채 51억원도 미수금으로 계정대체 하였습니다.

(전기말)

(단위: 천원)

구분	특수관계자의 명칭	채권				채무	
		임차보증금(*1)	미수금(*3)	미수수익(*3)	선급금	미지급비용	선수금
당사에 유의적인 영향력을 보유 한 기업	(주)에스에이코퍼레이션	8,200,000	630,000	55,011	-	-	-
당사의 종속기업	(주)아이홉씨비디(*2)	-	19,800	-	4,046,540	-	-
당사의 종속기업	MIM USA, INC(*2)	-	-	395,761	-	16,755	-
당사의 종속기업	(주)지씨엠	-	144,988	-	424,017	-	-
기타	(주)퓨처로봇	-	79,200	-	-	-	-

(*1) 임차보증금은 현재가치로 할인하기 전 명목금액이며, 전기 중 임차보증금에 대해 5,635백만원을 대손설정하였습니다.

(*2) 전기말 현재 (주)아이홉씨비디 및 (주)지씨엠의 대여금 및 선급금에 설정된 대손충당금 잔액은 각각 3,963백만원, 424백만원이며, 전기 중 (주)아이홉씨비디 및 (주)지씨엠의 선급금에 대해 대손반영한 금액은 각각 1,043백만원 및 424백만원입니다. 또한 전기말 현재 MIM USA, INC의 미수수익에 전액에 대해 대손충당금을 설정하였습니다.

(*3) 전기말 현재 (주)에스에이코퍼레이션 및 (주)아이홉씨비디, (주)퓨처로봇의 미수금 및 미수수익 전액

에 대해 대손설정하였으며, (주)지씨엠의 미수수익에 대해 13.2백만원을 대손설정하였습니다.

(4) 당반기 및 전반기 중 특수관계자와의 자금 대여거래내역은 다음과 같습니다.

(당반기)

(단위: 천원)

구분	특수관계자의 명칭	계정과목	기초	증가	감소	기말
당사에 유의적인 영향력을 보유한 기업	(주)에스에이코퍼레이션	단기대여금	4,582,638	80,000	(1,590,003)	3,072,635
당사의 주요기업	(주)지씨엠	단기대여금	-	362,000	-	362,000
주요 경영진	서OO	단기대여금	-	100,000	-	100,000

(전반기)

(단위: 천원)

구분	특수관계자의 명칭	계정과목	기초	증가	감소	반기말
당사에 유의적인 영향력을 보유한 기업	(주)에스에이코퍼레이션	단기대여금	500,000	-	-	500,000
당사의 종속기업	MIM USA, INC	장기대여금	3,092,636	447,751	-	3,540,387

(5) 당반기 및 전반기 중 특수관계자로부터의 차입거래내역은 다음과 같습니다.

(당반기)

(단위: 천원)

구분	특수관계자의 명칭	계정과목	기초	증가	감소	기말
당사에 유의적인 영향력을 보유한 기업	(주)에스에이코퍼레이션	전환사채(19회)	5,100,000	-	-	5,100,000

(전반기)

(단위: 천원)

구분	특수관계자의 명칭	계정과목	기초	증가	감소	기말
당사에 유의적인 영향력을 보유한 기업	(주)에스에이코퍼레이션	전환사채(19회)	5,100,000	-	-	5,100,000

(6) 보고기간종료일 현재 특수관계자에게 제공하거나 제공받은 지급 보증의 내역은 다음과 같습니다.

(당반기말)

(단위: 천원,USD)

금융기관	구분	보증금액	비고
산업은행	일람불 수입신용장	USD 1,500,000	당사의 대표이사가 연대보증함
서울보증보험	지급보증	462,409	당사의 대표이사가 1.2백만원 연대보증함

(전기말)

(단위: 천원)

금융기관	구분	보증금액	비고
산업은행	일람불 수입신용장	USD 1,500,000	당사의 대표이사가 연대보증함
서울보증보험	지급보증	85.950	당사의 대표이사가 4.8백만원 연대보증함

(7) 당사의 주요 경영진은 직·간접적으로 당해 회사 활동의 계획·지휘·통제에 대한 권한과 책임을 가진 자로서 모든 이사(업무집행이사 여부를 불문함)를 포함하고 있으며, 당반기와 전반기 중 주요경영진에 대한 보상내역은 다음과 같습니다.

(단위: 천원)

구 분	당반기	전반기
단기종업원급여	313,669	170,333
퇴직급여	22,535	14,194
합 계	336,204	184,527

33. 우발채무과 약정사항

(1) 금융기관 여신한도약정

(단위: 천원)

금융기관	구 분	당반기말		전기말		비고
		한도약정액	사용액	한도약정액	사용액	
산업은행	기한부 신용장발행	USD1,500,000	USD774,314.60	USD1,500,000	USD1,220,502.54	유형자산(토지, 건물) 담보, 당사의 대표이사 연대보증
기업은행	시설자금 대출	4,900,000	2,720,000	4,900,000	3,370,000	유형자산(토지, 건물) 담보
	운전자금 대출	2,500,000	1,575,000	2,500,000	1,750,000	
	기한부 신용장 발행	USD2,250,000	USD752,364.82	USD2,250,000	USD1,002,392.15	

(2) 한도 거래용 보증채무 약정

(단위: 백만원)

금융기관	구 분	당반기말		전기말	
		한도약정액	사용액	한도약정액	사용액
서울보증보험	이행보증 외	500	462	500	86
기업은행	수입신용장개설	3,299	1,382	3,308	1,474
산업은행	수입신용장개설	2,200	1,050	2,646	1,794

(3) 보고기간종료일 현재 회사가 가입하고 있는 보험의 종류, 보험금액 및 보험에 가입된 자산의 내용은 다음과 같습니다.

(단위: 천원)

상품명	부보자산	보험가입금액	보험기간	보험회사
기업종합보험(*)	공장건물,기계장치	1,734,027	2024.12.31~2025.12.31	메리츠화재보험
교보단체보장보험	-	450,000	2023.10.25~2034.11.11	교보생명보험

(*) 상기 부보금액은 중소기업은행 차입금과 관련하여 1,634백만원의 질권이 설정되어있습니다.

(4) 당반기말 현재 계류 중인 소송사건입니다.

(단위: 천원)

원 고	피 고	계류 법원	소송 금액	소송 내용	진행상황
(주)케이***외1	(주)세토피아	서울중앙지방법원	730,000	손해배상	1심 계류중
박**	(주)세토피아	서울중앙지방법원	2,180,000	전환사채금	2심 계류중(*)

(*) 원고 일부승소로 1심 판결 선고되었으나, 원고 및 피고측 항소로 보고서 제출일 현재 2심 계류중입니다.

보고서 제출일 현재 상기 소송의 최종 결과는 합리적으로 예측할 수 없습니다.

34. 계속기업가업에 대한 불확실성

당사는 기존사업의 일부 영업부진과 기타의대손상각비 및 지분법손실 등으로 인하여당반기 말 현재 누적결손금은 134,999백만원이며, 순유동부채가 8,175백만원입니다.

당사는 추가적인 유동성 확보 및 철강 사업을 목적으로 유상증자 등을 통하여 자금을 조달할 계획입니다.

또한, 당사는 재무구조개선 계획의 일환으로 구조조정 및 매출 극대화를 위하여 다음과 같이 계획하고 있습니다.

- 1) 철강사업부의 영업강화 및 제품(강종) 다양화로 매출 극대화
- 2) 구조조정을 통한 인력 감축
- 3) 유상증자 등을 통한 자금 조달

한편, 당사의 재무제표는 자산과 부채가 정상적인 사업활동 과정을 통하여 장부가액으로 회수되거나 상환될 수 있다는 가정 하에 작성되었으나, 향후 영업상황 및 글로벌 경기 위축, 고금리 기조 지속 등의 대내외적 변수 등으로 인해 재무상태나 경영성과 등이 큰 폭으로 변동 가능성이 있습니다.

이러한 상황은 계속기업으로서의 존속능력에 유의적 의문을 제기할 만한 중요한 불확실성이 존재함을 나타냅니다. 그러나 이로 인한 당사의 계속기업으로서의 존속능력에 미칠 궁극적인 영향은 현재로서는 측정할 수 없으며, 따라서 불확실성의 최종결과로 발생할 수도 있는 조정사항은 재무제표에 반영되지 않았습니다.

6. 배당에 관한 사항

1. 회사의 배당정책에 관한 사항

당사는 정관에 의거, 이사회 결의 및 주주총회 결의를 통하여 주주에게 배당을 할 수 있습니다. 다만 누적결손금으로 인하여 현금배당 및 주식배당이 불가능하기에 최근 5년간의 배당 내역이 없습니다. 향후 배당가능이익이 확보되면, 주주가치 환원과 회사의 경영실적, 투자, 현금흐름 현황 등을 고려하여 배당정책을 수립하겠습니다.

2. 배당관련 예측가능성 제공에 관한 사항

가. 정관상 배당절차 개선방안 이행 가부

구분	현황 및 계획
정관상 배당액 결정 기관	이사회 및 주주총회
정관상 배당기준일을 배당액 결정 이후로 정할 수 있는지 여부	배당기준일을 배당액 결정 이후로 정하는 정관 개정을 도입하지 않음
배당절차 개선방안 이행 관련 향후 계획	배당 절차 개선방안에 대해 도입계획 없음

나. 배당액 확정일 및 배당기준일 지정 현황

구분	결산월	배당여부	배당액 확정일	배당기준일	배당 예측가능성 제공여부	비고
제11기	2025년 12월	X	-	-	X	-
제10기	2024년 12월	X	-	-	X	-
제9기	2023년 12월	X	-	-	X	-

3. 기타 참고사항(배당 관련 정관의 내용 등)

가. 정관 상 배당에 관한 사항

구분	내용
이익금의 처분	제49조(이익금의 처분) 회사는 매사업년도의 처분전 이익잉여금을 다음과 같이 처분한다. 1. 이익준비금 2. 기타의 법정준비금 3. 배당금 4. 임의적립금 5. 기타의 이익잉여금처분액
이익배당	제50조(이익배당) ① 이익의 배당은 금전 또는 금전 외의 재산으로 할 수 있다. ② 이익의 배당을 주식으로 하는 경우 회사가 수종의 주식을 발행한 때에는 주주총회의 결의로 그와 다른 종류의 주식으로도 할 수 있다. ③ 제1항의 배당은 이사회 결의로 정하는 배당기준일 현재의 주주명부에 기재된 주주 또는 등록된 질권자에게 지급한다.

나. 최근 3사업연도 배당에 관한 사항

당사는 최근 3사업연도에 배당이 없습니다.

다. 주요배당지표

구 분	주식의 종류	당기	전기	전전기
		제11기	제10기	제09기
주당액면가액(원)		500	500	500
(연결)당기순이익(백만원)		-5,392	-26,894	-30,037
(별도)당기순이익(백만원)		2,025	-28,110	-30,146
(연결)주당순이익(원)		-354	-358	-442
현금배당금총액(백만원)		-	-	-
주식배당금총액(백만원)		-	-	-
(연결)현금배당성향(%)		-	-	-
현금배당수익률(%)	-	-	-	-

	-	-	-	-
주식배당수익률(%)	-	-	-	-
	-	-	-	-
주당 현금배당금(원)	-	-	-	-
	-	-	-	-
주당 주식배당(주)	-	-	-	-
	-	-	-	-

라. 과거 배당 이력

(단위: 회, %)

연속 배당횟수		평균 배당수익률	
분기(중간)배당	결산배당	최근 3년간	최근 5년간
-	-	-	-

7. 증권의 발행을 통한 자금조달에 관한 사항

7-1. 증권의 발행을 통한 자금조달 실적

[지분증권의 발행 등과 관련된 사항]

증자(감자)현황

(기준일 : 2025년 06월 30일)

(단위 : 원, 주)

주식발행 (감소)일자	발행(감소) 형태	발행(감소)한 주식의 내용				
		종류	수량	주당 액면가액	주당발행 (감소)가액	비고
2022년 02월 15일	-	보통주	124,334,034	100	-	주식병합 주1)
2022년 04월 01일	전환권행사	보통주	1,700,679	500	1,470	-
2022년 04월 12일	전환권행사	보통주	1,700,680	500	1,470	-
2022년 05월 10일	전환권행사	보통주	722,888	500	1,245	-
2022년 05월 17일	전환권행사	보통주	883,533	500	1,245	-
2022년 06월 20일	전환권행사	보통주	3,238,863	500	1,235	-
2022년 12월 13일	유상증자(주주우선공모)	보통주	14,156,182	500	1,040	-
2023년 02월 03일	전환권행사	보통주	1,335,706	500	1,123	-
2023년 02월 03일	전환권행사	보통주	1,700,983	500	1,117	-
2023년 02월 07일	전환권행사	보통주	2,226,176	500	1,123	-
2023년 02월 07일	전환권행사	보통주	537,152	500	1,117	-
2023년 02월 11일	유상증자(일반공모)	보통주	725,163	500	1,379	-
2023년 02월 13일	전환권행사	보통주	447,627	500	1,117	-
2023년 02월 27일	전환권행사	보통주	1,959,037	500	1,123	-
2023년 03월 30일	전환권행사	보통주	1,790,508	500	1,117	-
2023년 04월 17일	전환권행사	보통주	890,471	500	1,123	-

2023년 05월 18일	전환권행사	보통주	415,627	500	1,203	-
2023년 05월 31일	전환권행사	보통주	415,623	500	1,203	-
2023년 06월 13일	전환권행사	보통주	415,627	500	1,203	-
2023년 06월 22일	유상증자(제3자배정)	보통주	5,335,365	500	1,312	-
2023년 06월 26일	전환권행사	보통주	415,627	500	1,203	-
2023년 07월 31일	전환권행사	보통주	178,094	500	1,123	-
2023년 07월 31일	전환권행사	보통주	2,078,135	500	1,203	-
2023년 08월 22일	전환권행사	보통주	445,235	500	1,123	-
2023년 10월 16일	전환권행사	보통주	445,235	500	1,123	-
2023년 12월 29일	전환권행사	보통주	415,626	500	1,203	-
2025년 02월 12일	무상감자	보통주	60,527,480	500	-	주2)

주1) 2022년 1월 28일 임시주주총회에서 주식병합안건이 승인됨에 따라 2022년 2월 14일을 기준으로 당사 주식의 액면가액이 100원에서 500원으로 병합되었으며 이에 따라 등기 주식수가 감소되었습니다.

주2) 2025년 01월 27일 임시주주총회를 통해 무상감자결의하였으며, 2025년 02월 12일 효력발생일 기준으로 5:1 무상감자를 완료하였습니다.

미상환 전환사채 발행현황

(기준일 : 2025년 06월 30일)

(단위 : 원, 주)

종류 \ 구분	회차	발행일	만기일	권면(전자등록)총액	전환대상 주식의 종류	전환청구가능기간	전환조건		미상환사채		비고
							전환비율 (%)	전환가액	권면(전자등록)총액	전환가능주식수	
제12회 무기명식 무보증 사모 전환사채	12	2021년 01월 11일	2029년 01월 11일	4,000,000,000	보통주	2022년 01월 11일 ~ 2028년 12월 11일	100	2,010	4,000,000,000	1,990,049	-
제14회 무기명식 무보증 사모 전환사채	14	2021년 06월 07일	2027년 06월 07일	6,000,000,000	보통주	2022년 06월 07일 ~ 2024년 05월 07일	-	-	2,000,000,000	-	-
제16회 무기명식 무보증 사모 전환사채	16	2022년 01월 27일	2027년 01월 27일	6,000,000,000	보통주	2023년 01월 27일 ~ 2024년 12월 27일	-	-	500,000,000	-	주1)
제17회 무기명식 무보증 사모 전환사채	17	2022년 05월 17일	2025년 05월 16일	7,000,000,000	보통주	2023년 05월 17일 ~ 2027년 04월 17일	100	1,203	2,000,000,000	1,662,510	주1)
제18회 무기명식 무보증 사모 전환사채	18	2023년 04월 13일	2026년 04월 13일	2,000,000,000	보통주	2024년 04월 13일 ~ 2026년 03월 13일	100	1,522	-	1,314,060	주2)
제19회 무기명식 무보증 사모 전환사채	19	2023년 12월 18일	2026년 12월 18일	5,100,000,000	보통주	2024년 12월 18일 ~ 2026년 11월 18일	100	1,445	5,100,000,000	3,529,411	-
제20회 무기명식 무보증 사모 전환사채	20	2023년 09월 19일	2026년 09월 19일	2,000,000,000	보통주	2024년 09월 19일 ~ 2026년 08월 19일	100	1,445	-	1,384,083	주3)
합 계	-	-	-	32,100,000,000	-	-	-	-	13,600,000,000	9,880,113	-

주1) 전기 재매각된 전환사채로 당기 중 채권자와의 합의에 의해 상환의무가 발생함에 따라 전환사채(부채)로 재분류되었습니다.

주2) 2025년 3월 31일 주식 양수도 계약을 합의 해제 후 당사가 취득한 (주)케이씨엠인더스트리의 주식 전부를 거래 상대방에게 반환하고, 거래대금으로 지급한 사채를 전액 반환 받았습니다.

주3) 2025년 3월 31일 주식 양수도 계약을 합의 해제 후 당사가 취득한 (주)엔에스월드의 주식 전부를 거래 상대방에게 반환하고, 거래대금으로 지급한 사채를 전액 반환 받았습니다.

[채무증권의 발행 등과 관련된 사항]

채무증권 발행실적

(기준일 : 2025년 06월 30일)

(단위 : 원, %)

발행회사	증권종류	발행방법	발행일자	권면(전자등록)총액	이자율	평가등급 (평가기관)	만기일	상환 여부	주관회사
-	-	-	-	-	-	-	-	-	-
합 계	-	-	-	-	-	-	-	-	-

기업어음증권 미상환 잔액

(기준일 : 2025년 06월 30일)

(단위 : 원)

잔여만기		10일 이하	10일 초과 30일 이하	30일 초과 90일 이하	90일 초과 180일 이하	180일 초과 1년 이하	1년 초과 2년 이하	2년 초과 3년 이하	3년 초과	합 계
미상환 잔액	공모	-	-	-	-	-	-	-	-	-
	사모	-	-	-	-	-	-	-	-	-
	합계	-	-	-	-	-	-	-	-	-

단기사채 미상환 잔액

(기준일 : 2025년 06월 30일)

(단위 : 원)

잔여만기		10일 이하	10일 초과 30일 이하	30일 초과 90일 이하	90일 초과 180일 이하	180일 초과 1년 이하	합 계	발행 한도	잔여 한도
미상환 잔액	공모	-	-	-	-	-	-	-	-
	사모	-	-	-	-	-	-	-	-
	합계	-	-	-	-	-	-	-	-

회사채 미상환 잔액

(기준일 : 2025년 06월 30일)

(단위 : 원)

잔여만기		1년 이하	1년 초과 2년 이하	2년 초과 3년 이하	3년 초과 4년 이하	4년 초과 5년 이하	5년 초과 10년 이하	10년 초과	합 계
미상환 잔액	공모	-	-	-	-	-	-	-	-
	사모	-	-	-	-	-	-	-	-
	합계	-	-	-	-	-	-	-	-

신종자본증권 미상환 잔액

(기준일 : 2025년 06월 30일)

(단위 : 원)

잔여만기		1년 이하	1년 초과 5년 이하	5년 초과 10년 이하	10년 초과 15년 이하	15년 초과 20년 이하	20년 초과 30년 이하	30년 초과	합 계
미상환 잔액	공모	-	-	-	-	-	-	-	-
	사모	-	-	-	-	-	-	-	-
	합계	-	-	-	-	-	-	-	-

조건부자본증권 미상환 잔액

(기준일 : 2025년 06월 30일)

(단위 : 원)

잔여만기		1년 이하	1년초과 2년이하	2년초과 3년이하	3년초과 4년이하	4년초과 5년이하	5년초과 10년이하	10년초과 20년이하	20년초과 30년이하	30년초과	합 계
미상환 잔액	공모	-	-	-	-	-	-	-	-	-	-
	사모	-	-	-	-	-	-	-	-	-	-
	합계	-	-	-	-	-	-	-	-	-	-

7-2. 증권의 발행을 통해 조달된 자금의 사용실적

가. 공모자금의 사용내역

(기준일 : 2025년 06월 30일)

(단위 : 백만원)

구 분	회차	납입일	증권신고서 등의 자금사용 계획		실제 자금사용 내역		차이발생 사유 등
			사용용도	조달금액	내용	금액	
유상증자(주주우선공모)	-	2022년 12월 12일	채무상환	14,722	채무상환	14,722	-
소액공모(일반공모)	-	2023년 02월 10일	운영자금	1,000	운영자금	1,000	-

나. 사모자금의 사용내역

(기준일 : 2025년 06월 30일)

(단위 : 백만원)

구 분	회차	납입일	주요사항보고서의 자금사용 계획		실제 자금사용 내역		차이발생 사유 등
			사용용도	조달금액	내용	금액	
사모전환사채	16	2022년 01월 27일	타법인 증권취득자금	6,000	타법인 증권취득자금	6,000	-
사모전환사채	17	2022년 05월 17일	타법인 증권 취득자금	7,000	타법인 증권 취득자금	7,000	-
사모전환사채	18	2023년 04월 13일	타법인 증권 취득자금	2,000	타법인 증권 취득자금	2,000	-
제3자배정 유상증자	-	2023년 06월 21일	운영자금 타법인 증권취득자금	7,000	운영자금 타법인 증권취득자금	4,000	차액보유
사모전환사채	20	2023년 09월 19일	타법인 증권취득자금	2,000	타법인 증권취득자금	2,000	-
사모전환사채	19	2023년 12월 18일	유형자산 양수 대금	5,100	유형자산 양수 대금	5,100	-

8. 기타 재무에 관한 사항

가. 재무제표 재작성 등 유의사항

1) 재무제표 재작성

-연결손익계산서

(단위 : 원)

과목	제8기말	
	재작성 전	재작성 후
매출액	116,534,962,309	113,133,085,902
매출원가	113,439,354,127	110,834,248,060
영업이익	(11,802,006,699)	(10,329,144,640)
법인세비용차감전순이익	(42,954,147,408)	(41,505,998,878)
법인세비용	(2,253,819,779)	(2,253,819,779)
계속영업당기순이익	(40,700,327,629)	(39,252,179,099)
중단영업이익	-	(1,448,148,530)
당기순이익	(40,700,327,629)	(40,700,327,629)

-별도손익계산서

(단위 : 원)

과목	제8기말	
	재작성 전	재작성 후
매출액	6,624,093,406	3,364,403,504
매출원가	6,863,704,325	5,304,664,671
영업이익	(7,137,805,889)	(7,660,869,435)
법인세비용차감전순이익	(39,502,023,433)	(40,043,866,065)
법인세비용	(3,643,756)	3,643,756
계속영업당기순이익	(39,505,667,189)	(40,047,509,821)
중단영업이익	-	541,842,632
당기순이익	(39,505,667,189)	(39,505,667,189)

2) 합병, 분할, 자산양수도, 영업양수도에 관한 사항 (최근 3사업연도)

일자	구분	대상	목적	관련 공시
2023.01.02	소규모합병	(주)제이슨앤컴퍼니	월강전문기업과의 합병을 통한 신규사업 진출 및 매출확대, 손익구조 개선을 통한 기업가치 제고 및 주주가치 제고	합병등 종료보고서 (2023.01.04)

2023.11.17	유형자산양수(*1)	토지 및 건물 서울특별시 강남구 대치동 907-8 (토지 722.5㎡, 건물 2,950.46㎡)	업무환경 개선을 위한 토지 및 건물 취득 자산 증대 및 임대수익 발생	주요사항보고서(유형자산양수결정) (2023.11.17) 주요사항보고서(유형자산양수결정) (2023.11.24) 주요사항보고서(유형자산양수결정) (2023.12.18) 주요사항보고서(유형자산양수결정) (2024.04.30) 주요사항보고서(유형자산양수결정) (2024.06.20) 주요사항보고서(유형자산양수결정) (2024.09.02) 주요사항보고서(유형자산양수결정) (2024.12.31) 주요사항보고서(유형자산양수결정) (2025.01.20)
2024.02.15	자산 및 영업양도	보안사업부 관련 유무형자산 및 영업양도	적자사업부 매각을 통한 재무구조 개선	-

*1) 2025.01.20 해당 자산양수도 계약은 철회되었습니다.

3) 자산유동화와 관련한 자산매각의 회계처리 및 우발채무 등에 관한 사항
- 당사는 최근 3사업연도중 보고서 작성 제출일 기준 현재 해당사항 없습니다.

4) 기타 재무제표 이용에 유의하여야 할 사항
- 당사는 보고서 작성 제출일 기준 현재 해당사항 없습니다.

나. 대손충당금 설정현황(연결기준)

1) 최근 3사업연도의 계정과목별 대손충당금 설정내역

(2025년 06월 30일 기준) (단위 : 천원, %)

구 분	계정과목	채권금액	대손충당금	대손충당금 설정률
2025년 제11(당반)기	매출채권	3,193,606	1,444,233	45.22%
	단기대여금	3,470,433	3,014,357	86.86%
	미수금	12,154,654	8,130,000	66.89%
	미수수익	518,371	452,258	87.25%
	임차보증금	4,200	-	-
	합계	3,803,501	3,803,501	100.00%
2024년 제10(전)기	매출채권	23,144,765	16,844,349	
	단기대여금	5,568,915	5,268,915	94.61%
	미수금	1,173,567	1,088,427	92.75%
	선급금	70,664	55,011	77.85%
	기타보증금	7,635,291	5,635,291	73.81%

	합계	20,290,751	14,128,759	-
2023년 제9(전전)기	매출채권	15,105,581	1,051,142	6.96%
	계약자산	181,732	12,570	6.92%
	단기대여금	2,986,276	2,186,276	73.21%
	미수금	600,289	379,227	63.17%
	기타보증금	1,500,000	1,299,849	86.66%
	합계	20,373,878	4,929,064	-

(주1) 제10(전기), 제9(전전기)는 연결재무제표 수치를 반영하였습니다.

2) 대손충당금 변동 현황

(2025년 06월 30일 기준)

(단위 : 천원)

구 분	2025년 제11(당반기)	2024년 제10(전기)	2023년 제9(전전기)
1. 기초 대손충당금 잔액합계	14,128,759	4,929,064	3,119,856
2. 순대손처리액(①-②±③)	2,715,590	10,901,627	1,808,604
① 대손처리액(상각채권액)	4,834,005	11,830,327	2,061,921
② 상각채권회수액	-	-	-
③ 기타증감액	(2,118,415)	(928,700)	(253,317)
3. 대손상각비 계상(환입)액	-	(1,701,932)	604
4. 당기말 대손충당금 잔액합계	16,844,349	14,128,759	4,929,064

3) 대손충당금 설정 방침

회사는 재무상태표일 현재 매출채권 및 미수금 잔액에 대하여 개별분석 및 과거의 대손경험을 토대로 예상되는 대손추정액을 대손충당금으로 설정하고 있습니다.

4) 경과기간별 매출채권 잔액현황

(2025년 06월 30일 기준)

(단위 : 천원, %)

구분	3개월 이하	3개월초과	1년초과	합계
		1년이내		
매출채권	941,336	1,034,798	1,217,473	3,193,607
구성비율	29.48%	32.40%	38.12%	100%

다. 재고자산 현황 등

1) 최근 사업연도의 재고자산의 사업부문별 보유현황

(2025년 06월 30일 기준)

(단위 : 천원)

사업부문	계정과목	제11(당반기)	제10(전기)	제9(전전기)
철강사업부	스테인리스강	1,522,092	2,900,792	7,631,271

유통사업부	전자 담배	-	-	-
	히트류	-	-	95,591
합 계		1,522,092	2,900,792	7,744,082
총자산대비 재고자산 구성비율(%) [재고자산합계÷기말자산총계×100]		607.93%	928.11%	1,124.68%
재고자산회전율(회수) [연환산 매출원가÷{(기초재고 + 기말재고)÷2}]		3.15	7.8	10.5

2) 재고자산의 실사내용

① 실사일자 : 2025년 1월 3일

② 재고실사시 독립적인 전문가 또는 전문기관, 감사인 등의 참여 입회여부 : 당사를 비롯한 연결회사는 재고자산 실사를 매 사업년도 종료일 기준 연 1회 감사인 입회하에 실시하고 있습니다.

라. 수주계약 현황

(2025년 06월 30일 기준)

(단위 : 백만원)

품목	수주 일자	납기	수주총액		기납품액		수주잔고	
			수량	금액	수량	금액	수량	금액
철강사업	2025.01	2025.06	-	9,504	-	9,504	-	-
전자담배	2025.01	2025.06	-	-	-	-	-	-
카나비스	2025.01	2025.06	-	62	-	62	-	-
기타	2025.01	2025.06	-	-	-	-	-	-
합 계			-	9,566	-	9,566	-	-

마. 공정가치평가 내역

1) 보고기간종료일 현재 금융자산과 금융부채의 장부금액과 공정가치는 다음과 같습니다.

(1) 보고기간종료일 현재 금융자산의 내역은 다음과 같습니다.

(2025년 06월 30일 기준)

(단위: 천원)

구 분	당반기말	전기말
지분상품	-	-
비상장주식	2,502	3,197
상장주식	11,231	44,100
기타	-	-
출자금	-	-
보험상품	-	-
합 계	13,733	47,297

(2) 보고기간 종료일 현재 지분상품의 세부내역은 다음과 같습니다.

(2025년 06월 30일 기준)

(단위: 천원, %)

회사명	상장여부	지분율	당반기말			전기말		
			취득가액	공정가액	장부가액	취득가액	공정가액	장부가액
(주)에스티엔에이치자산운용(*1)	비상장	-	-	-	-	1,500,000	-	-
DMD TECHNOLOGY SDN.BHD.(*1)	비상장	-	-	-	-	7,800,000	-	-
주식회사 제트에이치티(*1)	비상장	-	-	-	-	1,000,000	-	-
(주)마인드크립션(*1)	비상장	-	-	-	-	803,083	-	-
한류홀딩스(*2)	상장	-	1,500,000	11,231	11,231	1,500,000	44,100	44,100
(주)앤에스월드(*3)	비상장	-	-	-	-	2,500,000	-	-
(주)비엔비성원	비상장	-	1,898	2,502	2,502	1,898	3,197	3,197
합 계			1,501,898	13,733	13,733	15,104,981	47,297	47,297

(*1) 2025년 03월 31일 지배기업이 보유하고 있던 지분을 종속회사인 (주)지씨엠에 매각하였습니다.

(*2) 한류홀딩스가 2023년 8월 1일 미국 나스닥에 상장됨에 따라 공시된 보고기간 종료일 현재의 증가로 평가하였습니다.

(*3) 2025년 03월 31일 보유하고 있던 지분 전부를 반환하였습니다.

(3) 보고기간 종료일 현재 복합금융상품의 세부내역은 다음과 같습니다.

(2025년 06월 30일 기준)

(단위: 천원)

구분	회사명	당반기말			전기말		
		취득가액	공정가액	장부가액	취득가액	공정가액	장부가액
신주인수권부사채	(주)에이치씨디글로벌(*1)	-	-	-	6,000,000	-	-
	(주)핑크마우스(*1)	-	-	-	3,000,000	-	-
	한류뱅크(주)(*1)	-	-	-	4,500,000	-	-
합 계		-	-	-	13,500,000	-	-

(*1) 2025년 03월 31일 지배기업이 보유하고 있던 보유채권을 종속회사인(주)지씨엠에 매각하였습니다.

(4) 당기와 전기 중 당기손익-공정가치측정 금융자산의 변동내역은 다음과 같습니다.

(2025년 06월 30일 기준)

(단위: 천원)

구분	당반기	전기
기초금액	47,297	388,483
취득	-	40,009
처분	-	(385,956)
평가손익	(33,564)	4,761
매각예정자산으로대체	-	-
기말금액	13,733	47,297

IV. 이사의 경영진단 및 분석의견

증권의 발행 및 공시 등에 관한 규정 제4-3조(사업보고서 등의 기재사항) 제2항에 의거, 본 항목의 기재를 생략합니다.

V. 회계감사인의 감사의견 등

1. 외부감사에 관한 사항

가. 회계감사인의 명칭 및 감사의견

사업연도	구분	감사인	감사의견	의견변형사유	계속기업 관련 중요한 불확실성	강조사항	핵심감사사항
제11기 (당반기)	감사보고서	삼일회계법인	의견거절	(1) 계속기업의 불확실성 (2) 주요 검토절차의 제약	(1) 당기순손실 및 누적결손금 (2) 유동자산 대비 유동부채 과다	-	-
	연결감사 보고서	삼일회계법인	의견거절	상동	상동	-	-
제10기 (전기)	감사보고서	이촌회계법인	의견거절	(1) 계속기업 관련 중요한 불확실성	(1) 당기순손실 및 누적결손금 (2) 2023년 감사보고서 의견 거절로 인한 기업심사위원회 상정폐지여부 심의 및 의결 (3) 회계처리기준 위반에 대한 상장적격성 실질심사 대상 사유 발생	-	-
	연결감사 보고서	이촌회계법인	의견거절	상동	상동	-	-
제9기 (전전기)	감사보고서	이촌회계법인	의견거절	(1) 투자 및 자금거래의 타당성 및 회계처리 의 적정성 (2) 내부통제미비 (3) 계속기업 관련 중요한 불확실성	(1) 당기순손실 및 누적결손금	-	-
	연결감사 보고서	이촌회계법인	의견거절	상동	상동	-	-

나. 감사용역 체결현황

(단위 : 백만원, 시간)

사업연도	감사인	내 용	감사계약내역		실제수행내역	
			보수	시간	보수	시간
제11기(당기)	삼일회계법인	K-IFRS 기반에 의한 분/반기 감사 및 개별(연결) 재무제표감사	300	1,800	-	-
제10기(전기)	이촌회계법인	K-IFRS 기반에 의한 분/반기 감사 및 개별(연결) 재무제표감사	300	1,890	300	1,656
제9기(전전기)	이촌회계법인	K-IFRS 기반에 의한 분/반기 감사 및 개별(연결) 재무제표감사	270	1,673	270	1,882

다. 회계감사인과의 비감사용역 계약체결 현황

사업연도	계약체결일	용역내용	용역수행기간	용역보수	비고
제11기(당기)	-	-	-	-	-
제10기(전기)	2025.02.11	세무조정 용역계약	2025.02.11~2025.03.31	10	-
제9기(전전기)	2023.04.00	세무조정 용역계약	2023.04.01~2024.03.31	15	-

라. 재무제표 중 이해관계자의 판단에 상당한 영향을 미칠 수 있는 사항에 대해 내부감사기구가 회계감사인과 논의한 결과

구분	일자	참석자	방식	주요 논의 내용
1	2024년 08월 06일	- 회사: 등기감사 - 감사인: 업무수행이사	서면회의	반기검토 이슈사항 논의
2	2024년 11월 22일	- 회사: 등기감사 - 감사인: 업무수행이사	서면회의	감사계획 및 핵심감사사항 커뮤니케이션
3	2025년 02월 28일	- 회사: 등기감사 - 감사인: 업무수행이사	서면회의	기말감사 이슈사항 논의
4	2025년 03월 12일	- 회사: 등기감사 - 감사인: 업무수행이사	서면회의	특수관계자와의 거래 관련 커뮤니케이션
5	2025년 03월 31일	- 회사: 등기감사 - 감사인: 업무수행이사	서면회의	외부감사인의 감사의견 관련 커뮤니케이션

마. 회계감사인의 변경

당사는 「주식회사 등의 외부감사에 관한 법률」 제11조 제1항 및 제2항, 「주식회사 등의 외부감사에 관한 법률 시행령」 제17조 및 「외부감사 및 회계 등에 관한 규정」 제10조 및 제15조 제1항에 의거 금융감독원의 2024년 제10차 감사인 지정 통보에 따라 당사의 감사인이 삼일회계법인으로 변경되었습니다.

2. 내부통제에 관한 사항

가. 내부통제

회사는 비상근감사 2인을 두고 있으며, 일상감사, 반기감사 및 결산감사 등의 정기감사와 수시감사 등을 실시하는 등 내부감시제도를 운영하고 있습니다.

나. 내부회계관리제도

[회계감사인의 내부회계관리제도 검토의견]

사업연도	감사인	검토의견	지적사항
제11기(당기) (2025년)	삼일회계법인	-	-

제10기(전기) (2024년)	이촌회계법인	<p>회사는 내부회계관리제도 운영실태보고서를 제시하였으나, 감사보고서 본문에 기재된 사유와 같이 회사가 계속기업으로서 존속한다는 가정의 적정성을 평가하는 내부통제절차를 효과적으로 운영하고 있다는 충분하고 적합한 증거를 입수할 수 없었습니다.</p> <p>우리는 상기 문단에서 설명하고 있는 사항의 유의성 때문에 검토결론을 형성하기에 충분하고 적합한 검토증거를 입수할 수 없었습니다. 따라서 우리는 주식회사 세토피아의 2024년 12월 31일 현재의 내부회계관리제도의 운영실태보고의 내용이 '내부회계관리제도 평가 및 보고 모범규준'에 따라 작성되었는지에 대하여 검토결론을 표명하지 않습니다.</p>	-
제9기(전전기) (2023년)	이촌회계법인	<p>2023년 12월 31일 현재의 내부회계관리제도의 운영실태보고의 내용이 '내부회계관리제도 평가 및 보고 모범규준'에 따라 작성되었는지에 대하여 검토결론을 표명하지 않습니다.</p>	-

VI. 이사회 등 회사의 기관에 관한 사항

1. 이사회에 관한 사항

가. 이사회 구성에 관한 사항

(1) 이사회 구성에 관한 사항

보고서 작성 기준일 현재 당사의 이사회는 3명의 사내이사와 2명의 사외이사로 구성되어 있습니다. 각 이사의 주요 이력 및 업무분장은 'VIII. 임원 및 직원 등에 관한 사항 - 1. 임원 및 직원의 현황'을 참조하시기 바랍니다.

- 이사회의장

성명	대표이사 겸직여부	선임사유
서상철	대표이사 겸직	신속한 의사결정 및 경영안정화 도모

사외이사 및 그 변동현황

(단위 : 명)

이사의 수	사외이사 수	사외이사 변동현황		
		선임	해임	중도퇴임
5	2	2	-	3

- 2025년 01월 27일 사외이사 윤성근, 문석진, 조성철이 자진 사임하고, 같은날 개최된 제 10기 임시주주총회에서 사외이사 남상진, 조찬휘가 신규 선임되었습니다.

(2) 이사회 권한내용

이사회규정	주요 내용
제32조 (이사의 수)	회사의 이사는 3인 이상 5인 이내로 하고 사외이사는 이사총수의 4분의 1 이상으로 할 수 있다.
제35조 (이사의 직무)	부사장, 전무이사, 상무이사 및 이사는 대표이사(사장)를 보좌하고, 이사회에서 정하는 바에 따라 회사의 업무를 분장 집행하며, 대표이사(사장)의 유고시에는 위 순서에 따라 그 직무를 대행한다.
제36조 (이사의 의무)	① 이사는 법령과 정관의 규정에 따라 회사를 위하여 그 직무를 충실하게 수행하여야 한다. ② 이사는 선량한 관리자의 주의로서 회사를 위하여 그 직무를 수행하여야 한다. ③ 이사는 재임중뿐만 아니라 퇴임후에도 직무상 지득한 회사의 영업상 비밀을 누설하여서는 아니 된다. ④ 이사는 회사에 현저하게 손해를 미칠 염려가 있는 사실을 발견한 때에는 즉시 감사에게 이를 보고하여야 한다.

제36조의1 (이사의 책임감경)	상법 제399조에 따른 이사의 회사에 대한 책임의 경우 이사가 원인된 행위를 한 날 이전 최근1년 간의 보수액(상여금과 주식매수선택권의 행사로 인한 이익 등을 포함한다)의 6배(사외이사의 경우는 3배)를 초과하는 금액에 대하여 면제한다. 다만, 이사가 고의 또는 중대한 과실로 손해를 발생시킨 경우와 상법 제397조, 제397조의2 및 제398조에 해당하는 경우에는 그러하지 아니하다.
제38조 (이사회의 구성과 소집)	① 이사회는 이사로 구성한다. ② 이사회는 대표이사(사장) 또는 이사회에서 따로 정한 이사가 있을 때에는 그 이사가 회일 24시간전에 각 이사 및 감사에게 통지하여 소집한다. ③ 제2항의 규정에 의하여 소집권자로 지정되지 않은 다른 이사는 소집권자인 이사에게 이사회 소집을 요구할 수 있다. 소집권자인 이사가 정당한 이유 없이 이사회 소집을 거절하는 경우에는 다른 이사가 이사회를 소집할 수 있다. ④ 이사 및 감사 전원의 동의가 있을 때에는 제2항의 소집절차를 생략할 수 있다. ⑤ 이사회의 의장은 제2항 및 제3항의 규정에 의한 이사회의 소집권자로 한다. ⑥ 이사는 3개월에 1회 이상 업무의 집행상황을 이사회에 보고하여야 한다.
제39조 (이사회의 결의방법)	① 이사회의 결의는 이사 과반수의 출석과 출석이사의 과반수로 한다. ② 다만 상법 제397조의2(회사기회유용금지) 및 제398조(자기거래금지)에 해당하는 사안에 대한 이사회 결의는 이사 3분의 2 이상의 수로 한다. ③ 이사회는 이사의 전부 또는 일부가 직접 회의에 출석하지 아니하고, 모든 이사가 동영상 및 음성을 동시에 송·수신하는 통신수단에 의하여 결의에 참가하는 것을 허용할 수 있다. 이 경우 당해 이사는 이사회에 직접 출석한 것으로 본다. ④ 이사회의 결의에 관하여 특별한 이해관계가 있는 자는 의결권을 행사하지 못한다.
제40조 (이사회의 의사록)	① 이사회의 의사에 관하여는 의사록을 작성하여야 한다. ② 의사록에는 의사의 안건, 경과요령, 그 결과, 반대하는 자와 그 반대이유를 기재하고 출석한 이사 및 감사가 기명날인 또는 서명하여야 한다.
제41조 (상당역 및 고문)	회사는 이사회의 결의로 상당역 또는 고문 약간 명을 둘 수 있다

나. 중요의결사항 등

회차	개회 일자	의안 내용	가결 여부	서상철	이준의	남윤영	남상신	조찬휘	김현욱	김성권	김영아	윤성근	문석진	조성철
				사내이사	사내이사	사내이사	사외이사	사외이사	사내이사	사내이사	기타비상무이사	사외이사	사외이사	사외이사
				참석율	참석율	참석율	참석율	참석율	참석율	참석율	참석율	참석율	참석율	참석율
				80%	100%	100%	92%	77%	100%	100%	86%	57%	100%	0%
1	2025.01.10	임시주주총회 안건 확정 및 소집 공고의 건	가결	참석	참석				참석	참석	-	-	참석	-
2	2025.01.20	본점 이전의 건	가결	참석	참석				참석	참석	참석	참석	참석	-
3	2025.01.20	유형자산양수 철회의 건	가결	참석	참석				참석	참석	참석	참석	참석	-
4	2025.01.20	임대차계약 해지의 건	가결	참석	참석				참석	참석	참석	참석	참석	-
5	2025.01.21	부동산매매계약 철회에 대한 부속 합의의 건	가결	참석	참석				참석	참석	참석	참석	참석	-
6	2025.01.24	기타 경영 현황의 건(내여금 합의)	가결	참석	참석				참석	참석	참석	-	참석	-
7	2025.01.24	제16회차 전환사채 발행 조건 변경 승인의 건	가결	참석	참석				참석	참석	참석	-	참석	-
8	2025.02.24	무상감자 일정 변경의 건	가결	참석	참석	참석	참석	참석						
9	2025.02.14	별도 채무재표 승인의 건 및 16CB분할의 건	가결	참석	참석	참석	참석	참석						
10	2025.02.14	주총소집결의의 건	가결	참석	참석	참석	참석	참석						
11	2025.02.28	무상감자 관련 기재정정의 건	가결	참석	참석	참석	참석	참석						
12	2025.02.28	2024년 내부회계관리제도 운영실태 평가보고의 건	가결	참석	참석	참석	참석	참석						
13	2025.02.28	연결 채무재표 승인의 건	가결	참석	참석	참석	참석	참석						
14	2025.02.28	타법인주식 취득 변경계약의 건 (㈜엔에스월드)	가결	참석	참석	참석	참석	참석						
15	2025.02.28	타법인주식 취득 변경계약의 건 (㈜케이씨엠인더스트리)	가결	참석	참석	참석	참석	참석						
16	2025.03.14	㈜세토피아 제10기 정기주주총회 소집의 건	가결	-	참석	참석	참석	참석						
17	2025.03.31	만기전 사채 취득의 건(18CB, 20CB)	가결	-	참석	참석	참석	-						

18	2025.03.31	부실 채권 및 자산 매각의 건	가결	-	참석	참석	참석	-	
19	2025.04.10	제17회차 전환사채 발행 조건 변경 승인의 건	가결	-	참석	참석	-	참석	
20	2025.06.11	㈜세토피아 최대주주 변경을 위한 공개매각의 건	가결	참석	참석	참석	참석	-	

주1) 사내이사 김현옥, 김성권, 사외이사 윤성근, 문석진, 조성철, 기타비상무이사 김영아는 2025년 01월 27일에 사임하였습니다.

주2) 사내이사 남윤영, 사외이사 남상진, 조찬휘는 2025년 01월 27일 개최된 제10기 임시주주총회에서 신규 선임되었습니다.

다. 이사회내 위원회

(1) 이사회내의 위원회 구성현황

위원회명	구성	성명	설치목적 및 권한사항	비고
-	-	-	-	-

-해당사항없음

(2) 이사회내의 위원회 활동내역

위원회명	개최일자	의안내용	가결여부	사외이사의 성명		
				A (출석률: -%)	B (출석률: -%)	C (출석률: -%)
				찬 반 여 부		
-	-	-	-	-	-	-

-해당사항없음

라. 이사의 독립성

회사 경영의 중요한 의사 결정과 업무 진행은 이사회의 심의 및 결정을 통하여 이루어지고 있습니다. 또한 당사는 대주주 등의 독단적인 경영과 이로 인한 소액주주의 이익 침해가 발생하지 않도록 이사회 운영규정을 제정하여 성실히 준수하고 있습니다.

마. 사외이사 교육 미실시 내역

사외이사 교육 실시여부	사외이사 교육 미실시 사유
미실시	추후 전문성 교육 필요시, 교육실시 예정

2. 감사제도에 관한 사항

가. 감사기구 관련 사항

(1) 감사위원회(감사) 설치여부, 구성방법 등

당사는 보고서 작성 기준일 현재 감사위원회를 설치하고 있지 않으며, 주주총회에서 선임된 감사 2인이 감사업무를 수행하고 있습니다.

감사의 감사업무를 독립성을 위하여 정관에 감사의 직무규정을 명시하여 감사업무를수행하고 있으며 최대주주와의 이해관계는 해당사항이 없습니다.

(2) 감사위원회(감사)의 감사업무에 필요한 경영정보접근을 위한 내부장치마련 여부

감사의 감사업무에 필요한 경영정보접근을 위하여 감사직무규정 및 동사의 정관에 다음과 같은 규정을 두고 있습니다.

1) 감사의 직무규정

감사직무규정	내 용
제44조 (감사의 수)	회사는 감사를 1인으로 한다.
제44조1 (감사의 선임)	① 감사는 주주총회에서 선임한다. ② 감사의 선임을 위한 의안은 이사의 선임을 위한 의안과는 별도로 상정하여 의결하여야 한다. ③감사의 선임은 출석한 주주의 의결권의 과반수로 하되 발행주식총수의 4분의 1 이상의 수로 하여야 한다. 다만, 상법 제368조의 4제1항에 따라 전자적 방법으로 의결권을 행사할 수 있도록 한 경우에는 출석한 주주의 의결권의 과반수로써 감사의 선임을 결의할 수 있다.
제44조2 (감사의 임기와 보선)	① 감사의 임기는 취임후 3년 내의 최종의 결산기에 관한 정기주주총회 종결시까지로 한다. ② 감사중 결원이 생긴 때에는 주주총회에서 이를 선임한다. 그러나 정관 제44조에서 정하는 원수를 결하지 아니하고 업무수행상 지장이 없는 경우에는 그러하지 아니한다.
제44조3 (감사의 직무와 의무)	① 감사의 회사의 회계와 업무를 감사한다. ② 감사는 회의의 목적사항과 소집의 이유를 기재한 서면을 이사회에 제출하여 임시주주총회의 소집을 청구할 수 있다. ③ 감사는 그 직무를 수행하기 위하여 필요한 때에는 자회사에 대하여 영업의 보고를 요구할 수 있다. 이 경우 자회사가 지체없이 보고를 하지 아니할 때 또는 그 보고의 내용을 확인할 필요가 있는 때에는 자회사의 업무와 재산상태를 조사할 수 있다. ④ 감사에 대해서는 정관 36조 제3항의 규정을 준용한다. ⑤ 감사는 회사의 비용으로 전문가의 도움을 구할 수 있다. ⑥ 감사는 필요하면 회의의 목적사항과 소집이유를 적은 서면을 이사(소집권자가 있는 경우에는 소집권자)에게 제출하여 이사회 소집을 청구할 수 있다. ⑦ 제6항의 청구를 하였는데도 이사가 지체 없이 이사회를 소집하지 아니하면 그 청구한 감사가 이사회를 소집할 수 있다.

2) 감사의 감사업무에 필요한 경영정보접근을 위한 내부장치마련 여부

감사직무규정	내 용
제44조3 (감사의 직무와 의무)	① 감사의 회사의 회계와 업무를 감사한다. ② 감사는 회의의 목적사항과 소집의 이유를 기재한 서면을 이사회에 제출하여 임시주주총회의 소집을 청구할 수 있다. ③ 감사는 그 직무를 수행하기 위하여 필요한 때에는 자회사에 대하여 영업의 보고를 요구할 수 있다. 이 경우 자회사가 지체없이 보고를 하지 아니할 때 또는 그 보고의 내용을 확인할 필요가 있는 때에는 자회사의 업무와 재산상태를 조사할 수 있다. ④ 감사에 대해서는 정관 36조 제3항의 규정을 준용한다. ⑤ 감사는 회사의 비용으로 전문가의 도움을 구할 수 있다. ⑥ 감사는 필요하면 회의의 목적사항과 소집이유를 적은 서면을 이사(소집권자가 있는 경우에는 소집권자)에게 제출하여 이사회 소집을 청구할 수 있다. ⑦ 제6항의 청구를 하였는데도 이사가 지체 없이 이사회를 소집하지 아니하면 그 청구한 감사가 이사회를 소집할 수 있다.

3) 감사위원 현황

성명	사외이사 여부	경력	회계·재무전문가 관련		
			해당 여부	전문가 유형	관련 경력
이상무	-	서울대학교 법과대학 사법학과 졸업 서울중앙지방법원 판사 서울고등법원 판사 서울가정법원 판사 부산지방법원 부장판사 수원지방법원 부장판사 법무법인 무본 대표변호사	-	-	-
유승식	-	연세대학교 경제학과 연세대학교 대학원 경영학과 석사 (전)삼일회계법인 (전)한길회계법인 (전)선명회계법인 (현)우덕회계법인	예	회계사 (1호 유형)	삼일회계법인(1989 - 1994) 한길회계법인(1994 - 1995) 선명회계법인(1995 - 2006) 우덕회계법인(2006 - 현재)

4) 감사위원회(감사)의 주요활동 내역

회차	개최일자	의안내용	이상무	유승식	가결 여부
			감사	감사	
			참석율	참석율	
			5%	0%	
1	2025.01.10	임시주주총회 안건 확정 및 소집 공고의 건	-	-	가결
2	2025.01.20	본점 이전의 건	-	-	가결

3	2025.01.20	유형자산양수 철회의 건	-	-	가결
4	2025.01.20	임대차계약 해지의 건	-	-	가결
5	2025.01.21	부동산매매계약 철회에 대한 부속 합의의 건	-	-	가결
6	2025.01.24	기타 경영 현황의 건(대여금 합의)	-	-	가결
7	2025.01.24	제16회차 전환사채 발행 조건 변경 승인의 건	-	-	가결
8	2025.02.24	무상감자 일정 변경의 건	-	-	가결
9	2025.02.14	별도 재무제표 승인의 건 및 16CB분할의 건	-	-	가결
10	2025.02.14	주총소집결의의 건	-	-	가결
11	2025.02.28	무상감자 관련 기재정정의 건	-	-	가결
12	2025.02.28	2024년 내부회계관리제도 운영실태 평가보고의 건	-	-	가결
13	2025.02.28	연결 재무제표 승인의 건	-	-	가결
14	2025.02.28	타법인주식 취득 변경계약의 건 (㈜앤에스월드)	-	-	가결
15	2025.02.28	타법인주식 취득 변경계약의 건 (㈜케이씨엠인더스트리)	-	-	가결
16	2025.03.14	㈜세토피아 제10기 정기주주총회 소집의 건	-	-	가결
17	2025.03.31	만기전 사채 취득의 건(18CB, 20CB)	-	-	가결
18	2025.03.31	부실 채권 및 자산 매각의 건	-	-	가결
19	2025.04.10	제17회차 전환사채 발행 조건 변경 승인의 건	참석	-	가결
20	2025.06.11	㈜세토피아 최대주주 변경을 위한 공개매각의 건	-	-	가결

나. 감사 교육 미실시 내역

감사 교육 실시여부	감사 교육 미실시 사유
미실시	감사의 경력과 전문성을 고려한 바, 현재까지는 교육을 실시하지 않았으나 업무수행 관련 교육이 필요할 경우 진행할 예정입니다.

다. 감사위원회 지원조직 현황

부서(팀)명	직원수(명)	직위(근속연수)	주요 활동내역
경영본부	6	팀장외(평균6년)	회사 경영 활동에 대한 감사업무 지원
공시팀	2	팀장외(평균3년)	주주총회, 이사회 등 경영전반에 관한 감사업무 지원

라. 준법지원인 등
- 해당사항 없습니다.

3. 주주총회 등에 관한 사항

가. 투표제도 현황

(기준일 : 2025년 06월 30일)

투표제도 종류	집중투표제	서면투표제	전자투표제
도입여부	배제	미도입	미도입
실시여부	부	부	부

나. 소수주주권의 행사 여부

- 해당사항 없습니다.

다. 경영권 경쟁

- 해당사항 없습니다.

라. 의결권 현황

(기준일 : 2025년 06월 30일)

(단위 : 주)

구 분	주식의 종류	주식수	비고
발행주식총수(A)	보통주	15,131,870	-
	-	-	-
의결권없는 주식수(B)	보통주	101,613	자기주식
	-	-	-
정관에 의하여 의결권 행사가 배제된 주식수(C)	-	-	-
	-	-	-
기타 법률에 의하여 의결권 행사가 제한된 주식수(D)	-	-	-
	-	-	-
의결권이 부활된 주식수(E)	-	-	-
	-	-	-
의결권을 행사할 수 있는 주식수 (F = A - B - C - D + E)	보통주	15,030,257	-
	-	-	-

마. 주식사무

결산일	12월 31일
주주명부 폐쇄기간	-
기준일	12월 31일
공고 방법	전자공고(www.se-topia.com) 예비공고(매일경제신문)
주권의 종류	1, 5, 10, 50, 100, 500, 1,000, 10,000주권(총 8종)
주식업무 대행기관	(주)국민은행 증권대행부
	서울시 영등포구 여의도동 36-3 국민은행 3층

바. 주주총회의사록 요약

주총일자	안건	결의내용	주요논의내용
정기주주총회(연회) (2025.04.10)	제1호 의안 : 제10기 재무제표 승인의 건	원안대로 승인	-

정기주주총회 (2025.03.31)	제1호 의안 : 제10기 재무제표 승인의 건 제2호 의안 : 이사 보수한도 승인의 건 제3호 의안 : 감사 보수한도 승인의 건	제1호 의안 : 연회에 따라 미승인 제2호 의안 : 원안대로 승인 제3호 의안 : 원안대로 승인	-
임시주주총회 (2025.01.27)	제1호 의안 : 이사 선임의 건 제1-1호 의안 : 사내이사 남윤영 제1-2호 의안 : 사외이사 남상신 제1-3호 의안 : 사외이사 조찬휘 제2호 의안 : 무상감자의 건	원안대로 승인	-
임시주주총회 (2024.11.29)	제1호 의안 : 정관 일부 변경의 건	원안대로 승인	- 전환사채 발행에 관한 조항 내용 변경
임시주주총회 (2024.09.04)	제1호 의안 : 이사 해임의 건 제1-1호 의안 : 사내이사 서상철 해임의 건(주주제안) 제1-2호 의안 : 사내이사 김현욱 해임의 건(주주제안) 제1-3호 의안 : 사내이사 이준의 해임의 건(주주제안) 제1-4호 의안 : 사외이사 윤성근 해임의 건(주주제안) 제2호 의안 : 이사 선임의 건 제2-1호 의안 : 사내이사 김성권 선임의 건(이사회) 제2-2호 의안 : 사외이사 조성철 선임의 건(이사회) 제2-3호 의안 : 사외이사 정재훈 선임의 건(이사회) 제2-4호 의안 : 기타비상무이사 김영아 선임의 건(이사회) 제2-5호 의안 : 사내이사 예병균 선임의 건(주주제안) 제2-6호 의안 : 사내이사 남경엽 선임의 건(주주제안) 제2-7호 의안 : 사내이사 송현수 선임의 건(주주제안) 제2-8호 의안 : 사내이사 박태진 선임의 건(주주제안) 제2-9호 의안 : 사내이사 유성진 선임의 건(주주제안) 제2-10호 의안 : 사내이사 곽광훈 선임의 건(주주제안) 제2-11호 의안 : 사외이사 이해은 선임의 건(주주제안) 제2-12호 의안 : 사외이사 문형석 선임의 건(주주제안) 제3호 의안 : 감사 이상무 해임의 건(주주제안) 제4호 의안 : 감사 선임의 건 제4-1호 의안 : 감사 유승식 선임의 건(이사회) 제4-2호 의안 : 감사 원영재 선임의 건(주주제안)	제1호 의안 제1-1호 의안 : 부결 제1-2호 의안 : 부결 제1-3호 의안 : 부결 제1-4호 의안 : 부결 제2호 의안 제2-1호 의안 : 가결 제2-2호 의안 : 가결 제2-3호 의안 : 가결 제2-4호 의안 : 가결 제2-5호 의안 : 부결 제2-6호 의안 : 부결 제2-7호 의안 : 부결 제2-8호 의안 : 부결 제2-9호 의안 : 부결 제2-10호 의안 : 부결 제2-11호 의안 : 부결 제2-12호 의안 : 부결 제3호 의안 : 부결 제4호 의안 제4-1호 의안 : 가결 제4-2호 의안 : 부결	[주주제안 관련 사항] - 주주: 경영권에 영향을 주기 위한 목적으로 기존 사내이사(3인), 사외이사(1인), 감사(1인)의 해임을 제안하고, 독립적인 사내이사(6인), 사외이사(2인), 감사(1인)의 선임을 제안 - 회사: 소수 주주들의 의견을 수용하여 소수주주들이 추천한 이사 및 감사 선임의 건을 임시주총 안건으로 상정 - 이사회: 이사회의 추천으로 사내이사(1인), 사외이사(2인), 기타비상무이사(1인) 및 감사(1인)의 선임을 제안 - 주주총회 개최 전 주주측에서 제안한 이사 및 감사 후보자 일괄 사퇴로 주주제안 안건 상정은 철회되었으며, 이사회 추천의 선임 건은 표결을 통해 가결됨
정기주주총회 (2024.03.28)	제1호 의안 : 제9기 재무제표 승인의 건 제2호 의안 : 이사 선임의 건 제2-1호 의안 : 사외이사 문석진 선임의 건 제3호 의안 : 감사 선임의 건 제3-1호 의안 : 감사 이상무 선임의 건 제4호 의안 : 이사 보수한도 승인의 건 제5호 의안 : 감사 보수한도 승인의 건	원안대로 승인	-

정기주주총회 (2023.03.29)	제 1호 의안 : 제8기 재무제표 승인의 건 제 2호 의안 : 정관변경의 건 제 3호 의안 : 이사 선임의 건 제3-1호 의안 : 사내이사 서상철 선임의 건 제3-2호 의안 : 사내이사 김현욱 선임의 건 제3-3호 의안 : 사내이사 장성원 선임의 건 제3-4호 의안 : 사내이사 이준의 선임의 건 제3-5호 의안 : 사내이사 HU ZHENKAI 선임의 건 →일신상의 이유로 후보자 사임 제3-6호 의안 : 기타비상무이사 문석진 선임의 건 →일신상의 이유로 후보자 사임 제4호 의안 : 이사 보수한도 승인의 건 제5호 의안 : 감사 보수한도 승인의 건	원안대로 승인	- 주주총회의 결의방법에 관한 조항추가
임시주주총회 (2023.01.27)	제 1호 의안 : 정관변경의 건 제 2호 의안 : 이사 선임의 건 제2-1호 의안 : 사외이사 윤성근 선임의 건	원안대로 승인	- 사업다각화를 위한 사업목적 추가
임시주주총회 (2022.08.01)	제 1호 의안 : 정관 일부 변경의 건	원안대로 승인	- 회사의 경영목적 및 사업다각화를 위한 상호변경 - 사명변경으로 인한 회사 홈페이지 변경
정기주주총회 (2022.05.24)	제 1호 의안 : 제7기 재무제표 승인의 건 제 2호 의안 : 정관변경의 건 제 3호 의안 : 이사 보수한도 승인의 건 제 4호 의안 : 감사 보수한도 승인의 건	원안대로 승인	- 사업목적 정비 및 사업다각화를 위한 정관 일부 변경
임시주주총회 (2022.01.26)	제1호 의안 : 정관 일부 변경의 건 제2호 의안 : 주식병합 승인의 건	원안대로 승인	- 전환사채 및 신주인수권부사채 발행에 관한 조항 내용 변경 - 경영 효율성을 위한 이사 총수 변경 - 정관개정에 따른 부칙 변경 - 적정 주식수 유지를 통한 기업가치 제고 및 주가 안정화

VII. 주주에 관한 사항

가. 최대주주 및 특수관계인의 주식소유 현황

(기준일 : 2025년 06월 30일)

(단위 : 주, %)

성명	관계	주식의 종류	소유주식수 및 지분율				비고
			기초		기말		
			주식수	지분율	주식수	지분율	
(주)에스에이코퍼레이션	최대주주	보통주	1,042,986	6.89	1,042,986	6.89	-
서상철	대표이사	보통주	334,878	2.21	334,878	2.21	-
계		보통주	1,377,864	9.1	1,377,864	9.1	-
		우선주	-	-	-	-	-

나. 최대주주의 주요경력 및 개요

(1) 최대주주(법인 또는 단체)의 기본정보

명칭	출자자수 (명)	대표이사 (대표조합원)		업무집행자 (업무집행조합원)		최대주주 (최대출자자)	
		성명	지분(%)	성명	지분(%)	성명	지분(%)
(주)에스에이코퍼레이션	6	서상철	39.79	-	-	서상철	39.79
		-	-	-	-	-	-

(1)-1. 법인 또는 단체의 대표이사, 업무집행자, 최대주주의 변동내역

변동일	대표이사 (대표조합원)		업무집행자 (업무집행조합원)		최대주주 (최대출자자)	
	성명	지분(%)	성명	지분(%)	성명	지분(%)
2022년 12월 27일	서상철	51.73	-	-	서상철	51.73
2023년 10월 10일	서상철	39.79	-	-	서상철	39.79

(2) 최대주주(법인 또는 단체)의 최근 결산기 재무현황

(단위 : 백만원)

구분	
법인 또는 단체의 명칭	(주)에스에이코퍼레이션
자산총계	49,034
부채총계	48,043
자본총계	990
매출액	418

영업이익	-686
당기순이익	-7,392

(3) 사업현황 등 회사 경영 안정성에 영향을 미칠 수 있는 주요 내용
- 해당사항 없습니다.

다. 최대주주 변동내역

최대주주 변동내역

(기준일 : 2025년 06월 30일)

(단위 : 주, %)

변동일	최대주주명	소유주식수	지분율	변동원인	비 고
2020년 05월 12일	(주)에스에이코퍼레이션	4,097,656	13.2	제3자배정유상증자	-

주1) 변동일 기준 최대주주의 소유주식수는 2025년 02월 12일 5:1 무상감자 이전의 주식 수입니다.

라. 주식의 분포

(1) 주식 소유현황

(기준일 : 2025년 06월 30일)

(단위 : 주)

구분	주주명	소유주식수	지분율(%)	비고
5% 이상 주주	(주)에스에이코퍼레이션	1,042,986	6.89	최대주주
	-	-	-	-
우리사주조합		-	-	-

(2) 소액주주현황

소액주주현황

(기준일 : 2025년 06월 30일)

(단위 : 주)

구 분	주주			소유주식			비 고
	소액 주주수	전체 주주수	비율 (%)	소액 주식수	총발행 주식수	비율 (%)	
소액주주	17,952	17,966	99.92	11,484,179	15,131,870	76.89	-

바. 주가 및 주식거래실적

(단위 : 원, 주)

종류			2025년 1월	2025년 2월	2025년 3월	2025년 4월	2025년 5월	2025년 6월
보통주	주가	최고주가	1,080	1,080	1,080	1,080	1,080	1,080
		최저주가	1,080	1,080	1,080	1,080	1,080	1,080
		평균주가	1,080	1,080	1,080	1,080	1,080	1,080
	거래량	최고 일거래량	-	-	-	-	-	-
		최저 일거래량	-	-	-	-	-	-

		월간거래량	-	-	-	-	-	-
--	--	-------	---	---	---	---	---	---

※ 상기 평균 주가는 매 거래일의 종가에 대한 산술평균 주가입니다.

※ 2024년 04월 04일 코스닥시장상장규정 제18조 및 동규정시행세칙 제19조, 감사범위제한 및 계속기업 존속능력 불확실성으로 인한 의견거절로 인해 회사의 주권매매거래정지가 되었습니다.

VIII. 임원 및 직원 등에 관한 사항

1. 임원 및 직원 등의 현황

가. 임원 현황

(기준일 : 2025년 06월 30일)

(단위 : 주)

성명	성별	출생년월	직위	등기임원 여부	상근 여부	담당 업무	주요경력	소유주식수		최대주주와의 관계	재직기간	임기 만료일
								의결권 있는 주식	의결권 없는 주식			
서상철	남	1976년 07월	대표이사	사내이사	상근	경영총괄	(현) (주)퓨처로봇 대표이사 (현) ㈜에스에이코퍼레이션 대표 이사	334,878	-	최대주주 법인의 대표이사	2020.08.10~	2026년 03월 28일
이준익	남	1971년 07월	이사	사내이사	상근	경영자문	(전) AIS코리아 대표이사 (현) 에이치엔에스빌드업 대표이사 (현) ㈜아이홈비디 대표이사	-	-	-	2020.12.23~	2026년 03월 28일
김현욱 (*1)	남	1977년 11월	이사	사내이사	비상근	경영자문	절강대학교 졸업 (현) ㈜에스에이코퍼레이션 회장	-	-	-	2020.08.10~	2026년 03월 28일
김성권 (*1)	남	1970년 09월	이사	사내이사	비상근	경영자문	(전) 백강정보통신 (전) 네오소프트 (전) 스타21성형외과 이사 (전) 명품한방병원 이사	-	-	-	2024.09.04~	2027년 09월 03일
남윤영	남	1954년 04월	이사	사내이사	상근	경영자문	(전) 동국제강 일본지사 근무 (전) 동국제강 미국지사 근무 (전) 동국제강 사장 (전) 한국철강협회 철강홍보 위원 장	-	-	-	2025.01.27~	2028년 01월 26일
김영아 (*1)	남	1968년 08월	이사	기타비상무이사	비상근	경영자문	(전) 강남세브란스 신장내과 전임 의 (현) 연세내과의원장	-	-	-	2024.09.04~	2027년 09월 03일
남상신	남	1971년 02월	이사	사외이사	비상근	경영자문	(전) Bankers Trust Seoul CFO (전) Kingsmen Korea AE (전) REFCO INC. New York SDG Kore Specialty Desk 대표이사 (전) TIS(주) 대표이사 (현) DRACO CHALLENGE LTD. HONGKONG 대표이사	-	-	-	2025.01.27~	2028년 01월 27일
조찬휘	남	1956년 03월	이사	사외이사	비상근	경영자문	연세대학교 대학원 공업 경영학과 석사 (현) 화이트팜(주) 대표이사	-	-	-	2025.01.27~	2028년 01월 27일
윤성근 (*1)	남	1967년 10월	이사	사외이사	비상근	경영자문	(전) 남도산업 대표 (전) ㈜탕도건기 대표이사	-	-	-	2023.01.27~	2026년 01월 26일

문석진 (*1)	남	1971년 04월	이사	사외이사	비상근	경영자문	(전)ASM Limited 아시아대표 개 발이사 (전)ASM Korea Co., Ltd 대표이 사 (전)KSM Metals Co.,Ltd 등기이 사 (전)ALKANE Resources 수석 고 문	-	-	-	2024.03.28~	2026년 03월 27일
조성철 (*1)	남	1978년 03월	이사	사외이사	비상근	경영자문	(전)법무법인 다당 (전)법무법인 H&Partners (전)법무법인 조흥 (전)법무법인 화목 (현)법무법인 김장리(구 양현)	-	-	-	2024.09.04~	2027년 09월 03일
이상무	남	1973년 02월	감사	감사	비상근	감사	서울대학교 법과대학 사법학과 졸 업 서울중앙지방법원 판사 서울고등법원 판사 서울가정법원 판사 부산지방법원 부장판사 수원지방법원 부장판사 법무법인 우본 대표변호사	-	-	-	2021.03.29~	2024년 03월 28일
유승식	남	1963년 01월	감사	감사	비상근	감사	연세대학교 경제학과 연세대학교 대학원 경영학과 석사 (전)상일회계법인 (전)한길회계법인 (전)선명회계법인 (현)우덕회계법인	-	-	-	2024.09.04~	2027년 09월 03일

(*1) 사내이사 김현옥, 김성권, 기타비상무이사 김영아, 사외이사 윤성근, 문석진, 조성철은 2025년 01월 27일에 사임하였습니다.

가-1) 임원의 겸임 · 겸직 현황

겸 직 임 원			겸 직 회 사		
성 명	직 위	상근여부	회 사 명	직 위	상근여부
서상철	대표이사	상근	(주)지씨엠, (주)퓨처로봇, (주)에스에이코퍼레이션	대표이사	상근
이준의	이사	상근	(주)아이홈씨비디	대표이사	상근
이상무	감사	비상근	(주)아이홈씨비디	감사	비상근

나. 직원 등 현황

(기준일 : 2025년 06월 30일) (단위 : 백만원)

직원							소속 외 근로자			비고
사업부문	성별	직 원 수			평 균	연간급여	1인평균	남	여	계

		기간의 정황이 없는 근로자		기간제 근로자		합 계	근속연수	총 액	급여액				
		전체	(단시간 근로자)	전체	(단시간 근로자)								
영업직	남	2	-	-	-	2	10.9	65	33	-	-	-	-
현장직	남	5	-	9	-	14	4.7	264	19				-
사무직	남	4	-	-	-	4	3.3	362	49				-
사무직	여	12	-	-	-	12	3.9	302	24				-
합 계		23	-	9	-	32	-	993	-				-

(주1) '직원수'는 기준일 현재 지점포함 재직자 기준이며, 등기임원을 제외한 기준입니다.

(주2) '연간급여총액'은 2025.01.01~2025.06.30 기간 동안의 소득세법 제20조에 따라 관할 세무서에 제출하는 근로소득지급명세서의 근로소득을 기준으로 기재하였으며, 미등기 임원의 보수도 포함되었습니다.

(주3) '연간급여총액'은 중도퇴사자 급여총액을 포함하였으며, '1인 평균급여액'은 월별 가중 평균치를 산정하여 적용하였습니다.

다. 미등기임원 보수 현황

(기준일 : 2025년 06월 30일)

(단위 : 백만원)

구 분	인원수	연간급여 총액	1인평균 급여액	비고
미등기임원	2	228	68	-

(주1) '직원수'는 기준일 현재 지점포함 재임 중인 임원 기준입니다.

(주2) '연간급여총액'은 2025.01.01~2025.06.30 기간 동안의 소득세법 제20조에 따라 관할 세무서에 제출하는 근로소득지급명세서의 근로소득을 기준으로 기재하였습니다.

(주3) '연간급여총액'은 중도퇴사자 급여총액을 포함하였으며, '1인 평균급여액'은 월별 가중 평균치를 산정하여 적용하였습니다.

2. 임원의 보수 등

<이사·감사 전체의 보수현황>

1. 주주총회 승인금액

(단위 : 백만원)

구 분	인원수	주주총회 승인금액	비고
이사의수(사외이사수)	5(2)	2,000	-
감사	1	200	-

2. 보수지급금액

2-1. 이사·감사 전체

(단위 : 백만원)

인원수	보수총액	1인당 평균보수액	비고
13	359	48	-

(주1) '인원수'는 당기 초부터 당기말까지 누계 등기 임원 기준입니다.

(주2) '연간급여총액'은 2025.01.01~2025.06.30 기간 동안의 소득세법 제20조에 따라 관할 세무서에 제출하는 지급명세서의 소득 기준으로 기재하였습니다.

(주3) '연간급여총액'은 사임 이사 임금 총액을 포함하였으며, '1인 평균급여액'은 월별 가중 평균치를 산정하여 적용하였습니다.

2-2. 유형별

(단위 : 백만원)

구 분	인원수	보수총액	1인당 평균보수액	비고
등기이사 (사외이사, 감사위원회 위원 제외)	6	297	90	-
사외이사 (감사위원회 위원 제외)	5	42	19	-
감사위원회 위원	-	-	-	-
감사	2	20	10	-

<보수지급금액 5억원 이상인 이사·감사의 개인별 보수현황>

1. 개인별 보수지급금액

(단위 : 백만원)

이름	직위	보수총액	보수총액에 포함되지 않는 보수
-	-	-	-

2. 산정기준 및 방법

(단위 :)

이름	보수의 종류		총액	산정기준 및 방법
-	근로소득	급여	-	-
		상여	-	-
		주식매수선택권 행사이익	-	-
		기타 근로소득	-	-
	퇴직소득		-	-
	기타소득		-	-

-개인별 보수가 5억원 이상에 해당하는 이사, 감사는 없습니다.

<보수지급금액 5억원 이상 중 상위 5명의 개인별 보수현황>

1. 개인별 보수지급금액

(단위 : 원)

이름	직위	보수총액	보수총액에 포함되지 않는 보수
-	-	-	-

2. 산정기준 및 방법

(단위 :)

이름	보수의 종류		총액	산정기준 및 방법
-	근로소득	급여	-	-
		상여	-	-
		주식매수선택권 행사이익	-	-
		기타 근로소득	-	-
	퇴직소득		-	-
	기타소득		-	-

-개인별 보수가 5억원 이상에 해당하는 이사, 감사는 없습니다.

IX. 계열회사 등에 관한 사항

가. 계열회사 현황(요약)

(기준일 : 2025년 06월 30일)

(단위 : 사)

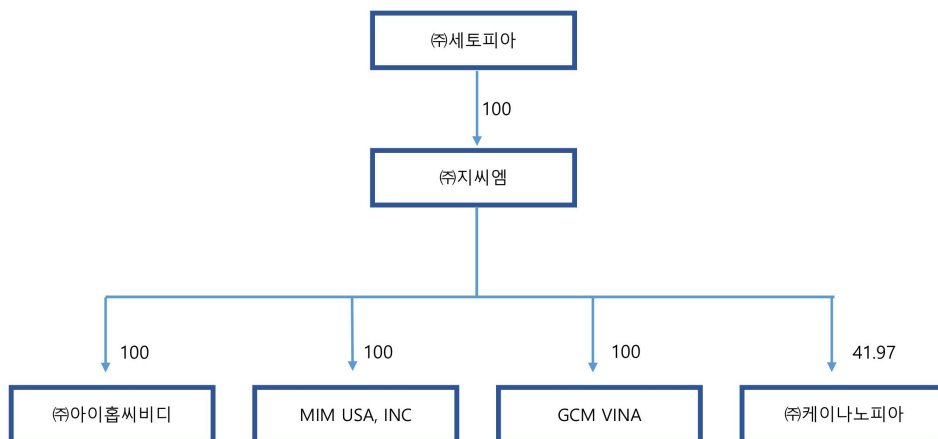
기업집단의 명칭	계열회사의 수		
	상장	비상장	계
-	0	4	4

※상세 현황은 '상세표-2. 계열회사 현황(상세)' 참조

(1) 소속회사의 명칭

- 소속회사의 명칭은 'XII. 상세표' 를 참조하시기 바랍니다.

(2) 계열회사간의 지배·종속 및 출자 현황을 파악할 수 있는 계통도



(3) 계열회사간의 업무조정이나 이해관계를 조정하는 기구 또는 조직이 있는 경우 그 현황
- 해당사항 없습니다.

(4) 계열회사중 회사의 경영에 직접 또는 간접으로 영향력을 미치는 회사가 있는 경우 그 회사명과 내용
- 해당사항 없습니다.

(5) 회사와 계열회사간 임원 겸직 현황

겸 직 임 원			겸 직 회 사		
성 명	직 위	상근여부	회 사 명	직 위	상근여부
서상철	대표이사	상근	(주)지씨엠	대표이사	상근

이준의	이사	상근	(주)아이홈씨비디	대표이사	상근
이상무	감사	비상근	(주)아이홈씨비디	감사	비상근

타법인출자 현황(요약)

(기준일 : 2025년 06월 30일) (단위 : 백만원)

출자 목적	출자회사수			총 출자금액			
	상장	비상장	계	기초 장부 가액	증가(감소)		기말 장부 가액
					취득 (처분)	평가 손익	
경영참여	-	1	1	-	-	-	-
일반투자	-	-	-	-	-	-	-
단순투자	1	-	1	44	-	-33	11
계	1	1	2	44	-	-33	11

※상세 현황은 '상세표-3. 타법인출자 현황(상세)' 참조

X. 대주주 등과의 거래내용

가. 대주주등에 대한 신용공여 등

1. 거래상대방	(주)에스에이코퍼레이션
– 회사와의 관계	최대주주
2. 종류	단기대여금
3. 일자	2024년 04월 11일부터 상환시까지
4. 목적	회사의 경영상 목적을 달성하기 위한 신용공여
5. 금액	3,072,635,463원
6. 제공한 담보의 내용	1. (주)에스에이코퍼레이션이 보유 중인 비상장주식 2. (주)에스에이코퍼레이션의 대표이사가 보유 중인 (주)에스에이코퍼레이션 주식 3. (주)에스에이코퍼레이션의 대표이사가 보유 중인 캐나다 상장주식
7. 조건	상환시까지 연1%
8. 보증적 성격을 가지는 경우 주채무의 주요 내용	해당사항없음
9. 내부통제절차 및 예외 근거	이사회(2024.05.20)(2025.01.24) 및 상법 시행령 제35조 3항 1호
10. 회사에서 해당 채무를 부담한 경우	해당사항없음

나. 대주주와의 자산양수도

1. 거래상대방	(주)에스에이코퍼레이션
– 회사와의 관계	최대주주
2. 거래종류	유형자산 양수
3. 계약체결일	2023년 11월 16일
4. 거래대상물	토지 및 건물 서울특별시 강남구 대치동 907-8
5. 거래목적	업무환경 개선을 위한 토지 및 건물 취득 자산 증대 및 임대수익 발생
6. 거래금액	금 35,291,903,531원
– 금액산정기준	감정평가액 및 외부평가기관의 평가의견서
7. 거래조건	– 계약금 : 2,500,000,000원 (2023.11.16) – 중도금(1차) : 500,000,000원 (2023.11.24) – 중도금(2차) : 500,000,000원 (2023.12.06) – 중도금(3차) : 5,100,000,000원 (2023.12.18) – 잔금 : 26,691,903,531원 (2025.02.28)

8. 거래로 인하여 손익이 발생한 경우 그 내용	-
9. 내부통제철자	이사회 승인 (2023년 11월 16일)

※ 관련공시 : 2025.01.20 주요사항보고서(유형자산양수결정)

주1) 상기 계약금액은 부가가치세를 포함한 매매계약서상의 계약금액입니다.

주2) 2025.01.20 해당 자산양수도계약은 철회되었습니다.

다. 대주주와의 영업거래

-해당 사항 없습니다.

라. 대주주에 대한 주식기준보상 거래

-해당 사항 없습니다.

마. 대주주 이외의 이해관계자와의 거래

-해당 사항 없습니다.

XI. 그 밖에 투자자 보호를 위하여 필요한 사항

1. 공시내용 진행 및 변경사항

가. 공시사항의 진행, 변경사항

- 해당사항 없습니다.

2. 우발부채 등에 관한 사항

가. 중요한 소송사건

- 해당사항 없습니다.

나. 견질 또는 담보용 어음·수표 현황

- 해당사항 없습니다.

다. 채무보증 현황

견질 또는 담보용 어음·수표 현황

(기준일 : 2025년 06월 30일)

(단위: 백만원)

회사명	보증처	구 분	한도약정액	사용액	보증 기간
(주)세토피아	서울보증보험	지급보증	500	462	2019.07.11~2030.02.08
	기업은행	수입기한부 신용장개설	3,299	1,382	2023.08.01~2025.07.30
	산업은행	수입기한부 신용장개설	2,200	1,050	2024.04.03~2025.04.03

라. 채무인수약정 현황

- 해당사항 없습니다.

마. 그 밖의 우발채무 등

(1) 당기말 현재 연결회사가 금융기관과 체결한 약정사항은 다음과 같습니다.

- 해당사항 없습니다.

(2) 당기말 현재 연결회사가 타인으로부터 제공받은 보증내역은 다음과 같습니다.

(단위: 천원)

금융기관	구분	보증금액	비고
서울보증보험	지급보증	1,188	지배기업의 대표이사가 연대보증함

3. 제재 등과 관련된 사항

가. 제재현황

(1) 수사·사법기관의 제재현황

- 해당사항 없습니다.

(2) 행정기관의 제재 현황

일자	제재기관	대상자	처벌 또는 조치 내용	금전적 제재금액	사유	근거법령
2025.01.20 (*1)	증권선물위원회	(주)세토피아	과징금	과징금 1억7,680만원	상장법인 등의 신고·공시의무 위반	자본시장과 금융투자업에 관한 법률 제161조 등
2025.03.12 (*2)	증권선물위원회	(주)세토피아	1. 과징금 2. 과태료 3. 감사인지정 3년 4. 면직권고 5. 지적사항 회계장부 및 재무제표 반영 6. 검찰통보	1. 과징금 2.7억원 2. 과태료 1억원	1. 금융자산·부채 과대계상 (2019년 8,000백만원) 2. 영업활동 현금흐름 과대계상 (2019년 7,000백만원)	주식회사 등의 외부감사에 관한 법률 제26조 등
2025.03.31	금융감독원	(주)세토피아	과태료	1,000만원	외국환거래법 위반	외국환거래법 제18조 및 외국환거래규정 제7-31조
2025.04.28	증권선물위원회	(주)세토피아	증권발행제한 6개월 (2025.04.28~2025.10.27)	-	2019년 사업보고서 지연 제출 - 제출기한 : 2020.05.15 - 제출일자 : 2020.05.25	자본시장과 금융투자업에 관한 법률 제159조 등

(*1) 2025년 1월 20일 증권선물위원회는 '자본시장과 금융투자업에 관한 법률' 등 위반행위에 대하여 과징금 1억 7,680만원 부과 조치를 의결하였습니다.

당사는 본 조치에 대하여 2025년 4월 22일 서울행정법원에 행정소송(2025구합53826)을 제기하였습니다.

(*2) 2025년 03월 12일 증권선물위원회는 주식회사의 외부감사에 관한 법률에 따라 당사에 대하여 금융자산·부채 과대계상(2019년 8,000백만원)에 대한 지적사항과 관련하여 과징금 2.7억원, 과태료 1억원, 감사인지정 3년, 면직권고(前담당임원 1인), 지적사항에 대한 회계장부 및 재무제표 반영, 검찰통보(회사, 前대표이사 1인, 前업무집행지시자 1인)의 조치를 의결하였습니다.

위 조치사항으로 검찰통보된 前대표이사 1인은 2020년 10월에 사임하였으며, 前업무집행지시자 1인은 현재 해당사항 없습니다. 면직권고(前담당임원 1인)의 대상자는 2024년 06월에 퇴사하였습니다.

당사는 본 조치에 대하여 2025년 04월 18일 서울행정법원에 행정소송(2025구합53804) 및 집행행정지신청(2025아11501)을 제기하였습니다.

행정소송결과에 따라 회계처리위반이 확정될 경우 지적사항에 대한 회계장부 및 재무제표를 반영하여 재공시 예정입니다.

나. 한국거래소 등으로부터 받은 제재

제재 조치일	조치기관	조치대상자	조치내용	사유 및 근거법령	조치에 대한 이행현황	재발방지를 위한 대책
2023-08-14	한국거래소	(주)세토피아	- 불성실공시법인지정 - 부과벌점 2.0점 - 공시위반제재금 800만원(2점*400만원))을 대체부과함	- 유형 : 공시반복 - 내용 : '타법인주식 및 출자증권 처분결정' 철회 - 근거규정 : 코스닥시장공시규정 제28조, 제32조 및 제34조	공시위반제재금 800만원 납부	내부적인 공시업무 중요성 환기, 상대 업체에 대한 충분한 사전조사 이행 및 서류 화

2025-04-15	한국거래소	(주)세토피아	- 부과발점 7.0점	- 유형 : 공시반복, 공시변경 - 내용 : 유형자산 양수 결정 철회 및 타법인주식 및 출자 증권 취득금액 50% 이상 변경 - 근거규정 : 코스닥시장공시규정 제28조, 제29조 및 제 32조	-	내부적인 공시업무 중요성 환기, 상대 업체에 대한 충분한 사전조사 이행 및 서류 화
------------	-------	---------	-------------	---	---	--

다. 단기매매차익의 발생 및 반환에 관한 사항

- 해당사항 없습니다.

4. 작성기준일 이후 발생한 주요사항 등 기타사항

가. 작성기준일 이후 발생한 주요사항

- 해당사항 없습니다.

나. 중소기업기준 검토표

※ 제3쪽의 작성방법을 읽고 작성해 주시기 바랍니다.

사업 연도	2024.01.01 ~ 2024.12.31	중소기업 등 기준검토표		법 인 명	주식회사 세토피아
				사업자등록번호	327-86-00082

구분	① 요건	② 검토내용	③ 적합 여부	④ 적정 여부																		
중 소 기 업	㉞ ① 부동산임대업을 주된 사업으로 영위하지 않을 것 ② 「조세특례제한법 시행령」 제29조제 3항에 따른 소비성 서비스를 주된 사업으로 영위하지 않을 것 ③ 「법인세법」 제42조제2항 각 호의 요건을 모두 갖춘 내국법인인 아닐 것 ※ ①, ③은 2025. 2. 28. 이후 개시하는 사업연도분부터 적용	<table border="1"> <tr> <th>구분</th> <th>기준경비율코드</th> <th>사업수입금액</th> </tr> <tr> <td>업태별</td> <td></td> <td></td> </tr> <tr> <td>(01) (제초업)업</td> <td>(04) 271201</td> <td>(07) 54,777,649,507</td> </tr> <tr> <td>(02) ()업</td> <td>(05)</td> <td>(08)</td> </tr> <tr> <td>(03) 그 밖의 사업</td> <td>(06)</td> <td>(09)</td> </tr> <tr> <td>계</td> <td></td> <td>54,777,649,507</td> </tr> </table>	구분	기준경비율코드	사업수입금액	업태별			(01) (제초업)업	(04) 271201	(07) 54,777,649,507	(02) ()업	(05)	(08)	(03) 그 밖의 사업	(06)	(09)	계		54,777,649,507	(17) 적 합 (Y) 부적합 (N)	(26) 적 (Y) 부 (N)
	구분	기준경비율코드	사업수입금액																			
	업태별																					
	(01) (제초업)업	(04) 271201	(07) 54,777,649,507																			
	(02) ()업	(05)	(08)																			
(03) 그 밖의 사업	(06)	(09)																				
계		54,777,649,507																				
㉟ ○아래요건 ①, ②를 동시에 충족할 것 ① 매출액이 업종별로 「중소기업기본법 시행령」 별표1의 규모기준("평균 매출액등" 은 "매출액" 으로 봄) 이내일 것 ② 자산총액이 5천억원 미만일 것	가. 매출액 - 당 회사 (10) (547.8 억원) - 「중소기업기본법시행령」 별표1의 규모기준(11) (1,500 억원) 이하 나. 자산총액(12) (311.2 억원)	(18) 적 합 (Y) 부적합 (N)																				
㊱ 「조세특례제한법 시행령」 제2조제1항제3호에 적합한 기업일 것	• 「독점규제 및 공정거래에 관한 법률」 제31조제1항에 따른 공시대상기업집단에 속하는 회사 또는 같은 법 제33조에 따라 공시대상기업집단의 국내 계열회사로 편입·통지된 것으로 보는 회사에 해당하지 않으며, 실질적인 독립성이 「중소기업기본법 시행령」 제3조제1항제2호에 적합할 것 • 자산총액 5천억원 이상인 법인이 주식등의 30퍼센트 이상을 직접적 또는 간접적으로 소유한 경우로서 최다출자자인 기업이 아닐 것 • 「중소기업기본법 시행령」 제2조제3호에 따른 관계기업에 속하는 기업으로서 같은 영 제7조의4에 따라 산정한 매출액이 「조세특례제한법 시행령」 제2조제1항제1호에 따른 중소기업 기준(㉞의 ① 기준) 이내일 것	(19) 적 합 (Y) 부적합 (N)																				
㊲ 「조세특례제한법 시행령」 제2조제2항 및 제5항에 따른 유예기간에 있는 기업일 것	① 중소기업이 그 규모의 확대 등으로 ㉞의 기준을 초과하는 경우 최초 그 사유가 발생한 사업연도와 그 다음 3개 사업연도 [2024년 11월 12일이 속하는 사업연도에 최초로 사유가 발생한 경우부터는 5개 사업연도 ("자본시장과 금융투자업에 관한 법률" 에 따른 유가증권시장 또는 코스닥시장에 상장되어 있는 경우에는 7개 사업연도) 까지 중소기업으로 보고 그 후에는 매년마다 판단 ② 「중소기업기본법 시행령」 제3조제1항제2호, 별표 1 및 별표 2의 개정으로 중소기업에 해당하지 않게 되는 때에는 그 사유가 발생한 날이 속하는 사업연도와 그 다음 3개 사업연도까지 중소기업으로 봄 ○사유발생 연도 (13) (2023 년)	(20) 적 합 (Y) 부적합 (N)																				
㊳ 사업요건 및 독립성요건을 충족할 것	중소기업 업종(㉞)을 주된사업으로 영위하고, 독립성요건(㉟)을 충족하는지 여부	(21) (Y) (N)																				
기 업 ㉞ 자산총액이 5천억원 미만으로서, 매출액이 업종별로 「중소기업기본법 시행령」 별표 3의 규모기준 ("평균매출액등" 은 "매출액" 으로 본다) 이내일 것	○ 매출액 - 당 회사 (14) (547.8 억원) - 「중소기업기본법 시행령」 별표 3의 규모기준 (15) (120.0 억원) 이하	(22) (Y) (N)	(27) 적 (Y) 부 (N)																			

210mmX297mm[백상지 80g/㎡ 또는 증질지 80g/㎡]

구분	①요건	②검 토 내 용	③적합 여부	④적정 여부								
중 견 기 업	㉞ 「조세특례제한법」상 중소기업 업종을 주된 사업으로 영위할 것	중소기업이 아니고 중소기업 업종 확을 주된사업으로 영위하는지 여부	(23) (Y) (N)	(28)								
	㉞ 소유와 경영의 실질적인 독립성이 「중견기업 성장촉진 및 경쟁력 강화에 관한 특별법 시행령」 제2조제2항제1호에 적합할 것	• 「독점규제 및 공정거래에 관한 법률」 제31조제1항에 따른 상호출자제한기업집단에 속하는 회사에 해당하지 않을 것 • 「독점규제 및 공정거래에 관한 법률 시행령」 제38조제2항에 따른 상호출자제한기업집단 지정기준인 자산총액 이상인 법인이 주식등의 30%이상을 직·간접적으로 소유한 경우로서 최대 출자자인 기업이 아닐 것 (「중견기업 성장촉진 및 경쟁력 강화에 관한 특별법 시행령」 제2조제3항에 해당하는 기업은 제외)	(24) (Y) (N)	적 (Y)								
	㉞ 직전 3년 평균 매출액이 다음의 중견기업 대상 세액공제 요건을 충족할 것 ① 중소기업 등 투자세액공제(「조세특례제한법」 제5조제1항(2020. 12. 29. 법률 제 17759호로 개정되기 전의 것)): 1천5백억원 미만(신규상장 중견기업에 한함) ② 연구·인력개발비에 대한 세액공제(「조세특례 제한법」 제10조제1항제1호가목2): 5천억원 미만 ③ 기타 중견기업 대상 세액공제: 3천억원 미만	직전 3년 과세연도 매출액의 평균금액 <table><tr><td>직전 3년</td><td>직전 2년</td><td>직전 1년</td><td>평균</td></tr><tr><td>0.0 억원</td><td>0.0 억원</td><td>0.0 억원</td><td>0.0 억원</td></tr></table>	직전 3년	직전 2년	직전 1년	평균	0.0 억원	0.0 억원	0.0 억원	0.0 억원	(25) (Y) (N)	부 (N)
	직전 3년	직전 2년	직전 1년	평균								
0.0 억원	0.0 억원	0.0 억원	0.0 억원									

다. 외국지주회사의 자회사 현황
- 해당사항 없습니다.

라. 합병등의 사후정보

가) 합병 배경

- 철강전문기업과의 합병을 통한 신규사업 진출 및 매출확대, 손익구조 개선을 통한 기업가치 제고 및 주주가치 제고

나) 합병방법

- (주)세토피아가 (주)제이슨앤컴퍼니를 흡수합병
- 합병비율 : (주)세토피아 : (주)제이슨앤컴퍼니 = 1 : 0

다) 합병일정

구 분	날 짜	
합병결의 이사회	2022.05.19	
합병계약일	2022.05.23	
주주확정기준일	2022.06.03	
합병반대의사통지 접수기간	시작일	2022.06.03
	종료일	2022.06.17
채권자 이의 제출기간	시작일	2022.06.21
	종료일	2022.07.22
합병기일	2023.01.02	
종료보고 총회일	2023.01.03	

라) 합병상대방

합병 후 존속회사	회사명	(주)세토피아
	본점소재지	서울시 강남구 역삼로 413, 3,5층 (대치동, 세토피아빌딩)
	대표이사	서상철

합병 후 소멸회사	회사명	(주)제이슨앤컴퍼니 (현,(주)세토피아STS)
	본점소재지	경기도 부천시 삼작로 79번길 20(삼정동)
	대표이사	최욱락

마) 합병등 전후의 재무사항 비교표

* 합병등(합병, 중요한 영업·자산양수도, 주식의 포괄적교환·이전, 분할)

(기준재무제표 : 별도)

(외부평가법인 : 삼도회계법인)

(단위 : 백만원)

대상회사	추정대상	계정과목	예측치	실적치	예측치 달성 여부	괴리율
(주)제이슨앤컴퍼니	2023년	매출액	107,078	98,081	미달성	8.40
		영업이익	5,191	1,102	미달성	78.77
		당기순이익	4,071	469	미달성	88.48
	2024년	매출액	111,366	52,831	미달성	52.56
		영업이익	5,475	-116	미달성	102.12
		당기순이익	4,292	-1,249	미달성	129.10
	2025년	매출액	115,690	-	-	-
		영업이익	5,739	-	-	-
		당기순이익	4,498	-	-	-

주1) 2023년은 경기둔화로 인한 실적감소 및 환율변동과 원자재가격변동으로 인하여 예측 실적과의 괴리가 발생하였습니다.

주2) 2024년은 동년 04월 04일 감사의견거절로 인한 주권매매거래정지가 발생하여 금융기관과의 거래 및 여신 한도 감소 등으로 제품 구매 등이 감소하여 예측실적과의 괴리가 발생하였습니다.

XII. 상세표

1. 연결대상 종속회사 현황(상세)

☞ 본문 위치로 이동

(단위 : 백만원)

상호	설립일	주소	주요사업	최근사업연도말 자산총액	지배관계 근거	주요종속 회사 여부
(주)아이홈씨비디 (*1)	2021년 01월 06일	서울특별시 강남구 역삼로	화장품 및 건강기능식품 사업	674	지분율 100%	부
MIM USA, INC. (*1)	2021년 10월 06일	Rosarita Dr. Fullerton CA 92835 USA.	CBD 제품 유통업	4,572	지분율 100%	부
(주)지씨엠	2023년 04월 25일	서울시 강남구 역삼로	희토류 원료 소재 수입수출 판매 업	128	지분율 100%	부
GCM VINA (*1)	2024년 1월 30일	Ha Dong Dist-Hanoi-VietNam	도매 및 소매업, 수입수출판매업	243	지분율 100%	부

(*1) 회사의 종속기업인 (주)지씨엠이 100% 지분으로 보유하고 있습니다.

2. 계열회사 현황(상세)

☞ 본문 위치로 이동

(기준일 : 2025년 06월 30일)

(단위 : 사)

상장여부	회사수	기업명	법인등록번호
상장	0	-	-
비상장	4	(주)아이홈씨비디	110111-7740429
		MIM USA,INC.	C4765669
		(주)지씨엠	110111-8621090
		GCM VINA	0110539771

3. 타법인출자 현황(상세)

☞ 본문 위치로 이동

(기준일 : 2025년 06월 30일)

(단위 : 백만원, 주, %)

법인명	상장 여부	최초취득일자	출자 목적	최초취득금액	기초잔액			증가(감소)			기말잔액			최근사업연도 재무현황	
					수량	지분율	장부 가액	취득(처분)		평가 손익	수량	지분율	장부 가액	총자산	당기 순이익
								수량	금액						
㈜에스티엔에이자산운용 (*1.3)	비상장	2018년 08월 08일	사업의다각화	1,500	300,000	31.58	-	-300,000	-2	-	-	-	-	968	-548
DACSEE SDN. BHD. (*2.3)	비상장	2019년 04월 12일	사업의다각화	7,800	19,500	19.50	-	-19,500	-7	-	-	-	-	336	3
㈜케이하나노피아 (*1.3)	비상장	2020년 06월 03일	사업의다각화	5,243	419,400	41.97	-	-419,400	-5	-	-	-	-	219	-512
㈜아이홈씨비디 (*3)	비상장	2021년 01월 13일	사업의다각화	3,500	3,500,000	100.00	-	-3,500,000	-4	-	-	-	-	674	739
MIM USA, INC. (*3)	비상장	2021년 10월 06일	사업의다각화	17,662	14,842,000	100.00	-	-14,842,000	-170	-	-	-	-	4,572	-1,115
HANRYU HOLDING, INC (*3)	상장	2022년 02월 25일	사업의다각화	1,500	6,000	-	44	-	-	-33	6,000	-	11	-	-
㈜케이씨엠인더스트리(*4)	비상장	2023년 04월 13일	사업의다각화	3,768	6,280	31.40	-	-6,280	-3,768	-	-	-	-	6,525	-1,933
㈜지씨엠	비상장	2023년 05월 24일	사업의다각화	3,000	600,000	100.00	-	-	-	-	600,000	100	-	128	-3,441
㈜엔에스웰드(*4)	비상장	2023년 09월 19일	사업의다각화	2,500	50,000	17.30	-	-50,000	-2,500	-	-	-	-	10,945	-840

합 계	-	-	44	-	-	-33	-	-	11	-	-
-----	---	---	----	---	---	-----	---	---	----	---	---

- (*1) 최근재무정보를 입수할 수 없어 2023년의 재무정보를 기재하였습니다.
- (*2) 최근재무정보를 입수할 수 없어 2024년 06월 30일 재무정보를 기재하였습니다.
- (*3) 2025년 03월 31일 지배기업이 보유하고 있던 지분을 종속회사인 (주)지씨엠에 매각하였습니다.
- (*4) 2025년 03월 31일 주식양수도계약 합의해제를 통해 보유하고 있던 지분 전부를 반환하였습니다.

【 전문가의 확인 】

1. 전문가의 확인

- 해당사항 없습니다

2. 전문가와의 이해관계

- 해당사항 없습니다