

百尔森自助点单系统 使用说明书 V1.1



安徽百尔森软件科技有限公司

后台：

超级管理员 在线

搜索菜单

新版仓库

新版仓库报表

常规管理 18

控制台 hot

权限管理

美丽方案

顾客自助品项

基础设置

收银管理

手术护理

科室消费

物资单

客户管理

统计管理

控制台

刷新

添加

编辑

查看项目

科室设置

	ID	科室	名称	是否推荐	是否套餐	是否新品	展示图片
<input type="checkbox"/>	85	美容外科	001				
<input type="checkbox"/>	84	美容外科	玖度魅眼		<input checked="" type="checkbox"/>	<input checked="" type="checkbox"/>	
<input type="checkbox"/>	83	美容外科	妍智塑		<input checked="" type="checkbox"/>		
<input type="checkbox"/>	82	美容外科	蒙特鼻				
<input type="checkbox"/>	81	美容外科	富格拉提				

在后台 打开菜单 美丽方案--顾客自助品项， 左上 有刷新，添加，编辑，查看项目，科室设置按钮。

在新增品项/套餐前，请先点击科室设置，查看项目，设置科室及项目。

科室设置

控制台角色组顾客自助品项帮助文档系统配置科室管理

控制台

+添加编辑删除

ID	部门编号	部门名	科室类型	状态	点单系统内显示
10	0000	总经办	行政	<div></div>	<div></div>
1	0010	└ 医务管理中心	行政	<div></div>	<div></div>
2	0011	└ 美容外科	划扣科室	<div></div>	<div></div>
3	0012	└ 放射科	划扣科室	<div></div>	<div></div>
4	0013	└ 口腔科	划扣科室	<div></div>	<div></div>
5	0014	└ 美容皮肤科	划扣科室	<div></div>	<div></div>
6	0015	└ 注射室	划扣科室	<div></div>	<div></div>
7	0016	└ 医务科	行政	<div></div>	<div></div>
8	0017	└ 植发室	划扣科室	<div></div>	<div></div>
9	0018	└ 检验科	划扣科室	<div></div>	<div></div>
11	0020	└ 行政管理中心	行政	<div></div>	<div></div>
12	0030	└ 现场运营中心	行政	<div></div>	<div></div>
19	0031	└ 导医部	行政	<div></div>	<div></div>
20	0032	└ 咨询部	现场客服	<div></div>	<div></div>

需要在点单前台显示给顾客的科室， 请确保 上图点单系统内显示 为绿色图标，即启用状态，可双击编辑开启，如下图

编辑

上级部门:

└ 医务管理中心

部门编号:

0015

部门名:

注射室

科室类型:

划扣科室

状态:

正常

点单系统内显示:

显示

排序:

0

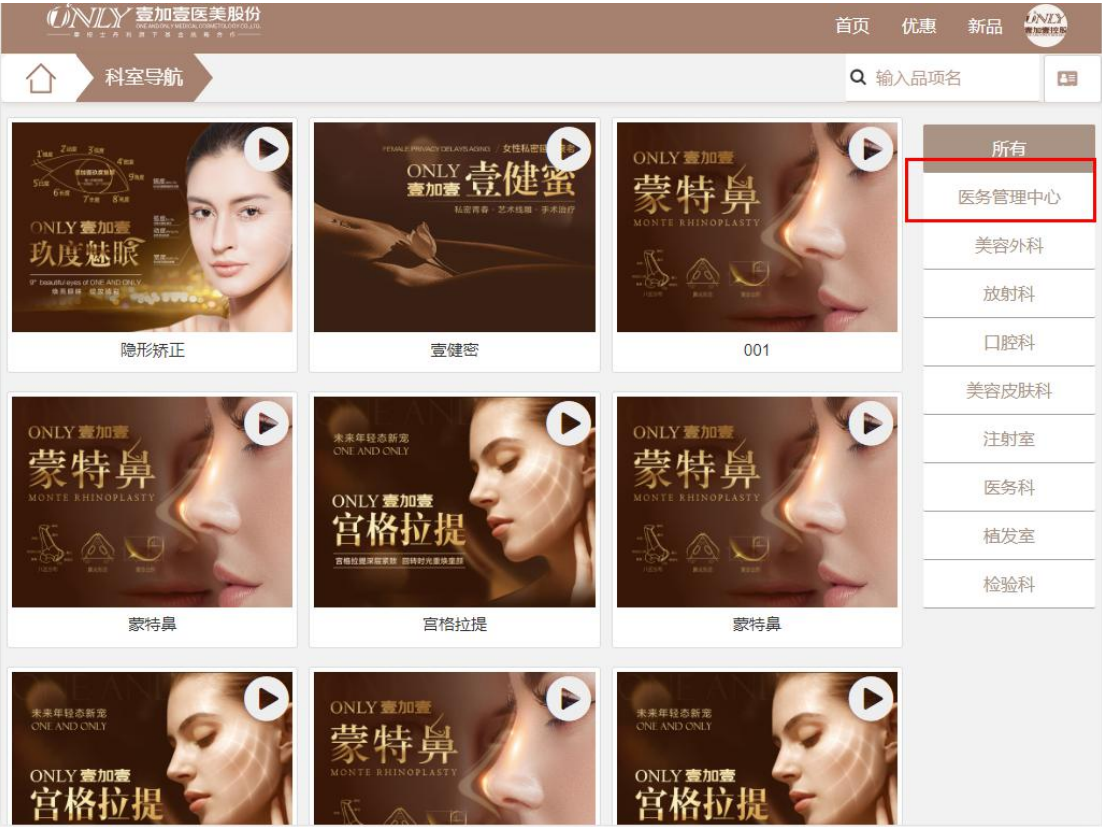
备注:

注射室

确定

重置

设置好后，可在前台查看【可能需要在后台刷新缓存】，如图



项目设置

点击查看项目按钮，进入项目列表页，

自助品项/套餐

编辑

分组建议不要超过7个，图片请统一尺寸，默认数量 指 选购时选择后的默认数量(普通品项可在提交前修改,套餐不可更改)

科室:

美容外科

名称:

001

是否推荐:

☐

否

是否套餐:

☐

否

是否新品:

☐

否

展示图片:

/uploads/20190510/ee471753ba0ac2a8bcb8c99e8b26f255.jp

上传

选择

删除

视频:

3

描述:

333

排序:

600

模板:

默认

预览

确定

重置

TAB页:

新TAB名

+ 添加TAB

32234

→

TAB新名称

保存

删除

32234

323

组: ★4

删除

组 banner:

/uploads/20190614/74b95f5d56b5ac245f3801134cd71f86.jpg

上传

选择

+ 添加组

删除

描述:

B

U

S

A

Helvetica

13

T1

图

-

2342

分组建议不要超过7个，图片请统一尺寸，默认数量 指 选购时选择后的默认数量(普通品项可在提交前修改, 套餐不可更改)

科室:	美容外科		
名称:	001		
是否推荐:	<input type="checkbox"/>	否	品项/套餐名称
是否套餐:	<input type="checkbox"/>	否	
是否新品:	<input type="checkbox"/>	否	
展示图片:	/uploads/20190510/ee471753ba0ac2a8bcb8c99e8b26f255.jp		上传 选择
		注意：整体调价时因为小数计算等原因可能稍有偏差，具体差额，会在应用折扣时显示	
视频:	3		
描述:	333		
排序:	600		
模板:	默认		
是否显示:	<input checked="" type="checkbox"/>	是	显示/隐藏
套餐价	0.00 0.00		
整体调价	折扣%	100	应用折扣 查看总价
调价模式: 折扣(%) / 总价(元)		几折 / 多少钱 与模式对应	查看当前实际总价 使折扣生效

预览

确定

重置

TAB页:

新TAB名	+ 添加TAB	输入新TAB名，点击添加按钮，添加TAB
32234	→ TAB新名称	✓ 保存 ✕ 删除

选择TAB，输入新名称，点击保存，更改TAB名
选择TAB，点击删除，删除TAB


新增TAB，选择TAB新增组，编辑BANNER、描述，添加套餐、项目，同一个项目只能在一个品质内出现一次

32234 323

组：★1

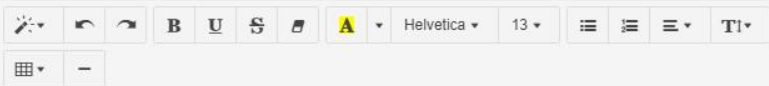
组banner:

/uploads/20190614/74b95f5d56b5ac245f3801134cd71f86.jpg



+添加组

描述:



鼻部整形

鼻部整形术即对鼻部进行整形美容的外科手术，是整形美容外科手术中最普遍的手术之一。鼻整形讲究完善鼻子、面部五官，为肤色、脸型之间的美学平衡，术前综合设计、精确测量，通过假体隆鼻、注射隆鼻等方法，矫正塌鼻梁、鹰钩鼻、朝天鼻等多种鼻部缺陷。

点击添加按钮，增加套餐、项目、项目价格

套餐:

00

默认

00 0-00

折扣|%


选择套餐

☐

66

美容外科

蒙特鼻




蒙特鼻

☐

65

美容外科

宫格拉提




宫格拉提

☐

64

美容外科

玖度魅眼




玖度魅眼 (切开重睑术+开内眦+开外眦+上睑提肌矫正+下睑下至)

☐

63

美容外科

矫智塑




矫智塑

☐

62

美容外科

蒙特鼻




蒙特鼻

☐

61

美容外科

宫格拉提



宫格拉提

显示第 1 到第 25 条记录, 总共 66 条记录 每页显示 25 条记录

上一页

1

2


3

下一页

+ 确认选择


鼻部整形术即对鼻部...
鼻子与面部五官, 乃...
方法, 矫正塌鼻梁、...

+ 新增



名称: 矫智塑

+ 新增



名称: 鞍鼻矫治术
规格: 膨体+菲思挺隆
原价格: 26800.00
折扣价: 26800.00
套餐量: 1

其它的操作，也是都有相关按钮的，比如红色的删除按钮，上下箭头调整顺序，另外可以点击预览按钮先进行查看，之后确定保存。

测试站百

控制台中

顾客自助品项

系统配置

超级管理员 在线

搜索菜单

新版仓库

新版仓库报表

常规管理 18

附件管理

系统配置

个人配置

控制台 hot

权限管理

美丽方案

基础设置

收银管理

手术护理

科室消费

物资单

客户管理

统计管理

划扣管理

帮助与下载

模块语言

键名

键值

backend

zh-cn

frontend

zh-cn

+ 追加

后台默认页

dashboard

现场咨询部门ID

12

咨询间隔天数

2

快速搜索-页记录数

50

数据自动充公天数

20

医院名称

测试站壹加壹医疗美容医院

咨询-到诊间隔天数

-1

网电充公天数

30

使用精简版菜单

☒ 启用 ☐ 关闭

默认城市

安徽省-合肥市-瑶海区

签到积分

10

医院地址

安徽省合肥市瑶海区胜利路89号

是否发送手术预约短信

☐ 发送 ☒ 不发送

现场公有自动出池

☐ 手动 ☒ 自动

网电公有自动出池

☐ 手动 ☒ 自动

点单是否显示原价

☒ 不显示 ☐ 显示

确定

重置

前台的原价显示开关在 常规管理--系统设置--点单是否显示原价处，可根据需要自行选择。

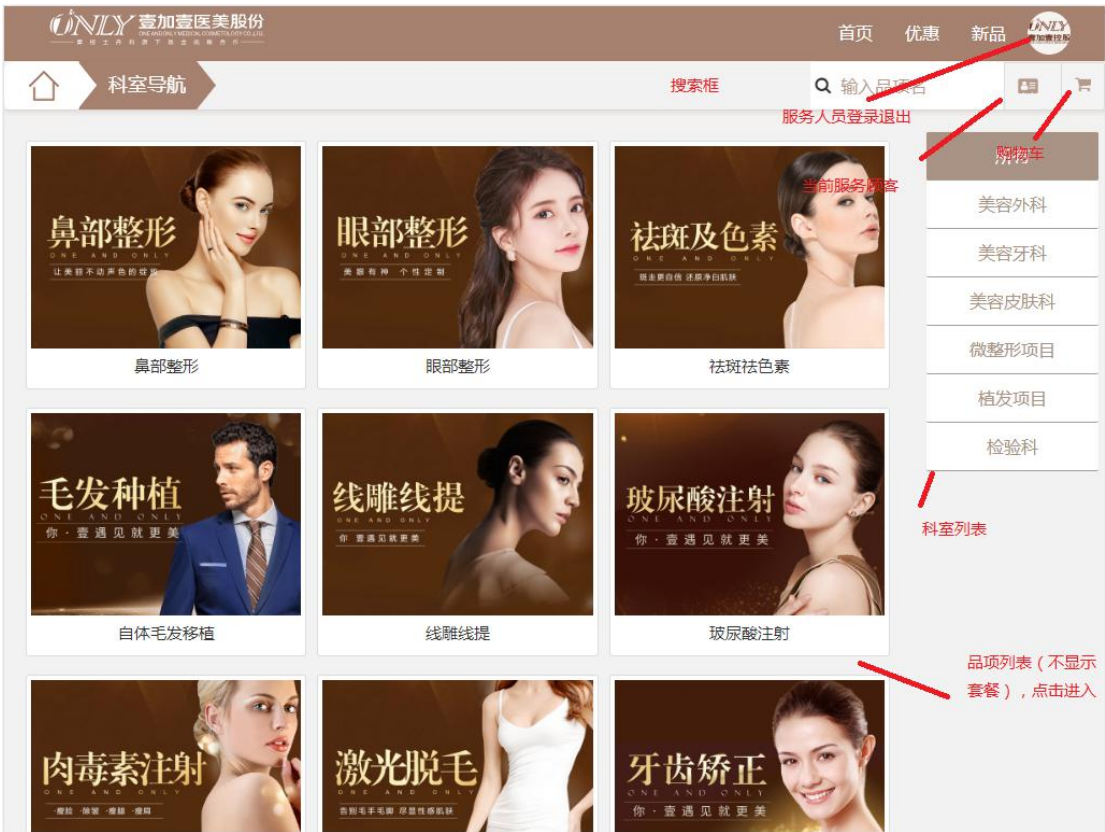
前台：

基本操作流程

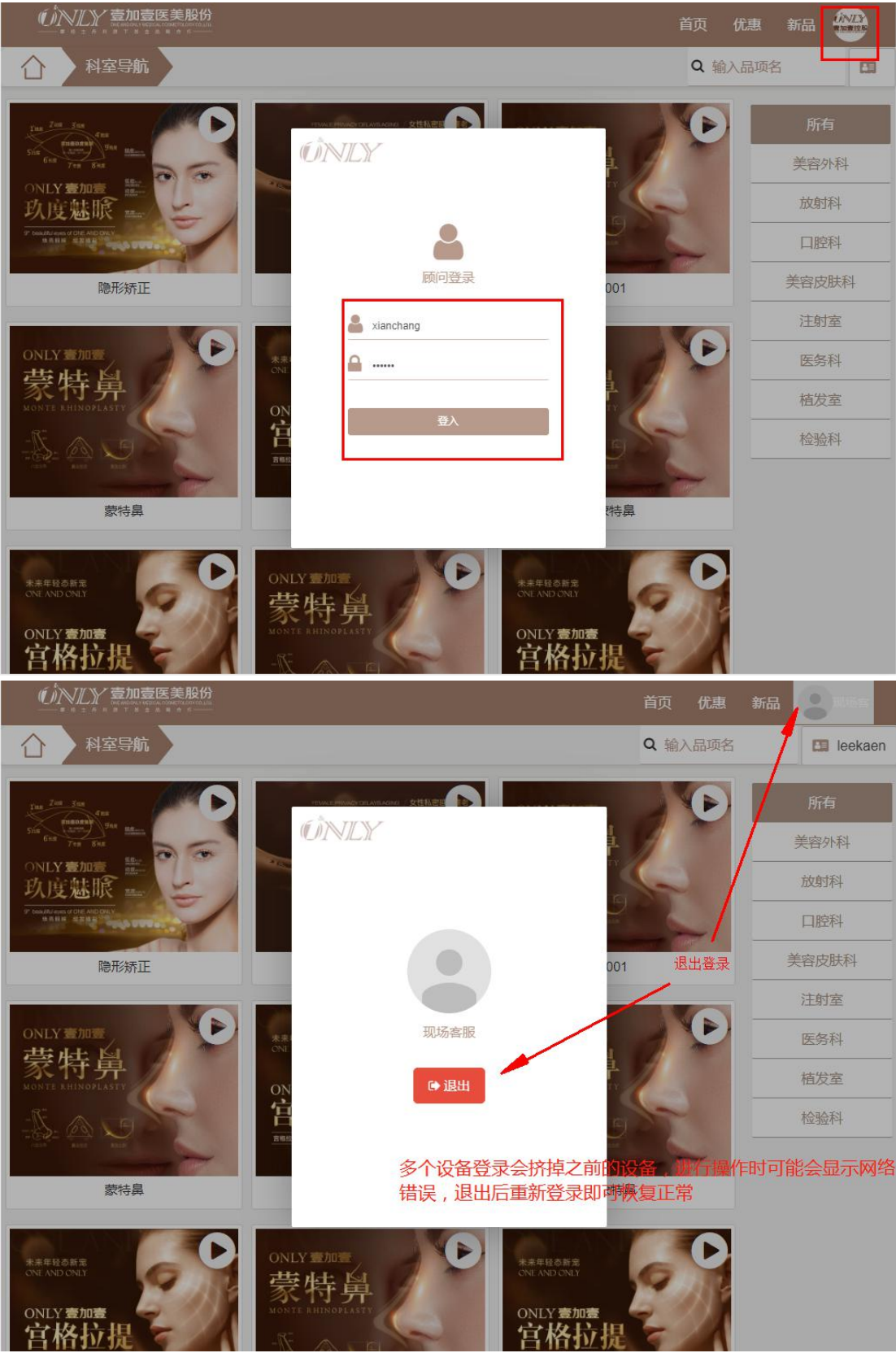
点击右上角圆形头像进行登录，点击圆形头像下 资料卡片选择服务顾客，点击品项进入内页，选择项目，套餐，点击立即购买进入订单确认页调价提交订单（也可先进加入购物车，统一结算），提交后即可进入提单流程。

右上角现场人员登录，帐号密码与后台一致，顾客选择列表只显示今日服务的顾客【必须已接受分派】，套餐不予调价。

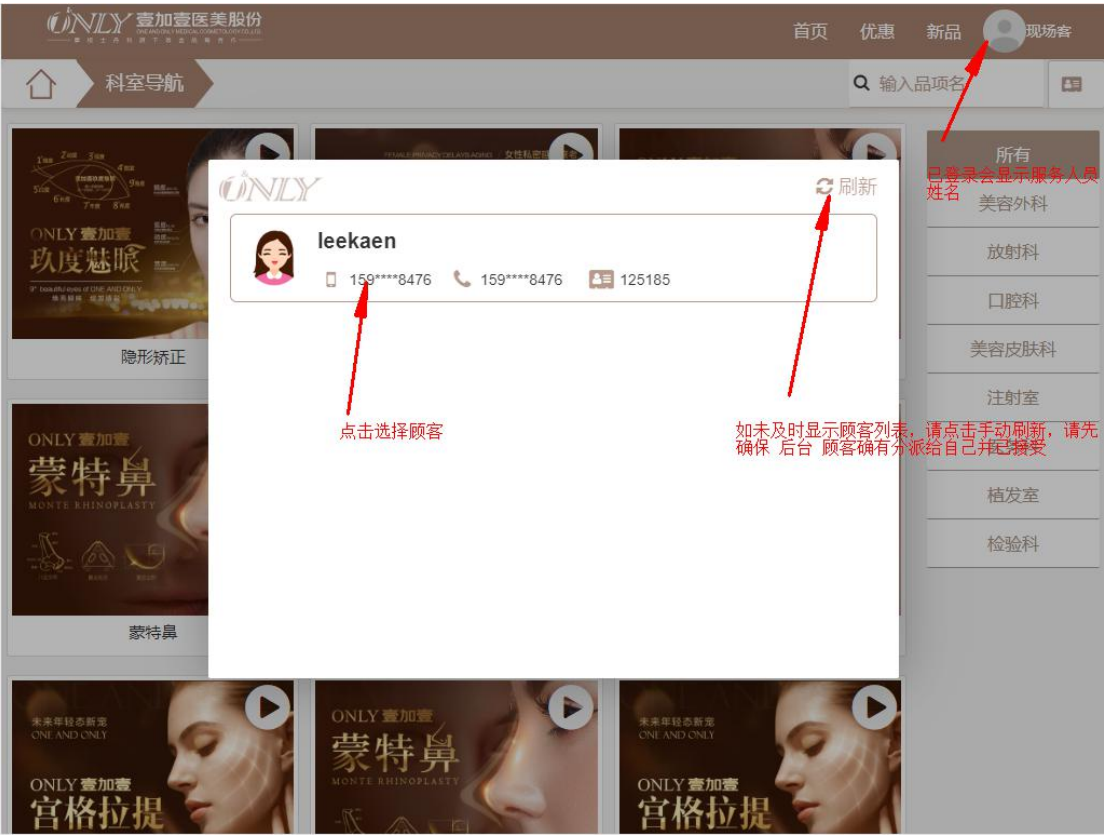
科室导航页



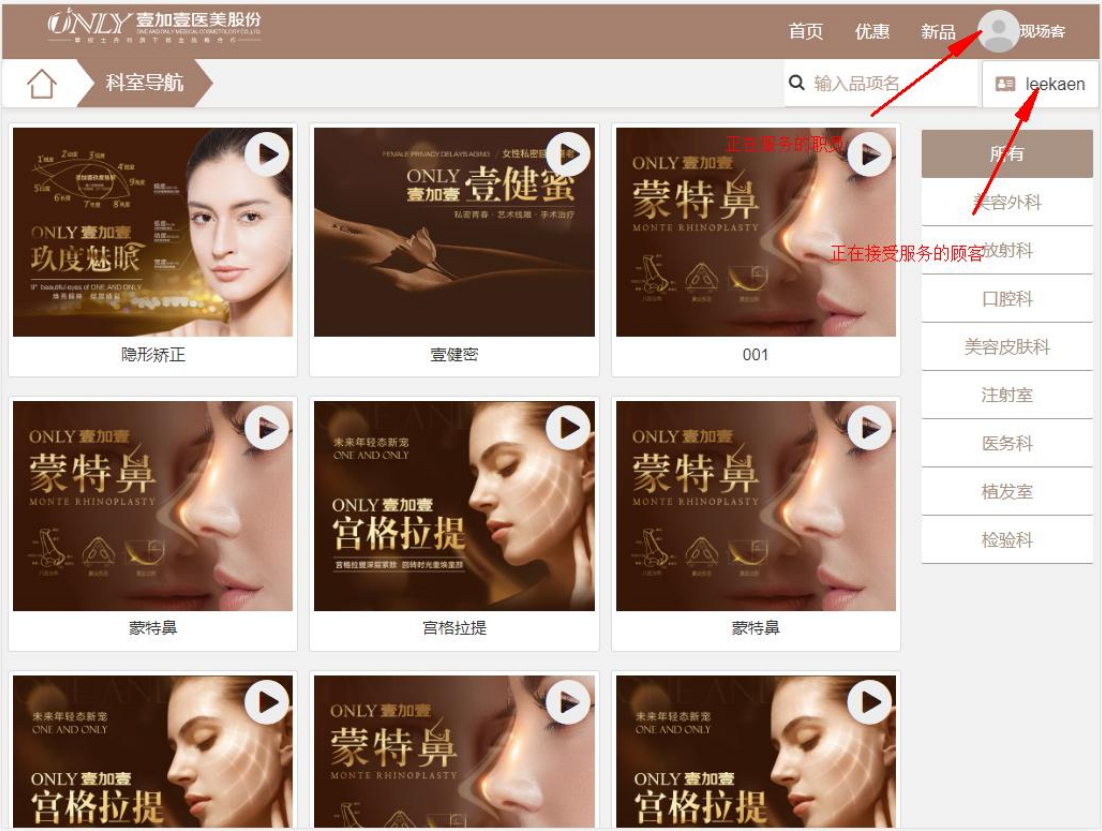
服务人员登录



选择顾客



开始服务



品项内页



查看套餐



购物车/订单调价确认页

ONLY 壹加壹医美股份

首页 优惠 新品 现场测

顾客信息 姓名：吴礼恺 | 卡号 143

←

序号	项目	规格	数量	总价	套餐价格不予调整	操作清除项目
1	Q富贵包套餐	带放大镜的为套餐，可点击 查看内部项目	1	12000.00		删除
2	温针灸	温针灸	1	58.00		删除
3	毫针术	排淤	1	58.00		删除
4	刮痧疗法术	刮痧疗法术	1	58.00		删除

调整数量，总价自动变化

项目价格可调，如超出折扣会自动申请调价，需手动审核通过

折后总价，实时变化

总计：12174.00 提交订单

确认下单

下单成功

ONLY 壹加壹医美股份

首页 优惠 新品 现场测

✓

订单已提交，请至前台缴费

继续选购

下单成功，现场服务人员可在后台确认，如有审批中的订单，请联系管理人员确认后引导顾客付款提交