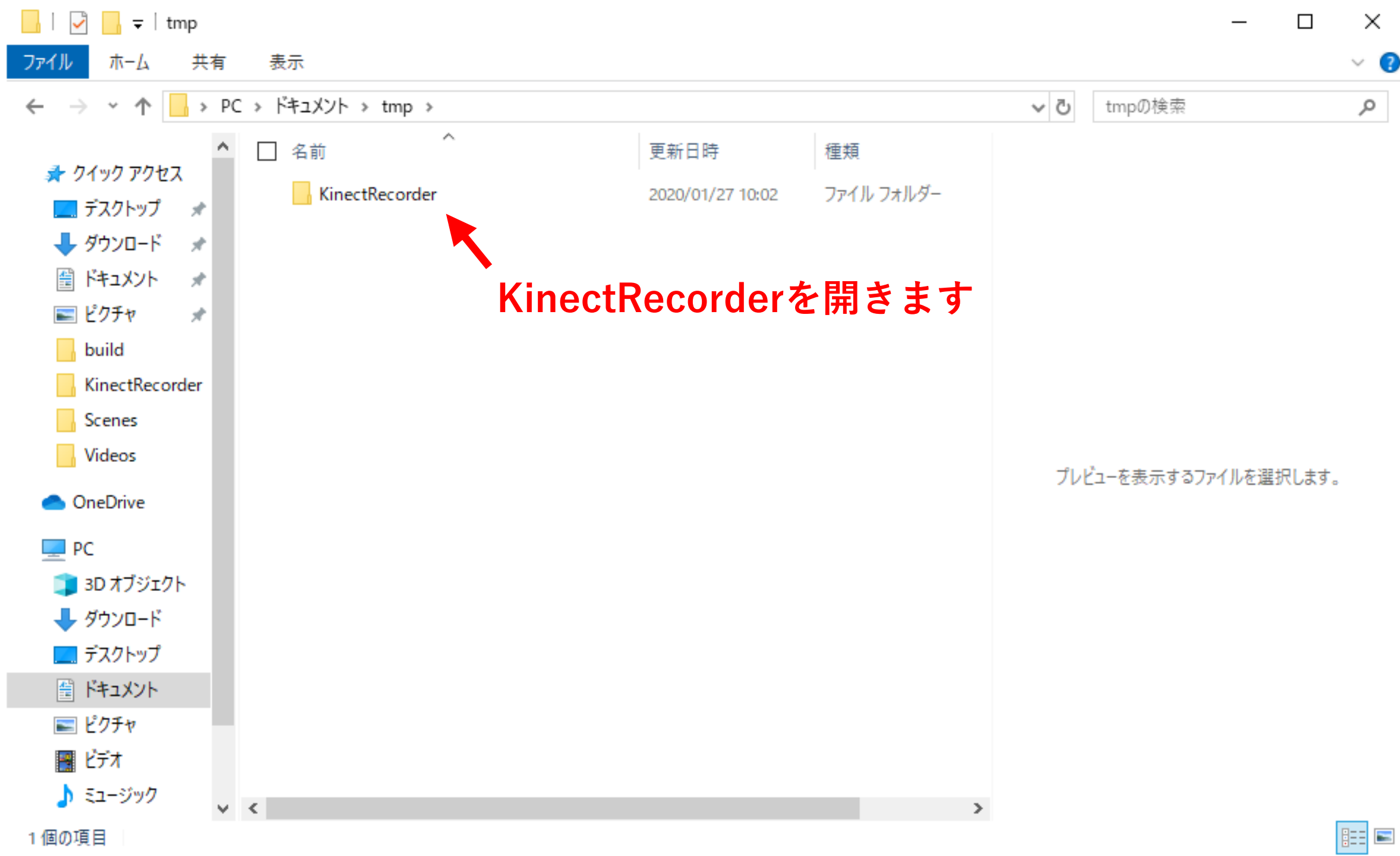


# KinectRecorder 使用方法



KinectRecorder

ファイル ホーム 共有 表示

PC > ドキュメント > tmp > KinectRecorder

KinectRecorderの検索

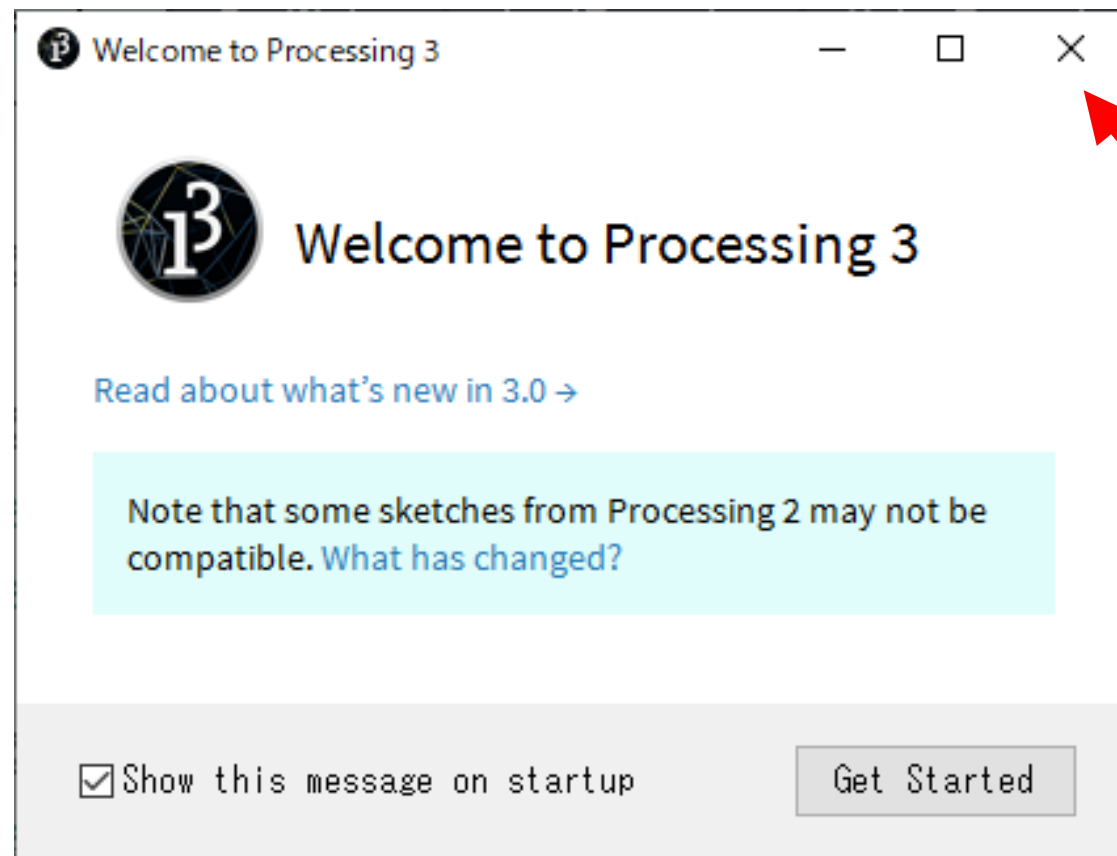
名前	更新日時	種類
.git	2020/01/13 18:38	ファイル フォルダー
code	2020/01/13 11:53	ファイル フォルダー
.gitignore	2020/01/13 18:17	テキスト ドキュメント
CsvWriter.pde	2020/01/13 17:27	PDE ファイル
JointRecorder.pde	2020/01/13 18:12	PDE ファイル
KinectRecorder.pde	2020/01/13 18:11	PDE ファイル
README.md	2020/01/13 18:33	MD ファイル
VideoRecorder.pde	2020/01/13 17:18	PDE ファイル

**KinectRecorder.pdeを開きます**

表示するファイルを選択します。

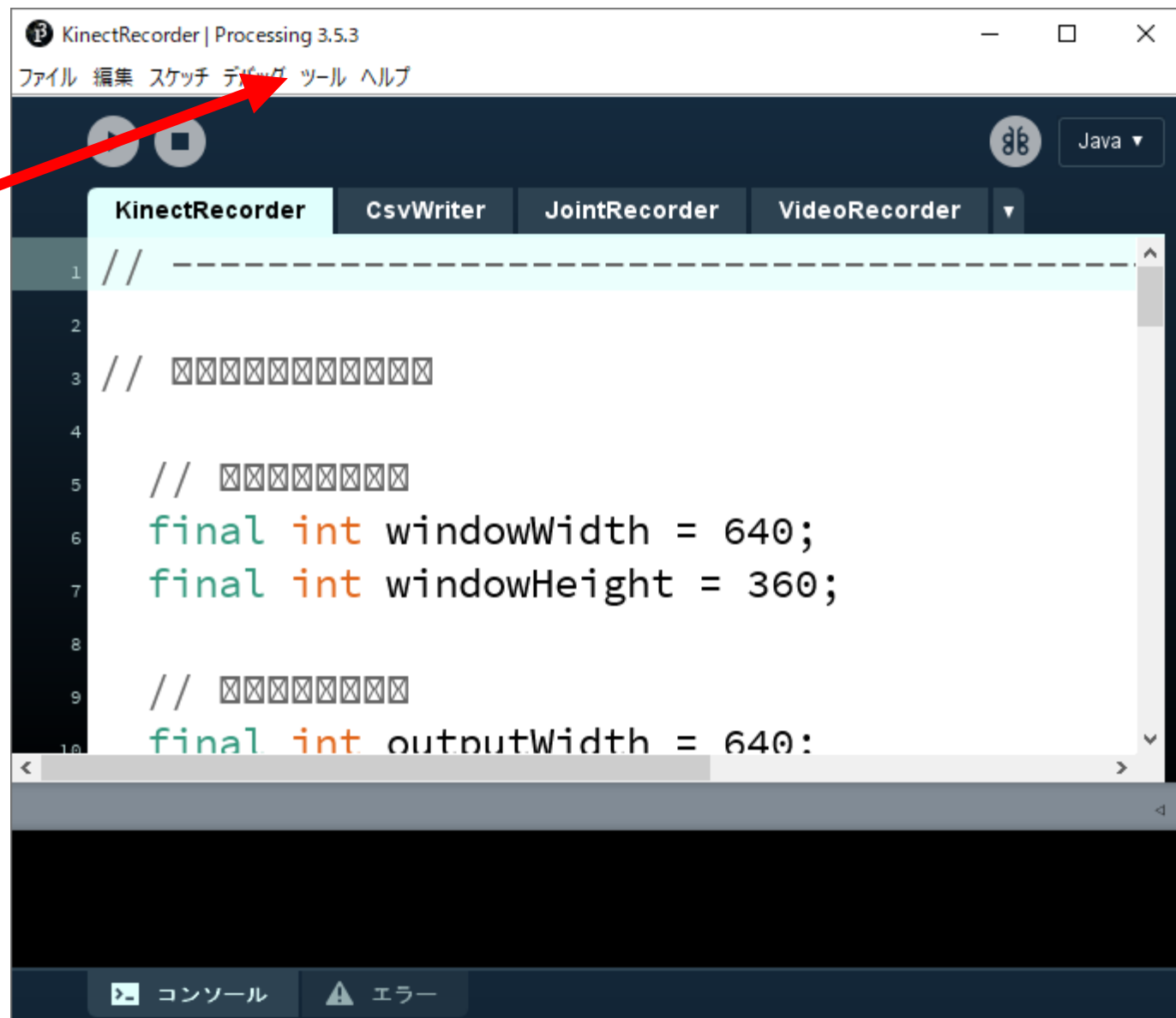
8 個の項目

このような画面が出てきた場合



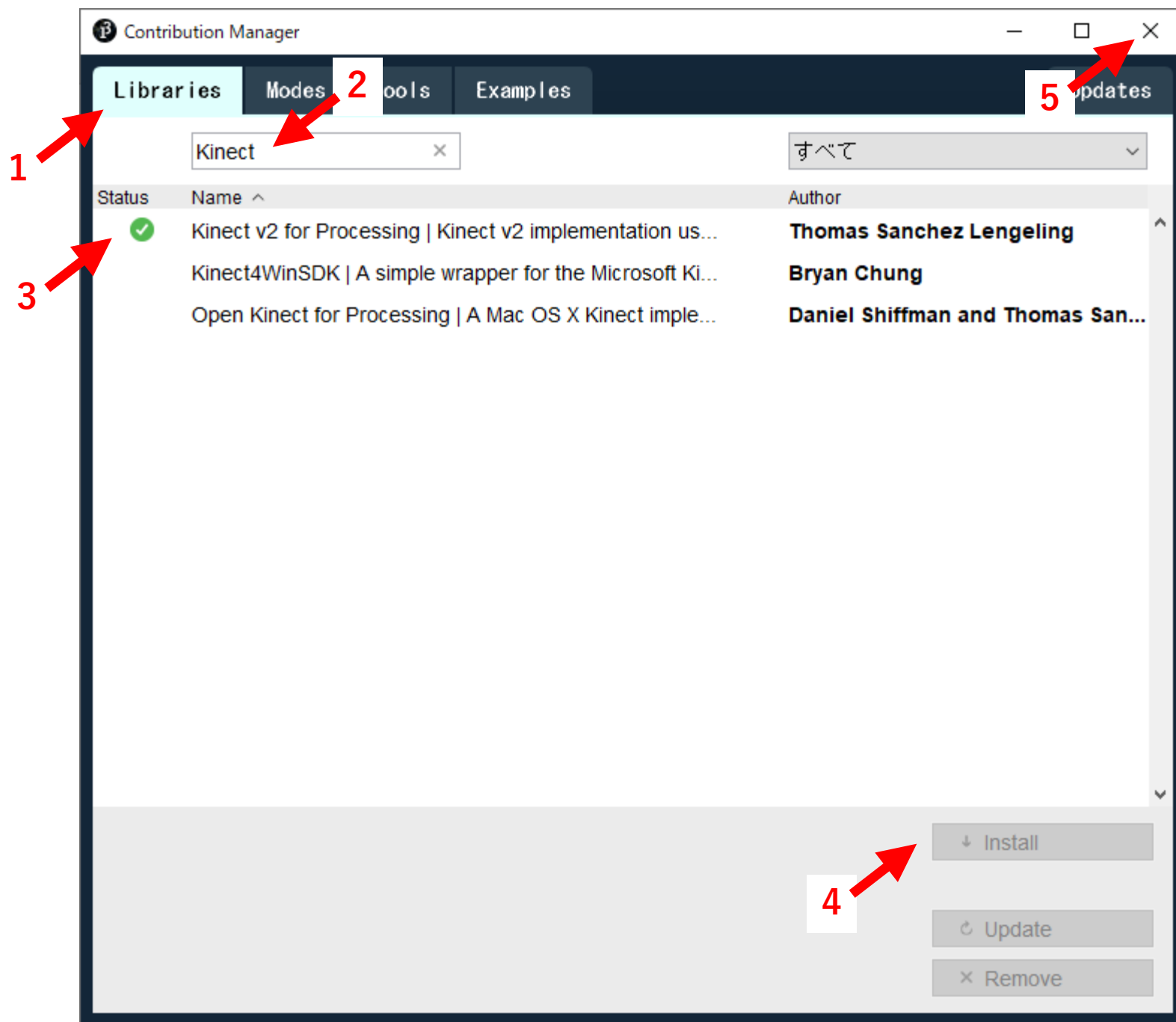
ウィンドウを  
閉じます

「ツール」から、  
「ツールを追加...」  
を押します。

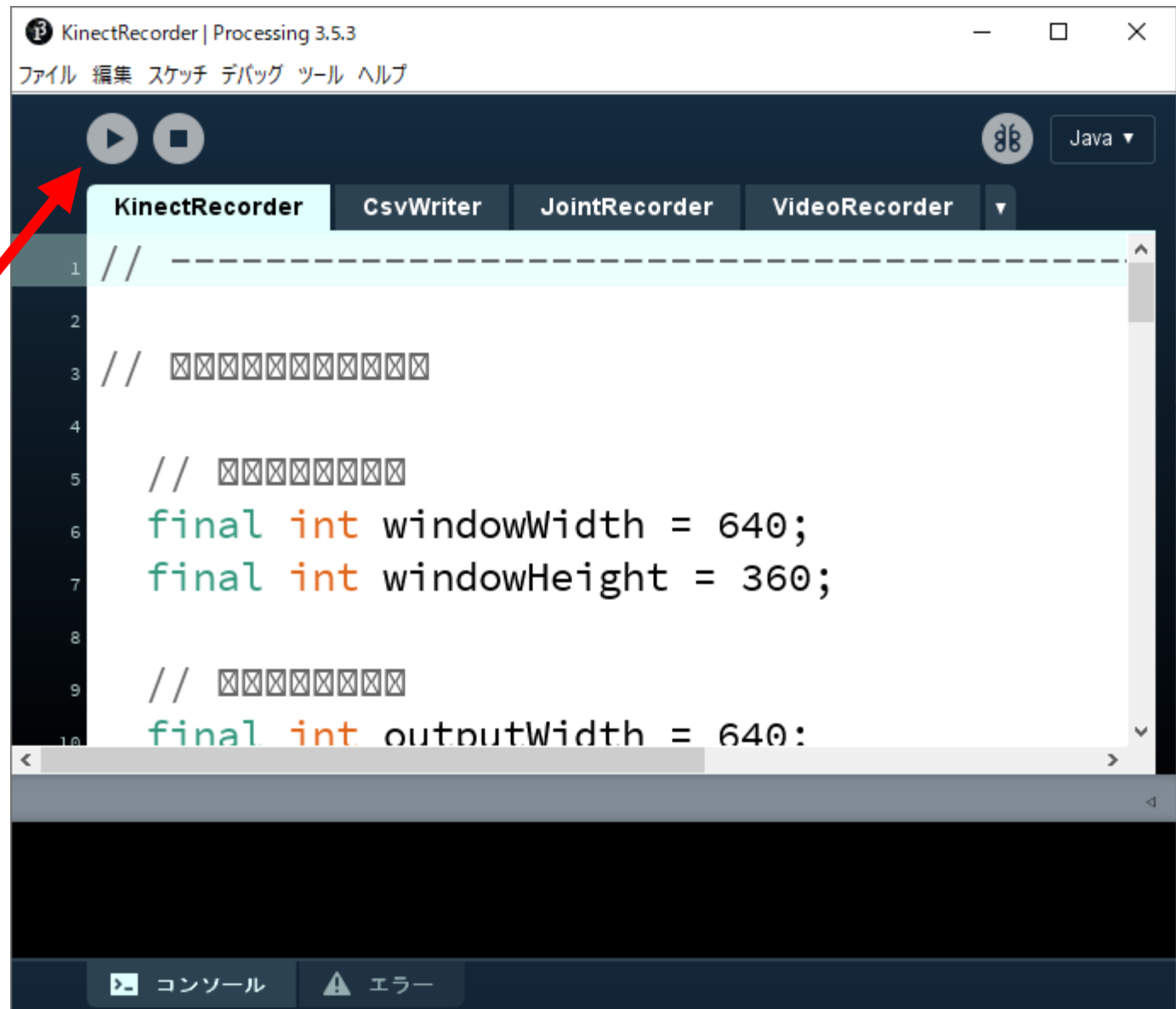


右のようなウィンドウが現れます。


1. 「Libraries」を押します。
2. 下の入力欄に「Kinect」と入力します。
3. 「Kinect v2 for Processing」の左側にチェックマークがついているか確認します。
4. チェックマークがついていない場合は「Kinect v2 for Processing」をクリックし、画面下の「Install」ボタンを押します。
5. 「Kinect v2 for Processing」の左側にチェックマークがついたら、このウィンドウを閉じます。



このボタン(実行ボタン)を  
押します



# KinectRecorderが立ち上がります







## 画面に何も映らない場合

- KinectをUSB 2.0のポートに接続している可能性があります。KinectをUSB 3.0のポートに接続しなおし、もう一度お試しください。
- PCがKinectを認識していない可能性があります。KinectのコンセントとUSBを抜き、10秒ほど待機し、再度それらを接続すると改善する場合があります。



# Enterキーを押すと録画が開始されます

録画中は「●REC」の文字が表示される




# 再度Enterキーを押すと録画が終了します

録画が終了し、「●REC」の文字が消える



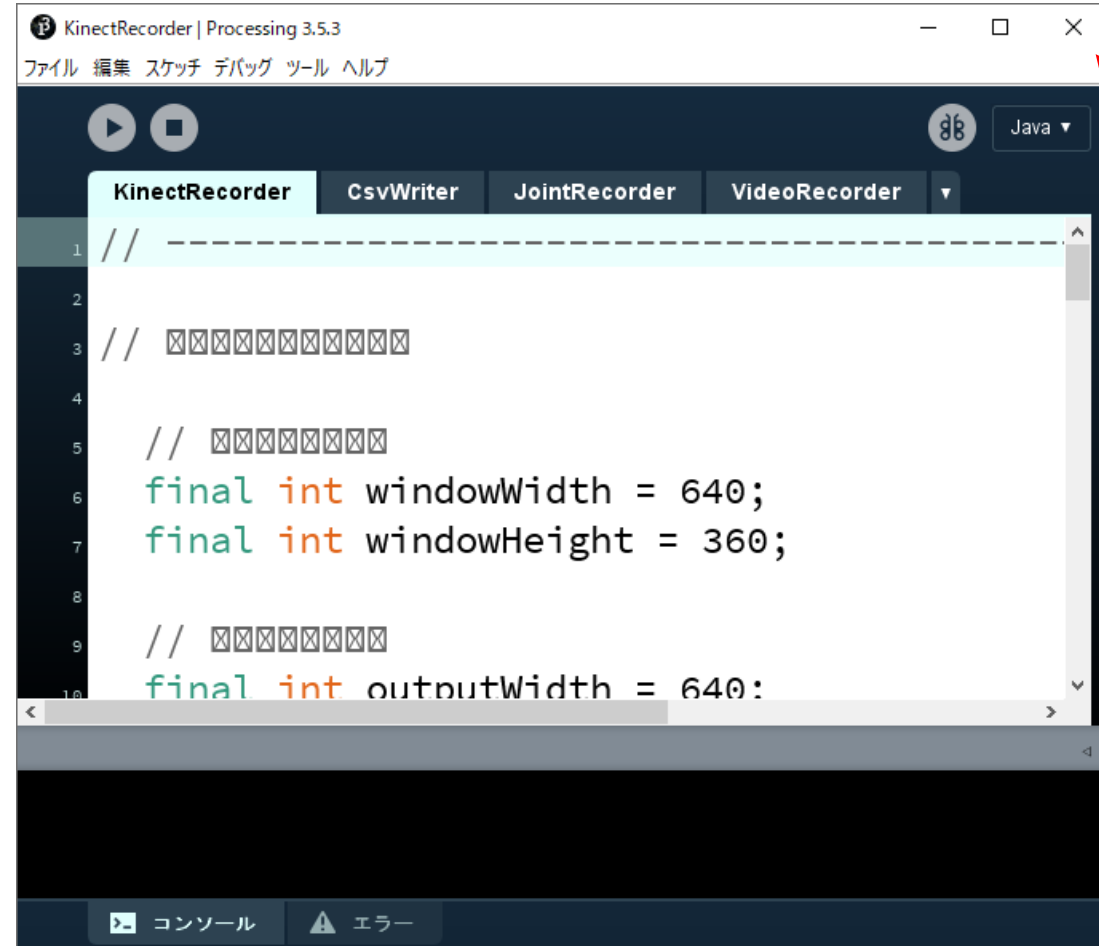
続けて録画を行いたい場合は、  
再度Enterキーを押します。

全ての録画が終わったら



ウィンドウを  
閉じます

全ての録画が終わったら



ウィンドウを  
閉じます



KinectRecorder

ファイル ホーム 共有 表示

PC > ドキュメント > tmp > KinectRecorder

KinectRecorderの検索

名前	更新日時	種類
.git	2020/01/13 18:38	ファイル フォルダー
2020-1-27_10-56-48	2020/01/27 10:56	ファイル フォルダー
code	2020/01/13 11:53	ファイル フォルダー
.gitignore	2020/01/13 18:17	テキストドキュメント
CsvWriter.pde		
JointRecorder.pde		
KinectRecorder.pde		
README.md	2020/01/13 18:33	MD ファイル
VideoRecorder.pde	2020/01/13 17:18	PDE ファイル

録画開始時刻のフォルダが追加され、  
その中に録画データが入ります

プレビューを表示するファイルを選択します。

9 個の項目

KinectRecorder

ファイル ホーム 共有 表示

PC > ドキュメント > tmp > KinectRecorder

KinectRecorderの検索

名前	更新日時	種類
.git	2020/01/13 18:38	ファイル フォルダー
2020-1-27_10-56-48		
2020-1-27_11-34-46		
2020-1-27_11-34-47	2020/01/27 11:34	ファイル フォルダー
2020-1-27_11-34-51	2020/01/27 11:34	ファイル フォルダー
code	2020/01/13 11:53	ファイル フォルダー
.gitignore	2020/01/13 18:17	テキスト ドキュメント
CsvWriter.pde	2020/01/13 17:27	PDE ファイル
JointRecorder.pde	2020/01/13 18:12	PDE ファイル
KinectRecorder.pde	2020/01/13 18:11	PDE ファイル
README.md	2020/01/13 18:33	MD ファイル
VideoRecorder.pde	2020/01/13 17:18	PDE ファイル

プレビューを表示するファイルを選択します。

12 個の項目

フォルダは録画した回数だけ増えます