

cam**br**ia

A1

INGLÉS

desde cero

RODOLFO TERRIQUEZ

cambria Inglés



Hola y gracias por comprar este libro. Estás a punto de ver lo fácil que puede ser el idioma inglés.

Si estudias las lecciones cuidadosamente y completas los ejercicios tal como están en el libro, en muy poco tiempo tendrás una base gramatical sólida del idioma.

La gramática es la mitad más importante de cualquier idioma. Es mucho mejor saber poco vocabulario pero mucha gramática que la situación inversa. Puedes aprender vocabulario con mil y un diferentes métodos, libros, páginas en Internet, aplicaciones, etc. Pero para aprender gramática de una forma sencilla, lógica y ante todo, útil, es otra historia.

Lo que encontrarás en este libro es justo eso. Si ya has estudiado algo de gramática, no te asustes, voy a explicar las cosas de una forma algo distintas. Al fin del libro estoy seguro de que estarás de acuerdo que mi método es más fácil.

No le tengas miedo a la gramática, este libro la convertirá en tu arma más poderosa.

Te deseo mucho éxito en tus estudios futuros del inglés.

-Rodolfo Terriquez

© 2016 Rodolfo Alberto López Terriquez

Todos los derechos reservados.

No está permitida la reproducción total o parcial de esta obra, ni la transmisión de ninguna forma o por cualquier medio, ya sea electrónico, mecánico, por fotocopia, por registro u otros métodos sin permiso previo y por escrito del autor. La única excepción es para hacer impresiones para tu uso personal.

Lecciones

1	Los Articulos – A, An, The
3	Pronombres Personales – Personal Pronouns
5	Pronombres Demostrativos – This, That, These, Those
7	El Plural - The Plural
9	Posesión – Possession
11	Adjetivos – Adjectives
13	Adjetivos Posesivos – Possessive Adjectives
15	Mucho - Much, Many , A lot of
17	Comparativos, Superlativos – Comparatives, Superlatives
19	Adverbios – Adverbs
21	Pronombre It – It
23	Los Verbos - The Verbs
24	El Orden - The Order
26	Verbos Normales, Especiales – Normal, Special Verbs
27	Primera Regla Universal – First Universal Rule
29	Segunda Regla Universal – Second Universal Rule
31	Tercera Regla Universal – Third Universal Rule
33	Ser, Estar – To Be
35	Ser, Estar #2 – To Be
37	Los Tiempos – The Tenses
39	El Presente, Declaraciones (Afirmaciones) – The Present, Statements
41	El Presente, Declaraciones (Negaciones) – The Present, Statements (Negations)
43	El Presente, Declaraciones (Preguntas) – The Present, Statements (Questions)
45	El Pasado, Declaraciones (Afirmaciones) – The Past, Statements
47	El Pasado, Declaraciones (Negaciones) – The Past, Declarations (Negations)
49	El Pasado, Declaraciones (Preguntas) – The Past, Statements (Questions)
51	El Futuro, Planeado (Afirmaciones) – The Future, Planned
53	El Futuro, Planeado (Negaciones) – The Future, Planned (Negations)
55	El Futuro, Planeado (Preguntas) – The Future, Planned (Questions)
57	El Futuro, No-Planeado (Afirmaciones) – The Future, Unplanned

Lecciones

59	El Futuro, No-Planeado (Negaciones) The Future, Unplanned (Negations)
61	El Futuro, No-Planeado (Preguntas) The Future, Unplanned (Questions)
63	El Presente, En Este Momento (Afirmaciones) The Present, In This Moment
65	El Presente, En Este Momento (Negaciones) The Present, In This Moment (Negations)
67	El Presente, En Este Momento (Preguntas) The Present, In This Moment (Questions)
69	El Pasado, Explicando El Pasado (Afirmaciones) The Past, Explaining The Past
71	El Pasado, Explicando El Pasado (Negaciones) The Past, Explaining The Past (Negations)
73	El Pasado, Explicando El Pasado (Preguntas) The Past, Explaining The Past (Questions)
75	El Futuro, Explicando El Futuro (Afirmaciones) The Future, Explaining The Future
77	El Futuro, Explicando El Futuro (Negaciones) The Future, Explaining The Future (Negations)
79	El Futuro, Explicando El Futuro (Preguntas) The Future, Explaining The Future (Questions)
81	Ando, Endo - ING
83	Preguntas con Wh – Wh Questions
85	Cuánto, Cuántos – How Much, How Many
87	Preposición TO – Preposition TO
89	Preposición FOR – Preposition FOR
91	Preposición AT – Preposition AT
93	Preposición IN – Preposition IN
95	Preposición ON – Preposition ON
97	Algo, Cualquier – Some, Any

Key words

Palabras claves

Antes de empezar con tus estudios, es importante que entiendas el vocabulario que vamos a usar en este libro.

Estos términos significan exactamente lo mismo en español y en inglés, para que sea un poco más fácil entenderlos, vamos a verlos en español.

VERBO

Los verbos son las palabras que indican acciones o estados. Unos ejemplos son. En español los verbos terminan en **AR, ER o IR**. Por ejemplo: **Bailar, Correr, Escribir**. Aquí tenemos más ejemplos.

Run	Write	Be	Play	Sleep
Correr	Escribir	Ser	Jugar	Dormir

SUSTANTIVO

Los sustantivos son todas las personas, cosas, lugares e conceptos que te puedas imaginar. Aquí tenemos unos ejemplos.

Juan	Carro	Japón	Felicidad	Árbol
------	-------	-------	-----------	-------

PRONOMBRE

Los pronombres son las palabras que usamos para sustituir los sustantivos. Normalmente las usamos para no repetir un sustantivo muchas veces.

Por ejemplo, si estoy hablando de mi amiga Andrea, en vez de decir Andrea cada vez que la menciono, puedo usar el pronombre “**Ella**”.

Abajo están los pronombres más comunes en español y en inglés.

I	You	He	She
Yo	Tú	Él	Ella
It	We	They	
Eso, Esa	Nosotros	Ellos, Ellas	

CONTINÚA 

Key words

Palabras claves

SUJETO

El sujeto es la persona o la cosa que hace la acción en una frase. Normalmente es lo que va antes del verbo. Puede ser un sustantivo o un pronombre.

Aquí tenemos unos ejemplos. El sujeto está subrayado.

Yo veo la televisión.
Tú juegas ajedrez.
El perro persigue el gato.

OBJETO

El objeto es la persona o la cosa que recibe la acción en una frase. Normalmente es lo que va después del verbo. Puede ser un sustantivo o un pronombre.

Aquí tenemos unos ejemplos. El objeto está subrayado.

Yo veo la televisión.
Tú juegas ajedrez.
El perro persigue el gato.

Estos cinco términos cubren el 90% de todos los términos que vamos a ver en este curso. Es crucial que los entiendas antes de empezar.

A, An, The

Los articulos

Los artículos nos ayudan a distinguir entre algo general y algo específico.

Nota como en inglés una sola palabra sirve para “**un**” y “**una**”. Esto se debe a que en inglés, los sustantivos no tienen “**genero**”.

En español, todos los sustantivos tienen genero, aún cuando no son personas ni animales. Por ejemplo “**La luna**” es “**femenina**” y “**El sol**” es “**masculino**”. Obviamente ni la luna ni el sol tienen genero. Simplemente es una cuestión de la gramática del español.

Ya que en inglés los sustantivos que no son personas ni animales no tienen “**genero**”, solo necesitamos un articulo, **A**.

Si el sustantivo empieza con una vocal (A, E, I, O, U) entonces usamos **An**. Los sustantivos son todas las personas, cosas, lugares, etc., que te puedas imaginar. **An** significa lo mismo que **A**, solo la usamos para que sea más fácil pronunciar las dos palabras seguidas.

A

Un, Una

I have a cat
Yo tengo un gato

That's a whale
Esa es una ballena

An

Un, Una

This is an apple
Esta es una manzana

That's an airplane
Ese es un avión

The

El, La, Lo, Los, Las

The turtle has a hat
La tortuga tiene un sombrero

The houses are small
Las casas son pequeñas

Los articulos

EJERCICIOS

RESPUESTAS - p. 99

A Rellena el espacio vacío con el articulo correcto (A, An, The).

1. Yo soy un adulto
I am ____ adult

2. Tú eres un niño
You are ____ child

3. Él es el padre
He is ____ dad

4. Ese es un elefante
That is ____ elephant

5. Nosotros somos los mejores
We are ____ best

6. El carro es azul
____ car is blue

7. Las hermanas están jugando
____ sisters are playing

8. Los perros están ladrando
____ dogs are barking

9. Ella tiene un muñeco
She has ____ doll

10. (Eso) Fue un accidente
It was ____ accident

11. Una ardilla está comiendo
____ squirrel is eating

12. El libro era bueno
____ book was good

13. Yo puedo ver la luna
I can see ____ moon

14. Los árboles son muy altos
____ trees are very tall

B Rellena el espacio vacío con el articulo correcto (A, An, The).

15. Leí un libro ayer. Trataba de un mono que vivía en
I read ____ book yesterday. It was about ____ monkey that lived in
la jungla. El mono era el rey de los animales. Él era un
the jungle. ____ monkey was the king of ____ animals. He was ____
buen rey y los animales lo amaban mucho. Su mejor amigo era
good king and ____ animals loved him very much. His best friend was
un pajarito. El mono y el pajarito amaban inventar acertijos.
____ bird. ____ monkey and ____ bird loved to make up riddles.

Personal Pronouns

Pronombres Personales

Los pronombres son palabras que usamos para sustituir algun sustantivo. Los sustantivos son todas las personas, cosas, lugares, etc., que te puedas imaginar. Para no decir el nombre del sustantivo cada vez que hablamos de el, podemos sustituirlo con un pronombre. En inglés tenemos dos grupos de pronombres muy importantes que se llaman los pronombres personales.

Los del primer grupo ❶ los usamos cuando esa persona, cosa, idea etc, que el pronombre sustituye, está **HACIENDO** la acción. Los del segundo grupo ❷ los usamos cuando esa persona, cosa, idea, etc, está **RECIBIENDO** una acción. Otra forma de verlo es, si el pronombre va antes del verbo, usas el del primer grupo ❶, si va después del verbo, entonces usas el del segundo grupo ❷.

Pronombres ❶ → Verbo → Pronombres ❷

<div>IYo</div> <div>I see her</div> <div>Yo la veo</div>	<div>MeMe, a mi</div> <div>Can you help <u>me</u>?</div> <div>¿Puedes ayudarme?</div>
<div>YouTú</div> <div>You gave it to him</div> <div>Tú se lo diste a el</div>	<div>YouTe, a ti</div> <div>I can see <u>you</u></div> <div>Te puedo ver</div>
<div>HeÉl</div> <div>He is my brother</div> <div>Él es mi hermano</div>	<div>HimLo, a el</div> <div>Give this to <u>him</u></div> <div>Dale esto (a el)</div>
<div>SheElla</div> <div>She writes poetry</div> <div>Ella escribe poesía</div>	<div>HerLa, a ella</div> <div>He talked to <u>her</u></div> <div>Él habló con ella</div>
<div>ItEso</div> <div>It has two sides</div> <div>Tiene dos lados</div>	<div>ItLo, La, a eso, a esa</div> <div>Do you see <u>it</u>?</div> <div>¿Lo ves?</div>
<div>WeNosotros/as</div> <div>We need that</div> <div>Necesitamos eso</div>	<div>UsNos, a nosotros</div> <div>He told <u>us</u> a secret</div> <div>Él nos contó un secreto</div>
<div>TheyEllos/as</div> <div>They live in Korea</div> <div>Viven en Corea</div>	<div>ThemLos/as, a ellos/as</div> <div>She explained it to <u>them</u></div> <div>Ella se los explicó</div>

Pronombres Personales

EJERCICIOS

RESPUESTAS - p. 100

Ⓐ Rellena los espacios vacíos con los pronombres correctos.

1. Ella le habló y preguntó si él quería verla (a ella).
_____ called _____ and asked if _____ wanted to see _____ .
2. ¿Quieres venir con nosotros al parque?
Do _____ want to come with _____ to the park?
3. (Yo) los vi (a ellos) ayer, (ellos) estaban muy ocupados.
_____ saw _____ yesterday, _____ were very busy.
4. (Yo) no se si vamos (nosotros) a terminar esta semana.
_____ don't know if _____ are going to finish this week.
5. ¡(Ellos) pintaron el edificio naranja, se ve (el edificio) raro!
_____ painted the building orange, _____ looks weird!
6. La vaca comió pasto, comió por horas y luego se fue a dormir.
The cow ate grass, _____ ate for hours and then _____ went to sleep.
7. ¿Ella lo hizo (eso)? ¡Es una escultura increíble!
Did _____ make _____ ? It's an amazing sculpture!
8. ¿Puedes (tú) ayudarme (a mi) con esto? Es (esto) muy difícil.
Can _____ help _____ with this? _____ 's very difficult.
9. ¡Estamos pensando en empezar un club de inglés, seria (eso) divertido!
_____ are thinking about starting an english club, _____ would be fun!

This, That,
These, Those

Pronombres
Demostrativos

Nos ayudan a distinguir entre varios objetos o personas y también sirven para sustituir objetos o personas que ya se habían mencionado.

This — Este, Esta, Esto

This is my car
Este es mi carro

I want this
Yo quiero esto

That — Ese, Esa, Eso

That is your house
Esa es tu casa

You need that
Tu necesitas eso

These — Estos, Estas

These are my books
Estos son mis libros

What are these?
¿Qué son estos?

Those — Esos, Esas

Those are your friends
Esos son tus amigos

He gave me those
Él me dio esos

Pronombres Demostrativos

EJERCICIOS

RESPUESTAS - p. 101

A Rellena el espacio vacío con el pronombre demostrativo correcto (This, That, These, Those).

1. Esta es mi casa
_____ is my house

2. Ese es tu trabajo
_____ is your job

3. Esos son míos
_____ are mine

4. Estos son tuyos
_____ are yours

5. ¿Quieres esto?
Do you want _____ ?

6. ¿Estos son buenos?
Are _____ good?

7. Uso esos todo el tiempo
I use _____ all the time
8. ¿Puedes ayudarlo con eso?
Can you help him with _____ ?

9. Ese pajarito es verde
_____ bird is green

10. Esas vacas están cansadas
_____ cows are tired

11. Ella vio esas películas
She saw _____ movies

12. Esos zapatos son caros
_____ shoes are expensive

13. ¿Puedes ver ese edificio?
Can you see _____ building?

14. Esta tienda tiene todo
_____ store has everything

B Rellena el espacio vacío con el pronombre demostrativo correcto (This, That, These, Those).

15. Estas camisas son baratas pero esas son caras. Me gusta esta camisa, _____ shirts are cheap but _____ are expensive. I like _____ shirt, pero esa camisa tiene un mejor color. También me gustan estos pantalones. but _____ shirt has a better color. I also like _____ pants. Estos pantalones son demasiado chicos pero esos son demasiado grandes. _____ pants are too small but _____ are too big. Me llevaré esta camisa azul y estos pantalones negros. I'll take _____ blue shirt and _____ black pants.

The Plural

El Plural

Cuando estamos hablando de más de una cosa estamos hablando del plural.

En la mayoría de los casos, solo vamos a agregarle una **S** al sustantivo. Recuerda, Los sustantivos son todas las personas, cosas, lugares, etc., que te puedas imaginar.

Si el sustantivo termina en **CH, SH, X, o S**, le agregamos **ES** al sustantivo.

Si el sustantivo termina en **Y**, pierde la **Y** y le agregamos **IES** al sustantivo.

Si el sustantivo termina en **F o FE**, pierde la **F o FE** y le agregamos **VES**.

Aquí tenemos algunos casos irregulares.

- Man, Men
Hombre, Hombres
- Woman, Women
Mujer, Mujeres
- Boy, Boys
Niño(masculino), Niños

- Child, Children
Niño, Niños
- Tooth, Teeth
Diente, Dientes
- Foot, Feet
Pie, Pies

El Plural

EJERCICIOS

RESPUESTAS - p. 102

A Rellena el espacio vacío con la forma plural correcta de cada sustantivo.

1. Ella tiene tres gatos.
Cat - Gato
She has three _____ .

2. (Yo) tenía dos relojes.
Watch - Reloj
I had two _____ .

3. No más fiestas, por favor.
Party - Fiesta
No more _____ , please.

4. (Ellos) tienen dos bebes.
Baby - Bebe
They have two _____ .

5. El chef tiene tres cuchillos.
Knife - Cuchillo
The chef has three _____ .

6. Necesitamos más galletas.
Cookie - Galleta
We need more _____ .
7. ¿Cuántos arboles hacen un bosque?
Tree - Árbol
How many _____ make a forest?

8. Necesitamos cuatro tazas y platos.
Cup - Taza
We need four _____ and plates.

9. Esta ciudad tiene cinco iglesias.
Church - Iglesia
This city has five _____ .

10. ¿Has visto esto precios?
Price - Precio
Have you seen these _____ ?

11. El estudiante tiene dos plumas.
Pen - Pluma
The student has two _____ .

12. Estos zapatos son muy bonitos.
Shoe - Zapato
These _____ are very pretty.

Possession

Posesión

Esta es una de las dos formas principales que tenemos en inglés para indicar posesión.

Este primer caso lo usamos cuando usamos un sustantivo.

En otras palabras, sí vamos a nombrar de forma explícita la cosa, persona, lugar, idea etc, entonces vamos a usar este caso.

'S

David's car
El carro de David

The house's windows
Las ventanas de la casa

Si el sustantivo que queremos usar es singular, solo vamos a agregarle **un apóstrofe** y una **S** al sustantivo.

'

The cows' barn
El establo de las vacas

The fathers' sons
Los hijos de los padres

Si el sustantivo que queremos usar es plural entonces ya termina en **S** y por lo tanto solo tenemos que agregarle un apóstrofe **después** de esa **S**.

Posesión

EJERCICIOS

RESPUESTAS - p. 103

A Indica posesión donde sea necesario.

1. La hermana de Carol es mayor.
Carol_____ sister is older.

2. ¿Esa es la mochila de Adam?
Is that Adam_____ backpack?

3. El flash de la cámara no estaba funcionando.
The camera_____ flash wasn't working.

4. El dueño de los perros los estaba entrenando para que se sienten.
The dogs _____ owner was training them to sit.

5. La camioneta de Michael es azul.
Michael_____ truck is blue.

6. ¿Arreglaron la batería del carro?
Did they fix the car_____ battery?
7. ¿Encontraste la libreta del doctor?
Did you find the doctor_____ notebook?

8. Las calificaciones de los estudiantes eran muy malas.
The students_____ grades were very bad.

9. La casa del pintor es muy interesante.
The painter_____ house is very interesting.

10. La madre de Sarah es maestra.
Sarah_____ mother is a teacher.

11. El tramo de las películas es confuso.
The movies_____ plot is confusing.

12. La escuela de mi amigo tiene un buen equipo de fútbol americano.
My friend_____ school has a good football team.

Adjectives

Adjetivos

Los adjetivos nos dicen algo sobre un sustantivo, en otras palabras dicen algo sobre cómo es esa persona o cosa (Es verde, es grande, es nuevo, etc.) nos dan información sobre alguna característica que posee.

Los adjetivos en inglés van antes del sustantivo.

The ugly car
El carro feo

A big tree
Un arbol grande

NO se conjugan los adjetivos según la cantidad como en español.

SINGULAR

The green ball
La pelota verde

The happy dog
El perro feliz

PLURAL

The green balls
Las pelotas verdes

The happy dogs
Los perros felices

Adjetivos

EJERCICIOS

RESPUESTAS - p. 104

A Rellena el espacio vacío con el adjetivo y el sustantivo en sus lugares correctos.

1.
Él tiene un carro grande.
Car - Carro
Big - Grande
He has a _____ .

2.
Tenemos un pequeño problema.
Problem - Problema
Small - Chico, Pequeño
We have a _____ .

3.
Ella tiene una computadora muy rapida.
Fast - Rápido
Computer - Computadora
She has a very _____

4.
No me gusta la música lenta.
Music- Música
Slow - Lento
I don't like _____ .

5.
Vierte el agua caliente aquí.
Hot - Caliente
Water- Agua
Pour the _____ in here.

6.
El clima frío es mi favorito.
Cold - Frío
Weather -Clima
_____ is my favorite.

7.
Hay muchas flores bonitas.
Flower - Flor
Pretty - Bonito
There are a lot of _____ .

8.
Ese es un edificio muy feo.
Ugly - Feo
Building - Edificio
That's a very _____ .

9.
No podemos mover la mesa pesada.
Table - Mesa
Heavy -Pesado
We can't move the _____ .

10.
Él tiene una chaqueta ligera para el invierno.
Light - Ligero
Jacket - Chaqueta
He has a _____ for winter.

11.
Él es un hombre muy alto.
Man - Hombre
Tall - Alto
He's a very _____ .

12.
Leamos una historia corta.
Story - Historia
Short - Corto, Bajo
Let's read a _____ .

Possessive Adjectives

Adjetivos Posesivos

La segunda forma que tenemos en inglés para indicar posesión es mediante los adjetivos posesivos.

Los adjetivos posesivos los usamos para indicar posesión cuando en vez de nombrar a la persona o cosa que tiene posesión, usamos un pronombre.

Esto lo hacemos cuando la persona con quien estamos hablando o comunicando ya sabe de que o quien estamos hablando. Por ejemplo, si estamos hablando de mi amigo David, en vez de decir: “Es el carro de David”, puedo decir, “Es su carro” y ambos sabemos que ese “su” se refiere a David.

My	Mi	It is my life Es mi vida
Your	Tu	That is your bag Esa es tu bolsa
His	Su (de él)	I am his brother Yo soy su hermano
Her	Su (de ella)	This is her dress Este es su vestido
Its	Su (de un objeto)	That is its box Esa es su caja
Our	Nuestro	This is our home Esta es nuestro hogar
Their	Su (de ellos, ellas)	Their car is blue Su carro es azul

Adjetivos Posesivos

EJERCICIOS

RESPUESTAS - p. 105

A Rellena el espacio vacío con el adjetivo posesivo correcto.

1. Mi familia vive en Canadá.
_____ family lives in Canada.
2. Su (de ellos) cuarto es chico pero perfecto para ellos.
_____ room is small but perfect for them.
3. ¿Estos son tus lentes?
Are these _____ glasses?
4. No conoces su (de él) hermano.
You don't know _____ brother.
5. ¿Quieres ver nuestro proyecto?
Do you want to see _____ project?
6. Sus (de ella) pasatiempos incluyen tocando la flauta y dibujando.
_____ hobbies include playing the flute and drawing.
7. Su (de un objeto) base está hecha de metal.
_____ base is made of metal.

B Rellena el espacio vacío con el adjetivo posesivo correcto.

8. Mi perro es un beagle. Ella se parece un poco a tu perro solo más chico.
_____ dog is a beagle. She looks a little like _____ dog only smaller.
Su (de él) perro es un husky, él siempre está lleno de energía y quiere jugar.
_____ dog is a husky, he's always full of energy and wants to play.
Nuestros vecinos tienen un perro chihuahua, nuestros perros juegan juntos
_____ neighbors have a chihuahua, _____ dogs play together
en el parque a veces. Mi hermana tiene un pug, su(de ella) pug está un poco gordo.
in the park sometimes. My sister has a pug, _____ pug is a little fat.

Much, Many, A lot of

Mucho

En inglés tenemos dos tipos de sustantivos, los que se pueden “contar” y los que “no se pueden contar”. Los contables usan **MANY** y los no-contables usan **MUCH**.

Si le pones un numero antes de un sustantivo y tiene sentido, es contable. Si le pones un numero antes de un sustantivo y no tiene sentido, es no-contable. **MUCH** y **MANY** normalmente se usan para preguntas y negaciones. **A lot of** se puede usar para todo.

Contables

MANY

How many cars are here?
¿Cuántos carros hay aquí?

Many people travel to Brazil
Muchas personas viajan a Brazil

There aren't many answers
No hay muchas respuestas

No - Contables

MUCH

How much time do you have?
¿Cuánto tiempo tienes?

I don't have much sugar
No tengo mucha azúcar

Estas son las combinaciones más comunes que forman **MUCH** y **MANY**.

Too much/many - Demasiado/a/s
How much/many - Cuánto/a/s
So much/many - Tanto/a/s

A lot of

Ambos

I have a lot of sugar
Tengo mucha azúcar

A lot of people travel to Brazil
Muchas personas viajan a Brazil

I don't have a lot of sugar
No tengo mucha azúcar

Do they need a lot of time?
¿Necesitan mucho tiempo?

Mucho

EJERCICIOS

RESPUESTAS - p. 106

A Usa **A LOT OF** para las afirmaciones y **MUCH** y **MANY** para las preguntas y negaciones.

1. Tengo mucho tiempo libre.
I have _____ free time.
2. ¿Cuántos hermanos tienes?
How _____ brothers do you have?
3. (Él) no tiene mucha experiencia.
He doesn't have _____ experience.
4. ¿Cuántas personas hay en el camión?
How _____ people are on the bus?
5. Vímos muchas cosas interesantes a la venta.
We saw _____ interesting things for sale.
6. ¿Cuánta sal hay en el océano?
How _____ salt is in the ocean?
7. Hay demasiadas personas en este cuarto.
There are too _____ people in this room.

B Rellena el espacio vacío con la forma de “Mucho” o una de sus combinaciones más comunes correcta.

8. A muchas personas les gusta ir a la playa en el verano. A veces,
_____ people like to go to the beach in the summer. Sometimes,
Demasiadas personas van y es difícil encontrar un lugar vacío en la playa.
_____ people go and it's hard to find an empty spot on the beach.
Muchas personas que van a la playa le tienen miedo a los tiburones.
_____ people that go to the beach are afraid of sharks.
¿Cuántas personas conoces tú que le tienen miedo a los tiburones?
_____ people do you know that are afraid of sharks?

Comparatives, Superlatives

Comparativos, Superlativos

Los **comparativos** sirven para comparar entre dos personas, cosas, etc.

Los **superlativos** ayudan a especificar la magnitud del adjetivo.

La tabla de abajo indica que le agregamos o quitamos al adjetivo para formar el **comparativo** o **superlativo**.

COMPARATIVOS

Si el adjetivo termina en:

Vocal	Consonante	"Y"
+R	+ER	-Y +IER

Nice Bonito	Clean Limpio	Happy Feliz
Nicer Más bonito	Cleaner Más limpio	Happier Más feliz

Si el adjetivo tiene tres o más sílabas:

more

Intelligent Inteligente
More intelligent Más inteligente

SUPERLATIVOS

! Todos los superlativos empiezan con un articulo (El, La, Los, Las).

+ST	+EST	-Y +IEST	the most
-----	------	----------	----------

Nice Bonito	Clean Limpio	Happy Feliz	Intelligent Inteligente
The nicest El más bonito	The cleanest El más limpio	The happiest El más feliz	The most intelligent El más inteligente

Comparativos, Superlativos

EJERCICIOS

RESPUESTAS - p. 107

A Rellena los espacios vacíos con el comparativo o el superlativo de cada adjetivo según sea el caso.

1. Esta playera es blanca pero esa playera es más blanca.

White - Blanco

This shirt is _____ but that shirt is _____ .

2. Esa lagartija es muy fea pero ese cocodrilo es el más feo.

Ugly - Feo

That lizard is very _____ but that crocodile is _____ .

3. Todos mis estudiantes son listos pero Mona es la más lista.

Smart - Listo, Inteligente

All my students are _____ but Mona is _____ .

4. Esos gatos son ruidosos pero el gato negro es un poco más ruidoso.

Loud - Ruidoso

Those cats are _____ but the black cat is a little _____ .

5. Sus revistas son interesantes pero nuestras revistas son más interesantes.

Interesting - Interesante

Their magazines are _____ but our magazines are _____ .

6. Sus (de él) ideas son creativas pero sus (de ella) ideas son las más creativas.

Creative - Creativo

His ideas are _____ but her ideas are _____ .

7. La lección de hoy fue aburrida pero la lección de ayer fue más aburrida.

Boring - Aburrido (Boring es irregular y sigue las reglas como "intelligent")

Today's lesson was _____ but yesterday's lesson was _____ .

Adverbs

Adverbios

Los adverbios son parecidos a los adjetivos. La diferencia es que los adverbios modifican los verbos y no los sustantivos. Nos indican como se llevo a cabo una acción.

La mayoría de los adjetivos solo necesitan que les agregues **LY** para convertirlos en adverbios.

+LY

Slow
Lento

Slowly
Lentamente

-Y +ILY

Easy
Fácil

Easily
Fácilmente

IC +ALLY

Basic
Basico

Basically
Basicamente

LE -E +Y

Horrible
Horrible

Horribly
Horriblemente

Adverbios

EJERCICIOS

RESPUESTAS - p. 108

A Rellena el espacio vacio con el adverbio correcto.

1. A los niños les fue mal (hacer pobremente) en su examen.

Poor - Pobre
The boys did _____ on their exam.

2. Ella tocó el piano de maravilla (hermosamente).

Beautiful - Hermoso/a
She played the piano _____ .

3. Chris cuidadosamente hizo el experimento.

Careful - Cuidadoso
Chris _____ did the experiment.

4. (Ellos) platicaron en voz baja (suavemente) para no despertar al bebé.

Soft - Suave
They spoke _____ to not wake the baby.

5. El carro chocó violentamente contra el poste de luz.

Violent - Violento
The car crashed _____ into the lightpost.

6. El estudiante nerviosamente levantó su mano para hacer una pregunta.

Nervous - Nervioso
The student _____ raised his hand to ask a question.

7. Fácilmente encontramos la oficina con nuestro gps.

Easy - Fácil
We _____ found the office with our gps.

IT

Pronombre IT

En inglés siempre debe quedar claro **QUIEN** o **QUE** está haciendo la acción en cualquier frase y **QUIEN** o **QUE** está recibiendo esa acción.

Las únicas excepciones a esta regla son (1) cuando es una orden y (2) cuando es una respuesta a una pregunta.

IT es un pronombre que usamos para indicar **QUIEN** o **QUE** está haciendo la acción cuando **NO** estamos hablando de una persona.

! IT **NO** se usa para las personas.

Hay dos casos donde usamos **IT**:

1

IT

Ese, Esa, Eso

El primer caso (1) es cuando usas cualquier verbo. En español podemos empezar una frase con un verbo, en inglés **NO** podemos hacer esto. **Siempre** tenemos que incluir **QUIEN** o **QUE** está “haciendo” ese verbo. Si la acción **NO** la está haciendo una persona, entonces usamos **IT**.

En este caso **IT** va **ANTES** del verbo.

Nota como en el primer ejemplo **IT** forma una contracción con **IS** y se vuelve **IT’S**.

It’s (It is) my car
(El Ford azul) Es mi carro

It eats carrots
(El conejo) Come zanahorias

It has three wheels
(La bicicleta) Tiene tres llantas

2

IT

Lo, La

El segundo caso (2) es cuando en español usarías **LO** o **LA** y **NO** te refieres a una persona.
En este caso **IT** va **DESPUÉS** del verbo.

A veces **LO** o **LA** están pegados al verbo, por ejemplo cuando decimos “Quiero verlo”

They need it
Ellos lo necesitan

She doesn’t have it
Ella no lo tiene

I saw it
Yo lo vi

IT

EJERCICIOS

RESPUESTAS - p. 109

A Rellena los espacios vacíos con “IT” sólo si lo necesitan. No todos los espacios necesitan un “IT”.

1. ¿Qué es?
What___ is ___?

7. Siempre está lloviendo.
___ is always raining ___.
2. Es una máquina que hace donas.
___ is a machine that ___ makes donuts.

8. ¿Quieres intentarlo?
Do you want ___ to try ___?
3. Necesitamos verlo para decidir.
We need ___ to see ___ to decide.

9. No me gusta.
___ I don’t like ___.
4. No cabe en la caja.
___ doesn’t fit ___ in the box.

10. Él lo necesita para mañana.
He needs ___ for ___ tomorrow.
5. Ella lo terminó ayer.
She ___ finished ___ yesterday.

11. ¿Lo vieron?
___ did they see ___?
6. ¿Les gusta?
Do they___ like ___?

12. No es tan complicado.
___ is ___ not so complicated.

The Verbs

Los Verbos

Antes de continuar, es importante explicar dos diferencias muy importantes entre los verbos en español y en inglés. Tener esta diferencia en mente antes de ver las reglas y los tiempo gramaticales te ayudara a entender porqué se hacen ciertas cosas en inglés.



Los verbos son las palabras que nos indican acción o estado. Por ejemplo: **“correr”, “bailar”, “ser”, “dormir”, “pensar”,** etc.

En español cada verbo tiene una forma **“básica”** que se llama el **infinitivo**. Es la forma del verbo que encontraras en cualquier diccionario (escribir, cocinar, viajar, comprar, tener). Cuando el verbo está en esta forma no sabemos quien o que está haciendo esa acción.

Por ejemplo, el verbo **“correr”**. **“Correr”** por si solo no nos dice quien está haciendo esa acción. Para poder hacer eso hay que agregarle un pronombre como (yo, tú, él, ella, ellos) y hay que cambiar la terminación del verbo. Cuando hacemos eso se dice que estamos **conjugando** el verbo.

En ejemplos de abajo puedes ver como se **conjuga** el verbo **“correr”** en el presente en inglés y en español. Nota como cambia la terminación del verbo en español y como cambia en inglés.

I run
Yo corro

You run
Tú corres

He runs
Él corre

She runs
Ella corre

It runs
(Eso) corre

We run
Nosotros corremos

They run
Ellos corren

Como puedes ver, en español el verbo cambia mucho. Tenemos cinco diferentes terminaciones para el verbo dependiendo quien está corriendo. ¡Ahora nota cuantas terminaciones tiene el verbo en inglés, solo **dos**, o termina en **“s”** o no termina en **“s”**!

Ahora, adivina de quien estoy hablando para cada verbo si solo te muestro el verbo sin el pronombre.

Run
Corren

Run
Corremos

Run
Corro

Es muy fácil en español, pero es imposible en inglés, ¿verdad? Esto nos lleva a una regla muy importante del inglés.

CONTINÚA



The Order

El Orden

La regla es: **“Siempre tiene que quedar claro quien o que está haciendo la acción. En otras palabras, siempre tienes que incluir el pronombre antes de un verbo.”**

Por un lado, esto significa que los verbos en inglés son mucho más sencillos que en español. Por otro lado hay que acostumbrarse a **siempre** incluir el pronombre.

Las frases en inglés tienen un orden más estricto comparado al español. El orden básico de cualquier frase es la siguiente:

1. Quien o que está **haciendo** la acción
2. El verbo
3. Quien o que está **recibiendo** la acción.



Estos tres elementos forman la base de las demás construcciones que verás muy pronto.

A cambio, en español el orden puede variar. Mira los siguientes ejemplos.

I see her
Yo al veo

You eat cake
Tú comes pastel

They know it
Ellos lo saben

She drives a truck
Ella maneja una camioneta

He has them
Él los tiene

They watch tv
Ellos ven televisión

En todos los ejemplos en inglés el orden es el mismo, pero en español a veces va pegado quien hace la acción y quien recibe la acción y al final va el verbo. De nuevo, esto significa que el orden en inglés es más sencillo que en español.

Para resumir estas dos cuestiones de los verbos y del orden:

“Siempre tiene que quedar claro quien o que está haciendo la acción y quien o que esta recibiendo la acción.”

Normal, Special Verbs

Verbos Normales, Especiales

Todos los verbos en Inglés pertenecen a una de dos categorías, **NORMALES** o **ESPECIALES**. Es importante saber a que grupo pertenecen los verbos ya que esto afecta que reglas y construcciones se pueden hacer con cada verbo.

NORMALES

Los verbos **NORMALES** son aquellos que **NO** requieren de otro verbo para tener sentido.

Want
Querer

I want a cookie
Quiero una galleta

Need
Necesitar

You need this
Tú necesitas esto

Run
Correr

She runs in the park
Ella corre en el parque

ESPECIALES

Los verbos **ESPECIALES** son aquellos que necesitan estar acompañados por otro verbo para tener sentido. Normalmente van acompañados por un verbo **NORMAL**. Por ejemplo:

Can
Poder

¹ I can ² paint
Yo puedo pintar

Must
Deber

¹ We must ² go
Debemos ir

To Be
Ser, Estar

¹ I am ² reading
Estoy leyendo

❗ El verbo **TO BE - SER/ESTAR** también lo consideramos un verbo **ESPECIAL** aunque sí puedes hacer una oración sin usar otro verbo. Por ejemplo: I am a student - “Yo soy un estudiante”.

Estos son todos los verbos **ESPECIALES**:

CAN, MUST, TO BE, WILL, WOULD, SHOULD, COULD, MAY, MIGHT, HAVE, MAY, SHALL

Más adelante verás que significan y como se usan, solo quería que vieras que son muy pocos. Todos los demás verbos son **NORMALES**.

Verbos Normales, Especiales

EJERCICIOS

RESPUESTAS - p. 110

A Indica los verbos **NORMALES**.

- | | |
|--|--|
| 1. Saltar
Jump | 7. Manejar
Drive |
| 2. Hacer
Make | 8. Poder (hacer algo)
Can |
| 3. Hablar
Talk | 9. Permanecer
Stay |
| 4. Necesitar
Need | 10. Conocer (a alguien)
Meet |
| 5. Abrir
Open | 11. Bailar
Dance |
| 6. Deber (hacer algo)
Should | 12. Aprender
Learn |

B Subraya los verbos **ESPECIALES**. No todas las oraciones tienen verbos especiales.

13. Deberíamos ir ahora en vez de más tarde.
We should go now instead of later.
14. A ella le gusta leer libros de ciencia ficción y tocar la guitarra.
She likes to read science fiction books and play the guitar.
15. Puedo ayudarte si quieres.
I could help you if you want.
16. Puedes terminar tu tarea mañana.
You can finish your homework tomorrow.

First Universal Rule

1

Primera Regla Universal

Cada regla universal tiene dos partes.

Estas reglas las vas a usar siempre.

Más adelante, verás como se aplican al momento de formar los tiempos en inglés. Los tiempos son El Pasado, El Presente y El Futuro.

En inglés, tienes que ponerle “TO” a un verbo **NORMAL** (N) si en español terminaría en **AR, IR** o **ER**. Por ejemplo: Bailar termina en **AR**. Leer termina en **ER**. Escribir termina en **IR**.

PARTE # 1

ER, AR, IR

TO + (N)

I need to run
Necesito correr

You like to listen to music
Te gusta escuchar música

He wants to go today
Él quiere ir hoy

PARTE # 2

Sin embargo, si hay un verbo **ESPECIAL** (E) antes de un verbo **NORMAL** (N), entonces NO le vas a agregar “TO” al verbo **NORMAL**. Simplemente va un verbo tras otro.

En los ejemplos, nota como los verbos **NORMALES** (N) no tienen “TO” aun cuando todos terminan en **AR** o **IR** ya que hay un verbo **ESPECIAL** (E) que va antes.

(E) + (N)

I must study
Debo estudiar

They can go
Ellos pueden ir

She could come
Ella podría venir

Primera Regla Universal

EJERCICIOS

RESPUESTAS - p. 111

(A) Rellena los espacios vacíos con “TO” si lo requieren.

1. Ella quiere bailar.
She wants ____ dance.

2. Necesitamos tomar un descanso.
We need ____ take a break.

3. Tú podrías jugar video juegos.
You could ____ play video games.

4. Él está cocinando la cena para todos.
He is ____ cooking dinner for everyone.

5. A Andrea le gusta viajar.
Andrea likes ____ travel.

6. Ellos deben esforzarse más.
They must ____ try harder.
7. Estoy lavando mi ropa.
I am ____ washing my clothes.

8. Ella puede ir de compras conmigo.
She can ____ go shopping with me.

9. Él debería limpiar su carro.
He should ____ clean his car.

10. Patrick va a volar a Austria.
Patrick is going ____ fly to Austria.

11. Mi celular puede tomar fotos increíbles.
My cell phone can ____ take amazing photos.

12. Ella trata de abrir la ventana.
She tries ____ open the window.

Second Universal Rule

2

Segunda Regla Universal

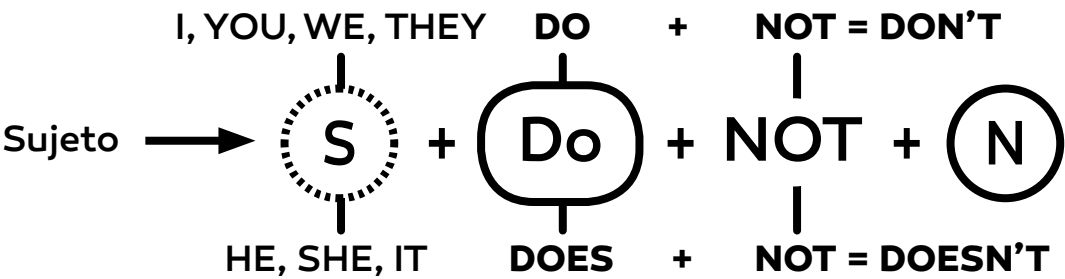
Negaciones

PARTE # 1

La segunda regla explica como formamos negaciones en inglés.

Esta es la construcción que usamos para hacer negaciones con verbos **NORMALES** [Ⓝ]. Primero va el **SUJETO**, luego **DO** o **DOES** dependiendo de cual es el **SUJETO**, luego **NOT** y finalmente el verbo **NORMAL** [Ⓝ].

Nota como **DO + NOT** y **DOES + NOT** forman “contracciones”. Estas se forman cuando ciertas palabras aparecen juntas en inglés y se “juntan” para formar una sola palabra que significa lo mismo. Usa las contracciones de una vez para que te empieces a acostumbrar.



She does not need it
She doesn't need it
Ella no lo necesita

They do not want it
They don't want it
Ellos no lo quieren

He does not need it
He doesn't need it
Él no lo necesita

PARTE # 2

Esta es la construcción que usamos para hacer negaciones con verbos **ESPECIALES** [ⓔ]. Como puedes ver es más sencilla y no importa cual sujeto uses. Nota como se forman más contracciones con **NOT**. **CAN + NOT = CAN'T**, **ARE + NOT = AREN'T**, **MUST + NOT = MUSN'T**.



I can not go today
I can't go today
No puedo ir hoy

We are not students
We aren't students
No somos estudiantes

He must not lose
He mustn't lose
Él no debe perder

Segunda Regla Universal

EJERCICIOS

RESPUESTAS - p. 112

A Rellena los espacios vacíos con lo que falta para formar una negación

1. Ella no quiere bailar.
She _____ want to dance.

2. No necesitamos tomar un descanso.
We _____ need to take a break.

3. Tú no podías jugar video juegos.
You could _____ play video games.

4. Él no está cocinando la cena para todos.
He is _____ cooking dinner for everyone.

5. A Andrea no le gusta viajar.
Andrea _____ like to travel.

6. Ellos no deben esforzarse más.
They must _____ try harder.
7. No estoy lavando mi ropa.
I am _____ washing my clothes.

8. Ella no puede ir de compras conmigo.
She can _____ go shopping with me.

9. Él no debería limpiar su carro.
He should _____ clean his car.

10. Patrick no va a volar a Austria.
Patrick is _____ going to fly to Austria.

11. Mi celular no puede tomar fotos increíbles.
My cell phone can _____ take amazing photos.

12. Ella no trata de abrir la ventana.
She _____ try to open the window.

Third Universal Rule

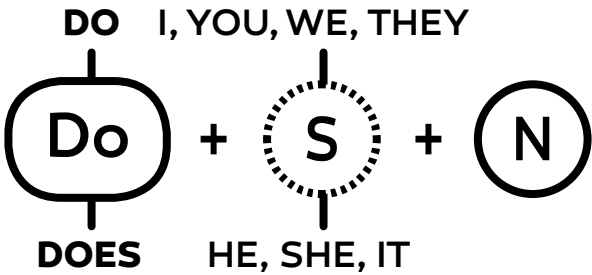
3

Tercera Regla Universal

Preguntas

La tercera regla explica como formamos preguntas en inglés.

Esta es la construcción que usamos para hacer preguntas con verbos **NORMALES**.



Does she need it?
¿Ella lo necesita?

Do they want it?
¿Ellos lo quieren?

Does he need it?
¿Él lo necesita?

Esta es la construcción que usamos para hacer preguntas con verbos **ESPECIALES**.



Can I go today?
¿Puedo ir hoy?

Are we students?
¿Somos estudiantes?

Must he lose?
¿Debe perder?

Tercera Regla Universal

EJERCICIOS

RESPUESTAS - p. 113

A Cambia la afirmación a una pregunta.

- | | |
|--|--|
| 1. ¿Ella quiere bailar?
She wants to dance.
_____? | 7. ¿Estoy lavando mi ropa?
I am washing my clothes.
_____? |
| 2. ¿Necesitamos tomar un descanso?
We need to take a break.
_____? | 8. ¿Ella puede ir de compras conmigo?
She can go shopping with me.
_____? |
| 3. ¿Podrías jugar video juegos?
You could play video games.
_____? | 9. ¿Él debería limpiar su carro?
He should clean his car.
_____? |
| 4. ¿Él está cocinando la cena para todos?
He is cooking dinner for everyone.
_____? | 10. ¿Patrick va a volar a Austria?
Patrick is going to fly to Austria.
_____? |
| 5. ¿A Andrea le gusta viajar?
Andrea likes to travel.
_____? | 11. ¿Mi celular puede tomar fotos increíbles?
My cell phone can take amazing photos.
_____? |
| 6. ¿Ellos deben esforzarse más?
They must try harder.
_____? | 12. ¿Ella trata de abrir la ventana?
She tries to open the window.
_____? |

To Be

1

Ser, Estar

El verbo **TO BE - Ser/Estar** es el verbo más importante en el idioma inglés, más adelante verás como se usa para formar algunos “tiempos” gramaticales. La table que está abajo muestra todas las conjugaciones que se forman entre **TO BE** y los pronombres.

! Nota como **TO BE** puede significar **SER** o **ESTAR**.

El verbo **TO BE** forma “contracciones” con todos los pronombres. Significan lo mismo, solo se pronuncian y se escriben diferente.

! Recuerda que **IT** solo lo usamos para todo lo que no sea una persona.

I <u>am</u> = I' <u>m</u>	I <u>am</u> a student	I' <u>m</u> a student	Yo <u>soy</u> un estudiante
Yo <u>soy</u> , Yo <u>estoy</u>	I <u>am</u> reading	I' <u>m</u> reading	Yo <u>estoy</u> leyendo
You <u>are</u> = You' <u>re</u>	You <u>are</u> his sister	You' <u>re</u> his sister	Tu <u>eres</u> su hermana
Tú <u>eres</u> , Tú <u>estás</u>	You <u>are</u> studying	You' <u>re</u> studying	Tú <u>estás</u> estudiando
He <u>is</u> = He' <u>s</u>	He <u>is</u> a teacher	He' <u>s</u> a teacher	Él <u>es</u> un maestro
Él <u>es</u> , Él <u>está</u>	He <u>is</u> playing	He' <u>s</u> playing	Él <u>está</u> jugando
She <u>is</u> = She' <u>s</u>	She <u>is</u> tall	She' <u>s</u> tall	Ella <u>es</u> alta
Ella <u>es</u> , Ella <u>está</u>	She <u>is</u> here	She' <u>s</u> here	Ella <u>está</u> aquí
It <u>is</u> = It' <u>s</u>	It <u>is</u> new	It' <u>s</u> new	(Eso) <u>Es</u> nuevo
Eso <u>es</u> , Eso <u>está</u>	It <u>is</u> working	It' <u>s</u> working	(Eso) <u>Está</u> funcionando
We <u>are</u> = We' <u>re</u>	We <u>are</u> friends	Nosotros <u>somos</u> amigos	
Nosotros <u>somos</u> , Nosotros <u>estamos</u>	We <u>are</u> talking We' <u>re</u> talking	Nosotros <u>estamos</u> hablando	
They <u>are</u> = They' <u>re</u>	They <u>are</u> writers	They' <u>re</u> writers	Ellos <u>son</u> escritores
Ellos <u>son</u> , Ellos <u>están</u>	They <u>are</u> eating	They' <u>re</u> eating	Ellos <u>están</u> comiendo

Ser, Estar

EJERCICIOS

RESPUESTAS - p. 114

A Rellena los espacios vacíos con la forma correcta del verbo “TO BE” con su pronombre. Usa las contracciones.

1. Yo tengo treinta años y él tiene treinta y tres.
_____ **thirty years old and** _____ **thirty three.**
2. ¿La conoces (a ella)? Es mi hermana.
Do you know her? _____ **my sister.**
3. Están jugando con su perro, (él) es un pastor alemán.
_____ **playing with their dog,** _____ **a german shepherd.**
4. Estamos preocupados porque (ella) está enferma.
_____ **worried because** _____ **sick.**
5. Están tomando el camión al centro de la ciudad, es un largo viaje.
_____ **riding the bus downtown,** _____ **a long trip.**
6. Vamos al centro comercial, (ellos) están teniendo una gran venta.
_____ **going to the mall,** _____ **having a big sale.**
7. Ella está buscando un nuevo trabajo.
_____ **looking for a new job.**

B Rellena los espacios vacíos con la forma correcta del verbo “TO BE” con su pronombre. Usa las contracciones.

8. Estamos viendo una película.
_____ **watching a movie.**
Es una buena película, es sobre un niño que puede ver
_____ **a good movie,** _____ **about a boy that can see**
fantasmas. Su madre no le cree, (ella) no está segura si está mintiendo.
ghosts. His mother doesn't believe him, _____ **not sure if he's lying.**
Estoy seguro de que te gustaría. Son muy buenos actores.
_____ **sure you'd like it.** _____ **really good actors.**

To Be

2

Ser, Estar

En el Pasado

I, He, She, It	Was	You, We, They	Were
I <u>was</u> listening Yo estaba escuchando		You <u>were</u> thinking Estabas pensando	
I <u>was</u> a waiter Yo era mesero		You <u>were</u> an actor Eras actor	

El verbo **TO BE - Ser/Estar** en el pasado es mucho más sencillo, solo tiene dos formas.

Hay cuatro construcciones muy importantes que se forman con **TO BE**. Aquí están en el presente y en el pasado.

	Presente	Pasado
Singular	<div>There is</div> <div>Hay</div> <div>There <u>is</u> a cat on the roof Hay un gato en el techo</div>	<div>There was</div> <div>Había, Hubo</div> <div>There <u>was</u> a horse on the road Había un caballo en la calle</div>
Plural	<div>There are</div> <div>Hay</div> <div>There <u>are</u> two lakes in the park Hay dos lagos en el parque</div>	<div>There were</div> <div>Había, Hubo</div> <div>There <u>were</u> clouds in the sky Había nubes en el cielo</div>

Ser, Estar # 2

EJERCICIOS

RESPUESTAS - p. 115

A Rellena los espacios vacíos con la forma correcta del verbo “TO BE” con su pronombre.

- Yo tenía treinta años y él tenía treinta y tres. (En inglés uno “es” su edad)
_____ **thirty years old and** _____ **thirty three.**
- ¿La conoces (a ella)? Era mi vecina.
Do you know her? _____ **my neighbor.**
- Estaban jugando con su perro, (él) era un pastor alemán.
_____ **playing with their dog,** _____ **a german shepherd.**
- Estábamos preocupados porque (ella) estaba enferma.
_____ **worried because** _____ **sick.**
- Estaban tomando el camión al centro de la ciudad, era un largo viaje.
_____ **riding the bus downtown,** _____ **a long trip.**
- Íbamos al centro comercial, (ellos) estaban teniendo una gran venta.
_____ **going to the mall,** _____ **having a big sale.**
- Ella estaba buscando un nuevo trabajo.
_____ **looking for a new job.**

B Rellena los espacios vacíos con la forma correcta del verbo “TO BE” con su pronombre.

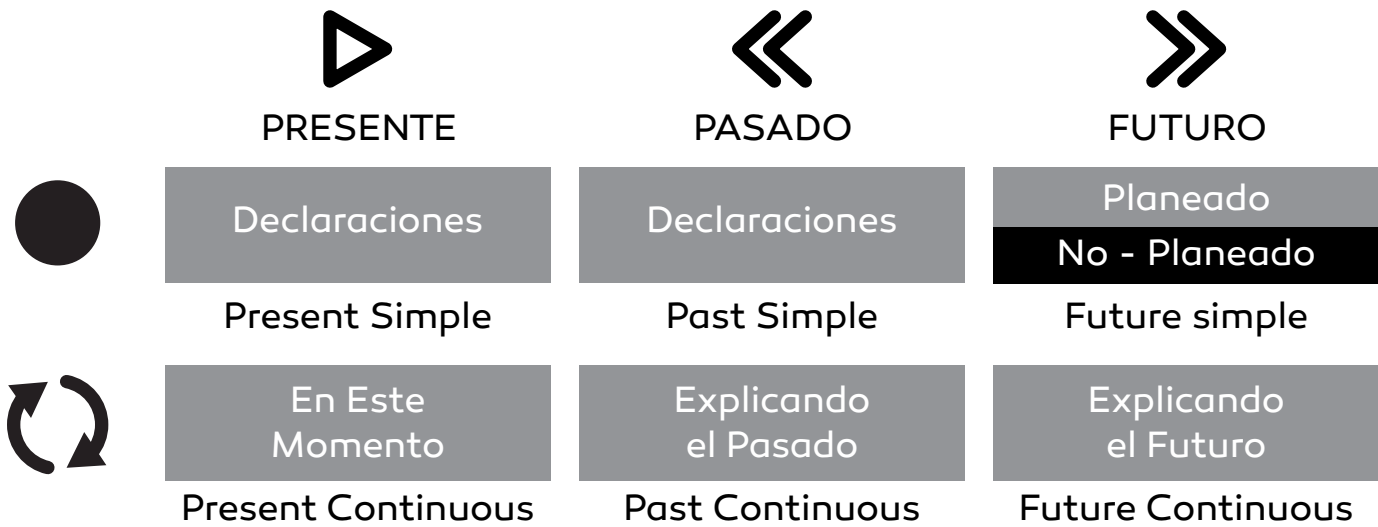
- Este parque era una granja. Había un establo por ese árbol ahí.
This park was a farm. _____ **a barn by that tree over there.**
Ahora, hay una fuente. Había un gran campo de flores aquí.
Now _____ **a fountain.** _____ **a big field of flowers here.**
Ahora hay un gran lago con patos. Aún hay caballos por
Now _____ **a big lake with ducks.** _____ **still horses over**
ahí pero también había algunas ovejas. ¡Había tantas!
there but _____ **also some sheep.** _____ **so many!**

The Tenses

Los Tiempos

Vamos a tomar un momento para ver un avance de los tiempos verbales que veremos en este libro.

Los tiempos verbales son **El Presente, El Pasado y El Futuro**. Siempre que hablamos estamos usando al menos uno de estos tiempos.



Los nombres que están en las cajas no son los nombres “oficiales” de los tiempos. Los nombres oficiales están abajo de las cajas. En este libro vamos a usar los nombres que están en las cajas porque francamente tienen más sentido que los nombres oficiales. Solo menciono esto por si quieres buscar más información sobre algún tiempo y quieres saber como se llama “oficialmente” o si has estudiado antes y te preguntas por qué tienen nombres diferentes los tiempos en este libro.

La tabla muestra tres columnas que separan los tiempos en las tres categorías principales, **Presente, Pasado, Futuro**. Dentro de cada una de estas columnas tenemos diferentes tipos de “**Presente**”, “**Pasado**” y “**Futuro**”.

Por ejemplo, los tiempos de la **primera fila** (indicada por un punto gris) tienen que ver con **declaraciones**. Una **declaración** no nos dice nada más allá de los hechos. Aquí tenemos unos ejemplos:

I am a student

Yo soy un estudiante

We play video games

Nosotros jugamos video juegos

She likes dogs

A ella le gustan los perros

You will love it

Te encantará

Nota como ninguna de estas declaraciones contiene información sobre cuando empezaron ni cuanto duraron esas acciones o actividades.

CONTINÚA 

The Tenses

Los Tiempos

La **segunda fila** (indicada por dos flechas en un circulo) incluye tiempos que indican que la actividad o acción está **en proceso**, ya sea al momento de hablar o dentro de la historia que se está contando.

Estos tiempos los usas cuando la acción o la actividad está sucediendo **en este momento o lo estás platicando o explicando como si estuviera sucediendo en este momento**, esto normalmente lo hacemos cuando estamos contando historias o explicando que sucedió en el pasado o que sucederá en el futuro. Aquí tenemos unos ejemplos:

She was playing with her sister

Ella estaba jugando con su hermana

I'm eating cereal

Yo estoy comiendo cereal

We will be working in Canada

Estaremos trabajando en Canadá

They were watching a movie

Ellos estaban viendo una película

Cada tiempo tiene tres lecciones. Esto solo es un avance de los tiempos para que empieces a ver como se relacionan todos, para que sirven y cuando se usan.

Para cada tiempo veremos como hacer una **Afirmación**, una **Negación** y una **Pregunta**. Si no estás seguro de que significan, ve los ejemplos:

AFIRMACIÓN	NEGACIÓN	PREGUNTA
<div>I am a student</div> <div>Yo soy un estudiante</div>	<div>I am not a student</div> <div>Yo no soy un estudiante</div>	<div>Am I a student?</div> <div>¿Soy un estudiante?</div>
<div>She has a car</div> <div>Ella tiene un carro</div>	<div>She doesn't have a car</div> <div>Ella no tiene un carro</div>	<div>Does she have a car?</div> <div>¿Ella tiene un carro?</div>

Con este avance ya estás listo para ver el primer tiempo ¡Adelante!

The Present Statements

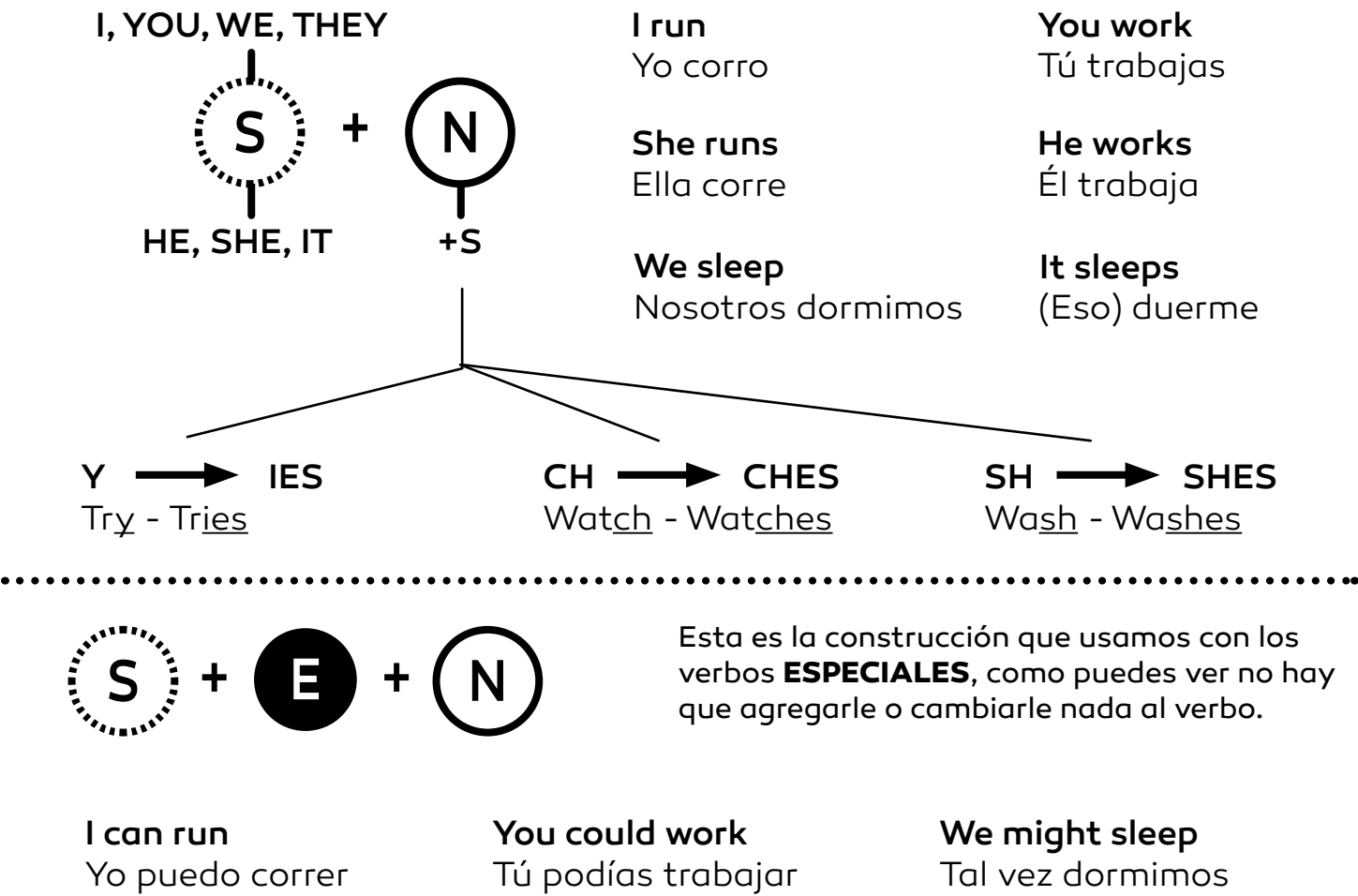
El Presente Declaraciones

Afirmaciones

El tiempo “El Presente, Declaraciones” los usamos, como indica su nombre, para hacer declaraciones. Recuerda, una declaración es cuando dices solamente los hechos sin indicar cuando empezó la acción ni cuanto duro. Este tiempo solo trata con hechos en el presente. En esta lección veremos como hacer afirmaciones en este tiempo.

En el presente, depende que tipo de verbo estás usando y eso determina cual construcción vas a usar. La primera construcción es para verbos **NORMALES**.

Si estás usando el pronombre **HE, SHE** o **IT** o un sustantivo que sería sustituido por estos pronombres, le agregas una **S** al verbo **NORMAL**. Si el verbo termina en **CH** o **SH** le agregamos **ES**.



El Presente - Declaraciones # 1

EJERCICIOS

RESPUESTAS - p. 116

A Rellena los espacios vacíos con los verbos conjugados.

1. Él le pregunta a ella sobre sus pasatiempos.
Ask - Preguntar
He _____ her about her hobbies.

2. Ella me está ayudando.
To Be - Ser, Estar
She _____ helping me.

3. Limpiamos la cocina todos los días.
Clean - Limpiar
We _____ the kitchen everyday.

4. Deberías venir a la fiesta.
Should - Debería
You _____ come to the party.

5. Nos encanta la nieve de chocolate.
Love - Amar, Encantar
We _____ chocolate ice cream.

6. Conduzco un coche desportivo.
Drive - Conducir
I _____ a sports car

7. Pueden sentarse juntos.
Can - Poder (hacer algo)
They _____ sit together.

8. Él debe terminar su tarea.
Must - Deber (hacer algo)
He _____ finish his homework.

9. Ella sabe cómo cambiar el aceite de un carro.
Change - Cambiar
She knows how to _____ a car's oil.

10. Vienen después de las nueve.
Come - Venir
They _____ after nine.

11. Se siente frío y metálico.
Feel - Sentir
It _____ cold and metallic.

12. Ella le da un lápiz.
Give - Dar
She _____ him a pencil.

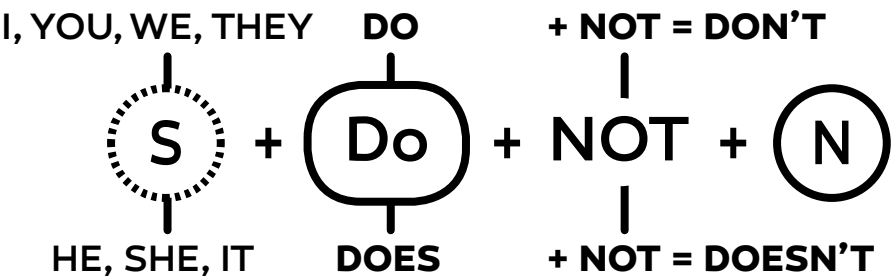
The Present Statements

>

El Presente Declaraciones

Negaciones

Nota como las construcciones son las mismas de la segunda regla universal.



- I don't run
Yo no corro
- You don't work
Tú duermes
- We don't sleep
Nosotros no dormimos
- She doesn't run
Ella no corre
- He doesn't work
Él trabaja
- It doesn't sleep
(Eso) no duerme

Muchos verbos **ESPECIALES** forman contracciones con **NOT**.



- I can't run
I can not run
Yo no puedo correr
- You couldn't work
You could not work
Tú no podías trabajar
- We might not sleep
Tal vez dormimos

El Presente - Declaraciones # 2

EJERCICIOS

RESPUESTAS - p. 117

A Rellena los espacios vacíos con los verbos conjugados.

1. Él no le pregunta a ella sobre sus pasatiempos.
Ask - Preguntar
He _____ her about her hobbies.
2. Ella no me está ayudando.
To Be - Ser, Estar
She _____ helping me.
3. No limpiamos la cocina todos los días.
Clean - Limpiar
We _____ the kitchen everyday.
4. No deberías venir a la fiesta.
Should - Debería
You _____ come to the party.
5. No nos encanta la nieve de chocolate.
Love - Amar, Encantar
We _____ chocolate ice cream.
6. No conduzco un coche desportivo.
Drive - Conducir
I _____ a sports car.
7. No pueden sentarse juntos.
Can - Poder (hacer algo)
They _____ sit together.
8. Él no debe terminar su tarea.
Must - Deber (hacer algo)
He _____ finish his homework.
9. Ella no cambia el aceite del carro.
Change - Cambiar
She _____ the car's oil.
10. No vienen después de las nueve.
Come - Venir
They _____ after 9.
11. No se siente frío y metálico.
Feel - Sentir
It _____ cold and metallic.
12. Ella no le da un lápiz.
Give - Dar
She _____ him a pencil.

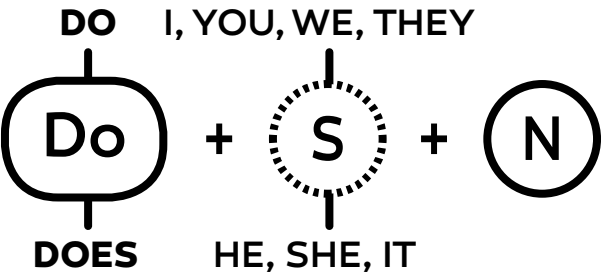
The Present Statements

>

El Presente Declaraciones

Preguntas

Nota como las construcciones son las mismas de la tercera regla universal.



- Do you run?
¿Tú corres?
- Do you work?
¿Tú trabajas?
- Do they read?
¿Ellos leen?
- Does she run?
¿Ella corre?
- Does he work?
¿Él trabaja?
- Does it sleep?
¿(Eso) duerme?

.....



- Can you run?
¿Puedes correr?
- Could he work?
¿Él podía trabajar?
- Should we sleep?
¿Deberíamos dormir?

El Presente - Declaraciones # 3

EJERCICIOS

RESPUESTAS - p. 118

A Rellena los espacios vacíos con los verbos conjugados.

1. ¿Él le pregunta a ella sobre sus pasatiempos?
Ask - Preguntar
_____ he _____ her about her hobbies?
2. ¿Ella me está ayudando?
To Be - Ser/Estar
_____ she helping me?
3. ¿Limpiamos la cocina todos los días?
Clean - Limpiar
_____ we _____ the kitchen everyday?
4. ¿Deberías venir a la fiesta?
Should - Debería
_____ you come to the party?
5. ¿Nos encanta la nieve de chocolate?
Love - Amar, Encantar
_____ we _____ chocolate ice cream?
6. ¿Conduzco un coche desportivo?
Drive - Conducir
_____ I _____ a sports car?
7. ¿Pueden sentarse juntos?
Can - Poder (hacer algo)
_____ they sit together?
8. ¿Él debe terminar su tarea?
Must - Deber (hacer algo)
_____ he finish his homework?
9. ¿Ella cambia el aceite del carro?
Change - Cambiar
_____ she _____ the car's oil?
10. ¿Vienen después de las nueve?
Come - Venir
_____ they _____ after 9?
11. ¿Se siente frío y metálico?
Feel - Sentir
_____ it _____ cold and metallic?
12. ¿Ella le da un lápiz?
Give - Dar
_____ she _____ him a pencil?

The Past
Statements

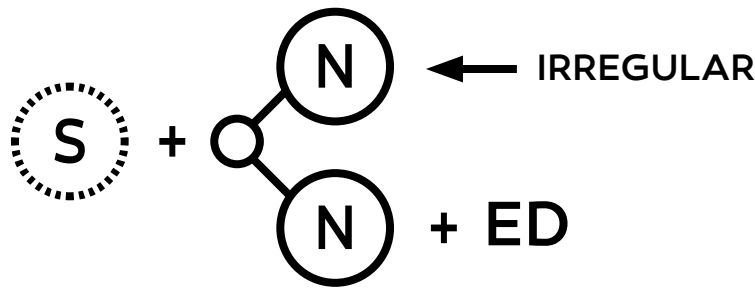


El Pasado
Declaraciones

Afirmaciones

Ahora veremos el tiempo “**Declaraciones Generales**” pero en el pasado. Este tiempo también se usa para hablar solo de hechos sin indicar cuando empezó la acción ni cuanto duro, la única diferencia es que este tiempo lo usamos para hechos que sucedieron en el pasado. En el pasado, muchos verbos tienen una forma irregular. Esto significa que no simplemente les puedes poner **ED**, sino que cambia por completo el verbo.

Para este tiempo gramatical, no hay construcción que use un verbo **ESPECIAL**.



VERBOS NORMALES

You worked
Tú trabajaste

She called
Ella llamó

It worked
(Eso) trabajó

VERBOS NORMALES IRREGULARES

run
↓
I ran
Yo corrí

eat
↓
He ate
Él comió

sleep
↓
We slept
Nosotros dormimos

El Pasado - Declaraciones # 1

EJERCICIOS

RESPUESTAS - p. 119

A Rellena los espacios vacíos con los verbos conjugados.

1. Leí ese libro el año pasado.
Read - Leer (Pasado - Read)
I _____ that book last year.

2. Vimos la película juntos, estaba muy buena.
See - Ver (Pasado - Saw)
We _____ the movie together, it was really good.

3. Él pensó que la junta iba a ser el lunes y no el martes.
Think - Pensar (Pasado - Thought)
He _____ the meeting was on monday and not on tuesday.

4. Ella trabajó en la oficina por muchos años.
Work - Trabajar
She _____ in the office for many years.

5. Los clientes compraron frutas y vegetales.
Buy - Comprar (Pasado - Bought)
The customers _____ fruits and vegetables.

6. Tenían un perro, dos gatos, tres conejos y un loro.
Have - Tener (Pasado - Had)
They _____ one dog, two cats, three rabbits and a parrot.
7. Ella necesitaba terminar ese reporte para mañana.
Need - Necesitar
She _____ to finish that report for tomorrow.

8. El chico pagó por los abarrotes.
Pay - Pagar (Pasado - Paid)
The boy _____ for the groceries.

9. Yo sabía lo que él dijo.
Know - Saber, Conocer (Knew)
I _____ what he said.

10. Él tomó una izquierda y luego una derecha.
Take - Tomar (Pasado - Took)
He _____ a left and then a right.

11. El profesor escribió un problema sobre el pizarrón.
Write - Escribir (Pasado - Wrote)
The professor _____ a problem on the board.

12. Lavamos nuestra ropa ayer.
Wash - Lavar
We _____ our clothes yesterday.

The Past
Statements



El Pasado
Declaraciones

Negaciones

Nota como se repiten las reglas universales.

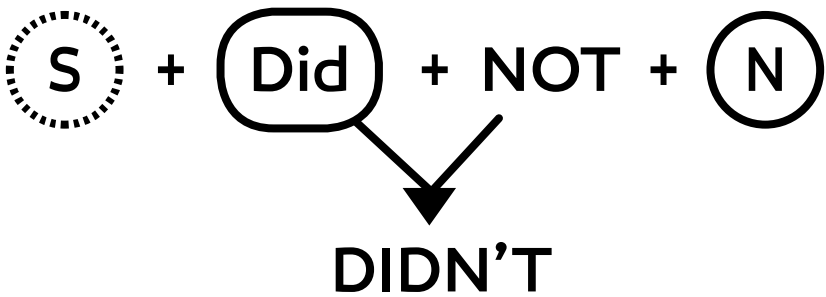
En el caso de las negaciones, **NO** vamos a usar la forma del verbo en el pasado. En otras palabras, vamos a dejar el verbo **NORMAL** sin modificaciones. Por ejemplo:

Pasado afirmación - I needed a pillow
Pasado negación - I didn't need a pillow

Nota como en la afirmación le agregamos **"ED"** a **NEED** y en la negación no le agregamos nada.

DID es **DO** en el pasado. A diferencia del presente, no importa que pronombre uses, todos usaran **DID** en el pasado para hacer negaciones.

DID y **NOT** forman la contracción **DON'T**.



I didn't study
I did not study
Yo no estudie

We didn't see it
We did not see it
Nosotros no lo vimos

He didn't go
He did not go
Él no fue

El Pasado - Declaraciones # 2

EJERCICIOS

RESPUESTAS - p. 120

A Rellena los espacios vacíos con los verbos conjugados.

1. No leí ese libro el año pasado.

Read - Leer

I _____ that book last year.

2. No vimos la película juntos pero estaba muy buena.

See - Ver

We _____ the movie together but it was really good.

3. Él no pensó que la junta iba a ser el lunes.

Think - Pensar

He _____ the meeting was on monday.

4. Ella no trabajó en la oficina por muchos años.

Work - Trabajar

She _____ in the office for many years.

5. Los clientes no compraron frutas y vegetales.

Buy - Comprar

The customers _____ fruits and vegetables.

6. No tenían ninguna mascota.

Have - Tener

They _____ any pets.

7. Ella no necesitaba terminar ese reporte para mañana.

Need - Necesitar

She _____ to finish that report for tomorrow.

8. El chico no pagó por los abarrotes.

Pay - Pagar

The boy _____ for the groceries.

9. Yo no sabia lo que él dijo.

Know - Saber, Conocer (Knew)

I _____ what he said.

10. No tomó una izquierda y luego una derecha.

Take - Tomar

He _____ a left and then a right.

11. El profesor no escribió un problema sobre el pizarrón.

Write - Escribir

The professor _____ a problem on the board.

12. No lavamos nuestra ropa ayer.

Wash - Lavar

We _____ our clothes yesterday.

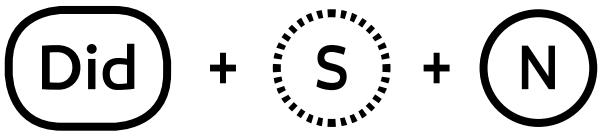
The Past
Statements



El Pasado
Declaraciones

Preguntas

Para hacer preguntas en el pasado con verbos **NORMALES** usamos **DID**. De nuevo, igual que en las preguntas, vamos a usar **DID** para todos los pronombres o sujetos y también vamos a dejar el verbo **NORMAL** sin modificaciones.



Did you study?
¿Estudiaste?

Did we see it?
¿Lo vimos?

Did he go?
¿Él fue?

El Pasado - Declaraciones # 3

EJERCICIOS

RESPUESTAS - p. 121

A Rellena los espacios vacíos con los verbos conjugados.

1. ¿Leí ese libro el año pasado?
Read - Leer
_____ that book last year?

2. ¿Vimos la película juntos?
See - Ver
_____ the movie together?

3. ¿Él pensó que la junta iba a ser el lunes?
Think - Pensar
_____ the meeting was on monday?

4. ¿Ella trabajó en la oficina por muchos años?
Work - Trabajar
_____ in the office for many years?

5. ¿Los clientes compraron frutas y vegetales?
Buy - Comprar
_____ the customers _____ fruits and vegetables?

6. ¿Tenían alguna mascota?
Have - Tener
_____ any pets?
7. ¿Ella necesitaba terminar ese reporte para mañana?
Need - Necesitar
_____ to finish that report for tomorrow?

8. ¿El chico pagó por los abarrotes?
Pay - Pagar
_____ the boy _____ for the groceries?

10. ¿Yo sabía lo que él dijo?
Know - Saber, Conocer
_____ what he said?

11. ¿Él tomó una izquierda y luego una derecha?
Take - Tomar
_____ a left and then a right?

12. ¿El profesor escribió un problema sobre el pizarrón?
Write - Escribir
_____ the professor _____ a problem on the board?

13. ¿Lavamos nuestra ropa ayer?
Wash - Lavar
_____ we _____ our clothes yesterday?

The Future
Planned



El Futuro
Planeado

Afirmaciones

El tiempo “**El Futuro Planeado**” lo usamos para hablar de cosas en el futuro que han sido planeadas o simplemente no son espontaneas. En el **FUTURO PLANEADO**, usamos **GOING TO** de la misma forma que usamos el verbo “**IR**” en español para indicar el futuro.

En el **FUTURO PLANEADO**, usamos **GOING TO** de la misma forma que usamos el verbo **IR** en español para indicar el futuro.

El verbo **TO BE** forma contracciones con todos los pronombres.

S + **To Be** + **GOING TO** + **N**

I am	I'm
You are	You're
He is	He's
She is	She's
It is	It's
We are	We're
They are	They're

I'm going to eat
I am going to eat
Yo voy a comer

We're going to go
We are going to go
Nosotros vamos a ir

She's going to study
She is going to study
Ella va a estudiar

El Futuro - Planeado # 1

EJERCICIOS

RESPUESTAS - p. 122

A Rellena los espacios vacíos con los verbos conjugados.

1. Él va a elegir la música para la fiesta.
Choose - Elegir
_____ the music for the party.

2. Yo sólo voy a beber agua esta semana, cero refresco.
Drink - Beber
_____ only water this week, zero soda.

3. Vamos a comer pizza y hot-dogs para el almuerzo.
Eat - Comer
_____ pizza and hot-dogs for lunch

4. Ella va a ir al parque más tarde.
Go - Ir
_____ to the park later.

5. Vamos a irnos antes de que oscurezca.
Leave - Dejar, Irse
_____ before it gets dark.

6. Van a hacer un club para las personas que les gustan los video juegos.
Make - Hacer
_____ a club for people who like video games.
7. Él va a competir en el maratón mañana.
Run - Correr
_____ in the marathon tomorrow.

8. Ella va a dormir durante su vuelo a Australia.
Sleep - Dormir
_____ during her flight to Australia.

9. Van a hablar sobre como arreglar el problema.
Talk - Hablar
_____ about how to fix the problem.

10. Vamos a ver una película el próximo domingo.
Watch - Ver, Mirar
_____ a movie next sunday.

11. Voy a dibujar un león y un tigre jugando.
Draw - Dibujar
_____ a lion and a tiger playing.

12. Ella va a ayudar a su maestro calificar exámenes.
Help - Ayudar
_____ her teacher grade exams.

The Future
Planned



El Futuro
Planeado

Negaciones

Las negaciones en el **FUTURO PLANEADO**, son iguales que las afirmaciones, lo único que cambia es que le agregas **NOT** antes de **GOING TO**.

El verbo **TO BE** forma contracciones con todos los pronombres.

S + **To Be** + **NOT GOING TO** + **N**

I am	I'm
You are	You're
He is	He's
She is	She's
It is	It's
We are	We're
They are	They're

I'm not going to eat
I am not going to eat
Yo no voy a comer

We're not going to go
We are not going to go
Nosotros no vamos a ir

She's not going to study
She is not going to study
Ella no va a estudiar

El Futuro - Planeado # 2

EJERCICIOS

RESPUESTAS - p. 123

A Rellena los espacios vacíos con los verbos conjugados.

1. Él no va a elegir la música para la fiesta.
Choose - Elegir
_____ the music
for the party.

2. Yo no sólo voy a beber agua esta semana.
Drink - Beber
_____ only water
this week.

3. No vamos a comer pizza y hot-dogs para el almuerzo.
Eat - Comer
_____ pizza and
hot-dogs for lunch .

4. Ella no va a ir al parque más tarde.
Go - Ir
_____ to the park
later.

5. No vamos a irnos antes de que oscurezca.
Leave - Dejar, Irse
_____ before it
gets dark.

6. No van a hacer un club para las personas que les gustan los video juegos.
Make - Hacer
_____ a club for
people who like video games.
7. Él no va a competir en el maratón mañana.
Run - Correr
_____ in the
marathon tomorrow.

8. Ella no va a dormir durante su vuelo a Australia.
Sleep - Dormir
_____ during her
flight to Australia.

9. No van a hablar sobre como arreglar el problema.
Talk - Hablar
_____ about how
to fix the problem.

10. No vamos a ver una película el próximo domingo.
Watch - Ver, Mirar
_____ a movie
next sunday.

11. No voy a dibujar un leon y un tigre jugando.
Draw - Dibujar
_____ a lion and
a tiger playing.

12. Ella no va a ayudar a su maestro calificar exámenes.
Help - Ayudar
_____ her
teacher grade exams.

The Future
Planned



El Futuro
Planeado

Preguntas

Nota como se repiten una y otra vez las reglas universales.

Recuerda que **TO BE** es un verbo **ESPECIAL**, por lo tanto, las preguntas y las negaciones van a seguir las reglas universales.

To Be + S + GOING TO + N

Are you going to eat?
¿Vas a comer?

Are we going to go?
¿Vamos a ir?

Is she going to study?
¿Ella va a estudiar?

El Futuro - Planeado # 3

EJERCICIOS

RESPUESTAS - p. 124

A Rellena los espacios vacíos con los verbos conjugados.

1. ¿Él va a elegir la música para la fiesta?

Choose - Elegir

_____ the music
for the party?

2. ¿Yo voy a beber sólo agua esta semana?

Drink - Beber

_____ only water
this week?

3. ¿Vamos a comer pizza y hot-dogs para el almuerzo?

Eat - Comer

_____ pizza and
hot-dogs for lunch ?

4. ¿Ella va a ir al parque más tarde?

Go - Ir

_____ to the
park later?

5. ¿Vamos a irnos antes de que oscurezca?

Leave - Dejar, Irse

_____ before it
gets dark?

6. ¿Van a hacer un club para las personas que les gustan los video juegos?

Make - Hacer

_____ a club for
people who like video games?

7. ¿Él va a correr en el maratón mañana?

Run - Correr

_____ in the
marathon tomorrow?

8. ¿Ella va a dormir durante su vuelo a Australia?

Sleep - Dormir

_____ during her
flight to Australia?

9. ¿Van a hablar sobre como arreglar el problema?

Talk - Hablar

_____ about how
to fix the problem?

10. ¿Vamos a ver una película el próximo domingo?

Watch - Ver, Mirar

_____ a movie
next sunday?

11. ¿Voy a dibujar un leon y un tigre jugando?

Draw - Dibujar

_____ a lion and
a tiger playing?

12. ¿Ella va a ayudar a su maestro calificar exámenes?

Help - Ayudar

_____ her
teacher grade exams?

The Future
Unplanned



El Futuro
No-Planeado

Afirmaciones

Como su nombre lo indica, el **FUTURO NO-PLANEADO** lo usamos cuando la acción no es planeada. Esto normalmente sucede cuando hablas sobre el futuro y estás hablando de algo que no habías contemplado o decidiste hasta el momento que lo estás platicando.

En el **FUTURO NO-PLANEADO**, usamos el verbo **ESPECIAL "WILL"**.

El verbo **WILL** forma contracciones con todos los pronombres.



I will	I'll
You will	You'll
He will	He'll
She will	She'll
It will	It'll
We will	We'll
They will	They'll

I'll eat
I will eat
Comeré

We'll go
We will go
Iremos

She'll study
She will study
Ella estudiará

El Futuro - No-Planeado # 1

EJERCICIOS

RESPUESTAS - p. 125

A Rellena los espacios vacíos con los verbos conjugados.

1. Él bailará en la fiesta.
Dance - Bailar
_____ at the party.

2. Ella lo hará para ellos.
Do - Hacer
_____ it for them.

3. Encontrarán un buen restaurante.
Find - Encontrar
_____ a good restaurant.

4. Yo aprenderé a cantar.
Learn - Aprender
_____ to sing.

5. Conocerás a muchas personas.
Meet - Conocer (alguien)
_____ a lot of people.

6. (un objeto) Recordará tus preferencias para la próxima vez.
Remember - Recordar
_____ your preferences for next time.
7. Le mostrarán como hacerlo.
Show - Mostrar, Enseñar
_____ him how to do it.

8. Nos quedaremos una noche más.
Stay - Quedarse
_____ one more night.

9. (una objeto) Viajará de Francia a Alemania.
Travel - Viajar
_____ from France to Germany.

10. Caminaremos por la playa.
Walk - Caminar
_____ on the beach.

11. Usarán pantalones negros con camisas blancas.
Wear - Usar (ropa)
_____ black pants with white shirts.

12. Jugarémos ajedrez con ellos.
Play - Jugar
_____ chess with them.

The Future
Unplanned



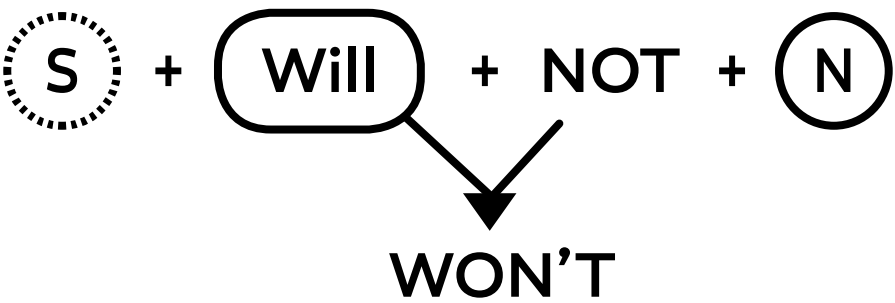
El Futuro
No-Planeado

Negations

Nota como el **FUTURO NO-PLANEADO** al igual que todos los tiempos, sigue las reglas universales.

WILL y **NOT** forman una contracción: **WON'T**.

Recuerda que nuestro verbo **ESPECIAL** aquí es **WILL**.



I won't eat
I will not eat
No comeré

We won't go
We will not go
No iremos

She won't study
She will not study
Ella no estudiará

El Futuro - No-Planeado # 2

EJERCICIOS

RESPUESTAS - p. 126

A Rellena los espacios vacíos con los verbos conjugados.

1. Él no bailará en la fiesta.
Dance - Bailar
_____ at the party.

2. Ella no lo hará para ellos.
Do - Hacer
_____ it for them.

3. No encontrarán un buen restaurante.
Find - Encontrar
_____ a good restaurant.

4. Yo no aprenderé a cantar.
Learn - Aprender
_____ to sing.

5. No conocerás a muchas personas.
Meet - Conocer (alguien)
_____ a lot of people.

6. (un objeto) No recordará tus preferencias para la próxima vez.
Remember - Recordar
_____ your preferences for next time.
7. No le mostrarán como hacerlo.
Show - Mostrar, Enseñar
_____ him how to do it.

8. No nos quedaremos una noche más.
Stay - Quedarse
_____ one more night.

9. (una objeto) No viajará de Francia a Alemania.
Travel - Viajar
_____ from France to Germany.

10. No caminaremos por la playa.
Walk - Caminar
_____ on the beach.

11. No usarán pantalones negros con camisas blancas.
Wear - Usar (ropa)
_____ black pants with white shirts.

12. No jugarémos ajedrez con ellos.
Play - Jugar
_____ chess with them.

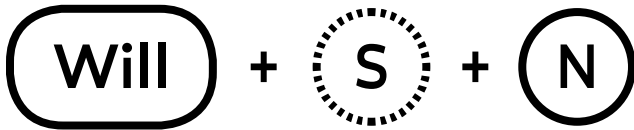
The Future
Unplanned



El Futuro
No-Planeado

Preguntas

De nuevo, como en todas la preguntas con un verbo **ESPECIAL**, sólo tenemos que invertir el orden del sujeto y el verbo **ESPECIAL**, en este caso **WILL**.



Will I eat?
¿Comeré?

Will we go?
¿Iremos?

Will she study?
¿Ella estudiará?

El Futuro - No-Planeado # 3

EJERCICIOS

RESPUESTAS - p. 127

A Rellena los espacios vacíos con los verbos conjugados.

1. ¿Él bailará en la fiesta?
Dance - Bailar
_____ at the party?

2. ¿Ella lo hará para ellos?
Do - Hacer
_____ it for them?

3. ¿Encontrarán un buen restaurante?
Find - Encontrar
_____ a good restaurant?

4. ¿Yo aprenderé a cantar?
Learn - Aprender
_____ to sing?

5. ¿Conocerás a muchas personas?
Meet - Conocer (alguien)
_____ a lot of people?

6. (un objeto) ¿Recordará tus preferencias para la próxima vez?
Remember - Recordar
_____ your preferences for next time?
7. ¿Le mostrarán como hacerlo?
Show - Mostrar, Enseñar
_____ him how to do it?

8. ¿Nos quedaremos una noche más?
Stay - Quedarse
_____ one more night?

9. (una objeto) ¿Viajará de Francia a Alemania?
Travel - Viajar
_____ from France to Germany?

10. ¿Caminaremos por la playa?
Walk - Caminar
_____ on the beach?

11. ¿Usarán pantalones negros con camisas blancas?
Wear - Usar (ropa)
_____ black pants with white shirts?

12. ¿Jugarémos ajedrez con ellos?
Play - Jugar
_____ chess with them?

The Present
In this moment

El Presente
En este momento

Afirmaciones

Este tiempo gramatical lo usamos cuando está sucediendo la acción en este momento o si estás hablando como si estuviera sucediendo en este momento. Además este tiempo lo usamos para indicar una acción que está en proceso y aún no termina.

La clave de este tiempo es ese **ING** que le agregamos al verbo. A algunos verbos **NORMALES** se le duplica la ultimo consonante antes de agregarle **ING** y otros pierden la ultima “y” si terminan en “y”.

Las reglas para saber cuando hacer esto son confusas, lo mejor es tratar de aprender cuando sucede esto verbo por verbo.

S + **To Be** + **N** + **ING**

I am	I'm
You are	You're
He is	He's
She is	She's
It is	It's
We are	We're
They are	They're

I'm eating
I am eating
Estoy comiendo

We're thinking
We are thinking
Estamos pensando

She's reading
She is reading
Ella está leyendo

El Presente - En este momento # 1

EJERCICIOS

RESPUESTAS - p. 128

A Rellena los espacios vacíos con los verbos conjugados.

1. Ella está contestando la pregunta.
Answer - Contestar
_____ the question.

2. Estamos empezando un nuevo proyecto.
Begin - Comenzar, Empezar
_____ a new project.

3. Están cargando las bolsas a la casa.
Carry - Llevar, Cargar
_____ the bags to the house.

4. Él está terminando su tarea.
Finish - Terminar
_____ his homework.

5. Ella está escuchando la radio.
Listen - Oír, Escuchar
_____ to the radio.

6. Me está gustando esto.
Like - Gustar
_____ this.
7. Están abriendo un nuevo centro comercial la próxima semana.
Open - Abrir
_____ a new mall next week.

8. Él está practicando la guitarra en su cuarto.
Practice - Practicar
_____ the guitar in his room.

10. Están enviando miles de dolares al extranjero.
Send- Enviar
_____ thousands of dollars abroad.

11. Estás cocinando pollo con pasta.
Cook - Cocinar
_____ chicken with pasta.

12. Estoy enseñando a mi hermano a conducir.
Teach - Enseñar
_____ my brother to drive.

13. (un objeto) Está usando mucha electricidad.
Use - Usar
_____ a lot of electricity.

The Present
In this moment

El Presente
En este momento

Negaciones

Lo único que cambia al hacer una negación es que le agregamos **NOT** después del verbo **ESPECIAL**.

S + To Be + NOT + N + ING

I am	I'm
You are	You're
He is	He's
She is	She's
It is	It's
We are	We're
They are	They're

I'm not eating
I am not eating
No estoy comiendo

We're not thinking
We are not thinking
No estamos pensando

She's not reading
She is not reading
Ella no está leyendo

El Presente - En este momento # 2

EJERCICIOS

RESPUESTAS - p. 129

A Rellena los espacios vacíos con los verbos conjugados.

1. Ella no está contestando la pregunta.
Answer - Contestar
_____ the question.

2. No estamos empezando un nuevo proyecto.
Begin - Comenzar, Empezar
_____ a new project.

3. No están cargando las bolsas a la casa.
Carry - Llevar, Cargar
_____ the bags to the house.

4. Él no está terminando su tarea.
Finish - Terminar
_____ his homework.

5. Ella no está escuchando la radio.
Listen - Oír, Escuchar
_____ to the radio.

6. No me está gustando esto.
Like - Gustar
_____ this.
7. No están abriendo un nuevo centro comercial la próxima semana.
Open - Abrir
_____ a new mall next week.

8. Él no está practicando la guitarra en su cuarto.
Practice - Practicar
_____ the guitar in his room.

9. No están enviando miles de dolares al extranjero.
Send- Enviar
_____ thousands of dollars abroad.

10. No estás cocinando pollo con pasta.
Cook - Cocinar
_____ chicken with pasta.

11. No estoy enseñando a mi hermano a conducir.
Teach - Enseñar
_____ my brother to drive.

12. (un objeto) No está usando mucha electricidad.
Use - Usar
_____ a lot of electricity.

The Present
In this moment

El Presente
En este momento

Preguntas

Lo único que cambia al hacer una pregunta es que le invertimos el sujeto con el verbo **ESPECIAL.**

To Be + S + N + ING

Are you eating?
¿Estás comiendo?

Are they thinking?
¿Están pensando?

Is she reading?
¿Ella está leyendo?

El Presente - En este momento # 3

EJERCICIOS

RESPUESTAS - p. 130

A Rellena los espacios vacíos con los verbos conjugados.

1. ¿Ella está contestando la pregunta?

Answer - Contestar

_____ the
question?

2. ¿Estamos empezando un nuevo proyecto?

Begin - Comenzar, Empezar

_____ a new
project?

3. ¿Están cargando las bolsas a la casa?

Carry - Llevar, Cargar

_____ the bags
to the house?

4. ¿Él está terminando su tarea?

Finish - Terminar

_____ his
homework?

5. ¿Ella está escuchando la radio?

Listen - Oír, Escuchar

_____ to the
radio?

6. ¿Me está gustando esto?

Like - Gustar

_____ this?

7. ¿Están abriendo un nuevo centro comercial la próxima semana?

Open - Abrir

_____ a new mall
next week?

8. ¿Él está practicando la guitarra en su cuarto?

Practice - Practicar

_____ the guitar
in his room?

9. ¿Están enviando miles de dolares al extranjero?

Send - Enviar

_____ thousands
of dollars abroad?

10. ¿Estás cocinando pollo con pasta?

Cook - Cocinar

_____ chicken with
pasta?

11. ¿Estoy enseñando a mi hermano a conducir?

Teach - Enseñar

_____ my brother
to drive?

12. (un objeto) ¿Está usando mucha electricidad?

Use - Usar

_____ a lot of
electricity?

The Past
Explaining the past

El Pasado
Explicando el pasado

Afirmaciones

El tiempo **EXPLICANDO EL PASADO** lo usamos, como su nombre lo indica, para explicar o contar algo que sucedió en el pasado. La clave de este tiempo es que la usamos cuando queremos explicar or contar algo del pasado como si estuviera pasando en este momento.

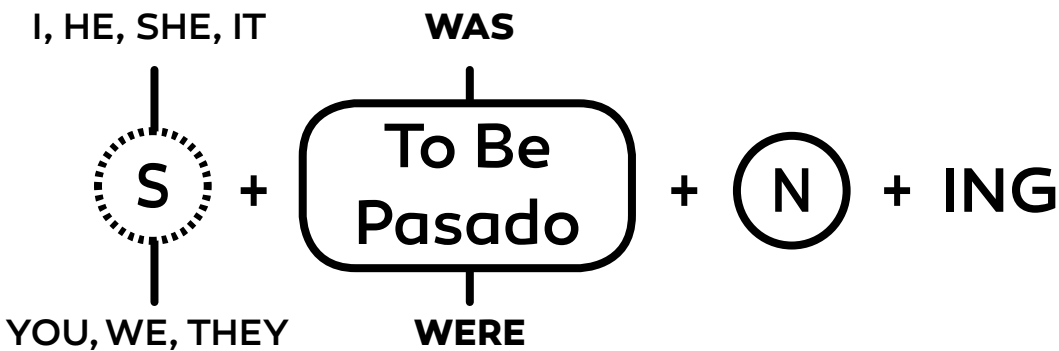
En el tiempo **EXPLICANDO EL PASADO**, usamos el verbo **TO BE** pero en el pasado que es **WAS** o **WERE**.

TO BE cambia a **WAS** o **WERE** dependiendo de cual pronombre vas a usar o si vas a usar un sustantivo, cual pronombre usarías para sustituirlo.

Por ejemplo:

Ashley estaba jugando con sus hermanos.
Ashley **was** playing with her brothers.
She **was** playing with her brothers.

Mi novia y yo estábamos en el parque.
My girlfriend and I **were** in the park.
We **were** in the park.



I was studying
Yo estaba estudiando

You were reading
Tú estabas leyendo

They were walking
Estaban caminando

El Pasado - Explicando el pasado # 1

EJERCICIOS

RESPUESTAS - p. 131

A Rellena los espacios vacíos con los verbos conjugados.

1. Los gatos estaban atrapando ratones.

Catch - Atrapar, Capturar

The cats _____ mice.

2. Peter estaba disfrutando su domingo.

Enjoy - Disfrutar

Peter _____ his Sunday.

3. Estábamos volando a Brasil.

Fly - Volar

_____ to Brazil.

4. Mary estaba invitando personas a la junta.

Invite - Invitar

Mary _____ people to the meeting.

5. Robert estaba pintando la casa.

Paint - Pintar

Robert _____ the house.

6. Estábamos hablando cuando mi madre llegó.

Talk - Platicar

_____ when my mother arrived.

7. Estabas estudiando inglés en la sala.

Study - Estudiar

_____ english in the living room.

8. Ella estaba visitando su tía.

Visit - Visitar

_____ her aunt.

9. Tú estabas revisando tus correos electrónicos.

Check - Revisar, Comprobar

_____ your emails.

10. Ella estaba cerrando la puerta cuando se salió el perro.

Close - Cerrar

_____ the door when the dog got out.

11. John estaba enviando unos paquetes en la oficina postal.

Send - Enviar

John _____ some packages at the post office.

11. Estabas cantando en la ducha.

Sing - Cantar

_____ in the shower.

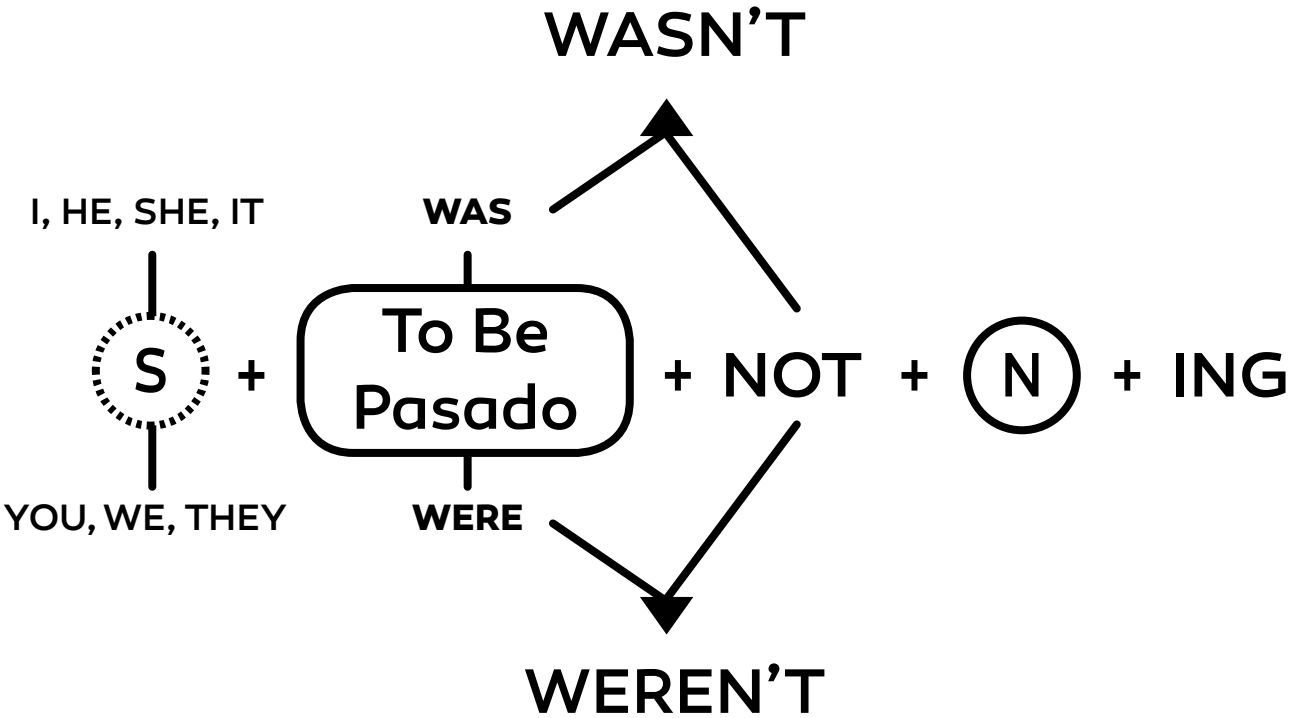
The Past
Explaining the past

El Pasado
Explicando el pasado

Negaciones

En el tiempo **EXPLICANDO EL PASADO**, las negaciones son igual que las afirmaciones con la única diferencia que le agregamos **NOT** después del verbo **ESPECIAL**, igual que todos los verbos **ESPECIALES**.

WAS + NOT forma la contracción **WASN'T**.
WERE + NOT forma la contracción **WEREN'T**.



I was not studying You were not reading They were not walking
No estaba estudiando No estabas leyendo No estaban caminando

El Pasado - Explicando el pasado # 2

EJERCICIOS

RESPUESTAS - p. 132

A Rellena los espacios vacíos con los verbos conjugados.

1. Los gatos no estaban atrapando ratones.
Catch - Atrapar, Capturar
The cats _____ mice.

2. Peter no estaba disfrutando su domingo.
Enjoy - Disfrutar
Peter _____ his Sunday.

3. No estábamos volando a Brasil.
Fly - Volar
_____ to Brazil.

4. Mary no estaba invitando personas a la junta.
Invite - Invitar
Mary _____ people to the meeting.

5. Robert no estaba pintando la pared de la casa.
Paint - Pintar
Robert _____ the house's wall.

6. No estábamos hablando cuando mi madre llegó.
Talk - Platicar
_____ when my mother arrived.
7. No estabas estudiando inglés en la sala.
Study - Estudiar
_____ english in the living room.

8. Ella no estaba visitando su tía.
Visit - Visitar
_____ her aunt.

9. Tú no estabas revisando tus correos electrónicos.
Check - Revisar, Comprobar
_____ your emails.

10. Ella no estaba cerrando la puerta cuando se salió el perro.
Close - Cerrar
_____ the door when the dog got out.

11. John no estaba enviando paquetes en la oficina postal.
Send - Enviar
John _____ packages at the post office.

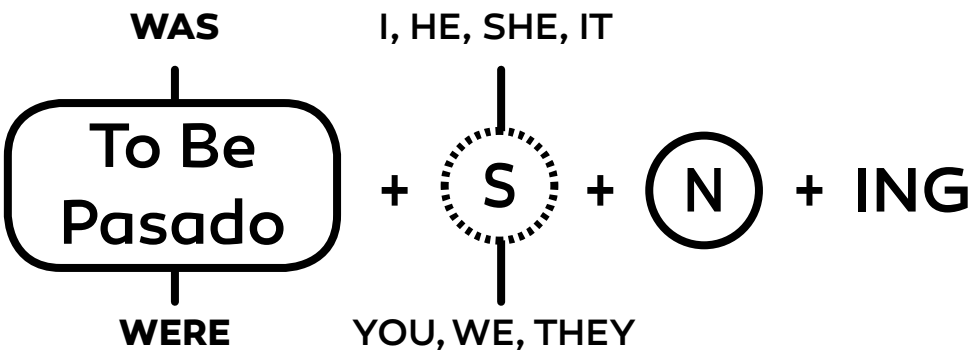
12. No estabas cantando en la ducha.
Sing - Cantar
_____ in the shower.

The Past
Explaining the past

El Pasado
Explicando el pasado

Preguntas

Las preguntas, al igual que las negaciones siguen las tres reglas universales.



Was I studying?
¿Yo estaba estudiando?

Were you reading?
¿Estabas leyendo?

Were they walking?
¿Estaban caminando?

El Pasado - Explicando el pasado # 3

EJERCICIOS

RESPUESTAS - p. 133

A Rellena los espacios vacíos con los verbos conjugados.

- ¿Los gatos estaban atrapando ratones?
Catch - Atrapar, Capturar
_____ the cats _____ mice?
- ¿Peter estaba disfrutando su domingo?
Enjoy - Disfrutar
_____ Peter _____ his Sunday?
- ¿Estábamos volando a Brasil?
Fly - Volar
_____ to Brazil?
- ¿Mary estaba invitando personas a la junta?
Invite - Invitar
_____ Mary _____ people to the meeting?
- ¿Robert estaba pintando la casa?
Paint - Pintar
_____ Robert _____ the house?
- ¿Estábamos platicando cuando mi madre llegó?
Talk - Platicar
_____ when my mother arrived?
- ¿Estabas estudiando inglés en la sala?
Study - Estudiar
_____ english in the living room?
- ¿Ella estaba visitando su tía?
Visit - Visitar
_____ her aunt?
- ¿Tú estabas revisando tus correos electrónicos?
Check - Revisar, Comprobar
_____ your emails?
- ¿Ella estaba cerrando la puerta cuando se salió el perro?
Close - Cerrar
_____ the door when the dog got out?
- ¿John estaba enviando unos paquetes en la oficina postal?
Send - Enviar
_____ John _____ some packages at the post office?
- ¿Estabas cantando en la ducha?
Sing - Cantar
_____ in the shower?

The Future
Explaining the Future



El Futuro
Explicando el Futuro

Afirmaciones

Este tiempo lo usamos para explicar algo que va a estar tomando lugar en el futuro.

S + Will + BE + N + ING

I'll be eating
I will be eating
Estaré comiendo

We'll be going
We will be going
Estaremos yendo

She'll be studying
She will be studying
Ella estará estudiando

El Futuro - Explicando el Futuro # 1

EJERCICIOS

RESPUESTAS - p. 134

A Rellena los espacios vacíos con los verbos conjugados.

1. Los niños van a estar coloreando en la sala.

Color - Colorear

The kids _____
in the living room.

2. Vamos a estar haciendo algo mañana.

Do - Hacer

We _____
something tomorrow.

3. Van a estar recibiendo un nuevo envío la próxima semana.

Get - Obtener, Conseguir, Recibir

They _____
a new shipment next week.

4. Vas a estar escuchando un nuevo sencillo del artista pronto.

Hear - Oír

You _____
a new single from the artist soon.

5. Ella va a estar viajando en camión hasta que arregle su carro.

Ride - Viajar(en algo)

She _____
the bus until she fixes her car.

6. Vamos a estar sentados en la primera fila del teatro.

Sit - Sentarse

We _____
in the front row of the theater.

7. Él estará fumando igual que su padre.

Smoke - Fumar

He _____
just like his father.

8. La clase comenzará muy pronto por favor tomen sus asientos.

Start - Comenzar, Empezar

Class _____
very soon, please take your seats.

9. El perro estará tratando de atrapar el gato si se sale.

Try - Intentar, Probar

The dog _____
to catch the cat if he gets out.

10. Las personas estarán nadando en el lago hasta la medianoche.

Swim - Nadar

The people _____
in the lake until midnight.

11. La policía estará buscando al ladrón hasta que lo encuentren.

Look - Mirar

The police _____
for the criminal until they find him.

12. Ella estará vendiendo ropa para hacer dinero extra.

Sell - Vender

She _____
clothes to make extra money.

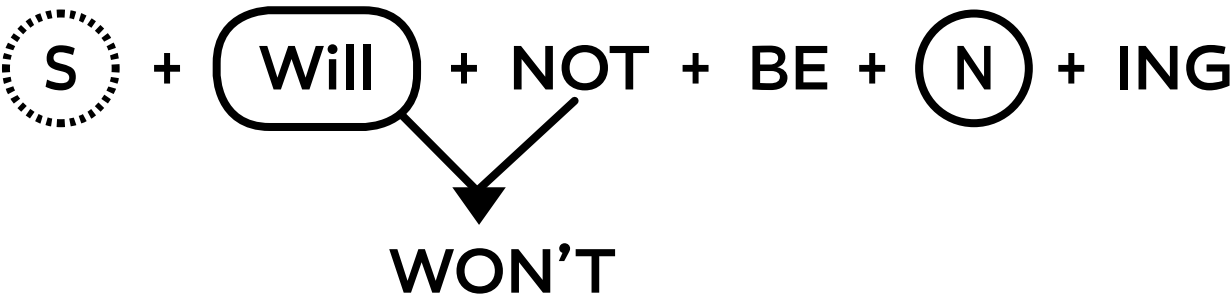
The Future
Explaining the Future



El Futuro
Explicando el Futuro

Negaciones

Nota como para todos los tiempos las tres reglas universales aplican igual. Solo tenemos que poner **NOT** después del verbo **ESPECIAL** para formar una negación.



I won't be eating
I will not be eating
No estaré comiendo

We won't be going
We will not be going
No estaremos yendo

She won't be studying
She will not be studying
Ella no estará estudiando

El Futuro - Explicando el Futuro # 2

EJERCICIOS

RESPUESTAS - p. 135

(A) Rellena los espacios vacíos con los verbos conjugados.

1. Los niños no van a estar coloreando en la sala.
Color - Colorear
The kids _____
in the living room.

2. No vamos a estar haciendo algo mañana.
Do - Hacer
We _____
something tomorrow.

3. No van a estar recibiendo un nuevo envío la próxima semana.
Get - Obtener, Conseguir, Recibir
They _____
a new shipment next week.

4. No vas a estar escuchando un nuevo sencillo del artista pronto.
Hear - Oír
You _____
a new single from the artist soon.

5. Ella no va a estar viajando en camión hasta que arregle su carro.
Ride - Viajar(en algo)
She _____
the bus until she fixes her car.

6. No vamos a estar sentados en la primera fila del teatro.
Sit - Sentarse
We _____
in the front row of the theater.

7. Él no estará fumando igual que su padre.
Smoke - Fumar
He _____
just like his father.

8. La clase no comenzará hasta que llegue la maestra.
Start - Comenzar, Empezar
Class _____
until the teacher arrives.

9. El perro no estará tratando de atrapar el gato si se sale.
Try - Intentar, Probar
The dog _____
to catch the cat if he gets out.

10. Las personas no estarán nadando en el lago hasta la medianoche.
Swim - Nadar
The people _____
in the lake until midnight.

11. La policía no estará buscando al ladrón.
Look - Mirar
The police _____
for the criminal.

12. Ella no estará vendiendo ropa para hacer dinero extra.
Sell - Vender
She _____
clothes to make extra money.

The Future
Explaining the Future



El Futuro
Explicando el Futuro

Preguntas

De nuevo, como para todos los verbos **ESPECIALES**, solo tenemos que invertir el verbo **ESPECIAL** con el sujeto o el pronombre para formar una pregunta.

Will + S + BE + N + ING

Will I be eating?
¿Estaré comiendo?

Will we be going?
¿Estaremos yendo?

Will she be studying?
¿Ella estará estudiando?

El Futuro - Explicando el Futuro # 3

EJERCICIOS

RESPUESTAS - p. 136

A Rellena los espacios vacíos con los verbos conjugados.

1. ¿Los niños van a estar coloreando en la sala?
Color - Colorear
_____ the kids _____
in the living room?

2. ¿Vamos a estar haciendo algo mañana?
Do - Hacer
_____ we _____
something tomorrow?

3. ¿Van a estar recibiendo un nuevo envío la próxima semana?
Get - Obtener, Conseguir, Recibir
_____ they _____
a new shipment next week?

4. ¿Vas a estar escuchando un nuevo sencillo del artista pronto?
Hear - Oír
_____ you _____
a new single from the artist soon?

5. ¿Ella va a estar viajando en camión hasta que arregle su carro?
Ride - Viajar(en algo)
_____ she _____
the bus until she fixes her car?

6. ¿Vamos a estar sentados en la primera fila del teatro?
Sit - Sentarse
_____ we _____
in the front row of the theater?
7. ¿Él estará fumando igual que su padre?
Smoke - Fumar
_____ he _____
just like his father?

8. ¿La clase comenzará muy pronto?
Start - Comenzar, Empezar
_____ class _____
very soon?

9. ¿El perro estará tratando de atrapar el gato si se sale?
Try - Intentar, Probar
_____ the dog _____
to catch the cat if he gets out?

10. ¿Las personas estarán nadando en el lago hasta la medianoche?
Swim - Nadar
_____ the people _____
in the lake until midnight?

11. ¿La policía estará buscando al ladrón hasta que lo encuentren?
Look - Mirar
_____ the police _____
for the criminal until they find him?

12. ¿Ella estará vendiendo ropa para hacer dinero extra?
Sell - Vender
_____ she _____
clothes to make extra money?

+ING

ando, endo

En inglés le agregamos **ING** a los verbos **NORMALES** para indica que esa acción está tomando lugar en este momento. Si el verbo termina en “e”, pierde la “e”. En español esto lo hacemos agregandole **ando** o **endo** al verbo.

Esto sólo lo podemos hacer con los verbos **NORMALES**. La única excepción es el verbo **TO BE**.

A algunos verbos se le duplica la ultimo consonante antes de agregarle **ING** y otros pierden la ultima “y” si terminan en “y”. Las reglas para saber cuando hacer esto son algo complicadas, es mejor aprender verbo por verbo cuales siguen esta reglas y cuales no.

N + ING

Read Reading	Eat Eating	Write Writing
She is reading Ella está leyendo	They are eating Están comiendo	What are you writing? ¿Qué estás escribiendo?

También le agregamos **ING** al verbo si lo que queremos decir es “la actividad de este verbo”.

Reading is fun Leer es divertido	Eating healthy is important Comer saludablemente es importante	I don't like writing No me gusta escribir
-------------------------------------	---	--

+ ING - ando, endo

EJERCICIOS

RESPUESTAS - p. 137

A Rellena los espacios vacíos con la forma **ING** del verbo.

1. Estamos viendo una película en la televisión.
Watch - Mirar
We're _____ a movie on tv.

2. Las plantas se están muriendo sin agua.
Die - Morir
The plants are _____ without water

3. Presar dinero es un negocio arriesgado.
Lend - Prestar
_____ money is a risky business.

4. La policía está deteniendo carros para buscar conductores ebrios.
Stop - Parar
The police are _____ cars to check for drunk drivers.

5. Robar es ilegal y no es ético.
Steal - Robar
_____ is illegal and unethical.

6. ¿A quién estás llamando?
Call - Llamar
Who are you _____ ?
7. Están siendo muy serios en sus negociaciones.
Be - Ser, Estar
They're _____ very serious in their negotiations.

8. ¿Qué estás haciendo?
Make - Hacer(un producto)
What are you _____ ?

9. Ella va a la tienda a comprar tomates.
Go - Ir
She's _____ to the store to buy tomatoes.

10. Pedir dinero prestado es fácil, pero pagar puede ser difícil.
Borrow - Pedir, Tomar (Prestado)
_____ money is easy, but paying can be difficult.

11. Los niños estaban pateando la pelota contra la pared.
Kick - Patear
The kids were _____ the ball against the wall.

12. Contar la verdad no siempre es fácil.
Tell - Contar
_____ the truth isn't always easy.

Wh- questions

Preguntas con Wh-

Para hacer una pregunta con cualquiera de estas palabras comúnmente usadas para hacer preguntas, lo único que tenemos que hacer es seguir las reglas para hacer preguntas con verbos **NORMALES** y **ESPECIALES** y agregar nuestra palabra que empiece con **Wh-** antes de la oración.

HOW - Cómo es la única que no empieza con **Wh-** pero aun así la consideramos una palabra que pertenece a este grupo.

What — Qué

What is this?
¿Qué es esto?

What do you want?
¿Qué quieres?

Where — Dónde,
A dónde

Where are you going?
¿A dónde vas?

Where are we?
¿Dónde estamos?

Who — Quién

Who is she?
¿Quién es ella?

Who has the book?
¿Quién tiene el libro?

Why — Por qué

Why are you reading that?
¿Por qué estás leyendo eso?

Why are you tired?
¿Por qué estás cansado?

When — Cuándo

When are we going?
¿Cuándo vamos a ir?

When do you need it?
¿Cuándo lo necesitas?

How — Cómo

How did you do that?
¿Cómo hiciste eso?

How are you?
¿Cómo estás?

Preguntas con Wh-

EJERCICIOS

RESPUESTAS - p. 138

A Rellena los espacios vacíos con las palabras para preguntas **Wh-** apropiadas.

1.
¿Por qué quiere hacer eso?
_____ **does she want to do that?**

2.
¿Cuándo puedes venir?
_____ **can you come?**

3.
¿Cómo te hiciste músico?
_____ **did you become a musician?**

4.
¿Qué quieres hacer mañana?
_____ **do you want to do tomorrow?**

5.
¿Quién te dijo eso?
_____ **told you that?**

6.
¿A dónde vas?
_____ **are you going?**

7.
¿Cómo te sientes?
_____ **do you feel?**

8.
¿Qué estás haciendo?
_____ **are you doing?**

9.
¿Dónde están mis llaves?
_____ **are my keys?**

10.
¿Por qué compraste eso?
_____ **did you buy that?**

11.
¿Cuándo vas a trabajar?
_____ **do you go to work?**

12.
¿Quién sabe la respuesta?
_____ **knows the answer?**

How Much, Many

Cuánto, Cuántos

CONTABLE:
Sí tienen sentido si les agregas un numero.
Two days - Dos días
Three trees - Tres árboles
Five people - Cinco personas

NO-CONTABLE:
No tienen sentido si les agregas un numero.
Two time - Dos tiempo
Three money - Tres dinero
Five salt - Cinco sal

En Inglés para poder preguntar **Cuánto** o **Cuántos** tenemos que saber si el sustantivo es **contable** o **no-contable**.

Si puedes poner un numero antes de un sustantivo y tiene sentido, entonces es un sustantivo **CONTABLE**. Si no tiene sentido, es un sustantivo **NO-CONTABLE**.

Si es **contable** usamos **HOW MANY**.
Si es **no-contable**, usamos **HOW MUCH**.

How Much (No - Contables)

How much se usa con sustantivos no contables.

How much does this cost?
¿Cuánto cuestó esto?

How much time do you have?
¿Cuánto tiempo tienes?

How much does he need?
¿Cuánto necesita? (Él)

How much money does she have?
¿Cuánto dinero tiene? (Ella)

How Many (Contables)

How many se usa con sustantivos contables.

How many brothers do you have?
¿Cuántos hermanos tienes?

How many students are here?
¿Cuántos estudiantes hay aquí?

How many times did you do it?
¿Cuántas veces lo hiciste?

How many coffees did you drink?
¿Cuántos cafés te tomaste?

How Much, Many - Cuánto, Cuántos

EJERCICIOS

RESPUESTAS - p. 139

A Rellena los espacios vacíos con la forma correcta de **cuánto** o **cuántos**.

- 1. ¿Cuántas personas vienen a la fiesta?
_____ **people are coming to the party?**
- 2. ¿Cuánto tiempo tienes para estudiar?
_____ **time do you have to study?**
- 3. ¿Cuánta ayuda necesitas para terminar este proyecto?
_____ **help do you need to finish this project?**
- 4. ¿Cuántos hermanos y hermanas tienes?
_____ **brothers and sisters do you have?**
- 5. ¿Cuántas manzanas necesitamos para la receta?
_____ **apples do we need for the recipe?**
- 6. ¿Cuánto cuestan estas galletas?
_____ **do these cookies cost?**
- 7. ¿Cuántas semanas hay en un año?
_____ **weeks are in a year?**

B Indica si el sustantivo es **contable** o **no-contable**.

- | | |
|------------------------------|----------------------------|
| 8. Dinero
Money | 12. Carros
Cars |
| 9. Personas
People | 13. Tiempo
Time |
| 10. Gatos
Cats | 14. Horas
Hours |
| 11. Aguas
Water | 15. Libros
Books |

Preposition TO

Preposición TO

To

A

1

Como ya hemos visto, **TO** lo usamos para indicar cuando un verbo en español termina con **AR, IR** o **ER**.

TO también sirve como una preposición. Una preposición es una palabra que trabaja en conjunto con otra palabra, normalmente un verbo, para indicar una relación más compleja. **TO** lo podemos usara para indicar movimiento hacia algún lado o algún lugar y normalmente va acompañado de algún verbo relacionado con movimiento como: **GO, RUN, FLY, COME**.

I'm going to the store later
Voy a ir a la tienda más tarde

She doesn't want to go to the doctor
Ella no quiere ir al doctor

Are they coming to the house?
¿Van a venir a la casa?

He'll fly to Beijing next year
Él volará a Beijing el próximo año

To

Para

2

TO también significa “para”, pero solo cuando va antes de un verbo.

We need flour to make cookies
Necesitamos harina para hacer galletas

Do you have the keys to open the door?
¿Tienes las llaves para abrir la puerta?

To pass the test, you have to study
Para pasar el examen, necesitas estudiar

You need money to travel
Necesitas dinero para viajar

Preposition TO

EJERCICIOS

RESPUESTAS - p. 140

A

Rellena los espacios vacíos con **TO** si lo requieren.

1.
Ella quiere ir a Turquía
She _____ wants to go _____
Turkey.

7.
Odia conducir al trabajo en el tráfico.
He hates _____ driving _____
work in traffic.

2.
Voy a la cocina a cocinar algo.
I'm going _____ the kitchen to
cook _____ something.

8.
Necesitamos esos libros para estudiar.
We _____ need those books
_____ study.

3.
Para correr un maratón, primero
necesitas practicar
_____ run _____ a marathon,
first you have to practice

9.
Para hacer esto, necesitas leer las
instrucciones.
_____ do this, you _____ need
to read the instructions.

4.
¿Quieres ir al parque?
Do you _____ want to go _____
the park?

10.
Necesitas un desarmador para
arreglar esto.
You need _____ a screwdriver
_____ fix this.

5.
¿Vas a venir a la fiesta?
Are you _____ going to come
_____ the party?

11.
Vinieron a mi casa ayer.
They _____ came _____ my
house yesterday.

6.
No quiero ir a la escuela.
I don't _____ want _____ go
to school.

12.
¿Necesitas el carro para mover todo?
Do you need _____ the car
_____ move everything?

Preposition FOR

Preposición FOR

For Para

1 La preposición **FOR** la usamos de la misma forma que usamos “**para**” en español pero solo cuando no va antes de un verbo.

Recuerda que cuando en español usamos “**pero**” antes de un verbo usamos **TO**.

This is for you
Esto es para ti

He made these for you
Él hizo estos para ti

For my birthday I want two cakes
Para mi cumpleaños quiero dos pasteles

She needs your help for her project
Ella necesita tu ayuda para su proyecto

For Por

2 También sirve como “**por**”, con la excepción de que no se usa cuando quieres indicar quien hizo algo, por ejemplo quien escribió un libro “Escrito por Juan”.

He’s famous for his movies
Él es famoso por sus películas

For example, this coffee is too bitter
Por ejemplo, este café es demasiado amargo

I like this song for its lyrics
Me gusta esta canción por su letra

They choose it for its location
Lo eligieron por su ubicación

Preposition FOR

EJERCICIOS

RESPUESTAS - p. 141

A Rellena los espacios vacíos con **FOR** si lo requieren.

1. Estos son para mi y esos son para ti.
These are _____ me and those are _____ you.

2. Para ella, estos son los mejores chocolates.
_____ her, these are _____ the best chocolates.

3. Esperé aquí por dos horas.
I waited _____ here _____ two hours.

4. Él montó una bicicleta por primera vez hoy.
He rode a bike _____ the first _____ time today.

5. Necesitamos estos para la próxima semana.
We need _____ these _____ next week.

6. Por cinco años, trabajaron en un restaurante.
_____ five years, they worked _____ in a restaurant.

7. Venden uno por tres dolares o dos por cinco dolares.
They sell one _____ three dollars or two _____ five dollars.

8. Él compró esto para ella.
He bought _____ this _____ her.

9. Tienes que toma esta medicina por dos semana.
You need _____ to take this medicine _____ two weeks.

10. Quiero hacer una cama para mi perro.
I want _____ to make a bed _____ my dog.

11. Este producto es bueno para limpiar ventanas.
This product is _____ good _____ cleaning windows.

12. Te estoy esperando. (Literalmente: “Estoy esperando por ti”)
I’m _____ waiting _____ you.

Preposition AT

Preposición AT

AT es una preposición que tiene dos usos muy importantes.

At

En

1

AT se usa para indicar el punto donde algo sucede o está ubicado.

She's at work today
Ella está en el trabajo hoy

The answer is at the top of the page
La respuesta está en la parte superior de la página

I'll see you at the party
Te veo en la fiesta

She's at the office
Ella está en la oficina

At

A

2

También usamos **AT** para indicar una **HORA** precisa.

The bus arrives at three o' clock
El camion llega a las tres

The show starts at midnight
El espectáculo comienza a medianoche

We have to go at seven
Tenemos que ir a las siete

The carpenter finished at noon
El carpintero terminó a mediodía

Preposition AT

EJERCICIOS

RESPUESTAS - p. 142

A Rellena los espacios vacíos con **AT** si lo requieren.

1.
Estaba en una fiesta cuando me llamó mi madre.
I was _____ a party _____ when my mother called me.

2.
Los niños todavía están en la escuela.
The kids are _____ still _____ school.

3.
La película empieza a las nueve.
The movie _____ starts _____ nine.

4.
Ella olvido su bolso en el restaurante.
She forgot _____ her purse _____ the restaurant.

5.
Los veremos en el parque mañana.
We'll see _____ them _____ the park tomorrow.

6.
La luna se ve hermosa a medianoche.
The moon looks _____ beautiful _____ midnight.

7.
¿Estabas en la junta?
Were _____ you _____ the meeting?

8.
Su hermano está en casa durmiendo.
Her brother is _____ home _____ sleeping

9.
No hay doctores en el hospital hoy.
There are _____ no doctors _____ the hospital today.

10.
Desayuno a las nueve de la mañana.
I eat breakfast _____ nine _____ in the morning.

11.
Tienen que estar aquí a las tres.
They have to be _____ here _____ three.

12.
Los vamos a ver en la biblioteca más tarde.
We're going _____ to meet them _____ the library later.

Preposition IN

Preposición IN

IN es una preposición que tiene dos usos muy importantes.

In

En

1

IN indica una posición en un lugar cerrado, física o metafóricamente.

What's in the box?
¿Qué hay en la caja?

She was born in China
Ella nació en China

My wallet is in my car
Mi cartera está en mi carro

The office is in that building
La oficina está en ese edificio

In

En

2

IN también se usa para indicar un momento en tiempo en referencia a **MESES, AÑOS, DÉCADAS** y periodos de tiempo más largos.

También se usa para indicar cuanto tiempo falta para algo, esto puede ser desde **SEGUNDOS** hasta **DÉCADAS**.

We're going on vacation in March
Vamos de vacaciones en marzo

This band was famous in the 80s
Esta banda fue famosa en los años ochenta

In the future, robots will do everything
En el futuro, robots harán todo

I'll finish in two hours
Terminaré en dos horas

Preposition IN

EJERCICIOS

RESPUESTAS - p. 143

A Rellena los espacios vacíos con **IN** si lo requieren.

1.
Hay dos perros en el jardín.
There _____ are two dogs _____ the backyard.

7.
En la India hablan más de 22 idiomas.
_____ India they speak more than _____ 22 languages.

2.
Mi hermana está estudiando negocios en Taiwán.
My sister is _____ studying business _____ Taiwan.

8.
Va a nevar en diciembre este año.
It's going to snow _____ december this _____ year.

3.
¿Puedes pasarme la leche? Está en el refrigerador.
Can you pass me _____ the milk? it's _____ the fridge.

9.
¿Viven en Colombia?
Do they _____ live _____ Colombia?

4.
Su abuela nació en los años 50.
His grandmother was born _____ the _____ 50s.

10.
En el pasado las personas no sabían que causaba las enfermedades.
_____ the past people didn't know what caused _____ illnesses.

5.
El juego empieza en diez minutos.
The game starts _____ ten _____ minutes.

11.
Nuestro vuelo llega en una hora.
Our flight arrives _____ one _____ hour.

6.
¿Hay alguien en la casa?
Is there anyone _____ the _____ house?

12.
¡Hay un mapache en la cocina!
There's a raccoon _____ the _____ kitchen!

Preposition ON

Preposición ON

ON es una preposición que tiene dos usos muy importantes.

On — En, Sobre

1

ON indica una posición **EN** o **SOBRE UNA SUPERFICIE**.

The dog is sitting on the floor
El perro está sentado en el piso

There is a bird on the roof
Hay un pajarito en el techo

Is that your book on the table?
¿Ese es tu libro sobre la mesa?

The cat is on the sofa
El gato está en el sofá

On — En

2

ON también se usa para indicar un momento en tiempo en referencia a **DIAS** y **FECHAS**.

Would you like to come over on sunday?
¿Te gustaría venir el domingo?

Do they open on fridays?
¿Abren los viernes?

They came to visit on Halloween
Vinieron a visitar en Halloween

It will be closed on the 6th
Estará cerrado el día 6

Preposition ON

EJERCICIOS

RESPUESTAS - p. 144

A Rellena los espacios vacíos con **ON** si lo requieren.

1.
¿Qué es eso sobre la mesa?
What's _____ that _____ the table?

2.
A ella le pagan el día siete.
She gets paid _____ the _____ seventh.

3.
Cuidado, hay vidrio roto en el suelo.
Be careful, there's broken glass _____ the _____ floor.

4.
No abren el Lunes.
They don't _____ open _____ monday.

5.
¿Ese libro sobre el estante es tuyo?
Is that book _____ the _____ shelf yours?

6.
Fueron a cenar el día de san Valentín.
They went to _____ dinner _____ Valentine's day

7.
Él olvidó su maletín en el tren.
He forgot his suitcase _____ the _____ train.

8.
Encontré esto en el internet.
I found _____ this _____ the internet.

9.
¿Vas a trabajar en año nuevo?
Are you going _____ to work _____ New Years?

10.
La comida se está cocinando en la estufa.
The food is cooking _____ the _____ stove.

11.
No voy a trabajar en mi cumpleaños.
I'm not going _____ to work _____ my birthday.

12.
Ella deja su ropa sucia sobre la cama.
She leaves _____ her dirty clothes _____ the bed.

Some, Any

Algo, Cualquier

Some

SOME normalmente lo usamos en **afirmaciones, aunque no siempre**, y tiene unas combinaciones muy comunes.

Cuando usamos **SOME** o una de sus combinaciones estamos indicando que esa cosa, persona, lugar, etc es una opción de varias que tenemos disponibles en ese momento. En otras palabras estamos diciendo algo como **“Algo de esto”, “Alguien de estos”, “Algun lugar de estos”**.

- Some
- Algo de, Algunas, Algun
- Somebody/Someone
- Alguien
- Somewhere
- Algun lado
- Something
- Algo, Alguna cosa

- Some people study science
- Algunas personas estudian ciencia
- Somebody was here
- Alguien estaba aquí
- Let’s go somewhere this weekend
- Vayamos a algún lado este fin de semana
- Something smells delicious
- Algo huele delicioso

Any

ANY normalmente lo usamos en **negaciones y preguntas**, aunque no siempre.

Cuando usamos **ANY** o una de sus combinaciones estamos indicando que esa cosa, persona, lugar, etc , es una de todas las posibilidades imaginables. Estamos diciendo algo como **“Algo de todo”, “Alguien de todos”, “Algun lugar de todos”**.

- Any
- Cualquier, Algun
- Anybody/Anyone
- Cualquier, Algun, Alguien
- Anywhere
- Cualquier lugar, Algun lugar
- Anything
- Cualquier cosa, Alguna cosa

- Do you have any?
- ¿Tienes (alguno)?
- He doesn’t know anybody here
- Él no conoce a nadie aquí
- They can’t find him anywhere!
- ¡No pueden encontrarlo en ningun lado!
- I can’t think of anything to write
- No puedo pensar en nada que escribir

Some, Any - Algo, Cualquier

EJERCICIOS

RESPUESTAS - p. 145

A Rellena los espacios vacíos con **SOME, ANY, o alguna de sus combinaciones**. 1 - 6 usan **SOME** y las preguntas 7 - 12 usan **ANY**.

1. Algunos escritores escriben durante el día y otros durante la noche.
_____ writers write during the day and others during the night.
2. ¿Vamos a ir a algún lado hoy?
Are we going _____ today?
3. Alguien dejó esto aquí.
_____ left this here.
4. Algunas aves tienen plumas coloridas.
_____ birds have colorful feathers.
5. Conozco a alguien que te puede ayudar.
I know _____ who can help you.
6. Algunas personas son alérgicas a los cacahuates.
_____ people are allergic to peanuts.
7. ¿Ella tiene hermanos o hermanas?
Does she have _____ brothers or sisters?
8. Él no puede encontrar sus llaves en ningún lado.
He can’t find his keys _____ .
9. ¿Quieres comprar algo?
Do you want to buy _____ ?
10. No quiero hablar con nadie hoy.
I don’t want to talk to _____ today.
11. El electricista no puede encontrar nada malo con la casa.
The electrician can’t find _____ wrong with the house.
12. ¿Alguien quiere algo para beber?
Does _____ want something to drink?

Los articulos

RESPUESTAS

A Rellena el espacio vacío con el articulo correcto (A, An, The).

1. Yo soy un adulto
I am an adult

2. Tú eres un niño
You are a child

3. Él es el padre
He is a dad

4. Ese es un elefante
That is an elephant

5. Nosotros somos los mejores
We are the best

6. El carro es azul
The car is blue

7. Las hermanas están jugando
The sisters are playing

8. Los perros están ladrando
The dogs are barking

9. Ella tiene un muñeco
She has a doll

10. (Eso) Fue un accidente
It was an accident

11. Una ardilla está comiendo
A squirrel is eating

12. El libro era bueno
The book was good

13. Yo puedo ver la luna
I can see the moon

14. Los árboles son muy altos
The trees are very tall

B Rellena el espacio vacío con el articulo correcto (A, An, The).

15. Leí un libro ayer. Trataba de un mono que vivía en
I read a book yesterday. It was about a monkey that lived in
la jungla. El mono era el rey de los animales. Él era un
the jungle. The monkey was the king of the animals. He was a
buen rey y los animales lo amaban mucho. Su mejor amigo era
good king and the animals loved him very much. His best friend was
un pajaro. El mono y el pajaro amaban inventar acertijos.
a bird. The monkey and the bird loved to make up riddles.

Pronombres Personales

RESPUESTAS

A Rellena los espacios vacíos con los pronombres correctos.

1. Ella le habló y preguntó si él quería verla (a ella).
She called him and asked if he wanted to see her .

2. ¿Quieres venir con nosotros al parque?
Do you want to come with us to the park?

3. (Yo) los vi (a ellos) ayer, (ellos) estaban muy ocupados.
I saw them yesterday, they were very busy.

4. (Yo) no se si vamos (nosotros) a terminar esta semana.
I don't know if we are going to finish this week.

5. ¡(Ellos) pintaron el edificio naranja, se ve (el edificio) raro!
They painted the building orange, it looks weird!

6. La vaca comió pasto, comió por horas y luego se fue a dormir.
The cow ate grass, it ate for hours and then it went to sleep.

7. ¿Ella lo hizo (eso)? ¡Es una escultura increíble!
Did she make it ? It's an amazing sculpture!

8. ¿Puedes (tú) ayudarme (a mi) con esto? Es (esto) muy difícil.
Can you help me with this? It 's very difficult.

9. ¡Estamos pensando en empezar un club de inglés, seria (eso) divertido!
We are thinking about starting an english club, it would be fun!

Pronombres Demostrativos

RESPUESTAS

- A** Rellena el espacio vacío con el pronombre demostrativo correcto (This, That, These, Those).

1. Esta es mi casa
This is my house

2. Ese es tu trabajo
That is your job

3. Esos son mios
Those are mine

4. Estos son tuyos
These are yours

5. ¿Quieres esto?
Do you want this ?

6. ¿Estos son buenos?
Are these good?

7. Uso esos todo el tiempo
I use those all the time

8. ¿Puedes ayudarlo con eso?
Can you help him with that ?

9. Ese pajaro es verde
That bird is green

10. Esas vacas están cansadas
Those cows are tired

11. Ella vio esas películas
She saw those movies

12. Esos zapatos son caros
Those shoes are expensive

13. ¿Puedes ver ese edificio?
Can you see that building?

14. Esta tienda tiene todo
This store has everything

B Rellena el espacio vacío con el pronombre demostrativo correcto (This, That, These, Those).

15. Estas camisas son baratas pero esas son caras. Me gusta esta camisa,
These shirts are cheap but **those** are expensive. I like **this** shirt,
pero esa camisa tiene un mejor color. También me gustan estos pantalones.
but that shirt has a better color. I also like **these** pants.

Estos pantalones son demasiado chicos pero esos son demasiado grandes.
These pants are too small but **those** are too big.

Me llevaré esta camisa azul y estos pantalones negros.
I'll take this blue shirt and **these** black pants.
- CAMBRIAINGLES . COM
- El Plural
- RESPUESTAS
- A** Rellena el espacio vacío con la forma plural correcta de cada sustantivo.

1. Ella tiene tres gatos.
Cat - Gato
She has three cats .

2. (Yo) tenía dos relojes.
Watch - Reloj
I had two watches .

3. No más fiestas, por favor.
Party - Fiesta
No more parties , please.

4. (Ellos) tienen dos bebes.
Baby - Bebe
They have two babies .

5. El chef tiene tres cuchillos.
Knife - Cuchillo
The chef has three knives .

6. Necesitamos más galletas.
Cookie - Galleta
We need more cookies .

7. ¿Cuántos arboles hacen un bosque?
Tree - Árbol
How many trees make a forest?

8. Necesitamos cuatro tazas y platos.
Cup - Taza
We need four cups and plates.

9. Esta ciudad tiene cinco iglesias.
Church - Iglesia
This city has five churches .

10. ¿Has visto esto precios?
Price - Precio
Have you seen these prices ?

11. El estudiante tiene dos plumas.
Pen - Pluma
The student has two pens .

12. Estos zapatos son muy bonitos.
Shoe - Zapato
These shoes are very pretty.

101

102

Posesión

RESPUESTAS

A Indica posesión donde sea necesario.

1. La hermana de Carol es mayor.
Carol 's sister is older.

2. ¿Esa es la mochila de Adam?
Is that Adam 's backpack?

3. El flash de la cámara no estaba funcionando.
The camera 's flash wasn't working.

4. El dueño de los perros los estaba entrenando para que se sienten.
The dogs ' owner was training them to sit.

5. La camioneta de Michael es azul.
Michael 's truck is blue.

6. ¿Arreglaron la batería del carro?
Did they fix the car 's battery?

7. ¿Encontraste la libreta del doctor?
Did you find the doctor 's notebook?

8. Las calificaciones de los estudiantes eran muy malas.
The students ' grades were very bad.

9. La casa del pintor es muy interesante.
The painter 's house is very interesting.

10. La madre de Sarah es maestra.
Sarah 's mother is a teacher.

11. El tramo de las películas es confuso.
The movies ' plot is confusing.

12. La escuela de mi amigo tiene un buen equipo de fútbol americano.
My friend 's school has a good football team.

Adjetivos

RESPUESTAS

A Rellena el espacio vacío con el adjetivo y el sustantivo en sus lugares correctos.

1. Él tiene un carro grande.
Car - Carro
Big - Grande
He has a big car .

2. Tenemos un pequeño problema.
Problem - Problema
Small - Chico, Pequeño
We have a small problem .

3. Ella tiene una computadora muy rapida.
Fast - Rápido
Computer - Computadora
She has a very fast computer .

4. No me gusta la música lenta.
Music- Música
Slow - Lento
I don't like slow music .

5. Vierte el agua caliente aquí.
Hot - Caliente
Water- Agua
Pour the hot water in here.

6. El clima frío es mi favorito.
Cold - Frío
Weather -Clima
Cold weather is my favorite.

7. Hay muchas flores bonitas.
Flower - Flor
Pretty - Bonito
There are a lot of pretty flowers .

8. Ese es un edificio muy feo.
Ugly - Feo
Building - Edificio
That's a very ugly building .

9. No podemos mover la mesa pesada.
Table - Mesa
Heavy -Pesado
We can't move the heavy table .

10. Él tiene una chaqueta ligera para el invierno.
Light - Ligero
Jacket - Chaqueta
He has a light jacket for winter.

11. Él es un hombre muy alto.
Man - Hombre
Tall - Alto
He's a very tall man .

12. Leamos una historia corta.
Story - Historia
Short - Corto, Bajo
Let's read a short story .

Adjetivos Posesivos

RESPUESTAS

A Rellena el espacio vacío con el adjetivo posesivo correcto.

- 1. Mi familia vive en Canadá.
My family lives in Canada.
- 2. Su (de ellos) cuarto es chico pero perfecto para ellos.
Their room is small but perfect for them.
- 3. ¿Estos son tus lentes?
Are these your glasses?
- 4. No conoces su (de él) hermano.
You don't know his brother.
- 5. ¿Quieres ver nuestro proyecto?
Do you want to see our project?
- 6. Sus (de ella) pasatiempos incluyen tocando la flauta y dibujando.
Her hobbies include playing the flute and drawing.
- 7. Su (de un objeto) base está hecha de metal.
Its base is made of metal.

B Rellena el espacio vacío con el adjetivo posesivo correcto.

- 8. Mi perro es un beagle. Ella se parece un poco a tu perro solo más chico.
My dog is a beagle. She looks a little like your dog only smaller.
Su (de él) perro es un husky, él siempre está lleno de energía y quiere jugar.
His dog is a husky, he's always full of energy and wants to play.
Nuestros vecinos tienen un perro chihuahua, nuestros perros juegan juntos
Our neighbors have a chihuahua, our dogs play together
en el parque a veces. Mi hermana tiene un pug, su(de ella) pug está un poco gordo.
in the park sometimes. My sister has a pug, her pug is a little fat.

Mucho

RESPUESTAS

A Usa **A LOT OF** para las afirmaciones y **MUCH** y **MANY** para las preguntas y negaciones.

- 1. Tengo mucho tiempo libre.
I have a lot of free time.
- 2. ¿Cuántos hermanos tienes?
How many brothers do you have?
- 3. (Él) no tiene mucha experiencia.
He doesn't have much experience.
- 4. ¿Cuántas personas hay en el camión?
How many people are on the bus?
- 5. Vímos muchas cosas interesantes a la venta.
We saw a lot of interesting things for sale.
- 6. ¿Cuánta sal hay en el océano?
How much salt is in the ocean?
- 7. Hay demasiadas personas en este cuarto.
There are too many people in this room.

B Rellena el espacio vacío con la forma de “Mucho” o una de sus combinaciones más comunes correcta.

- 8. A muchas personas les gusta ir a la playa en el verano. A veces,
A lot of people like to go to the beach in the summer. Sometimes,
Demasiadas personas van y es difícil encontrar un lugar vacío en la playa.
Too many people go and it's hard to find an empty spot on the beach.
Muchas personas que van a la playa le tienen miedo a los tiburones.
A lot of people that go to the beach are afraid of sharks.
¿Cuántas personas conoces tú que le tienen miedo a los tiburones?
How many people do you know that are afraid of sharks?

Comparativos, Superlativos

RESPUESTAS

A Rellena los espacios vacíos con el comparativo o el superlativo de cada adjetivo según sea el caso.

1. Esta playera es blanca pero esa playera es más blanca.

White - Blanco

This shirt is white but that shirt is whiter .

2. Esa lagartija es muy fea pero ese cocodrilo es el más feo.

Ugly - Feo

That lizard is very ugly but that crocodile is the ugliest .

3. Todos mis estudiantes son listos pero Mona es la más lista.

Smart - Listo, Inteligente

All my students are smart but Mona is the smartest .

4. Esos gatos son ruidosos pero el gato negro es un poco más ruidoso.

Loud - Ruidoso

Those cats are loud but the black cat is a little louder .

5. Sus revistas son interesantes pero nuestras revistas son más interesantes.

Interesting - Interesante

Their magazines are interesting but our magazines are more interesting .

6. Sus (de él) ideas son creativas pero sus (de ella) ideas son las más creativas.

Creative - Creativo

His ideas are creative but her ideas are the most creative .

7. La lección de hoy fue aburrida pero la lección de ayer fue más aburrida.

Boring - Aburrido (Boring es irregular y sigue las reglas como “intelligent”)

Today’s lesson was boring but yesterday’s lesson was more boring .

Adverbios

RESPUESTAS

A Rellena el espacio vacio con el adverbio correcto.

1. A los niños les fue mal (hacer pobremente) en su examen.

Poor - Pobre

The boys did poorly on their exam.

2. Ella tocó el piano de maravilla (hermosamente).

Beautiful - Hermoso/a

She played the piano beautifully .

3. Chris cuidadosamente hizo el experimento.

Careful - Cuidadoso

Chris carefully did the experiment.

4. (Ellos) platicaron en voz baja (suavemente) para no despertar al bebé.

Soft - Suave

They spoke softly to not wake the baby.

5. El carro chocó violentamente contra el poste de luz.

Violent - Violento

The car crashed violently into the lightpost.

6. El estudiante nerviosamente levantó su mano para hacer una pregunta.

Nervous - Nervioso

The student nervously raised his hand to ask a question.

7. Fácilmente encontramos la oficina con nuestro gps.

Easy - Fácil

We easily found the office with our gps.

IT

R E S P U E S T A S

A Rellena los espacios vacíos con “IT” sólo si lo necesitan. No todos los espacios necesitan un “IT”.

1. ¿Qué es?
What___ is ___it_ ?

7. Siempre está lloviendo.
___It_ is always raining ____ .
2. Es una máquina que hace donas.
___It_ is a machine that ___ makes donuts.

8. ¿Quieres intentarlo?
Do you want ___ to try ___it_ ?
3. Necesitamos verlo para decidir.
We need ___ to see ___it_ to decide.

9. No me gusta.
___ I don't like ___it_ .
4. No cabe en la caja.
___It_ doesn't fit ___ in the box.

10. Él lo necesita para mañana.
He needs ___it_ for ___ tomorrow.
5. Ella lo terminó ayer.
She ___ finished ___it_ yesterday.

11. ¿Lo vieron?
___ did they see ___it_ ?
6. ¿Les gusta?
Do they___ like ___it_ ?

12. No es tan complicado.
___It_ is ___ not so complicated.

Verbos Normales, Especiales

R E S P U E S T A S

A Indica los verbos **NORMALES**.

1. Saltar
Jump

7. Manejar
Drive
2. Hacer
Make

8. Poder (hacer algo)
Can
3. Hablar
Talk

9. Permanecer
Stay
4. Necesitar
Need

10. Conocer (a alguien)
Meet
5. Abrir
Open

11. Bailar
Dance
6. Deber (hacer algo)
Should

12. Aprender
Learn

B Subraya los verbos **ESPECIALES**. No todas las oraciones tienen verbos especiales.

13. Deberíamos ir ahora en vez de más tarde.
We should go now instead of later.

14. A ella le gusta leer libros de ciencia ficción y tocar la guitarra.
She likes to read science fiction books and play the guitar.
15. Puedo ayudarte si quieres.
I could help you if you want.

16. Puedes terminar tu tarea mañana.
You can finish your homework tomorrow.

Primera Regla Universal

R E S P U E S T A S

A Rellena los espacios vacíos con “TO” si lo requieren.

1. Ella quiere bailar.
She wants to dance.

7. Estoy lavando mi ropa.
I am washing my clothes.
2. Necesitamos tomar un descanso.
We need to take a break.

8. Ella puede ir de compras conmigo.
She can go shopping with me.
3. Tú podrías jugar video juegos.
You could play video games.

9. Él debería limpiar su carro.
He should clean his car.
4. Él está cocinando la cena para todos.
He is cooking dinner for everyone.

10. Patrick va a volar a Austria.
Patrick is going to fly to Austria.
5. A Andrea le gusta viajar.
Andrea likes to travel.

11. Mi celular puede tomar fotos increíbles.
My cell phone can take amazing photos.
6. Ellos deben esforzarse más.
They must try harder.

12. Ella trata de abrir la ventana.
She tries to open the window.

Segunda Regla universal

R E S P U E S T A S

A Rellena los espacios vacíos con lo que falta para formar una negación

1. Ella no quiere bailar.
She doesn't want to dance.

7. No estoy lavando mi ropa.
I am not washing my clothes.
2. No necesitamos tomar un descanso.
We don't need to take a break.

8. Ella no puede ir de compras conmigo.
She can not go shopping with me.
3. Tú no podías jugar video juegos.
You could not play video games.

9. Él no debería limpiar su carro.
He should not clean his car.
4. Él no está cocinando la cena para todos.
He is not cooking dinner for everyone.

10. Patrick no va a volar a Austria.
Patrick is not going to fly to Austria.
5. A Andrea no le gusta viajar.
Andrea doesn't like to travel.

11. Mi celular no puede tomar fotos increíbles.
My cell phone can not take amazing photos.
6. Ellos no deben esforzarse más.
They must not try harder.

12. Ella no trata de abrir la ventana.
She doesn't try to open the window.

Tercera Regla Universal

RESPUESTAS

A Cambia la afirmación a una pregunta.

1. ¿Ella quiere bailar?
She wants to dance.
Does she want to dance ?

2. ¿Necesitamos tomar un descanso?
We need to take a break.
Do we need to take a break ?

3. ¿Podrías jugar video juegos?
You could play video games.
Could you play video games ?

4. ¿Él está cocinando la cena para todos?
He is cooking dinner for everyone.
Is he cooking dinner for everyone ?

5. ¿A Andrea le gusta viajar?
Andrea likes to travel.
Does Andrea like to travel ?

6. ¿Ellos deben esforzarse más?
They must try harder.
Must they try harder ?
7. ¿Estoy lavando mi ropa?
I am washing my clothes.
Am I washing my clothes ?

8. ¿Ella puede ir de compras conmigo?
She can go shopping with me.
Can she go shopping with me ?

9. ¿Él debería limpiar su carro?
He should clean his car.
Should he clean his car ?

10. ¿Patrick va a volar a Austria?
Patrick is going to fly to Austria.
Is Patrick going to fly to Austria ?

11. ¿Mi celular puede tomar fotos increíbles?
My cell phone can take amazing photos.
Can my cell phone take amazing pictures ?

12. ¿Ella trata de abrir la ventana?
She tries to open the window.
Does she try to open the window ?

Ser, Estar

RESPUESTAS

A Rellena los espacios vacíos con la forma correcta del verbo “TO BE” con su pronombre. Usa las contracciones.

1. Yo tengo treinta años y él tiene treinta y tres.
I’m thirty years old and he’s thirty three.

2. ¿La conoces (a ella)? Es mi hermana.
Do you know her? She’s my sister.

3. Están jugando con su perro, (él) es un pastor alemán.
They’re playing with their dog, he’s a german shepherd.

4. Estamos preocupados porque (ella) está enferma.
We’re worried because she’s sick.

5. Están tomando el camión al centro de la ciudad, es un largo viaje.
They’re riding the bus downtown, it’s a long trip.

6. Vamos al centro comercial, (ellos) están teniendo una gran venta.
We’re going to the mall, They’re having a big sale.

7. Ella está buscando un nuevo trabajo.
She’s looking for a new job.

B Rellena los espacios vacíos con la forma correcta del verbo “TO BE” con su pronombre. Usa las contracciones.

8. Estamos viendo una película.
We’re watching a movie.

Es una buena película, es sobre un niño que puede ver fantasmas. Su madre no le cree, (ella) no está segura si está mintiendo.
It’s a good movie, it’s about a boy that can see ghosts. His mother doesn’t believe him, she’s not sure if he’s lying.

Estoy seguro de que te gustaría. Son muy buenos actores.
I’m sure you’d like it. They’re really good actors.

Ser, Estar # 2

R E S P U E S T A S

A Rellena los espacios vacíos con la forma correcta del verbo “TO BE” con su pronombre.

1. Yo tenía treinta años y él tenía treinta y tres. (En inglés uno “es” su edad)
I was thirty years old and he was thirty three.
2. ¿La conoces (a ella)? Era mi vecina.
Do you know her? she was my neighbor.
3. Estaban jugando con su perro, (él) era un pastor alemán.
They were playing with their dog, he was a german shepherd.
4. Estábamos preocupados porque (ella) estaba enferma.
We were worried because she was sick.
5. Estaban tomando el camión al centro de la ciudad, era un largo viaje.
They were riding the bus downtown, it was a long trip.
6. Íbamos al centro comercial, (ellos) estaban teniendo una gran venta.
We were going to the mall, they were having a big sale.
7. Ella estaba buscando un nuevo trabajo.
She was looking for a new job.

B Rellena los espacios vacíos con la forma correcta del verbo “TO BE” con su pronombre.

8. Este parque era una granja. Había un establo por ese árbol ahí.
This park was a farm. There was a barn by that tree over there.
Ahora, hay una fuente. Había un gran campo de flores aquí.
Now there is a fountain. There was a big field of flowers here.
Ahora hay un gran lago con patos. Aún hay caballos por
Now there is a big lake with ducks. There are still horses over
ahí pero también había algunas ovejas. ¡Había tantas!
there but there were also some sheep. There were so many!

El Presente - Declaraciones # 1

R E S P U E S T A S

A Rellena los espacios vacíos con los verbos conjugados.

1. Él le pregunta a ella sobre sus pasatiempos.
Ask - Preguntar
He asked her about her hobbies.
2. Ella me está ayudando.
To Be - Ser, Estar
She is helping me.
3. Limpiamos la cocina todos los días.
Clean - Limpiar
We cleaned the kitchen everyday.
4. Deberías venir a la fiesta.
Should - Debería
You should come to the party.
5. Nos encanta la nieve de chocolate.
Love - Amar, Encantar
We love chocolate ice cream.
6. Conduzco un coche desportivo.
Drive - Conducir
I drive a sports car
7. Pueden sentarse juntos.
Can - Poder (hacer algo)
They can sit together.
8. Él debe terminar su tarea.
Must - Deber (hacer algo)
He must finish his homework.
9. Ella sabe cómo cambiar el aceite de un carro.
Change - Cambiar
She knows how to change a car's oil.
10. Vienen después de las nueve.
Come - Venir
They come after nine.
11. Se siente frío y metálico.
Feel - Sentir
It feels cold and metallic.
12. Ella le da un lápiz.
Give - Dar
She gives him a pencil.

El Presente - Declaraciones # 2

R E S P U E S T A S

A Rellena los espacios vacíos con los verbos conjugados.

1. Él no le pregunta a ella sobre sus pasatiempos.
Ask - Preguntar
He doesn't ask her about her hobbies.

2. Ella no me está ayudando.
To Be - Ser, Estar
She is not helping me.

3. No limpiamos la cocina todos los días.
Clean - Limpiar
We don't clean the kitchen everyday.

4. No deberías venir a la fiesta.
Should - Debería
You should not come to the party.

5. No nos encanta la nieve de chocolate.
Love - Amar, Encantar
We don't love chocolate ice cream.

6. No conduzco un coche desportivo.
Drive - Conducir
I don't drive a sports car.

7. No pueden sentarse juntos.
Can - Poder (hacer algo)
They can not sit together.

8. Él no debe terminar su tarea.
Must - Deber (hacer algo)
He must not finish his homework.

9. Ella no cambia el aceite del carro.
Change - Cambiar
She doesn't change the car's oil.

10. No vienen después de las nueve.
Come - Venir
They don't come after 9.

11. No se siente frío y metálico.
Feel - Sentir
It doesn't feel cold and metallic.

12. Ella no le da un lápiz.
Give - Dar
She doesn't give him a pencil.

El Presente - Declaraciones # 3

R E S P U E S T A S

A Rellena los espacios vacíos con los verbos conjugados.

1. ¿Él le pregunta a ella sobre sus pasatiempos?
Ask - Preguntar
Does he ask her about her hobbies?

2. ¿Ella me está ayudando?
To Be - Ser/Estar
Is she helping me?

3. ¿Limpiamos la cocina todos los días?
Clean - Limpiar
Do we clean the kitchen everyday?

4. ¿Deberías venir a la fiesta?
Should - Debería
Should you come to the party?

5. ¿Nos encanta la nieve de chocolate?
Love - Amar, Encantar
Do we love chocolate ice cream?

6. ¿Conduzco un coche desportivo?
Drive - Conducir
Do I drive a sports car?

7. ¿Pueden sentarse juntos?
Can - Poder (hacer algo)
Can they sit together?

8. ¿Él debe terminar su tarea?
Must - Deber (hacer algo)
Must he finish his homework?

9. ¿Ella cambia el aceite del carro?
Change - Cambiar
Does she change the car's oil?

10. ¿Vienen después de las nueve?
Come - Venir
Do they come after 9?

11. ¿Se siente frío y metálico?
Feel - Sentir
Does it feel cold and metallic?

12. ¿Ella le da un lápiz?
Give - Dar
Does she give him a pencil?

El Pasado - Declaraciones # 1

R E S P U E S T A S

A Rellena los espacios vacíos con los verbos conjugados.

1. Leí ese libro el año pasado.
Read - Leer (Pasado - Read)
I read that book last year.

2. Vimos la película juntos, estaba muy buena.
See - Ver (Pasado - Saw)
We saw the movie together, it was really good.

3. Él pensó que la junta iba a ser el lunes y no el martes.
Think - Pensar (Pasado - Thought)
He thought the meeting was on monday and not on tuesday.

4. Ella trabajó en la oficina por muchos años.
Work - Trabajar
She worked in the office for many years.

5. Los clientes compraron frutas y vegetales.
Buy - Comprar (Pasado - Bought)
The customers bought fruits and vegetables.

6. Tenían un perro, dos gatos, tres conejos y un loro.
Have - Tener (Pasado - Had)
They had one dog, two cats, three rabbits and a parrot.

7. Ella necesitaba terminar ese reporte para mañana.
Need - Necesitar
She needed to finish that report for tomorrow.

8. El chico pagó por los abarrotes.
Pay - Pagar (Pasado - Paid)
The boy paid for the groceries.

9. Yo sabía lo que él dijo.
Know - Saber, Conocer (Knew)
I knew what he said.

10. Él tomó una izquierda y luego una derecha.
Take - Tomar (Pasado - Took)
He took a left and then a right.

11. El profesor escribió un problema sobre el pizarrón.
Write - Escribir (Pasado - Wrote)
The professor wrote a problem on the board.

12. Lavamos nuestra ropa ayer.
Wash - Lavar
We washed our clothes yesterday.

El Pasado - Declaraciones # 2

R E S P U E S T A S

A Rellena los espacios vacíos con los verbos conjugados.

1. No leí ese libro el año pasado.
Read - Leer
I didn't read that book last year.

2. No vimos la película juntos pero estaba muy buena.
See - Ver
We didn't see the movie together but it was really good.

3. Él no pensó que la junta iba a ser el lunes.
Think - Pensar
He didn't think the meeting was on monday.

4. Ella no trabajó en la oficina por muchos años.
Work - Trabajar
She didn't work in the office for many years.

5. Los clientes no compraron frutas y vegetales.
Buy - Comprar
The customers didn't buy fruits and vegetables.

6. No tenían ninguna mascota.
Have - Tener
They didn't have any pets.

7. Ella no necesitaba terminar ese reporte para mañana.
Need - Necesitar
She didn't need to finish that report for tomorrow.

8. El chico no pagó por los abarrotes.
Pay - Pagar
The boy didn't pay for the groceries.

9. Yo no sabia lo que él dijo.
Know - Saber, Conocer (Knew)
I didn't know what he said.

10. No tomó una izquierda y luego una derecha.
Take - Tomar
He didn't take a left and then a right.

11. El profesor no escribió un problema sobre el pizarrón.
Write - Escribir
The professor didn't write a problem on the board.

12. No lavamos nuestra ropa ayer.
Wash - Lavar
We didn't wash our clothes yesterday.

El Pasado - Declaraciones # 3

RESPUESTAS

A Rellena los espacios vacíos con los verbos conjugados.

1. ¿Leí ese libro el año pasado?
Read - Leer
Did you read that book last year?
2. ¿Vimos la película juntos?
See - Ver
Did we see the movie together?
3. ¿Él pensó que la junta iba a ser el lunes?
Think - Pensar
Did he think the meeting was on monday?
4. ¿Ella trabajó en la oficina por muchos años?
Work - Trabajar
Did she work in the office for many years?
5. ¿Los clientes compraron frutas y vegetales?
Buy - Comprar
Did the customers buy fruits and vegetables?
6. ¿Tenían alguna mascota?
Have - Tener
Did they have any pets?

7. ¿Ella necesitaba terminar ese reporte para mañana?
Need - Necesitar
Did she need to finish that report for tomorrow?
8. ¿El chico pagó por los abarrotes?
Pay - Pagar
Did the boy pay for the groceries?
10. ¿Yo sabía lo que él dijo?
Know - Saber, Conocer
Did I know what he said?
11. ¿Él tomó una izquierda y luego una derecha?
Take - Tomar
Did he take a left and then a right?
12. ¿El profesor escribió un problema sobre el pizarrón?
Write - Escribir
Did the professor write a problem on the board?
13. ¿Lavamos nuestra ropa ayer?
Wash - Lavar
Did we wash our clothes yesterday?

El Futuro - Planeado # 1

RESPUESTAS

A Rellena los espacios vacíos con los verbos conjugados.

1. Él va a elegir la música para la fiesta.
Choose - Elegir
He's going to choose the music for the party.
2. Yo sólo voy a beber agua esta semana, cero refresco.
Drink - Beber
I'm going to drink only water this week, zero soda.
3. Vamos a comer pizza y hot-dogs para el almuerzo.
Eat - Comer
We're going to eat pizza and hot-dogs for lunch
4. Ella va a ir al parque más tarde.
Go - Ir
She's going to go to the park later.
5. Vamos a irnos antes de que oscurezca.
Leave - Dejar, Irse
We're going to go before it gets dark.
6. Van a hacer un club para las personas que les gustan los video juegos.
Make - Hacer
They're going to make a club for people who like video games.
7. Él va a competir en el maratón mañana.
Run - Correr
He's going to run in the marathon tomorrow.
8. Ella va a dormir durante su vuelo a Australia.
Sleep - Dormir
She's going to sleep during her flight to Australia.
9. Van a hablar sobre como arreglar el problema.
Talk - Hablar
They're going to talk about how to fix the problem.
10. Vamos a ver una película el próximo domingo.
Watch - Ver, Mirar
We're going to watch a movie next sunday.
11. Voy a dibujar un león y un tigre jugando.
Draw - Dibujar
I'm going to draw a lion and a tiger playing.
12. Ella va a ayudar a su maestro calificar exámenes.
Help - Ayudar
She's going to help her teacher grade exams.

El Futuro - Planeado # 2

RESPUESTAS

A Rellena los espacios vacíos con los verbos conjugados.

1. Él no va a elegir la música para la fiesta.

Choose - Elegir
He's not going to choose the music for the party.

2. Yo no sólo voy a beber agua esta semana.

Drink - Beber
I'm not going to drink only water this week.

3. No vamos a comer pizza y hot-dogs para el almuerzo.

Eat - Comer
We're not going to eat pizza and hot-dogs for lunch .

4. Ella no va a ir al parque más tarde.

Go - Ir
She's not going to go to the park later.

5. No vamos a irnos antes de que oscurezca.

Leave - Dejar, Irse
We're not going to leave before it gets dark.

6. No van a hacer un club para las personas que les gustan los video juegos.

Make - Hacer
They're not going to make a club for people who like video games.

7. Él no va a competir en el maratón mañana.

Run - Correr
He's not going to run in the marathon tomorrow.

8. Ella no va a dormir durante su vuelo a Australia.

Sleep - Dormir
She's not going to sleep during her flight to Australia.

9. No van a hablar sobre como arreglar el problema.

Talk - Hablar
They're not going to talk about how to fix the problem.

10. No vamos a ver una película el próximo domingo.

Watch - Ver, Mirar
We're not going to watch a movie next sunday.

11. No voy a dibujar un leon y un tigre jugando.

Draw - Dibujar
I'm not going to draw a lion and a tiger playing.

12. Ella no va a ayudar a su maestro calificar exámenes.

Help - Ayudar
She's not going to help her teacher grade exams.

El Futuro - Planeado # 3

RESPUESTAS

A Rellena los espacios vacíos con los verbos conjugados.

1. ¿Él va a elegir la música para la fiesta?

Choose - Elegir
Is he going too choose the music for the party?

2. ¿Yo voy a beber sólo agua esta semana?

Drink - Beber
Am i going to drink only water this week?

3. ¿Vamos a comer pizza y hot-dogs para el almuerzo?

Eat - Comer
Are we going to eat pizza and hot-dogs for lunch ?

4. ¿Ella va a ir al parque más tarde?

Go - Ir
Is she going to go to the park later?

5. ¿Vamos a irnos antes de que oscurezca?

Leave - Dejar, Irse
Are we going to leave before it gets dark?

6. ¿Van a hacer un club para las personas que les gustan los video juegos?

Make - Hacer
Are they going to make a club for people who like video games?

7. ¿Él va a correr en el maratón mañana?

Run - Correr
Is he going to run in the marathon tomorrow?

8. ¿Ella va a dormir durante su vuelo a Australia?

Sleep - Dormir
Is she going to sleep during her flight to Australia?

9. ¿Van a hablar sobre como arreglar el problema?

Talk - Hablar
Are they going to talk about how to fix the problem?

10. ¿Vamos a ver una película el próximo domingo?

Watch - Ver, Mirar
Are we going to watch a movie next sunday?

11. ¿Voy a dibujar un leon y un tigre jugando?

Draw - Dibujar
Am I going to draw a lion and a tiger playing?

12. ¿Ella va a ayudar a su maestro calificar exámenes?

Help - Ayudar
Is she going to help her teacher grade exams?

El Futuro - No-Planeado # 1

R E S P U E S T A S

A Rellena los espacios vacíos con los verbos conjugados.

1. Él bailará en la fiesta.

Dance - Bailar

He'll dance at the party.
2. Ella lo hará para ellos.

Do - Hacer

She'll do it for them.
3. Encontrarán un buen restaurante.

Find - Encontrar

They'll find a good restaurant.
4. Yo aprenderé a cantar.

Learn - Aprender

I'll learn to sing.
5. Conocerás a muchas personas.

Meet - Conocer (alguien)

You'll meet a lot of people.
6. (un objeto) Recordará tus preferencias para la próxima vez.

Remember - Recordar

it'll remember your preferences for next time.
7. Le mostrarán como hacerlo.

Show - Mostrar, Enseñar

They'll show him how to do it.
8. Nos quedaremos una noche más.

Stay - Quedarse

We'll stay one more night.
9. (una objeto) Viajará de Francia a Alemania.

Travel - Viajar

It'll travel from France to Germany.
10. Caminaremos por la playa.

Walk - Caminar

We'll walk on the beach.
11. Usarán pantalones negros con camisas blancas.

Wear - Usar (ropa)

They'll wear black pants with white shirts.
12. Jugarémos ajedrez con ellos.

Play - Jugar

We'll play chess with them.

El Futuro - No-Planeado # 2

R E S P U E S T A S

A Rellena los espacios vacíos con los verbos conjugados.

1. Él no bailará en la fiesta.

Dance - Bailar

He won't dance at the party.
2. Ella no lo hará para ellos.

Do - Hacer

She won't do it for them.
3. No encontrarán un buen restaurante.

Find - Encontrar

They won't find a good restaurant.
4. Yo no aprenderé a cantar.

Learn - Aprender

I won't learn to sing.
5. No conocerás a muchas personas.

Meet - Conocer (alguien)

You won't meet a lot of people.
6. (un objeto) No recordará tus preferencias para la próxima vez.

Remember - Recordar

It won't remember your preferences for next time.
7. No le mostrarán como hacerlo.

Show - Mostrar, Enseñar

They won't show him how to do it.
8. No nos quedaremos una noche más.

Stay - Quedarse

We won't stay one more night.
9. (una objeto) No viajará de Francia a Alemania.

Travel - Viajar

It won't travel from France to Germany.
10. No caminaremos por la playa.

Walk - Caminar

We won't walk on the beach.
11. No usarán pantalones negros con camisas blancas.

Wear - Usar (ropa)

They won't wear black pants with white shirts.
12. No jugarémos ajedrez con ellos.

Play - Jugar

We won't play chess with them.

El Futuro - No-Planeado # 3

R E S P U E S T A S

A Rellena los espacios vacíos con los verbos conjugados.

1. ¿Él bailará en la fiesta?

Dance - Bailar

Will he dance at the party?
2. ¿Ella lo hará para ellos?

Do - Hacer

Will she do it for them?
3. ¿Encontrarán un buen restaurante?

Find - Encontrar

Will they find a good restaurant?
4. ¿Yo aprenderé a cantar?

Learn - Aprender

Will I learn to sing?
5. ¿Conocerás a muchas personas?

Meet - Conocer (alguien)

Will you meet a lot of people?
6. (un objeto) ¿Recordará tus preferencias para la próxima vez?

Remember - Recordar

Will it remember your preferences for next time?
7. ¿Le mostrarán como hacerlo?

Show - Mostrar, Enseñar

Will they show him how to do it?
8. ¿Nos quedaremos una noche más?

Stay - Quedarse

Will we stay one more night?
9. (una objeto) ¿Viajará de Francia a Alemania?

Travel - Viajar

Will it travel from France to Germany?
10. ¿Caminaremos por la playa?

Walk - Caminar

Will we walk on the beach?
11. ¿Usarán pantalones negros con camisas blancas?

Wear - Usar (ropa)

Will they wear black pants with white shirts?
12. ¿Jugarémos ajedrez con ellos?

Play - Jugar

Will we play chess with them?

El Presente - En este momento # 1

R E S P U E S T A S

A Rellena los espacios vacíos con los verbos conjugados.

1. Ella está contestando la pregunta.

Answer - Contestar

She's answering the question.
2. Estamos empezando un nuevo proyecto.

Begin - Comenzar, Empezar

We're beginning a new project.
3. Están cargando las bolsas a la casa.

Carry - Llevar, Cargar

They're carrying the bags to the house.
4. Él está terminando su tarea.

Finish - Terminar

He's finishing his homework.
5. Ella está escuchando la radio.

Listen - Oír, Escuchar

She's listening to the radio.
6. Me está gustando esto.

Like - Gustar

I'm liking this.
7. Están abriendo un nuevo centro comercial la próxima semana.

Open - Abrir

They're opening a new mall next week.
8. Él está practicando la guitarra en su cuarto.

Practice - Practicar

He's practicing the guitar in his room.
10. Están enviando miles de dolares al extranjero.

Send - Enviar

They're sending thousands of dollars abroad.
11. Estás cocinando pollo con pasta.

Cook - Cocinar

You're cooking chicken with pasta.
12. Estoy enseñando a mi hermano a conducir.

Teach - Enseñar

I'm teaching my brother to drive.
13. (un objeto) Está usando mucha electricidad.

Use - Usar

It's using a lot of electricity.

El Presente - En este momento # 2

R E S P U E S T A S

A Rellena los espacios vacíos con los verbos conjugados.

1. Ella no está contestando la pregunta.

Answer - Contestar

She isn't answering the question.

2. No estamos empezando un nuevo proyecto.

Begin - Comenzar, Empezar

We're not beginning a new project.

3. No están cargando las bolsas a la casa.

Carry - Llevar, Cargar

They're not carrying the bags to the house.

4. Él no está terminando su tarea.

Finish - Terminar

He's not finishing his homework.

5. Ella no está escuchando la radio.

Listen - Oír, Escuchar

She's not listening to the radio.

6. No me está gustando esto.

Like - Gustar

I'm not liking this this.

7. No están abriendo un nuevo centro comercial la próxima semana.

Open - Abrir

They're not opening a new mall next week.

8. Él no está practicando la guitarra en su cuarto.

Practice - Practicar

He's not practicing the guitar in his room.

9. No están enviando miles de dolares al extranjero.

Send - Enviar

They're not sending thousands of dollars abroad.

10. No estás cocinando pollo con pasta.

Cook - Cocinar

You're not cooking chicken with pasta.

11. No estoy enseñando a mi hermano a conducir.

Teach - Enseñar

I'm not teaching my brother to drive.

12. (un objeto) No está usando mucha electricidad.

Use - Usar

It's not using a lot of electricity.

El Presente - En este momento # 3

R E S P U E S T A S

A Rellena los espacios vacíos con los verbos conjugados.

1. ¿Ella está contestando la pregunta?

Answer - Contestar

Is she answering the question?

2. ¿Estamos empezando un nuevo proyecto?

Begin - Comenzar, Empezar

Are we beginning a new project?

3. ¿Están cargando las bolsas a la casa?

Carry - Llevar, Cargar

Are they carrying the bags to the house?

4. ¿Él está terminando su tarea?

Finish - Terminar

Is he finishing his homework?

5. ¿Ella está escuchando la radio?

Listen - Oír, Escuchar

Is she listening to the radio?

6. ¿Me está gustando esto?

Like - Gustar

Am I liking this this?

7. ¿Están abriendo un nuevo centro comercial la próxima semana?

Open - Abrir

Are they opening a new mall next week?

8. ¿Él está practicando la guitarra en su cuarto?

Practice - Practicar

Is he practicing the guitar in his room?

9. ¿Están enviando miles de dolares al extranjero?

Send - Enviar

Are they sending thousands of dollars abroad?

10. ¿Estás cocinando pollo con pasta?

Cook - Cocinar

Are you cooking chicken with pasta?

11. ¿Estoy enseñando a mi hermano a conducir?

Teach - Enseñar

Am I teaching my brother to drive?

12. (un objeto) ¿Está usando mucha electricidad?

Use - Usar

Is it using a lot of electricity?

El Pasado - Explicando el pasado # 1

RESPUESTAS

A Rellena los espacios vacíos con los verbos conjugados.

1. Los gatos estaban atrapando ratones.

Catch - Atrapar, Capturar

The cats were catching mice.

2. Peter estaba disfrutando su domingo.

Enjoy - Disfrutar

Peter was enjoying his Sunday.

3. Estábamos volando a Brasil.

Fly - Volar

We were flying to Brazil.

4. Mary estaba invitando personas a la junta.

Invite - Invitar

Mary was inviting people to the meeting.

5. Robert estaba pintando la casa.

Paint - Pintar

Robert was painting the house.

6. Estábamos hablando cuando mi madre llegó.

Talk - Platicar

We were talking when my mother arrived.

7. Estabas estudiando inglés en la sala.

Study - Estudiar

You were studying english in the living room.

8. Ella estaba visitando su tía.

Visit - Visitar

She was visiting her aunt.

9. Tú estabas revisando tus correos electrónicos.

Check - Revisar, Comprobar

You were checking your emails.

10. Ella estaba cerrando la puerta cuando se salió el perro.

Close - Cerrar

She was closing the door when the dog got out.

11. John estaba enviando unos paquetes en la oficina postal.

Send - Enviar

John was sending some packages at the post office.

11. Estabas cantando en la ducha.

Sing - Cantar

You were singing in the shower.

El Pasado - Explicando el pasado # 2

RESPUESTAS

A Rellena los espacios vacíos con los verbos conjugados.

1. Los gatos no estaban atrapando ratones.

Catch - Atrapar, Capturar

The cats weren't catching mice.

2. Peter no estaba disfrutando su domingo.

Enjoy - Disfrutar

Peter wasn't enjoying his Sunday.

3. No estábamos volando a Brasil.

Fly - Volar

We weren't flying to Brazil.

4. Mary no estaba invitando personas a la junta.

Invite - Invitar

Mary wasn't inviting people to the meeting.

5. Robert no estaba pintando la pared de la casa.

Paint - Pintar

Robert wasn't painting the house's wall.

6. No estábamos hablando cuando mi madre llegó.

Talk - Platicar

We weren't talking when my mother arrived.

7. No estabas estudiando inglés en la sala.

Study - Estudiar

You weren't studying english in the living room.

8. Ella no estaba visitando su tía.

Visit - Visitar

She wasn't visiting her aunt.

9. Tú no estabas revisando tus correos electrónicos.

Check - Revisar, Comprobar

You weren't checking your emails.

10. Ella no estaba cerrando la puerta cuando se salió el perro.

Close - Cerrar

She wasn't closing the door when the dog got out.

11. John no estaba enviando paquetes en la oficina postal.

Send - Enviar

John wasn't sending packages at the post office.

12. No estabas cantando en la ducha.

Sing - Cantar

You weren't singing in the shower.

El Pasado - Explicando el pasado # 3

RESPUESTAS

A Rellena los espacios vacíos con los verbos conjugados.

1. ¿Los gatos estaban atrapando ratones?

Catch - Atrapar, Capturar
Were the cats catching mice?

2. ¿Peter estaba disfrutando su domingo?

Enjoy - Disfrutar
Was Peter enjoying his Sunday?

3. ¿Estábamos volando a Brasil?

Fly - Volar
Were we flying to Brazil?

4. ¿Mary estaba invitando personas a la junta?

Invite - Invitar
Was Mary inviting people to the meeting?

5. ¿Robert estaba pintando la casa?

Paint - Pintar
Was Robert painting the house?

6. ¿Estábamos platicando cuando mi madre llegó?

Talk - Platicar
Were we talking when my mother arrived?

7. ¿Estabas estudiando inglés en la sala?

Study - Estudiar
Were you studying english in the living room?

8. ¿Ella estaba visitando su tía?

Visit - Visitar
Was she visiting her aunt?

9. ¿Tú estabas revisando tus correos electronicos?

Check - Revisar, Comprobar
Were you checking your emails?

10. ¿Ella estaba cerrando la puerta cuando se salió el perro?

Close - Cerrar
Was she closing the door when the dog got out?

11. ¿John estaba enviando unos paquetes en la oficina postal?

Send - Enviar
Was John sending some packages at the post office?

12. ¿Estabas cantando en la ducha?

Sing - Cantar
Were you singing in the shower?

El Futuro - Explicando el Futuro # 1

RESPUESTAS

A Rellena los espacios vacíos con los verbos conjugados.

1. Los niños van a estar coloreando en la sala.

Color - Colorear
The kids will be coloring in the living room.

2. Vamos a estar haciendo algo mañana.

Do - Hacer
We will be doing something tomorrow.

3. Van a estar recibiendo un nuevo envío la próxima semana.

Get - Obtener, Conseguir, Recibir
They will be getting a new shipment next week.

4. Vas a estar escuchando un nuevo sencillo del artista pronto.

Hear - Oír
You will be hearing a new single from the artist soon.

5. Ella va a estar viajando en camión hasta que arregle su carro.

Ride - Viajar(en algo)
She will be riding the bus until she fixes her car.

6. Vamos a estar sentados en la primera fila del teatro.

Sit - Sentarse
We will be sitting in the front row of the theater.

7. Él estará fumando igual que su padre.

Smoke - Fumar
He will be smoking just like his father.

8. La clase comenzará muy pronto por favor tomen sus asientos.

Start - Comenzar, Empezar
Class will be starting very soon, please take your seats.

9. El perro estará tratando de atrapar el gato si se sale.

Try - Intentar, Probar
The dog will be trying to catch the cat if he gets out.

10. Las personas estarán nadando en el lago hasta la medianoche.

Swim - Nadar
The people will be swimming in the lake until midnight.

11. La policía estará buscando al ladrón hasta que lo encuentren.

Look - Mirar
The police will be looking for the criminal until they find him.

12. Ella estará vendiendo ropa para hacer dinero extra.

Sell - Vender
She will be selling clothes to make extra money.

El Futuro - Explicando el Futuro # 2

RESPUESTAS

A Rellena los espacios vacíos con los verbos conjugados.

1. Los niños no van a estar coloreando en la sala.

Color - Colorear
The kids won't be coloring in the living room.

2. No vamos a estar haciendo algo mañana.

Do - Hacer
We won't be doing something tomorrow.

3. No van a estar recibiendo un nuevo envío la próxima semana.

Get - Obtener, Conseguir, Recibir
They won't be getting a new shipment next week.

4. No vas a estar escuchando un nuevo sencillo del artista pronto.

Hear - Oír
You won't be hearing a new single from the artist soon.

5. Ella no va a estar viajando en camión hasta que arregle su carro.

Ride - Viajar(en algo)
She wasn't riding the bus until she fixes her car.

6. No vamos a estar sentados en la primera fila del teatro.

Sit - Sentarse
We won't be sitting in the front row of the theater.

7. Él no estará fumando igual que su padre.

Smoke - Fumar
He won't be smoking just like his father.

8. La clase no comenzará hasta que llegue la maestra.

Start - Comenzar, Empezar
Class won't be starting until the teacher arrives.

9. El perro no estará tratando de atrapar el gato si se sale.

Try - Intentar, Probar
The dog won't be trying to catch the cat if he gets out.

10. Las personas no estarán nadando en el lago hasta la medianoche.

Swim - Nadar
The people won't be swimming in the lake until midnight.

11. La policía no estará buscando al ladrón.

Look - Mirar
The police won't be looking for the criminal.

12. Ella no estará vendiendo ropa para hacer dinero extra.

Sell - Vender
She won't be selling clothes to make extra money.

El Futuro - Explicando el Futuro # 3

RESPUESTAS

A Rellena los espacios vacíos con los verbos conjugados.

1. ¿Los niños van a estar coloreando en la sala?

Color - Colorear
Will the kids be coloring in the living room?

2. ¿Vamos a estar haciendo algo mañana?

Do - Hacer
Will we be doing something tomorrow?

3. ¿Van a estar recibiendo un nuevo envío la próxima semana?

Get - Obtener, Conseguir, Recibir
Will they be getting a new shipment next week?

4. ¿Vas a estar escuchando un nuevo sencillo del artista pronto?

Hear - Oír
Will you be hearing a new single from the artist soon?

5. ¿Ella va a estar viajando en camión hasta que arregle su carro?

Ride - Viajar(en algo)
Will she be riding the bus until she fixes her car?

6. ¿Vamos a estar sentados en la primera fila del teatro?

Sit - Sentarse
Will we be sitting in the front row of the theater?

7. ¿Él estará fumando igual que su padre?

Smoke - Fumar
Will he be smoking just like his father.

8. ¿La clase comenzará muy pronto?

Start - Comenzar, Empezar
Will class be starting very soon?

9. ¿El perro estará tratando de atrapar el gato si se sale?

Try - Intentar, Probar
Will the dog be trying to catch the cat if he gets out?

10. ¿Las personas estarán nadando en el lago hasta la medianoche?

Swim - Nadar
Will the people be swimming in the lake until midnight?

11. ¿La policía estará buscando al ladrón hasta que lo encuentren?

Look - Mirar
Will the police be looking for the criminal until they find him?

12. ¿Ella estará vendiendo ropa para hacer dinero extra?

Sell - Vender
Will she be selling clothes to make extra money?

+ ING - ando, endo

R E S P U E S T A S

A Rellena los espacios vacíos con la forma **ING** del verbo.

1. Estamos viendo una película en la televisión.

Watch - Mirar

We're watching a movie on tv.

2. Las plantas se están muriendo sin agua.

Die - Morir

The plants are dieing without water

3. Presar dinero es un negocio arriesgado.

Lend - Prestar

Lending money is a risky business.

4. La policía está deteniendo carros para buscar conductores ebrios.

Stop - Parar

The police are stopping cars to check for drunk drivers.

5. Robar es ilegal y no es ético.

Steal - Robar

Stealing is illegal and unethical.

6. ¿A quién estás llamando?

Call - Llamar

Who are you calling ?

7. Están siendo muy serios en sus negociaciones.

Be - Ser, Estar

They're being very serious in their negotiations.

8. ¿Qué estás haciendo?

Make - Hacer(un producto)

What are you making ?

9. Ella va a la tienda a comprar tomates.

Go - Ir

She's going to the store to buy tomatoes.

10. Pedir dinero prestado es fácil, pero pagar puede ser difícil.

Borrow - Pedir, Tomar (Prestado)

Borrowing money is easy, but paying can be difficult.

11. Los niños estaban pateando la pelota contra la pared.

Kick - Patear

The kids were kicking the ball againt the wall.

12. Contar la verdad no siempre es fácil.

Tell - Contar

Telling the truth isn't always easy.

Preguntas con Wh-

R E S P U E S T A S

A Rellena los espacios vacíos con las palabras para preguntas **Wh-** apropiadas.

1. ¿Por qué quiere hacer eso?

Why does she want to do that?

2. ¿Cuándo puedes venir?

When can you come?

3. ¿Cómo te hiciste músico?

How did you become a musician?

4. ¿Qué quieres hacer mañana?

What do you want to do tomorrow?

5. ¿Quién te dijo eso?

Who told you that?

6. ¿A dónde vas?

Where are you going?

7. ¿Cómo te sientes?

How do you feel?

8. ¿Qué estás haciendo?

What are you doing?

9. ¿Dónde están mis llaves?

Where are my keys?

10. ¿Por qué compraste eso?

Why did you buy that?

11. ¿Cuándo vas a trabajar?

When do you go to work?

12. ¿Quién sabe la respuesta?

Who knows the answer?

How Much, Many - Cuánto, Cuántos

RESPUESTAS

A Rellena los espacios vacíos con la forma correcta de **cuánto** o **cuántos**.

1. ¿Cuántas personas vienen a la fiesta?
_____ **How many** _____ people are coming to the party?
2. ¿Cuánto tiempo tienes para estudiar?
_____ **How much** _____ time do you have to study?
3. ¿Cuánta ayuda necesitas para terminar este proyecto?
_____ **How much** _____ help do you need to finish this project?
4. ¿Cuántos hermanos y hermanas tienes?
_____ **How many** _____ brothers and sisters do you have?
5. ¿Cuántas manzanas necesitamos para la receta?
_____ **How many** _____ apples do we need for the recipe?
6. ¿Cuánto (dinero) cuestan estas galletas?
_____ **How much** _____ do these cookies cost?
7. ¿Cuántas semanas hay en un año?
_____ **How many** _____ weeks are in a year?

B Indica si el sustantivo es **contable** o **no-contable**.

- | | | | |
|------------------------------|--------------------|----------------------------|--------------------|
| 8. Dinero
Money | No-contable | 12. Carros
Cars | Contable |
| 9. Personas
People | Contable | 13. Tiempo
Time | No-contable |
| 10. Gatos
Cats | Contable | 14. Horas
Hours | Contable |
| 11. Aguas
Water | No-contable | 15. Libros
Books | Contable |

Preposition TO

RESPUESTAS

A Rellena los espacios vacíos con **TO** si lo requieren.

- | | |
|--|--|
| 1. Ella quiere ir a Turquía
She _____ wants to go _____ to _____ Turkey. | 7. Odia conducir al trabajo en el tráfico.
He hates _____ driving _____ to _____ work in traffic. |
| 2. Voy a la cocina a cocinar algo.
I'm going _____ to _____ the kitchen to cook _____ something. | 8. Necesitamos esos libros para estudiar.
We _____ need those books _____ to _____ study. |
| 3. Para correr un maratón, primero necesitas practicar
_____ To _____ run _____ a marathon, first you have to practice | 9. Para hacer esto, necesitas leer las instrucciones.
_____ To _____ do this, you _____ need to read the instructions. |
| 4. ¿Quieres ir al parque?
Do you _____ want to go _____ to _____ the park? | 10. Necesitas un desarmador para arreglar esto.
You need _____ a screwdriver _____ to _____ fix this. |
| 5. ¿Vas a venir a la fiesta?
Are you _____ going to come _____ to _____ the party? | 11. Vinieron a mi casa ayer.
They _____ came _____ to _____ my house yesterday. |
| 6. No quiero ir a la escuela.
I don't _____ want _____ to _____ go to school. | 12. ¿Necesitas el carro para mover todo?
Do you need _____ the car _____ to _____ move everything? |

Preposition FOR

R E S P U E S T A S

A Rellena los espacios vacíos con **FOR** si lo requieren.

1.

Estos son para mi y esos son para ti.
These are for me and those are for you.
2.

Para ella, estos son los mejores chocolates.
For her, these are the best chocolates.
3.

Esperé aquí por dos horas.
I waited two hours here for two hours.
4.

Él montó una bicicleta por primera vez hoy.
He rode a bike for the first time today.
5.

Necesitamos estos para la próxima semana.
We need these for next week.
6.

Por cinco años, trabajaron en un restaurante.
For five years, they worked in a restaurant.
7.

Venden uno por tres dolares o dos por cinco dolares.
They sell one for three dollars or two for five dollars.
8.

Él compró esto para ella.
He bought this for her.
9.

Tienes que toma esta medicina por dos semana.
You need to take this medicine for two weeks.
10.

Quiero hacer una cama para mi perro.
I want to make a bed for my dog.
11.

Este producto es bueno para limpiar ventanas.
This product is good for cleaning windows.
12.

Te estoy esperando. (Literalmente: "Estoy esperando por ti")
I'm waiting for you.

Preposition AT

R E S P U E S T A S

A Rellena los espacios vacíos con **AT** si lo requieren.

1.

Estaba en una fiesta cuando me llamó mi madre.
I was at a party when my mother called me.
2.

Los niños todavía están en la escuela.
The kids are still at school.
3.

La película empieza a las nueve.
The movie starts at nine.
4.

Ella olvido su bolso en el restaurante.
She forgot her purse at the restaurant.
5.

Los veremos en el parque mañana.
We'll see them at the park tomorrow.
6.

La luna se ve hermosa a medianoche.
The moon looks beautiful at midnight.
7.

¿Estabas en la junta?
Were you at the meeting?
8.

Su hermano está en casa durmiendo.
Her brother is at home sleeping
9.

No hay doctores en el hospital hoy.
There are no doctors at the hospital today.
10.

Desayuno a las nueve de la mañana.
I eat breakfast at nine in the morning.
11.

Tienen que estar aquí a las tres.
They have to be here at three.
12.

Los vamos a ver en la biblioteca más tarde.
We're going to meet them at the library later.

Preposition IN

R E S P U E S T A S

A Rellena los espacios vacíos con **IN** si lo requieren.

1.

Hay dos perros en el jardín.
There _____ are two dogs _____ in _____ the backyard.
2.

Mi hermana está estudiando negocios en Taiwán.
My sister is _____ studying business _____ in _____ Taiwan.
3.

¿Puedes pasarme la leche? Está en el refrigerador.
Can you pass me _____ the milk?
it's _____ in _____ the fridge.
4.

Su abuela nació en los años 50.
His grandmother was born _____ in _____ the _____ 50s.
5.

El juego empieza en diez minutos.
The game starts _____ in _____ ten _____ minutes.
6.

¿Hay alguien en la casa?
Is there anyone _____ in _____ the _____ house?
7.

En la India hablan más de 22 idiomas.
_____ In _____ India they speak more than _____ 22 languages.
8.

Va a nevar en diciembre este año.
It's going to snow _____ in _____ december this _____ year.
9.

¿Viven en Colombia?
Do they _____ live _____ in _____ Colombia?
10.

En el pasado las personas no sabían que causaba las enfermedades.
_____ In _____ the past people didn't know what caused _____ illnesses.
11.

Nuestro vuelo llega en una hora.
Our flight arrives _____ in _____ one _____ hour.
12.

¡Hay un mapache en la cocina!
There's a raccoon _____ in _____ the _____ kitchen!

Preposition ON

R E S P U E S T A S

A Rellena los espacios vacíos con **ON** si lo requieren.

1.

¿Qué es eso sobre la mesa?
What's _____ that _____ on _____ the table?
2.

A ella le pagan el día siete.
She gets paid _____ on _____ the _____ seventh.
3.

Cuidado, hay vidrio roto en el suelo.
Be careful, there's broken glass _____ on _____ the _____ floor.
4.

No abren el Lunes.
They don't _____ open _____ on _____ monday.
5.

¿Ese libro sobre el estante es tuyo?
Is that book _____ on _____ the _____ shelf yours?
6.

Fueron a cenar el día de san Valentín.
They went to _____ dinner _____ on _____ Valentine's day
7.

Él olvidó su maletín en el tren.
He forgot his suitcase _____ on _____ the _____ train.
8.

Encontré esto en el internet.
I found _____ this _____ on _____ the internet.
9.

¿Vas a trabajar en año nuevo?
Are you going _____ to work _____ on _____ New Years?
10.

La comida se está cocinando en la estufa.
The food is cooking _____ on _____ the _____ stove.
11.

No voy a trabajar en mi cumpleaños.
I'm not going _____ to work _____ on _____ my birthday.
12.

Ella deja su ropa sucia sobre la cama.
She leaves _____ her dirty clothes _____ on _____ the bed.

Some, Any - Algo, Cualquier

RESPUESTAS

A Rellena los espacios vacíos con **SOME, ANY**, o **alguna de sus combinaciones**. 1 - 6 usan **SOME** y las preguntas 7 - 12 usan **ANY**.

1. Algunos escritores escriben durante el día y otros durante la noche.
Some writers write during the day and others during the night.

2. ¿Vamos a ir a algún lado hoy?
Are we going anywhere today?

3. Alguien dejó esto aquí.
Someone left this here.

4. Algunas aves tienen plumas coloridas.
Some birds have colorful feathers.

5. Conozco a alguien que te puede ayudar.
I know someone who can help you.

6. Algunas personas son alérgicas a los cacahuates.
Some people are allergic to peanuts.
7. ¿Ella tiene hermanos o hermanas?
Does she have any brothers or sisters?

8. Él no puede encontrar sus llaves en ningún lado.
He can't find his keys anywhere .

9. ¿Quieres comprar algo?
Do you want to buy something ?

10. No quiero hablar con nadie hoy.
I don't want to talk to anyone today.

11. El electricista no puede encontrar nada malo con la casa.
The electrician can't find anything wrong with the house.

12. ¿Alguien quiere algo para beber?
Does anyone want something to drink?

cambria Inglés

