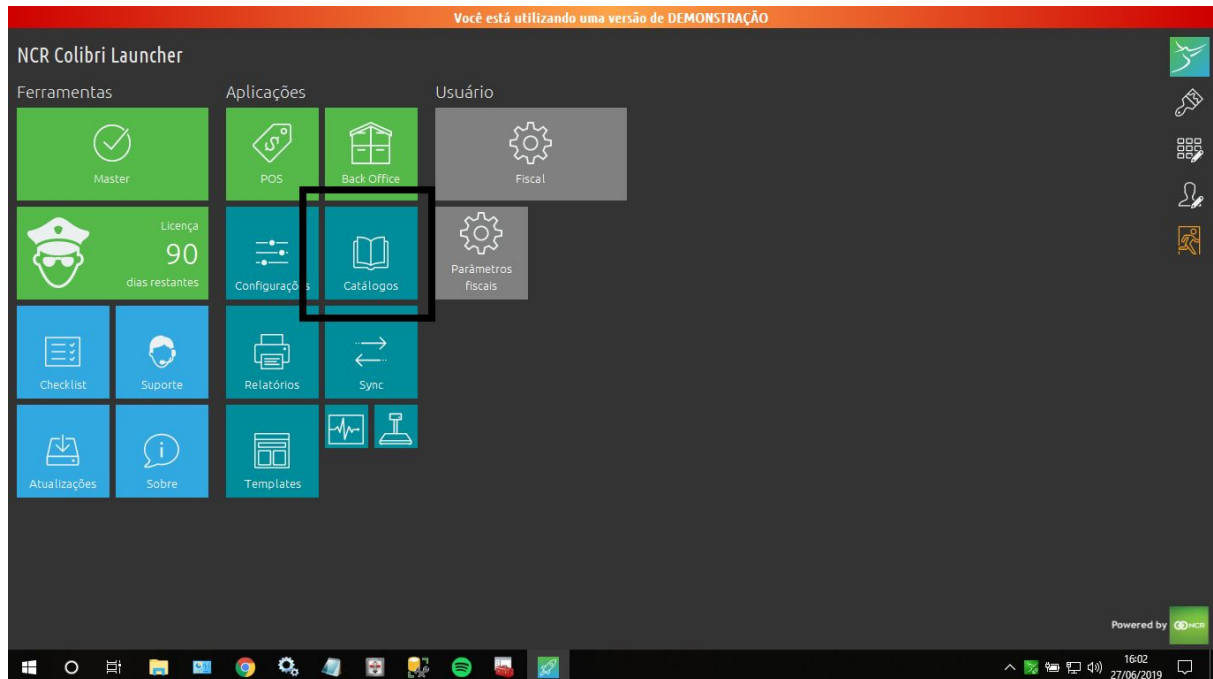
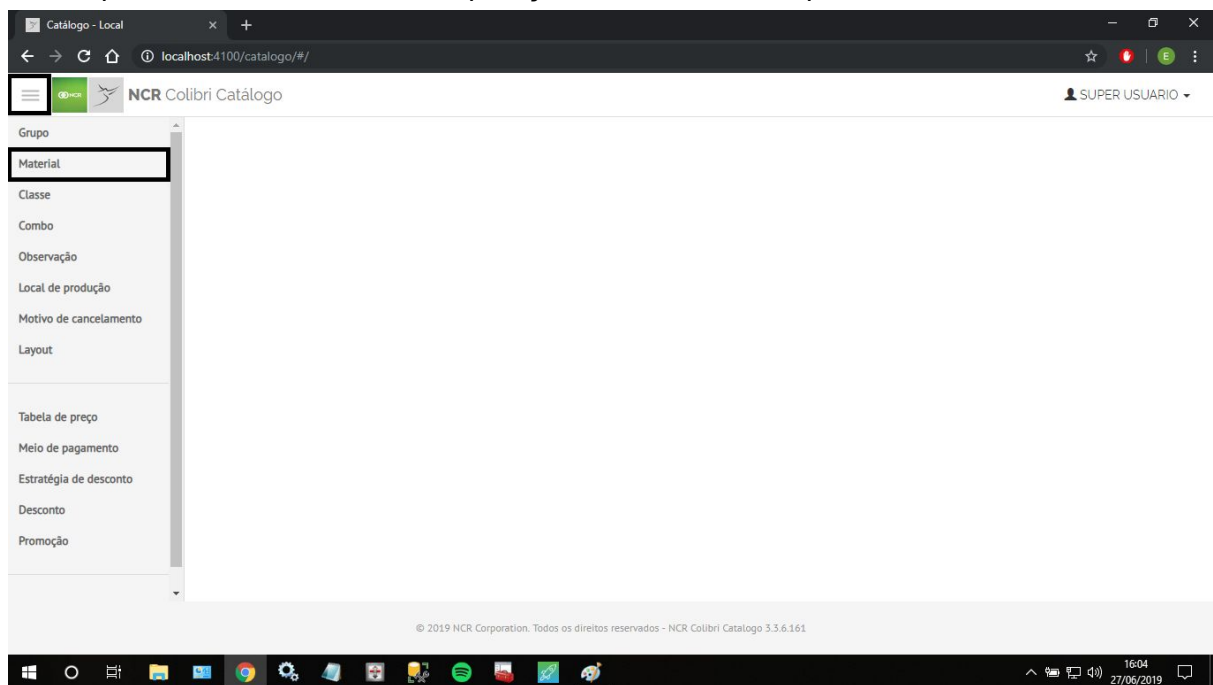


CADASTRO DE PRODUTO NO SISTEMA

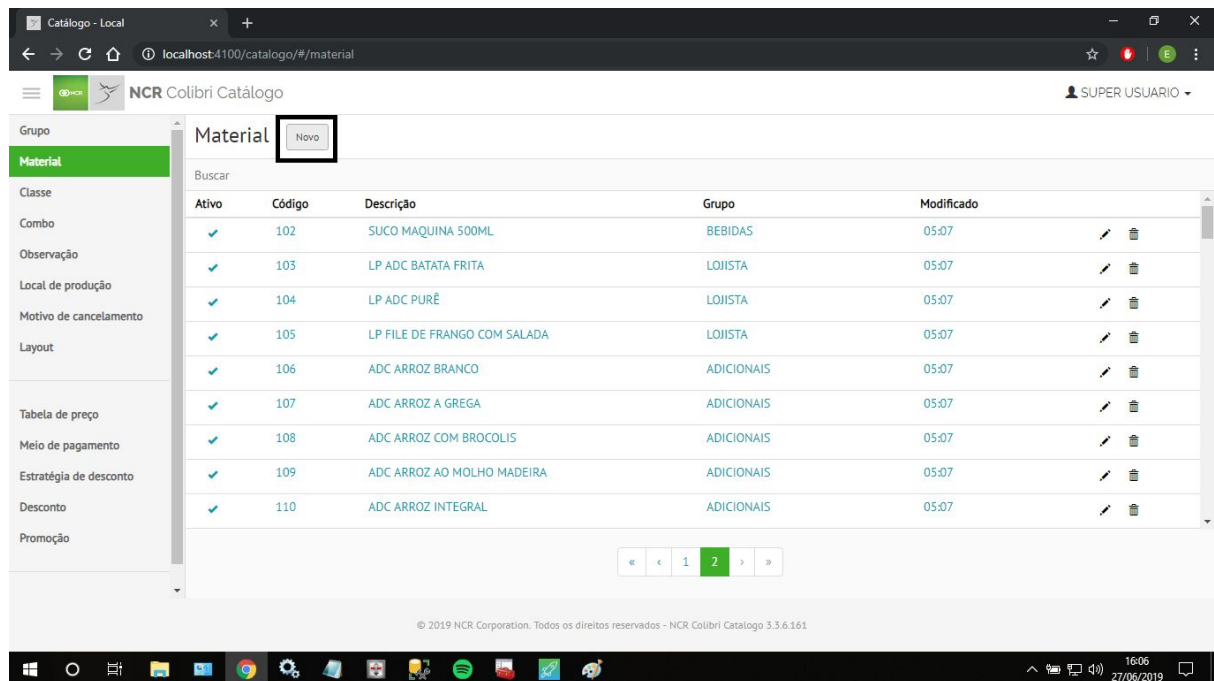
1º - Abra o **Catálogo**, irá abrir no navegador de internet padrão.



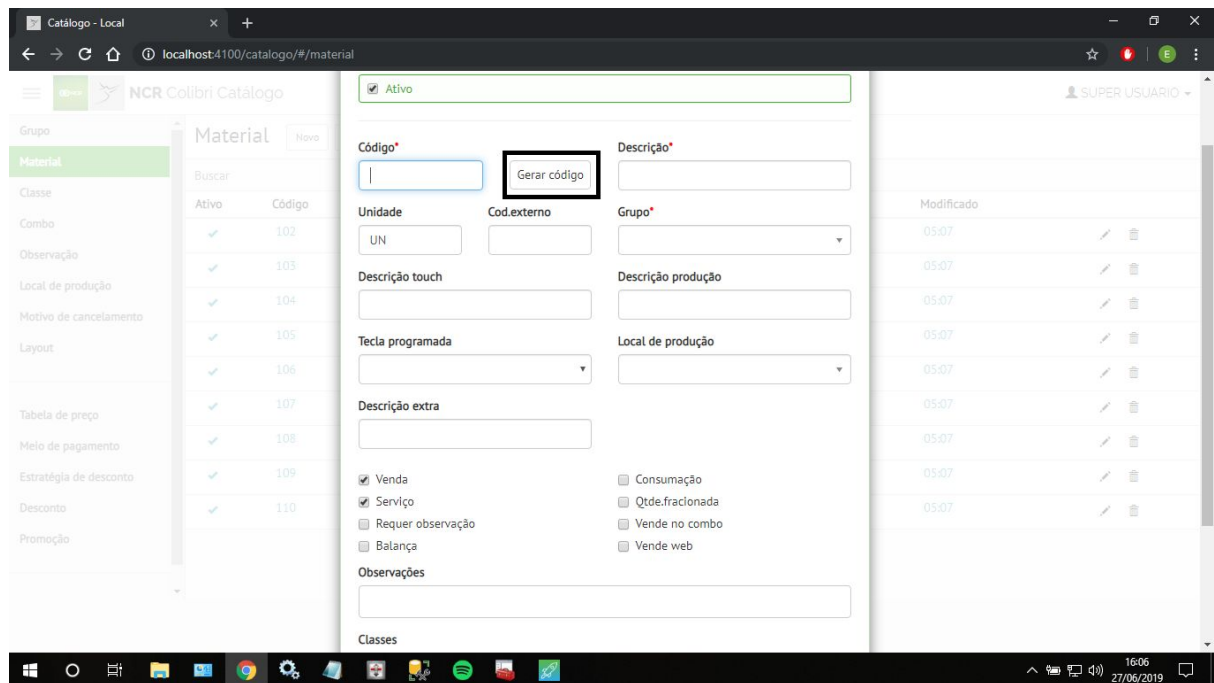
2º - Clique em **Material**, caso não apareça o menu lateral, clique no ícone destacado.



3º - Clique no botão **Novo**, irá abrir uma janela para preencher as informações.



4º - Clique no botão **Gerar código**, para o sistema gere um código para ele.



Preencha as informações necessárias.

Descrição: Nome que irá aparecer na janela de **Dados fiscais** e no **Cupom fiscal**.

Grupo: Grupo ao qual esse produto pertence no sistema, exemplo: Refrigerantes.

Descrição touch: Nome que será exibido na tela de vendas do Colibri POS.

Descrição produção: Nome que será impresso no cupom de pedido impresso.

Local de produção: Onde esse produto será impresso, exemplo, BAR, COZINHA, CAIXA, se não selecionar o local de produção esse produto não será impresso no cupom de produção.

Vende web: Marque essa opção caso deseje vender esse produto com integração iFood.

Qtde fracionada: Se esse produto é vendido em quantidades fracionadas por exemplo 0,5KG de carne.

Requer observação: Com essa opção marcada se torna obrigatório que seja selecionada uma observação (que já esteja cadastrada e vinculada ao produto) ao selecionar ele no pedido. Não recomendado usar.

Observações: O nome já diz, digitando uma e apertando enter irá criar novas observações.

Classe: Selecione a classe que esse produto vai pertencer. A classe são os botões que contém os produtos que aparecem na tela de vendas, por exemplo o botão Massas, ao clicar nele serão exibidas os pratos de massas. Geralmente é criado um grupo e uma classe com o mesmo nome.

5º - Após preencher as informações, clique no botão **Próximo**.

Material

Descrição touch: ADC BACON

Descrição produção: ADC BACON

Tecla programada: [dropdown]

Local de produção: CAIXA

Descrição extra: [empty]

Observações: [empty]

Classes: ADICIONAIS

Buttons: Cancelar, Próximo

6º - Após clicar no botão próximo, preencha o preço desejado e clique em **Salvar**.

Material

Tabela: TABELA PARMEGGIO

Modo: Todos

Vigência: 26/06/2019

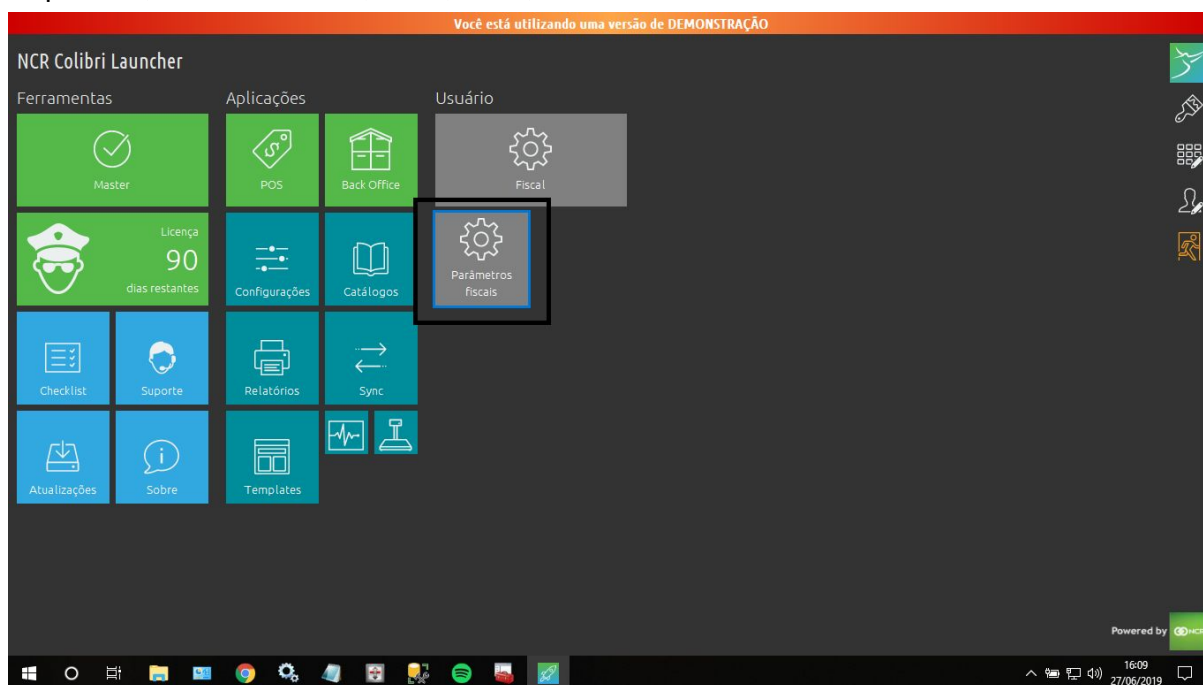
Situação: vigente

Preço: R\$2,50

Buttons: Cancelar, Anterior, Salvar e adicionar outro, Salvar

Clicando em **Salvar** a janela irá se fechar e voltar para o catálogo, clicando em **Salvar e adicionar outro** o sistema irá salvar o cadastro e voltar para a tela de informações para o cadastro de outro produto.

7º - Volte ao **Colibri Launcher** e clique em **Parâmetros fiscais** para preencher a tributação do produto, a senha é 1879, 1234, 6595, 9565.



8º - Na janela de **Parâmetros fiscais**, clique em **Alíquotas**, será exibida a lista de produtos cadastrados no sistema, procure na lista o(s) produto(s) que você cadastrou e preencha as informações necessárias na direita, como NCM, CEST, CFOP, ORIGEM, IPPT, CST, PIS, COFINS, ALÍQUOTAS, TIPO DE ALÍQUOTA (ICMS(PRODUTOS) OU ISS (PARA SERVIÇOS)). Após preencher clique no botão **Salvar material**.

Configurações fiscais

Parâmetros Terminais Alíquotas Impressões Meios pgto TEE Fiscal Gateway Tabela IBPT

Configurações fiscais dos materiais

Nesta área é possível configurar todos os dados fiscais dos materiais cadastrados no sistema. É possível selecionar mais de um material por vez para realizar edições em lote. É importante configurar corretamente todos os materiais para que não ocorram erros ao tentar vendê-los.

Grupo	Código	Material	NCM	CEST	OT	CFOP	Tipo aliq.	ICMS/ISS	PIS	COFINS
							NFCe ECF	CST Aliq. Red.BC	CST Aliq.	CST Aliq.
Grupo : # Taxas										
	9999999999995	Arredondamento	22011000	0300100	0	5405	ICMS Isento	500 0% 0% 04	0% 04	0%
	9999999999996	Entrega	22011000	0300100	0	5405	ICMS Isento	500 0% 0% 04	0% 04	0%
	9999999999997	Servico	22011000	0300100	0	5405	ICMS Isento	500 0% 0% 04	0% 04	0%
	9999999999998	Consumacao	22011000	0300100	0	5405	ICMS Isento	500 0% 0% 04	0% 04	0%
	9999999999999	Entrada	22011000	0300100	0	5405	ICMS Isento	500 0% 0% 04	0% 04	0%
Grupo : ADICIONAIS MOLHO										
	137	ADC MOLHO BOLONHESA			0	5102	ICMS	500 0% 0% 04	0% 04	0%
	138	ADC MOLHO BRANCO	22011000	0300100	0	5405	ICMS	500 0% 0% 04	0% 04	0%
	139	ADC MOLHO MADEIRA	22011000	0300100	0	5405	ICMS	500 0% 0% 04	0% 04	0%
	140	ADC MOLHO ROMANESCA	22011000	0300100	0	5405	ICMS	500 0% 0% 04	0% 04	0%
	141	ADC MOLHO SUGO	22011000	0300100	0	5405	ICMS	500 0% 0% 04	0% 04	0%
Grupo : ADICIONAIS										
	106	ADC ARROZ BRANCO	22011000	0300100	0	5405	ICMS	500 0% 0% 04	0% 04	0%
	107	ADC ARROZ A GRECA	22011000	0300100	0	5405	ICMS	500 0% 0% 04	0% 04	0%

137 ADC MOLHO BOLONHESA

Classificação

NCM

CEST

CFOP

Orig

IPPT

Tipo alíquota

NFCe

ECF

Aliq

PIS

CST

Aliq

COFINS

CST

Aliq

Depois de feito isso, teste uma venda usando apenas esse produto para ver se irá emitir o cupom fiscal dele. Caso de erro, volte na aba **Alíquotas** dos **Parâmetros fiscais** e coloque

provisóriamente a tributação igual a de um produto que já esteja emitindo nota normalmente. Caso tenha dúvidas nas informações favor entrar em contato com seu contador.