

常见问题一 施法条相关问题

1、双重施法条



解决方法:

① 大脚用户请 ESC-插件, 禁用 quartz 插件



② ELVUI 用户请按下图操作, 禁用施法条



③露露插件包用户

/WA 找到下图名称的 WA，右键删除



2、用了我的定制版 WA 后，切换到其他天赋，没有施法条

这是因为我的 WA 自带了施法条，并且在施法条 WA 里面设置了禁用其他施法条

解决方法

- ① 你可以选择删除我 WA 里面的施法条 /WA 找到施法条 右键删除
- ② 你可以选择把我的施法条 WA 设置的天赋和职业载入限制关掉 /WA 找到施法条 WA 左键选中 然后点击右上方的载入 把天赋和职业前面的勾点掉
- ③ 最好的方法是你其他天赋或者职业也都选择我的定制版 WA，这样是最完美的。



常见问题二 如何删除插件包自带的 WA（以露露的插件包为例）



解决方法

/WA, 找到相关的 WA（按照 WA 名称寻找），右键选择删除。



常见问题三 双重触发特效（火法，冰 DK 可能会遇到）



这是因为你的插件自带了触发特效插件，和朱老板的 WA 触发特效重合了，你可以按照下面的方法禁用插件。

① 露露用户，ESC-插件-找到下图这个插件，禁用掉。



② 大脚用户，ESC-插件-有个名字叫做法术增益 XX 的插件禁用掉即可。、

大小括号相关问题

此外，有部分客户会遇到火法的法术连击特效，大小括号无法同时存在的问题。此类问题发生的原因是因为，你没有按照【操作手册】的要求安装 caizhi 包。安装好 caizhi 包后，按照上述方法禁用相关插件即可。

常见问题四 图标上有重叠的双重计时器



这是因为你的插件自带了计时器，和朱老板的 WA 计时器重叠了，你可以按照下面的方法来解决这个问题：

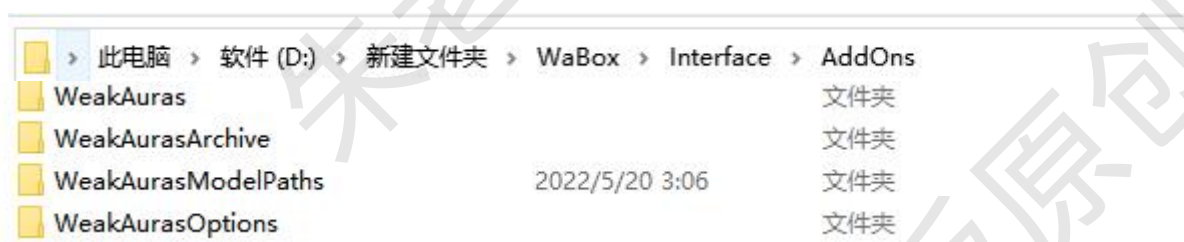
- ① ESC-插件（或者小退到登录界面）-找到冷却增强插件-禁用掉（这种方法会让你的动作条上的冷却计时也消失掉，如果你想要保留动作条上的冷却计时，请看方法②）
- ② 禁用朱老板 WA 里面的冷却计时，按下图方式操作（以增强萨 WA 为例），这种方法相对麻烦，你需要把每个触发器里的计时器一一关掉，工作量较大。



常见问题五 私服的 WA 字符串导入后，图标是乱的，并且无法正常使用



这是因为你的 WA 版本不对，请找我领取一个 4.0 版本的 WA，拿到插件包后，把他解压，然后把里面的子文件放置到 addons 里。如下图：



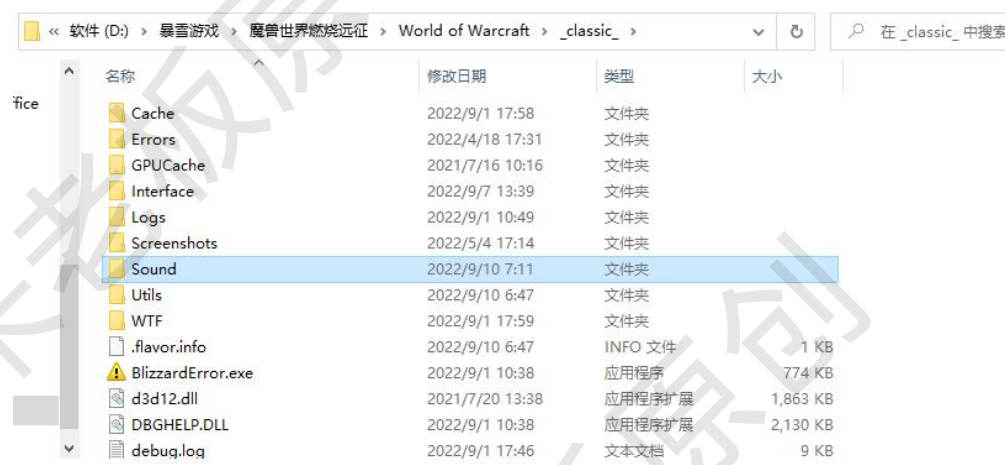
并且需要把之前导入的显示错误的字符串删除干净。

常见问题六 语音提醒相关问题

1、语音提醒不生效

部分语音在特定场合才会载入，比如术士的斩杀语音在 BOSS 战才会提醒，所以先确认自己是所有语音都没有，还是部分语音没有，如果是部分语音没有，说明没问题，只是没有达到载入的条件，如果是全部语音都没有，那么接下去看：

① 确认 sound 文件是否按照【操作手册】要求放到指定位置



② 确认是否大退过游戏，语音必须要大退游戏，重新登录后才会生效

③ ESC --视频 --语音 确认主音量是否打开，语音与主音量音效挂钩，打开主音量才能听到语音

2、已经有了其他职业的 sound 文件夹，新购买的职业的 sound 文件夹该放到哪里？

如果你的客户端目录里已经有了其他职业的 sound 文件夹，那么只需要把新的 sound 文件夹里的**音频文件**剪切到已经有的 sound 文件夹里即可，提示重复就替换，不会有任何影响。



常见问题八 大脚插件用户常见问题解决方案

一、多余的 DOT 监控



大脚用户请按下图指示禁用相关插件



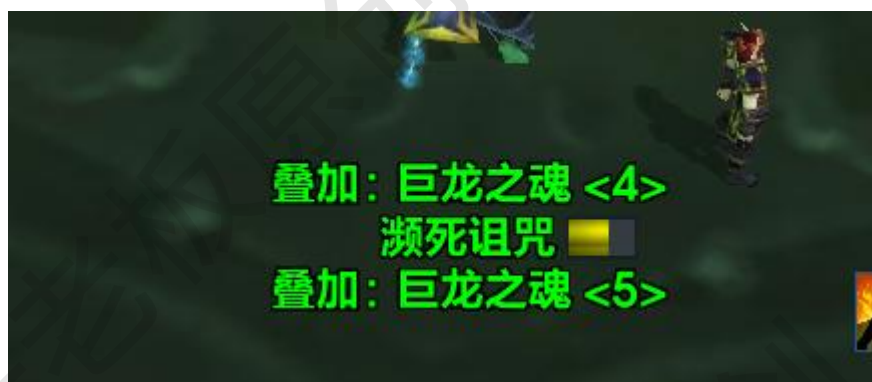
二、多余的 BUFF 触发监控



大脚用户按下图方式禁用相关插件



三、状态获得和消失文字挡住了 WA



解决方法，打开大脚设置面板，按照下图禁用相关功能



四、DK 符文条和近战攻击计时条如何取消

