

商品中心产品使用说明文档

---

商品中心

为实现优惠券售卖及卡券礼包的混合售卖，故将当前的会员卡售卖流程进行改造。

创建商品时，可通过关联相应的卡、券批次，实现组合售卖。通过审核并上架的商品将显示在C端商城-卡券列表，供用户购买。

需求背景

# 哪些卡券类型可用于商品中心售卖？

数据魔方 +

票务管理 +

卖品管理 +

订单管理 +

营销工具 -

免费兑换券

固定金额通兑

影票代金券

卖品券

商家券

会员卡

会员卡

创建针对用户的电子会员卡；会员卡作为影城持卡会员标识，电子会员卡将传统线下实体会员卡转变为线上电子会员卡方式。通过电子会员卡的推广售卖，并配合电子会员卡权益，进行会员增量获取，培养用户会员意识，增加用户活跃度。

立即创建

功能介绍

所有院线

请选择影院, 可多选

储值卡 x

卡名称

查询

重置

卡名称	影院	卡类型	基本概要	创建时间	最后更新时间	操作
星享卡	南昌新建吾悦影城	储值卡	抵值额: 500.00元 工本费: 20.00元	2020-01-15 11:54:38	2020-01-15 11:54:38	<div>编辑</div> <div>查看</div> <div>创建批次</div> <div>批次列表</div> <div>规则列表</div>
星享卡	南昌新建吾悦影城	储值卡	抵值额: 480.00元 工本费: 20.00元	2020-01-15 11:45:35	2020-01-15 11:45:35	<div>编辑</div> <div>查看</div> <div>创建批次</div> <div>批次列表</div> <div>规则列表</div>

- ▶ 会员卡：储值卡、权益卡
- ▶ 优惠券：免费兑换券、固定金额通兑券、影票代金券、卖品券

# 如何上架商品 — 创建卡券批次

- ▶ 选择「营销工具」—「会员卡」或「指定类型优惠券」，创建卡券主体及对应批次，已有卡券主体只创建所需批次即可

数据魔方 +

票务管理 +

卖品管理 +

订单管理 +

营销工具 -

免费兑换券

固定金额通兑

彩票代金券

卖品券

商家券

会员卡

创建批次

批次名称

输入批次名称

申请数量

正整数

开始日期

是

否

注意：本开店面城市禁止该批次无法在商城对会员卡上架

卡有效期

固定有效期

至

\* 结束日期不能早于开始日期

自绑定开始

正整数

天后过期失效

批次说明

生成批次

返回列表

创建卡券主体时的注意事项

会员卡：用于售卖的会员卡，创建时「所属影院」需包含上架售卖的影院，请确认是否已勾选

优惠券：请确认优惠券影票/卖品规则中的包含影院包含上架售卖的影院

创建会员卡

第一步：填写会员卡信息

会员卡名称

卡名称

会员卡类型

权益卡

储值卡

\* 卡类型选择保存后不可再次修改

所属影院

\* 请至少选择1家影院

请输入影院名称

全选

安庆迎江吾悦影城

蚌埠蚌山吾悦影城

宝鸡高新吾悦影城

长春绿园吾悦影城

长沙星沙吾悦影城

>>

会员卡卡面

点此上传

\* 图片大小为宽690\*高390，JPG格式，不超过200K，限上传一张，不上传则使用默认图片；

\* 会员卡说明文字为白色，上传图片不建议使用浅色背景，以避免文字无法显示。

请仔细阅读卡面规范

创建代金券

第二步：设置影票规则

选择	序号	规则名称	优先级	包含影院	创建时间	最后更新时间	操作
<input type="radio"/>	1	3元代金券	1	南通如皋吾悦影城	2020-01-18 17:34:21	-	<div>编辑</div> <div>查看</div>

# 如何上架商品—创建商品

- ▶ 选择「商品中心」-「商品列表」，点击创建商品
- ▶ 商品类型：若售卖单张卡，请选择「卡」类型；若售卖单张券，请选择「券」类型；若卡、券混合售卖、售卖多张卡、售卖多张券，请选择「礼包」类型
- ▶ 商品名称：用于C端卡券列表及详情的显示，展示给用户，请美观、谨慎填写
- ▶ 售卖影院：点击按钮，弹出选择影院的弹窗，可按影院编码、名称搜索售卖的影院（若找不到想上架的影院，请确认您的影院权限）

## 如何上架商品—选择卡券批次

- ▶ 选择商品明细/卡券批次：可选择创建的卡券批次进行售卖
- ▶ 找不到对应卡券批次怎么办？
  - 1 请确认卡批次所属影院、券批次规则影院是否包含了售卖影院；若不包含则无法在售卖影城上架
  - 2 请确认卡券批次是否已被占用（会员卡批次是否关联了其他商品、是否关联了团体售卖单；优惠券批次同理，除此之外是否关联了开卡送礼等其他渠道）
  - 3 请确认卡券批次是否过期，过期的批次也不显示在可选列表
  - 4 请确认搜索条件是否正确

# 如何创建商品—制定子商品/卡券售卖数量及单价

- ▶ 设置卡券批次的价格：红框内为需要设置的内容，下图范例为售卖一个礼包，包含5张优惠券及1张会员卡，其中优惠券5元1张，会员卡30元一张

会员卡售卖单价不可修改

子商品售卖总价=单个商品包含数量 × 子商品售卖单价，系统计算，无需填写

\*商品明细

请选择卡券

\*选择商品对应的卡券批次

批次名称	有效期	卡券ID	卡券名称	卡券类型	可用数量	单个商品包含数量	子商品售卖单价	子商品售卖总价
大客户批次1	自绑定起90天	311311	美嘉欢乐影城优惠券	优惠券	800	<div><div>⊖</div><div>5</div><div>⊕</div></div>	<div><div>5.00</div>元</div>	<div><div>25.00</div>元</div>
大客户批次1	自绑定起90天	113113	美嘉欢乐嘉年华卡	储值卡	100	<div><div>⊖</div><div>1</div><div>⊕</div></div>	<div><div>30.00</div>元</div>	<div><div>30</div>元</div>



# 如何创建商品—确认可售库存及售卖单价

- ▶ 可售库存：系统会根据卡券批次数量自动计算出最大可售库存，此处可修改可售库存，但不可高于系统计算的最大库存
- ▶ 售卖单价：系统会根据设定的卡券批次价格计算出来，此处不可修改，请务必自行校验

\*可售库存

100

\*售卖单价

55 (25+30)

# 如何创建商品—设定商品图片

- ▶ 商品图片：不同商品类型对应尺寸不同，不上传则使用我们的默认图片，详见商品图片规范
- ▶ 礼包中若包含会员卡此处将显示创建会员卡时上传的卡面，未设置则显示默认卡面，可自定义

商品图片

礼包商品图片大小为宽330\*高186，JPG格式，不超过200K，限上传一张，不上传则使用默认礼包图片

点击上传

会员卡图片

礼包中含有会员卡，请上传对应会员卡图片，不上传则使用默认图片

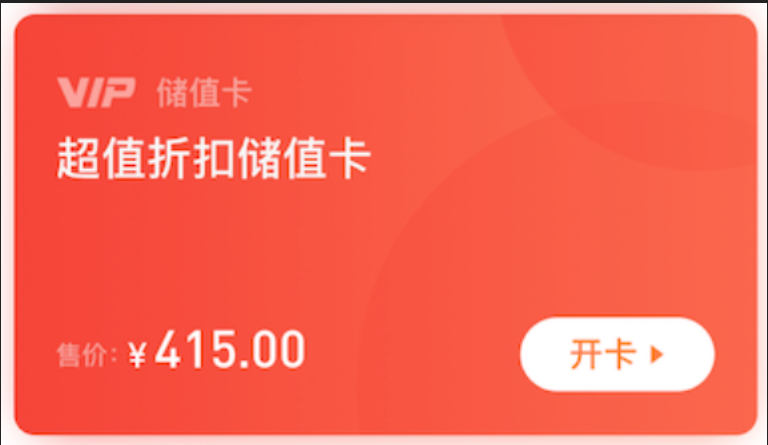
会员卡ID	会员卡名称	卡面	操作
113113	美嘉欢乐嘉年华卡		<a href="#">上传自定义卡面</a>

# 商品图片规范—会员卡

会员卡：尺寸 690x390



会员卡默认图片



## 商品图片规范—优惠券

- ▶ 优惠券：尺寸240x186，不上传则使用默认图片
- ▶ 卖品券（上） 影片券（下）



## 商品图片规范—礼包

- ▶ 礼包：尺寸330x186，不上传则使用默认图片
- ▶ 默认图片：如下图

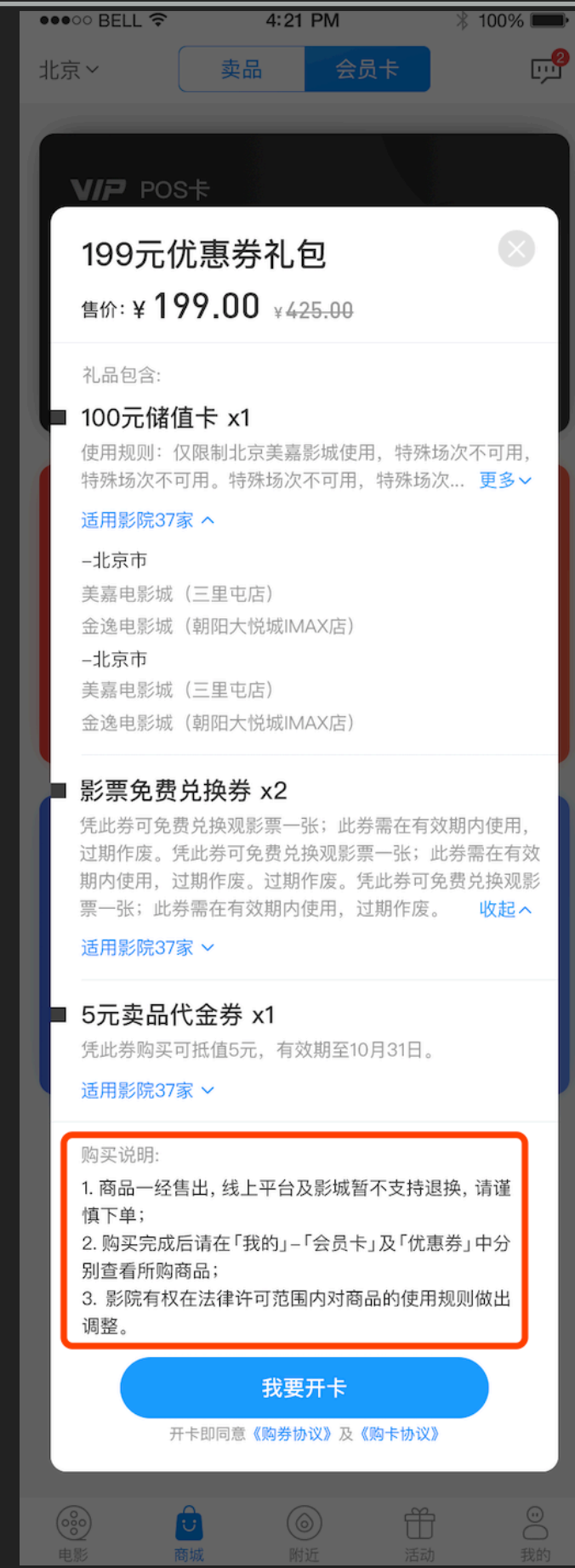


## 如何创建商品—填写购买说明

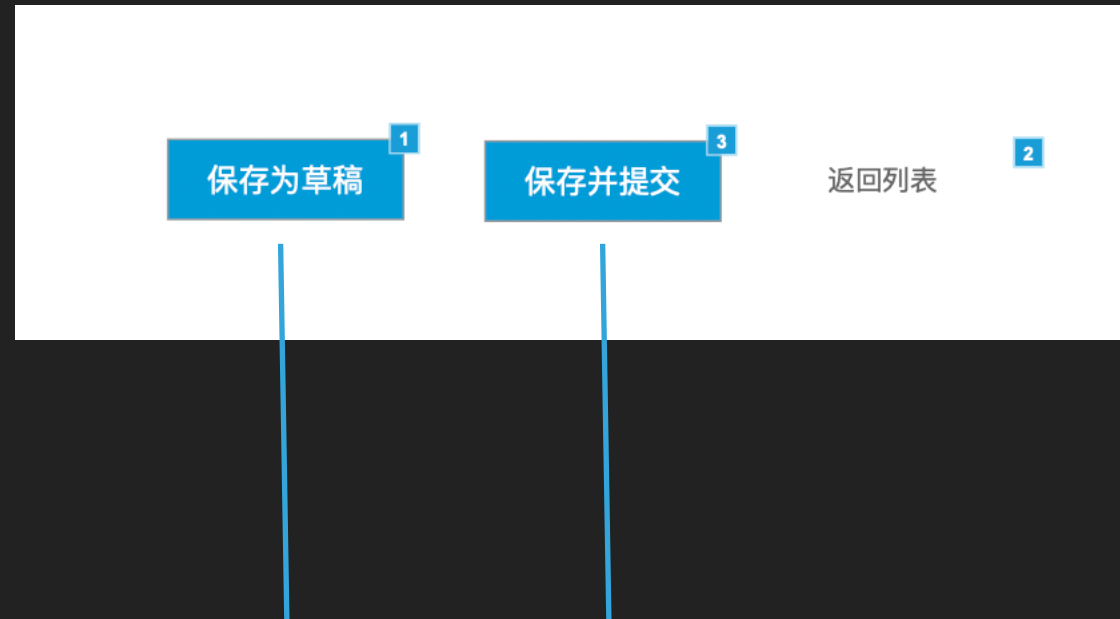
### ▶ 必填

- ▶ 如何填写：商品是否支持退换、限购，该文案会在商品详情显示

- ▶ 填写建议：依相关规定建议不要填写【绝不】【概不】此类绝对描述词



## 如何创建商品—保存创建的商品 或 保存并提交审核



选择【保存为草稿】，商品状态为「未提交」，需单独再操作提交审核

若商品信息确认无误可选择【保存并提交】，此时商品状态为「待审核」，需要审核后操作上架

## 常见问题一为什么无法创建商品

- 1 商品名称填写了吗？
- 2 至少选择一家售卖影院
- 2 商品明细中的子商品数量、价格是否填写正确？
- 3 售卖库存是否填写？不能多于系统计算的最大可售库存
- 4 购买说明填写了吗？
- 5 售卖影院与所选批次的可使用影院是否冲突了？
- ...



# 如何上架商品—创建完成后提交审核

## 商品列表

会员卡、电子券创建后可以创建对应商品上架到电商平台售卖，创建商品必须指定对应的卡券批次，可以实现会员卡、电子券以及卡券礼包的混合售卖。  
影院在创建完成卡、券后，线上售卖需创建对应的商品，指定售卖库存和售卖单价，生成后可以上架到电商平台售卖，未生成商品无法执行售卖操作。  
通过商品方式进行商品售卖可以实现一物多卖，同一种营销工具可以包装成多种方式进行售卖，通过图片、售价和商品说明等方式对商品进行包装售卖。

创建商品

输入商品编号

输入商品名称

商品类型

商品状态

售卖影院

Q 查询

商品编号	商品名称	商品类型	售卖影院	可售库存	售卖单价（元）	已售数量	商品状态	商品操作
12345678	开业礼包	礼包	长沙吾悦广场星轶 天津吾悦广场星轶 武汉吾悦广场星轶 ....	800	50.00	100	未提交	<div>提交查看编辑删除</div>
12345679	嘉年华金卡	卡	长沙吾悦广场星轶	800	50.00	100	待审核	<div>查看编辑审核</div>

- 在商品列表中找到创建的商品，若商品状态为未提交，点击【提交】按钮，负责审核的相关人员审核通过后，商品状态将变更为【已审核】

# 如何上架商品—审核后操作上架

商品编号	商品名称	商品类型	售卖影院	可售库存	售卖单价（元）	已售数量	商品状态	商品操作
12345678	开业礼包	礼包	长沙吾悦广场星轶 天津吾悦广场星轶 武汉吾悦广场星轶 ....	800	50.00	100	未提交	<a href="#">提交</a> <a href="#">查看</a> <a href="#">编辑</a> <a href="#">删除</a>
12345679	嘉年华金卡	卡	长沙吾悦广场星轶	800	50.00	100	待审核	<a href="#">查看</a> <a href="#">编辑</a> <a href="#">审核</a>
12345677	开业兑换券	券	长沙吾悦广场星轶	800	50.00	100	已审核	<a href="#">上架</a> <a href="#">查看</a> <a href="#">编辑</a> <a href="#">操作记录</a>

- ▶ 在商品列表中找到创建的商品，若商品状态为未提交，点击【提交】按钮，负责审核的相关人员审核通过后，商品状态将变更为【已审核】
- ▶ 商品长久处于待审核状态怎么办？  
请联系相关审核人员尽快审核

## 常见问题—什么情况下商品无法操作上架？

- 1 商品明细中存在任一批次过期的情况，为避免客诉，无法操作上架
- 2 商品明细中存在任一批次未到生效日期，允许操作上架，但需二次确认
- 3 商品库存为0，无法操作上架
- ...

## 商品上架后如何修改商品信息

- ▶ 商品类型

不可修改

- ▶ 商品名称

支持修改，修改后即生效（已产生的订单中的商品名称不变）

- ▶ 售卖影院

支持修改，但需至少保留一家售卖影院（不想保留可直接下架商品），修改后需审核通过生效

- ▶ 商品价格

支持修改子商品单价，商品售卖总价由系统计算，修改后需审核通过生效

## 商品上架后如何修改商品信息

### ▶ 商品库存

只能追加，追加商品库存前请先修改追加卡券批次的批次数量；追加后点击编辑商品，系统会根据追加后的批次数量计算出最大可售库存。追加后需审核通过生效

### ▶ 商品图片

支持修改，修改后即生效

### ▶ 礼包中的会员卡图片

支持修改，修改后即生效

### ▶ 购买说明

支持修改，修改后即生效

# 如何查看商品修改的记录及审核情况

操作记录							
商品名称： <a href="#">开业礼包</a>							
操作类型		状态					
序号	操作类型	操作明细	操作时间	操作人	状态	审核人	操作
1	修改售卖影院	售卖影院：共3家 <a href="#">查看明细</a>	2019-11-12 21:33	shiyu	待审核	-	<a href="#">审核激活</a>
2	追加库存	追加库存：50	2019-11-12 20:33	shiyu	已审核	caiwu	-
3	修改价格	商品价格：65元 <a href="#">查看明细</a>	2019-11-12 19:33	shiyu	已审核	caiwu	-

- ▶ 操作记录中包含对「商品价格」「售卖影院」「库存」进行修改的操作记录；需通过指定人员审核后该条记录才能生效在商品上

卡推荐操作流程

商品编号	商品名称	商品类型	可售库存	售卖单价（元）	已售数量	商品状态	商品操作	商品推广
12345678	开业礼包	礼包	800	50.00	100	未提交	<a href="#">提交</a> <a href="#">查看</a> <a href="#">编辑</a> <a href="#">删除</a>	-
12345679	嘉年华金卡	卡	800	50.00	100	待审核	<a href="#">查看</a> <a href="#">审核</a>	-
12345677	开业兑换券	券	800	50.00	100	已审核	<a href="#">上架</a> <a href="#">查看</a> <a href="#">编辑</a> <a href="#">操作记录</a>	-
34334444	嘉年华金卡	卡	800	50.00	100	已上架	<a href="#">查看</a> <a href="#">编辑</a> <a href="#">下架</a> <a href="#">操作记录</a> <a href="#">售出明细</a>	<a href="#">卡推荐</a> <a href="#">商品二维码</a>

- 商品列表-选定商品-点击卡推荐按钮
- 什么类型的商品可以执行卡推荐？  
卡类商品（售卖单张会员卡）；礼包商品（需至少包含1种卡类子商品）
- 什么状态的商品可以执行卡推荐？  
商品状态为「已上架」才可执行卡推荐

# 卡推荐操作流程

- ▶ 在列表中勾选该张会员卡/商品要进行推荐影院，选择的影院将会在对应的C端为用户推荐该会员卡/商品
- ▶ 若礼包商品中有多张卡，则在页面上方切换栏处切换要推荐的卡，我们将用此卡计算C端购票/卖品的会员价，引导用户购买展示

影院名称	<input type="checkbox"/> 全选
安庆星轶	<input checked="" type="checkbox"/>
成都星轶	<input type="checkbox"/>
长沙星轶	<input type="checkbox"/>

保存卡推荐

返回商品列表



# 如何下载商品二维码

商品状态	商品操作	商品推广
已上架	<div>查看</div> <div>编辑</div> <div>下架</div> <div>操作记录</div> <div>售出明细</div>	<div>卡推荐</div> <div>商品二维码</div>

员工售卖二维码(emma专属测试商品商)

提示：此二维码仅适用于小程序，若影院未开通小程序渠道，无法使用

请输入登录账号/姓名

☒ Bxingyi/Bxingyi

☒ QWERTY/all

☒ haoran/YHwanghaoran

☐ james/james

☐ jpfxya/jpfxya

☐ laosun/laosun

☐ 全选

售卡人员

Bxingyi/Bxingyi

QWERTY/all

haoran/YHwanghaoran

下载二维码

- ▶ 商品列表-选择指定商品-点击【商品二维码】按钮
- ▶ 选择「前台售卖」或者「员工售卖」
- ▶ 前台售卖扫描/下载的二维码为普通商品二维码
- ▶ 员工售卖需选择指定员工导出excel文件，打开文件查看员工对应的要员工商品推广二维码，可在邀请推广列表查询售卡、券、礼包情况

如何查看员工商品售卖情况

影院	姓名	用户名	邀请码	新用户注册人数	绑定权益卡数量	绑定权益卡总金额	购
镇江润州协信影城	孙冬雪	sundongxue	6559	2			
名称	类型	基本概要	售价	购买数量	绑定数量	购买总金额	
时光礼物	权益卡	抵制额：0元 工本费：199元	199元	3		597元	
开业礼包	礼包		200元	3		600元	
超值卖品代金券	卖品代金券	3折	50元	2		100元	

- ▶ 运营推广-邀请推广查询，增加购买券/礼包数量、券/礼包总金额的查询列
- ▶ 展开可查询该员工对应每种卡、券、礼包的商品推广购买数量及金额

# 商品订单一售卖概览

商品售卖概览				收起 ^
实收总额	卡实收总额	券实收总额	礼包实收总额	
30,000.00元	10,000.00元	10,000.00元	10,000.00元	
125笔	80笔	25笔	20笔	

- ▶ 实收总额：卡、券、礼包商品的累积实收总额，不包含退款
- ▶ 卡实收总额：卡商品（单张会员卡售卖商品）的实收总额，不包含退款
- ▶ 券实收总额：券商品（单张优惠券售卖商品）的实收总额，不包含退款
- ▶ 礼包实收总额：礼包商品的实收总额，不包含退款

商品订单—订单详情

订单详情						
基本信息						
订单编号	商品编号	商品名称	商品类型	购买影院	支付方式	用户手机号
12312313131321323	10001111	开业礼包	礼包	上海美嘉影城	支付宝	13888888888
商品状态	应收金额（元）	实收金额（元）	优惠（元）	订单流水号	支付时间	退款时间
已退款	120.00	100.00	20.00 卡促销立减10元	12312313131321323	2019-11-12 21:33:33	2019-11-12 21:33:33

- ▶ 点击商品编号，打开新页面展示商品详情
- ▶ 若卡商品存在卡促销活动，则显示优惠金额

商品订单—订单详情

商品明细

卡券批次名称	卡券类型	卡券ID	卡券名称	抵值额/折	充值金额 (元)	工本费 (元)	卡券号	子商品售卖单价 (元)	子商品实收金额 (元)	是否使用
大客户批次	储值卡	113113	美嘉储值卡	-	100.00	5	46666666666	105	105	<a href="#">030000003322</a>
大客户批次2	影票代金券	311312	观影特惠券	20.00	-	-	46666666666	10.00	10.00	<a href="#">030000003322</a>
							46666666666	10.00	10.00	否

- 商品明细展示商品中包含的全部子商品，拆分至卡号/券号的粒度
- 产生的订单的子商品显示对应的影票/卖品订单编号，点击可进入该订单的订单详情

# 商品订单—如何操作退款

订单号	用户手机号	商品名称	商品类型	商品编号	购买影院	商品售价（元）	实收金额（元）	支付时间	支付方式	订单状态	操作
46666666666	12354862222	开业礼包	礼包	3999994	美嘉三里屯	1000.00	800.00	2018-01-22 16:55:23	支付宝	已完成	<div>查看订单 退款</div>

- ▶ 购买成功的订单及支付失败且退款失败的订单，显示【退款】按钮
- ▶ 有【退款】按钮 不等于 该笔订单可操作退款

## 商品订单—什么订单允许操作退款？

- ▶ 已成功购买且订单中的商品未使用
- ▶ 因网络等原因支付成功，系统自动退款失败的订单，客服可手动操作退款
- ▶ 若商品中的卡商品关联了开卡送券的活动，送的券被使用了，但商品包含的子商品均未使用，也可操作订单退款（有薅羊毛风险，不鼓励退款）

## 会员卡促销

▶ 针对卡类商品进行促销，选定进行促销的卡类商品即可

▶ 为什么找不到指定的会员卡？

1 请确认活动影院，活动影院是否在卡商品售卖影院

2 请确认卡商品上架状态，只有「已上架」的卡商品才可设置促销活动

3 请确认商品为卡类型商品，礼包类商品暂不能设置促销活动



会员卡首单立减

选择会员卡批次

X

请输入会员卡ID

请输入卡名称

卡类型

查询

重置条件

选择	会员卡ID	会员卡名称	会员卡类型	规则覆盖影院	基本概要	批次名称	有效期	全选
<input type="radio"/>	113113	美嘉欢乐嘉年华卡	权益卡	上海美嘉影城	卡售价：100	大客户批次1	自绑定后90天	<input type="checkbox"/>
<input checked="" type="radio"/>	113113	美嘉欢乐嘉年华卡	权益卡	上海美嘉影城	卡售价：100	大客户批次2	自绑定后90天	<input type="checkbox"/>
<input type="radio"/>	113113	美嘉欢乐嘉年华卡	权益卡	上海美嘉影城	卡售价：100	大客户批次3	自绑定后90天	<input type="checkbox"/>
<input type="radio"/>	113113	美嘉欢乐嘉年华卡	权益卡	上海美嘉影城	卡售价：100	大客户批次3	自绑定后90天	<input type="checkbox"/>
<input type="radio"/>	113113	美嘉欢乐嘉年华卡	权益卡	上海美嘉影城	卡售价：100	大客户批次3	自绑定后90天	<input type="checkbox"/>
<input type="radio"/>	113113	美嘉欢乐嘉年华卡	权益卡	上海美嘉影城	卡售价：100			

确定

取消

▶ 首单立减可选择一个卡主体下的单个/多个批次

## 会员卡首单立减—常见问题

- ▶ 为什么找不到指定的会员卡？

请确认活动影院，活动影院是否在会员卡所属影院内

- ▶ 为什么找不到卡主体下指定的批次？

请确认卡批次是否过期

# 会员群组

- ▶ 创建会员群组时，若创建购卡会员群组，选择会员卡时，根据会员卡名称搜索会有重复的卡片，故改为ID+名称查找，可精准定位指定的会员卡
- ▶ 会员卡单选
- ▶ 可操作变更或删除

会员卡

请选择会员卡

会员卡ID

请输入会员卡名称

查询

重置条件

选择	会员卡ID	会员卡名称
<input type="radio"/>	13231231	美嘉欢乐嘉年华卡
<input type="radio"/>	13231231	美嘉欢乐嘉年华卡
<input type="radio"/>	13231231	美嘉欢乐嘉年华卡

查询

取消

会员卡

1131212/美嘉欢乐嘉年华卡

变更

删除

## 积分规则

- ▶ 新增「购买优惠券」积分规则，可设置
- ▶ 购买礼包的积分会根据礼包中的商品，分别拆分为卡、券积分，匹配对应的积分规则进行积分获取及回收
- ▶ 购买的优惠券使用于的影票/卖品订单再次进行积分时，优惠券的优惠金额部分不参与购票/购卖品积分

票务财务明细

补贴来源	影票服务费	卖品挂牌价	卖品上报价	券来源	券售卖金额（元）
影票代金券 IDA10元代金券	3	0.00	0.00	线上购买	8
固定金额通兑券 阅美同兑券	0	0.00	0.00	团体购买	23

- 影票订单若使用了优惠券，【券来源】会注明该券来源为「线上购买」或「团体购买」；线上购买即商城购买，团体购买即团体卡券售卖

# 会员卡财务明细

会员卡ID	会员卡名称	会员卡批次名称	商品ID	商品名称	商品类型
1313113	星享卡	大客户批次1	200002	开业礼包	礼包

- ▶ 除卡商品，增加礼包商品中的卡类子商品的购卡、退款记录（即购买礼包，会将礼包中的卡券进行拆分，分别记录在会员卡财务明细及优惠券财务明细中）
- ▶ 新增会员卡ID：会员卡名称可能重复，故增加会员卡ID的展示辅助定位至具体的会员卡
- ▶ 新增商品ID、商品名称、商品类型

## 优惠券财务明细—线上购买

优惠券ID	优惠券名称	优惠券批次名称	商品ID	商品名称	商品类型
311311	上海嘉美10元代金券	大客户批次	200002	开业礼包	礼包

- ▶ 字段与会员卡财务明细基本相同
- ▶ 除券商品，增加礼包商品中的券类子商品的**购买、退款**记录（即购买礼包，会将礼包中的卡券进行拆分，分别记录在会员卡财务明细及优惠券财务明细中）
- ▶ 新增优惠券ID：优惠券名称可能重复，故增加优惠券ID的展示辅助定位至具体的会员卡
- ▶ 新增商品ID、商品名称、商品类型

## 优惠券财务明细—团体购买

- ▶ 可操作顶部切换至团体售卖优惠券财务明细
- ▶ 列表展示团体售卖并已被用户操作绑定的优惠券明细
- ▶ 包含：券码、交易类型、实收金额、抵值额（折）、销售单号、下单时间

绑定手机号、到期时间、优惠券类型、优惠券ID、优惠券名称、优惠券批次名称、收款影院、影院编码、影投/院线



## 卡、券财务明细—常见问题

### ▶ 如何查看礼包商品的售卖情况

1 商品订单：在商品订单中根据订单状态等条件筛选查询

2 会员卡财务明细、优惠券财务明细 **汇总查询**：若想根据流水分别统计进、出账，可分别在卡、券明细中设定筛选条件，导出成表格后选择商品类型为【礼包】的数据进行表格汇总

### ▶ 卡、券财务明细根据流水统计，即一个商品包含1张卡、1张券，购买后进行退款，会员卡明细中插入两条数据：分别为该卡购买流水及退款流水，优惠券财务明细同时插入两条数据：分别为该券的购买流水及退款流水

THANKS