

수강신청 사용자 매뉴얼 - WEB용

2020. 08. 01

협성대학교 수강신청

1. 수강신청시스템 개요

- 수강신청을 하려는 학생은 홈페이지의 수강신청 배너를 누르거나 웹브라우저에 수강신청 URL(<http://shis.uhs.ac.kr/>) 을 직접 입력하여 수강신청 로그인 화면으로 접근

1.1) 시스템 개요

- **찜강수강신청** : 개설교과목의 정보를 통해 교과목 범위 내에서 인원수 제한 없이 신청(10과목 제한)
- **수강신청** : 실질적인 수강신청으로 찜강수강 및 개설교과목의 정보를 통해 선착순으로 신청
- **메뉴구성** : 학사일정에 따라 "계절희망수요조사", "찜강수강신청"과 "수강신청" 기간으로 구분된다.

1.2) 수강신청시스템 로그인

【 2020학년도 2학기 수강신청 안내 】

1. 수강신청 일정

구분	기간	대상	대상 교과목	비고
• 내가 원하는 강의(필강) 찾기 기간	2020.08.10(월) 18:00 ~ 08.12(수) 24:00	1~4학년	전체 교과목	수강신청 편의를 위한 기능일 뿐 수강신청은 아니기 때문에 반드시 수강신청기간 내에 수강신청을 완료해야 합니다.
• 수강신청기간	2020.08.18(월) 10:00 ~ 08.24(월) 17:00	1~4학년	전공/교직 교과목	8.17(일) 임시공휴일 지정에 따른 조정
	2020.08.19(수) 10:00 ~ 08.24(월) 17:00	1~4학년	교양 교과목	8.17(일) 임시공휴일 지정에 따른 조정
• 수강신청확인 및 변경기간	2020.08.21(월) 10:00 ~ 09.04(금) 17:00까지 *수강신청변경기간도 출결에 반영됨			수강신청가능
• 수강과목 철회기간	2020.09.21(월) 10:00 ~ 09.25(금) 17:00까지			철회기간 이후 철회불가

※ 강의 일정은 코로나19 상황에 따라 변경될 수 있음.

2. 장애학생 수강신청기간 : 2020.08.14(금) 10:00 ~ 17:00

- 가. 수강신청 방식 : 학생 개인이 한시입학하여 수강신청
- 나. 수강신청 교과목 : 전공/교양(교직) 교과목
- 다. 장애학생도 일반 수강신청기간에 수강신청 가능

3. 수강신청시 유의사항

- 가. 코로나19 확산 방지를 위해 서열물(도서권, 기숙사, PC실습실 등) 이용이 제한될 수 있습니다.
- 나. 학부(과) 사정에 따라 담당교수 및 강의시간이 변경될 수 있습니다.
- 다. 수강하고자 하는 과목의 담당교수와 수강생의 관계가 부유·자녀인 경우 해당 과목 수강 불가합니다.
- 라. 기타 자세한 사항은 본교 홈페이지 학생소식 또는교무과 031-299-0605로 문의 바랍니다.

1) 로그인 관련 영역

: 수강신청시스템의 로그인 화면으로 "아이디(학번)"과 "비밀번호"를 입력한 후

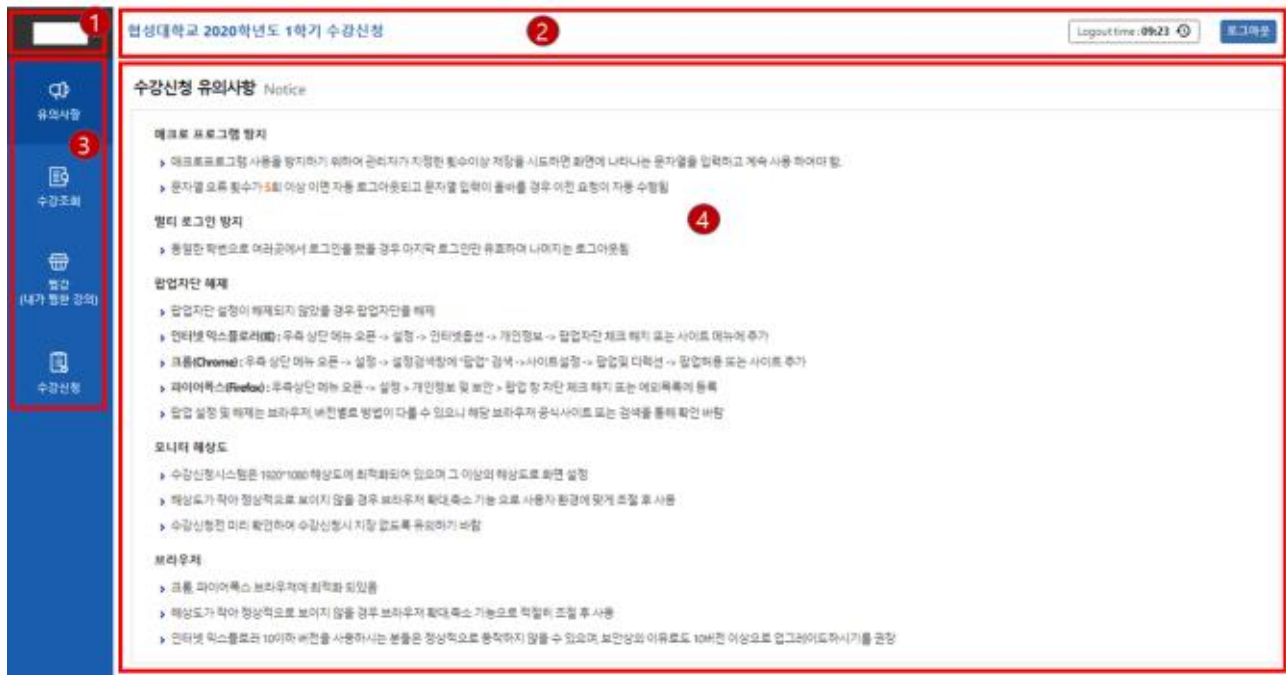
"로그인" 버튼을 클릭하여 정상적으로 로그인이 이루어지면 메인메뉴 "공지사항"으로 이동

2) 기본적인 유의사항과 안내사항

: 신규시스템의 대한 유의사항 및 안내사항

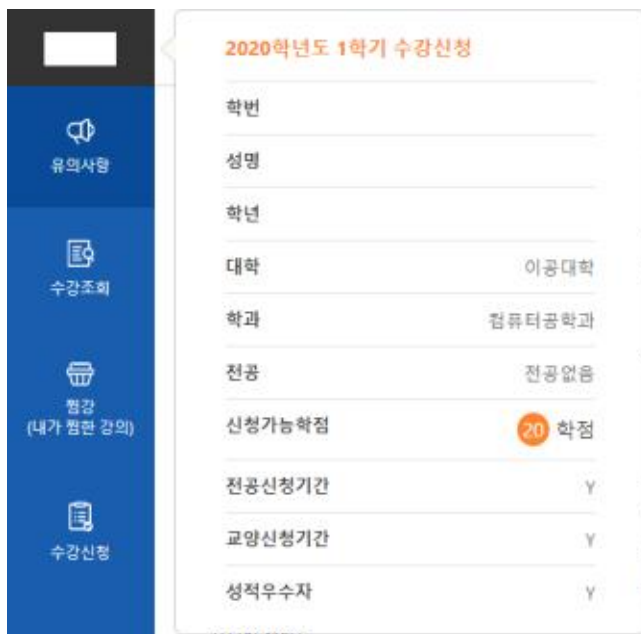
3) 수강신청 매뉴얼 다운로드를 통해 새롭게 바뀐 시스템을 숙지 후 이용.

1.3) 메인메뉴와 메뉴이동





1) 성명 및 현재 상태

- 가) 현재 성명을 누르면, 현재 상태를 알 수 있음
- 성명을 한번 더 누르면, 상태 레이어 없어짐



2) 상태 영역

- 가) 현재 기준년도 학기를 보여준다
- 나) 버튼 설명

	어떠한 액션을 취하지 않는다면, 10분 후에 로그아웃 됨 세션 타임아웃 시간을 실시간으로 보여줌으로써, 세션 타임관리 가능
	수강신청을 완료 후, 반드시 로그아웃 하여야함 개인정보 보호를 위해 수강신청을 마친 후 반드시 " 로그아웃 "을 <i>해주세요</i>

3) 메뉴관리 : 수강신청 기간에 따라, 진입할 수 있는 메뉴가 다름

기간은 크게 다음과 같음(계절희망수요조사기간 / 찜강수강신청기간 / 수강신청기간)

4) contents 영역 : 최초 로그인 시, 공지사항이 보여지며, 왼쪽 메뉴 클릭 시, 해당 영역에서 메뉴 이동

1.4) 팝업차단 및 해제

: 팝업차단 설정이 해제 되지 않았을 경우 **팝업차단을 해제**

팝업차단 해제 방법으로 각각 브라우저에서 현재 사이트의 팝업을 항상 "허용"으로 설정

※ 브라우저별 설정 방법

팝업차단 설정이 해제되지 않았을 경우 팝업차단을 해제

인터넷 익스플로러(IE) : 우측 상단 메뉴 오픈 -> 설정 -> 인터넷옵션 -> 개인정보 ->

팝업차단 체크 해지 또는 사이트 메뉴에 추가

크롬(Chrome) : 우측 상단 메뉴 오픈 -> 설정 -> 설정검색창에 "팝업" 검색 -> 사이트설정 ->

팝업및 디렉션 -> 팝업허용 또는 사이트 추가

파이어폭스(Firefox) : 우측상단 메뉴 오픈 -> 설정 > 개인정보 및 보안 >

팝업 창 차단 체크 해지 또는 예외목록에 등록

팝업 설정 및 해제는 브라우저, 버전별로 방법이 다를 수 있으니


해당 브라우저 공식사이트 또는 검색을 통해 확인 바람

수강신청 프로그램은 크롬과 파이어폭스에 최적화 되어 있음

2. 수강신청시스템 특징

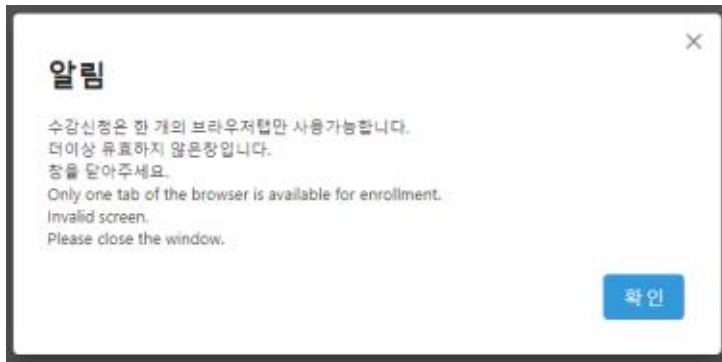
2.1) 멀티로그인 방지

: 동일한 학번으로 동시에 두 군데 이상의 PC(또는 모바일 수강)에서 로그인을 했을 경우
마지막으로 로그인 한 사용자만 사용 가능하며 나머지는 강제 로그아웃



2.2) 탭 중복 방지

: 동일한 학번으로 동시에 두 군데 이상의 PC(또는 모바일 수강)에서 로그인을 했을 경우
마지막으로 로그인 한 사용자만 사용 가능하며 나머지는 강제 로그아웃



2.3) 매크로 방지

: 매크로프로그램 사용으로 인한 시스템 성능저하 방지 및 공정성을 유지하기 위하여 수강신청 저장을
설정한 횟 수 이상을 시도하면 화면에 나타나는 문자열을 입력하고 **"입력"** 버튼을 누른 후 계속 사용
대소문자를 체크하므로, 반드시 확인



3. 수강조회 (개설과목조회, 찜강신청내역, 수강신청내역)

- 조회기간이 있으므로, 일정 확인 필요

3.1) 수강조회 > 개설과목조회 - 개설된 과목을 상세하게 조회하는 기능

: 조회 > 개설강좌 조회

개설과목 조회
찜강신청 내역
수강신청 내역
수강신청 확인서

구분: 전공/기타
 학부(과): 컴퓨터공학과

검색: 교과목명 또는 코드 입력

전공: .

주야: 주간

학년: 3학년

No	주야	학년	코드	분반	교과목명	이수구분	학점	담당교수	강의시간	인원제한	수업인원	기타	수업계획서	수업평가접수	개설학과
1	주	3	410075	01	컴퓨터네트워크	전필	3	김정윤	목123(이공관5층503호)	40	38		수업계획서	자료없음	
2	주	3	830007	04	IPP(장기현장실습)	전필	3	유재광	목10112	제한없음	1	IPP강좌	수업계획서	자료없음	
3	주	3	410009	01	소프트웨어공학	전선	3	윤희진	목567(이공관5층505호)	31	30		수업계획서	점수확인	
4	주	3	410024	01	시스템소프트웨어	전선	3	노홍식	목678(이공관5층503호)	40	38		수업계획서	점수확인	
5	주	3	410103	01	코바일프로그래밍	전선	3	오준석	목4567(이공관5층505호)	54	25		수업계획서	자료없음	
6	주	3	410122	01	사물인터넷	전선	3	불진숙	목123(이공관8층804호)	45	45		수업계획서	자료없음	
7	주	3	830005	04	IPP(장기현장실습)	전선	12	유재광	수123456789101112	제한없음	1	IPP강좌	수업계획서	자료없음	
8	주	3	830006	04	IPP(장기현장실습)	전선	9	유재광	목123456789	제한없음	0	IPP강좌	수업계획서	자료없음	

! [수강신청서 안내사항]

1. 수강신청 변경 기간인 개강 첫 주에도 출결을 체크하며, 이 기간 출결 사항이 해당 과목 1주차 출결에 반영됩니다.
수강신청 변경 시 참고하시기 바랍니다.(1,2학기 수강신청의 경우 해당)

2. IPP강좌는 IPP(장기현장실습) 선발 학생만 수강신청 가능하며, 입학승인명제 정하는 입학승인명제 정에 학생만 수강신청 가능합니다.
3. 재수일 신청 : 동일 교과목명 또는 대체과목(학수번호 상관없음)의 기이수 성적 C+ 이하인 경우 재수할 수 있으며, 과목당 1회(일수 교과목 제외)만 가능합니다.

4. 수강신청 최대학점은 18학점(교차이수자 또는 직전학기 평점평균 3.75이상인 자는 20학점)이며, 예매, 전공전보실개, 전공전보실달은 수강신청 최대학점 집계에서 제외됩니다.

5. 부요가 보고 포함된 경우, 부요가 담당교수인 수업의 수강신청을 과하시기 바랍니다.

① 팝업차단 해제
팝업차단 설정이 해제되지 않았을 경우 팝업차단을 해제
인터넷 익스플로러(IE) : 우측 상단 메뉴 버튼 -> 설정 -> 인터넷옵션 -> 개인정보 -> 팝업차단 체크 해제 또는 사이트 메뉴에 추가
크롬(Chrome) : 우측 상단 메뉴 버튼 -> 설정 -> 설정검색창에 "팝업" 검색 -> 사이트설정 -> 팝업과 디렉션 -> 팝업허용 또는 사이트 추가
파이어폭스(Firefox) : 우측 상단 메뉴 버튼 -> 설정 -> 개인정보 및 보안 -> 팝업 차단 체크 해제 또는 메뉴목록에 등록
팝업 설정 및 해제는 브라우저 버전별로 방법이 다를 수 있으니 해당 브라우저가 공식사이트 또는 검색을 통해 확인 바람

- 원하는 탭(버튼) 메뉴 선택
 - 가. 개설과목 조회 : 직전학기 개설된 과목을 조회할 수 있는 탭 메뉴
 - 나. 찜강신청 내역 : 자신이 신청한 찜강 내역을 조회할 수 있는 탭 메뉴
 - 다. 수강신청 내역 : 자신이 신청한 수강신청 내역을 조회할 수 있는 탭 메뉴
 - 라. 수강신청 확인서 : 자신이 신청한 수강신청 내역을 출력할 수 있는 팝업 메뉴
- 조회조건 선택
 - : 구분콤보 박스안의 내용은 기간에 영향을 받는다
- 조건에 따른 결과 조회
 - 선택된 조건에 해당하는 과목 내역이 조회 단, 조회 메뉴에서는 신청할 수 없음
 - "수업계획서"와 "점수확인" 버튼으로 수업계획서와 수업평가점수를 확인할 수 있음
 - 팝업이 뜨지 않을 시, 1.4) 팝업차단 및 해제 확인

3.1.1) 수강조회 - 수업계획서 (팝업) - 조회, 찜강수강 공유

: 팝업이 뜨지 않을 시, “팝업차단 및 해제” 참고

수업계획서

2020학년도 1학기

과목명	컴퓨터네트워크		수업유형	이론실습
학수번호	410075-01	수강학과, 학년	컴퓨터공학과, 3학년	이수구분
학점/주당시수	3 / 3	교수명	김정웅	확인
연락처	—		최대수강인원	
E-mail	a321@hanmail.net		면접가능요일	화요일

교과개요

-본 과목은 라우터 및 스위치 등의 네트워크 장비들이 동작하며 네트워크를 구성하며, 패킷트레이서들이 동작하며를 경험함으로써, 네트워크를 구성한 후, 프로토콜의 동작을 알아보고 그 동작을 분석하는 실습 위주의 수업으로 이루어진다.

-패킷트레이서들을 사용하여 수업을 진행하며, OSI 7계층의 하위 3계층을 인출시켜, 데이터 링크 계층, 네트워크 계층의 기능을 주로 학습하며, 라우터를 비롯한 스위치와 AP를 통해 무선 LAN 프로토콜을 포함하는 인터넷을 구성하고 구현할 수 있는 능력을 기른다.

-더불어 네트워크 지식으로부터 네트워크 보안 기술, 설계, 트러블슈팅 기술 등 네트워크 전문 기술자로서 필요한 IT 기술 및 네트워크를 운영하고 관리하는 능력을 함양한다.

수업목표		평가방법
기본네트워크 이론 (TCP/IP, OSI 7계층) 학습		이론 (Cisco Networking Academy의 Gradebook 활용)
네트워크 구성 및 라우터, 스위치, 무선 프로토콜 설정 학습		이론 (Cisco Networking Academy의 Gradebook 활용) 실습 (패킷트레이서, 네트워크 시뮬레이터 등 활용)

핵심역량	W (mission to the World) 글로벌	L (connection Leader) 대인관계
	E1 (creativity) 창의성	E2 (methodism) 자기관리
	S (Spirituality) 영성·윤리의식	V (communicology) 의사소통

강의 (Lecture)	발표 (Presentation)
--------------	-------------------

3.1.2) 수강조회 - 수업평가점수 (팝업) - 조회, 찜강수강 공유

: 팝업이 뜨지 않을 시, “팝업차단 및 해제” 참고

수업평가결과 조회

년도	학기	과목명	분반	점수
2019	1	소프트웨어공학	01	3.56(A)
2019	1	소프트웨어공학	02	3.53(A)
2018	1	소프트웨어공학	01	3.5(A)

COPYRIGHT © hyupkung university. All rights Reserved.

3.2) 수강조회 > 찜강신청내역 - 찜강 신청한 내역을 조회하는 기능

: 조회 > 찜강신청 내역

자신이 신청한 찜강 내역을 조회할 수 있다.

[개설과목 조회](#)
[찜강신청 내역](#)
[수강신청 내역](#)
[수강신청 확인서](#)

찜강신청내역
총: 10 건

No	코드	분반	이수구분	과목명	학점	시간표	운차원	비고
1	011769	01	교선	한국문화예술과학개론과	3	목567(목요일)3층305호		
2	011776	01	교선	음악고수학습방법	3	목456(목요일)4층407호		
3	820525	01	교선	창의성과발표주	3	화123(화요일)3층302호		
4	410075	01	전필	컴퓨터네트워크	3	화123(화요일)5층503호		
5	410009	01	전선	소셜프로그래밍	3	목567(목요일)5층505호		
6	410103	01	전선	모바일프로그래밍	3	금4567(금요일)5층505호		
7	020015	01	자선	고지식무	2	금567(금요일)5층503호		
8	100009	01	자선	기독교교육개론	3	수567(수요일)2층204호		
9	100012	01	자선	한국교회사	3	목567(목요일)2층201호		
10	100234	01	자선	성경과심리	3	목678(목요일)3층308호		

① 입학자단 해제
입학자단 설정이 해제되지 않았을 경우 입학자단을 해제
인터넷 익스플로러(IE): 우측 상단 메뉴 오른쪽 > 설정 > 인터넷옵션 > 콘텐츠 애드바이저 > 필터링 수준 > 필터링 수준 낮추기
크롬(Chrome): 우측 상단 메뉴 오른쪽 > 설정 > 개인정보 및 보안 > 사이트 설정 > 팝업 차단 > 팝업 차단 끄기 또는 사이트 추가
파이어폭스(Firefox): 우측 상단 메뉴 오른쪽 > 설정 > 개인정보 및 보안 > 팝업 차단 > 팝업 차단 끄기 또는 사이트 추가
팝업 설정 및 해제: 브라우저의 팝업 설정을 다룰 수 있으며 해당 브라우저 공식사이트 또는 검색을 통해 확인 가능

3.3) 수강조회 > 수강신청내역 - 수강신청 내역을 조회하는 기능

: 조회 > 수강신청 내역

자신이 신청한 수강신청 내역을 조회할 수 있다.

[개설과목 조회](#)
[찜강신청 내역](#)
[수강신청 내역](#)
[수강신청 확인서](#)

수강신청내역
신청가능학점: 20
신청학점: 16
신청과목: 6
시간표 보기

No	코드	분반	이수구분	과목명	학점	시간표	운차원	비고
1	011157	01	교선	실용영어3	2	월56(월요일)2층204호		
2	011678	01	교선	취업전략과능력개발	2	수45(수요일)2층203호		
3	011776	01	교선	음악고수학습방법	3	목456(목요일)4층407호		
4	410075	01	전필	컴퓨터네트워크	3	화123(화요일)5층503호		
5	410103	01	전선	모바일프로그래밍	3	금4567(금요일)5층505호		
6	410122	01	전선	사물인터넷	3	금123(금요일)8층804호		

① 입학자단 해제
입학자단 설정이 해제되지 않았을 경우 입학자단을 해제
인터넷 익스플로러(IE): 우측 상단 메뉴 오른쪽 > 설정 > 인터넷옵션 > 콘텐츠 애드바이저 > 필터링 수준 > 필터링 수준 낮추기
크롬(Chrome): 우측 상단 메뉴 오른쪽 > 설정 > 개인정보 및 보안 > 사이트 설정 > 팝업 차단 > 팝업 차단 끄기 또는 사이트 추가
파이어폭스(Firefox): 우측 상단 메뉴 오른쪽 > 설정 > 개인정보 및 보안 > 팝업 차단 > 팝업 차단 끄기 또는 사이트 추가
팝업 설정 및 해제: 브라우저의 팝업 설정을 다룰 수 있으며 해당 브라우저 공식사이트 또는 검색을 통해 확인 가능

3.3.1) 수강조회 - 수강신청확인서 (팝업) - 조회, 찜강수강 공유

: 팝업이 뜨지 않을 시, “팝업차단 및 해제” 참고

합성대학교 - Chrome

주요정보 | bmtiptime.org/1000/his.jsp/rd/report.jsp?rdhttp=https://&mrd_pash=tsn_cfm.mrd&mrd_param=ip%20%1%2020%1%1%1%864200%6A41...

100% ▾

2020년도 1학기 수강신청 확인서

학번	20160820	성명	나성현	대학	이공대학
학부(과)	컴퓨터공학부	전공		주마	주

교과목코드	분반	교과목명	이수구분	시간	학점	교수명	강의요일 및 강의시간
010001	04	특수	교필	1	0.5	이광선	목5(인문사회인문101호) 대강당
010040	03	거북교양인성교육 (재수강)거북교양의이해 (2016-2)	교필	3	3	마전경	목123(교양관2층202호) 마중보목실습실11
011123	01	호신술	교선	2	2	송기현	수34(교양관1층103호) 3-103 매브칼의실
410009	01	소프트웨어공학	전선	3	3	윤호진	화567(이공관5층505호) 프로그래밍실습실
410024	01	시스템소프트웨어	전선	3	3	노종석	목678(이공관5층503호) 임베디드실습실
410075	01	컴퓨터네트워크	전필	3	3	김정훈	화123(이공관5층503호) 임베디드실습실
410122	01	사물인터넷	전선	3	3	홍진욱	금123(이공관8층804호) 도시CAD실습실B
821397	01	인문학의미래	교선	3	3	OCU	토라한123(OCU강의실 4) OCU강의실 4

3.3.2) 수강조회 - 시간표조회 (레이어)

시간표 조회

2020학년도 1학기 수강신청 수업시간표

시간/요일	월요일(Mon)	화요일(Tue)	수요일(Wed)	목요일(Thu)	금요일(Fri)	토요일(Sat)
1교시 09:30~10:20						
2교시 10:30~11:20		인문교양인성교육 (재수강)거북교양의이해 (2016-2)			인문교양인성교육 (재수강)거북교양의이해 (2016-2)	
3교시 11:30~12:20						
4교시 12:30~13:20		인문교양인성교육 (재수강)거북교양의이해 (2016-2)	인문교양인성교육 (재수강)거북교양의이해 (2016-2)			
5교시 13:30~14:20	소프트웨어공학	소프트웨어공학	소프트웨어공학		소프트웨어공학	
6교시 14:30~15:20	소프트웨어공학	소프트웨어공학	소프트웨어공학		소프트웨어공학	
7교시 15:30~16:20						
8교시 16:30~17:20						
9교시 17:30~18:20						

4. 줍강수강 신청 (줍강수강 신청 기간일 경우)

- 줍강 수강신청 기간 30분전에 메뉴 접근이 가능하며, 기간이 아니라면 다음과 같이 메시지가 보이며 메뉴 접근이 불가

⚠ 줍강(수요)신청 기간이 아닙니다. 일정을 확인하여 주세요.
 줍강(수요)신청 메뉴전열은 시작 30분전부터 진입 가능합니다.
 현재서버시간은 [2020-07-30 11:37:41]입니다.

4.1) 줍강신청 > 개설과목조회/신청

개설과목 조회/신청

줍강신청 내역 : 10과목 (신청가능과목수 : 10)

시간표 조회

과목코드 :

분반 :

신청

구분

전공/기타

입력검색

교과목명 또는 코드 입력

검색

학부(과)

컴퓨터공학과

전공

-

주야

주간

학년

3학년

개설과목 총 : 8 건

No	줍강신청	주야	학년	코드	분반	교과목명	이수구분	학점	담당교수	강의시간	인원제한	줍강인원	기타	수업계획서	수업평가점수	개설학과
1	신청	주	3	410075	01	컴퓨터네트워크	전필	3	김정운	화123(이공관5층503호)	40	3		수업계획서	자료없음	
2	신청	주	3	830007	04	IPP3(장기현장실습)	전필	3	유재광	목101112	제한없음	0	IPP강좌	수업계획서	자료없음	
3	신청	주	3	410009	01	소프트웨어공학	전선	3	윤희진	화567(이공관5층503호)	31	3		수업계획서	점수확인	
4	신청	주	3	410024	01	시스템소프트웨어	전선	3	노종식	목678(이공관5층503호)	40	0		수업계획서	점수확인	
5	신청	주	3	410103	01	모바일프로그래밍	전선	3	오준석	금4567(이공관5층503호)	54	1		수업계획서	자료없음	
6	신청	주	3	410122	01	사물인터넷	전선	3	홍진숙	금123(이공관8층804호)	45	0		수업계획서	자료없음	
7	신청	주	3	830005	04	IPP1(장기현장실습)	전선	12	유재광	수123456789101112	제한없음	0	IPP강좌	수업계획서	자료없음	
8	신청	주	3	830006	04	IPP2(장기현장실습)	전선	9	유재광	목123456789	제한없음	0	IPP강좌	수업계획서	자료없음	

⚠ 줍강(내가 줍강 강의) 신청을 했다고 해서, 본 수강신청이 되는 것이 아니므로 반드시 줍강 결과를 확인하고, 줍강 결과에 따라 참가수강신청기간에 별도로 수강신청하여야 합니다.

① 팝업창 해제
 팝업창 설정이 해제되지 않았을 경우 팝업창을 해제
 인터넷 익스플로러(IE) : 우측 상단 메뉴 오픈 -> 설정 -> 인터넷 옵션 -> 팝업 차단 체크 해제 또는 사이트 메뉴에 추가
 크롬(Chrome) : 우측 상단 메뉴 오픈 -> 설정 -> 설정검색창에 "팝업" 검색 -> 사이트설정 -> 팝업 및 디렉션 -> 팝업 허용 또는 사이트 추가
 파이어폭스(Firefox) : 우측 상단 메뉴 오픈 -> 설정 -> 개인정보 및 보안 -> 팝업 차단 차단 체크 해제 또는 예외 목록에 등록
 팝업 설정 및 해제는 브라우저 버전별로 방법이 다를 수 있으니 해당 브라우저 공식사이트 또는 검색을 통해 확인 바람

- 원하는 탭(버튼) 메뉴 선택
 - 가. 개설과목 조회/신청 : 개설된 과목을 조회 및 신청할 수 있는 탭 메뉴
 - 나. 줍강신청 내역 : 자신이 신청한 줍강신청 내역을 조회 및 삭제할 수 있는 탭 메뉴
 - 다. 시간표 조회 : 자신이 신청한 수강신청 시간표를 조회할 수 있는 탭 메뉴
- 빠른 수강신청 : 신청하려는 과목코드와 분반을 알고 있다면, 과목코드와 분반의 입력만으로 신청
- 조회조건 선택
 - : 구분콤보 박스안의 내용은 기간에 영향을 받는다.
- 조건에 따른 결과 조회
 - : 조회된 과목을 대상으로 원하는 과목을 "신청" 버튼을 눌러 수강신청을 완료

* 줍강수강 신청은 실제 수강신청 되는 것이 아니며 수강신청 기간에 수강신청을 하여야 수강신청이 완료됨.

4.2) 찜강신청 > 찜강신청 내역

: 자신의 찜강신청 내역을 조회하며, 순서 저장 및 삭제를 할 수 있다.

1) 원하는 탭(버튼) 메뉴 선택

가. 개설과목 조회/신청 : 개설된 과목을 조회 및 신청할 수 있는 탭 메뉴

나. 찜강신청 내역 : 자신이 신청한 찜강신청 내역을 조회 및 삭제할 수 있는 탭 메뉴

다. 시간표 조회 : 자신이 신청한 수강신청 시간표를 조회할 수 있는 탭 메뉴

2) 빠른 수강신청 : 신청하려는 과목코드와 분반을 알고 있다면, 과목코드와 분반의 입력만으로 신청

3) 순서저장

: 수강신청 메뉴에서 설정된 순서로 찜강 내역이 조회되어, 원하는 과목을 빠르게 수강신청 할 수 있다.

가. 방법

: 원하는 Row를 클릭하고 있는 상태에서 Drag & Drop으로 원하는 순서로 정렬을 하고, 순서저장하여 완료

순서저장 버튼을 눌러 저장하지 않으면, 반영되지 않음

4) 조건에 따른 결과 조회

: 조회된 내역을 대상으로 원하는 과목을 "삭제" 버튼을 눌러 수강취소를 완료

4.3) 찜강신청 > 시간표 조회

: 자신의 찜강신청 내역을 시간표로 조회한다.

2020학년도 1학기 찜강 수업시간표

출력일 : 2020-03-08 13:05

시간/과목명	학부명(Faculty)	수료명(Degree)	학과명(Department)	과목명(Course)	분반명(Section)	시간표(Class Schedule)
1교시 09:00-10:00	인문대학	사범교육	교육학과	교육학개론	1	1교시
2교시 10:00-11:00	인문대학	사범교육	교육학과	교육학개론	2	2교시
3교시 11:00-12:00	인문대학	사범교육	교육학과	교육학개론	3	3교시
4교시 12:00-13:00	인문대학	사범교육	교육학과	교육학개론	4	4교시
5교시 13:00-14:00	인문대학	사범교육	교육학과	교육학개론	5	5교시
6교시 14:00-15:00	인문대학	사범교육	교육학과	교육학개론	6	6교시
7교시 15:00-16:00	인문대학	사범교육	교육학과	교육학개론	7	7교시
8교시 16:00-17:00	인문대학	사범교육	교육학과	교육학개론	8	8교시

5. 수강 신청 (수강 신청 기간일 경우)

- 수강신청 기간 30분전에 메뉴 접근이 가능하며, 기간이 아니라면 다음과 같이 메시지가 보이며 메뉴 접근이 불가

⚠ 수강신청 기간이 아닙니다. 일정을 확인하여 주세요.
수강신청 해동장입은 시작 30분전부터 진입 가능합니다.
현재서버시간은 [2020-07-30 13:30:29]입니다.

5.1) 수강신청 > 찜강수강

: 찜강수강 기간에 신청한 신청내역이 먼저 보이게 되며, 원하는 과목을 "신청" 버튼을 눌러 신청이 가능하다
찜강수강 신청 내역에서 수강신청을 마친 과목은 "완료"라고 변경되어, 신청된 과목을 확인할 수 있다.

1. 수강신청 내역 16학점 8과목 (가능학점 1.20)

2. 과목코드 : 분반 : 신청

3. 신청

No	수강신청	코드	분반	이수구분	과목명	학점	시간표	문라원	비고
1	신청	011769	01	교선	한국문화예술과세계문화	3	목567(목요일관3층305호)		
2	신청	100234	01	자선	상업과실리	3	목678(목요일관2층206호)		
3	완료	011776	01	교선	음악교수학습방법	3	화456(화요일관4층407호)		
4	신청	820525	01	교선	창의성과물류	3	화123(화요일관2층202호)		
5	완료	410075	01	전필	컴퓨터네트워크	3	화123(아울관5층503호)		
6	신청	410009	01	전선	소프트웨어공학	3	화567(아울관5층503호)		
7	완료	410103	01	전선	모바일프로그래밍	3	금456(아울관5층505호)		
8	신청	020015	01	자선	고적실무	2	금56(교양관3층302호)		
9	신청	100009	01	자선	가족교육과정	3	수567(목요일관2층204호)		
10	신청	100012	01	자선	한국교회사	3	화567(목요일관2층201호)		

① 수강신청 가능 과목은 '신청' 수강완료된 과목은 '완료'로 표기됨.
② 교과목을 신청 또는 삭제시 수강신청 내역함에 수강신청 학점과 과목수 정보가 실시간으로 표기됨.

- 1) 찜강 조회/신청 탭 선택(최초 페이지 로드 시 선택되어 있음)
- 2) 빠른 수강신청 : 신청하려는 과목코드와 분반을 알고 있다면, 과목코드와 분반의 입력만으로 신청
- 3) 찜강수강 신청기간에 신청한 내역이 먼저 조회
 - : 신청 버튼을 눌러 수강신청을 완료 한다.
 - 찜강수강 내역에서 수강신청한 과목은 "완료" 라고 보여지며, 재 신청이 불가능하며, 수강내역에서 삭제시 버튼 초기화
 - 수강인원 등, 찜강내역에서 신청이 불가능할 경우, 개설과목 조회/신청 탭에서 과목 검색 후 신청 가능

5.2) 수강신청 > 개설과목검색 조회/신청

: 찜강수강 신청을 하지 않았거나, 인원이 찔거나 등 찜강수강 신청이 더 이상 어려운 경우

찜강 조회/신청
개설과목 조회/신청
수강신청 내역 16과목 6과목 (가능과목 120)
시간표 조회
수강신청 확인서
과목코드: 분반: **신청**

구분: 전공/기타
입력검색: 교과목명 또는 코드 입력
검색

학부(과): 컴퓨터공학과
전공: -
주야: 주간
학년: 3학년

No	수강신청	주야	학년	코드	분반	교과목명	이수구분	학점	담당교수	강의시간	인원제한	수강인원	가타	개설학과
1	신청	주	3	410075	01	컴퓨터네트워크	전필	3	김정훈	화123(이공관5층503호)	40	38		
2	신청	주	3	830007	04	IPP(장기현장실습)	전필	3	유재광	목101112	제한없음	1	IPP강좌	
3	신청	주	3	410009	01	소프트웨어공학	전선	3	윤희진	화567(이공관5층505호)	31	30		
4	신청	주	3	410024	01	시스템소프트웨어	전선	3	노홍식	목678(이공관5층503호)	40	38		
5	신청	주	3	410103	01	모바일프로그래밍	전선	3	오준석	금4567(이공관5층505호)	54	25		
6	신청	주	3	410122	01	사물인터넷	전선	3	불진욱	금123(이공관8층804호)	45	45		
7	신청	주	3	830005	04	IPP1(장기현장실습)	전선	12	유재광	수123456789101112	제한없음	1	IPP강좌	
8	신청	주	3	830006	04	IPP2(장기현장실습)	전선	9	유재광	목123456789	제한없음	0	IPP강좌	

⚠ [수강신청시 안내사항]

1. 수강신청 변경 기간인 개강 첫 주에도 출결을 제외하며, 이 기간 출결 사항이 해당 과목 1주차 출결에 반영되오니, 수강신청 변경 시 참고하시기 바랍니다. (1.2학기 수강신청의 경우 해당)

2. IPP강좌는 IPP(장기현장실습) 신청 학생만 수강신청 가능하며, 입학승인명 검색을 입학승인명 검색하여 학생만 수강신청 가능합니다.

3. 재수강 신청: 동일 교과목명 또는 대체과목(학수번호 상관없음)의 기이수 성적 C+ 이하인 경우 재수강 할 수 있으며, 과목당 1회(일수 교과목 제외)만 가능합니다.

4. 수강신청 최대학점은 18학점(교직이수자 또는 작전학과 학생평균 3.75이상인 자는 20학점)이며, 예매, 전공전로설계, 전공전로실습은 수강신청 최대학점 집계에서 제외됩니다.

5. 부모가 본교 교직원 경우, 부모가 담당교수인 수업의 수강신청을 하지하시기 바랍니다.

1) 개설과목 조회/신청 탭 메뉴 클릭

: 개설강좌 검색 후 신청

탭 메뉴는 보통 다음과 같은 이유로 사용

찜강수강신청 기간에 신청하지 않은 경우

찜강수강신청을 했지만, 수강신청 기간에 인원이나 다른 제약에 걸려서 신청하지 못하는 경우

찜강수강신청 과목과 다른 과목을 신청하는 경우

2) 빠른 수강신청 : 신청하려는 과목코드와 분반을 알고 있다면, 과목코드와 분반의 입력만으로 신청

3) 조회조건 선택

: 구분콤보 박스안의 내용은 기간에 영향을 받는다.

4) 조건에 따른 결과 조회

: 조회된 과목을 대상으로 원하는 과목을 "신청" 버튼을 눌러 수강신청을 완료

5.3) 수강신청 > 수강신청 내역

: 자신의 수강신청 내역을 조회하며, 삭제를 할 수 있다.

[원강 조회/신청](#)
[개설과목 조회/신청](#)
[수강신청 내역](#)
[16학점 6과목 \(기술학점: 60\)](#)
[시간표 조회](#)
[수강신청 확인서](#)

과목코드 :

분반 :

신청

수강신청내역

신청가능학점 : 20

신청학점 : 16

신청과목 : 6

No	코드	분반	이수구분	과목명	학점	시간표	온라인	비고	취소
1	011157	01	교선	실용영어3	2	월56(교양관2층204호)			삭제
2	011678	01	교선	취업전략과경력관리	2	수45(이공관2층203호)			삭제
3	011776	01	교선	음악교수학습방법	3	화456(예술관4층407호)			삭제
4	410075	01	전일	컴퓨터네트워크	3	화123(이공관5층503호)			삭제
5	410103	01	전선	모바일프로그래밍	3	금4567(이공관5층505호)			삭제
6	410122	01	전선	사물인터넷	3	금123(이공관8층804호)			삭제

1) 수강신청 내역 탭 메뉴 클릭

2) 빠른 수강신청 : 신청하려는 과목코드와 분반을 알고 있다면, 과목코드와 분반의 입력만으로 신청

3) 조건에 따른 결과 조회

: 조회된 내역을 대상으로 원하는 과목을 "삭제" 버튼을 눌러 수강취소를 완료

5.4) 수강신청 > 시간표 조회

: 자신의 수강신청 내역을 시간표로 조회한다.

[원강 조회/신청](#)
[개설과목 조회/신청](#)
[수강신청 내역](#)
[16학점 6과목 \(기술학점: 60\)](#)
[시간표 조회](#)
[수강신청 확인서](#)

과

출력

2020학년도 1학기 수강신청 수업시간표

출력일 : 2020-07-30 13:51

시간/요일	월요일(Mon)	화요일(Tue)	수요일(Wed)	목요일(Thu)	금요일(Fri)	토요일(Sat)	사이버(Cyber)
1교시 09:30~10:20							
2교시 10:30~11:20		컴퓨터네트워크(2) 신청권 이공관5층503호			사물인터넷(1) 신청권 이공관5층505호		
3교시 11:30~12:20							
4교시 12:30~13:20			취업전략과경력관리 (2) 신청권 이공관2층203호				
5교시 13:30~14:20	실용영어(2) 신청권 교양관2층204호	음악교수학습방법 (3) 신청권 예술관4층407호			모바일프로그래밍 (3) 오호성 이공관5층505호		
6교시 14:30~15:20							
7교시 15:30~16:20							
8교시 16:30~17:20							