

① งานติดตั้งท่อ = ติดท่อ ~~ท่อ~~ 11 เมตร

1.1 ท่อ

ลำดับ	ชื่อ	Price	Qty	Brand
1	A	10	100	Duracell
2	B	20	200	Cable
3	C	30	300	Mitsubishi

11 เมตร PVC

11 เมตร CPVC

11 เมตร PVC

Brand มิตซูบิชิ
เลือกท่อขนาด 11 เมตร
เลือก wire/wires
เลือกสายเคเบิล

1.2 ~~งานติดตั้ง~~ ติดท่อ 11 เมตร

ลำดับ	ชื่อ	Price
1	A	100
2	B	2000
3	C	10,000

เลือก Remote
Group, 1:1, Central

② ~~งานติดตั้ง~~ งานติดตั้ง S=2 เมตร

ลำดับ	ชื่อ	Price	Brand	Material
1	A	10	Copper	Drain Refrigerant Insulation
2	B	20		
3	C	30		

** ให้ดูรายละเอียดของวัสดุจากบริษัทผู้ขาย % ของวัสดุ
* Brand ของวัสดุที่ติดตั้ง มีหลาย Brand ที่ใช้เหมือนกัน
* วัสดุที่ใช้ติดตั้งจากบริษัทผู้ขาย หรือ บริษัทอื่นก็ได้

③ ~~งานติดตั้ง~~ งานติดตั้ง S=2 เมตร

ลำดับ	ชื่อ	Price	Brand
1	A	10	conduit cable
2	B	20	
3	C	30	

เลือก NJ หรือ Remote, สี, วัสดุ

④ ~~งานติดตั้ง~~ งานติดตั้งท่อ (ท่อขนาด 11 เมตร / ท่อขนาด 11 เมตร)

ลำดับ	ชื่อ	Price	Brand
1	A	10	Duct Insulation Grill
2	B	20	
3	C	30	

⑤ ~~งานติดตั้ง~~ งานติดตั้ง S=2 เมตร

ลำดับ	ชื่อ	Price	Brand
1	A	10	cable conduit SF LP/MPB
2	B	20	
3	C	30	




* ให้ดู Brand ของวัสดุจากผู้ขาย VRF/VRV

⑥ Prelim
ติดตั้ง

⑦ Overhead
this

①

~~Answer~~

1st	2nd	3rd
		
Price <u>10</u>	<u>20</u>	<u>30</u>
Btu Fcu <u>cpu</u>	<u> </u>	<u> </u>
Brand	 	
Brand <u> </u>	<u> </u>	<u> </u>

sim	$A < B < C$
Btu	$B < A < C$
Brand	$A > B > C$