



# Student Grading Application (S.G.A)



## Overview

**S.G.A.** เป็นโปรแกรมที่จะจับเก็บข้อมูลของนักศึกษาตั้งแต่ ชื่อ อายุ รหัสนักศึกษา คะแนน เกรด และยังสามารถเพิ่ม, ลบ, แก้ไข หรือแสดงเป็นข้อมูลตารางได้เพื่อสร้างความสะดวกสบายในการใช้งานเพราะไม่ต้องจับเก็บด้วยตัวเองและไม่เปลืองทรัพยากรธรรมชาติ เพราะสามารถใช้คอมพิวเตอร์แทนกระดาษในการจัดเก็บได้ เพิ่มความปลอดภัยให้กับข้อมูล

## How to Open S.G.A.

เริ่มจากการ **compiler code** แล้วจะมีไฟล์ **exe** แล้วกดใช้ **App** ได้เลย **App** นี้สามารถใช้ **Feature** ในการเก็บข้อมูลของนักศึกษา ซึ่งมี **Function** มี **4 Functions** ถ้าต้องการจะออก **Program** กด **"5"**

## Feature

Press [1] to Add Data Record

**[1] Add Data Record :** เพิ่มข้อมูลของศึกษาเข้าไปใน **List**

Press [2] to Show Data List

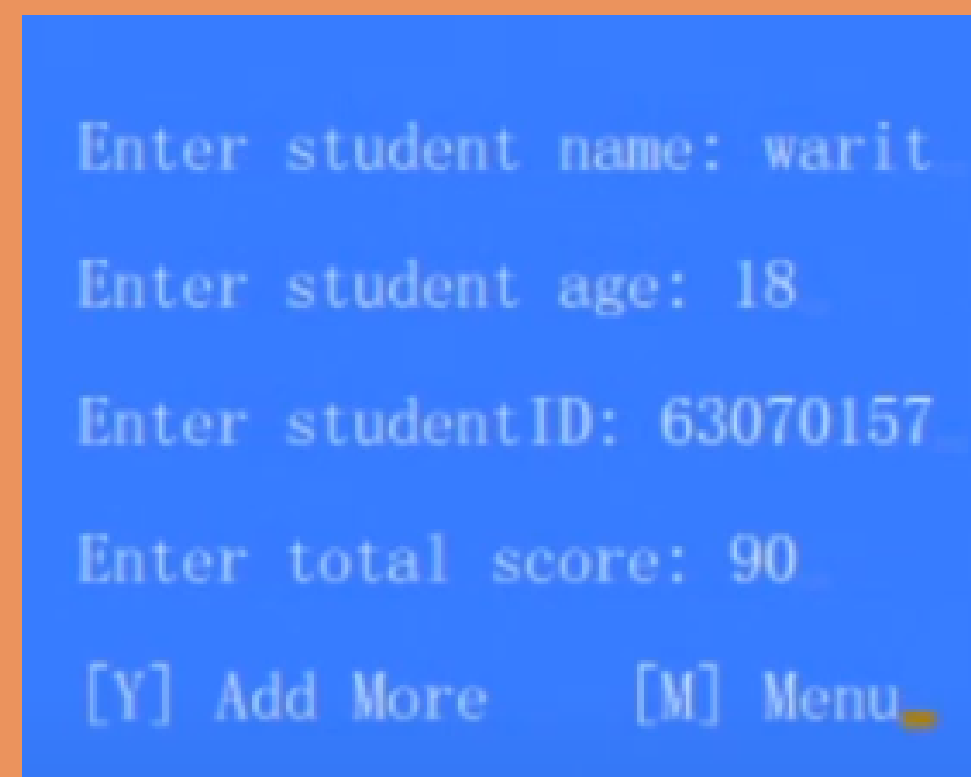
**[2] Show Data List :** แสดงข้อมูลของนักศึกษาที่อยู่ใน **List**

Press [3] Modify Data Records

**[3] Modify Data Records :** ปรับเปลี่ยนข้อมูลของนักศึกษาที่อยู่ใน **List**

Press [4] Delete Data Records

**[4] Delete Data Records :** ลบข้อมูลของนักศึกษออกจาก **List**



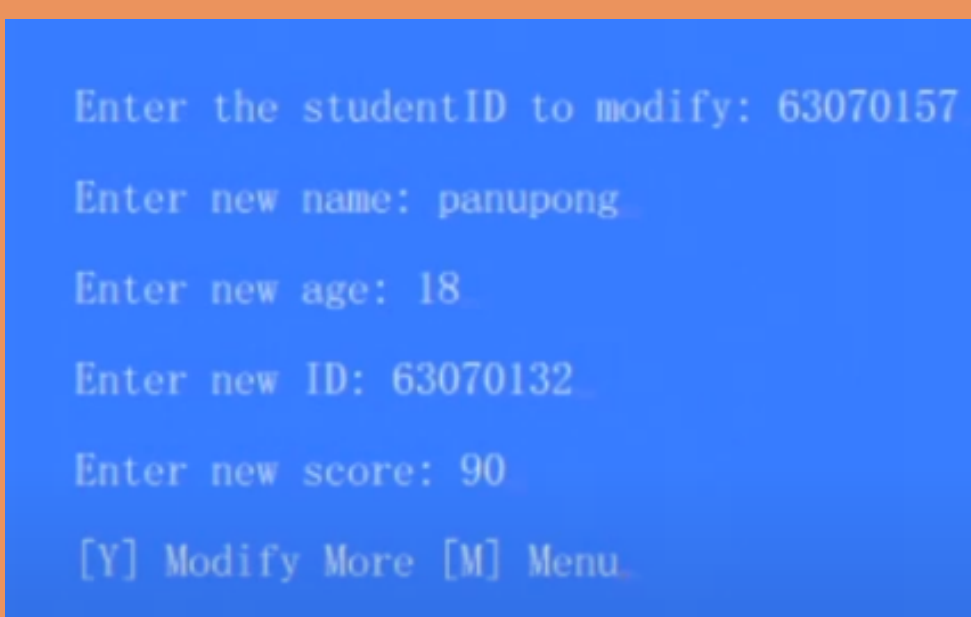
## Add Data Record

- [1]** กดหมายเลข **"1"**
- [2]** ใส่ชื่อนามสกุล อายุ รหัสนักศึกษา และคะแนน ตามลำดับ
- [3]** ถ้าต้องการเพิ่มข้อมูลอีก ให้กด **"Y"** แต่ถ้าไม่ต้องการเพิ่มข้อมูล ให้กด **"M"**

Name	Age	ID	Score	Grade
warit	18	63070157	90.00	A

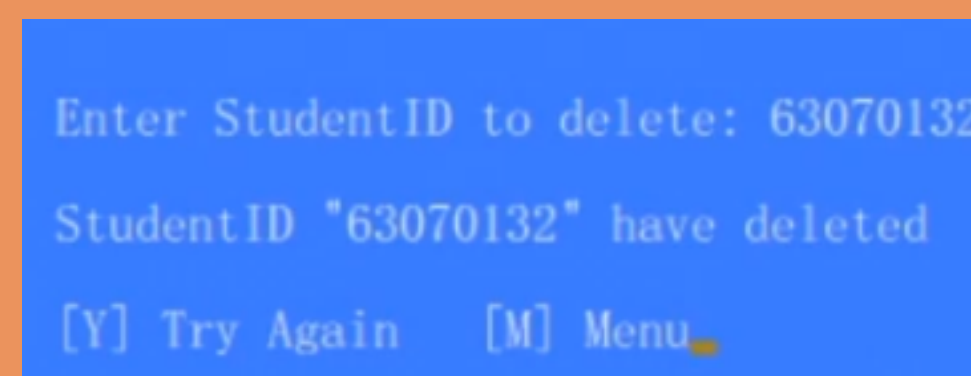
## Show Data List

- [1]** กดหมายเลข **"2"**
- [2]** จะแสดงตารางข้อมูลของนักศึกษาที่มีอยู่ออกมา
- [3]** ถ้าต้องการกลับไป **Menu** กด **"M"**



## Modify Data Records

- [1]** กดหมายเลข **"3"**
- [2]** กรอกรหัสนักศึกษาที่ต้องการจะเปลี่ยนข้อมูล
- [3]** เปลี่ยนชื่อ-นามสกุล อายุ รหัสนักศึกษาใหม่ และ คะแนน
- [4]** ถ้าต้องการเปลี่ยนข้อมูลอีก ให้กด **"Y"** แต่ถ้าไม่ต้องการเปลี่ยนข้อมูล ให้กด **"M"**



## Delete Data Records

- [1]** กดหมายเลข **"4"**
- [2]** ใส่รหัสนักศึกษาที่ต้องการจะลบ
- [3]** ถ้าต้องการลบข้อมูลอีก ให้กด **"Y"** แต่ถ้าไม่ต้องการลบข้อมูล ให้กด **"M"**