

AI Essential

인증 평가 가이드



✓ 평가 안내

1. 응시 시간 및 평가 유형

- 응시 시간 : 총 3시간

· 필기 : 14:30~15:20 (50분)

· 실기 : 15:30~17:30(120분)

- 평가 유형 및 방법 : 필기/실기 오픈 북으로 진행 [교재, MM(메타모스트), Colab 참고 가능]

* 단, ChatGPT 등 검색 사용 금지

· 필기 : 20문항

· 실기 : 5문항

- 합격기준 : 70점 이상 (100점 만점 기준)

· 필기 : 각 문항당 2.5점 배점 * 20문항



· 실기 : 각 문항당 10점 배점 * 5문항

✓ 평가 안내

2. 시험 응시 절차

① Zoom **모바일** 접속 : 평가는 Zoom 모바일 앱을 통한 실시간 모니터링이 진행됩니다.

* 평가시에 코딩화면과 키보드가 보이도록 휴대폰 카메라를 설정 부탁드립니다.



* 접속 시 **실명**으로 이름을 변경해 주세요.

* 줌 접속 정보 : 온라인 Live 교육 시 접속한 주소와 동일합니다.

② 평가 사이트 접속 : 시험을 진행하기 위해 <http://manage.jaen.kr> 에 접속합니다.

✓ 평가 안내

3. 유의사항

① 시험 제출

- 필기 평가는 재 제출 **불가**, 실기 평가는 재 제출 가능

② 모바일 줌 화면 설정

- 갤럭시 사용자는 자동 화면 꺼짐 시간을 10분으로 설정 필수
(설정 > 디스플레이 > 화면 자동 꺼짐 > 10분)
- 화면이 꺼지지 않도록 주기적으로 터치 필요
- 카메라 OFF 되시면 운영진이 연락을 드립니다.

③ 화장실 이용

- 화장실은 가능하면 쉬는시간에 이용 부탁드립니다,
급하게 이용이 필요하신 분은 조교에게 말씀 부탁드립니다.

④ 접속 제한 프로그램

- 시험 시작 전 PC 카카오톡 및 기타 프로그램 종료

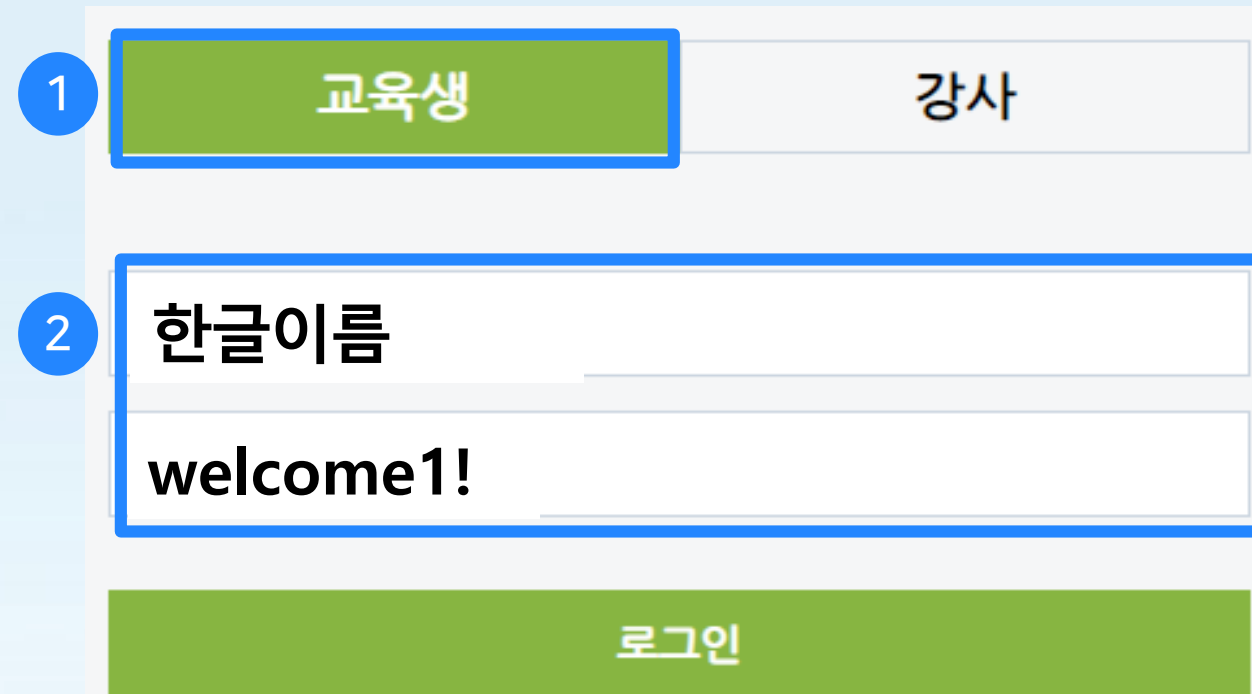
⑤ 시험 종료 후 퇴실

- 17:30까지 자리를 지켜주시기 바랍니다.
시험 종료 후 조기 퇴실은 근무시간 제외하시면 가능합니다.
원하시는 분은 조교에게 말씀 부탁드립니다.

1. 필기평가

✓ [평가시스템] 로그인 화면

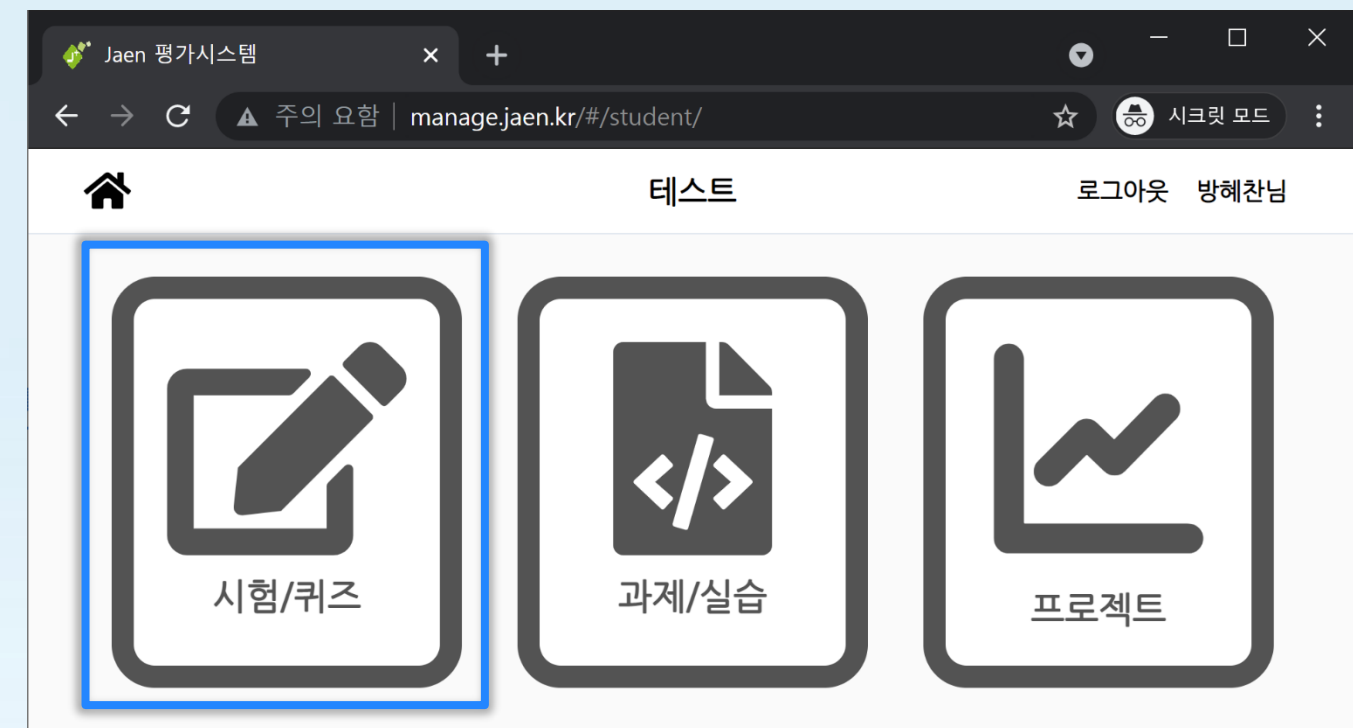
- 평가 사이트 (manage.jaen.kr) 에 접속하여, 교육생 선택 후 아이디, 패스워드를 입력하여 로그인 합니다. (크롬 브라우저 권장)



The login form consists of two tabs: '교육생' (Student) and '강사' (Instructor). The '교육생' tab is selected and highlighted with a blue border. Below the tabs, there is a text input field labeled '한글이름' (Korean Name) containing the text 'welcome1!'. At the bottom of the form is a green button labeled '로그인' (Login).

✓ [평가시작 전] 필기평가 대기 화면

- 시험 / 퀴즈 를 선택해 필기 평가를 진행합니다.



시험이 시작된 후에만 시험화면에 접속할 수 있습니다.

✓ [평가 중] 필기평가 응시방법

응시 화면에서 문제를 풉니다.

시험시간이 종료되면 자동 제출되므로 시간을 확인하시며 응시해주세요.

- 1 보기를 선택하여 정답을 체크합니다.
단답/서술형의 경우 입력란에 답을 기입합니다.

온라인 테스트 | 퀴즈7

문 문제 수: 0 문제 | 총 문제 수: 5 문제 | 남은 시간: 7분 13초

3번 문제

다음 중 의사 결정 나무 (Decision Tree)에 대한 설명으로 틀린 것은?

- ① 재귀적 분할로 계산량이 많다.
- ② 자료를 가공할 필요가 거의 없다.
- ③ 분류만 가능한 모델이다.
- ④ 화이트박스 모델이라 해석이 쉽다.

진행 상황

1 2 3
4 5

안 풀 문제 풀 문제
재검토

제출하기

< 이전 문제 | 재검토&다음 | 다음 문제 >

- 2 개인별 남은 시간을 나타내며
시간 종료 시, 자동 제출 됩니다.

- 5 제출하기 버튼을 클릭합니다.

2. 실기평가

✓ [평가시작 전] 실기평가 대기 화면

- 과제 / 실습을 클릭해 실기 평가 시작합니다.
시험시간이 시작된 후에 접속이 가능합니다.

메인화면



과제/실습을 클릭해
실기평가를 시작

✓ [평가 중] 실기평가 제출방법

- 실기 평가 문제를 다운받고 평가를 진행합니다.

평가 문제 확인 후 평가진행



하고 싶은 말을 적어주세요!

📎 파일첨부

제출

✓ [평가 중] 실기평가 제출방법

링크에 접속한 후 아래 과정을 따라
Drive에 사본으로 저장 후 답안을 작성합니다.



<실기평가 문제파일 내 평가방법을 숙지하시고 수행해주세요>

- 각 문제마다 [답안 작성], [답안 검증] 셀이 제공됩니다.
 - [제공 코드]: 답안 작성을 위해 기본적으로 제공되는 코드입니다.
 - [답안 작성]: 문제에 대한 답안을 작성하는 코드 셀로 문제를 읽고 코드를 구현합니다.
 - [답안 검증]: 문제에 대한 답안을 중간 점검하기 위한 코드 셀로 출력 값이 다를 수 있습니다.
 - 해당 과정은 작성하신 답안의 정상 동작을 확인하는 과정으로 실기 점수(채점 결과)와는 연관이 없습니다.

문제 요구사항을 따르지 않는 경우 오답처리 됩니다.

✓ [평가 중] 실기평가 제출방법

실기평가 답변 파일을 작성한 후 파일을 다운로드 합니다.

[AI Essential] 1028(1) 실기평가 이름.ipynb 로 저장

평가 답변 파일 다운로드

파일

수정

보기

삽입

런타임

도구

도

드라이브에서 찾기

실습 모드에서 열기

Drive의 새 노트북

노트 열기

노트 업로드

저장

버전 저장 및 고정

업데이트 기록

다운로드

인쇄

Ctrl+O

Ctrl+S

Ctrl+P

.ipynb 파일로 저장

.ipynb 다운로드

.py 다운로드

평가 시스템(manage.jaen.kr)에 답변 파일을 업로드 후 제출합니다.
파일 제출 전, 업로드 한 파일이 제출하려는 파일이 맞는지 확인 부탁드립니다.

평가 답변 파일 제출

제출기간

시작 - 2024-09-05 09:00:00

종료 - 2024-09-06 17:00:00

첨부파일

없음

안녕하세요 실기평가 문제 colab 링크입니다.

아래 링크에 들어간 후 실기평가 제출방법 가이드에 따라 진행하시면 됩니다.

반드시 Drive에 사본 저장 후 평가를 진행해주시기 바랍니다.

https://drive.google.com/file/d/1_HaPllu1N7cSeVJm2y6e8iZbD1LzwZCH/view?usp=sharing

실기시험 답변 파일을 업로드 후 제출

3

제출

제출 파일

없음

하고 싶은 말을 적어주세요!

파일첨부

★ 평가 답지 제출 후

제출기간

시작 - 2024-09-05 09:00:00

종료 - 2024-09-06 17:00:00

첨부파일

없음

안녕하세요 실기평가 문제 colab 링크입니다.

아래 링크에 들어간 후 실기평가 제출방법 가이드에 따라 진행하시면 됩니다.

반드시 Drive에 사본 저장 후 평가를 진행해주시기 바랍니다.

https://drive.google.com/file/d/1_HaPllu1N7cSeVJm2y6e8iZbD1LzwZCH/view?usp=sharing

다운로드 받아 마지막 제출파일이 맞는지 확인

AI Essential

✓ [평가 종료 후] 실기평가 완료화면

실기평가 기간이 종료되면 과제를 제출할 수 없습니다.
반드시 유의사항을 숙지하시어 시험에 응시해주시기 바랍니다.



정상적으로 평가 종료 시

과제 제출 기간이 아닙니다.
시작 : 2024-04-23 12:30:00
종료 : 2024-04-23 14:00:00

제출시각 2024-04-23 12:59:02

제출한 파일 1개

📄 [AI Essential] 1028(1) 실기평가 이름.ipynb 024-04-23 12:59:02

평가 유의사항

★ 평가 종료 5분 전까지 마지막 제출 필수

- 서버시간 기준으로 답지제출이 자동 종료되어, 컴퓨터시간보다 더 빨리 닫힐 수 있습니다.

★ 파일 제출 후 제출시각/첨부파일 확인 필수

- 첨부파일 없거나 예전 파일로 제출 되었는지 확인
- 마지막 파일 제출 후 제대로 제출되었는지 확인
- 반복제출이 가능하니 중간중간 제출하는 것을 권장



THANK YOU

AI Essential 과정

