

Configuración de servidor para servicios FTP

By: WILSON RUBÉN CRUZ ENRÍQUEZ 0905-16-1488 UMG 2019

Instalación de Apache

- apt-get update
- apt-get upgrade
- apt-get install apache2 apache2-doc

Instalación de PHP7

- apt-get install php libapache2-mod-php

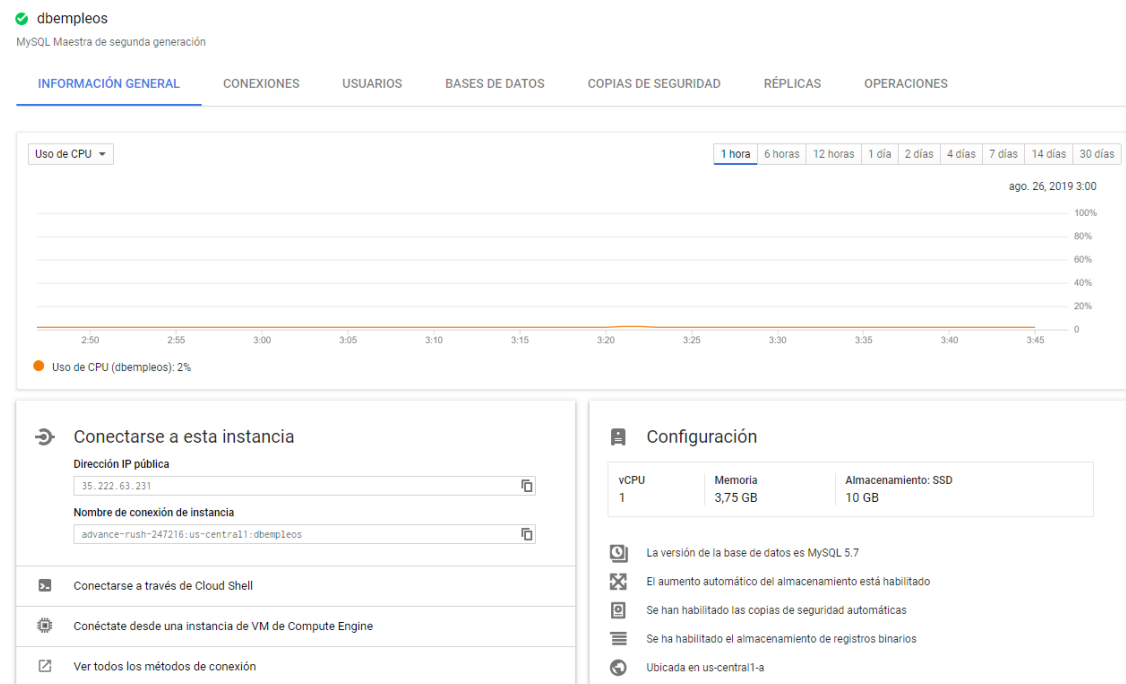
Instalar modulos PHP

- apt-get install php-cli php-common php-curl php-mbstring php-mysql php-xml

Clonar repositorio de GitHub

- <https://github.com/wcruze/sidtechsistem>

Creación de instancia SQL en GCP



Crear nueva regla del cortafuegos de la VM Debian en Compute Engine

Reglas de cortafuegos [+ CREAR REGLA DE CORTAFUEGOS](#) [ACTUALIZAR](#) [ELIMINAR](#)

Las reglas de cortafuegos controlan el tráfico entrante o saliente de una instancia. De forma predeterminada, se bloquea el tráfico entrante que sea ajeno a tu red. [Más información](#)

Nota: Los cortafuegos de App Engine se administran en [esta página](#).

Columnas ▾

<input type="checkbox"/>	Nombre	Tipo	Destinos	Filtros	Protocolos y puertos	Acción	Prioridad	Red ▴
<input type="checkbox"/>	default-allow-http	Entrada	http-server	Intervalos de IPs: 0.0.0.0/0	tcp:80	Permitir	1000	default
<input type="checkbox"/>	default-allow-https	Entrada	https-server	Intervalos de IPs: 0.0.0.0/0	tcp:443	Permitir	1000	default
<input type="checkbox"/>	mysql	Entrada	http-server, https-server	Intervalos de IPs: 0.0.0.0/0	tcp:3306	Permitir	1000	default

En Red de VPC asignar IP estática a la instancia Debian VM

Dirección externa	Región	Tipo ▾	Versión	Usada por
104.197.202.6	us-central1	Estática	IPv4	Instancia de VM debian9server (Zona us-central1-a)

Agregar a SQL la instancia Debian VM

- ☒ IP pública
- Redes autorizadas**
Autoriza una red o usa un proxy para conectarte a tu instancia. Las redes solo obtendrán autorización mediante las direcciones que indiques. [Más información](#)

Editar red 🗑️ ⬆️

Nombre (Opcional)

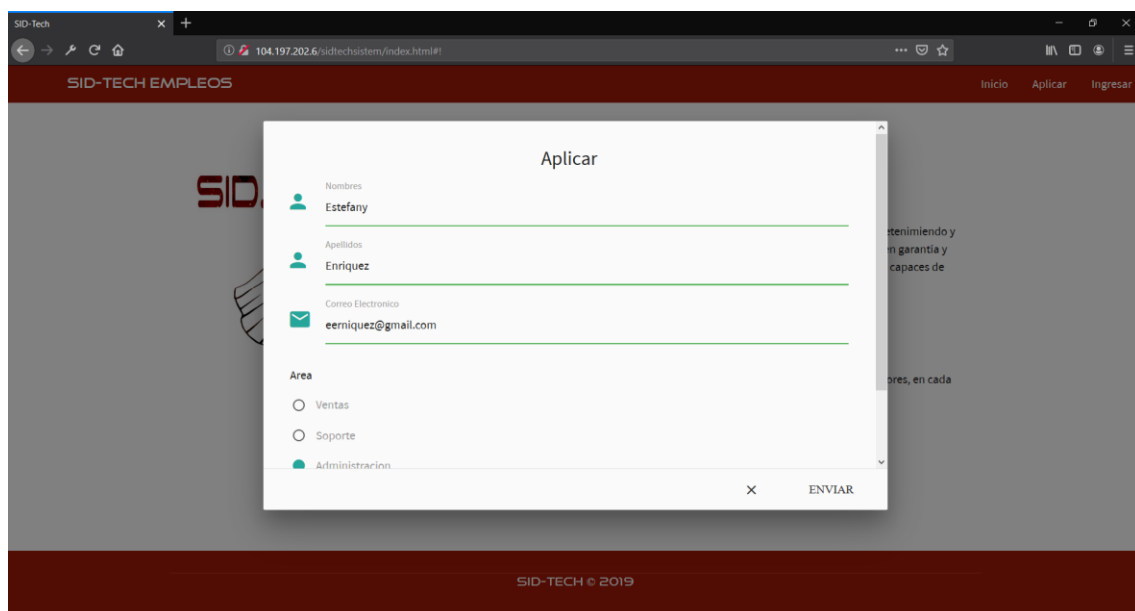
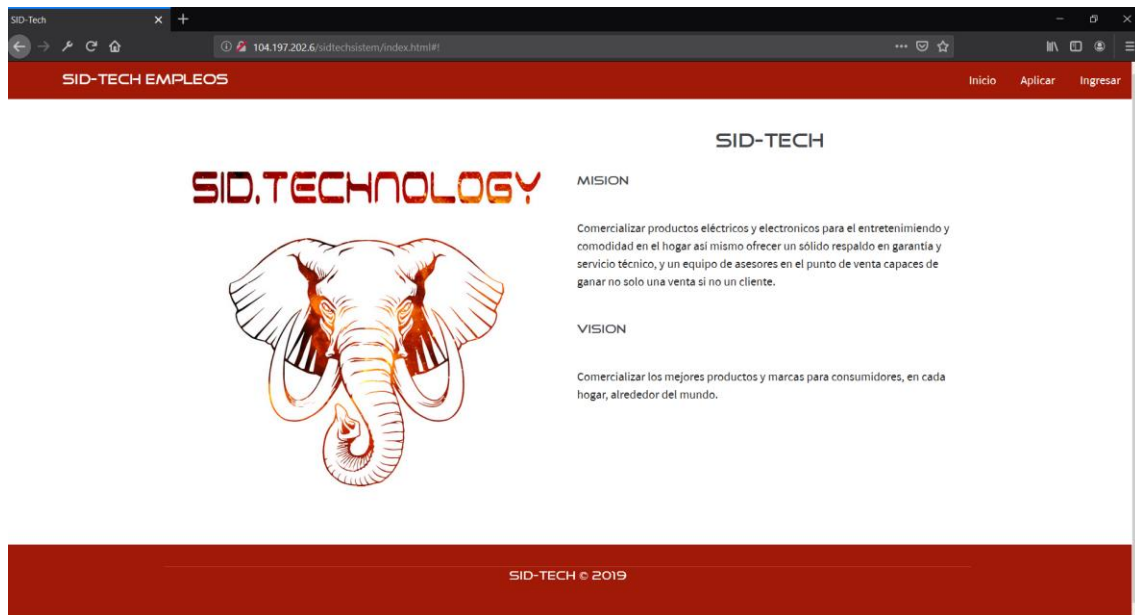
Red
Usa la [anotación CID](#) [🔗](#).

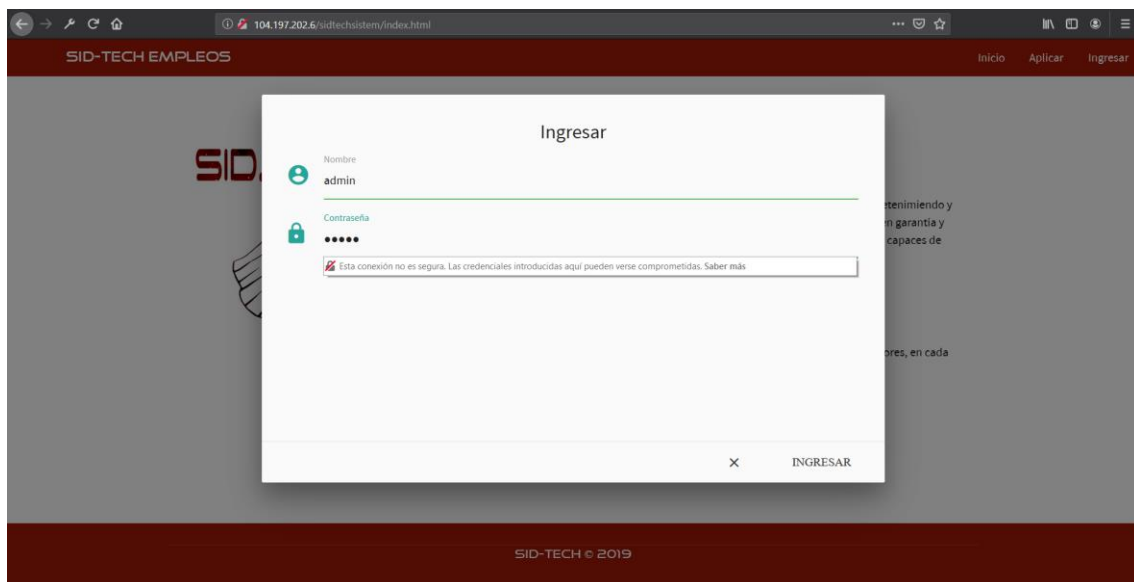
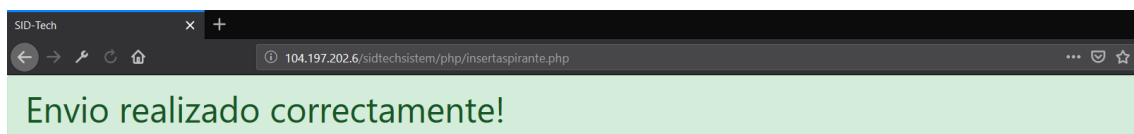
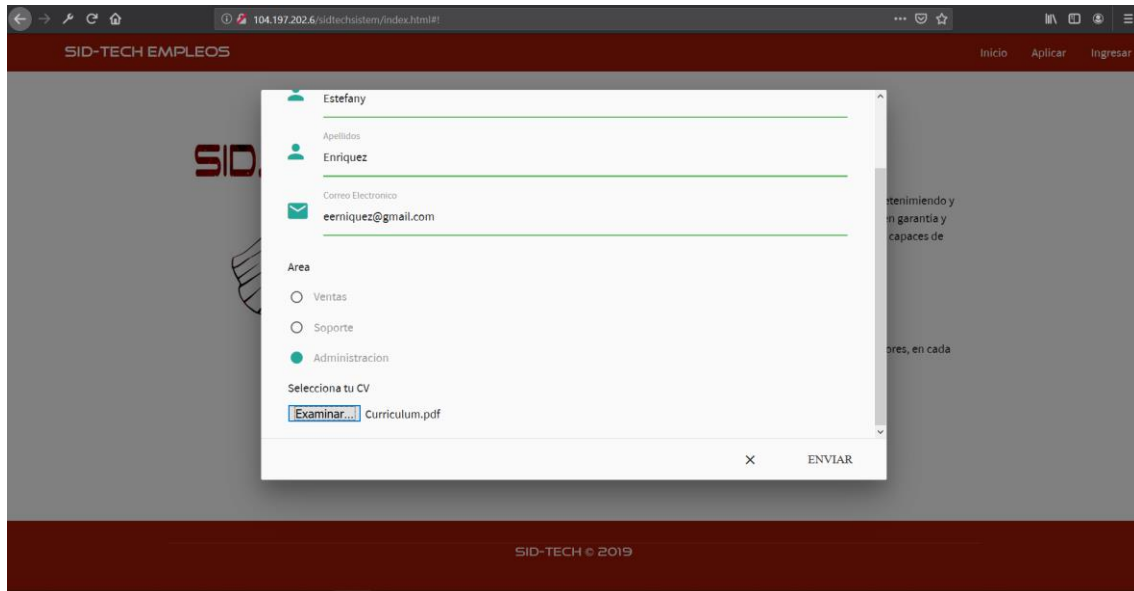
Re-Configurar archivo de conexión, con las credenciales correctas.

```
?php
$host = "35.222.63.231";
$usuario = "root";
$clave = "root";
$bd = "dbempleos";

$conexion = mysqli_connect($host,$usuario,$clave,$bd);
/*
if($conexion){
    echo "Conexion Correcta";
}else{
    echo "No se pudo conectar";
}
*/
?>
```

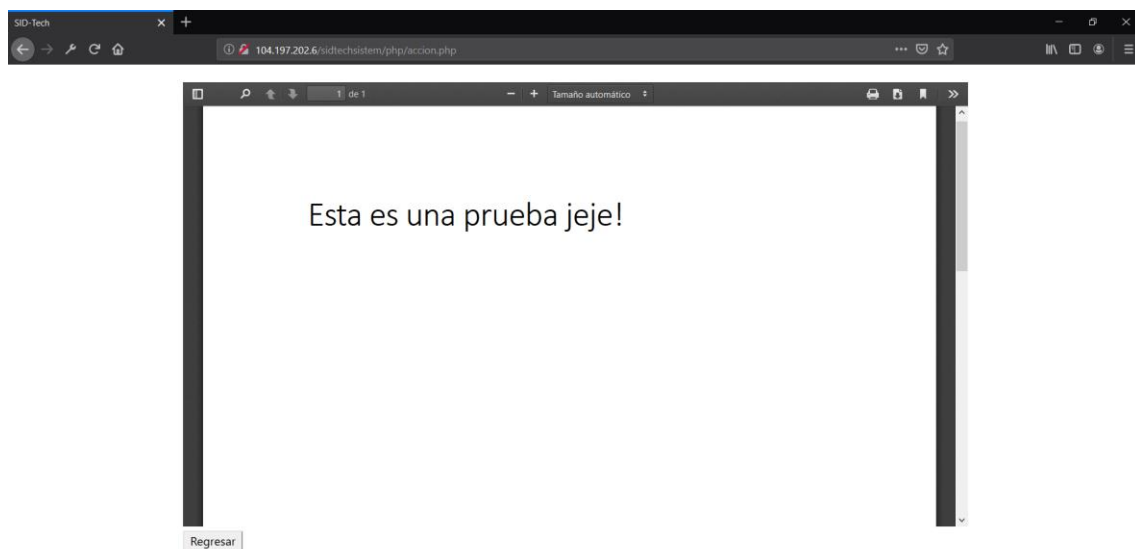
EN EJECUCION.





Nombres	Apellidos	Correo	Area	Fecha	PDF	Eliminar
Wilson Ruben	Cruz Enriquez	wilsoncruz1997@hotmail.com	Administracion	2019-08-26 09:33:10	VER	ELIMINAR
Estefany	Enriquez	eerniquez@gmail.com	Administracion	2019-08-26 10:05:08	VER	ELIMINAR

[Salir](#)



Link Git:

<https://github.com/wcruze/sidtechsistem>

Link Pag:

<http://104.197.202.6/sidtechsistem/index.html>

Usuario: admin

Clave: admin