



BHC

리뉴얼 기획서

by 장은영



CONTACT

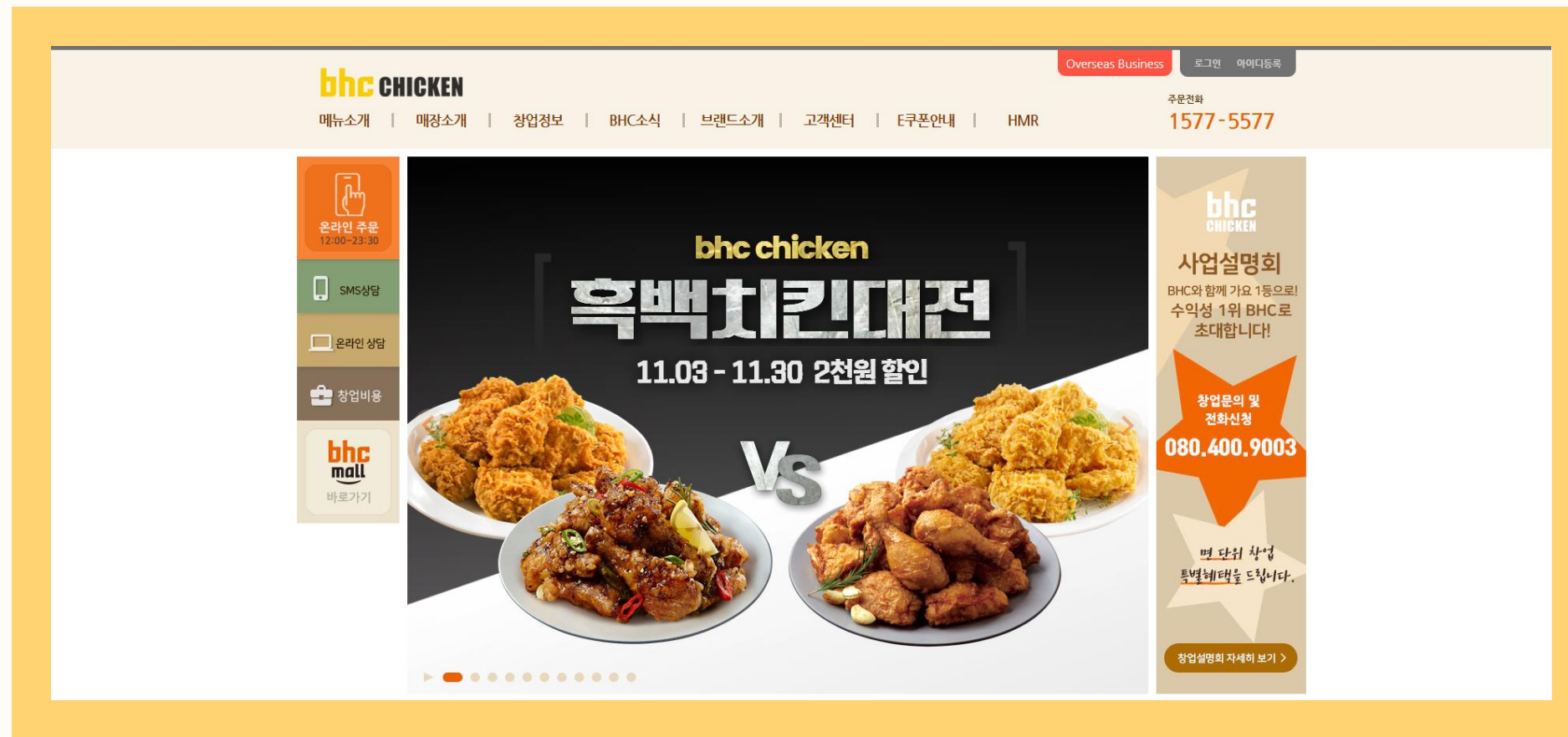
wdd11062@naver.com



Table of **CONTENT**

- 01** 현재 사이트 분석(BHC 메인)
- 02** 벤치마킹 사이트 분석(홍루이젠 메인)
- 03** 디자인 컨셉트
- 04** 내비게이션 구조 설계
- 05** 디자인 시안(와이어 프레임)
- 06** 디자인 시안(프로토 타입)

01 현재 사이트 분석(BHC)



Header : 로고, 내비게이션, 로그인, 아이디등록

- 네비게이션에 마우스 오버하면 색 변경됨.

Section1 : 메인 배너 사진, 우측 배너 사진, 퀵 메뉴

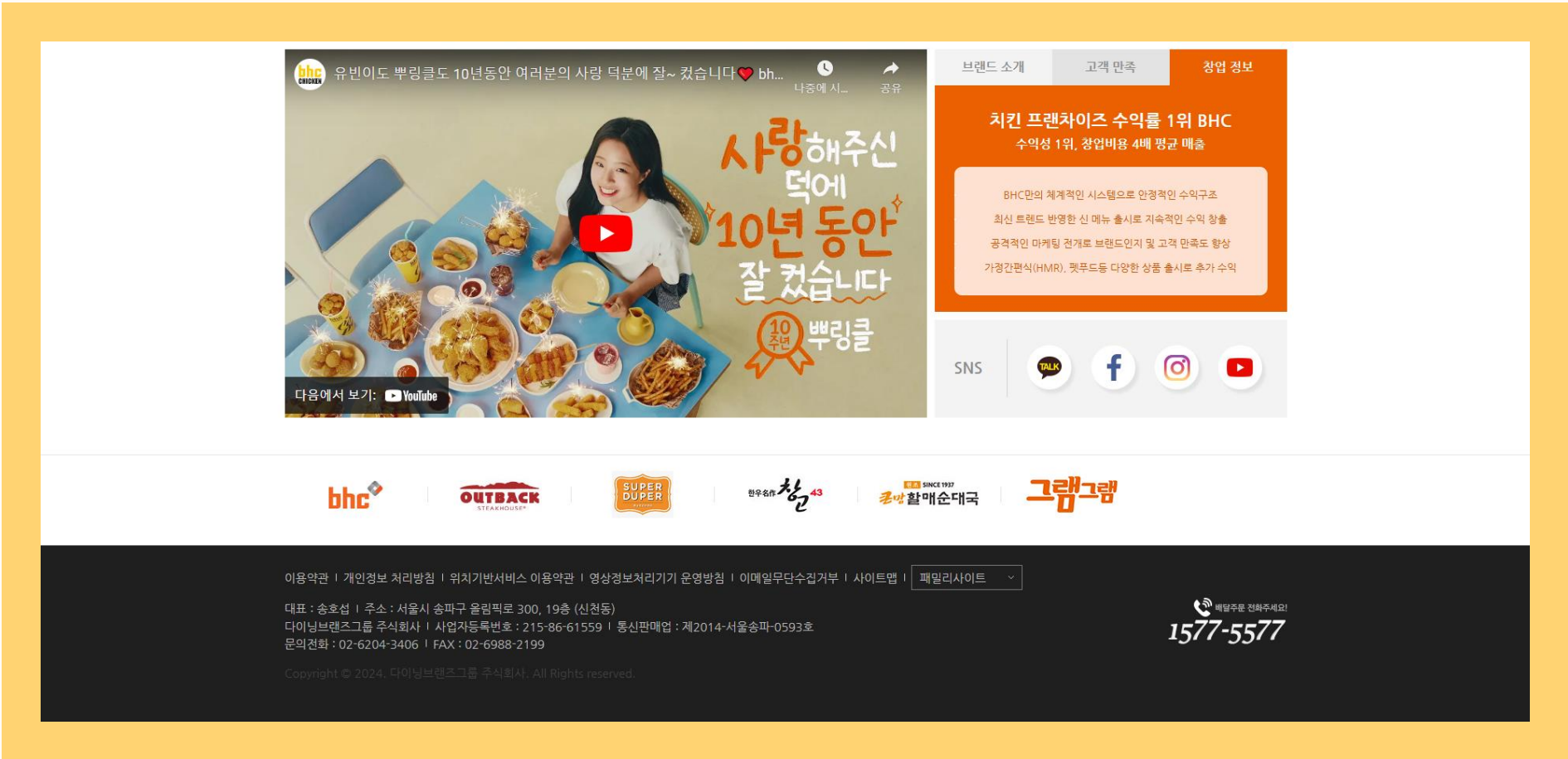
- 메인 배너는 좌우로 움직이는 자동 슬라이드.

01 현재 사이트 분석(BHC)

Section2 : 유튜브 동영상, SNS, BHC 정보, Family 사이트 로고

- sns아이콘 클릭 시 각 sns로 이동
- Family사이트 로고 클릭 시 각 사이트로 이동
- 유튜브 버튼 클릭 시 재생

Footer : 이용약관, 사이트맵, 패밀리 사이트, 개인정보처리방침, 주소, 전화번호, 카피라이트



01 현재 사이트 분석결과(BHC)

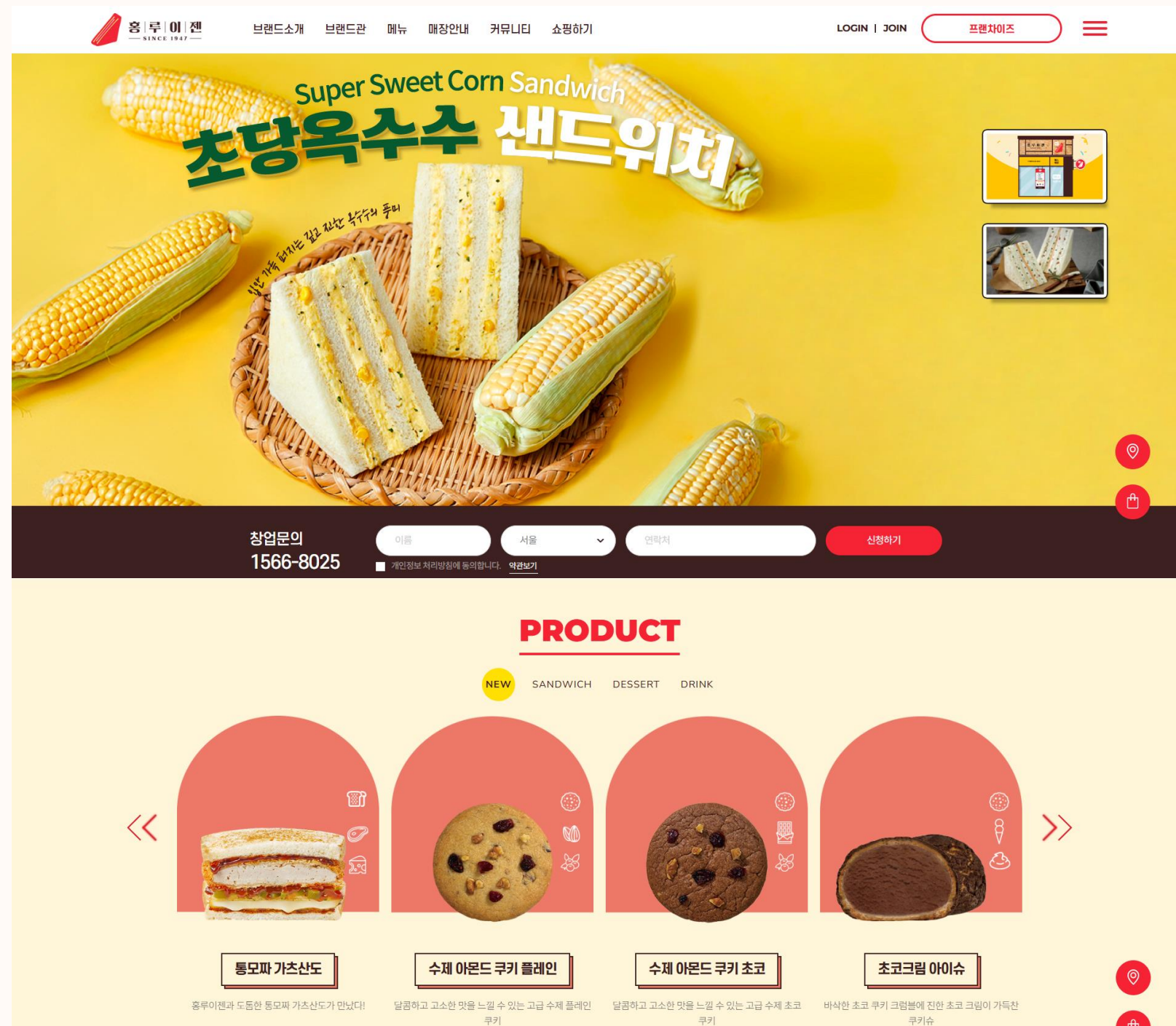
BHC 메인 페이지의 특징

- PC버전과 모바일 버전이 따로 있다.
- 간단한 레이아웃을 사용했다.
- 양 옆에 여백을 주어 한 눈에 보기 쉽게 제작했다.

BHC 메인 페이지 리뉴얼할 부분

- 전체 레이아웃을 좀 더 트렌디한 레이아웃으로 수정한다.
- 좀 더 다양한 콘텐츠를 제공하도록 한다.

02 벤치마킹 사이트 분석(홍루이젠)



Header : 로고, 내비게이션, 로그인, 아이디등록

- 네비게이션에 마우스 오버하면 각 서브 메뉴 나타남.
- 헤더는 화면 상단에 고정되어 있음.

Section1 : 메인 배너 사진, 창업 문의

- 우측 버튼 클릭 시 메인 이미지 변경됨.
- 창업 문의는 화면 하단에 고정되어 있음.
- 스크롤 시 다음 섹션으로 부드럽게 이동됨.

Section2 : PRODUCT

- 탭 메뉴와 좌우 슬라이드로 구현됨.
- 탭 메뉴 클릭 시 각 메뉴에 해당하는 내용 표시.
- 제품 이미지 뒤에 마우스 오버 시 여백이 이미지로 변경됨.
- 스크롤 시 다음 섹션으로 부드럽게 이동됨.

02 벤치마킹 사이트 분석(홍루이젠)



Section3 : EVENT

- 좌우 슬라이드로 구현됨.
- 이미지에 마우스 오버 시 각 이미지 확대되고 이벤트 제목 나타남.
- 스크롤 시 다음 섹션으로 부드럽게 이동됨.

Section4 : NEWS

- 이미지나 READ MORE 클릭 시 해당 상세페이지로 이동.
- 스크롤 시 다음 섹션으로 부드럽게 이동됨.

02 벤치마킹 사이트 분석(홍루이젠)



Section5 : VIDEO

- 탭 메뉴로 구현됨.
- 탭 메뉴 클릭 시 각 메뉴에 해당하는 내용 표시.
- 스크롤 시 다음 섹션으로 부드럽게 이동됨.

Section5 : FOLLOW US

- 이미지에 마우스 오버 시 테두리 나타남.
- 스크롤 시 다음 섹션으로 부드럽게 이동됨.

Footer : 흐르는 문자, 주소, 푸터 로고,
sns아이콘, 카피라이트

02 벤치마킹 사이트 분석결과(홍루이젠)

홍루이젠 메인 페이지의 특징

- 깔끔한 레이아웃을 사용했다.
- 스크롤 시 다음 섹션으로 부드럽게 이동하는 fullpage 기능을 사용하여 생동감을 주었다.
- 반응형으로 구현되어 있다.
- 다양한 콘텐츠들로 구성되어 있다.

분석 결과 도출점


- BCH 메인 페이지를 fullpage 플러그인을 사용하여 구현한다.
- 한 개의 Section에 하나의 주제를 표현하도록 콘텐츠를 배치한다.
- PC버전과 모바일 버전 따로 구현한다.

03 디자인 컨셉트(로고, 폰트, 버튼, 색)

로고

bhc CHICKEN

주조색과 보조색



버튼 디자인

What's New?

All Product

All FAQ

설명 폰트

LINE Seed

제작 라인 조회수 189K 형태 고딕 굵기 3가지

폰트 미리보기

문구 적고 폰트 미리보기 24px

라인의 첫 글꼴 100

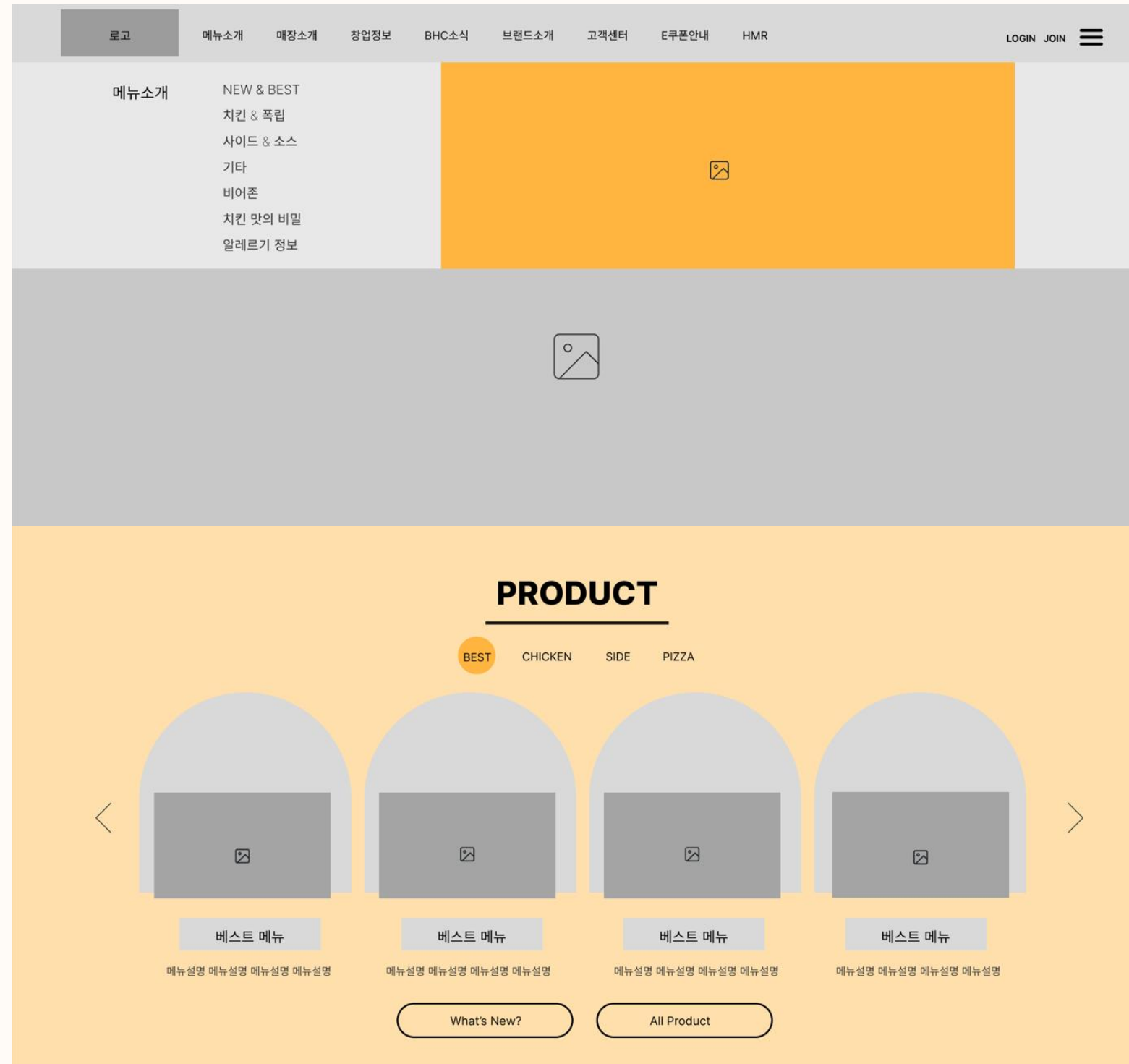
라인의 첫 글꼴 400

라인의 첫 글꼴 700

04 내비게이션 구조



05 와이어프레임(PC버전)



Header : 로고, 네비게이션, 로그인, 조인, 메뉴

- 네비게이션에 마우스 오버하면 각 서브 메뉴 나타남.
- 헤더는 화면 상단에 고정함.

Section1 : 메인 배너 사진

- 우측 버튼 클릭 시 메인 이미지가 슬라이드 되면서 변경됨.
- 스크롤 시 다음 섹션으로 부드럽게 이동하는 기능을 사용하여 생동감을 주도록 함. (fullpage 플러그인 기능 사용)

Section2 : PRODUCT

- 탭 메뉴 클릭 시 각 메뉴에 해당하는 내용 나타남.
(각 내용에 swiper 플러그인 사용)
- 스크롤 시 다음 섹션으로 부드럽게 이동하는 기능을 사용하여 생동감을 주도록 함. (fullpage 플러그인 기능 사용)
- 버튼에 마우스 오버 시 배경색과 글자색이 변경됨.

05 와이어프레임(PC버전)



Section3 : EVENT

- 좌우 슬라이드로 구현함. (swiper 플러그인 사용)
- 이미지에 마우스 오버 시 각 이미지가 확대되고 이벤트 제목이 아래에서 위로 나타남.
- 이미지 클릭 시 해당 이벤트의 세부 페이지로 이동.
- 스크롤 시 다음 섹션으로 부드럽게 이동하는 기능을 사용하여 생동감을 주도록 함. (fullpage 플러그인 기능 사용)

Section4 : FAQ

- 질문 클릭 시 답변이 슬라이드로 내려갔다 올라갔다 함.
- 스크롤 시 다음 섹션으로 부드럽게 이동하는 기능을 사용하여 생동감을 주도록 함. (fullpage 플러그인 기능 사용)
- 버튼에 마우스 오버 시 배경색과 글자색이 변경됨.

05 와이어프레임(PC버전)



Section5 : BHC VIDEO

- 탭 메뉴로 구현함.
- 탭 메뉴 클릭 시 각 메뉴에 해당하는 동영상이 나타나고 재생 버튼 클릭 하면 영상 재생 됨.
- 스크롤 시 다음 섹션으로 부드럽게 이동하는 기능을 사용하여 생동감을 주도록 함. (fullpage 플러그인 기능 사용)

Section5 : FOLLOW US

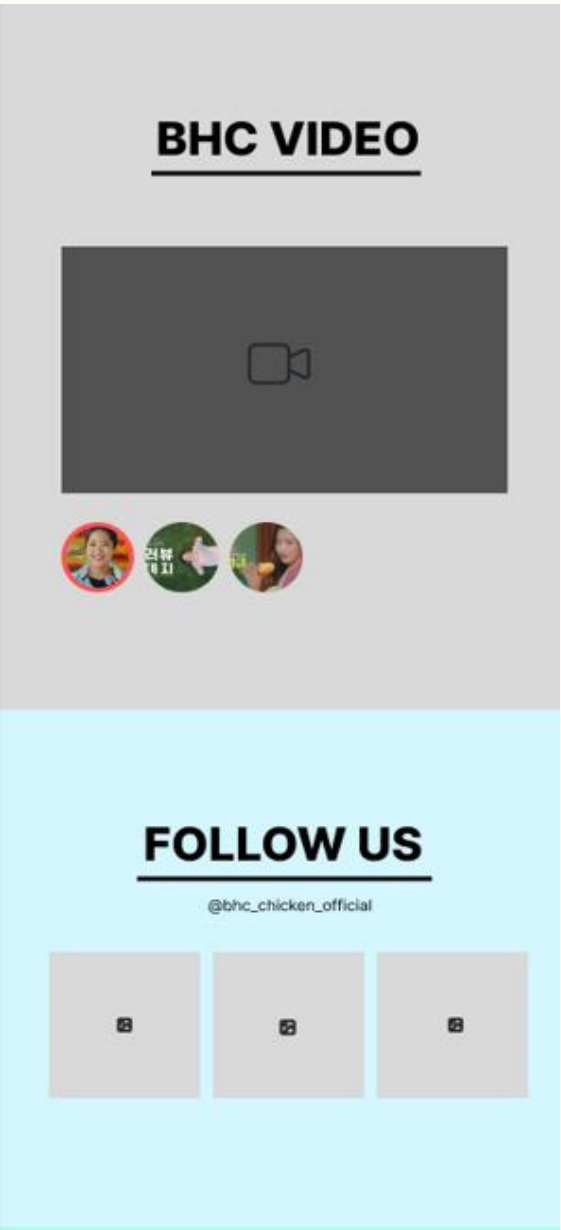
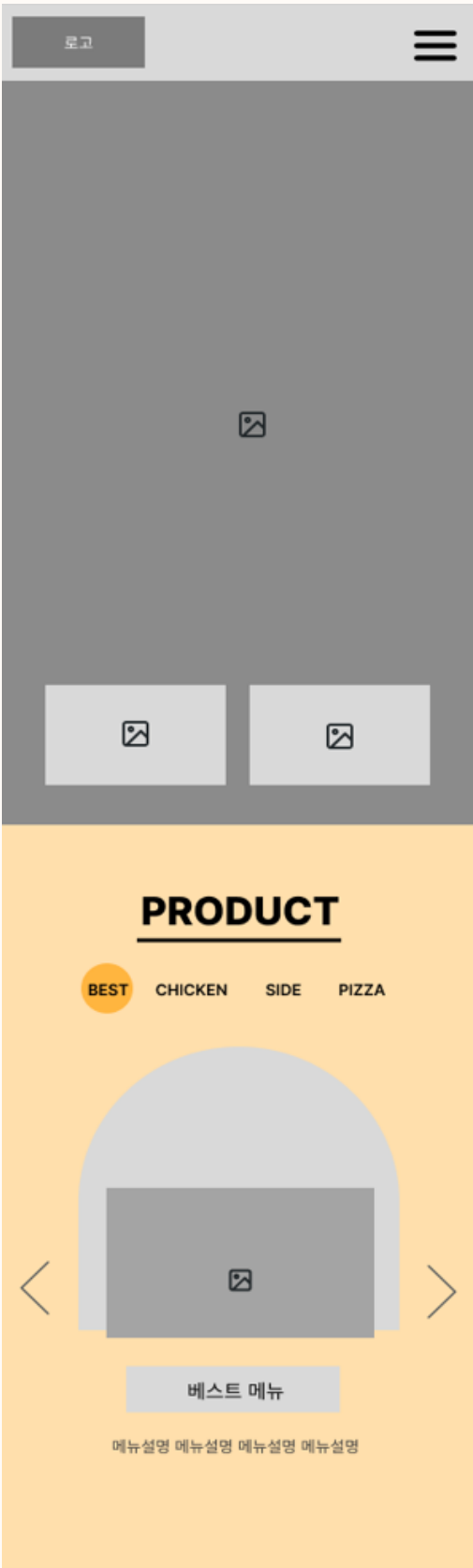
- 이미지에 마우스 오버 시 테두리 나타나는 애니메이션 사용함.
- 이미지 클릭 시 인스타그램으로 이동함.
- 스크롤 시 다음 섹션으로 부드럽게 이동하는 기능을 사용하여 생동감을 주도록 함. (fullpage 플러그인 기능 사용)

Footer : 흐르는 문자, 주소, 푸터 로고, sns아이콘,

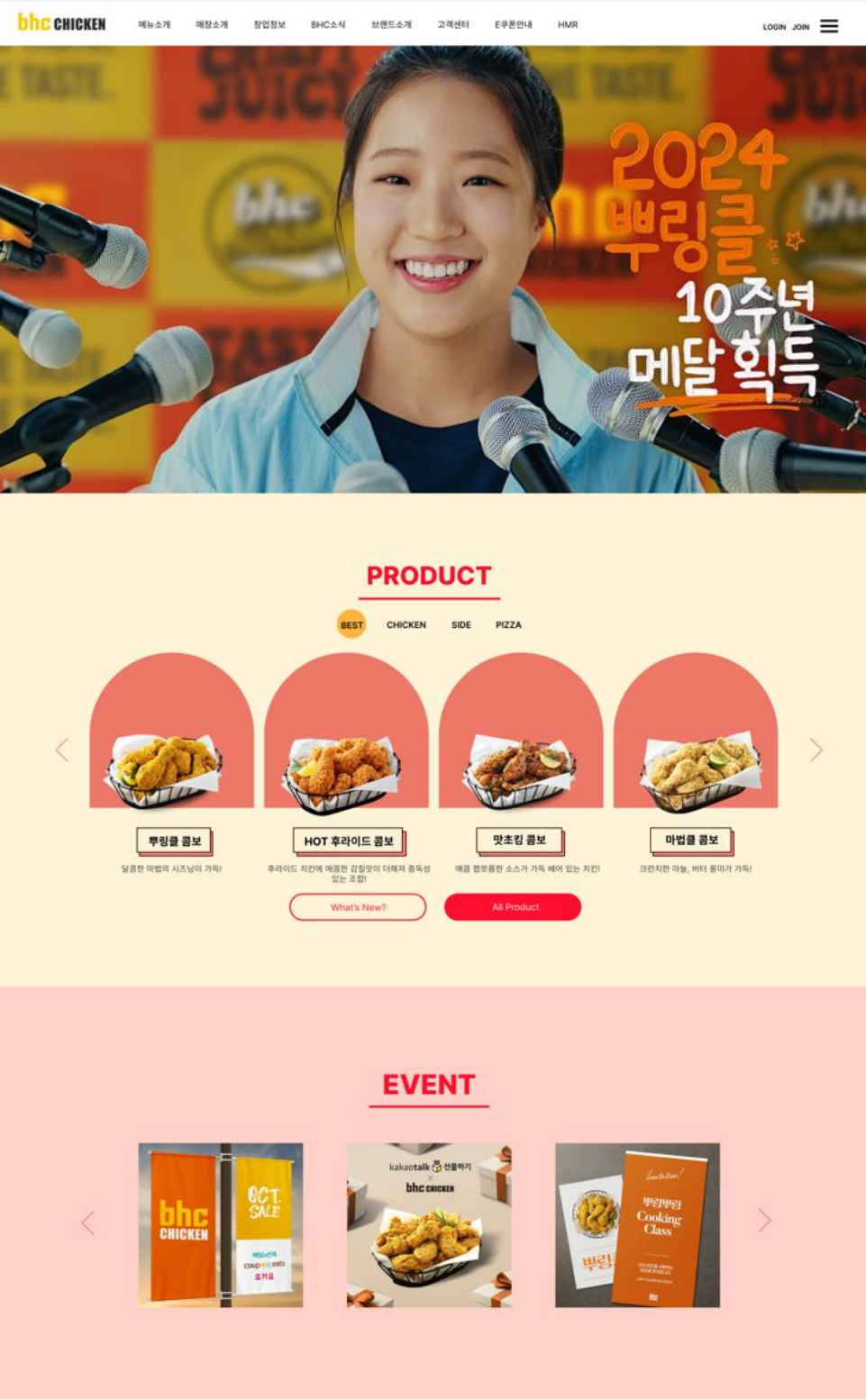
패밀리 사이트, 카피라이트

- 오른쪽에서 왼쪽으로 흐르는 문자를 삽입하여 심미성을 추가함.

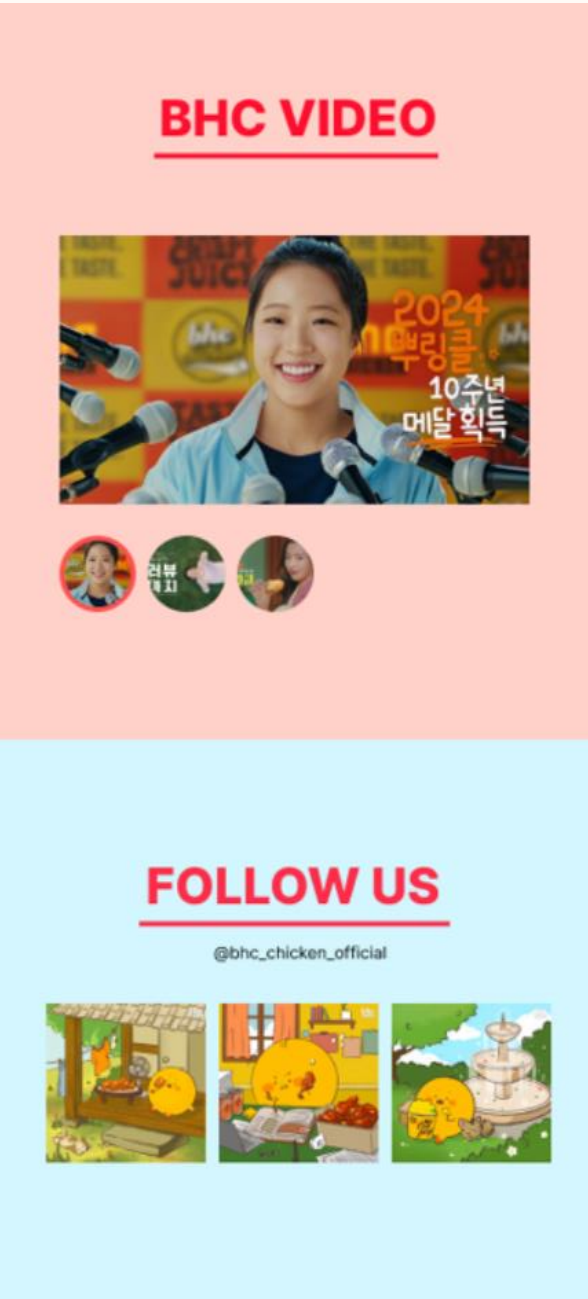
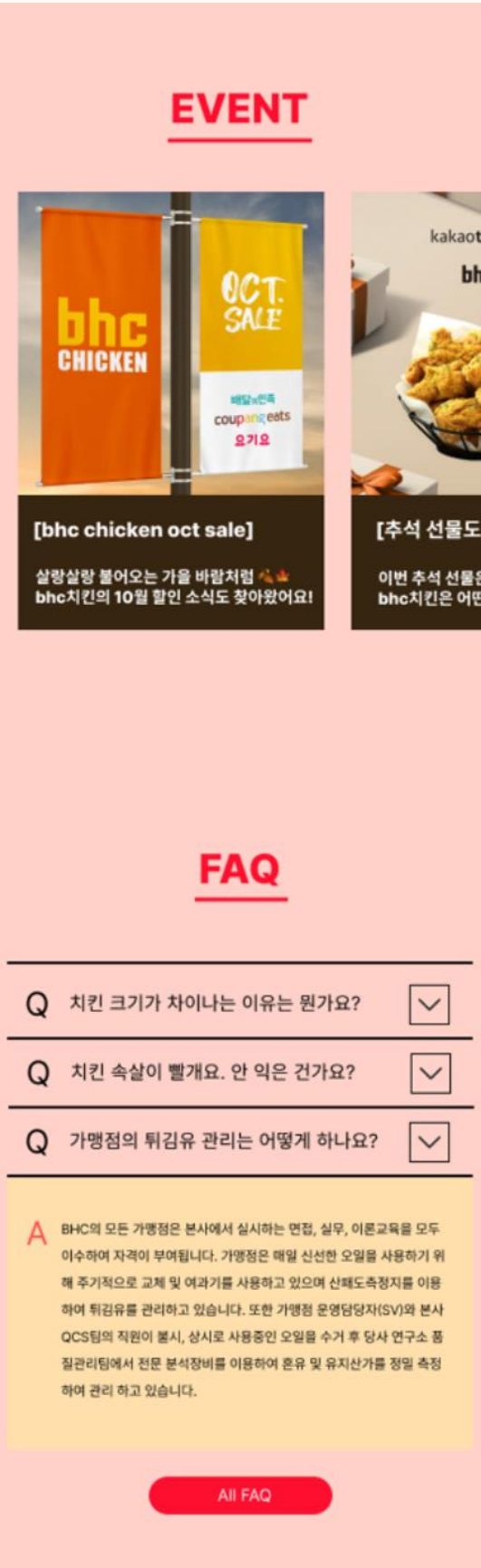
05 와이어프레임(모바일 버전)



06 프로토타입(PC버전)



06 프로토타입(모바일 버전)





THANK YOU



CONTACT

wdd11062@naver.com