

用户操作手册

- 1. 引言..... 1
 - 1.1 编写目的..... 1
 - 1.2 项目背景..... 1
 - 1.3 定义..... 2
 - 1.4 参考资料..... 2
- 2. 软件概述..... 2
 - 2.1 目标..... 2
 - 2.2 功能..... 2
 - 2.3 性能..... 2
- 3. 运行环境..... 3
 - 3.1 硬件..... 3
 - 3.2 支持软件..... 3
- 4.使用说明..... 3
 - 4.1 安装和初始化..... 3
 - 4.2 出错和恢复..... 3
 - 4.3 页面介绍..... 3
 - 4.4 书籍浏览..... 4
- 5.购买说明..... 4
 - 5.1 加入购物车..... 4
 - 5.2 清空购物车..... 5
 - 5.2 购买和付款..... 5
- 6.退出 6

1. 引言

1.1 编写目的

该使用手册是用于指导用户登录我们的 Online Bookstore，熟悉各项操作，实现浏览、下单、付款购买等各项功能。同时帮助管理员熟悉网站后台各种应用。

1.2 项目背景

开发单位：中山大学 web 实验室 113 小组

主管部门：中大软件学院

1.3 定义

暂无

1.4 参考资料

- a. 项目的计划任务书、合同或批文：见附录
- b. 项目开发计划：《web 网上书城》
- c. 需求规格说明书：见附录
- d. 概要设计说明书：见附录
- e. 手册中引用的其他资料：wiki 上 web 实训资料
- f. 采用的软件工程标准或软件工程规范：Ruby 和 Ror 技术

2. 软件概述

2.1 目标

建立一个网上书城，实现买家浏览和购买书籍的功能。卖家能够添加、编辑书籍资料、接收订单和接收付款。

2.2 功能

- 1, 浏览书籍
- 2, 添加购物车
- 3, 购买和付款

2.3 性能

- a. 数据精确度：时间精确到秒，价格精确到 0.01 元
- b. 时间特性：响应和处理均十分迅速
- c. 灵活性：能适应各种浏览器，如 Firefox、Chrome 等

3. 运行环境

3.1 硬件

对硬件无特殊要求，能通过浏览器连接网络即可

3.2 支持软件

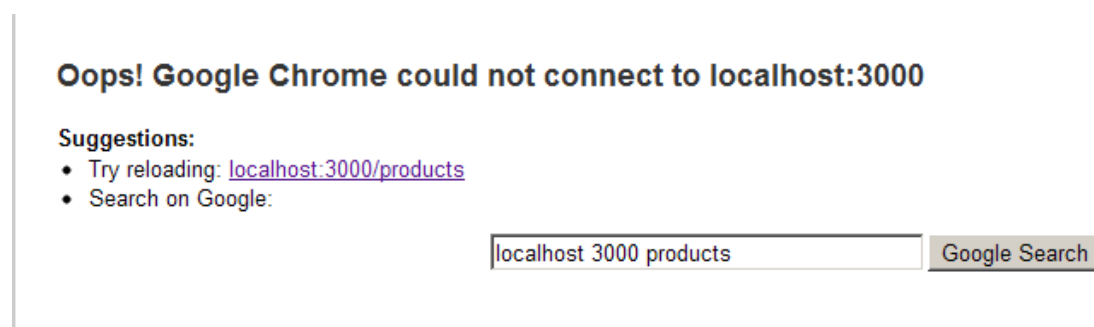
- a. 操作系统：windows 系统下的 XP、Vista，windows7 均可
- b. 编辑软件：ruby 1.8.7
- c. 支持软件：浏览器 IE6，IE9，Firefox，Chrome

4.使用说明

4.1 安装和初始化

在浏览器地址栏输入网址：<http://localhost:3000>

4.2 出错和恢复

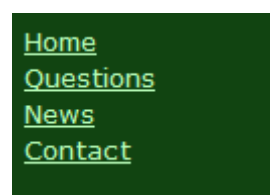


出错原因：后台服务器未开启；
措施：通知网站人员

4.3 页面介绍

网站上左侧有导航，分别有 Home、Questions、News、Contract.分别实现：返回主页

面、问题反馈、书城新闻、联系我们等功能；如下图所示：



4.4 书籍浏览

当进入 bookstore online 之后，可以在页面浏览书籍，书籍展示了标题、封面、价格、内容简介等信息，如下图所示

Your Pragmatic Catalog



What Technology Wants

A refreshing view of technology as a living force in the world.

\$27.95

Add to Cart



你好，忧愁

小说的主人公少女塞茜尔，生性浪漫不羁，跟同为浪荡子的父亲过着随心所欲的荒唐日子.....

\$24.00

Add to Cart



子不语

《子不语》讲述了9岁的小语跟随父母搬家到古老的小镇麟趾镇.....

\$36.00

Add to Cart

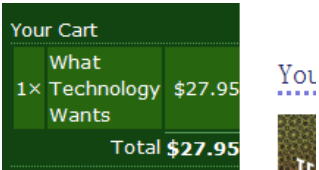
5.购买说明

5.1 加入购物车

当对某一本书籍感兴趣时，可以在书籍封面右下方，看见 Add to Cart 按键，如图所示



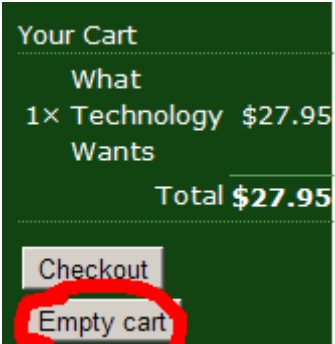
点击 Add to Cart,会在书籍左侧的购物车中显示；如图：



购物车会显示当前添加的商品、商品价格以及总价格等信息。

5.2 清空购物车

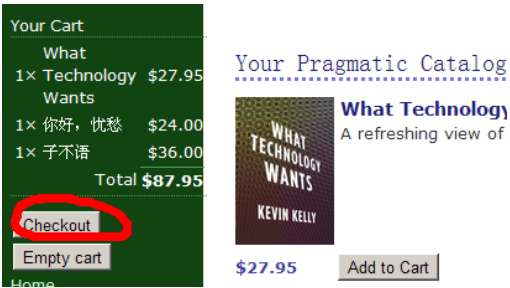
当某项商品不需要时，或者放弃购买时，可以点击“清空购物车”，如图



这时，购物车中的物品就会清空，您可以重新选购。

5.2 购买和付款

当书籍选购完毕，可以在购物车下方，点击 Checkout 键，如下图



然后，页面将进入付款流程，如图：



Please Enter Your Details

Name:

Address:

E-Mail:

Pay with:

这时，填写您的姓名、地址、邮箱、支付方式等，即可实现购买

6.退出

关闭网页，即可实现退出网上书城