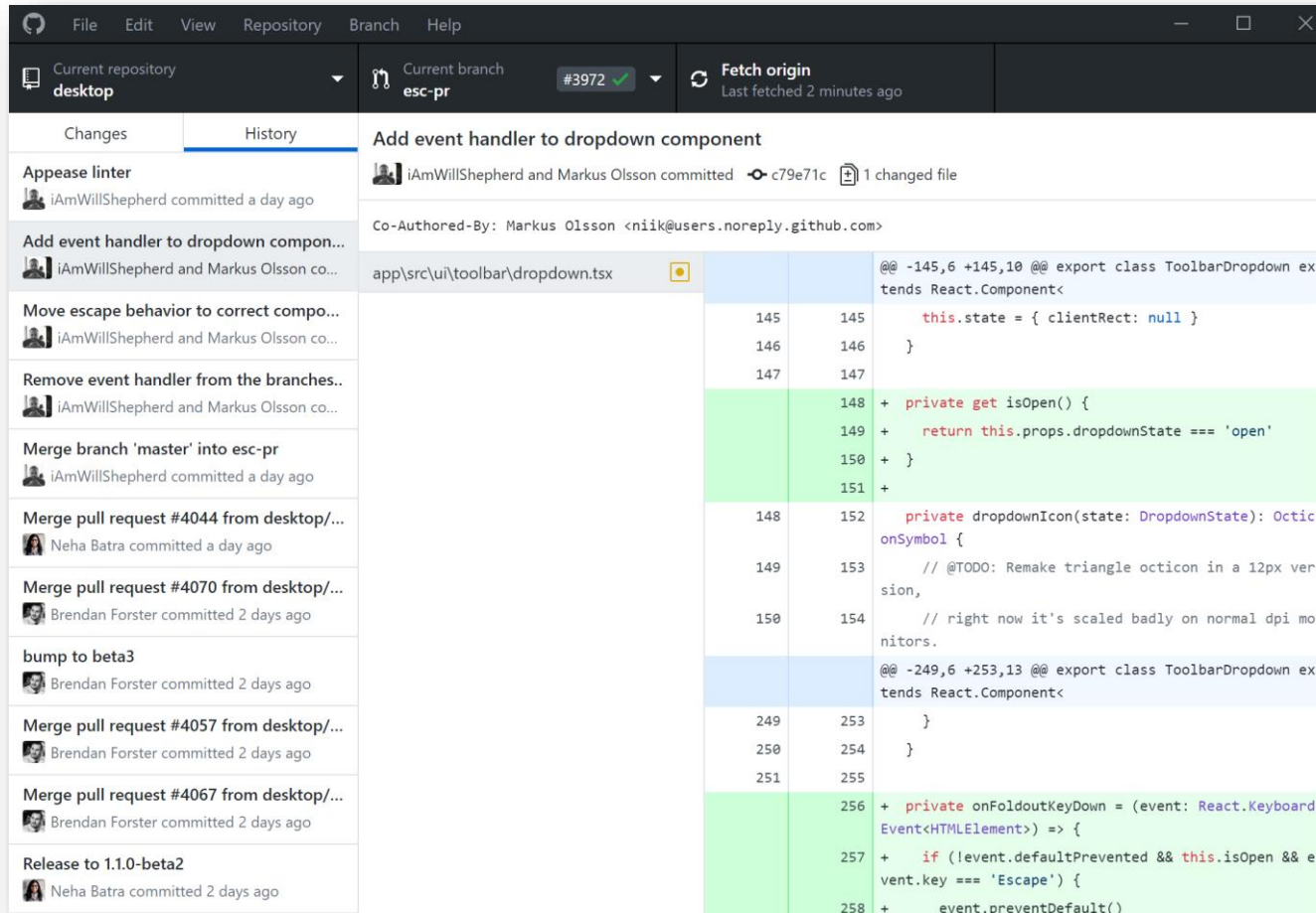


GitHub / GitHub Desktop / GitHub Pages

**WEB
COURSE
ORT DNIPRO**


ORT[**DNIPRO.ORG/WEB**](https://ORTDNIPRO.ORG/WEB)

Git / GitHub Desktop



<https://desktop.github.com/>

Хранилище репозиториях управляемых Git'ом



GitHub

<https://github.com/>

Наш план действий

1. Выгрузка существующего репозитория на GitHub

2. Управление репозиторием

3. Обновление репозиториев (локальное и на GitHub)

4. Клонирование существующего (своего) репозитория

5. Клонирование стороннего (чужого) репозитория

GitHub Pages

GitHub Pages – статический хостинг от GitHub

Хостинг доступен для каждого аккаунту на **GitHub**

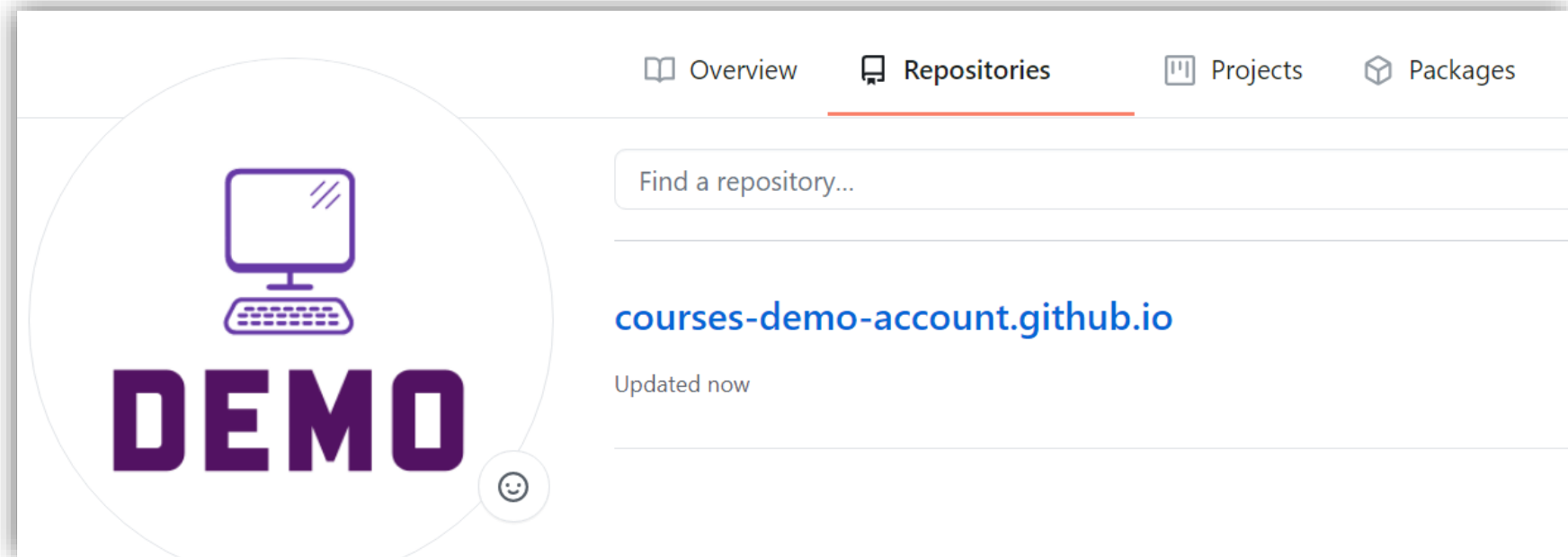
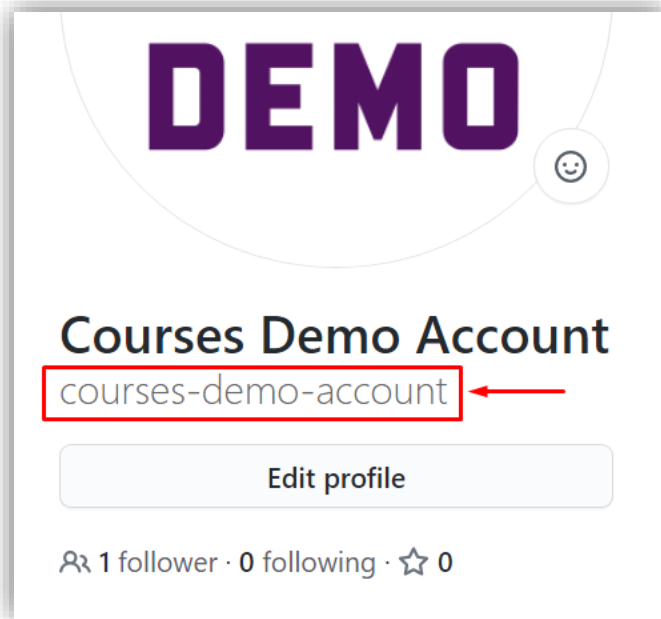
Если у вас аккаунт носит название, например **courses-demo-account** вам необходимо создать **публичный** репозиторий с названием (*строго*): **courses-demo-account.github.io** (т.е. **имя_вашего_аккаунт.github.io**) и залить в этот репозиторий файлы вашего сайта.

Уже через пару минут ваш сайт будет доступен по адресу:
<https://courses-demo-account.github.io>

<https://pages.github.com>

GitHub Pages – статический хостинг от GitHub


Хостинг доступен для каждого аккаунту на **GitHub**



<https://pages.github.com>

Домашнее задание

FlexBox вам в помощь... при создании этого компонента



Sebastien Saunier
CTO at Le Wagon

Get in touch

3,536
contributions

758
followers

119
repositories

More about Sebastien


I am a full-stack developer with 9 years of experience working in startups. Scratching your own itch? Working on a startup project? Lots of ideas but frustrated that you can't code them? Confused with agencies' or freelances' quotes? No clue when a developer is talking? Time to learn to code with Le Wagon with a 9-week intensive and immersive bootcamp!

Теперь **домашние задания** **выкладываем** в виде **отдельных репозиторий** на **GitHub**.

По желанию, вы можете дублировать домашние задания на **хостинг GitHub Pages**.

**К следующему
занятию...**

CSS Grid – создание сложных макетов страниц



Предварительные знания – лучший помощник в обучении, поэтому к следующему занятию жду, что **посмотрите небольшой ролик о технологии CSS Grid.**

https://youtu.be/M7m_3b1Jjzc