

- Kuritegevuse ülevaade

  - Arvutikuriteod
  - Alaealiste õigusrikkumised
  - Vägivallakuriteod
  - Perevägivald ja ahistamine
- Seksuaalkuriteod

  - Inimkaubandus
  - Varavastased kuriteod
  - Korruptsioon ja majanduskuriteod
  - Kriminaalmenetlus
- Vangistus

  - Kriminaalhooldus
  - Jätkutugi
  - Jälitustegevus
  - Retsidiivsus
- Prioriteetid

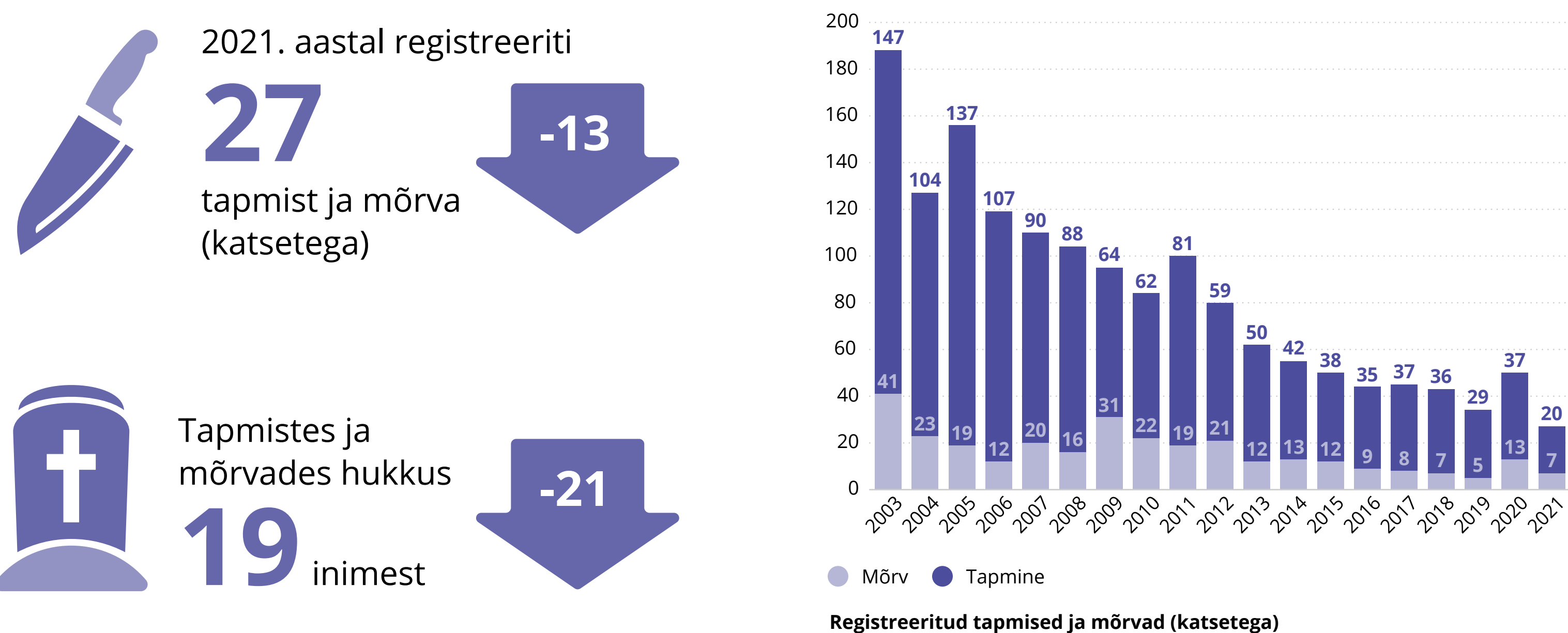
  - Kuriteoohvrid
  - Liikluskuriteod
  - Tapmised ja mõrvad**

Tapmised ja mõrvad

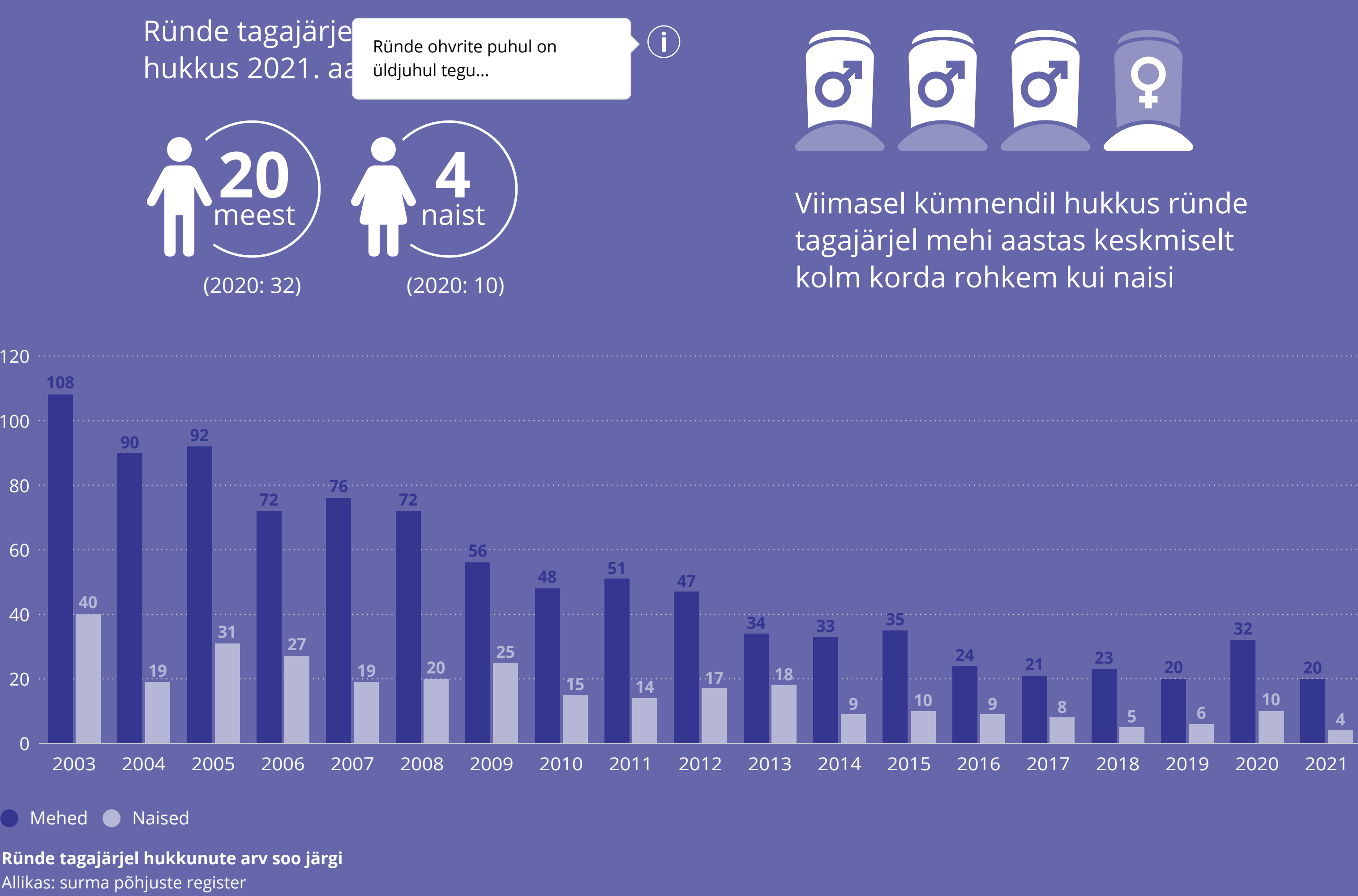
Laadi alla .xlsx

2021. aastal vähenes tapmist ja mõrvade arv ligi kaks korda ning niisuguste kuritegude ohvreid oli kõige vähem alates taasiseseisvumisest (19 hukkunut).

Valdav osa tapmistest ja mõrvadest on läbi aastate olnud seotud tuttavate vahel ühise alkoholitarvitamise käigus tekkinud tüliga. 2021. aastal oli kuriteo toimepanijaist enam kui neli viiendikku joores.

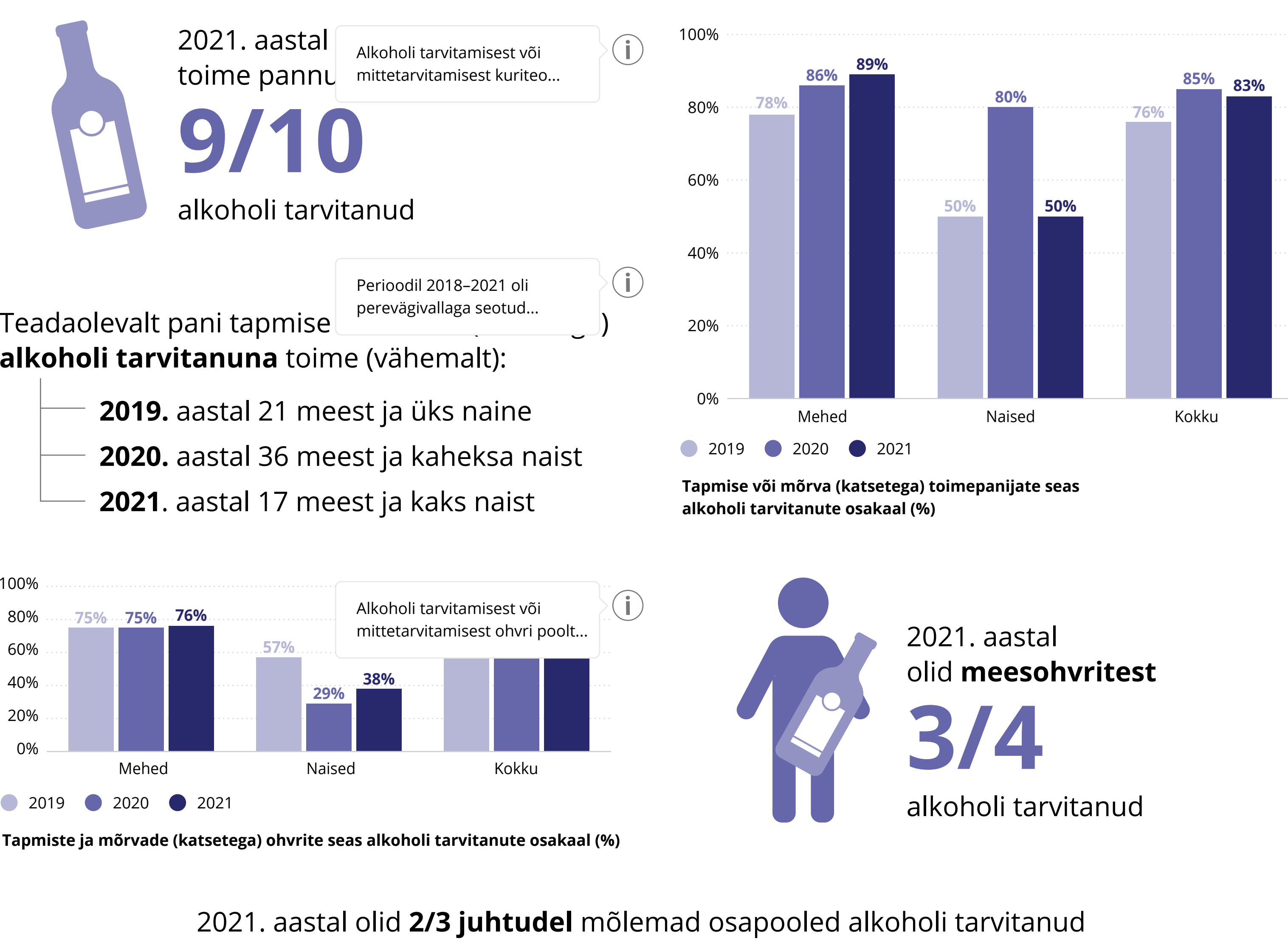
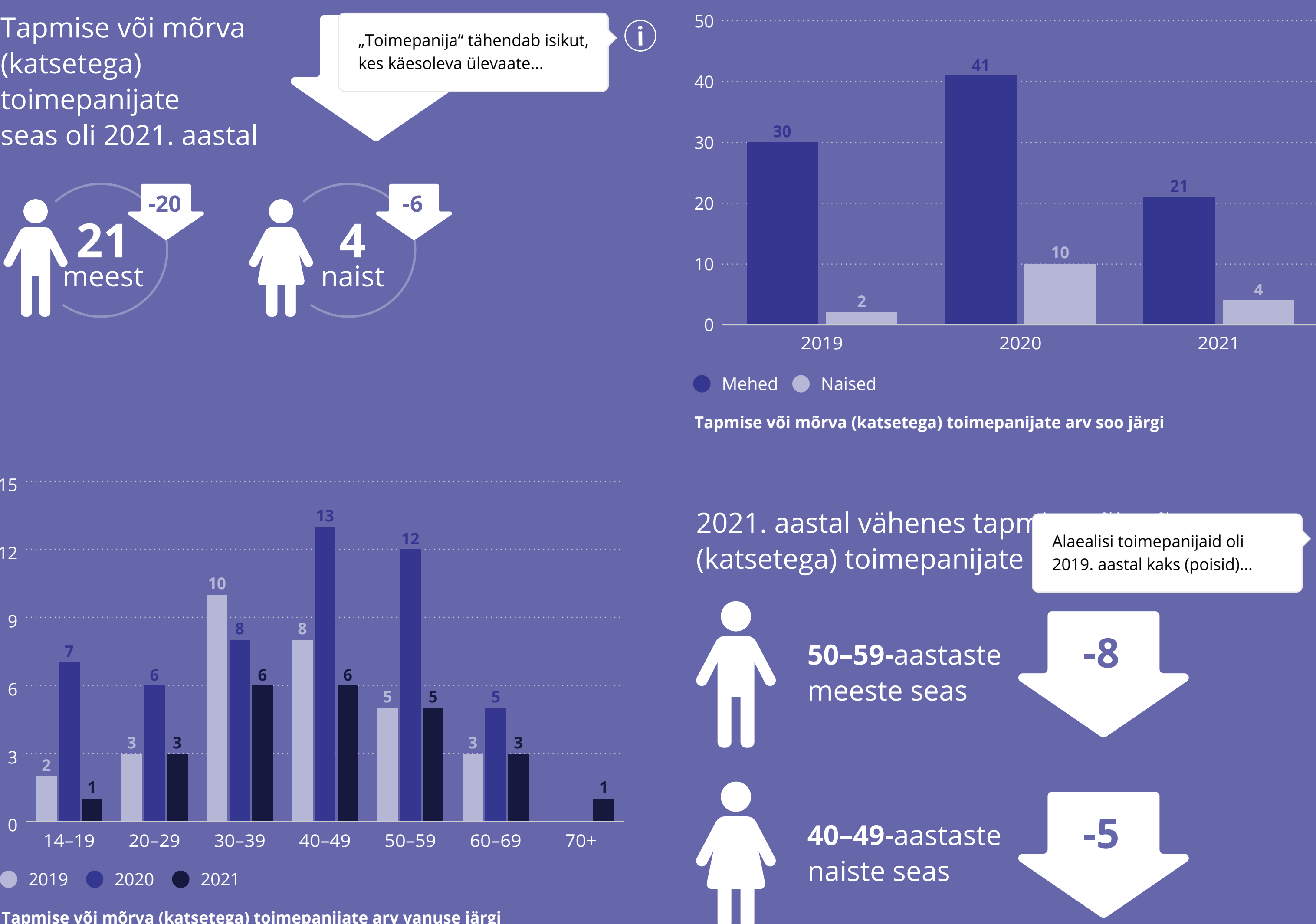
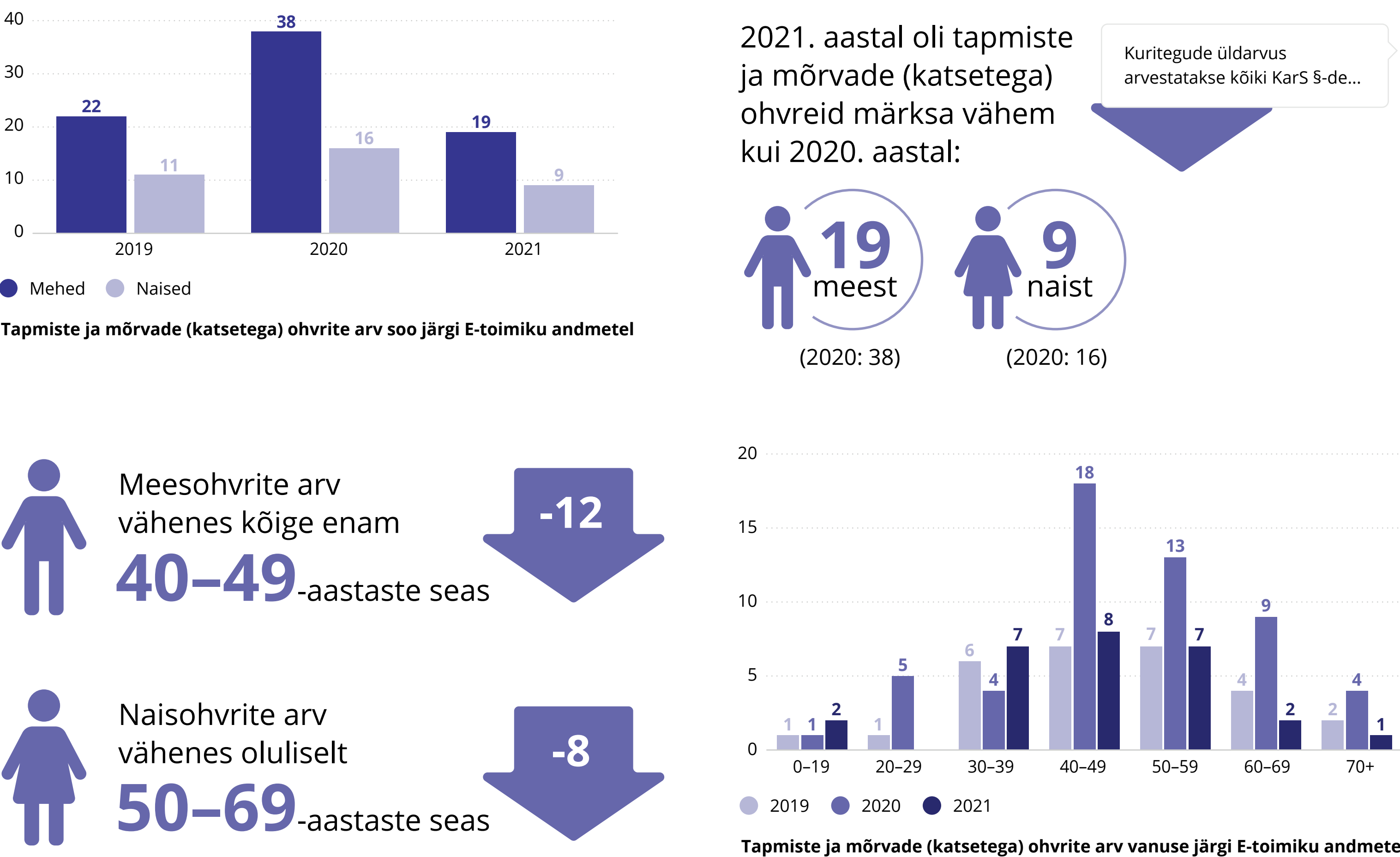


Ründe tagajärjel hukkunud surma põhjuste registri andmetel



Tapmised ja mõrvad (katsetega) aastatel 2019–2021

Andmestiku aluseks on E-toimik



Tapmistest ja mõrvadest (katsetega) pandi 2021. aastal toime 2/3 teraristaga (pussnuga, kööginuga vm)

Kuriteo toimepanijale on ohver enamasti olnud mingil määral **tuttav** (nt juomakaaslane)

Valdav osa tapmisi ja mõrva on olnud seotud ühise alkoholitarvitamise käigus tekkinud tüliga, mille ajendiks enamasti olid juhuslikud asjaolud (solvumine, tüli alkoholi pärast, muu olmetüli). Partnerite või pereliikmete puhul võisid sellele lisaks avalduda muud motiivid (armukadedus, isiklikud suhted, rahalised probleemid vms).

Etteplaneeritud või „ratsionaalsel“ põhjustel (varaline kasu, kättemaks, kuriteo varjamine või põgenemine, vm) kannakse praegu kuritegusid toime harva; reeglina jääb nende arv aastas kokku alla viie juhtumi. Niisuguste kuritegude arv ja ka osakaal oli märksa suurem 1990ndatel.

Tapmistest ja mõrvadest on läbi aastate enamik toime pandud eluruumides

3 Perevägivallaga oli 2021. aastal seotud kõlm tapmist ja mõrva (katsetega)

Omakasuliste mõrvade ligi osakaal surmaga lõppenud tapmistest ja mõrvadest eri perioodidel

- 1994–1996: ca 35% kasu saamise eesmärgil (neist rõõvmõrvad ca 40%)\*
- 2007–2010: ca 10–15%
- 2019–2021: alla 5% (teada on paar juhtumit)

\* Allikas: Martti Lehti, Viron henkikirikollisuus 1990-luvulla. Helsinki, 1997. [Eesti keeles: [https://www.kriminaalpolitika.ee/sites/default/files/efinder/dokumentid/tahtlikud\\_tapmised.pdf](https://www.kriminaalpolitika.ee/sites/default/files/efinder/dokumentid/tahtlikud_tapmised.pdf)]